


E-Commerce Shipping

Cuáles son los indicadores más importantes de la base de clientes de una multinacional de comercio electrónico?

El presente Dashboard pone a disposición este conjunto de indicadores a partir de los cuales se pueden obtener diferentes insights, que pueden servir por ejemplo a un directivo a tomar mejores decisiones.

Fuente del Dataset: <https://www.kaggle.com/prachi13/customer-analytics>

Ir al Dashboard



Ventas realizadas

10.999

Costo promedio

210

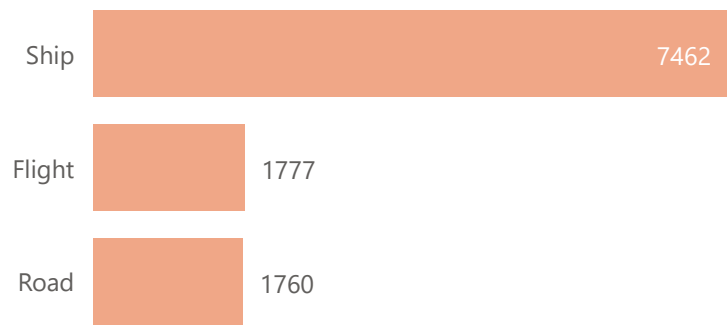
Productos entregados a tiempo

6.563

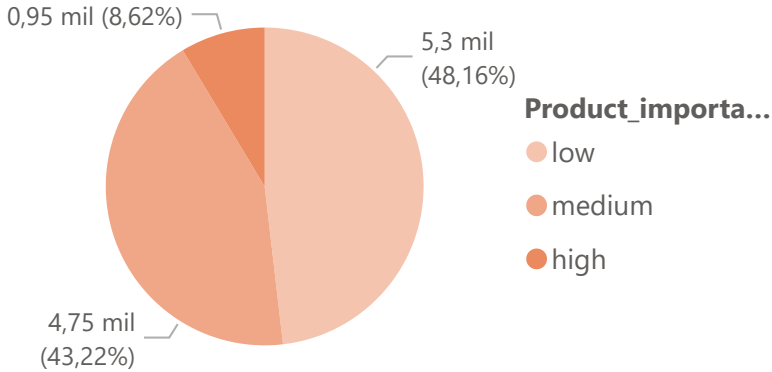
Peso promedio (gr)

3634

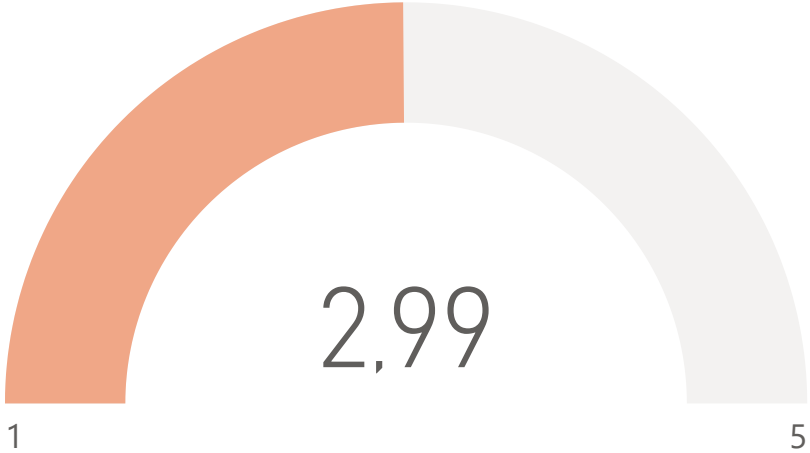
Método de envío



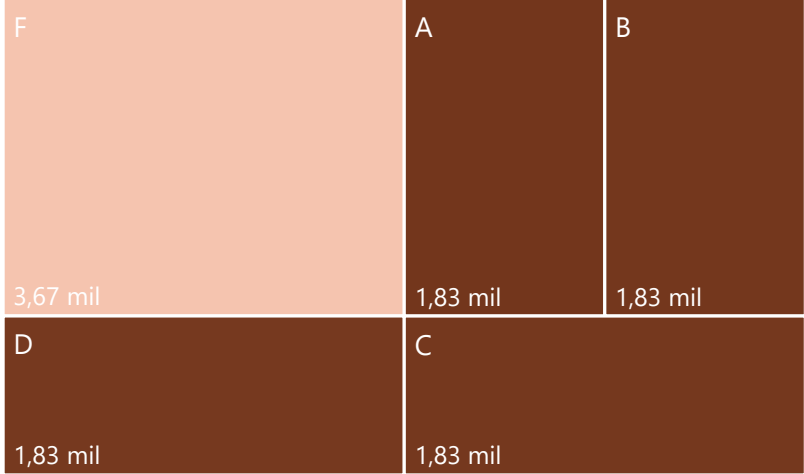
Importancia de los productos



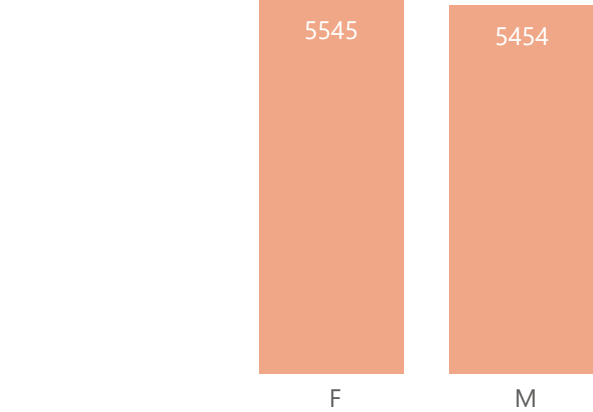
Rating de clientes



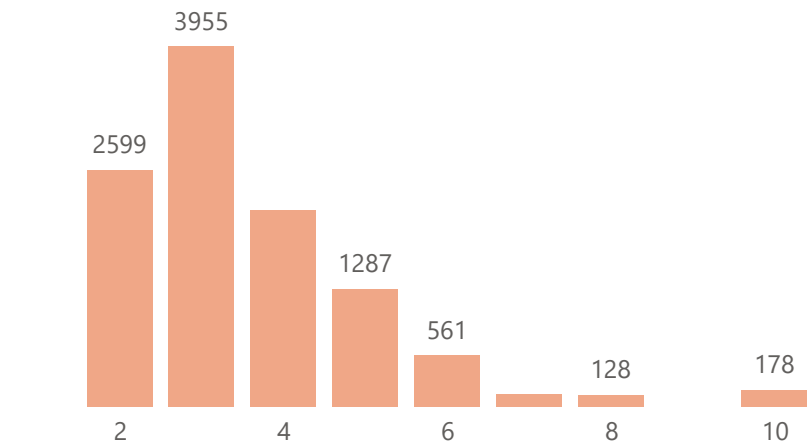
Almacén



Género de los clientes



Ventas anteriores



Reporte

ID	Género	Ventas anteriores	Rating clientes	Almacén	Método de envío	Costo del producto	Descuento ofrecido	Preso del producto (gr)	Entregado a tiempo
1	F	3	2	D	Flight	177	44	1233	1
2	M	2	5	F	Flight	216	59	3088	1
3	M	4	2	A	Flight	183	48	3374	1
4	M	4	3	B	Flight	176	10	1177	1
5	F	3	2	C	Flight	184	46	2484	1
6	F	3	1	F	Flight	162	12	1417	1
7	F	3	4	D	Flight	250	3	2371	1
8	F	2	1	F	Flight	233	48	2804	1
9	F	3	4	A	Flight	150	11	1861	1
10	F	3	2	B	Flight	164	29	1187	1
11	M	2	4	C	Flight	189	12	2888	1
12	F	3	5	F	Flight	232	32	3253	1
13	F	3	5	D	Flight	198	1	3667	1
14	M	3	4	F	Flight	275	29	2602	1
15	M	3	3	A	Flight	152	43	1009	1
16	F	3	3	B	Flight	227	45	2707	1
17	F	2	4	C	Flight	143	6	1194	1
18	M	3	5	F	Ship	227	36	3952	1
19	M	3	5	D	Ship	239	18	2495	1
20	M	3	5	F	Ship	145	45	1059	1
21	F	2	3	A	Ship	161	38	1521	1
22	F	4	1	B	Ship	232	51	2899	1
23	M	2	5	C	Ship	156	2	1750	1
24	M	3	3	F	Ship	211	12	3922	1
25	F	2	5	D	Ship	251	28	3561	1
26	M	4	1	F	Ship	225	29	3496	1
27	F	3	1	A	Ship	172	24	1066	1
28	M	3	1	B	Ship	162	31	1435	1
29	M	4	3	C	Ship	234	44	3134	1
30	F	2	4	F	Ship	183	36	3819	1
31	F	2	4	D	Ship	266	38	2741	1
Total		39240	32893			2311955	147092	39970550	6563