

## PETUNJUK PENGOPERASIAN

## Sistem Informasi Penilaian Kompetensi & Sertifikasi Pemerintahan Dalam Negeri

**(untuk Peserta Diklat)**

**LEMBAGA SERTIFIKASI PROFESI PEMERINTAH DAERAH**

**KEMENTERIAN DALAM NEGERI**



## PETUNJUK PENGOPERASIAN

Sistem Informasi Penilaian Kompetensi & Sertifikasi Pemerintahan Dalam Negeri



## DAFTAR ISI

DAFTAR ISI .....	3
DAFTAR GAMBAR.....	4
RINGKASAN .....	5
SPEKIFIKASI STANDAR SISTEM APLIKASI SISTEM INFORMASI PENILAIAN KOMPETENSI & SERTIFIKASI PEMERINTAHAN DALAM NEGERI : .....	6
MANUAL SISTEM OPERASI DENGAN DETAIL FITUR/MODUL.....	7
STRUKTUR TAMPILAN SISTEM INFORMASI PENILAIAN KOMPETENSI & SERTIFIKASI KEMENTERIAN DALAM NEGERI (UNTUK PESERTA DIKLAT).....	7
CARA MENDAFTAR MENJADI PESERTA DIKLAT.....	8
LOGIN AKUN .....	10
ASESMEN MANDIRI .....	12
UJI ONLINE .....	15
HASIL AKHIR.....	17



## DAFTAR GAMBAR

GAMBAR 1 TAMPILAN SISTEM APLIKASI .....	7
GAMBAR 2 TAMPILAN BAGIAN HEADER.....	8
GAMBAR 3 FORM PENDAFTARAN PESERTA DIKLAT .....	9
GAMBAR 4 REGISTRASI BERHASIL.....	10
GAMBAR 5 FORM LOGIN PESERTA DIKLAT .....	10
GAMBAR 6 CALON PESERTA DIKLAT BELUM MEMENUHI SYARAT ATAU BELUM DI VERIFIKASI .....	11
GAMBAR 7 PESERTA TELAH MEMENUHI SYARAT UNTUK ASESMEN MANDIRI.....	12
GAMBAR 8 LANGKAH PENGISIAN FORM ASESMEN MANDIRI.....	13
GAMBAR 9 ASESMEN BERHASIL .....	13
GAMBAR 10 DOKUMEN ASESMEN MANDIRI BELUM TERPENUHI .....	14
GAMBAR 11 SIAP UJI ONLINE .....	14
GAMBAR 12 FORM UJIAN SERTIFIKASI ONLINE .....	15
GAMBAR 13 UNTUK MENGAKHIRI UJIAN SERTIFIKASI ONLINE.....	16
GAMBAR 14 UJIAN TELAH SELESAI.....	16
GAMBAR 15 HASIL AKHIR UJIAN TELAH TERSEDIA .....	17
GAMBAR 16 HASIL AKHIR PESERTA DIKLAT BELUM KOMPETEN .....	18
GAMBAR 17 HASIL AKHIR PESERTA DIKLAT KOMPETEN .....	18



## RINGKASAN

Sistem Informasi Penilaian Kompetensi & Sertifikasi Pemerintahan Dalam Negeri ini adalah perangkat lunak berbasis web yang dibangun untuk memudahkan pengguna/peserta Diklat dalam mengikuti serangkaian ujian kompetensi pada Lembaga Sertifikasi Profesi Pemerintah Daerah Kementerian Dalam Negeri, hal ini dipermudah karena proses registrasi/pendaftaran dan uji kompetensi dapat dilakukan secara online dari manapun dan kapanpun berada selama ada koneksi internet.

Dan Aplikasi ini dari sisi Administrator aplikasi mempermudah administrator sistem aplikasi dalam mengelola informasi peserta diklat dari proses registrasi sampai dengan hasil akhir diklat dan juga dalam pencetakan sertifikat hasil diklat.

Sistem aplikasi ini dibuat untuk mengakomodasi kebutuhan Lembaga Sertifikasi Profesi Daerah - Kementerian Dalam Negeri untuk mengelola dan memonitor proses diklat di lingkup Lembaga Sertifikasi Profesi Daerah - Kementerian Dalam Negeri, memudahkan Asesor dalam proses verifikasi para peserta diklat mulai dari asesmen pendaftaran peserta, uji tulis, uji wawancara sampai pada hasil akhir diklat yaitu cetak sertifikat.



**SPESIFIKASI STANDAR SISTEM APLIKASI Sistem Informasi Penilaian Kompetensi & Sertifikasi Pemerintahan Dalam Negeri :**

1. Processor Core Intel i5 2.2 Ghz atau AMD X3 3.0Ghz atau lebih tinggi.
2. Memory 4GB (2x2GB) DDR3-10600-1333 MHz atau lebih tinggi.
3. VGA ATI/nVidia 512 MB 128bit atau lebih tinggi.
4. LAN : 2 x Integrated 10/100/1000 Ethernet
5. Hard Drive 1TB Serial ATA-II/300, 7200 RPM, cache 8MB atau lebih tinggi.



## MANUAL SISTEM OPERASI DENGAN DETAIL FITUR/MODUL

### Struktur Tampilan Sistem Informasi Penilaian Kompetensi & Sertifikasi Kementerian Dalam Negeri (untuk peserta diklat).

Untuk tujuan penyederhanaan dalam pengoperasian sistem aplikasi Sistem Informasi Penilaian Kompetensi & Sertifikasi Kementerian Dalam Negeri ini, struktur aplikasi ini dibuat sederhana dan memaksimalkan fungsinya, sehingga dalam pemanfaatan aplikasi ini tidak akan membutuhkan waktu lama untuk mempelajari pengoperasiannya bahkan untuk pengguna awam sekalipun. Untuk dapat mengakses aplikasi ini diperlukan koneksi internet kemudian calon peserta diklat dapat membuka aplikasi ini dengan mengetikkan <http://lsp-pemda.kemendagri.co.id> pada browser (di sarankan untuk menggunakan browser firefox), maka di browser akan ditampilkan sebagai berikut :

**1**

LEMBAHA SERTIFIKASI PROFESI PEMERINTAHAN DAERAH  
KEMENTERIAN DALAM NEGERI

(021) 7996521 Akun ▾

Beranda Kontak FAQ

**Kementerian Dalam Negeri**  
Lembaga Sertifikasi Profesi Pemerintahan Daerah  
Sistem Informasi Penilaian Kompetensi & Sertifikasi Pemerintahan Dalam Negeri

Registrasi Sekarang

**2**

**Sistem Informasi Penilaian Kompetensi & Sertifikasi Pemerintahan Dalam Negeri**

**Berita Terbaru**

Mendagri Tjahjo Beri Penghargaan ke ...  
27-04-2015, Oleh admin

Mendagri Yakim Pilkada Dibiayai Negara ...  
27-04-2015, Oleh admin

Mendagri: Otonomi Daerah Harus Memberi ...  
27-04-2015, Oleh admin

Lihat Selanjutnya »

**Petunjuk Unggah Dokumen**

No.	Sertifikasi	::
1	INPASSING KEAHLIAN - SATPOL PP	Unduh File
2	INPASSING KETERAMPILAN - SATPOL PP	Unduh File
3	DAMKAR FF 1	Unduh File
4	P2UPD MADYA	Unduh File
5	DAMKAR FF 2	Unduh File

Lihat Selanjutnya »

**3**

**TAUTAN TERKAIT**

- Portal Kemendagri
- Portal Dirjen Bangsa
- Portal LPSE Kemendagri
- Portal SIPD
- Portal Produk Hukum Kemendagri

**KONTAK KAMI**

LEMBAHA SERTIFIKASI DAN PELATIHAN  
KEMENTERIAN DALAM NEGERI  
Jl. Taman Makam Pahlawan No. 8, Kalibata, Jakarta Selatan, DKI Jakarta  
Email : lsp@kemendagri.go.id  
Telepon : (021) - 7996521

Gambar 1 Tampilan Sistem Aplikasi



## 1. Header

Pada bagian header ini terdapat informasi mengenai logo instansi, menu utama terdiri dari Beranda, Kontak dan FAQ serta di pojok kanan atas terdapat menu dropdown akun yang apabila di klik akan di tampilan dua sub menu yaitu Registrasi (pendaftaran) dan Login Akun (untuk yang sudah pernah mendaftar).



**Gambar 2 Tampilan bagian Header**

Klik pada menu **Registrasi** untuk melakukan pendaftaran

## 2. Content

Dalam bagian content ini terdapat slideshow berisi tentang kegiatan instansi, Berita-berita dan petunjuk unggah dokumen.

## 3. Footer

Bagian terakhir dari portal ini adalah footer yang berisi mengenai link instansi terkait dan informasi mengenai alamat instansi yang bisa dihubungi.

### **Cara Mendaftar menjadi Peserta Diklat**

Untuk mendaftar menjadi peserta diklat dapat dilakukan dengan cara menetikkan alamat berikut ini <http://lsp-pemda.kemendagri.co.id> pada browser kemudian klik dropdown akun kemudian pilih **Registrasi** akan di tampilan form seperti berikut ini :





**Registrasi Peserta** Lengkapi form berikut sesuai dengan data diri Anda:

**Data Pribadi**

Nama Lengkap :  \*) Harus Diisi

NIP :  \*) Harus Diisi

NIK :  \*) Harus Diisi

Tempat / Tgl. Lahir :  1  Januari  2015 \*) Harus Diisi

Jenis Kelamin :  \*) Harus Diisi

Kebangsaan :  \*) Harus Diisi

Alamat :  \*) Harus Diisi

Kode Pos :

Kontak :  No HP :  \*) Harus Diisi

Email :  \*) Harus Diisi

Pass Foto :  No file selected. \*) Harus Diisi  
format file harus .jpg, ukuran file maksimal 500 KB

**Data Pendidikan** (Hanya diisi dengan pendidikan formal terakhir dan dilampiri bukti dokumen)

Pendidikan Terakhir :  \*) Harus Diisi

Program Studi :  \*) Harus Diisi

Tahun Lulus :  \*) Harus Diisi

Upload Ijazah :  No file selected. \*) Harus Diisi  
format file harus .pdf, ukuran file maksimal 5 MB

**Data Pekerjaan Sekarang**

Penentuan Angka Kredit (PAK) :  \*) Harus Diisi Kecuali Pengajuan Impassing  
format file harus .pdf, ukuran file maksimal 5 MB

Kementerian :  \*) Harus Diisi

Formasi :  \*) Harus Diisi

Lokasi :  \*) Harus Diisi

Lembaga/Instansi :  \*) Harus Diisi

Provinsi :  \*) Harus Diisi

Kabupaten :  \*) Harus Diisi

Pangkat/Golongan :  \*) Harus Diisi

Jabatan :  \*) Harus Diisi

Alamat :  \*) Harus Diisi

**Data Permohonan Sertifikasi** (Harap Mengisi Permohonan Sertifikasi Dengan Benar & Sesuai Dengan Jenjang Anda)

TUK Terdekat :  \*) Harus Diisi

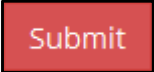
Jenis Sertifikasi :

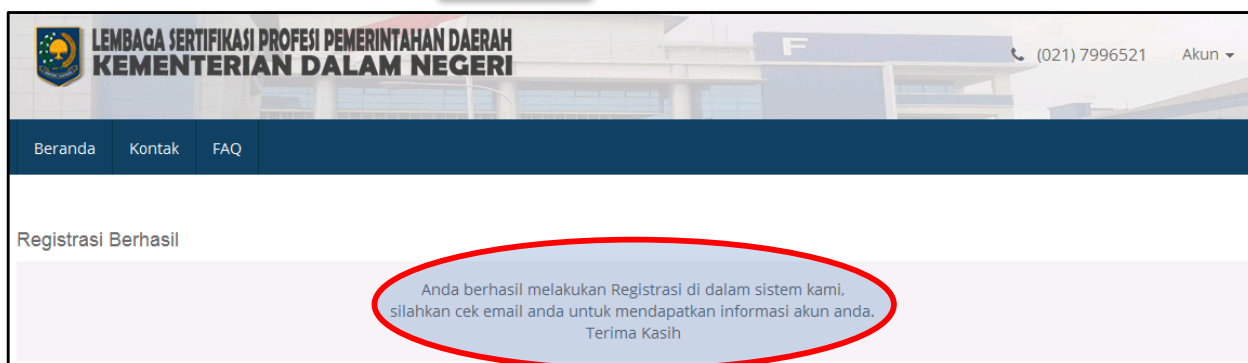
Sub Jenis Sertifikasi :

Kolom harus diisi/tidak  
boleh di kosongkan

**Gambar 3 Form Pendaftaran Peserta Diklat**



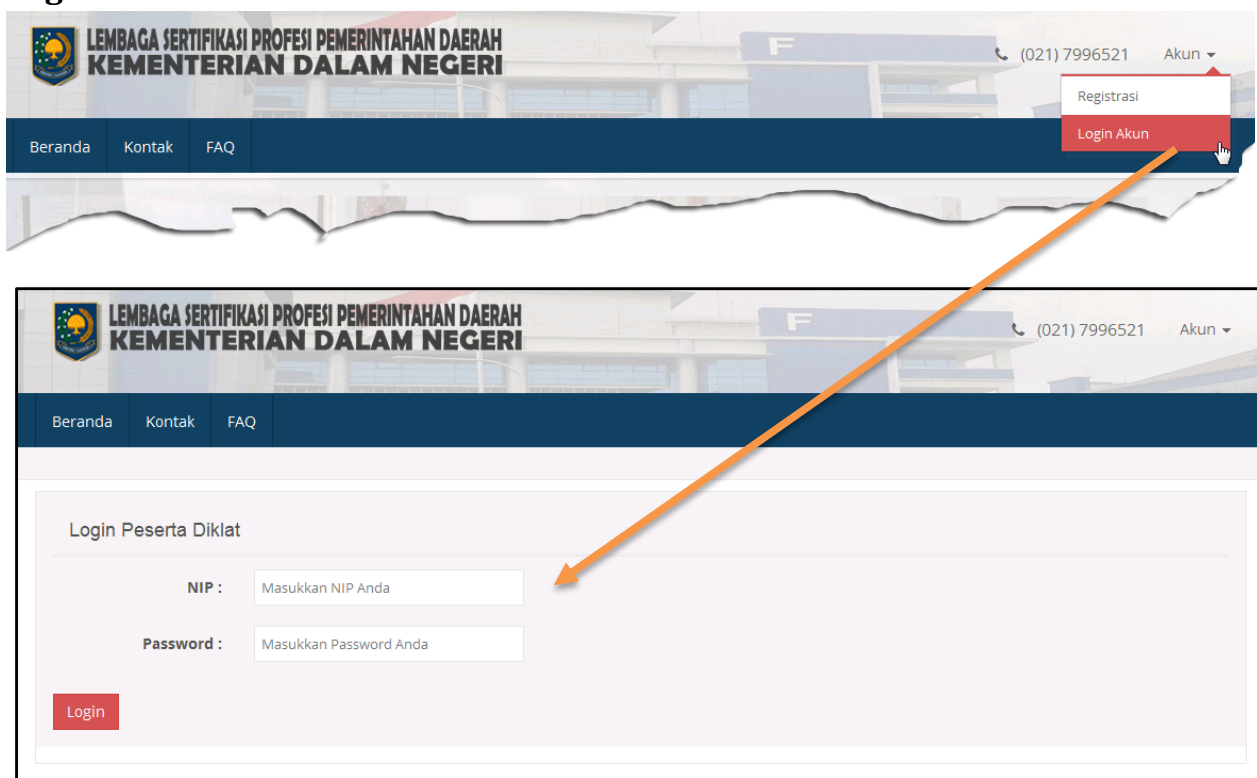
Isi semua data dengan benar dan perhatikan tulisan merah yang menandakan bahwa kolom tersebut harus diisi tidak boleh terlewatkan. Dan jika pengisian form telah dilakukan dengan benar kemudian klik tombol  maka akan keluar tampilan seperti ini :



Gambar 4 Registrasi Berhasil

Apabila anda telah berhasil melakukan registrasi, silahkan tunggu beberapa saat system/administrator akan melakukan verifikasi terhadap persyaratan registrasi yang telah anda ajukan serta administrator akan memberikan password dan melakukan aktivasi akun anda yang dapat akan anda gunakan untuk login.

## Login Akun



Gambar 5 Form Login Peserta Diklat



Untuk login silahkan gunakan **NIP** dan **Password** yang telah anda terima dari administrator, kemudian akan di tampilkan data sertifikasi dan data profil peserta, apabila calon peserta diklat belum memenuhi syarat atau belum mendapatkan verifikasi dari administrator maka akan di tampilkan halaman seperti di bawah ini :



**Gambar 6 Calon Peserta Diklat belum memenuhi syarat atau belum di verifikasi**

Apabila menemukan tampilan halaman seperti tersebut harap menunggu dan login kembali beberapa saat kemudian.



## Asesmen Mandiri

Jika semua persyaratan sertifikasi telah berstatus “**Sudah Verifikasi**” dan keputusan “**Terpenuhi**” maka peserta telah siap melakukan **Asesmen Mandiri**.

Ujian Asesmen Mandiri Siap Dilaksanakan, Silahkan Melakukan Ujian Asesmen Mandiri

Saat Ini Anda Terdaftar Sebagai Peserta Sertifikasi - **P2UPD Muda** (Kode Sertifikasi: 10)

Tanggal Ujian Anda Adalah **30-06-2015 / (41 Hari Lagi)**

Segera Selesaikan **Asesmen Mandiri** Anda, Mohon Selalu Buka Halaman Asesmen Mandiri Untuk Memantau Apabila Ada Revisi Dari Asesor.

Ujian Asesmen Mandiri	Pembayaran Sertifikasi	Penjadwalan Ujian	Ujian Diklat Online	Ujian Wawancara	Hasil Akhir Diklat

STATUS PERSYARATAN REGISTRASI ANDA

No.	Persyaratan Sertifikasi	File	Status	Keputusan
1	SK Pengangkatan Dalam Jabatan Pengawas Pemerintahan Pertama	Preview File	Sudah Verifikasi	Terpenuhi
	Memo Dari Asesor			
2	STTPP Diklat Pembentukan Dalam Jabatan Pengawas Pemerintahan Pertama/ STTPP Diklat Penjurangan Pengawas Pemerintah Muda	Preview File	Sudah Verifikasi	Terpenuhi
	Memo Dari Asesor			
3	Angka Kredit Minimal 75% dari total yang dipersyaratkan untuk kenaikan jabatan setingkat lebih tinggi.	Preview File	Sudah Verifikasi	Terpenuhi
	Memo Dari Asesor			

Gambar 7 Peserta Telah memenuhi syarat untuk Asesmen Mandiri

Peserta diklat dapat melakukan **asesmen mandiri** dengan klik tombol menu **asesmen mandiri**



## Asesmen Mandiri silahkan isi form yang tersedia berikut dengan upload file portofolio anda sebagai bukti pendukung.

No.	Kode	Asesmen Mandiri	Penilaian Diri	Bukti Pendukung
1	FPP.WAS.00.030.01	Memverifikasi Program kerja Penga Pemerintahan	<input checked="" type="radio"/> <b>Kompeten</b> <input type="radio"/> <b>Belum Kompeten</b>	<input type="button" value="Browse..."/> No file selected. <small>Extension file .jpg / .pdf, ukuran file maksimal 5 MB</small>
2	FPP.BIN.01.001.01	Menganalisis rencana pencapaian SPM dalam Dokumen Perencanaan (RPJMD, Renstra SKPD, RKPD, Renja SKPD, KUA-PPAS dan RKADPA SKPD)	<input type="radio"/> <b>Kompeten</b> <input checked="" type="radio"/> <b>Belum Kompeten</b>	<input type="button" value="Browse..."/> No file selected. <small>Extension file .jpg / .pdf, ukuran file maksimal 5 MB</small>
3	FPP.BIN.01.003.01	Menganalisis teknis penerapan SPM	<input type="radio"/> <b>Kompeten</b> <input checked="" type="radio"/> <b>Belum Kompeten</b>	<input type="button" value="Browse..."/> No file selected. <small>Extension file .jpg / .pdf, ukuran file maksimal 5 MB</small>
4	FPP.BIN.01.002.01	Menganalisis penerapan NSPK dalam penyelenggaraan Pemerintahan Daerah	<input type="radio"/> <b>Kompeten</b> <input checked="" type="radio"/> <b>Belum Kompeten</b>	<input type="button" value="Browse..."/> No file selected. <small>Extension file .jpg / .pdf, ukuran file maksimal 5 MB</small>
5	FPP.BIN.01.004.01	Menganalisis pembinaan pelaksanaan urusan pilihan terhadap RPJMD, Renstra SKPD, RKPD, Renja SKPD, KUA-PPAS dan RKADPA SKPD	<input type="radio"/> <b>Kompeten</b> <input checked="" type="radio"/> <b>Belum Kompeten</b>	<input type="button" value="Browse..."/> No file selected. <small>Extension file .jpg / .pdf, ukuran file maksimal 5 MB</small>
6	FPP.BIN.01.005.01	Menganalisis dampak pelaksanaan urusan pilihan terhadap kesejahteraan masyarakat	<input type="radio"/> <b>Kompeten</b> <input checked="" type="radio"/> <b>Belum Kompeten</b>	<input type="button" value="Browse..."/> No file selected. <small>Extension file .jpg / .pdf, ukuran file maksimal 5 MB</small>
7	FPP.WAS.02.007.01	Melaksanakan pengawasan pengelolaan SDM	<input type="radio"/> <b>Kompeten</b> <input checked="" type="radio"/> <b>Belum Kompeten</b>	<input type="button" value="Browse..."/> No file selected. <small>Extension file .jpg / .pdf, ukuran file maksimal 5 MB</small>
8	FPP.WAS.02.010.01	Melaksanakan Pengawasan urusan wajib.	<input type="radio"/> <b>Kompeten</b> <input checked="" type="radio"/> <b>Belum Kompeten</b>	<input type="button" value="Browse..."/> No file selected. <small>Extension file .jpg / .pdf, ukuran file maksimal 5 MB</small>

**Gambar 8 Langkah pengisian Form Asesmen Mandiri**

Pada form asesmen mandiri ini terdapat 14 nomer, silahkan isi penilaian diri anda dengan klik salah satu tombol **Kompeten** atau **Belum Kompeten** kemudian silahkan upload Bukti Pendukung dengan klik tombol **Browse** (file pendukung berupa file PDF dan ukuran file tidak boleh lebih dari 5MB). Selanjutnya klik tombol submit jika pengisian telah selesai.

Asesmen Berhasil

Anda Sudah Melakukan Uji Asesmen Mandiri,  
Admin Sistem Akan Segera Memverifikasi Berkas Anda.  
Silahkan Tunggu Notifikasi Untuk Melangkah Ke Langkah Selanjutnya.  
Terima Kasih.

**Gambar 9 Asesmen Berhasil**

Anda telah berhasil melakukan asesmen mandiri silahkan logout dan tunggu beberapa saat kemudian login kembali untuk melihat apakah asesmen mandiri yang telah anda lakukan telah terverifikasi dan mendapat keputusan dari asesor.



## Assesmen Mandiri

berikut hasil verifikasi asesmen mandiri anda, harap perhatikan memo dari asesor.

No.	Kode	Dokumen	Penilaian Diri	Rekomendasi
1	FPP.WAS	-	Kompeten	Belum Terpenuhi
<div style="border: 1px solid blue; padding: 5px; margin-bottom: 10px;"> <p>Berikan Penilaian diri kemudian upload ulang dokumen rekomendasi yang belum terpenuhi selanjutnya klik Submit</p> </div> <div style="display: flex; justify-content: space-between;"> <div> <p><b>1</b> Upload Ulang Dokumen :</p> <p><input type="radio"/> Kompeten <input type="radio"/> Belum Kompeten</p> <p><input type="button" value="Browse..."/> No file selected.</p> <p><input type="button" value="Submit"/></p> </div> <div> <p><b>2</b> Upload Ulang Dokumen :</p> <p><input type="radio"/> Kompeten <input type="radio"/> Belum Kompeten</p> <p><input type="button" value="Browse..."/> No file selected.</p> <p><input type="button" value="Submit"/></p> </div> <div> <p><b>3</b> Upload Ulang Dokumen :</p> <p><input type="radio"/> Kompeten <input type="radio"/> Belum Kompeten</p> <p><input type="button" value="Browse..."/> No file selected.</p> <p><input type="button" value="Submit"/></p> </div> </div>				
2	FPP.BIN.01.001.01	Menganalisis rencana pencapaian SPM dalam Dokumen Perencanaan (RPJMD, Renstra SKPD, RKPD, Renja SKPD, KUA-PPAS dan RKADPA SKPD)	Kompeten	Belum Terpenuhi
<p><b>Memo Dari Asesor</b> Anda belum melampirkan dokumen terkait</p>				
3	FPP.BIN.01.003.01	Menganalisis teknis penerapan SPM	Kompeten	Belum Terpenuhi
<p><b>Memo Dari Asesor</b> Anda belum melampirkan dokumen terkait</p>				

Gambar 10 Dokumen Asesmen Mandiri belum terpenuhi

Apabila anda menemukan tampilan form asesmen mandiri seperti tersebut diatas berarti asesmen mandiri anda telah terverifikasi tapi anda belum mengunggah dokumen rekomendasi yang benar, silahkan unggah/upload kembali dokumen tersebut dengan klik tombol **Browse** kemudian klik **Submit**. Silahkan tunggu verifikasi dari asesor dan cek kembali beberapa saat kemudian.

Jika pada halaman asesmen mandiri masih terdapat kolom yang berwarna merah muda berarti masih ada dokumen rekomendasi yang belum terpenuhi, upload kembali agar anda bisa melanjutkan ke langkah selanjutnya yaitu **Uji Online**.

Beranda	Asesmen Mandiri	Pembayaran	Penjadwalan	Uji Online	Hasil Akhir	Kinerja	PAK	Kontak	FAQ
<h3>Ujian Sertifikasi Online</h3> <p><b>Tata Cara Ujian Sertifikasi Online</b></p> <ul style="list-style-type: none"> <li>• Peserta harus sudah lulus tahap asesmen mandiri yang sudah terverifikasi oleh admin/asesor.</li> <li>• Disarankan peserta untuk belajar materi terlebih dahulu, untuk memudahkan peserta dalam menjawab pertanyaan yang diberikan melalui sistem ini.</li> <li>• Ujian ini berbentuk pilihan ganda, anda diharuskan menjawab pertanyaan yang menurut anda paling tepat.</li> <li>• Durasi ujian ini selama 1 jam atau 60 menit.</li> <li>• Peserta dilarang menggunakan alat bantu atau menggunakan joki maka peserta langsung dinyatakan gagal dalam Sistem Sertifikasi.</li> <li>• Untuk kenyamanan dalam ujian, pastikan koneksi internet yang baik, cepat dan tidak terputus-putus.</li> <li>• Pada saat memulai ujian di komputer anda akan mengulang ujian anda.</li> <li>• Ujian ini bersifat absensi.</li> </ul> <p style="text-align: center;"><b>Klik Mulai Ujian untuk memulai Ujian Sertifikasi Online</b></p> <p><input type="button" value="Mulai Ujian"/></p>									

Gambar 11 Siap Uji Online



## Uji Online

Ujian Sertifikasi Online

Waktu Anda  
00:57:38

1

No.	Soal Pertanyaan
1	Unsur utama dalam laporan pelatihan adalah ... <input type="radio"/> Data mentah yang ditampilkan sewaktu dibutuhkan <input type="radio"/> Laporan pertanggung jawab <input type="radio"/> Menyusun data dan bahan yang telah dihimpun sebelumnya kemudian dibuat laporan dalam bentuk buku dan siap dilaporkan kepada pimpinan dan diinformasikan melalui internet
2	Untuk membuat pokok-pokok kebijakan yang akan disampaikan kepada pimpinan diperlukan beberapa pertimbangan. Pertimbangan dimaksud seperti : <input type="radio"/> Keduanya benar <input type="radio"/> Menjelaskan urgensi kebijakan dimaksud <input type="radio"/> Menjelaskan dampak dan siklus anggaran
3	Agar data pegawai yang ada dapat digunakan sebagai dasar penetapan anggaran diklat, hal hal apa yang perlu diidentifikasi : <input type="radio"/> Keduanya benar <input type="radio"/> Riwayat tugas <input type="radio"/> Data Pendidikan

Waktu Anda  
00:52:51

3

18	Salah satu media mensosialisasikan program pelatihan sesuai dengan peraturan yang berlaku <input type="radio"/> Keduanya benar <input type="radio"/> Surat edaran <input checked="" type="radio"/> Kalender diklat
19	Kegiatan yang berhasil adalah <input checked="" type="radio"/> Sesuai rencana dan hemat <input type="radio"/> Adanya permintaan kegiatan yang sama dan umpan balik positif dari peserta <input type="radio"/> Keduanya benar
20	Jika melihat angka capaian yang 20 % diatas target, maka dapat disimpulkan <input checked="" type="radio"/> Fasilitasi dan kegiatan yang sama tahun sebelumnya membuahkan hasil <input type="radio"/> Keduanya salah <input type="radio"/> Fasilitasi dan kegiatan yang sama tahun sebelumnya belum berhasil

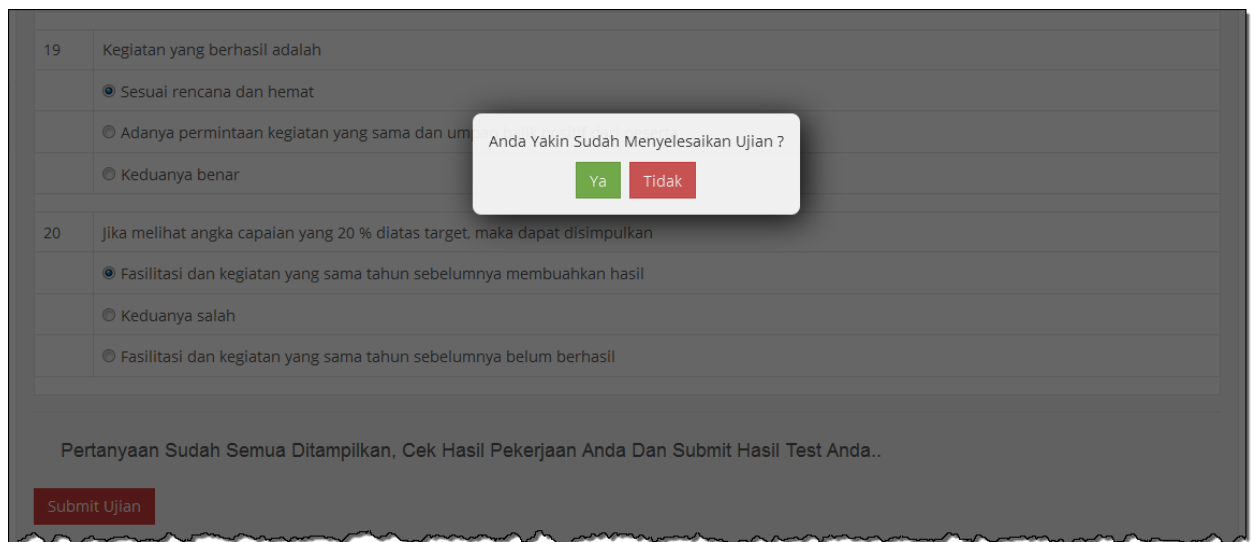
Pertanyaan Sudah Semua Ditampilkan, Cek Hasil Pekerjaan Anda Dan Submit Hasil Test Anda..

Submit Ujian

Gambar 12 Form Ujian Sertifikasi Online

Perhatikan waktu yang telah diberikan untuk menjawab semua pertanyaan, klik pada tombol radio untuk menjawab pertanyaan dan jika anda ingin mengoreksi jawaban anda silahkan klik tombol radio pada jawaban yang anda anggap benar, periksa kembali jawaban anda jika telah selesai klik **Submit Ujian** maka akan tampil jendela seperti di bawah ini :





19 Kegiatan yang berhasil adalah

- ☒ Sesuai rencana dan hemat
- ☐ Adanya permintaan kegiatan yang sama dan um
- ☐ Keduanya benar

20 Jika melihat angka capaian yang 20 % diatas target, maka dapat disimpulkan

- ☒ Fasilitasi dan kegiatan yang sama tahun sebelumnya membuahkan hasil
- ☐ Keduanya salah
- ☐ Fasilitasi dan kegiatan yang sama tahun sebelumnya belum berhasil

Anda Yakin Sudah Menyelesaikan Ujian ?

Ya Tidak

Pertanyaan Sudah Semua Ditampilkan, Cek Hasil Pekerjaan Anda Dan Submit Hasil Test Anda..

Submit Ujian

**Gambar 13 Untuk mengakhiri Ujian Sertifikasi Online**

Pilih **Ya** jika anda sudah yakin dengan jawaban yang anda berikan, pilih **Tidak** jika anda ingin mengoreksi kembali jawaban anda.



**Gambar 14 Ujian telah selesai**

Ujian sertifikasi online telah selesai silahkan tunggu hasil verifikasi dari admin dan akan ada pemberitahuan untuk langkah berikutnya. Logout dari aplikasi kemudian tunggu dan pantau terus di portal ini untuk melihat hasil akhir test, **hasil akhir akan diumumkan setelah 15 hari kerja sejak anda melakukan Test Uji Kompeten** ini.

Login kembali dan klik tombol menu Hasil Akhir untuk melihat hasil dari data hasil asesmen mandiri, hasil uji online, hasil uji simulasi dan hasil uji wawancara dan di bagian bawah terdapat kolom complain peserta, silahkan isi jika anda merasa hasil ujian tidak sesuai atau anda merasa di rugikan.





## Hasil Akhir

1

2

LEMBAGA SERTIFIKASI PROFESI PEMERINTAHAN DAERAH  
KEMENTERIAN DALAM NEGERI

(021) 7996521 Test Daftar ▾

Beranda Asesmen Mandiri Pembayaran Penjadwalan Uji Online Hasil Akhir Kinerja PAK Kontak FAQ

Hasil Sertifikasi Diklat Anda Sudah Tersedia. Silahkan Buka Halaman Hasil Akhir Pada Portal Diklat ini.

Data Sertifikasi Data Profil

Saat Ini Anda Terdaftar Sebagai Peserta Sertifikasi - P2UPD Muda (Kode Sertifikasi: 10)

Tanggal Ujian Anda Adalah 30-06-2015 / (38 Hari Lagi)

Ujian Asesmen Mandiri	✓
Pembayaran Sertifikasi	✓
Penjadwalan Ujian	✓
Ujian Diklat Online	✓
Ujian Wawancara	✓
Hasil Akhir Diklat	✓

Gambar 15 Hasil akhir ujian telah tersedia

Apabila anda telah melihat tulisan berjalan “Hasil Sertifikasi Diklat Anda Sudah Tersedia....” Silahkan klik tombol menu Hasil Akhir maka akan di tampilkan halaman seperti berikut ini :





Gambar 16 Hasil Akhir Peserta Diklat Belum Kompeten



Gambar 17 Hasil Akhir Peserta Diklat Kompeten