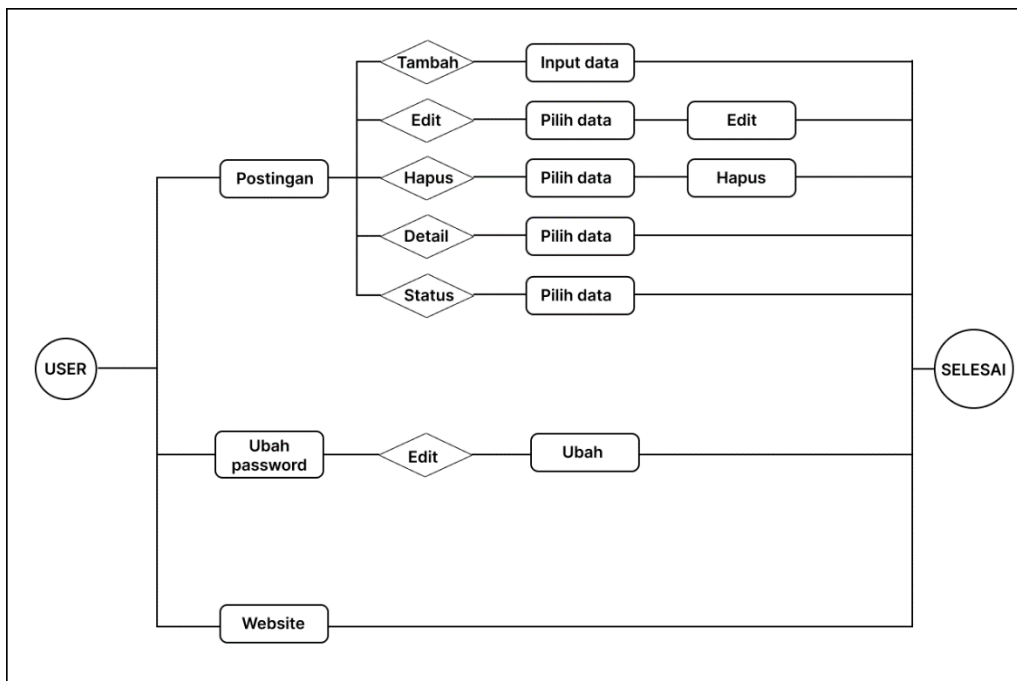
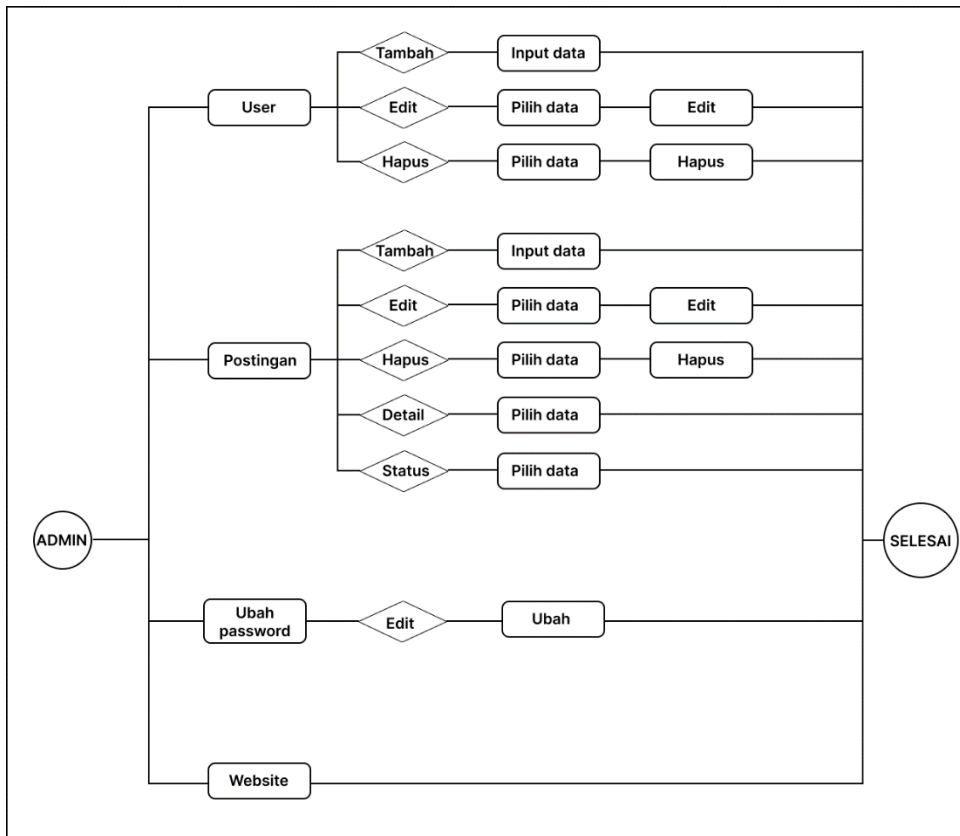


• Blog

Node JS Express JS MYSQL React JS Bootstrap 5 Ant Design

<https://github.com/diky-satria/fullstack-blog>

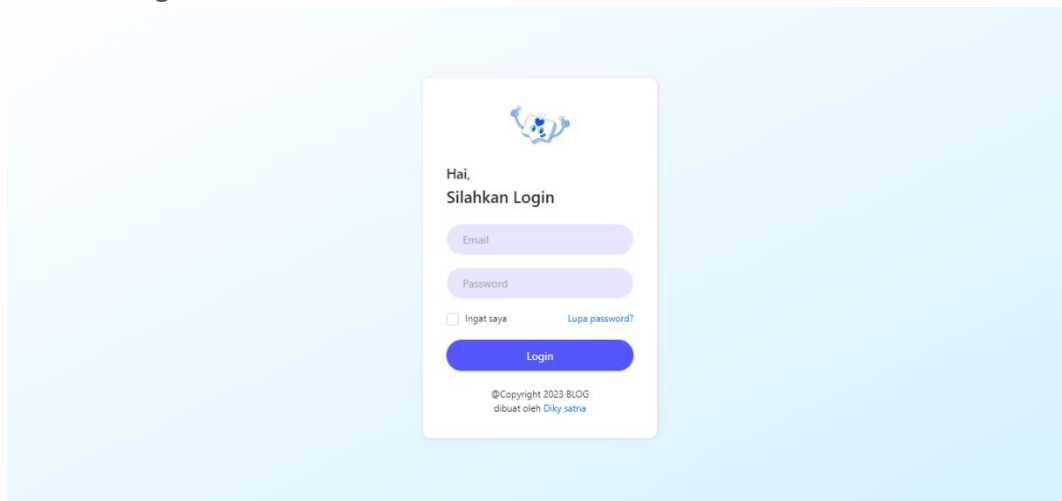
Aplikasi ini adalah aplikasi blog bertujuan untuk melakukan penulisan secara online yang mana Ketika user telah selesai melakukan penulisan, tulisan tersebut bisa di lihat melalui web. Tulisan tersebut juga bisa tidak di publish ke web dikarenakan ada tombol pengaturannya. Aplikasi ini memiliki 2 role akses yaitu, admin dan user.



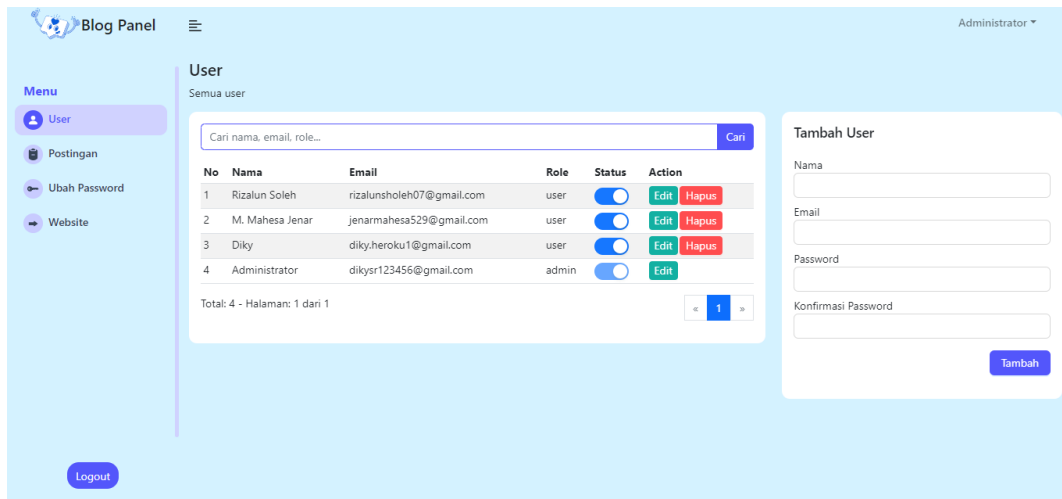
Demo singkat aplikasi

- Admin

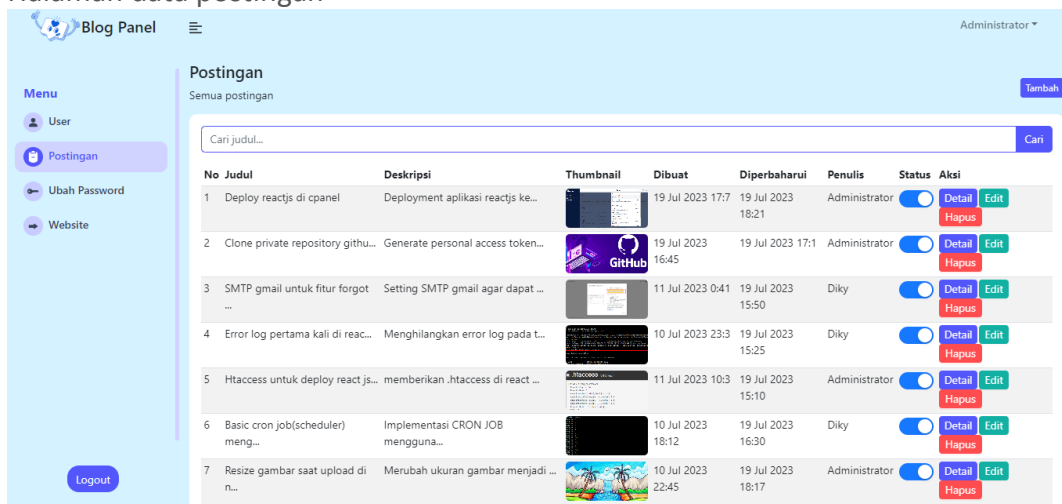
- Halaman login



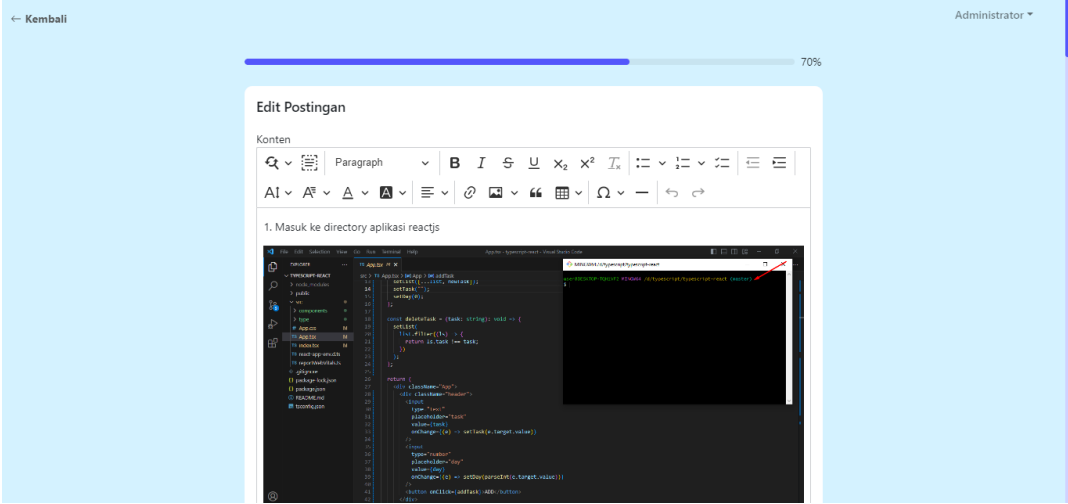
- Halaman data user




- Halaman data postingan



4. Halaman tambah dan edit postingan (tampilannya sama)



2. Halaman data postingan



Blog Panel

Menu

User

Postingan

Ubah Password

Website

Logout

Administrator








Tambah

Postingan

Semua postingan

Cari judul...


Cari

No	Judul	Deskripsi	Thumbnail	Dibuat	Diperbaharui	Penulis	Status	Aksi
1	Deploy reactjs di cpanel	Deployment aplikasi reactjs ke...		19 Jul 2023 17:7 18:21	19 Jul 2023 18:21	Administrator	<input checked="" type="checkbox"/>	Detail Hapus Edit
2	Clone private repository github...	Generate personal access token...		19 Jul 2023 16:45	19 Jul 2023 17:1	Administrator	<input checked="" type="checkbox"/>	Detail Hapus Edit
3	SMTP gmail untuk fitur forgot ...	Setting SMTP gmail agar dapat ...		11 Jul 2023 0:41	19 Jul 2023 15:50	Diky	<input checked="" type="checkbox"/>	Detail Hapus Edit
4	Error log pertama kali di react...	Menghilangkan error log pada t...		10 Jul 2023 23:3	19 Jul 2023 15:25	Diky	<input checked="" type="checkbox"/>	Detail Hapus Edit
5	Htaccess untuk deploy react.js...	memberikan .htaccess di react ...		11 Jul 2023 10:3	19 Jul 2023 15:10	Administrator	<input checked="" type="checkbox"/>	Detail Hapus Edit
6	Basic cron job(scheduler) meng...	Implementasi CRON JOB mengguna...		10 Jul 2023 18:12	19 Jul 2023 16:30	Diky	<input checked="" type="checkbox"/>	Detail Hapus Edit
7	Resize gambar saat upload di n...	Merubah ukuran gambar menjadi ...		10 Jul 2023 22:45	19 Jul 2023 18:17	Administrator	<input checked="" type="checkbox"/>	Detail Hapus Edit

3. Halaman tambah dan edit postingan (tampilannya sama)

The screenshot shows the WordPress 'Edit Postingan' (Edit Post) screen. The title of the post is '1. Masuk ke directory aplikasi reactjs'. The content area is a code editor displaying a React component for a search bar. The code includes state management for 'search' and 'results', and a function to fetch data from a REST API endpoint. The interface includes a top bar with 'Kembali' (Back) and 'Administrator' links, and a right sidebar with a progress indicator at 70%.

4. Halaman ubah password

 Blog Panel

Administrator ▾

Menu

User

Postingan

Ubah Password

Website

Ubah Password

Ubah password sekarang

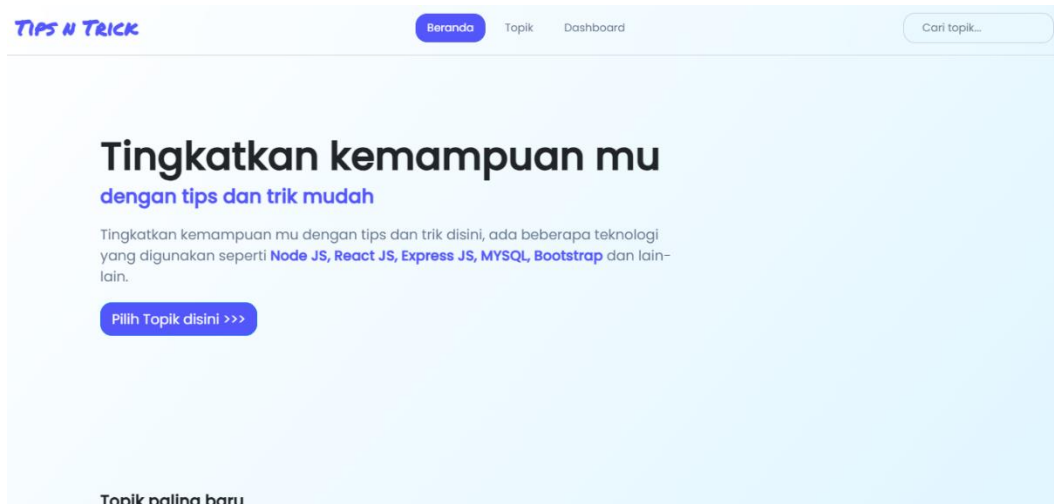
Password Lama

Password Baru

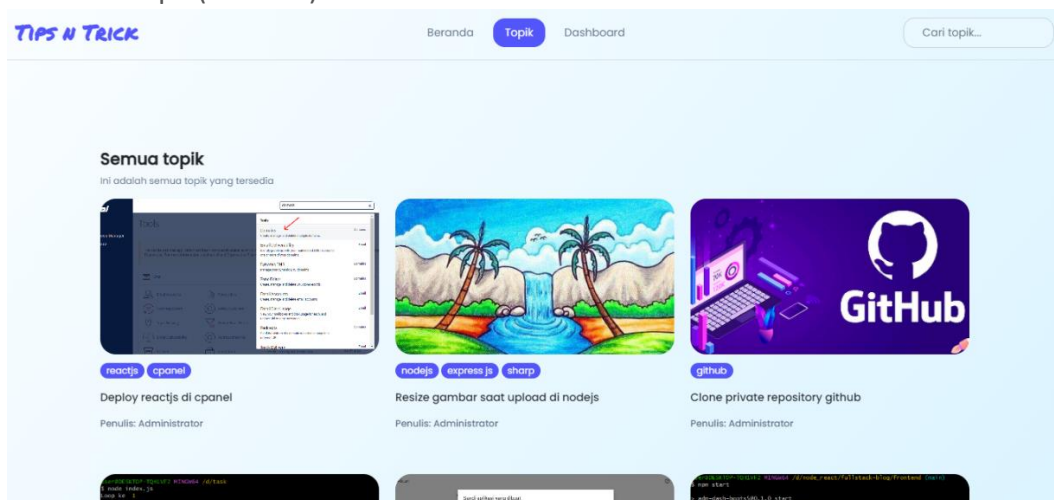
Konfirmasi Password Baru

Ubah password

5. Halaman beranda(website)



6. Halaman topik(website)



7. Halaman detail topik(website)

