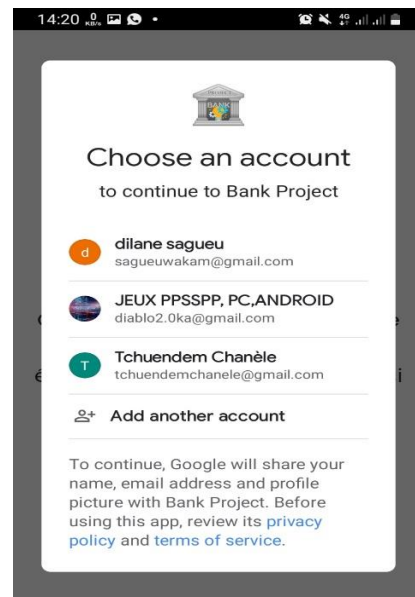


Manuel d'utilisation

Bank Project est un logiciel conçu pour stocker les projets d'un établissement et permettre aux autres utilisateurs de l'utiliser.

Au lancement de l'application, on a la page ci-dessous :



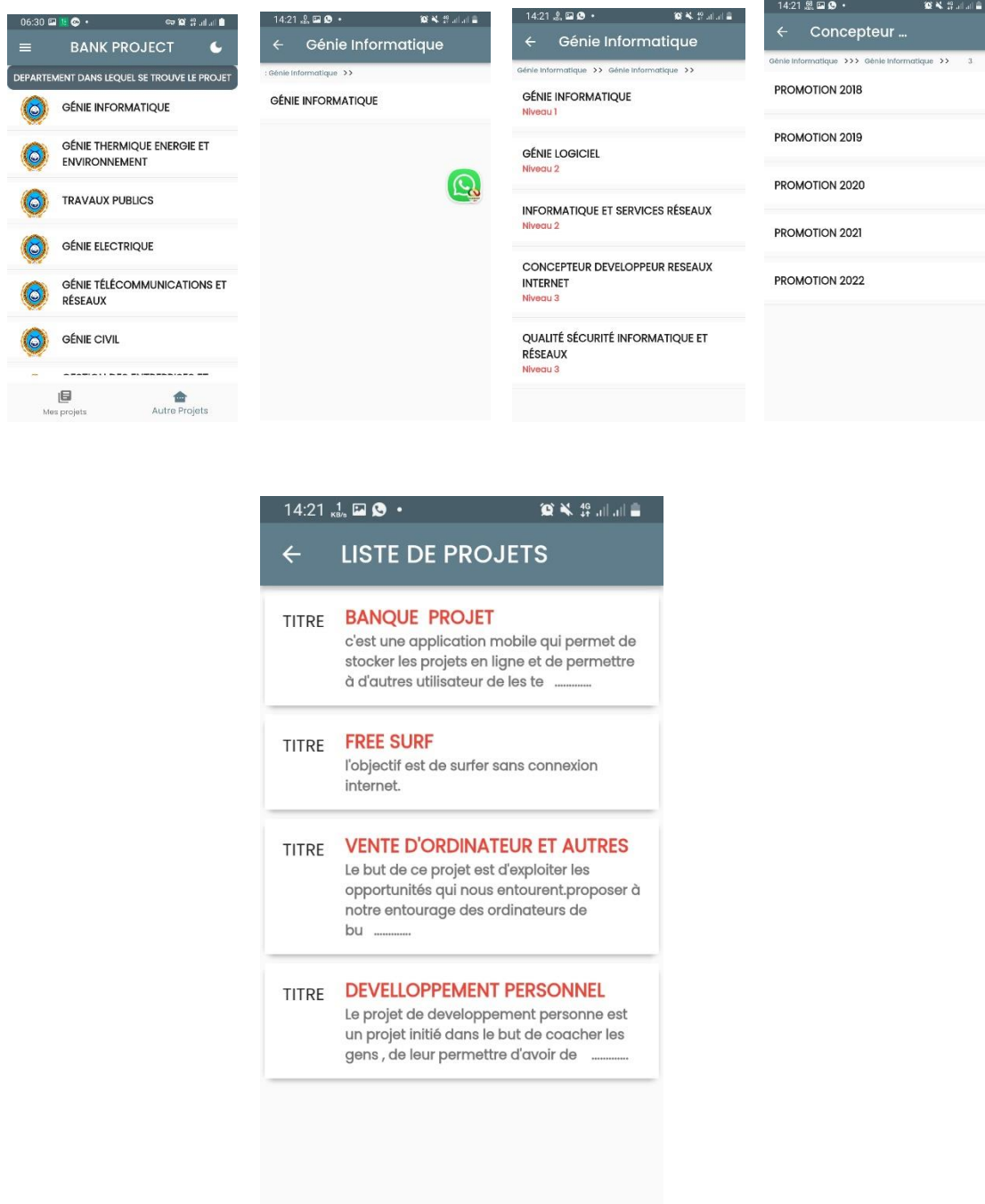
Seul l'authentification par mail fonctionne par mail. Il faudra donc choisir un des comptes déjà enregistrer ou ajouter un autre.



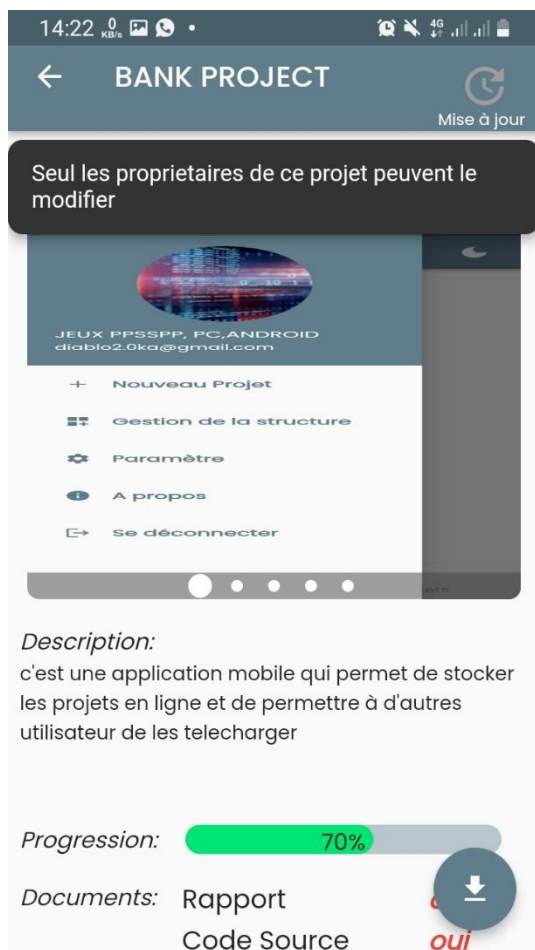
Après l'authentification, on a les pages ci-dessus en fonction des projets liés au compte connecté.

Pour parcourir d'autres projets de l'établissement basculer sur autres projets de la barre de navigation situe au pied de page de la page d'accueil.

Ici vous pouvez naviguer dans la structure de l'établissement (Département → Filière → Promotion) pour arriver sur les projets.



Quand on clique sur un projet on a les informations le concernant avec la possibilité de télécharger de mettre à jour



L'application dispose d'un menu sur le côté pour accéder à d'autres fonctionnalités tels que nouveau projet, gestion de la structure, à propos de l'application et la déconnexion.

