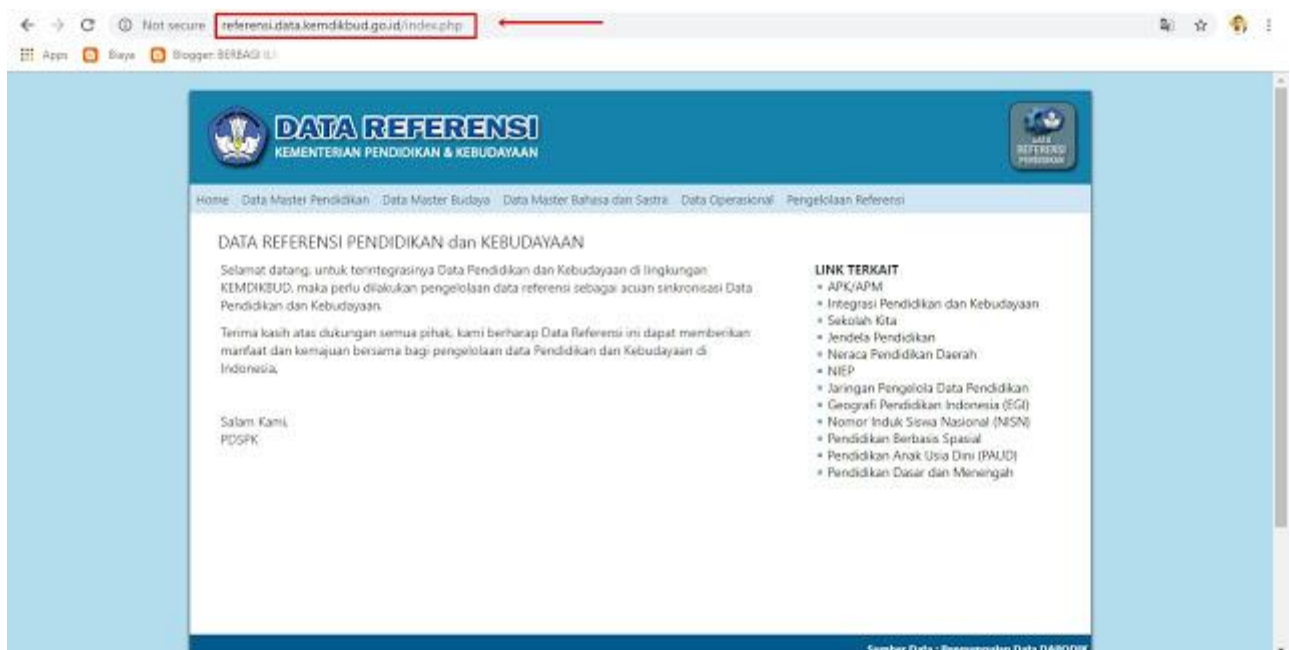


Cara Mencari dan Melihat NPSN Secara Online

1. Kunjungi situs/link resmi NPSN

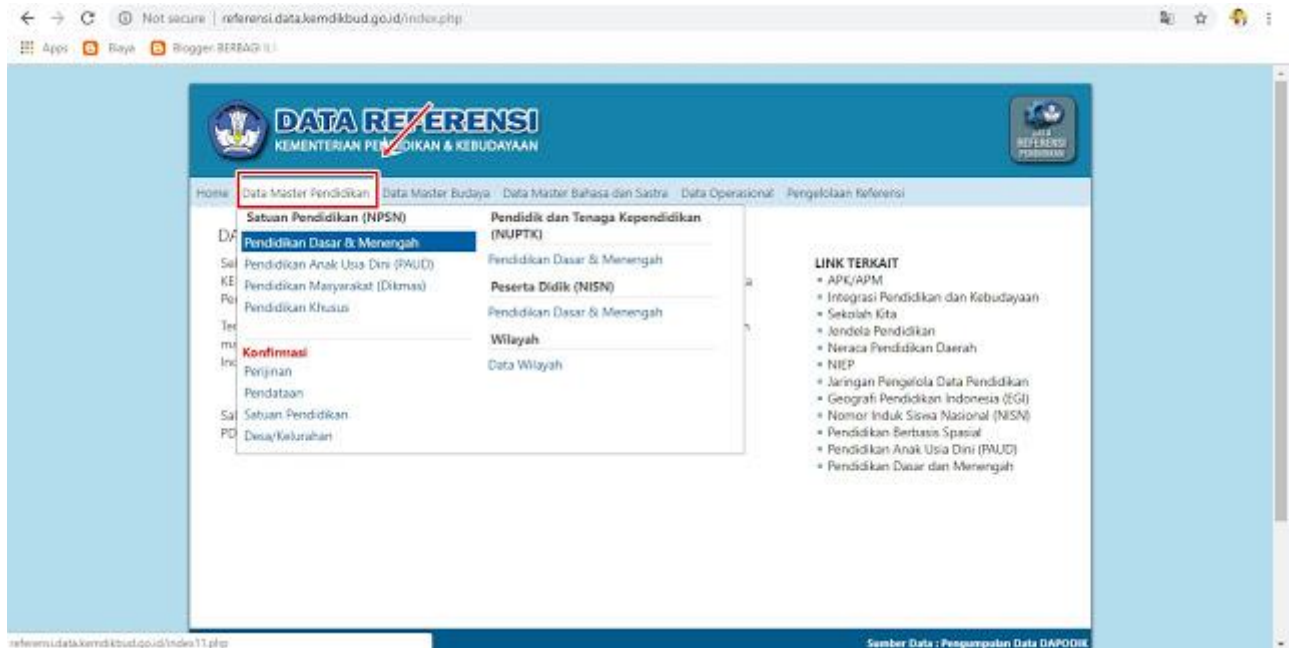
Untuk mengetahui nomor pokok sekolah nasional (NPSN) caranya mudah sekali, pertama-tama silahkan kunjungi situs resmi kemendikbud: <http://referensi.data.kemdikbud.go.id/index.php>,

jika anda sudah mengklik link di atas maka akan muncul tampilan atau gambar seperti di bawah ini:



2. Klik Tulisan "Data Master Pendidikan"

Jika telah muncul gambar seperti yang ditunjukkan di atas selajutnya untuk mencari Nomor pokok sekolah nasional yang anda inginkan silahkan klik tulisan "Data Master Pendidikan", seperti yang ditunjukkan pada gambar di bawah ini;



Setelah anda mengklik tulisan "Data Master Pendidikan", maka akan muncul menu tampilan seperti diatas, atau seperti gambar di bawah ini.

3. Pilih Satuan Pendidikan yang ingin anda cari NPSN-nya

setelah muncul menu daftar satuan pendidikan, seperti yang berada dalam kotak merah dibawah ini, selanjutnya silahkan pilih satuan pendidikan yang ingin anda cari NPSN-nya.

Data Master Pendidikan	Data Master Budaya	Data Master Bahasa dan Sastra	Data Operas
Satuan Pendidikan (NPSN) Pendidikan Dasar & Menengah Pendidikan Anak Usia Dini (PAUD) Pendidikan Masyarakat (Dikmas) Pendidikan Khusus	Pendidik dan Tenaga Kependidikan (NUPTK) Pendidikan Dasar & Menengah	Peserta Didik (NISN) Pendidikan Dasar & Menengah	Wilayah Data Wilayah
Konfirmasi Perijinan Pendataan Satuan Pendidikan Desa/Kelurahan			

4. Cara Mencari dan Melihat NPSN Pendidikan dasar dan Menengah (SD, SMP dan SMA), Pendidikan PAUD, DIKMAS dan Pendidikan Khusus

Untuk mencari Nomor pokok sekolah nasional pendidikan dasar dan menengah silahkan klik tulisan "Pendidikan dasar dan Menengah", seperti contoh di bawah ini:



jika anda sudah mengklik tulisan "Pendidikan dasar dan Menengah", maka akan muncul gambar seperti contoh di bawah ini

Not secure | referensi.data.kemdikbud.go.id/index11.php

Home | Data Master Pendidikan | Data Master Budaya | Data Master Bahasa dan Sastra | Data Operasional | Pengelompokan Referensi

Data Master - Satuan Pendidikan (NPSN) - Pendidikan Dasar & Menengah

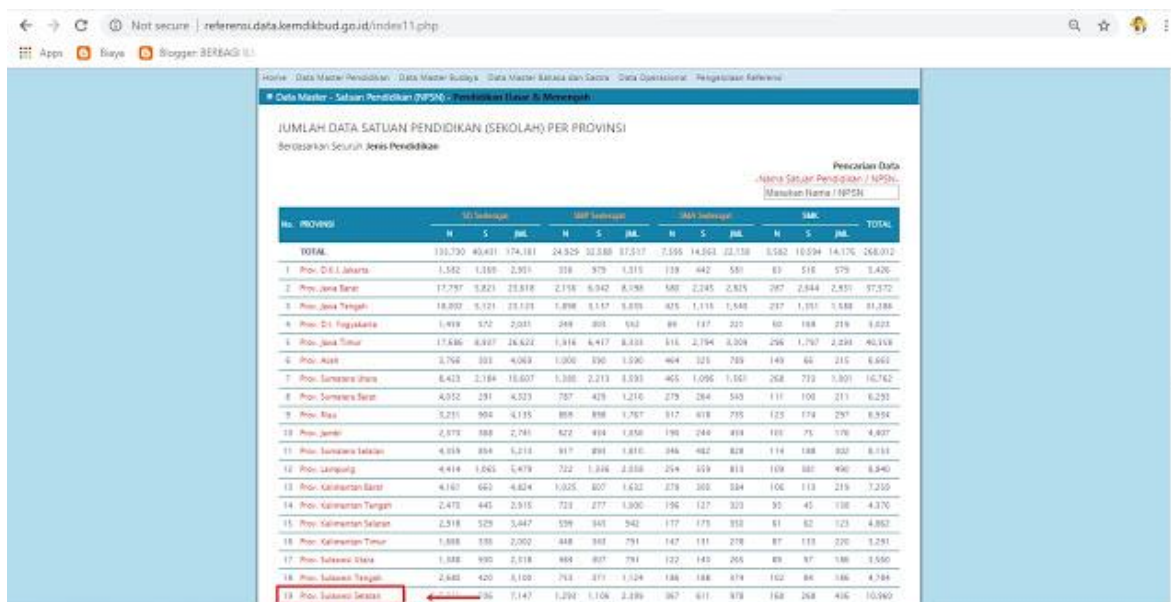
JUMLAH DATA SATUAN PENDIDIKAN (SEKOLAH) PER PROVINSI
Berdasarkan Seluruh Jenis Pendidikan

Pencarian Data
Nama Satuan Pendidikan / NPSN
Masukkan Nama / NPSN

No. PROVINSI	SD/TK/PAUD			SMP			SMA			TOTAL
	N	S	JML	N	S	JML	N	S	JML	
TOTAL	133.730	43.431	174.161	24.929	32.380	57.307	7.555	14.553	22.108	352
1. Prov. D.I.I. Jakarta	1.582	1.150	2.931	318	979	1.315	139	442	581	81
2. Prov. Jawa Barat	17.797	5.821	23.618	2.158	6.942	9.100	580	2.245	2.825	287
3. Prov. Jawa Tengah	18.002	5.121	23.123	1.898	5.117	8.015	425	1.115	1.540	217
4. Prov. D.I. Yogyakarta	1.499	572	2.071	249	805	1.054	89	147	235	60
5. Prov. Jawa Timur	17.686	6.887	24.573	1.914	6.417	8.331	516	2.194	2.710	296
6. Prov. Aceh	3.764	333	4.097	1.000	590	1.590	464	325	789	149
7. Prov. Sumatera Utara	8.413	2.184	10.597	1.380	2.213	3.593	465	1.095	1.560	268
8. Prov. Sumatera Barat	4.952	291	5.243	787	429	1.216	279	284	563	111
9. Prov. Riau	5.251	904	6.155	858	998	1.757	317	818	1.135	174
10. Prov. Jambi	2.879	388	3.267	822	494	1.316	190	249	439	75
11. Prov. Sumatera Selatan	4.959	854	5.813	917	891	1.808	344	482	826	114
12. Prov. Lampung	4.414	1.045	5.459	722	1.344	2.066	254	459	713	109
13. Prov. Kalimantan Barat	4.161	642	4.803	1.025	807	1.832	278	360	638	106
14. Prov. Kalimantan Tengah	2.473	445	2.918	723	277	1.000	196	127	323	95
15. Prov. Kalimantan Selatan	2.518	529	3.047	599	543	1.142	177	175	352	81
16. Prov. Kalimantan Timur	1.888	555	2.443	448	343	791	147	111	258	87
17. Prov. Sulawesi Utara	1.888	990	2.878	864	807	1.671	122	143	265	49
18. Prov. Sulawesi Tengah	2.843	420	3.263	713	371	1.084	188	174	362	84
19. Prov. Sulawesi Selatan	4.414	1.045	5.459	722	1.344	2.066	254	459	713	109

1. Pilih Provinsi tempat sekolah yang ingin anda cari NPSN-nya

Apabila sudah muncul data daftar provinsi tentang "Pendidikan dasar dan Menengah" maka selanjutnya silahkan pilih letak/lokasi/provinsi sekolah yang ingin anda cari NPSN-nya



Home - Data Master Pendidikan - Data Master Sekolah - Data Master Belajar dan Sakti - Data Operasional - Pengolahan Referensi

Data Master - Satuan Pendidikan (NPSN) - Pendidikan Dasar dan Menengah

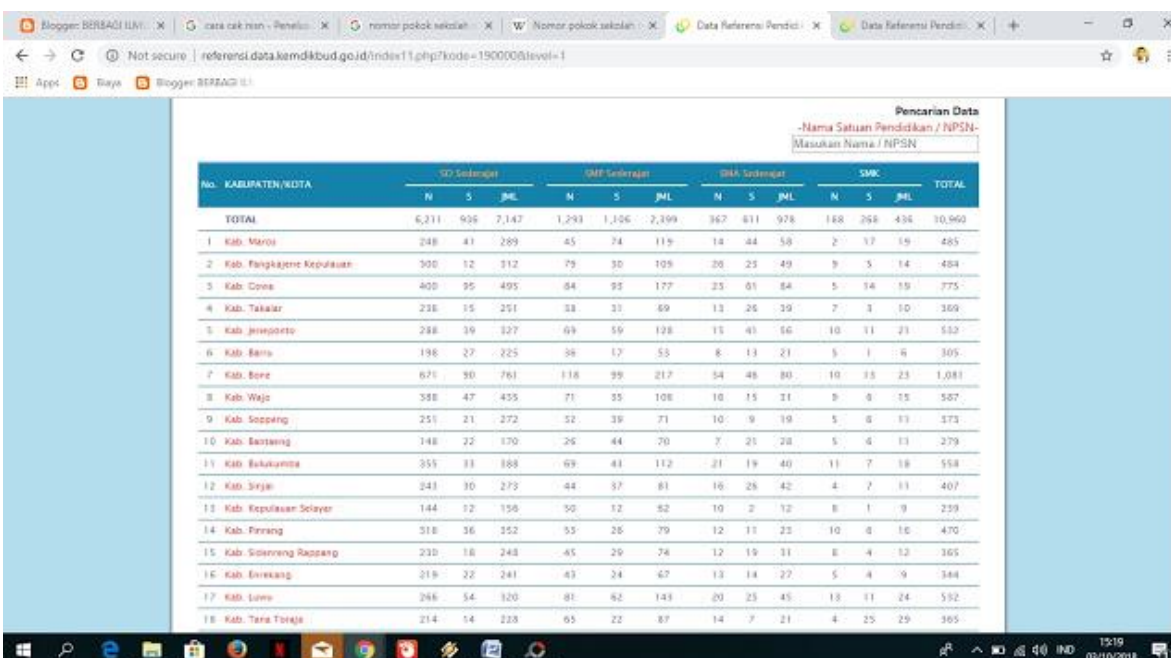
JUMLAH DATA SATUAN PENDIDIKAN (SEKOLAH) PER PROVINSI
Berurutan Seluruh Jenis Pendidikan

Pencarian Data
-Nama Satuan Pendidikan / NPSN-
Masukan Nama / NPSN

No. PROVINSI	SD Sejangka			SMP Sejangka			SMA Sejangka			SMK			TOTAL
	N	S	JML	N	S	JML	N	S	JML	N	S	JML	
TOTAL	131.720	40.431	174.181	24.925	32.888	87.517	7.555	14.551	22.138	5.582	10.594	14.176	268.012
1. Prov. DKI Jakarta	1.582	1.385	2.951	318	379	1.315	139	442	581	83	518	579	3.426
2. Prov. Jawa Barat	17.797	5.821	23.818	2.158	6.942	8.998	580	2.245	2.815	287	2.844	2.451	35.372
3. Prov. Jawa Tengah	18.892	5.121	23.101	1.898	8.147	9.879	405	1.115	1.548	237	1.351	1.588	31.288
4. Prov. DI Yogyakarta	1.409	872	2.301	249	808	942	88	187	223	60	188	219	3.823
5. Prov. Jawa Timur	17.836	8.807	26.622	1.916	6.417	8.333	515	2.794	3.309	296	1.797	2.291	40.118
6. Prov. Aceh	3.768	333	4.063	1.000	390	1.390	404	325	729	143	66	215	6.663
7. Prov. Sumatera Utara	8.423	2.184	11.607	1.388	2.213	3.603	465	1.095	1.561	268	712	1.301	16.762
8. Prov. Sumatera Barat	4.952	291	6.323	757	478	1.216	279	284	543	111	100	211	8.233
9. Prov. Riau	3.231	804	4.135	808	898	1.707	817	618	795	125	174	297	8.534
10. Prov. Jambi	2.572	388	2.741	522	494	1.016	190	244	434	103	75	176	4.827
11. Prov. Sumatera Selatan	4.959	894	5.213	917	891	1.810	246	482	808	114	188	320	8.113
12. Prov. Lampung	4.414	1.605	5.479	722	1.248	2.018	254	319	813	109	381	490	8.340
13. Prov. Kalimantan Barat	4.167	663	4.824	1.625	807	1.632	279	355	334	106	113	219	7.259
14. Prov. Kalimantan Tengah	2.475	445	2.915	721	277	1.300	196	127	323	35	45	138	4.376
15. Prov. Kalimantan Selatan	2.518	529	3.447	539	343	942	177	175	353	81	82	123	4.862
16. Prov. Kalimantan Timur	1.888	538	2.362	448	383	791	147	181	278	87	118	220	3.291
17. Prov. Sulawesi Utara	1.588	930	2.518	484	807	791	122	143	265	89	87	188	5.550
18. Prov. Sulawesi Tengah	2.682	420	3.102	753	371	1.124	186	188	374	102	86	186	4.784
19. Prov. Sulawesi Selatan	7.147	1.291	8.438	1.096	2.399	3.607	307	611	918	168	268	436	10.960

2. Klik Nama Provinsi-nya sekolah yang ingin anda cari NPSN-nya

selanjutnya klik nama provinsi dimana sekolah yang ingin anda cari NPSN-nya berada, jika anda sudah mengklik nama provinsi maka akan muncul contoh gambar seperti di bawah ini:



Home - Data Master Pendidikan - Data Master Sekolah - Data Master Belajar dan Sakti - Data Operasional - Pengolahan Referensi

Data Master - Satuan Pendidikan (NPSN) - Pendidikan Dasar dan Menengah

JUMLAH DATA SATUAN PENDIDIKAN (SEKOLAH) PER KABUPATEN/KOTA

Pencarian Data
-Nama Satuan Pendidikan / NPSN-
Masukan Nama / NPSN

No. KABUPATEN/KOTA	SD Sejangka			SMP Sejangka			SMA Sejangka			SMK			TOTAL
	N	S	JML	N	S	JML	N	S	JML	N	S	JML	
TOTAL	6.211	926	7.147	1.291	1.106	2.399	367	611	978	168	268	436	10.960
1. Kab. Maros	248	41	289	45	74	119	14	44	58	2	17	19	485
2. Kab. Pangkajene Kepulauan	300	12	312	79	30	109	28	25	49	9	5	14	484
3. Kab. Coto	400	95	495	84	93	177	25	61	84	5	14	19	775
4. Kab. Takalar	238	15	251	33	31	69	13	26	39	7	3	10	369
5. Kab. Jeneponto	288	39	327	69	59	128	15	45	66	10	11	21	532
6. Kab. Barru	198	27	225	38	17	53	8	13	21	5	1	6	305
7. Kab. Bone	671	90	761	118	99	217	34	48	80	10	35	23	1.081
8. Kab. Wajo	588	47	455	71	35	108	10	15	21	8	9	15	587
9. Kab. Soppeng	251	21	272	52	39	71	10	9	19	5	8	13	573
10. Kab. Bastarong	148	22	170	26	44	70	7	21	28	5	4	13	279
11. Kab. Bulukumba	355	33	388	69	41	112	21	19	40	11	7	18	558
12. Kab. Sinjai	241	30	272	44	37	81	16	26	42	4	7	11	407
13. Kab. Kepulauan Selayar	144	12	156	50	12	62	10	2	12	8	1	9	239
14. Kab. Pinrang	518	36	552	55	26	79	12	11	23	10	8	16	470
15. Kab. Sidenreng Rappang	230	18	248	45	29	74	12	19	31	8	4	12	365
16. Kab. Enrekang	219	22	241	43	24	67	13	14	27	5	4	9	344
17. Kab. Lene	266	54	320	81	62	143	20	23	45	18	11	24	592
18. Kab. Tana Toraja	214	14	228	65	22	87	14	7	21	4	25	29	365

3. Klik Nama Kabupaten Tempat sekolah yang ingin anda cari NPSN-nya

Jika sudah muncul daftar kabupaten yang ingin anda cari NPSN, selanjutnya klik nama kabupaten yang ingin anda cari NPSN-nya, kalau nama kabupatennya sudah anda klik maka akan muncul contoh gambar seperti di bawah ini:

REMENTERIAN PENDIDIKAN & KEBUDAYAAN

Home Data Master Pendidikan Data Master Budaya Data Master Bahasa dan Sastra Data Operasional Pengelolaan Referensi

Data Master - Satuan Pendidikan (NPSN) - Pendidikan Dasar & Menengah

JUMLAH DATA SATUAN PENDIDIKAN (SEKOLAH) PER KABUPATEN/KOTA : **Kab. Soppeng**

Berdasarkan Seluruh Jenis Pendidikan

Pencarian Data
Nama Satuan Pendidikan / NPSN
Masukan Nama / NPSN

No.	KECAMATAN	SD Soppeng			SMP Soppeng			SMA Soppeng			SMK			TOTAL
		N	S	JML	N	S	JML	N	S	JML	N	S	JML	
TOTAL		251	21	272	12	19	31	10	9	19	5	8	13	371
1	Kec. Marioriwawo	50	3	53	4	3	7	1	0	1	1	1	2	75
2	Kec. Lalabata	39	4	43	5	6	11	4	3	7	2	4	6	67
3	Kec. Liripaja	33	1	34	4	6	10	1	2	3	1	0	1	48
4	Kec. Liripaku	52	4	56	3	5	8	1	1	2	0	1	1	69
5	Kec. Donn-Donn	28	1	29	3	4	7	1	1	2	0	0	0	38
6	Kec. Mario Rikau	28	0	28	3	3	6	2	0	2	1	0	1	39
7	Kec. Canna	13	3	16	1	4	5	0	1	1	0	0	0	22
8	Kec. Citta	8	0	8	3	3	6	0	1	1	0	0	0	15

Unit Layanan Terpadu Kemdikbud HelpDesk KEMENAG

4. Klik nama Kecamatan Tempat sekolah yang ingin anda cari NPSN-nya

Selanjutnya setelah anda mengklik nama kabupaten dimana lokasi sekolah yang ingin anda cari, maka akan muncul daftar kecamatan yang ada di kabupaten tersebut. selanjutnya kamu tinggal klik nama kecamatan lokasi sekolah tersebut berada. apabila anda telah mengklik nama kecamatan akan muncul tampilan seperti di bawah:

DATA REFERENSI KEMENTERIAN PENDIDIKAN & KEBUDAYAAN

Home Data Master Pendidikan Data Master Budaya Data Master Bahasa dan Sastra Data Operasional Pengelolaan Referensi

Data Master - Satuan Pendidikan (NPSN) - Pendidikan Dasar & Menengah

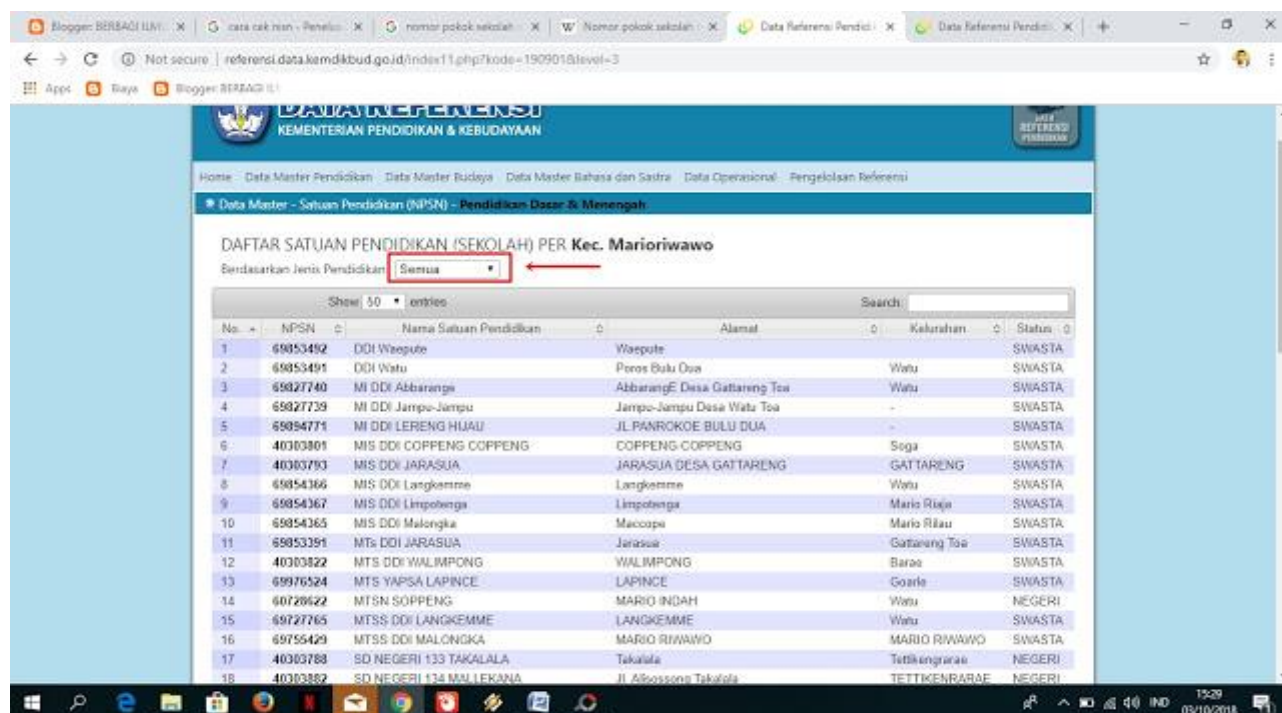
DAFTAR SATUAN PENDIDIKAN (SEKOLAH) PER **Kec. Marioriwawo**

Berdasarkan Jenis Pendidikan: Semua

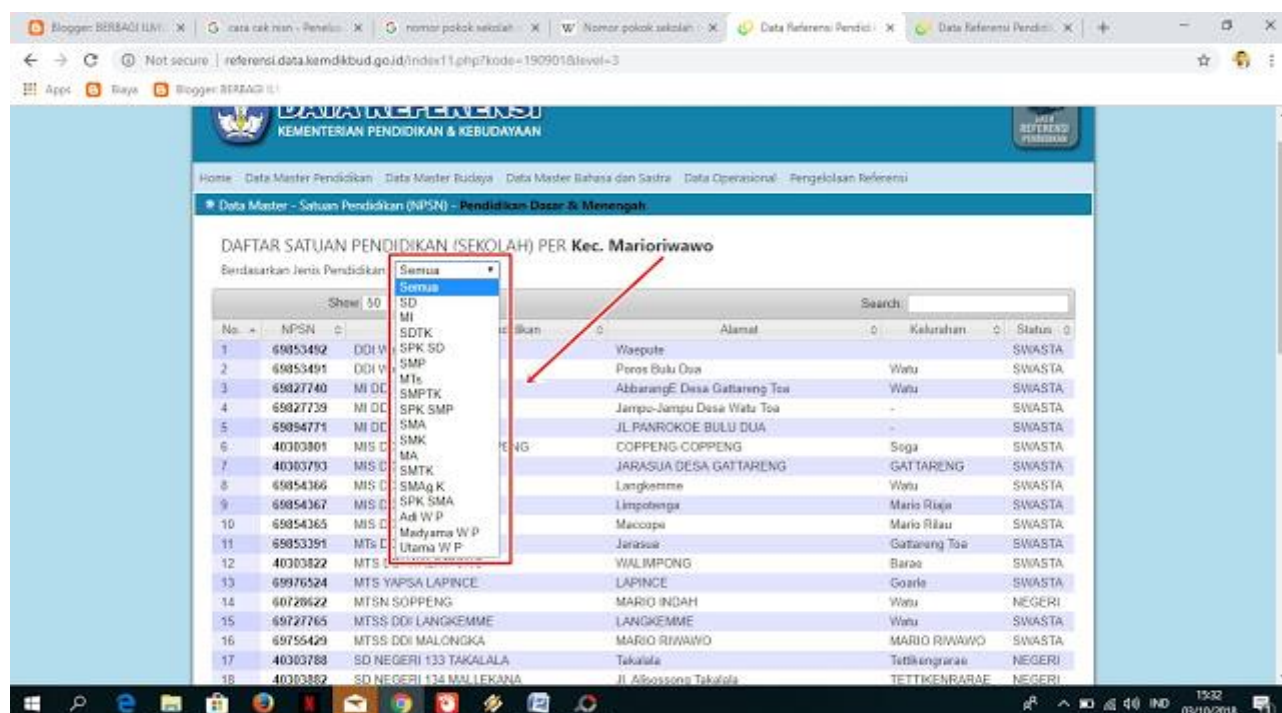
Show 50 entries Search

No.	NPSN	Nama Satuan Pendidikan	Alamat	Kelurahan	Status
1	69853492	DDI Waspata	Waspata		SWASTA
2	69853491	DDI Watu	Poros Bulu Dua	Watu	SWASTA
3	69827740	MI DOI Abbarange	Abbarange Desa Gattareng Toa	Watu	SWASTA
4	69827738	MI DOI Jampo-Jampo	Jampo-Jampo Desa Watu Toa	-	SWASTA
5	69894771	MI DOI LERENG HUJAU	JL. PANROKOE BULU DUA	-	SWASTA
6	40301801	MIS DOI COPPENG COPPENG	COPPENG-COPPENG	Soga	SWASTA
7	40303793	MIS DOI JARASUA	JARASUA DESA GATTARENG	GATTARENG	SWASTA
8	69854366	MIS DOI Langkemme	Langkemme	Watu	SWASTA
9	69854367	MIS DOI Limpotanga	Limpotanga	Mario Rikau	SWASTA
10	69854365	MIS DOI Malongka	Maccopo	Mario Rikau	SWASTA
11	69853381	MTs DOI JARASUA	Jarasua	Gattareng Toa	SWASTA
12	40301822	MTS DOI WALIMPONG	WALIMPONG	Barae	SWASTA
13	69976524	MTS YARSA LAPINCE	LAPINCE	Goarie	SWASTA
14	60728622	MTSN SOPPENG	MARIO INDAH	Watu	NEGERI
15	69727765	MTSS DOI LANGKEMME	LANGKEMME	Watu	SWASTA
16	69755429	MTSS DOI MALONGKA	MARIO RIWAWO	MARIO RIWAWO	SWASTA
17	40303788	SD NEGERI 133 TAKALALA	Takalala	Tutikangrae	NEGERI
18	40301882	SD NEGERI 134 MALLUKANA	Jl. Alauwung Takalala	TUTTIKANGRAE	NEGERI

Untuk melihat semua data NPSN mulai dari NPSN Pendidikan dasar dan Menengah (SD, SMP dan SMA), Pendidikan PAUD, DIKMAS dan Pendidikan Khusus, silahkan klik tulisan "semua" seperti yang ada pada contoh gambar di bawah:



Jika anda telah mengklik segitiga kecil yang menghadap ke bawah yang berada di samping tulisan "semua" maka akan muncul data satuan pendidikan mulai dari



Selanjutnya anda tinggal pilih, jenjang atau tingkatan sekolah yang ada di kecamatan tersebut, setelah anda klik jejang sekolahnya maka akan muncul daftar sekolah yang ada di sekolah tersebut beserta NPSN-nya

DATA REFERENSI
KEMENTERIAN PENDIDIKAN & KEBUDAYAAN

home Data Master Pendidikan Data Master Budaya Data Master Bahasa dan Sastra Data Operasional Pengelolaan Referensi

Data Master - Satuan Pendidikan (NPSN) - Pendidikan Dasar & Menengah

DAFTAR SATUAN PENDIDIKAN (SEKOLAH) PER Kec. Marioriwawo

Berdasarkan Jenis Pendidikan: **SMP**

No.	NPSN	Jenis Pendidikan	Nama Satuan Pendidikan	Alamat	Kelurahan	Status
1	40303788	SD NE	SDTK	TAKALALA	TETTIKENGARAE	NEGERI
2	40303882	SD NE	SPK SD	JL. ALISSONG TAKALALA	TETTIKENGARAE	NEGERI
3	40303896	SD NE	MTs	JL. H. ANDI WANA TAKALALA	TETTIKENGARAE	NEGERI
4	40303897	SD NE	SMP TK	LABESSI	LABESSI	NEGERI
5	40303898	SD NE	SPK SMP	LALANGE	LABESSI	NEGERI
6	40303899	SD NE	SMA	CONGO	CONGO	NEGERI
7	40303900	SD NE	SMK	TOKEBBENG	WATU TOA	NEGERI
8	40303902	SD NE	MA	POLEWALI MASUMPU	DESA WATUTOA	NEGERI
9	40303903	SD NE	SMTK	CENNAE	WATU	NEGERI
10	40303904	SD NE	SMAN	LANGKEMME	DESA WATU	NEGERI
11	40303895	SD NE	Adi W P	LIMPOTENGA	MARIORAJA	NEGERI
12	40303894	SD NE	Madyama W P	MADELLO	MARIO RIAJA	NEGERI
13	40303883	SD NE	Utama W P	LAMESUE	GATTARENG	NEGERI
14	40303884	SD NE	SD NEGERI 145 WAEPUDE	GATTARENG	GATTARENG TOA	NEGERI
15	40303885	SD NE	SD NEGERI 147 KALEMPANG	KALEMPANG	MARIO RITTENGGA	NEGERI

DATA REFERENSI
KEMENTERIAN PENDIDIKAN & KEBUDAYAAN

home Data Master Pendidikan Data Master Budaya Data Master Bahasa dan Sastra Data Operasional Pengelolaan Referensi

Data Master - Satuan Pendidikan (NPSN) - Pendidikan Dasar & Menengah

DAFTAR SATUAN PENDIDIKAN (SEKOLAH) PER Kec. Marioriwawo

Berdasarkan Jenis Pendidikan: **Semua**

No.	NPSN	Nama Satuan Pendidikan	Alamat	Kelurahan	Status
1	40303655	SMP MUHAMMADIAH WALATTASI	JL. SULTAN HASANUDDIN NO. 47 TANALLE	WATU	SWASTA
2	40303674	SMP NEGERI 1 MARIORIWAU	JL. PAHLAWAN NO. 11 TAKALALA	TETTIKENGARAE	NEGERI
3	40303692	SMP NEGERI 2 MARIORIWAU	JL. POROS SOPPENG MAKASSAR KM 34	MARIO RITTENGGA	NEGERI
4	40303685	SMP NEGERI 3 MARIORIWAU	TANJONGE	MARIORAJA	NEGERI
5	40303681	SMP NEGERI 4 MARIORIWAU	BELLALAO DESA SOGA KECAMATAN MARIORIWAU	SOGA	NEGERI
6	40303684	SMP NEGERI 5 MARIORIWAU	MACCOPE	MARIORIAU	NEGERI

Showing 1 to 6 of 6 entries

Unit Layanan Terpadu Kemdikbud
Gedung C Lantai 1 Komplek Kemdikbud Setoran Jakarta, 19270
Telp : 021-34833235

demikianlah cara mudah Mencari dan Melihat NPSN Secara Online, semoga tulisan ini bermanfaat untuk anda.