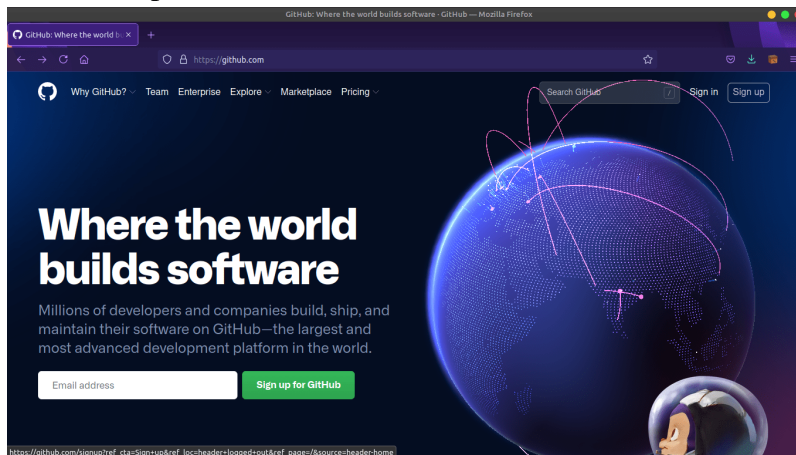


Nama : Dimas arya mukhti
Nim : 20.01.013.046
Kelas : kecerdasan buatan B

Tutorial cara membuat akun github

1. Kunjungi situs resmi (github.com)

Langkah pertama yang akan kita lakukan untuk membuat akun github terlebih dahulu kunjungi situs resminya github.com, dan klik tombol sign up disudut kanan atas untuk melakukan pendaftaran akun



2. Mengisi formulir pendaftaran akun

Selanjutnya kita akan dialihkan ke bagian formulir pendaftaran akun github, ada beberapa hal yang harus kita isi didalam formulir tersebut, seperti (alamat email, password baru, username dan konfirmasi penerimaan update dari github ke email yang kita daftarkan

Berikut contoh data yang kita isi

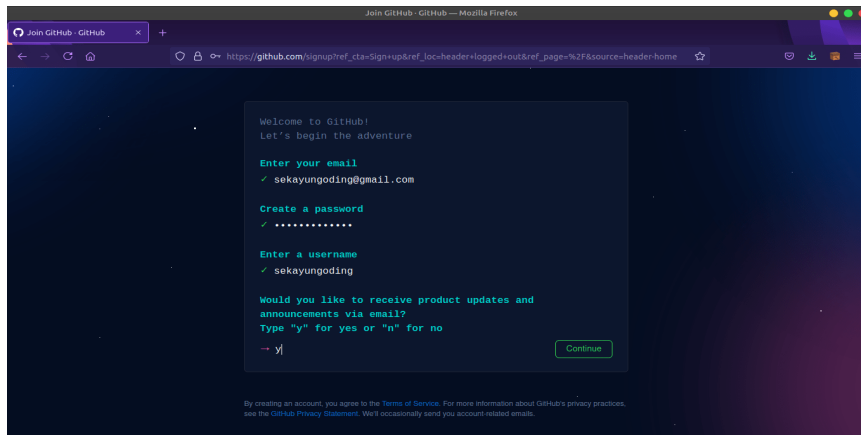
e-mail : dimasaryamukhti123@gmail.com

password : *****

username : dimasaryamukhti

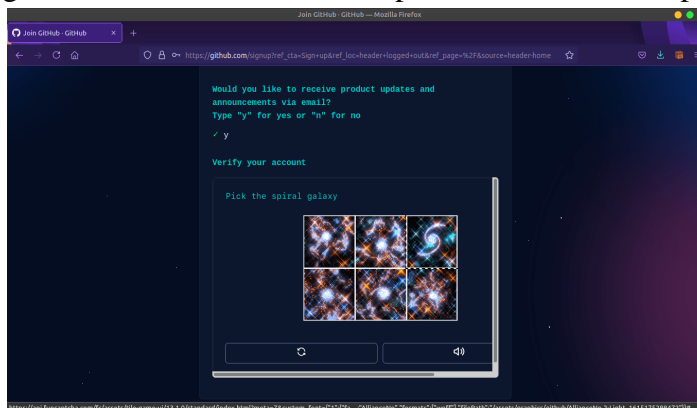
konfirmasi penerimaan pesan update dari github : y (tidak wajib) dan anda dapat memilih n atau no jika anda tidak ingin menerima update dari email yang kita daftarkan di github.

Jika semuanya sudah diisi, lanjut ke tahap berikutnya dengan klik continue untuk melanjutkan.

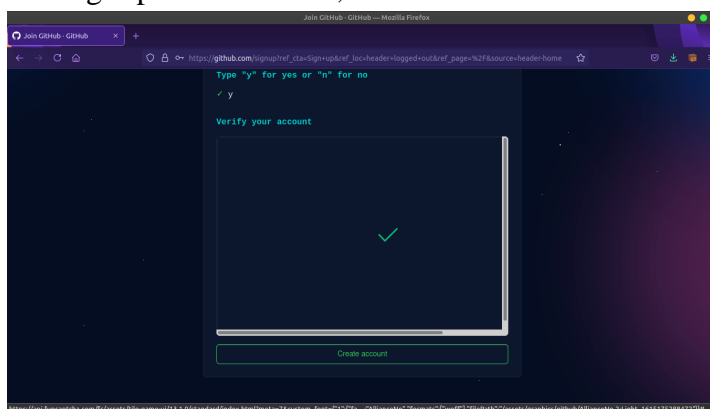


3. Melewati verifikasi akun

Setelah kita klik tombol continue akan tampil layar untuk verifikasi akun, hal ini sepertinya syarat untuk keamanan akun github agar data yang kita isi memang dibuat oleh manusia dan bukan dibuat oleh bot, akan muncul tampilan verifikasi seperti memilih gambar di bawah ini, silahkan pilih sesuai ketentuan petunjuk yang diinginkan.



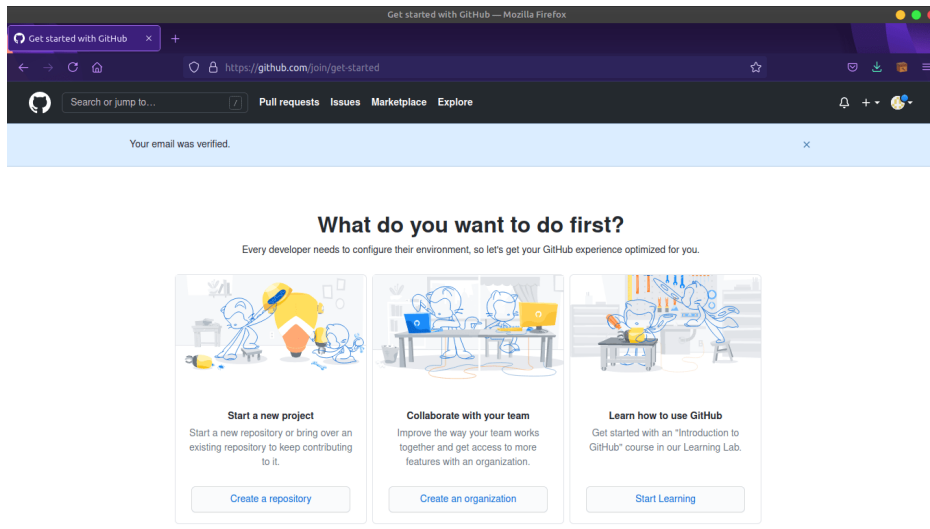
Ikuti saja petunjuknya dan pilih gambar yang benar sampai muncul tanda ceklist atau centang seperti berikut ini,



Kemudian klik create account untuk melanjutkan

4. Proses pendaftaran atau pembuatan akun github selesai

Langkah terakhir periksa email yang kita daftarkan ke github, ada 6 digit kode verifikasi yang dikirimkan. Isikan kode tersebut ke dalam inputan kolom yang tersedia di situs github, setelah diisi secara otomatis anda akan dialihkan ke halaman berikut



Lihat disudut kiri atas situs ada notifikasi “your email was verified” artinya email anda sudah terverifikasi dan akun github anda sudah siap di gunakan.