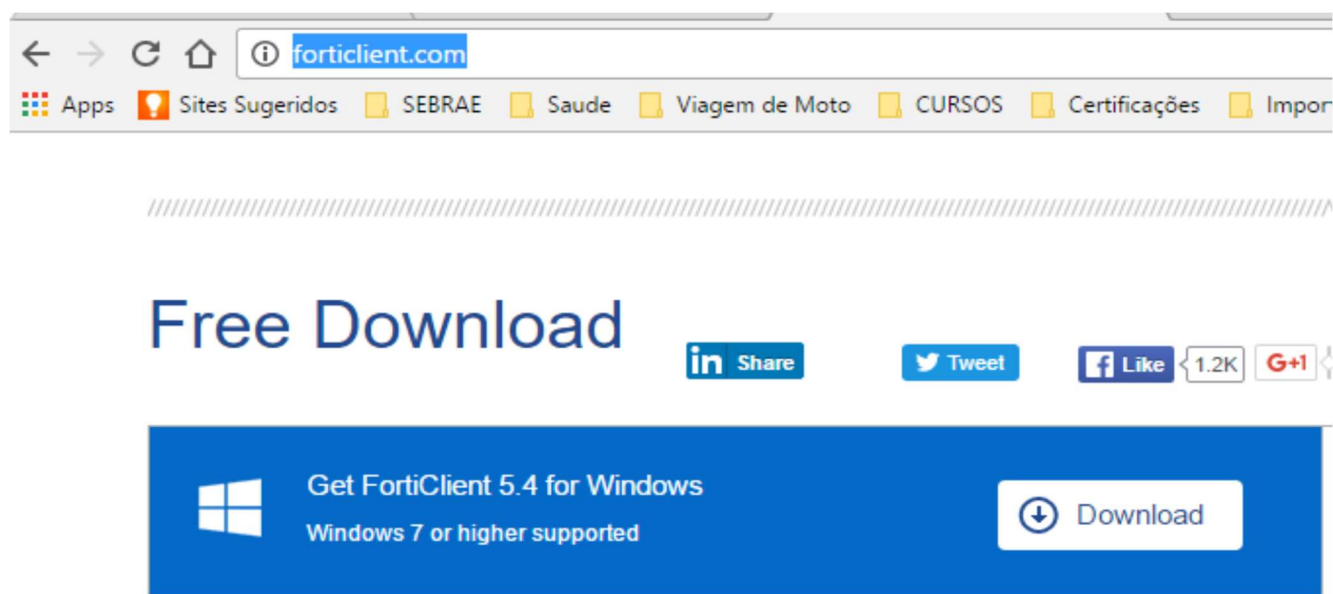


GRUPO PROFARMA	PROCEDIMENTO (PROC)		Data de vigência: 21/07/2022
Nº/Versão: 1.0	Capítulo: Tecnologia da Informação	Relator: Gerência de Tecnologia da Informação	Acesso: Consultor
Título: POP004 – Instalação e Configuração VPN			

Objetivo: Realizar a instalação e configuração do FortiClient VPN

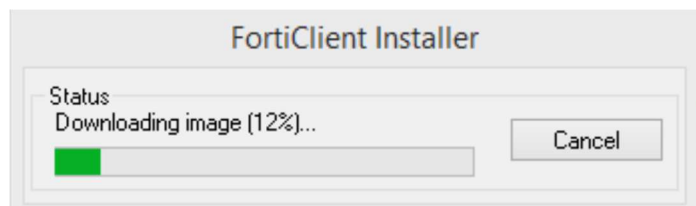
Para acessar o servidor SRVDEVOPS conectar na VPN da Profarma:

Acessar o endereço: <http://forticlient.com/>



OBS: Baixar a versão mais recente do cliente VPN do Site.

Clica em instalar:

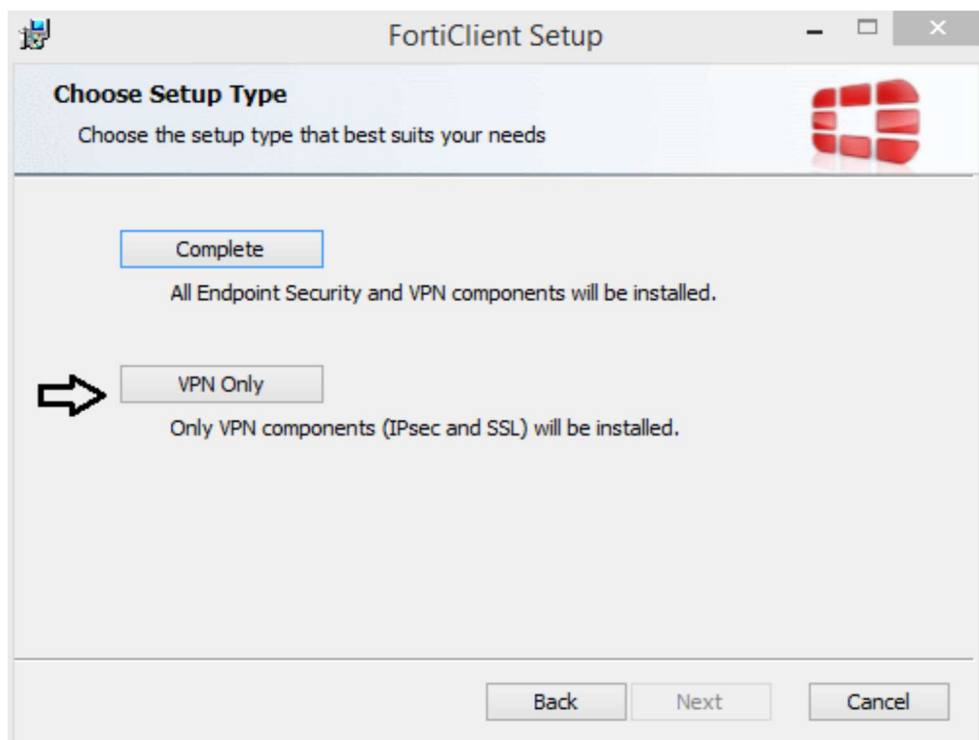


Marque a caixa "Yes, I have read and accept the License Agreement."

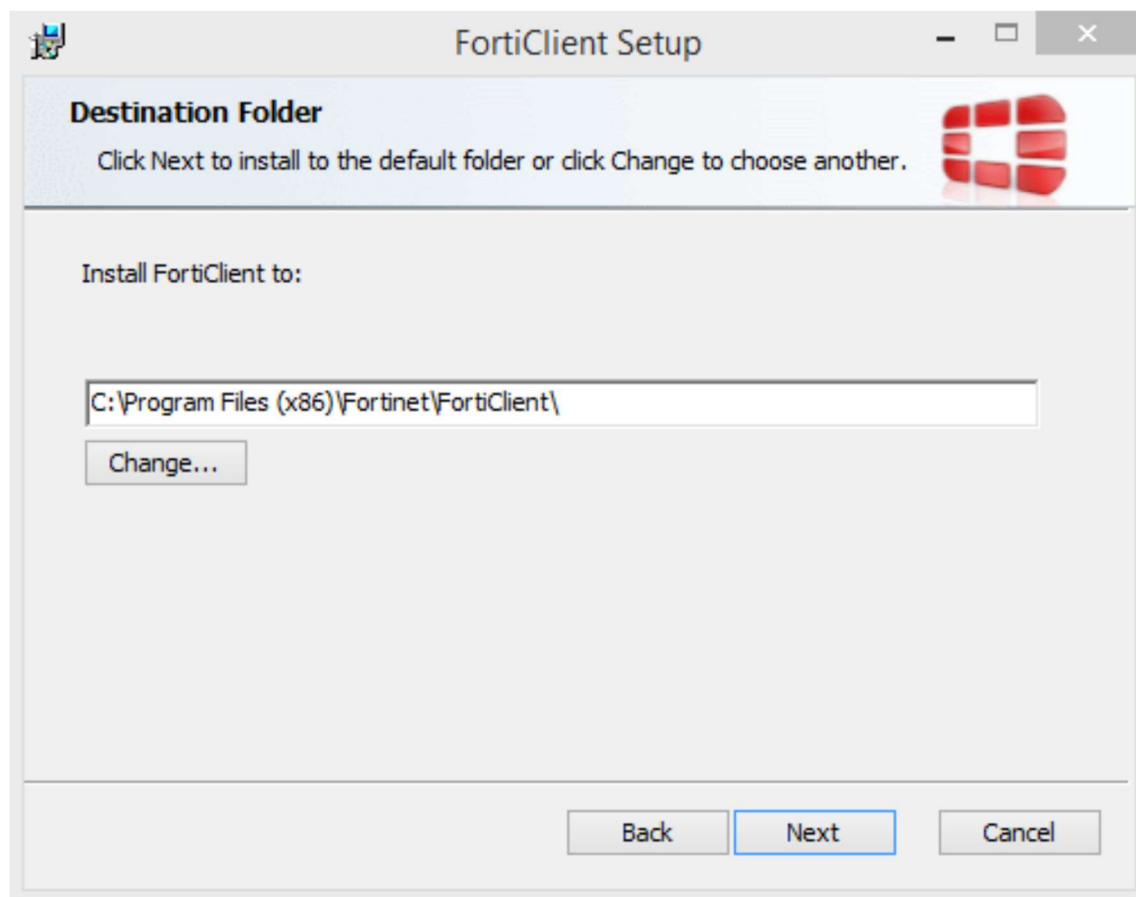
GRUPO PROFARMA	PROCEDIMENTO (PROC)		Data de vigência: 21/07/2022
Nº/Versão: 1.0	Capítulo: Tecnologia da Informação	Relator: Gerência de Tecnologia da Informação	Acesso: Consultor
Título: POP004 – Instalação e Configuração VPN			



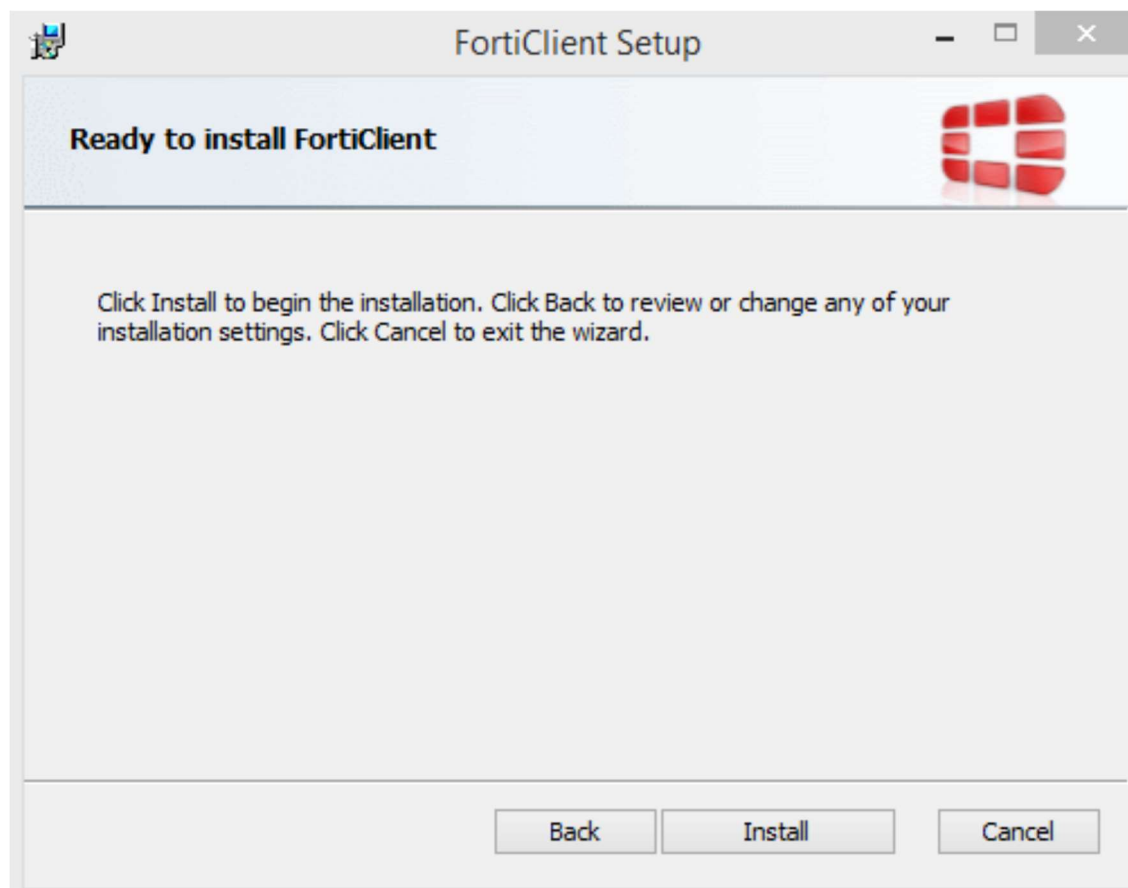
Marque a opção “VPN Only”



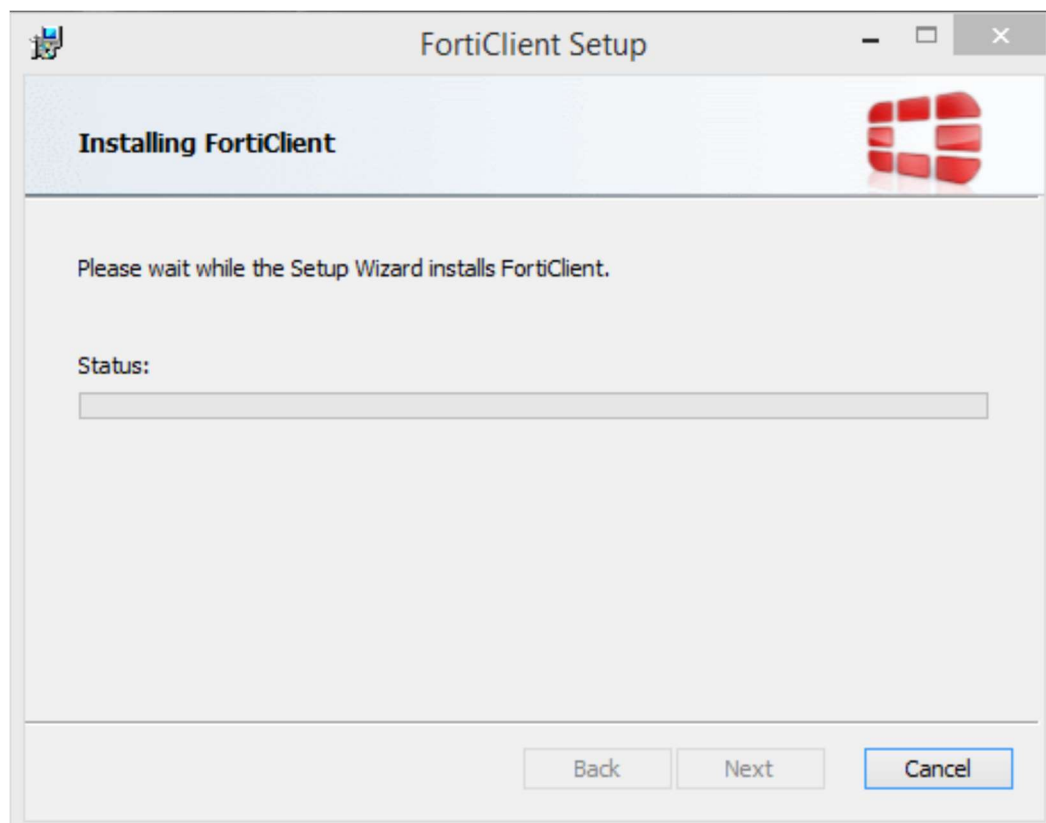
GRUPO PROFARMA	PROCEDIMENTO (PROC)		Data de vigência: 21/07/2022
Nº/Versão: 1.0	Capítulo: Tecnologia da Informação	Relator: Gerência de Tecnologia da Informação	Acesso: Consultor
Título: POP004 – Instalação e Configuração VPN			



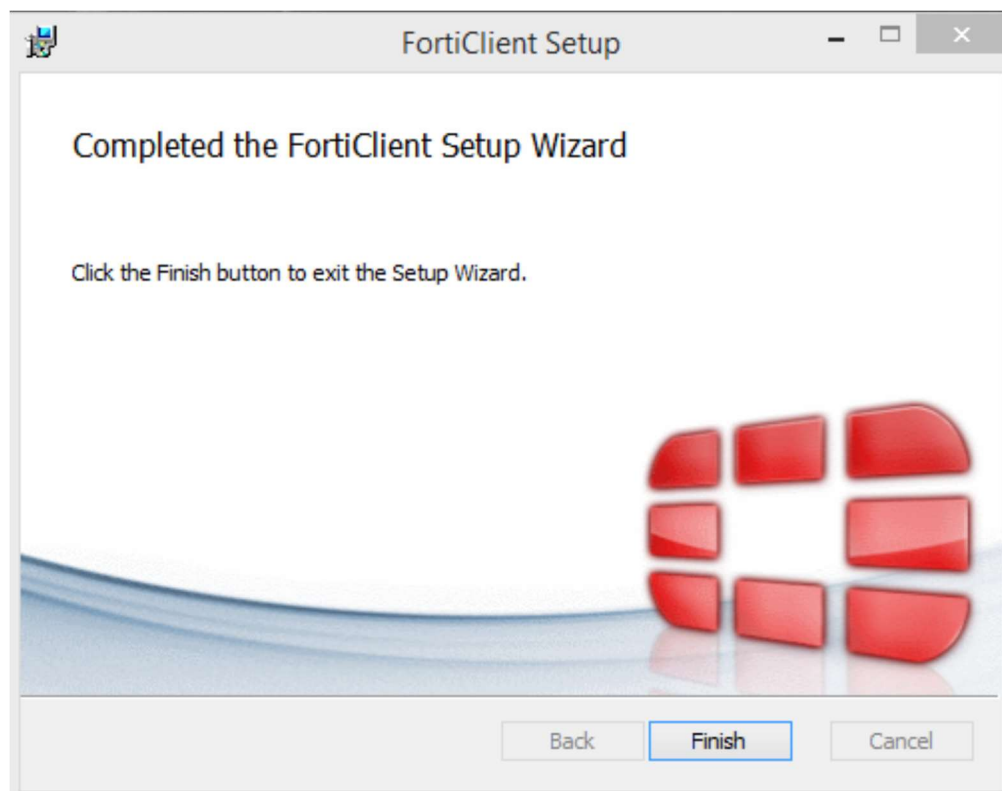
GRUPO PROFARMA	PROCEDIMENTO (PROC)		Data de vigência: 21/07/2022
Nº/Versão: 1.0	Capítulo: Tecnologia da Informação	Relator: Gerência de Tecnologia da Informação	Acesso: Consultor
Título: POP004 – Instalação e Configuração VPN			



GRUPO PROFARMA	PROCEDIMENTO (PROC)		Data de vigência: 21/07/2022
Nº/Versão: 1.0	Capítulo: Tecnologia da Informação	Relator: Gerência de Tecnologia da Informação	Acesso: Consultor
Título: POP004 – Instalação e Configuração VPN			



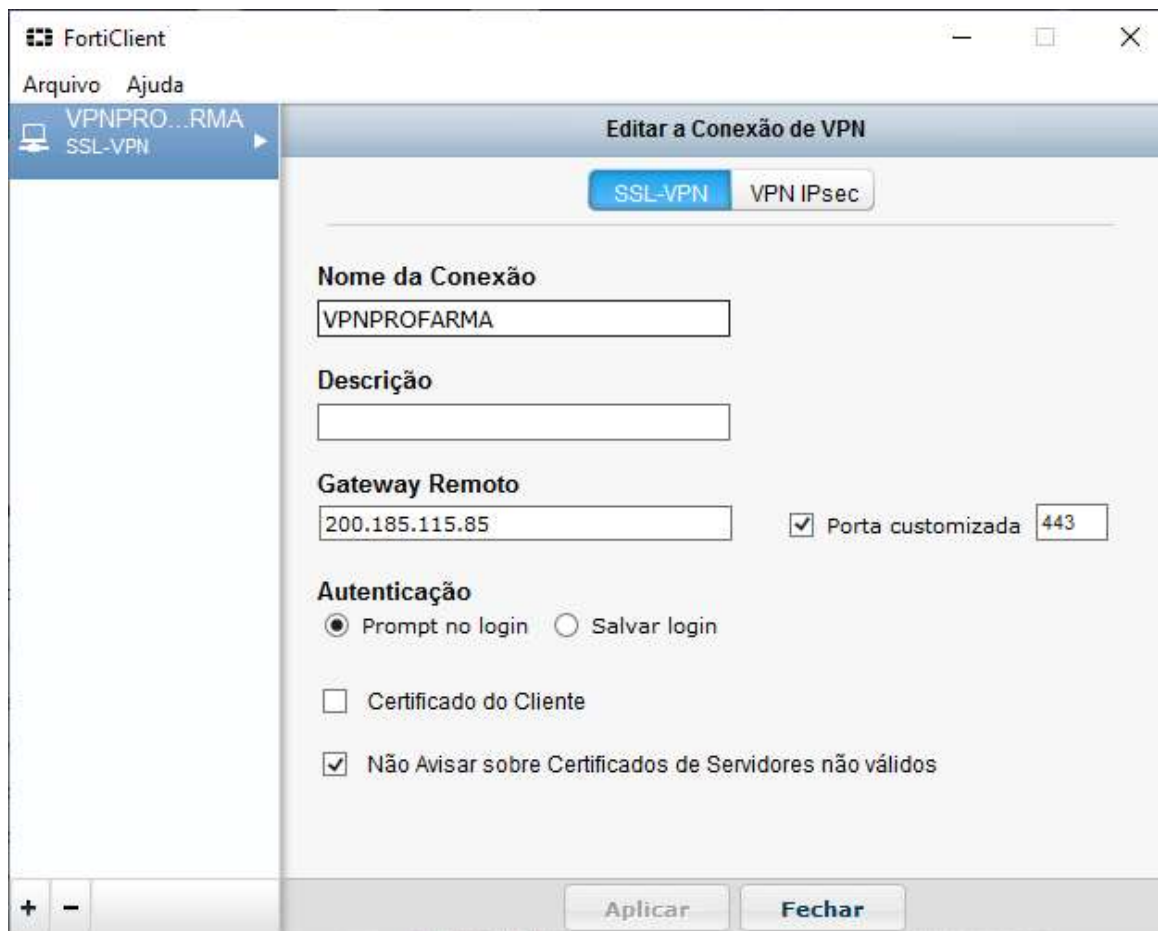
GRUPO PROFARMA	PROCEDIMENTO (PROC)		Data de vigência: 21/07/2022
Nº/Versão: 1.0	Capítulo: Tecnologia da Informação	Relator: Gerência de Tecnologia da Informação	Acesso: Consultor
Título: POP004 – Instalação e Configuração VPN			



Após instalar o Forticlient, clique em Connect na caixa Tunnel Mode e estará disponível para utilizar os demais protocolos.

Configurando o Forticlient

GRUPO PROFARMA	PROCEDIMENTO (PROC)		Data de vigência: 21/07/2022
Nº/Versão: 1.0	Capítulo: Tecnologia da Informação	Relator: Gerência de Tecnologia da Informação	Acesso: Consultor
Título: POP004 – Instalação e Configuração VPN			



FortiClient

Arquivo Ajuda

VPNPRO...RMA
SSL-VPN

Editar a Conexão de VPN

SSL-VPN VPN IPsec

Nome da Conexão
VPNPROFARMA

Descrição

Gateway Remoto
200.185.115.85 ☒ Porta customizada 443

Autenticação
☒ Prompt no login ☐ Salvar login
☐ Certificado do Cliente
☒ Não Avisar sobre Certificados de Servidores não válidos

+ - Aplicar Fechar

Nome da conexão coloque VPN Profarma

Descrição VPN Profarma

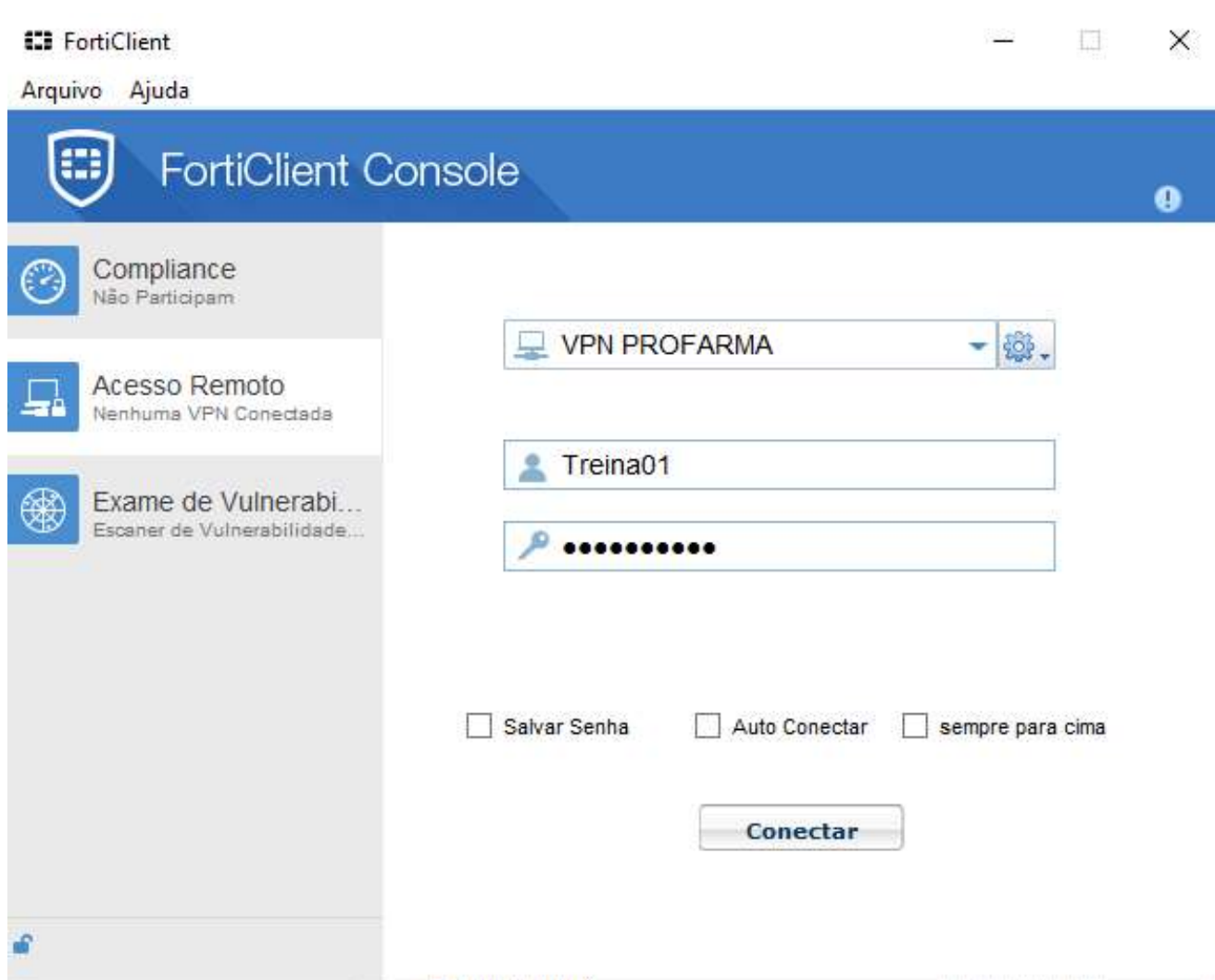
Gateway remoto – vpncs.profarma.com.br e clique em Aplicar

Não avisar sobre certificados de servidores não validos

Acesso a VPN:

Duplo Click do no Ícone da VPN:

GRUPO PROFARMA	PROCEDIMENTO (PROC)		Data de vigência: 21/07/2022
Nº/Versão: 1.0	Capítulo: Tecnologia da Informação	Relator: Gerência de Tecnologia da Informação	Acesso: Consultor
Título: POP004 – Instalação e Configuração VPN			



Click do mouse no botão **Conectar**

VPN conectada:

GRUPO PROFARMA	PROCEDIMENTO (PROC)		Data de vigência: 21/07/2022
Nº/Versão: 1.0	Capítulo: Tecnologia da Informação	Relator: Gerência de Tecnologia da Informação	Acesso: Consultor
Título: POP004 – Instalação e Configuração VPN			

