



MANUAL

DEL USUARIO

INTEGRANTES
JOSE AGUSTIN OSORIO TORRES
DAVID ALEJANDRO DIAZ
ANDRES MONSALVE
2023



TABLA DE CONTENIDO

1.Introduccion.....1.

2.Objetivo general5

3.Objetivo Especifico.....6

INTRODUCCION

Este manual proporcionará una guía paso a paso para familiarizarse con el sistema, incluyendo la secuencia de acciones necesarias para que el usuario pueda acceder al sistema, salir de él, registrar y, en caso necesario, eliminar su cuenta. Además, se brindará información detallada sobre cómo recuperar la contraseña y los datos necesarios para iniciar sesión de manera segura y eficiente.

OBJETIVO GENERAL

El objetivo general de este manual es brindar a los usuarios una referencia completa y confiable que les permita comprender y utilizar el sistema de manera efectiva, asegurando así una experiencia fluida y satisfactoria al interactuar con todas sus funcionalidades y características.

OBJETIVO ESPECIFICO

Este manual es proporcionar instrucciones claras y detalladas sobre el proceso de registro en el sistema, incluyendo los pasos necesarios para crear una cuenta de usuario, la información requerida para el registro y los procedimientos para verificar la autenticidad de la cuenta. Esto permitirá a los usuarios acceder de manera rápida y segura a todas las funcionalidades del sistema.

REQUISITOS DEL SISTEMA

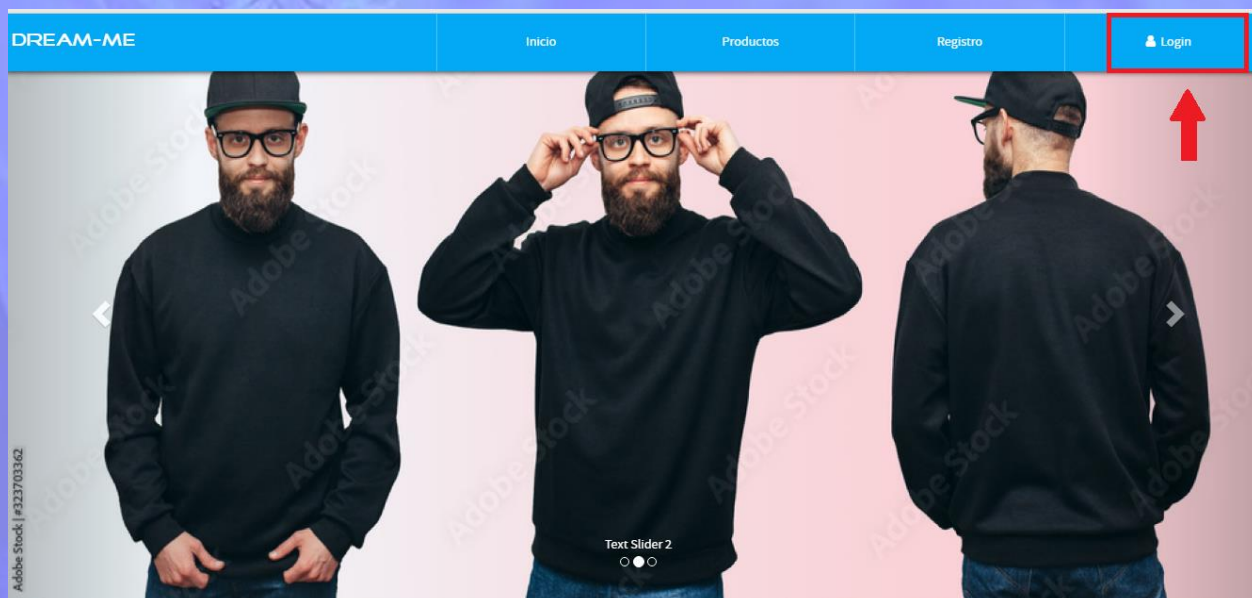
SISTEMA OPERATIVO SOFTWARE

- Microsoft Windows, Mac OS X y Linux.
- Gestor base de datos MYSQL.
- Apache Hardware
- Procesador: Intel Core i3 o superior, AMD phenom.
- Memoria: 4 RAM mínimo.
- Disco duro: mínimo 500 Gb de espacio libre.
- Pantalla: resolución mínima de 800*600 píxeles

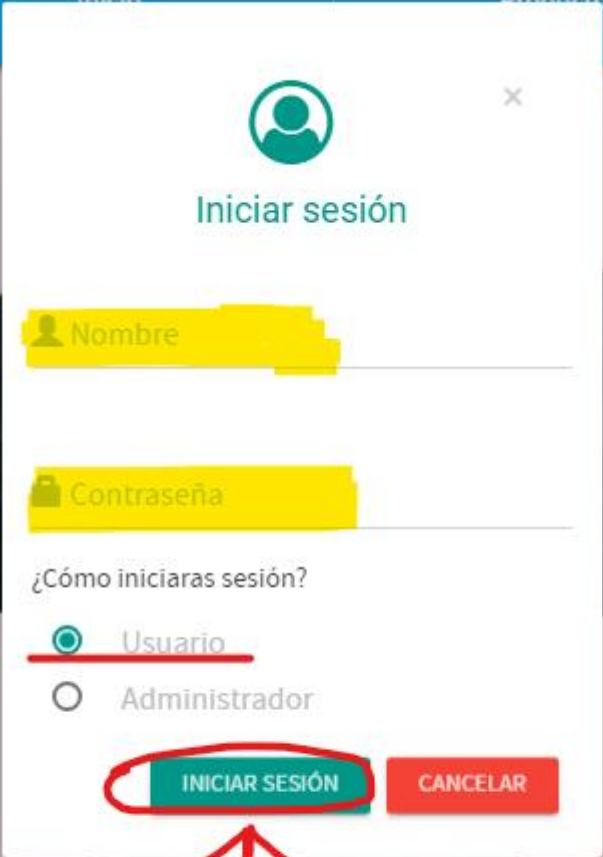
DESCRIPCION DEL SISTEMA

INGRESO:

En el momento que el usuario desee ingresar al sistema se solicitara un “**NOMBRE**” y una “**CONTRASEÑA**” la cual ya debió crear anteriormente que tendrá el rol de cliente para ingresar a dicha información debe dar click en la parte superior derecha en “**LOGIN**” como se aprecia en la imagen.



Posteriormente se visualizará un recuadro con los datos anteriormente mencionados. Esta opción nos permitirá ingresar con el rol del usuario o el de administrador, según sea el caso. Después de seleccionar el usuario y haber puesto los datos, damos clic en la opción inferior de **"INICIAR SESIÓN"**.

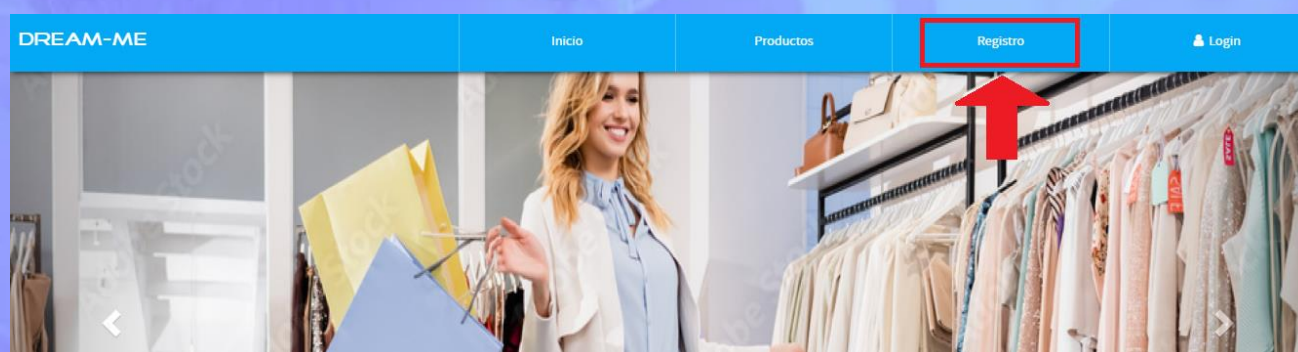


The image shows a login modal window titled "Iniciar sesión" (Log in) with a close button (X) in the top right corner. The modal contains the following elements:

- A green circular icon with a white person silhouette.
- A text input field labeled "Nombre" (Name) with a yellow background.
- A text input field labeled "Contraseña" (Password) with a yellow background.
- A section titled "¿Cómo iniciarás sesión?" (How will you log in?) with two radio button options:
 - ☒ Usuario (User) - This option is selected and underlined with a red line.
 - ☐ Administrador (Administrator)
- Two buttons at the bottom: "INICIAR SESIÓN" (Log in) in a green button and "CANCELAR" (Cancel) in a red button. The "INICIAR SESIÓN" button is circled in red, and a red arrow points to it from below.

REGISTRAR USUARIO:

Para registrar un nuevo usuario, debemos hacer clic en la parte superior derecha donde se indica "Registro". Tenemos que tener claro qué tipo de usuario vamos a registrar, ya sea un administrador o un usuario normal.



Al dar clic allí, seremos redirigidos a la siguiente sección de la página, donde se nos solicitarán algunos de los siguientes datos para crear un usuario y contraseña dentro del sitio web.

REGISTRO STORE

Lorem ipsum dolor sit amet, consectetur adipiscing elit. Proident assumenda asperiores architecto nostrum blanditiis excepturi voluptatibus, velit ad enim. Aperiam voluptatum est, fugit quisquam libero distinctio nobis porro numquam minus.

Registro de Clientes

Datos personales


Ingrese su número de DNI


Ingrese su nombre


Ingrese su apellido


Los siguientes datos deben llenarse de manera precisa para poder crear el usuario. Debe indicarse cada dato que se solicita para evitar cualquier error.


Registro de Clientes


 Datos personales


 Ingrese su número de DNI


 Ingrese sus nombres


 Ingrese sus apellidos


 Ingrese su número telefónico


 Ingrese su Email

 Ingrese su dirección

 Datos de la cuenta

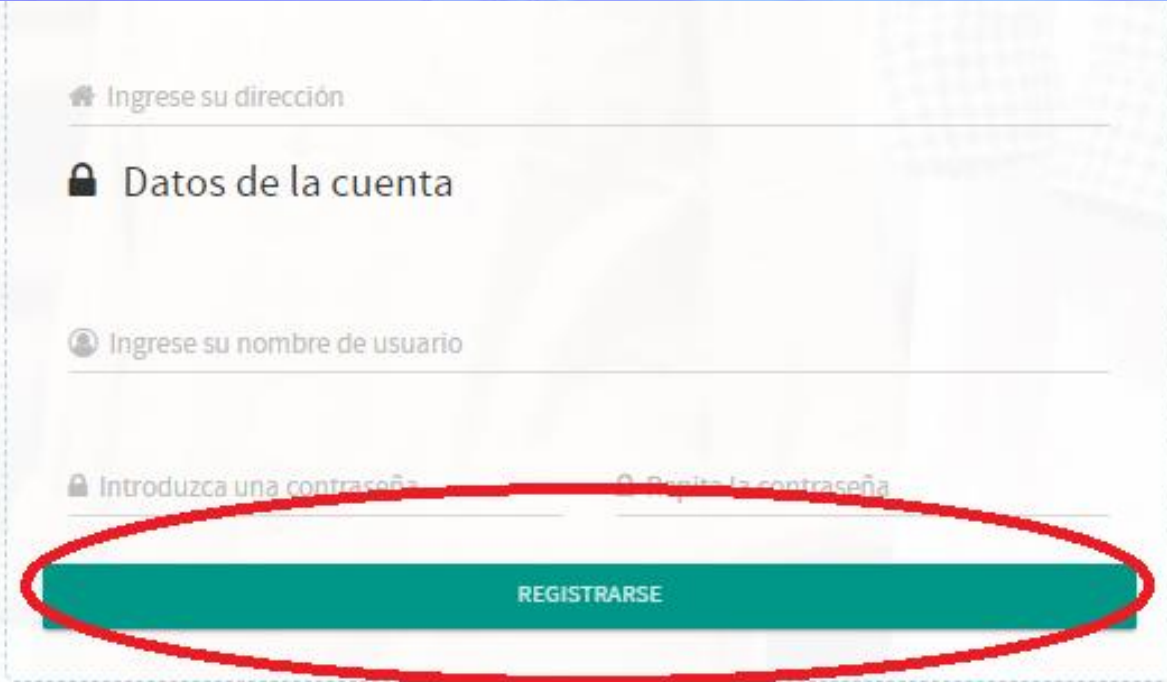
 Ingrese su nombre de usuario

 Introduzca una contraseña

 Repita la contraseña

REGISTRARSE

Una vez que hayas terminado de llenar los datos solicitados, haz clic en la opción inferior que indica "Registrarse" para crear el usuario.



🏠 Ingrese su dirección

🔒 Datos de la cuenta

👤 Ingrese su nombre de usuario

🔒 Introduzca una contraseña 🔑 Repita la contraseña

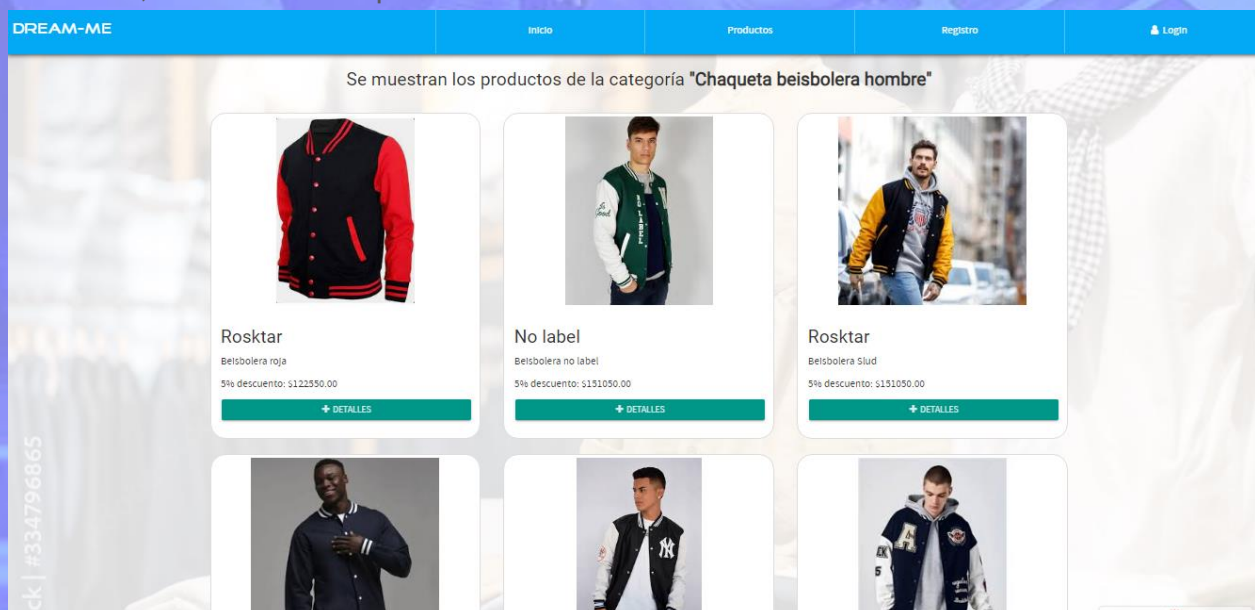
REGISTRARSE

BUSCAR PRODUCTOS:

Para acceder a esta opción, nos dirigimos a la parte superior donde encontramos la opción "Productos". Tendremos la posibilidad de seleccionar una categoría deseada por el usuario. A la derecha, aparecerá un ícono de una lupa que nos permitirá realizar búsquedas. Allí podremos ingresar lo que deseamos buscar y, una vez que hayamos seleccionado qué buscar, hacemos clic en la opción "Buscar".



Se realiza una búsqueda de ejemplo para demostrar cómo se vería la búsqueda realizada. En este caso, buscamos "chaqueta beisbolera hombre".



HOME:

Finalmente, cuando la persona ya se haya registrado, podrá visualizar y buscar la ropa que desee en el inicio. Puede mirar más productos que también puedan llamarle la atención. En la parte inferior de la página, podemos visualizar la información de contacto, direcciones y demás información útil al momento de estar en el sitio web.

Últimos productos agregados



Rosktar

Belsbolera Anarquí

5% descuento: \$179550.00

[+ DETALLES](#)



Rosktar

Belsbolera New york

5% descuento: \$132050.00

[+ DETALLES](#)



Koaj

Belsbolera Black

10% descuento: \$125100.00

[+ DETALLES](#)



Contactanos

f Facebook: [Dream_me_oficial](#)

🐦 Twitter: [@Dream_me_oficial](#)

📺 YouTube: [Ventas Dream me](#)

📷 Instagram: [@Drea_ventas](#)

📍 Encuentranos en: Calle 60 sur #23 - 14

Porque elegirnos

Porque una de nuestras grandes virtudes es complacer al cliente con el producto que desea y tener la mayor complacencia al momento de dirigirse a nuestros clientes, con el debido respeto y mayor compromiso de atención

El respeto y atención a nuestros clientes es nuestra Mayor bocacion

Direccion

Colombiar

Bogota D.C

601 – 7895621 / 601 – 7895622

📠 3125351233 / 3125351234

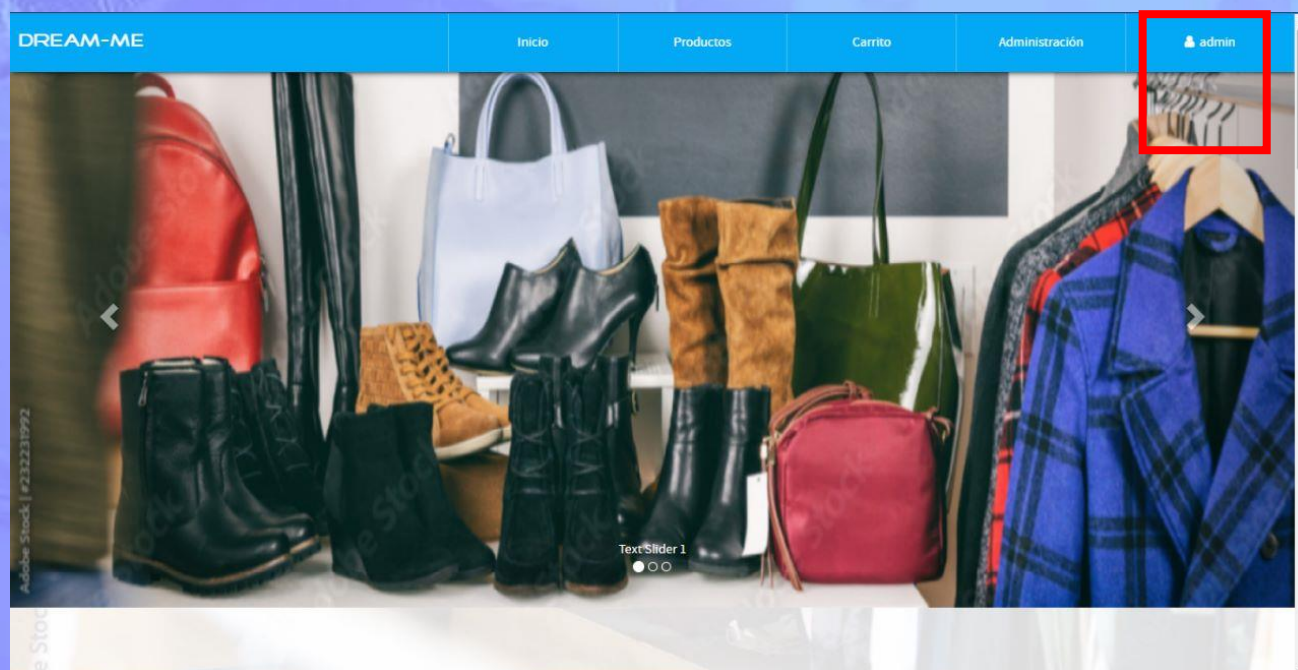
envianos_un_mensaje

E-mail: SopORTE.administrativo.dreamme.my

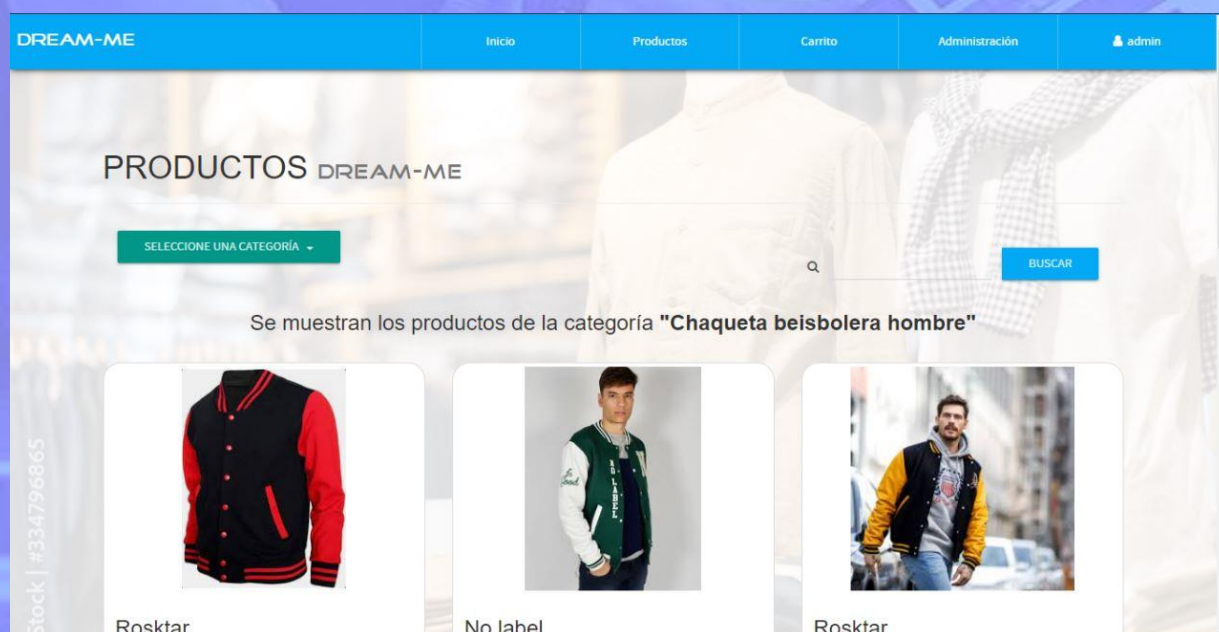
DREAM-ME © 2023

ADMINISTRADOR:

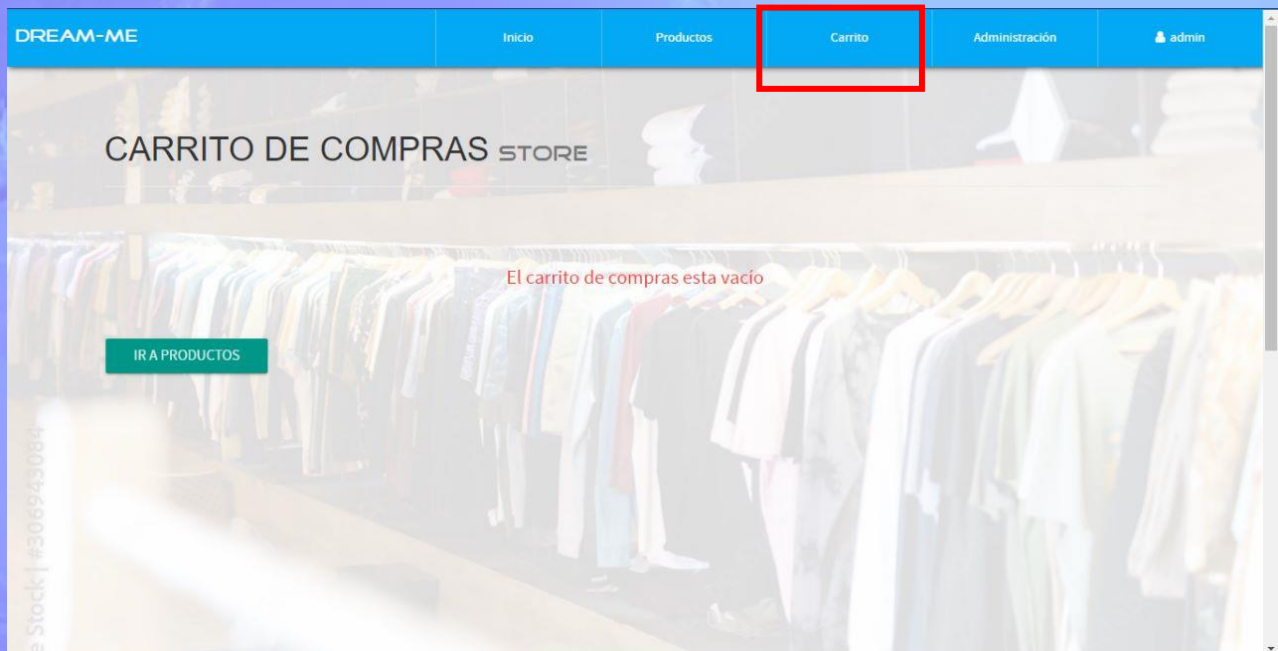
Cuando ingresamos de manera como Administrador el inicio nos aparece el perfil de la siguiente manera:



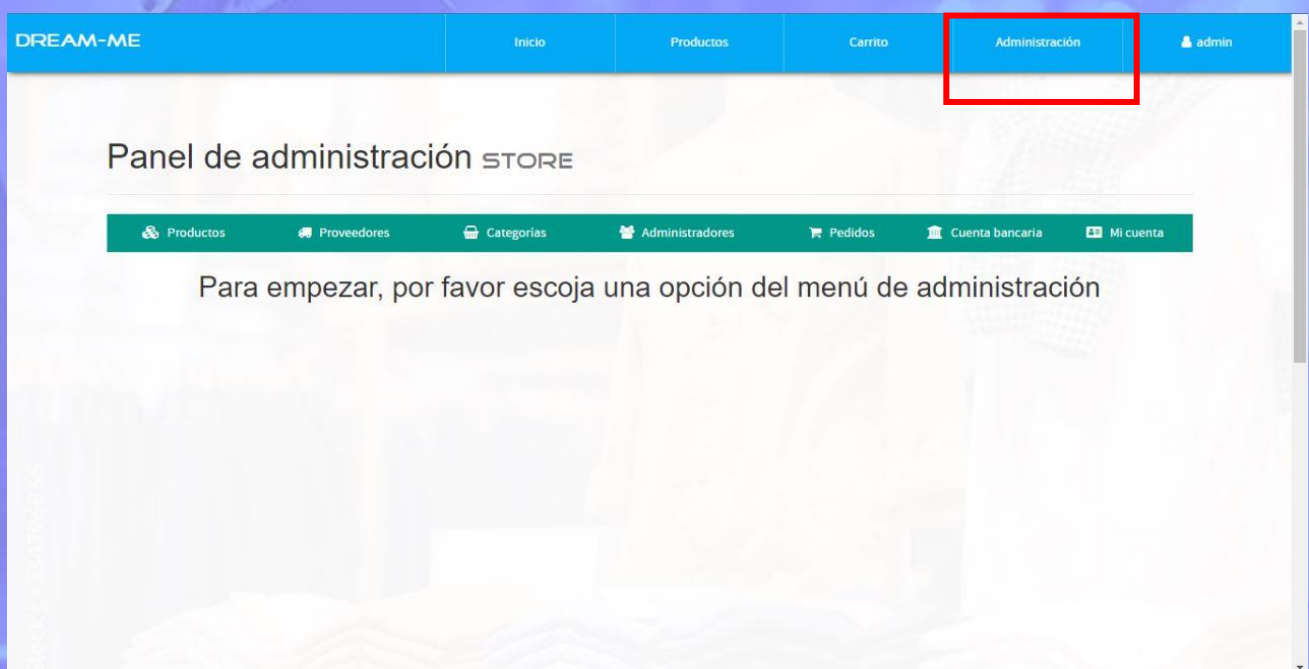
Al momento de ingresar es el mismo paso a paso con el usuario y la contraseña. No aparecerá de la siguiente manera los productos que deseamos comprar con el catalogo en la parte inferior.



Cuando agregamos algún producto al carrito de compras nos aparece en la parte de carrito de compras donde aparecerán las compras como en este caso no agregamos compras no tenemos ningún registro



Para configurar o actualizar datos del sistema al administrador podrá entrar al panel el cual podemos observar en la imagen donde se realizarán las diferencias actualizaciones.



Y podrá realizar con las opciones que aparecen en la parte superior de la la imagen

DREAM-ME

Inicio

Productos

Carrito

Administración

admin

Panel de administración STORE

Productos

Proveedores

Categorías

Administradores

Pedidos

Cuenta bancaria

Mi cuenta

Lorem ipsum dolor sit amet, consectetur adipisicing elit. Eveniet, culpa quasi tempore assumenda, perferendis sunt. Quo consequatur saepe commodi maxime, sit atque veniam blanditiis molestias obcaecati rerum, consectetur odit accusamus.

Nuevo Proveedor

Proveedores de la tienda

#	NIT	Nombre	Dirección	Telefono	Página web	Actualizar	Eliminar
1	8907862541	Kenzon sas	calle 67 # 14 7 Bogota	6965734	https://www.kenzon.com.co	ACTUALIZAR	ELIMINAR
2	8908679210	Polo Club	Calle 129 # 21 # 98	7865652	https://www.poloclub.com.co	ACTUALIZAR	ELIMINAR
3	8917826751	ArmaTura	Calle 79 # 07 - 46	8797682	https://www.armatura.com.es	ACTUALIZAR	ELIMINAR

DREAM-ME

Inicio

Productos

Carrito

Administración

admin

Panel de administración STORE

Productos

Proveedores

Categorías

Administradores

Pedidos

Cuenta bancaria

Mi cuenta

Lorem ipsum dolor sit amet, consectetur adipisicing elit. Eveniet, culpa quasi tempore assumenda, perferendis sunt. Quo consequatur saepe commodi maxime, sit atque veniam blanditiis molestias obcaecati rerum, consectetur odit accusamus.

Nuevo Proveedor

Proveedores de la tienda

Agregar un nuevo proveedor

NIT/CEDULA

Nombre

Telefono

Dirección

Página Web (http://ejemplo.com)

DREAM-ME
Inicio
Productos
Carrito
Administración
admin

Panel de administración STORE

Productos
Proveedores
Categorías
Administradores
Pedidos
Cuenta bancaria
Mi cuenta

Lorem ipsum dolor sit amet, consectetur adipisicing elit. Nostrum voluptates, corporis nisi dolores cumque obcaecati perferendis, quisquam, ipsa commodi labore molestias dolor itaque nam cupiditate totam, ea dicta? Sit, asperiores?

Nuevo producto /
Productos en tienda

Productos en tienda											
#	Código	Nombre	Categoría	Precio	Modelo	Marca	Stock	Proveedor	Estado	Actualizar	Eliminar
1	0001	Blusa elegante a cuadros	Blusas de mujer	75000.00	bls-01	sara	5	Sara sas	Activo	ACTUALIZAR	ELIMINAR
2	0002	Blusa elegante cuello V	Blusas de mujer	80000.00	bls-02	FDS	5	Fuera de Serie (FDS)	Activo	ACTUALIZAR	ELIMINAR
3	0003	Blusa Elegante	Blusas de mujer	120.00	bls-03	Sara	5	Sara sas	Activo	ACTUALIZAR	ELIMINAR

DREAM-ME
Inicio
Productos
Carrito
Administración
admin

Panel de administración STORE

Productos
Proveedores
Categorías
Administradores
Pedidos
Cuenta bancaria
Mi cuenta

Lorem ipsum dolor sit amet, consectetur adipisicing elit. Eveniet, culpa quasi tempore assumenda, perferendis sunt. Quo consequatur saepe commodi maxime, sit atque veniam blanditiis molestias obcaecati rerum, consectetur odit accusamus.

Nuevo producto /
Productos en tienda

Agregar un producto a la tienda

Datos básicos

Código de producto

Nombre de producto

Marca

Modelo

Precio

Descuento (%)
 0

Al momento que el Administrador desee salir del sistema solo tendrá que dar clic en la parte superior de la pagina administrador la pagina confirmara si desea salir y damos en la opción “SI, SALIR”

