

Uputstvo za prijavu oštećenih

Prijave za drugi deo februarske plate počinju od ponedeljka 31. marta.

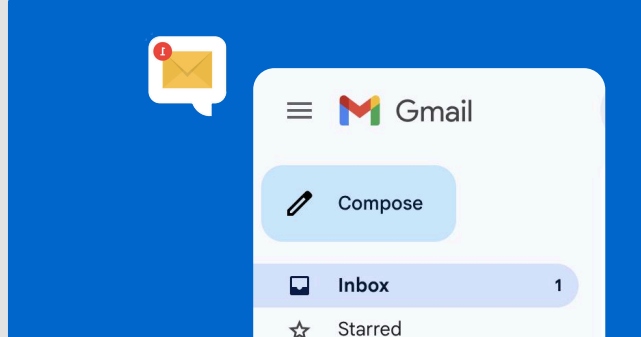
Sve prijave poslate pre ovog datuma neće biti uzete u obzir. Molimo vas da ih ponovo pošaljete tačno prema uputstvima u nastavku.

Koraci kako da pošaljete prijavu za 2. deo februarske plate

Korak 1

Na svoj mejl ste dobili link ka Obrascu za prijavu oštećenih. Otvorite obrazac.

 [Obrazac za oštećene](#)



Prijavi oštećenog

Samo za drugi deo februarske plate

Delegati treba da popune podatke za svakog pojedinačno kolegu koji se prijavljuje za program finansijske pomoći „Mreža solidarnosti“.

Jedan formular = jedna prijava za jednog kolegu.

Molimo vas da podatke unosite pažljivo i tačno – to je ključ za pravilnu, efikasnu i transparentnu raspodelu pomoći. Posebnu pažnju obratite na tačnost broja računa i imena, jer greške mogu usporiti isplatu.

❗ Za dodatnu proveru ispravnosti unetog računa možete koristiti ovaj alat pre nego što podatke unesete u formu: [Proveri broj računa](#)

Ime i Prezime *

Mesto škole *

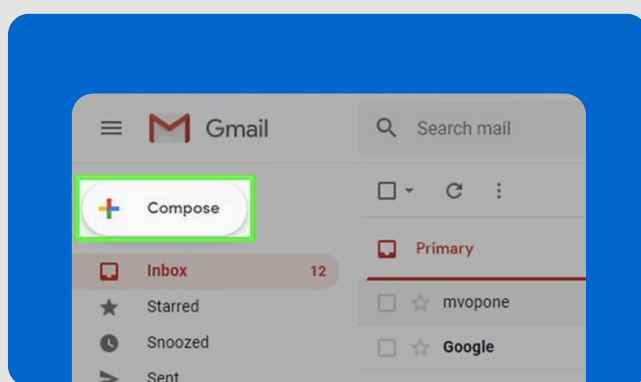
Adla

Korak 2

👉 Za svakog kolegu posebno, popunite obrazac u skladu sa uputstvima koja su u njemu jasno naznačena.

Korak 3

+ Prelazite na sastavljanje mejla. Otvorite svoj mejl nalog i kliknite na dugme „Novi mejl“ (ili „Compose“).



New Message

listici@mrezasolidarnosti.org

Subject

Korak 5

👉 U polje Primaoca unesite: listici@mrezasolidarnosti.org

Korak 6

👉 U naslov mejla (Subject) upišite: Platni listici <puno ime škole>, 2. deo februar

Platni listici OŠ Petar Petrović, 2. deo februar

To: listici@mrezasolidarnosti.org

Platni listici OŠ Petar Petrović, 2. deo februar

Send

00162933 Konačni obračun za 01_2025.PDF (68K)

00207785 Konačni obračun za 02_2025.PDF (67K)


Send

Korak 7

📎 Priložite platne listiće za drugi deo februarske plate za sve kolege koje prijavljujete.

Korak 8

📧 Kada ste dodali sve potrebne listiće i proverili da je naslov ispravno unet – pošaljite mejl.



Korak 9

✅ Uspešno ste prijavili kolege! U roku od 72 sata nakon prijave, možete da očekujete uplate.

Bitne informacije za listiće

Bitne informacije koje moraju biti vidljive na listiću, ostale možete da sakrijete.

Vidljiv tekući račun

NETO zaposlenog

Ime i prezime oštećenog

Naziv škole

- ◆ Ako imate obračunski listić za februar – pošaljite njega.
- ◆ Ako ste se do sada prijavljivali i već ste slali platne listiće iz januara – nije potrebno da ih šaljete ponovo.
- ◆ Ako se prvi put prijavljujete, potrebno je da uz februarski pošaljete i listić iz januara.

Hvala na razumevanju i kolegijalnosti. 🕊️