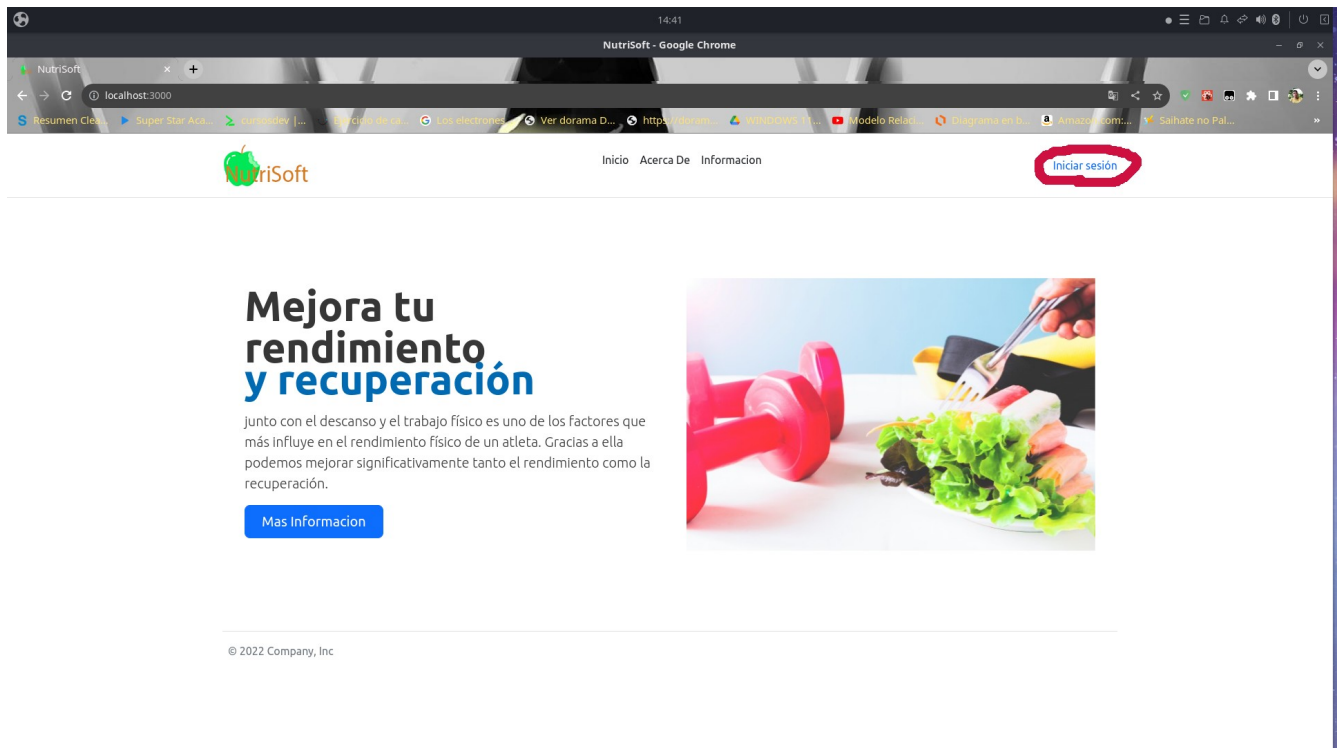
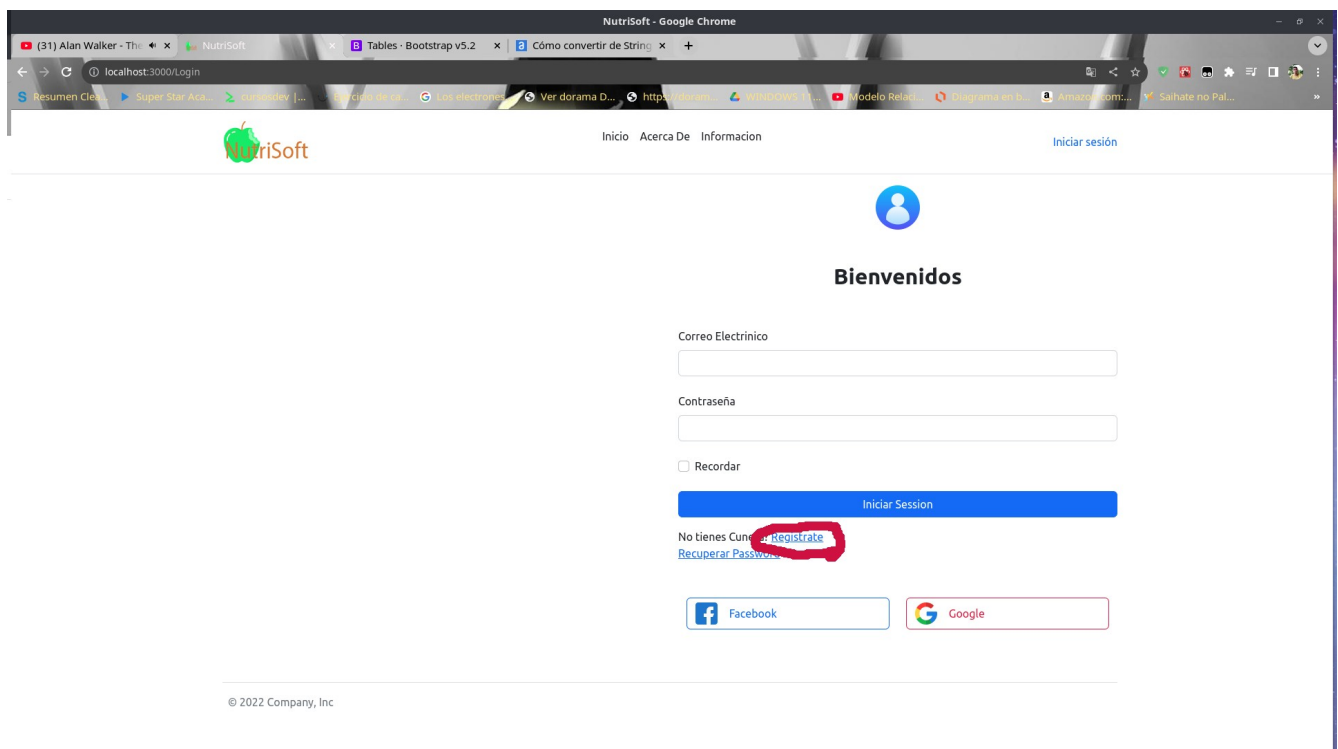


Manual del usuario



1. iniciar sesion en caso de que no este registrado.



Darle en el Boton registrar debajo del boton de login.

14:36
NutriSoft - Google Chrome
localhost:3000/register

NutriSoft Inicio Acerca De Informacion Iniciar sesión

NutriSoft

Regístrate Ahora

Datos Personales

Nombre Apellido

Correo Electronico

Contraseña

Sexo Fecha de Nacimiento

1 Mes Subscripción \$ 15.000

2 Meses Subscripción \$ 25.000

6 Meses Subscripción \$ 60.000

1 Año Subscripción \$ 95.000


Datos de Tarjeta

Numero de Tarjeta Nombre y Apellido

cvv fecha de expiracion

Llenar el formulario y escoger el tipo de mensualidad a escoger llenar todos los datos correspondiente.

14:40
NutriSoft - Google Chrome
localhost:3000/formrecolecciondatos

NutriSoft Inicio Acerca De Informacion Servicios * 

Peso

Altura


presión

frecuencia cardiaca

frecuencia respiratoria

Enfermedades o Alergias

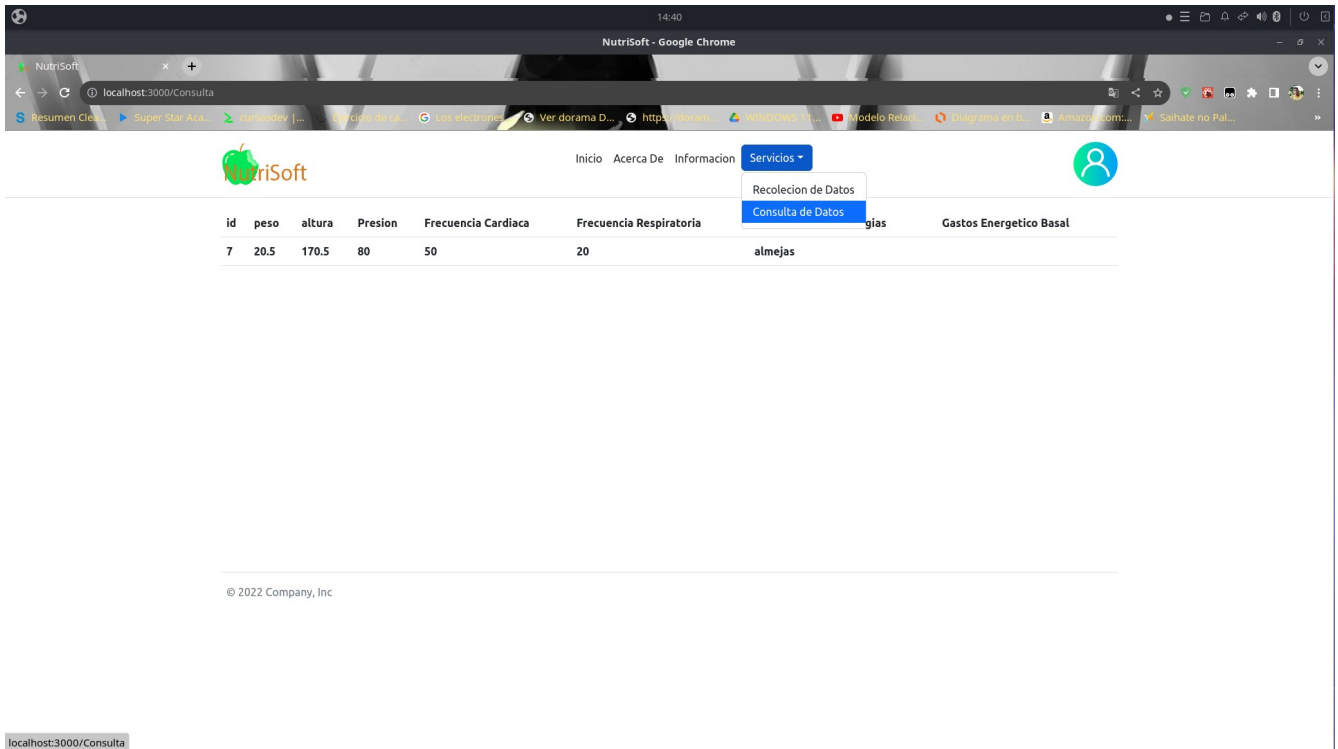
[continuar](#)



© 2022 Company, Inc

localhost:3000/formulario

Ya dentro del login podremos llenar los datos para ser almacenados en la base de datos.



localhost:3000/Consulta

Y un formulario donde se refleja los datos que se almaceno de acuerdo al usuario loguiado.