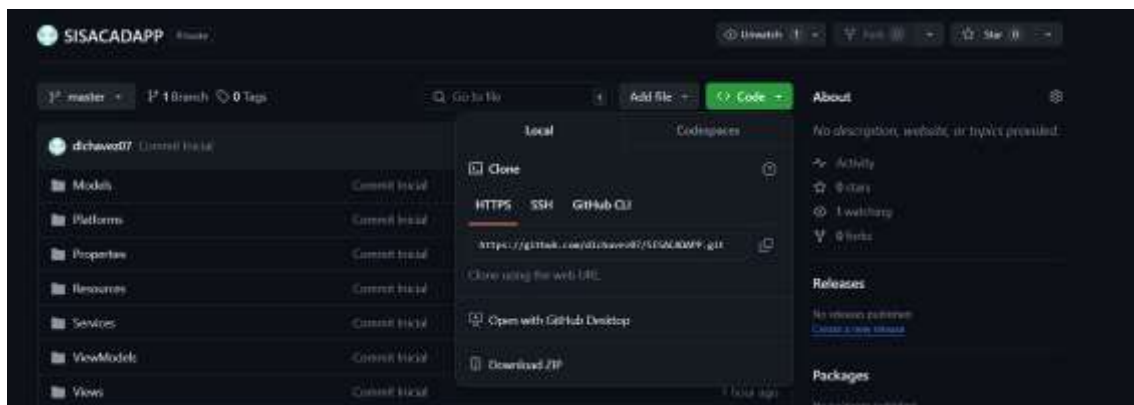
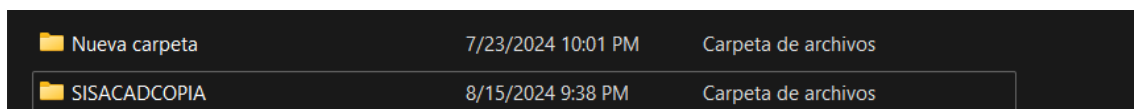


**Tema:** Manual de Instalación de la aplicación móvil


1. Entrar al siguiente repositorio link  
<https://github.com/dlchavez07/SISACADAPP>
2. En el botón Code copiar la dirección



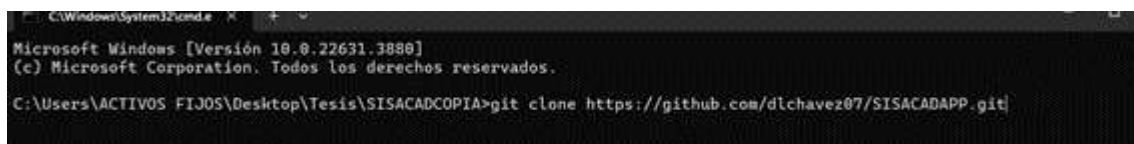
3. Crear carpeta para clonar en la ruta a su elección



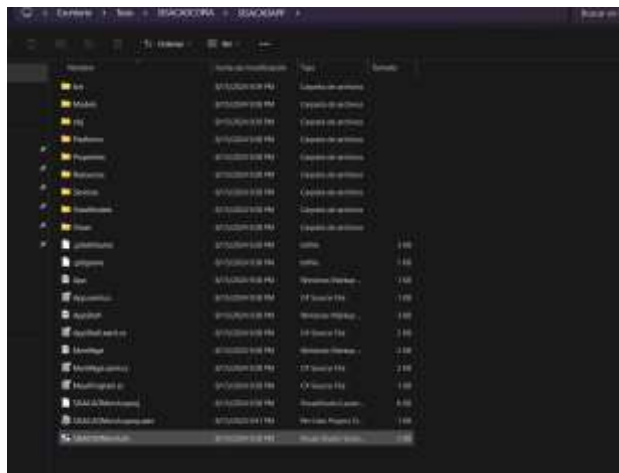
4. Abrir CMD en la dirección donde se va a clonar



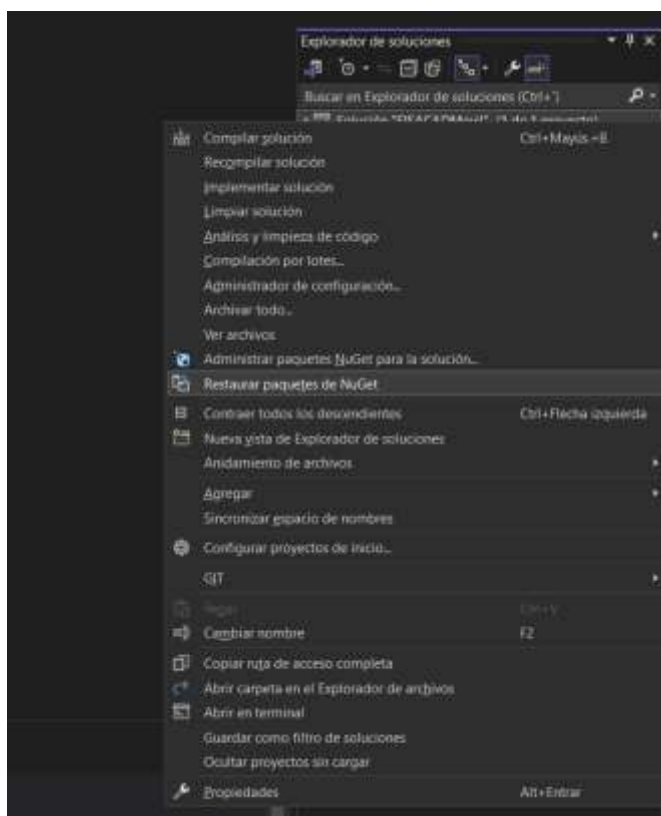
5. Escribimos el comando **git clone** y pegamos la URL copiada



## 6. Abrir el proyecto clonado



## 7. Clic derecho en la solución y clic en restaurar paquetes nuget



## 8. Procedemos a emular la aplicación.

**Observaciones:** Se adjunta los usuarios con los cuales podrá realizar pruebas en la aplicación:

- Perfil Estudiante:
  - Usuario: eacosta
  - Contraseña: itsqmet12345
  - Usuario: vagila
  - Contraseña: itsqmet12345
- Perfil Docente:
  - Usuario: jupazmino
  - Contraseña: itsqmet12345
  - Usuario: dtapia
  - Contraseña: itsqmet12345