



Айдентика бренда

2023



Логотип «Сделано в Королёве» является дизайн-продуктом компании ООО «Креативные исследования» и создан при грантовой поддержке в рамках федерального проекта «Платформа университетского технологического предпринимательства», «Фонд содействия развитию малых форм предприятий в научно-технической сфере» (Фонд содействия инновациям) (Заявка №СтС-226793, Проект №0081056, Договор (соглашение) №798ГССС15-L/81056).

«Сделано в Королёве» - локальный бренд, продвигающий актуальные технологические решения в дизайне и брендинге различных предметов. Важной миссией бренда является развитие современного российского дизайна с учётом потребностей и проблем в сфере экологии.

**генеральный директор
ООО «Креативные исследования»
Спицына Камилла Рустамовна**





СОДЕРЖАНИЕ

О бренде	3
Логотип и его строение	6
Логотип	8
Монохромные версии	10
Цвета логотипа	12
Строение логотипа	16
Логотип на фоне	18
Использование на фотографиях	20
Запрещенные версии	22
Способы нанесения логотипа	24
Фирменный шрифт	26
Гарнитура	28
Правила сочетания шрифтов	30
Паттерн на основе логотипа	32
Коммуникации с потребителями и заказчиками	36
Фирменный бланк	38
Представительская визитка	40
Деловой бейдж	42
Брендовая папка	44
Брендовый конверт	46
Бренд и одежда	50
Брендовые предметы	56
Контакты	67

ЛОГОТИП И ЕГО СТРОЕНИЕ

Логотип на металле



ЛОГОТИП

Товарный знак комбинированного типа представляет собой стилизованное изображение искусственного спутника в круге, вокруг которого расположена фраза «Сделано в Королёве» в стандартном шрифтовом исполнении.

Изображение спутника символизирует историческое событие запуска первого в мире искусственного спутника Земли в 1957 году. Космический аппарат был разработан во главе с основоположником практической космонавтики Сергеем Павловичем Королёвым, в честь которого назван подмосковный наукоград Королёв



Наш логотип

ИСТОРИЯ



Почтовая марка 1962 г.



Почтовая марка 1957 г.



Элемент ограды
Музея Космоса на ВДНХ



Эмблема космического корабля «Союз МС-22», 2023 г.



Спутник-1 (ПС-1)

МОНОХРОМНЫЕ ВЕРСИИ



Без подложки



Инверсия
на цветном фоне



На белой,
круглой подложке



Логотип на крафт бумаге

ЦВЕТА ЛОГОТИПА




Входная группа с интеграцией логотипа и графики

ФИРМЕННАЯ ПАЛИТРА

В цветовой основе логотипа используются оттенки герба г.о. Королёв: «чёрный», «красный», «синий» и «белый».


CMYK: 0,0,0,100;
RGB: 0,0,0
Hex: 000000;
Pantone: Black 6 C




CMYK: 0, 90, 71, 0;
RGB: 231, 52, 62
Hex: e7343e;
Pantone: Warm Red C



CMYK: 99, 02, 28, 21
RGB: 39, 44, 97
Hex: 272c61;
Pantone: 2617 C



CMYK: 0, 0, 0, 0
RGB: 255, 255, 255
Hex: ffffff;
Pantone: White




Герб г.о. Королёв



Логотип на фасаде здания

СТРОЕНИЕ ЛОГОТИПА

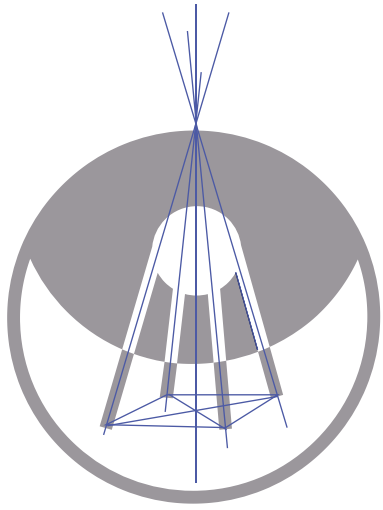
Логотип подчиняется строгой геометрии: в его основе силуэт спутника, Луна и тёмное небо космического пространства.



Минимальный размер логотипа
15 мм x 15 мм

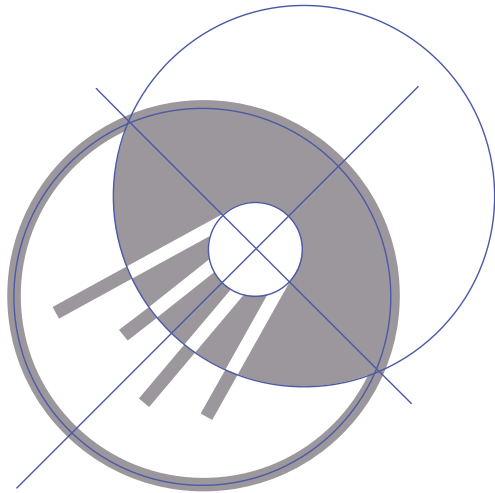


Этап 1



Спутник

Этап 2



Окружности

Этап 3



Строение надписи
и охранное поле

ЛОГОТИП НА ФОНЕ

Используется единое правило: логотип должен контрастировать с фоном



На красном фоне



На синем фоне



На зеленом фоне



На черном фоне

Логотип на флешке



НЕ ИСПОЛЬЗУЙТЕ:



Грязные сочетания



Малый контраст



Нефирменные цвета



Агрессивные сочетания

Логотип на ракете



ИСПОЛЬЗОВАНИЕ НА ФОТОГРАФИЯХ

Представлены правила использования логотипа для трёх типов фотографий: со светлым фоном, с тёмным фоном и со сложным фоном.



Используйте черный логотип



Используйте белый логотип



Используйте логотип
с подложкой



Не используйте логотип
с белой подложкой
на светлой фотографии



Не используйте черный
логотип на темной фотографии



Не используйте логотип
без подложки на фотографии
со сложным фоном

ЗАПРЕЩЁННЫЕ ВЕРСИИ ЛОГОТИПА

Пожалуйста, не используйте следующие версии логотипа:



Нельзя использовать
знак спутника без
надписи



Не вращайте логотип



Не меняйте цвета элементов



Не меняйте надпись
в логотипе



Не отделяйте надпись
от логотипа



Не меняйте
пропорции логотипа

Логотип на ткани

СПОСОБЫ НАНЕСЕНИЯ ЛОГОТИПА

Логотип «Сделано в Королёве» спроектирован таким образом, что может легко наноситься на материалы (ткань, дерево, металл, пластик и др.) с применением современных техник брендинга.

Трафаретная печать на ткани



Гравировка с ЧПУ



Штампование на глине



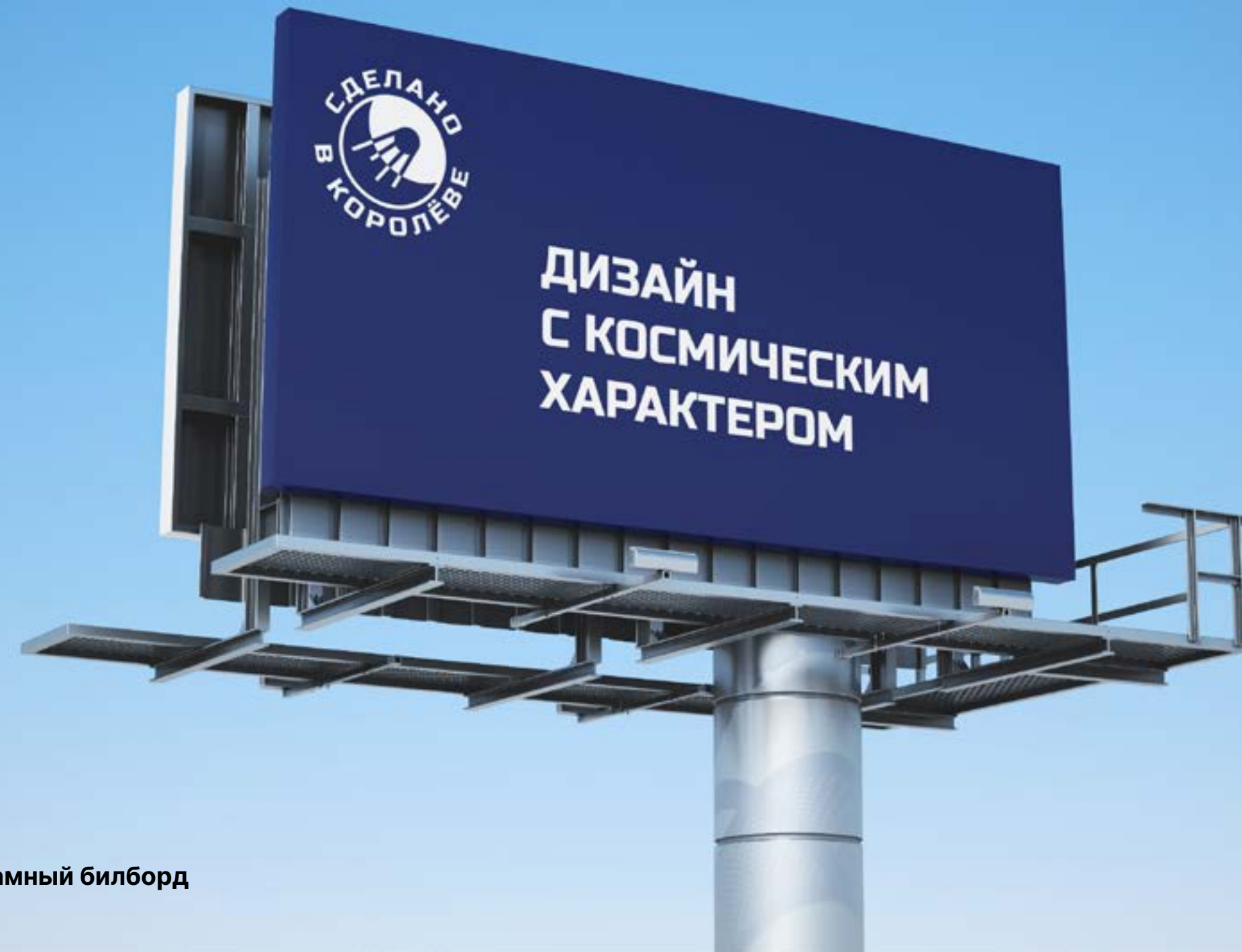
Лазерная гравировка



Тиснение на коже



ФИРМЕННЫЙ ШРИФТ



Рекламный билборд

ГАРНИТУРА

Логотип «Сделано в Королёве» использует шрифт «Russo one».

В графическом дизайне печатной продукции, связанной с брендом (пригласительные, сертификаты, рекламные листовки, грамоты и пр.) также может использоваться шрифт «Inter».

RUSSO ONE REGULAR

**„НЕТ ПРЕГРАД
ЧЕЛОВЕЧЕСКОЙ МЫСЛИ.“
— СЕРГЕЙ ПАВЛОВИЧ
КОРОЛЁВ**

INTER

**„Нет преград человеческой мысли.“
— Сергей Павлович Королёв**

Inter Regular

**„Нет преград человеческой мысли.“
— Сергей Павлович Королёв**

Inter SemiBold

**„Нет преград человеческой мысли.“
— Сергей Павлович Королёв**

Inter ExtraBold



Примеры печатной продукции

ПРАВИЛА СОЧЕТАНИЯ ШРИФТОВ

Так как в нашем фирменном стиле используется два шрифта, то и сочетаются они следующим образом:
Russo One следует использовать для заголовков и только в гарнитуре CAPS, а Inter - для прочего текста

Заголовок:
Шрифт Russo One; Кегель = x

Подзаголовок первого уровня:
Шрифт Inter ExtraBold; Кегель= x*0,75
(т.е. на 1/4 меньше, чем заголовок)

Подзаголовок второго уровня:
Шрифт SemiBold; Кегель= x*0,5
(т.е. на 1/2 меньше заголовка)

Текст:
Шрифт Inter Regular; Кегель= x*0,3
(т.е на 1/3 от размера заголовка)

ЗАГОЛОВОК

Подзаголовок 1

Подзаголовок 2

Текст, в котором что-либо
выделено гарнитурой SemiBold



Пример конкурсной грамоты

ПАТТЕРН НА ОСНОВЕ ЛОГОТИПА



Брендовый шоколад

ПАТТЕРН

Рисунок паттерна построен на основных элементах логотипа: орбита, небесное тело и луна. Элементы паттерна могут перемещаться, использоваться в разном количестве, по-разному пересекаться.

Паттерн существует в двух версиях: с заливкой центрального элемента и без.





Схема паттерна



КОММУНИКАЦИИ С ПОТРЕБИТЕЛЯМИ И ЗАКАЗЧИКАМИ



Брендовые папки и конверты

ФИРМЕННЫЙ БЛАНК

Формат бланка А4
Размеры: 210х297 мм
Кегли: Реквизиты - 10 (ExtraBold),
Заголовок - 24 (ExtraBold), Текст - 10-12, в зависимости
от количества текста (Regular)
В нижней части расположен рисунок паттерна.
Цвет графики - e8e9eb

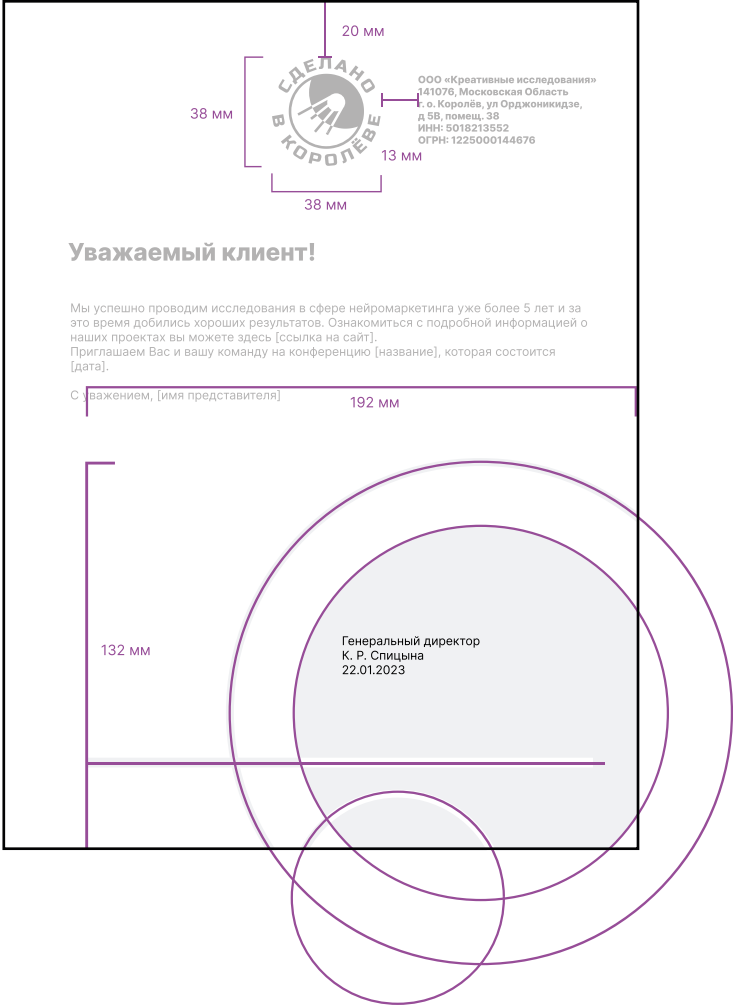


Схема вёрстки бланка



Бланк в брендированной папке

ПРЕДСТАВИТЕЛЬСКАЯ ВИЗИТКА

Представительская визитка может использоваться партнёрами компании, которые регулярно участвуют в разработке продукции под брендом «Сделано в Королёве»: дизайнеры, производители, информационные партнёры. Визитка может использоваться представителем бренда при регистрации на выставках, конференциях, деловых форумах.

Размеры: 50 x 90 мм
Кегли: Имя - 10 (ExtraBold), Должность - 8 (Regular), Контакты - 6 (Regular)



Схема вёрстки
ВИЗИТКИ



Представительская визитка

ДЕЛОВОЙ БЕЙДЖ

Для представителей бренда «Сделано в Королёве» используется бейдж с фотографией, а для гостей мероприятий вместо фото используется логотип. Для удобства идентификации бейджи выполняются в разных допустимых цветах, также допустима печать бейджей в чёрно-белой гамме. Размеры: 68 x 105 мм
Кегли: Имя - 12 (ExtraBold), Статус - 10 (Regular),



Бейдж представителя



Бейдж гостя

Бейджи




БРЕНДИРОВАННАЯ ПАПКА

Для хранения бумаг разной степени важности используются папки разных цветов - черный, синий и красный.

Цветные версии папок



Схема развёртки папки

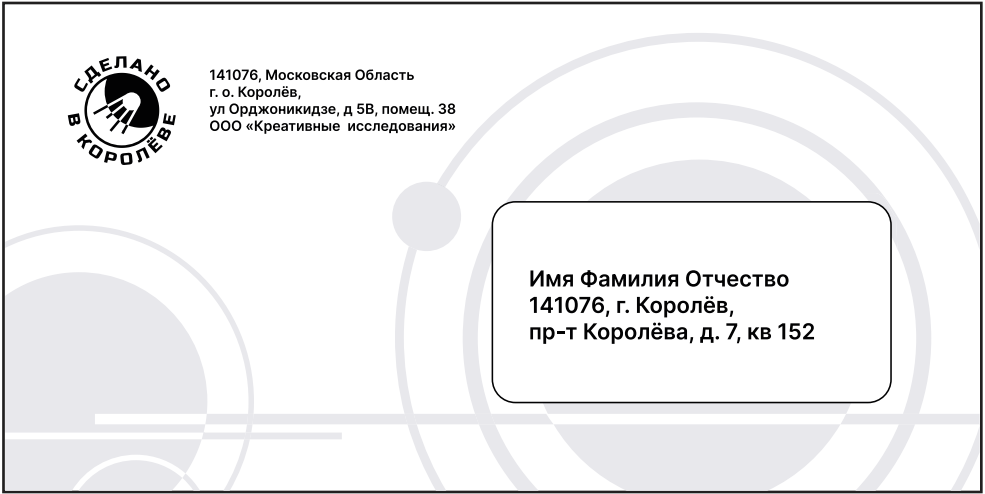


474 мм

374 мм

БРЕНДИРОВАННЫЙ КОНВЕРТ

Фирменный евроконверт.
Размеры: 220 x 110 мм
Кегли: Реквизиты - 9 (ExtraBold),
Цвет надписей и логотипа черный или синий,
цвет графики - e8e9eb



Бренди́рованный ко́нверт



Брендовая кружка



Наклейки с логотипом

БРЕНД И ОДЕЖДА



Брендированная худи





Брендовая футболка



Ярлык для одежды



Вшивная текстильная бирка



Значок-пин металлический

БРЕНДИРОВАННЫЕ ПРЕДМЕТЫ



Брендовые пакеты



Брендированные коробки



Брендированные флаконы



Брендовый кофе



Брендовый бумажный стаканчик




Брендовый джем



Брендовый хлеб



Брендированная упаковка



Робот-доставщик (на примере - Робот-курьер Яндекса)



Брендинг кузова автомобиля

Приглашаем к сотрудничеству
предпринимателей г. Королёв:

☎ +7 000 000 00 00

📩 Telegram

vk vk.com

РАЗРАБОТКОЙ БРЕНДА ЗАНИМАЛИСЬ




Камилла Спицына
Руководитель проекта



Олег Угрелидзе
Бренд-менеджер



Юрис Войтенкис
Графический дизайнер



Кирилл Дахов
Графический дизайнер