

Лабораторная работа 3

Цель: Ознакомление с основами создания проекта в Jira и освоение его для более эффективной организации рабочего процесса.

Продолжительность: 2 академических часа.

Инструмент: Jira.

Шаги выполнения задания:

Разделение на группы.

Ответственный: Денис Гунькин.

Выбор проекта: TBot - Телеграм бот для парсинга данных из интернет-магазинов.

Создание проекта:

<input type="text" value=""/>	<input type="text" value="Все продукты Jira"/>
★ Имя ↓	Ключ
☆ Tbot	KAN
	Разработка ПО, управляемая ком... Denis

Настройка канбан-доски.

Установление лимитов на колонку "In Progress".

Определение структуры канбан-доски.

Проекты / Tbot

Доска KAN

ГРУППИРОВАТЬ: Нет ▾ Аналитика


К ВЫПОЛНЕНИЮ 2	В РАБОТЕ 2 МАКС 2	ГОТОВО 2 ✓
Настроить автоматизированную работу на сервере ✓ KAN-5	Мультиязыковая поддержка ✓ KAN-4	Написать интерфейс UX/UI ✓ KAN-1
Связать API либо написать многофункциональный Web-parsing ✓ KAN-6	Написать базу данных для хранения истории цен ✓ KAN-2	Написать интерфейс взаимодействия ✓ KAN-3
+ Создать задачу		

Создание эпиков:

Эпик "Техническое задание".

Эпик "Система управления проектом".

Добавить Эпик

/  KAN-2


История цен

Добавить ссылку на задачу

▼

...

НЕДАВНИЕ

 KAN-7 Определить наилучшее решение для написания БД

Смотреть все

Редактировать описание


Активность


Показать:

Все


Комментарии

История

Сначала новые 

 D

Добавить комментарий...





Совет: нажмите , чтобы добавить комментарий

Добавление задач в каждый эпик.


Дочерние задачи

Сортировка: ▼ ⋮ +

Готово 50 %

 KAN-8	Определить язык программирования	 К ВЫПОЛНЕНИЮ ▼
 KAN-9	Подготовить список данных	 ГОТОВО ▼

Что нужно сделать?

 Выберите существующую задачу

Создать Отменить