

종합 PJT 경진대회

6/19(금)



종합 PJT 경진대회 (6/19, 금)

Pair별 UCC를 제작하여
종합 PJT 경진대회 진행

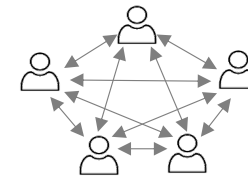
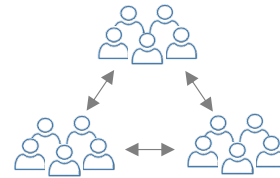


- ① 발표 영상 사전 제작 후 제출
(6/17(수) 11:59pm까지)
- ② 화상미팅을 통해 ①PPT, ②영상 발표(팀원:발표자)
- ③ Q&A 진행(팀장:답변자)
- ④팀 간 상호평가 진행(팀장: 논의 후 대표로 평가)

우수 프로젝트 평가 항목

교육생

강사

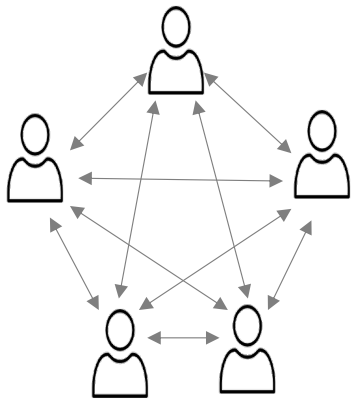


- | | |
|-------|-------|
| ◇ 완성도 | ◇ 편리성 |
| ◇ 발표 | ◇ 팀웍 |

UCC제작 필수사항

발표 시간	10분 이내(팀별 발표, Q&A 및 상호평가 포함)
UCC (5분 미만)	1) 팀 소개, PJT 개요 및 목표 2) PJT 개발 일정 등 진행 과정(팀 내 업무 분장 등) 3) PJT 기능 및 구현 내용 소개 4) PJT 결과물 시연 영상(시스템 구성도, UI, 동작성 등의 상세 화면)
PPT (1~2 슬라이드)	종합 PJT 개요
활용가능범위	불법SW 제외한 무료소프트웨어 사용 가능(예: 반디캠) 저작권(IP)에 저촉되지 않는 이미지 및 음원만 활용 가능

PJT 발표 및 평가



◆ 종합PJT 경진대회 (09:30~11:30)

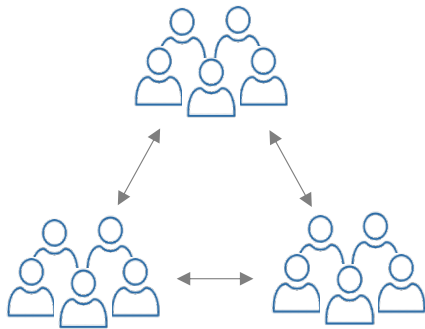
- 강사님 주도하 화상미팅을 통해 PJT 발표 및 평가 진행
- 팀별 발표, 평가항목에 의거하여 평가

※ 팀별 발표, Q&A 및 상호평가 포함 10분 이내

◆ 우수 프로젝트 시상 (14:40~15:10)

- Track별 최우수/우수 프로젝트
시상 및 Live 방송 공유

우수 프로젝트 선정 기준



- ◆ 평가점수 총점 기준으로 1, 2위 팀 선정
- ◆ 완성도, 편리성, 발표력, 팀웍 4개 항목에 대한 평가 입력
- ◆ 평가점수 총점 = 교육생 상호평가 50점 + 강사평가 50점
- ◆ 평가 진행 시 객관성 확보를 위한 평가 항목별 근거 기입
- ◆ 평가기준: A(매우 우수) B(우수) C(양호) D(평균) E(부족)
※ 동점 발생시, 강사평가 점수 높은 팀 선정

평가표

평가표를 기준으로 발표팀에 대한 평가점수 제출

구분(가중치)	세부 내용	A	B	C	D	E
		매우우수	우수	양호	평균	부족
완성도 (50%)	프로젝트 목표에 맞도록 필요 기능들이 전부 포함되어 있는가?					
	구현된 기능이 에러없이 정상적으로 동작하는가?					
	각각의 기능은 정확한 데이터를 추출하여 제공하는가?					
편리성 (30%)	주어진 기능을 수행하는데 있어서 사용자 중심의 UI와 동작성을 보여주는가?					
	적절한 마크업 구성과 CSS를 활용하여 가독성을 고려하였는가?					
발표 (10%)	자료와 발표력이 프로젝트 결과의 내용을 잘 표현하고 전달하고 있는가?					
	자료의 품질은 양호하게 작성되었는가? (가독성 및 색상조화, PPT 및 UCC 구성, 디자인 등)					
팀워크 (10%)	온라인 PJT하에서도 팀원간 프로젝트 수행 역할 배분이 적절했는가?					

※평가의 객관성 확보를 위해 항목별 근거 필수 기입

제출방법

◆ 제출 방법 : 학사사이트에 접속하여 Quest에 업로드(월말평가와 동일 경로)

◆ 제출 일정 : 6월 17일(수) 오후 11:59까지 (6/15(월) 18시 부터 업로드 가능)

★ 첨부파일의 용량이 큰 관계로, 동 시간대 많은 접속자가 업로드를 진행할 경우,
서버가 원활하지 못할 수 있으므로 기한 전에 업로드 필히 요망 ★

※ 제출 시간 초과 시, 파일 업로드 불가함

◆ 게시물 제목: 200619_3기_지역_반_종합PJT_팀원명

◆ 업로드 자료: UCC 파일, PPT를 zip으로 압축

◆ 파일형식: avi, mp4 등의 영상 형식 파일

◆ 게시물 용량: 70MB 미만(UCC는 5분 미만으로 제작)



감사합니다.

