

Storyboard

## 포트폴리오

Document Version	Last Updated	Organization	Author
1.0.0	2020-02-13	기획팀	이영찬

## 1. Information Architecture

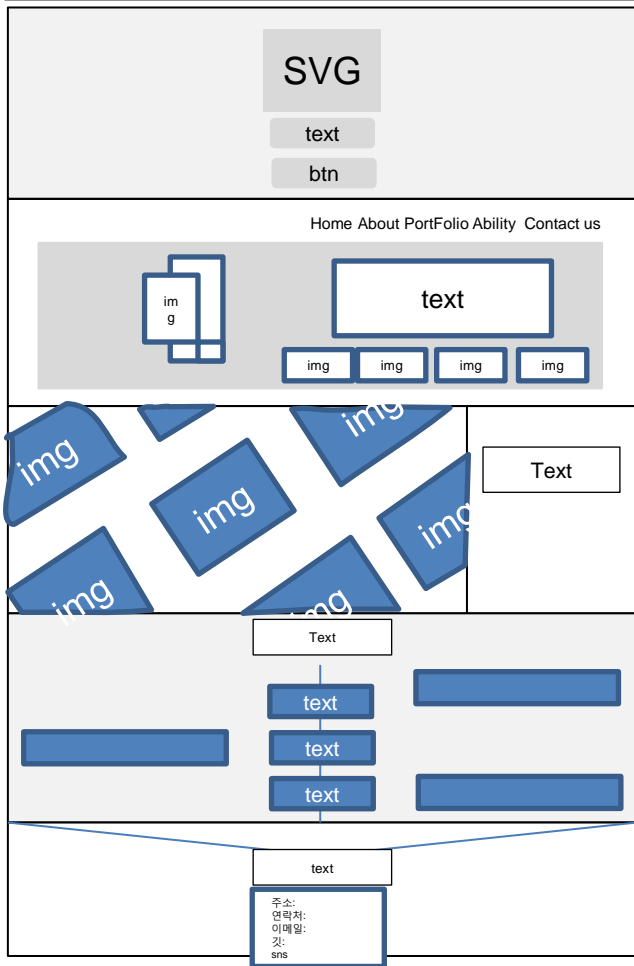
2. 목차/ 정보구조

3. 와이어프레임

## 4. Main

4-1. 화면설계







## Description (화면 설명)

1 - 해당 선은 svg로 애니메이션 효과를 표현

2 - 텍스트는 서서히 **stroke**가 나타나며 이 후 색이 채워진다.

3 - 로고는 처음 화면에도 보여야 됨

4 - 버튼 호버 시 배경색 흰색  
글씨 #333 으로 변경

5 - 버튼 클릭시 캔버스로  
화면이 흰색으로 채워진다.

- 흰색으로 다 채워졌을 때  
스크롤은 즉시 아래에 있는  
**about** 페이지로 이동된다.

## Description (화면 설명)

1

- 캔버스로 채워진 흰색이 반으로 나뉘진 뒤 좌,우로 펼쳐지고 해당 회색 박스는

처음에는 원 모양을 가지고 있다가 마우스 엔터 이벤트가 발생 했을때 네모 모양으로 펼쳐지고 이 후 데이터들이 **append** 됨

2

- 클릭 시 애니메이션 스크롤 효과로 해당 스크롤 위치로 이동

- 스크롤이 해당 영역에 닿으면 클래스를 추가하여 색깔 효과를 넣어줌

3

- 해당 이미지에 호버 시 툴팁 활성화 // html 코드로 작성

4

- 애니메이션 효과

1



2

Home About Portfolio Ability Contact us

## VISION

프론트엔드로써 팀에 도움이 되는 존재가 되고 싶습니다.  
또한 클라이언트의 어떤 요구사항도 구현가능한  
프론트엔드가 되는 것이 저의 목표입니다.

한번도 생각해보지 못했던 웹 분야로 도전하게 된 계기는 매우 사소했습니다.  
컴퓨터 전공을 통해 다양한 IT분야를 접해보지만 배울수록  
무엇을 위해 배우는? 그런 의구심만 생기고 의욕적이지 않은 저에게  
눈에 보이는 결과물을 얻는게 너무 매력적이었습니다.  
트렌드에 앞장서고 완성도 높은 개발자가 되겠습니다.

## What Can i Do?

W3C Validator 유효성검사를 체크하는 코딩습관!  
컨텐츠 내용을 분석하여 의미에 적합한 태그를 선정하여 시맨틱 마크업을 하며  
JS 플러그인을 사용해 그치지 않고 필요한 기능을  
직접 Javascprit/jQuery로 로직구현이 가능합니다.  
피드백 받는 것과 새로운 코딩기법을 배우는것이 즐겁습니다.

☒ 반응형 웹디자인 ☒ JavaScript & JQuery 로직구현  
☒ W3C Validator 유효성검사 ☒ 시맨틱 태그활용

3



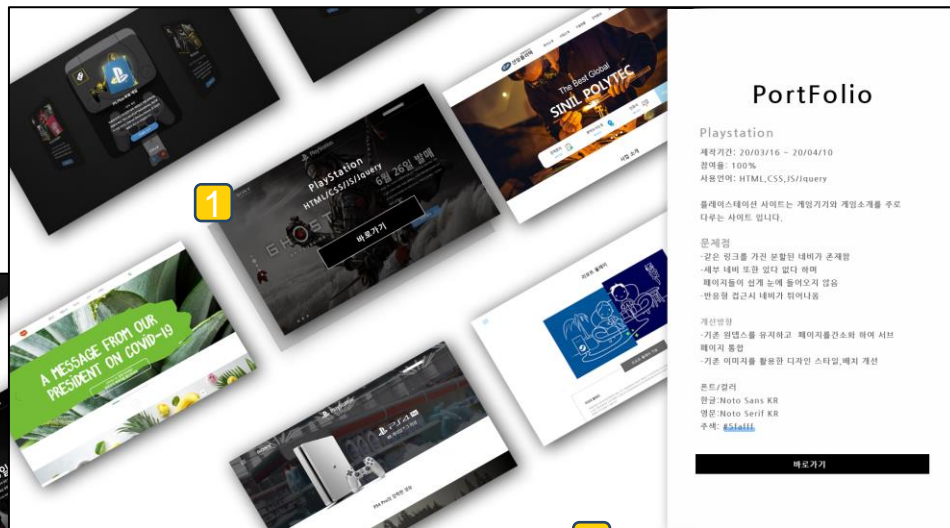


4



## Description (화면설명)

- 1** - 가운데 3개의 이미지는 공간이 비어있다가 해당 위치로 이동
- 해당 이미지 호버시 버튼 **after**가 그림자 형식으로 깔리고 이미지가 앞으로 튀어나옴
- 숨겨진 글씨 박스 가 반반 채워짐
- 2** - 클릭 시 해당 사이트 이동



Description (화면 설명)