

Equipe : La Mer Noire

Nuit de l'info 2018 - Documentation

Sommaire

Table des matières

Présentation de l'application	3
1) Authentification :	3
2) Gestion :	3
3) Cockpit :	4
4) Teleassistance :	6
Comment se servir de l'application.....	7
1) Authentification :	7
2) Gestion :	7
3) Cockpit :	7
4) Téléassistance :	7
Fonctionnalités non implémentées.....	8
1) Partie Cockpit	8
2) Partie téléassistance Vie	8
3) Partie Gestion	8

Présentation de l'application

1) Authentification :

NUIT DE L'INFO 2018

Connectez-vous

Votre identifiant: loginadmintest

Code secret:

Valider

2) Gestion :

a) Version ordinateur

Gestion des tâches Cockpit Télé-assistance vie

TO DO LIST PLANNING

Liste des choses à faire

Nouvel événement

Tâches journalières

☐ Tache quotidienne 1 +
Description 1

☐ Tache quotidienne 2 +
toto +
nuit de l'info 2018

Tâches simples

☐ Tache simple 1 +
☐ Tache simple 2 +

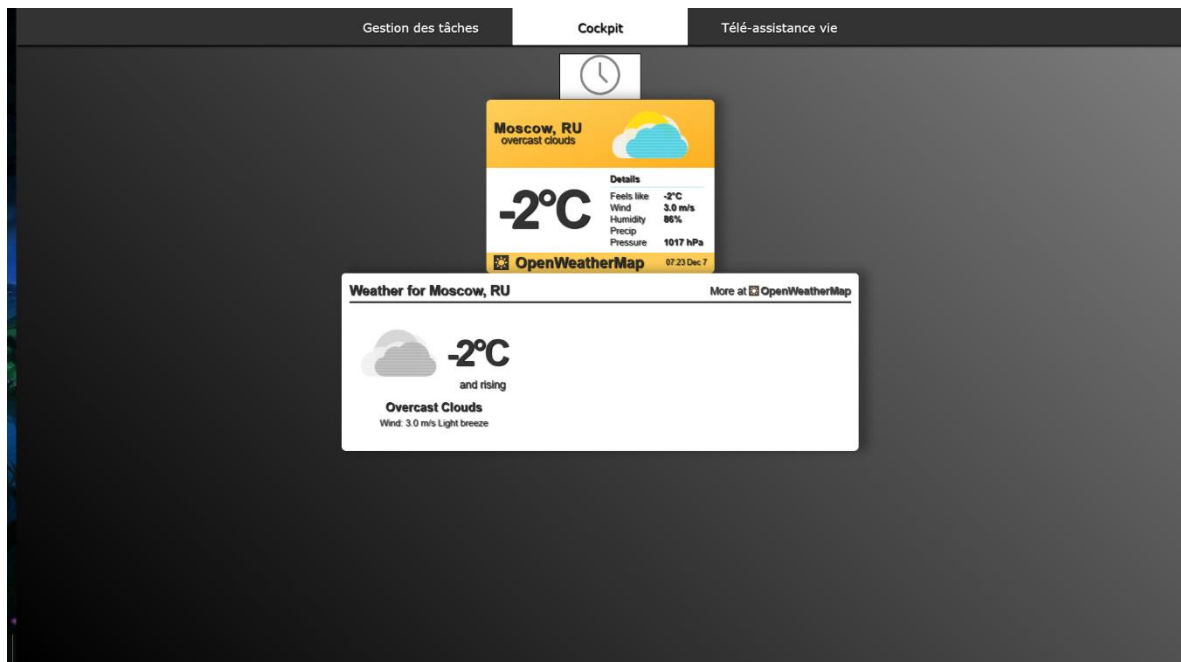
Valider Reload

b) Version mobile

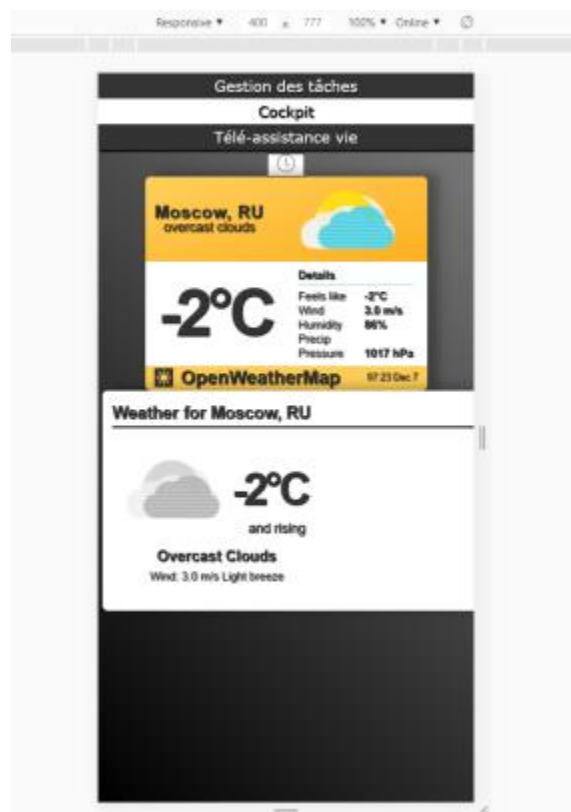


3) Cockpit :

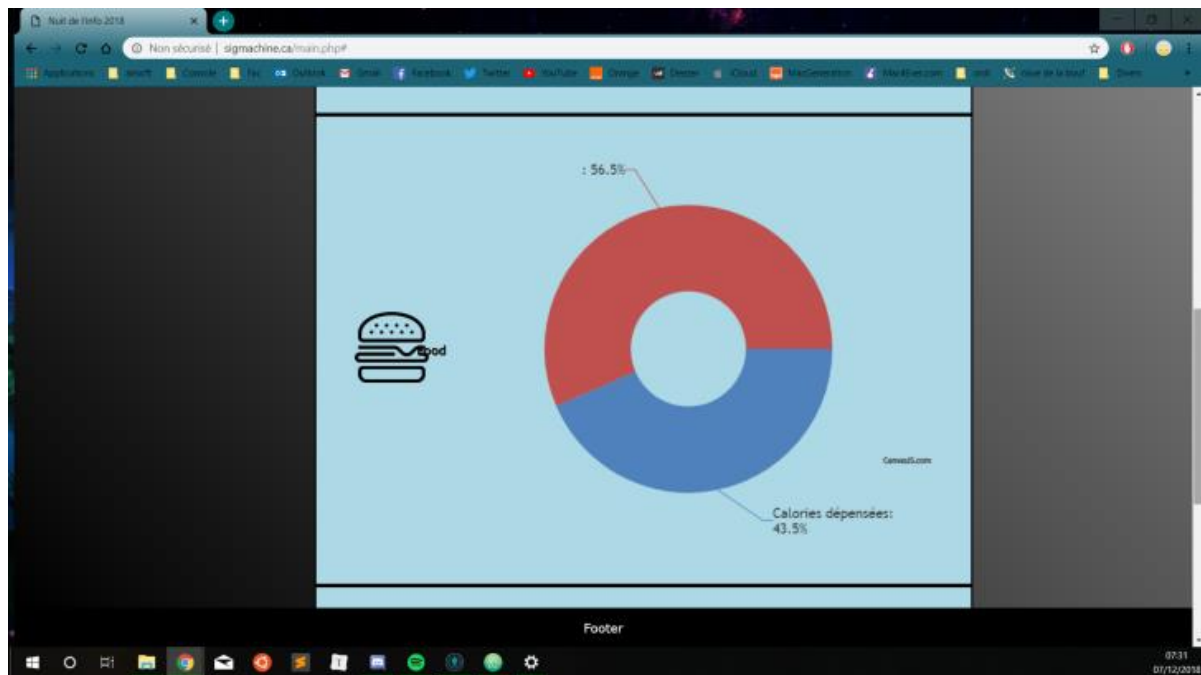
a) Version ordinateur



b) Version mobile



4) Teleassistance :



Comment se servir de l'application

1) Authentification :

Pour se connecter, il faut que les utilisateurs soit préremplis. Ici il faut utiliser les identifiants/mots de passe préremplis. Ici : login : loginadmintest, mot de passe : mDpAdm!nT3st.

2) Gestion :

Possibilité de gérer des to-do lists (ajout, gestion etc.), planification via calendrier.

3) Cockpit :

Possibilité de visualiser en temps réel les conditions climatiques grâce à des widgets.

4) Téléassistance :

Affichage des informations de santé de l'utilisateur, (dans l'idéal via une montre connectée, ici les informations sont simulées).

Fonctionnalités non implémentées

1) Partie Cockpit

API/widget openweathermap -> impossible d'utiliser la fonction prévision météo car payante.

2) Partie téléassistance Vie

Implémentation interface relié à un « objet connecté » (exemple : montre connectée pouvant récolter des informations liées à la santé) impossible, les différentes API existantes sont fermées/propriétaires. Pour la seule disponible il n'y avait pas de documentation ou de tutoriel disponible. Il y avait la possibilité de simuler les informations de santé comme si elles venaient de la montre, mais cela n'a pas été implémenté par manque de temps.

3) Partie Gestion

- Envoie d'alerte RSS : non implémenté par manque de temps.
- Partie suivi : Carnet de bord, inventaire, entretien non implémenté par manque de temps.