



LICENCE D'UTILISATION

Police de caractère sous licence CC BY NC ND

attribution (citation du ou des auteurs) /

pas d'utilisation commerciale / pas de modifications

yannott.com

Le caractère Ponsan a été conçu pour la signalétique de la résidence universitaire du CROUS Olympe de Gouges à Toulouse. Il a ensuite été proposé au personnel de l'administration et aux étudiants, afin qu'ils puissent l'utiliser comme outil de communication interne au campus. Cet outil a pour vocation de s'ouvrir à d'autres utilisateurs, selon les restrictions d'une licence CC BY-NC-ND.

A A A A A A A A E B C Ç D Ø E È É Ê Ë F G H I Î Ï J
K L M N Ñ O Ô Õ Ö Ø Æ P Q R S T U Û Ü Ü V
W W W W W X Y Ÿ Ÿ Ÿ Ÿ Z Þ ß & €
0 1 2 3 4 5 6 7 8 9 @ [] () { } % / \ • °
H . , , , , _ < > « » ‹ › ¡ ¢ ? + ÷ = . - - - " ' *
°

corps 36




A A A A A A A A E B C Ç D Ø
E È É Ê Ë F G H I Î Ï J K
L M N Ñ O Ô Õ Ö Ø Æ
P Q R S T U Û Ü Ü Ü V
W W W W W X Y Ÿ Ÿ Ÿ Ÿ Z
0 1 2 3 4 5 6 7 8 9

corps 72

caractères

Le caractère Ponsan ne contient que des capitales.
Les minuscules sont automatiquement remplacées
par des capitales pour simplifier l'usage.

+A01.
+A02.
+A03.
+A04.
+A05.
+A06.
+CAFÉ.
+CHAT.
+VOLLEY.
+ANANAS.



Chaque pictogramme possède un nom (liste pages suivantes).
Pour afficher le pictogramme, son nom doit être précédé
d'un "+" et suivi d'un "."

Il n'est pas nécessaire de respecter la casse: en minuscule
comme en majuscule, le résultat sera le même !

**JE DONNE
UN MICRO ONDES,
CHAMBRE A7**



06

**J'HABITE À LA LUNE
CLAIRE # PONSAN**



Pictogrammes indicatifs des étages de la résidence universitaire



+A01.



+A02.



+A03.



+A04.



+A05.



+A06.



+A07.



+B01.



+B02.



+B03.



+B04.



+B05.



+C01.



+C02.



+C03.



+C04.



+C05.



+C06.



+C07.



+D01.



+D02.



+D03.



+D04.



+D05.

**MERCI DE DÉPOSER
VOS  DANS LE LOCAL
PRÉVU À CET EFFET**

**NE LAISSEZ PAS VOS 
SUR LES COURSIVES,
MERCI **

Pictogrammes à l'attention des habitants des lieux



+PMR.



+femme.



+homme.



+vélo.



+bagagerie.



+entretien.



+laverie.



+sale.



+vestiaire.



+poubelle.



+outils1.



+outils2.



+outils3.



+DAE.



+TGBT.



+électricité.



+fibre.



+extincteur.



+feu.



+lance.



+privé.



+chaufferie.



+fumer.



+infirmerie.



+stock.



+flèchebas.



+flèchegauche.



+flèchehaut.



+flèchedroite.



+flèche
basdroite.



+flèche
basgauche.



+flèche
hautdroite.



+flèche
hautgauche.



+secours.



+sortiesecours.



+escalierdroit.



+escalier.



+escaliergauche.

RENDEZ-VOUS À L'ÉTAGE POUR UNE SOIRÉE SYMPA!

COURS DE LE LUNDI À 20H, CHAMBRE B1 05

Pictogrammes « bonus » pour communiquer entre voisins



+coeur.



+MDR.



+;p.



+smileychat.



+chat.



+like.



+polo.



+chemise.



+slip.



+caleçon.



+main.



+banane.



+ananas.



+nouilles.



+bretzel.



+pizza.



+café.



+badminton.



+basket.



+billard.



+foot.



+volley.



+terrain.



+terrain2.



+cinema.



+disco.



+ballon.



+babyfoot.



+domino.



+échec.



+fléchette.



+forum.



+horloge.



+piano.



+musique.



+saturne.



+tel1.



+tel2.



+tel3.



+tv.



+livre.



+dossier.



+atelier.



+lettre.



+ordinateur.



+ovni.



+chien.



+maori.



+joconde.



+mario.



+mur.



+B09.



+A09.

PONSAN **SEMI-OBLIQUE** **EN TÉLÉCHARGEMENT** **À CETTE ADRESSE**

WWW.GITHUB.COM/25E7/PONSAN

installation

Macintosh

- Après avoir téléchargé le dossier ponsan.zip sur le site
- Ouvrir le dossier
- Double clic sur le fichier ponsan.otf
- Cliquer sur Installer
- Redémarrer l'ordinateur (conseillé)

2^e méthode :

- Aller sur 🏠 **VotreNom**
- Puis sur Bibliothèque
- Ouvrir le dossier Fonts
- Copier/coller le fichier ponsan.otf

Windows

- Après avoir téléchargé le dossier ponsan.zip sur le site
- Ouvrir le dossier
- Double clic sur le fichier ponsan.otf
- Cliquer sur Installer
- Fermer la fenêtre
- Redémarrer l'ordinateur (conseillé)

2^e méthode :

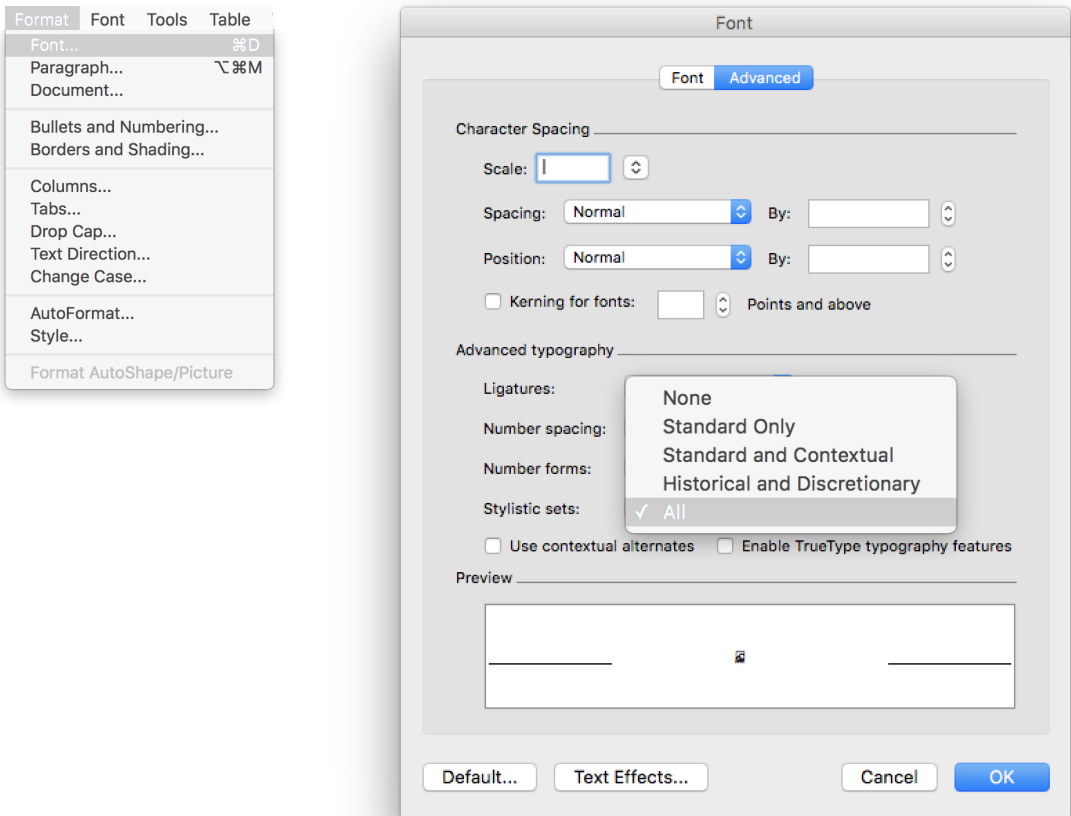
- Cliquer sur le bouton Démarrer
- Puis sur Panneau de configuration
- Ouvrir le dossier Polices
- Copier/coller le fichier ponsan.otf
- Redémarrer l'ordinateur

utilisation

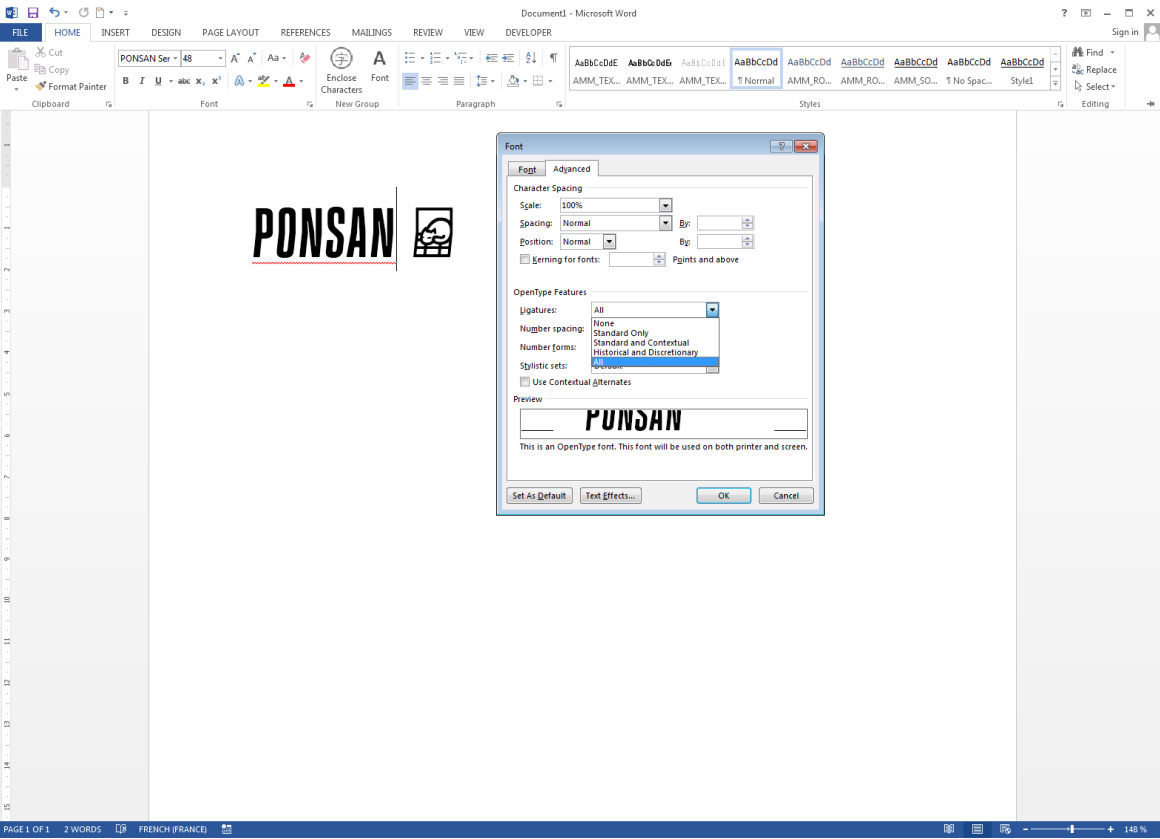
Les fonctionnalités OpenType permettant l'affichage des pictogrammes ne sont pas toujours activées par défaut. Leur activation varie d'un logiciel à l'autre.

Voici les notices des logiciels suivants :
Microsoft Word (Mac et PC), TextEdit, Pages, Indesign et Illustrator

Microsoft Word (Mac)



Microsoft Word (PC)



TextEdit

FormatPrésentationFenêtreAide

Police

Texte

Convertir au format Texte ⌘⇧T

Empêcher les modifications

Adapter à la page ⌘⇧W

Permettre la césure

Présentation verticale

Liste...

Tableau...

Afficher les polices ⌘T

Gras ⌘B

Italique ⌘I

Souligné ⌘U

Contour

Style...

Plus grand ⌘+

Plus petit ⌘-

Crénage

Ligatures

Ligne de base

Forme de caractère

Afficher les couleurs ⌘⇧C

Copier le style ⌘⇧⌘C

Coller le style ⌘⇧⌘V

Valeur par défaut

Aucune

Toutes

InDesign

Caractère

PONSAN

SemiObliqueRonded

50 pt

50 pt

Métrique

0

100 %

100 %

0 pt

0°

Langue : Français

Masquer les options

OpenType

Tout en capitales ⌘⇧K

Petites capitales ⌘⇧H

Supérieur/Exposant ⌘⇧=

Inférieur/Indice ⌘⇧⌘=

Souligné ⌘⇧U

Barré ⌘⇧⌘:

Ligatures

Options de soulignement...

Options de texte barré...

Sans retour automatique

✓ [Ligatures conditionnelles]

[Fractions]

[Ordinal]

[Lettre italique ornée]

[Variantes de titrage]

[Variantes contextuelles]

[Tout en petites capitales]

[Zéro barré]

Jeux stylistiques

Formes positionnelles

[Exposant/Supérieur]

[Indice/Inférieur]

[Numérateur]

[Dénominateur]

[Chiffres alignés tabulaires]

[Chiffres elzéviens proportionnels]

[Chiffres alignés proportionnels]

[Chiffres elzéviens tabulaires]

✓ [Style de chiffre par défaut]

Pages

rtagerConseilsFormatDocument

Texte

Corps

StyleDispositionPlus

Police

PONSAN

SemiObliqueRonded

11 pt

B I U

Options avancées

Espacement 0 %

Décalage de la ligne de base 0 pt

Ligne de base Par défaut

Majuscules Aucun

Ligatures

Par défaut

Ne rien utiliser

Tout utiliser

Remplissage des c

Contour

Barré

Ombre

Illustrator

FenêtreAide

Nouvelle fenêtre

Disposition

Espace de travail

Parcourir les modules complémentaires...

Extensions

✓ Cadre de l'application

✓ Barre de l'application

✓ Contrôle

Outils

Alignement ⌘F7

Aperçu de l'aplatissement

Aperçu des séparations

Apprendre

Aspect ⌘F6

Baguette magique

Bibliothèques

Calques F7

Contour ⌘⇧F10

Couleur F6

Dégradé de couleurs ⌘⇧F9

Exportation de fichier

Formes F5

Guide des couleurs ⌘F3

Informations sur le document

Infos ⌘⇧F8

Interactivité SVG

Liens

Navigation

Nancier

Options d'objet ⌘⇧F11

Options de motif

Pathfinder ⌘⇧F9

Plans de travail

Propriétés CSS

Scripts d'action

Styles graphiques

Symboles ⌘⇧F11

Texte

Thèmes Color

Transformation ⌘F8

Transparence ⌘⇧F10

Variables

Vectorisation de l'image

Bibliothèques de formes

Bibliothèques de nuances

Bibliothèques de styles graphiques

Bibliothèques de symboles

✓ Sans titre - 1* @ 140% (CMJN/Aperçu GPU)

Caractère ⌘T

Glyphes

✓ OpenType ⌘⇧⌘T

✓ Paragraphe ⌘⇧⌘T

Styles de caractère

Styles de paragraphe

Tabulations ⌘⇧⌘T

