

海外版流量助手-增加日租卡模式

根据印度地区主要运营商Jio/Vodafone/Airtel的Pre和Post套餐均具有每日限额（DAILY LIMIT）规则，每日限额将搭配不同的账单周期产生资费，等同于日租卡+套餐结算周期的模式，所以需要加入账单周期和每日限额的设置。

一键设置

下午5:06

< 网络助手 ⚙

0^B

— 本月已用 —

一键设置

暂无
今日已用

暂无
本月套餐

🔌 联网控制 >

📶 流量排行 >

下午5:06

< 套餐设置

套餐流量

流量限制类型 每月限额 >

月套餐流量 未设置套餐 >

超流量后操作 断网并提醒 >

套餐起始日期 1日 >

流量限额

套餐警戒值 80% >

每日流量限额 ☒

每日限额 150MB >

超限额后操作 断网并提醒 >

增加流量限制类型，每月限额等同于月套餐流量

更改组名称为【流量限额】

将每日流量限额移动至套餐设置中

下午5:06

< 套餐设置

套餐流量

流量限制类型 每日限额 >

每日流量限额 未设置套餐 >

超流量后操作 断网并提醒 >

账单周期 7天 >

流量限额

每日套餐警戒值 80% >

日租卡流量设置

起始日期改为账单周期，自设定之日起XX天后，该每日限额套餐失效，重新引导用户设置流量套餐

账单周期

> 7天 >

14天

21天

49天

自定义

取消

凌晨2:22

< 设置

流量相关

流量监控 ☒

套餐设置 >

手动校正流量 >

锁屏流量提醒 >

更多设置

通知栏显示流量信息 ☒

状态栏显示当前网速 ☐

免责声明 >

设置页中，更改选项名称为【锁屏流量提醒】

凌晨2:22

< 锁屏流量提醒

锁屏数据流量提醒

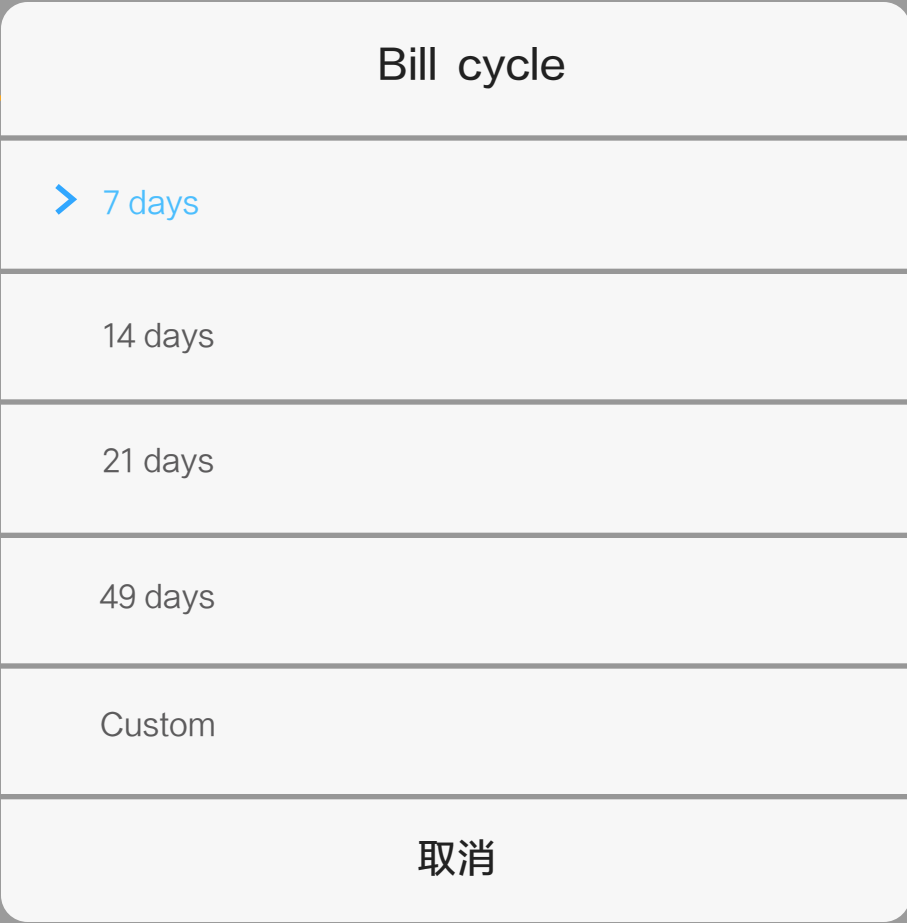
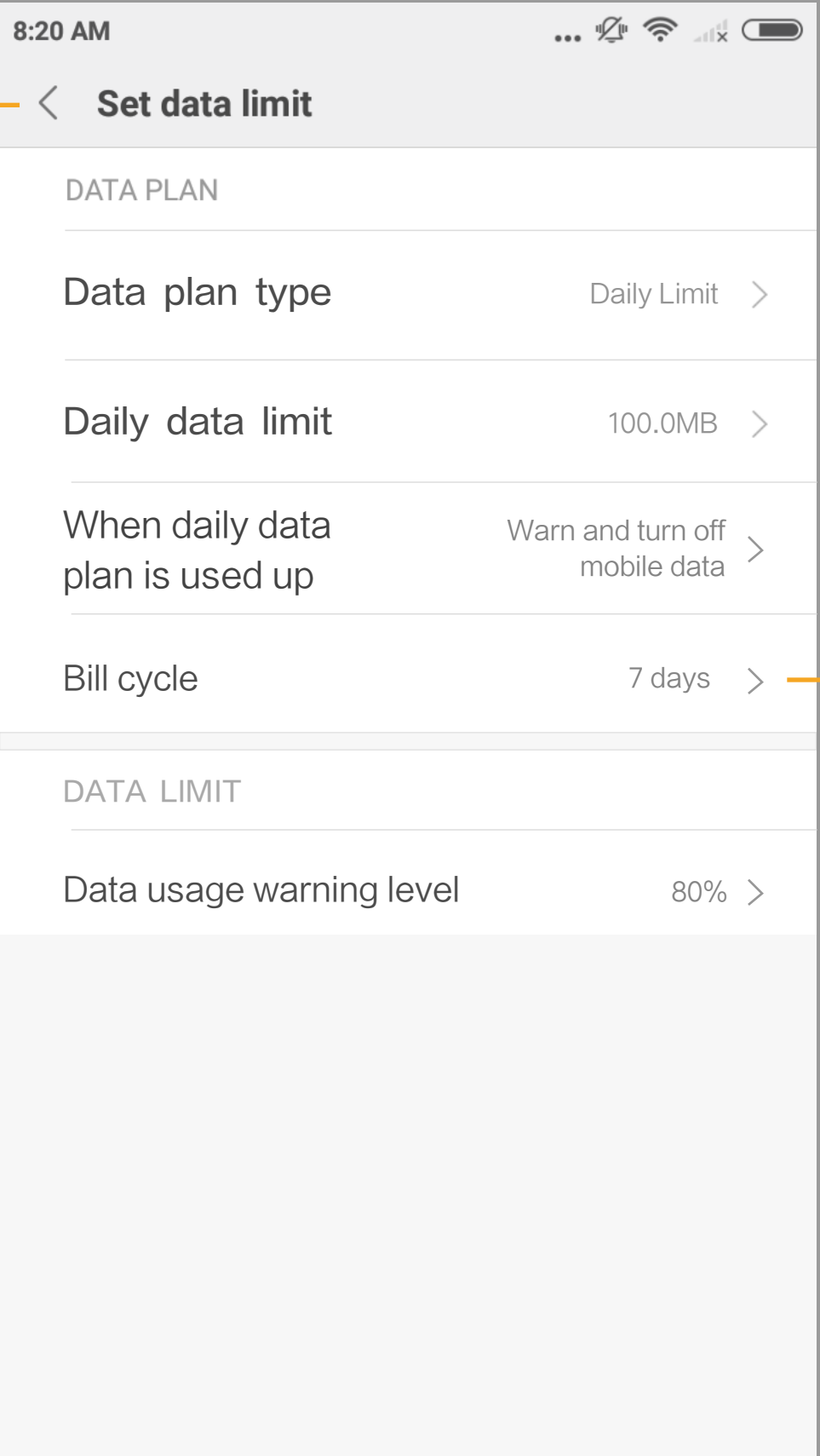
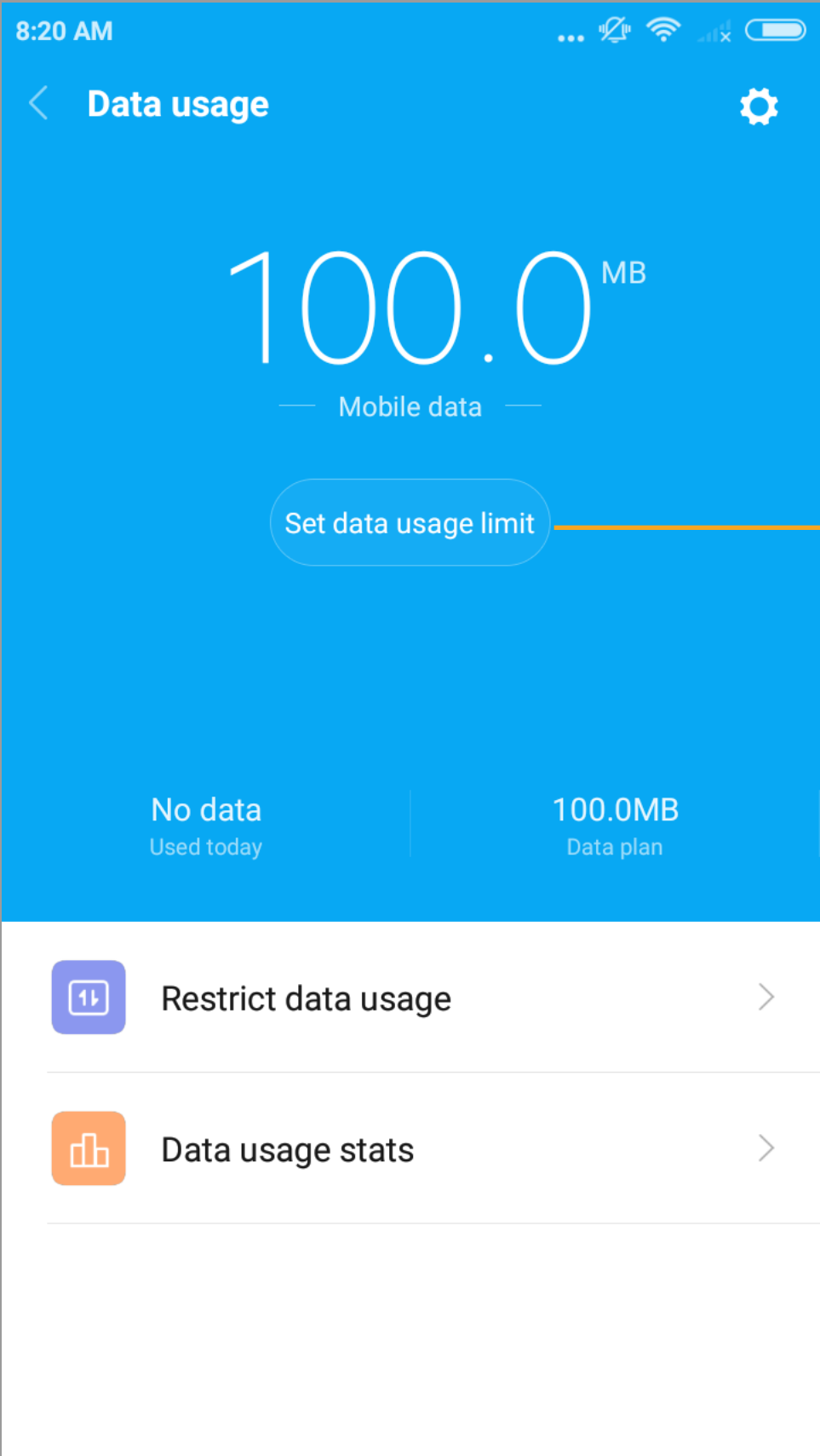
锁屏数据流量提醒 ☐

锁屏时数据流量消耗超过设定大小后提醒

流量提醒大小 100KB >

隐藏原每日流量限额设置，只保留锁屏数据流量提醒

Daily Limit



Cycle Limit

