



功能介绍，共3页，左右滑动可翻页；  
5s不进行操作将自动切换下一页；

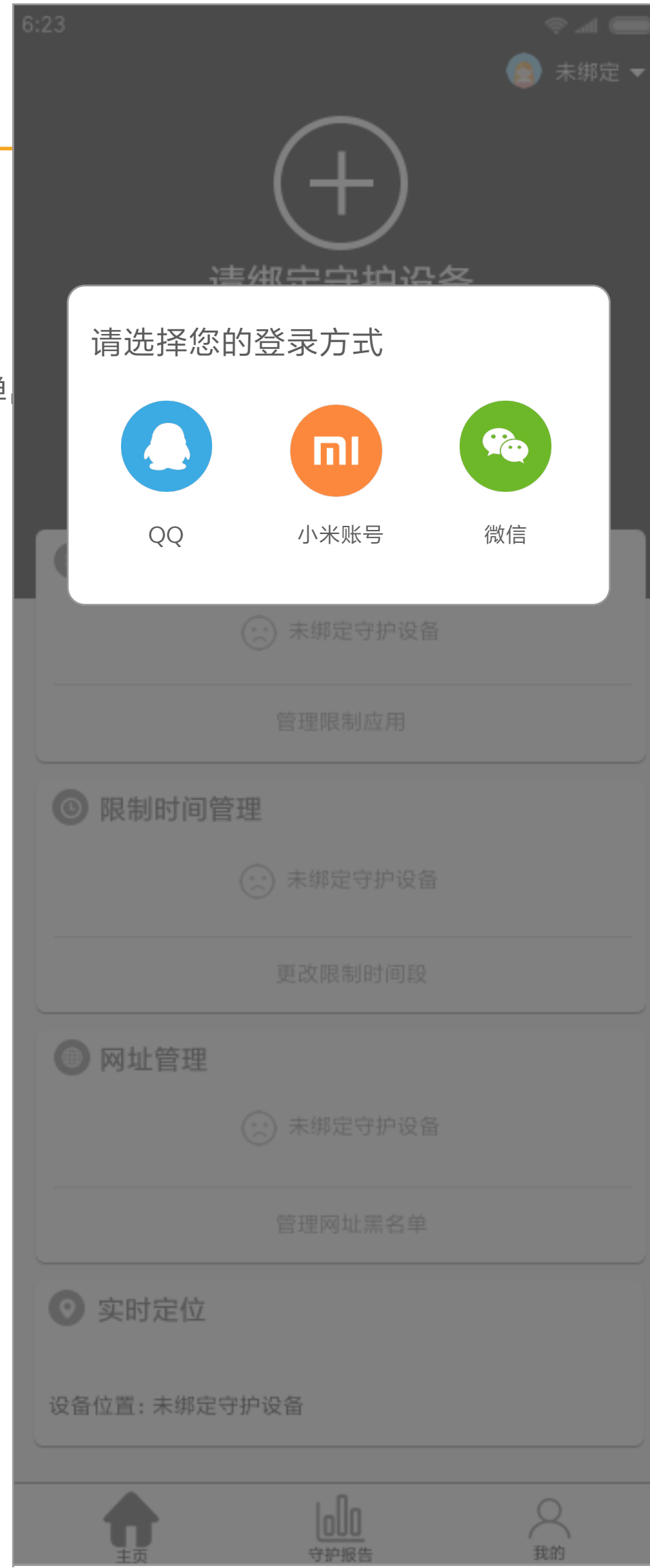
文案内容：  
应用守护-告别手机依赖，拒绝游戏沉迷  
安全围栏-实时定位查询，守护外出安全  
上网防护-拦截非法网站，维护网络纯净

点击进入首页；无需登录；

点击按钮使用相应三方账号进行登录，若为  
新用户则进入绑定注册环节



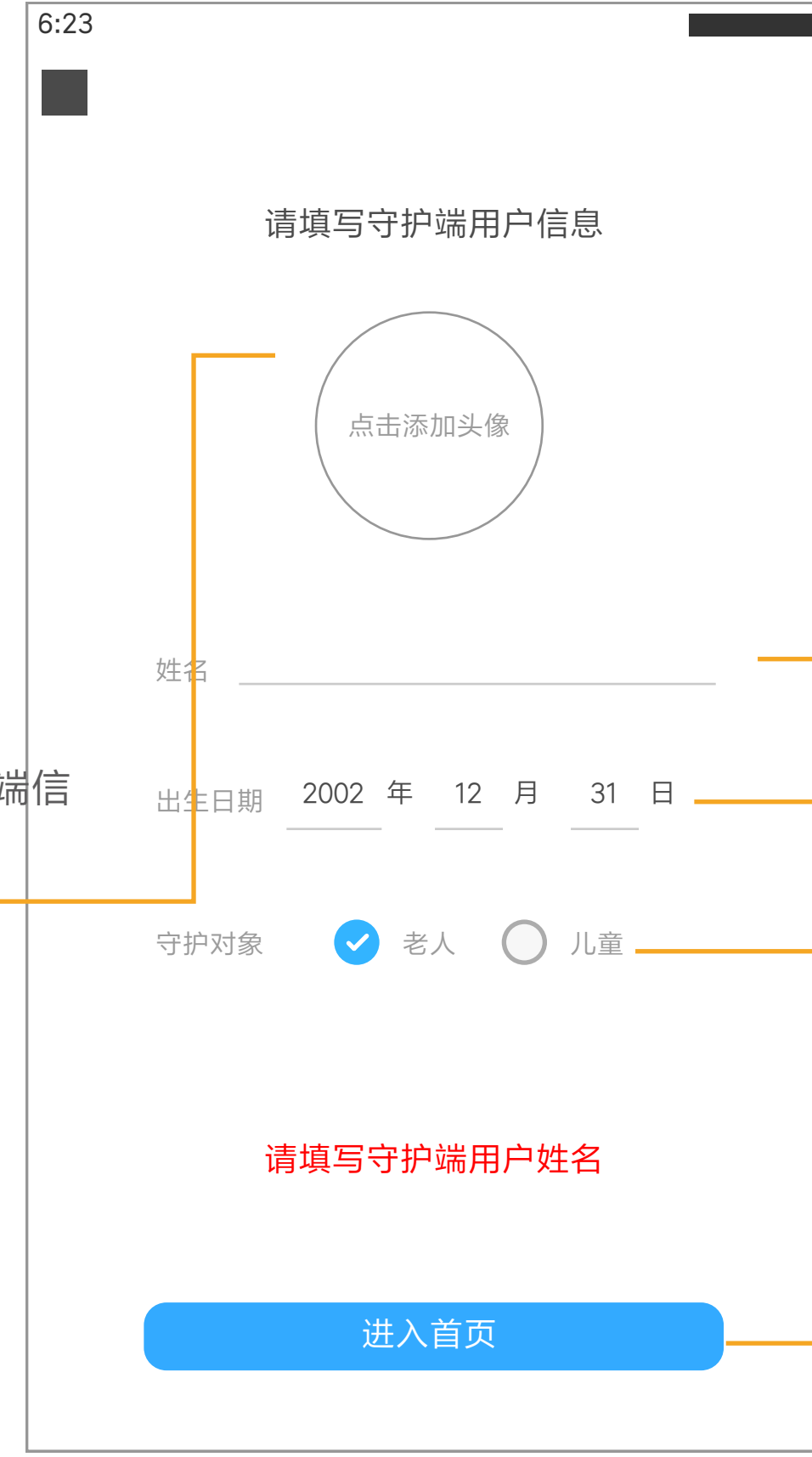
点击任意卡片和按钮，均弹



完成三方登录后进入扫码



若扫码时无法连接网络，  
弹出toast提示“无法绑定守护设备，请检查网络连接”



默认设置为：2008年1月1日

点击出生日期，弹出年月日选择控件，  
若未填写姓名，则提示用户“请填写守护端用

默认选项为“儿童姓名”


选择老人，守护端已安装应用默认全部可用，  
新安装应用默认全部可用；

选择儿童，守护端已安装应用默认全部可用，  
新安装应用默认全部不可用；


信息填写完成后，点击进入首页，进入  
应用守护功能引导页



点击添加头像，弹出添加选项；  
若用户未添加头像，则使用默认头像；



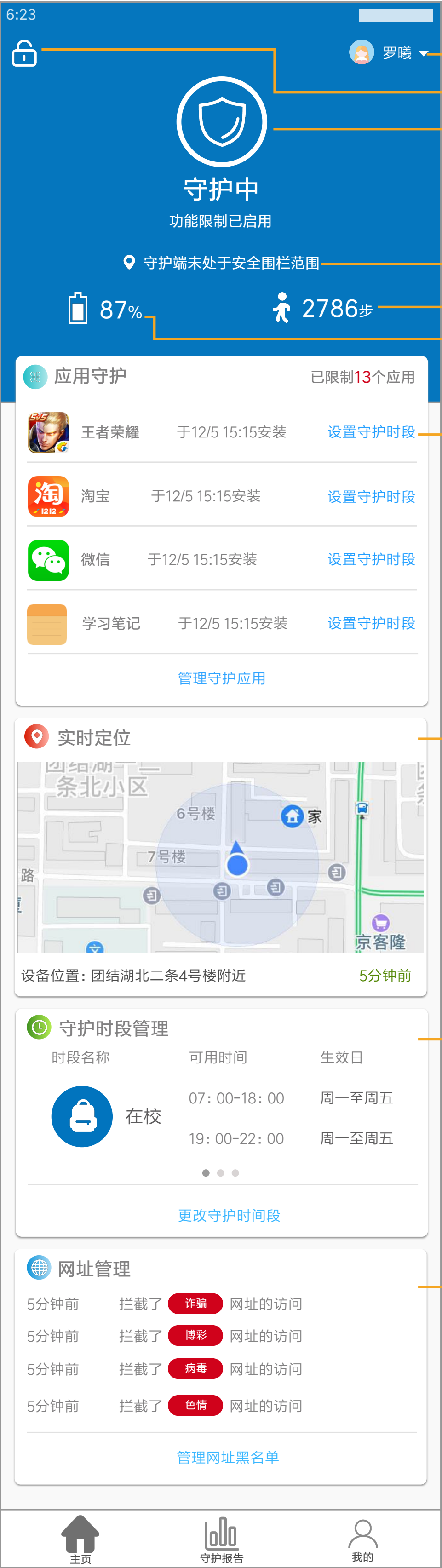
点击设置应用守护，跳转到应用守护设置页面；  
若应用守护页面点击返回，则跳转到安全围栏  
引导页



点击设置应用守护，跳转到应用守护设置页面；  
若在安全围栏设置页点击返回，则跳转至主页







点击用户按钮出现下拉选项，可进行守护端用户切换

点击解锁按钮将弹出确认提示框

守护端设备在线状态下，显示守护中；

应用限制中，所有应用所设置的时间均为“自由使用”时，显示功能限制为启用；其余情况均为已启用；

根据上一次定位信息，判断守护端设备是否处于安全围栏范围内

显示守护端步数

显示守护端设备电量

应用守护卡片中，右上角显示当前所处时段中，被限制使用的应用数量；

守护端设备中出现新安装的应用时，出现新安装应用的安装信息，根据守护模式（老人/儿童）自动分配默认使用权限；  
点击“设置守护时段”出现可用时段选择，选择后弹出toast提示用户“已设置XXXX（应用名）的守护时段为XXXX（时段名称）”；  
选择后应用在列表中消失；

点击管理守护应用进入应用守护页面；

实时定位卡片中，每次刷新守护端信息时，获取新的守护端位置信息；

获取守护端位置信息后，根据定位自动生成地图数据，并显示在卡片中；

底部显示获取的位置信息及最新获取时间；

点击卡片进入实时定位页面；

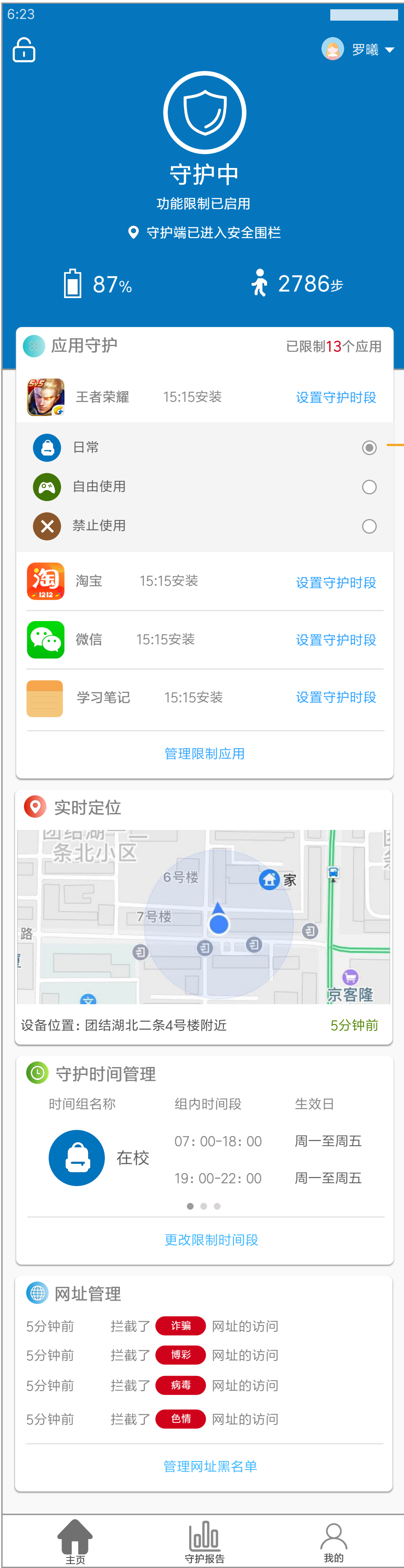
守护时段卡片中，显示当前所处的守护时段信息；  
若显示的时段中包含多条可用时间信息，则卡片根据时间信息的数量变更高度；  
若当前所处多个时段，下方将出现相应数量的圆点，左右滑动可进行翻页

点击更改守护时间段按钮，跳转至守护时段管理页面

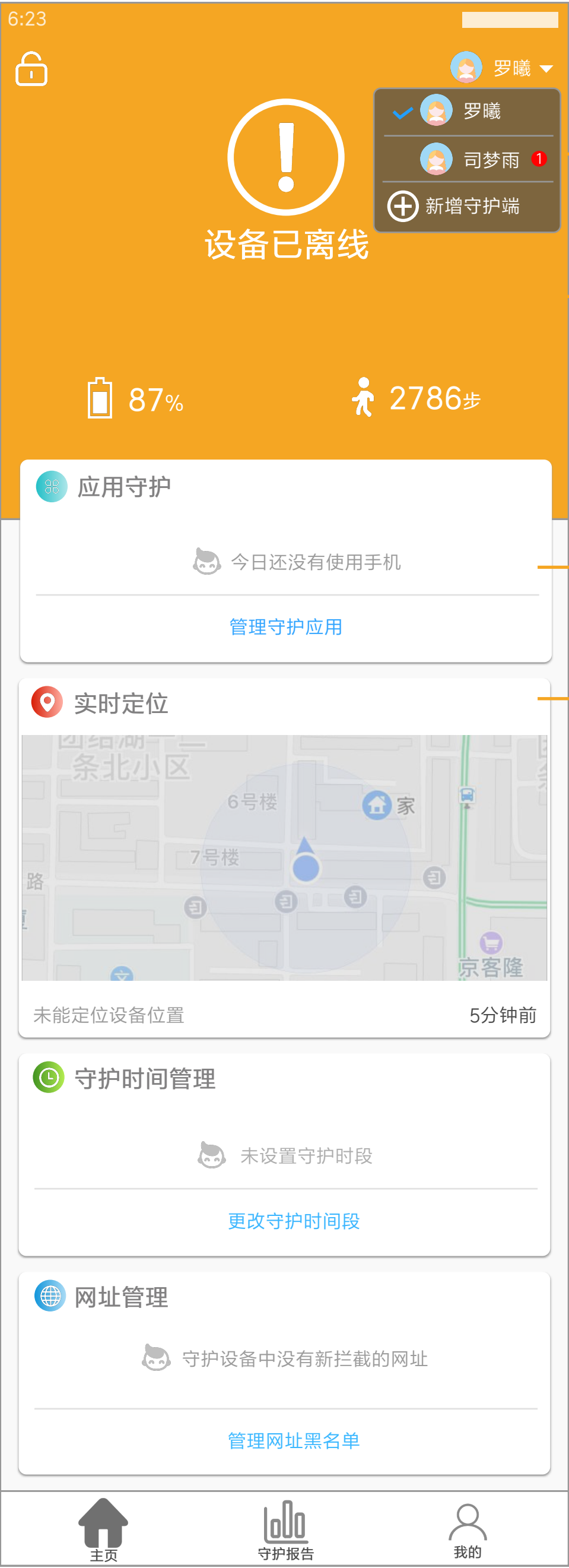
显示拦截非法网站的拦截记录，不显示详细网址，只显示标签；

数据只显示当日获取的数据；

点击管理网址黑名单按钮，进入网址管理页面；



点击设置守护时段后，下拉弹出已设置的时段；  
选择后所选的应用消失，弹出toast



点击切换用户按钮后，出现用户列表；  
用户列表中，根据其他账号的未读消息显示未读角标；  
一共可添加3个用户，不满三个将显示新增守护端按钮

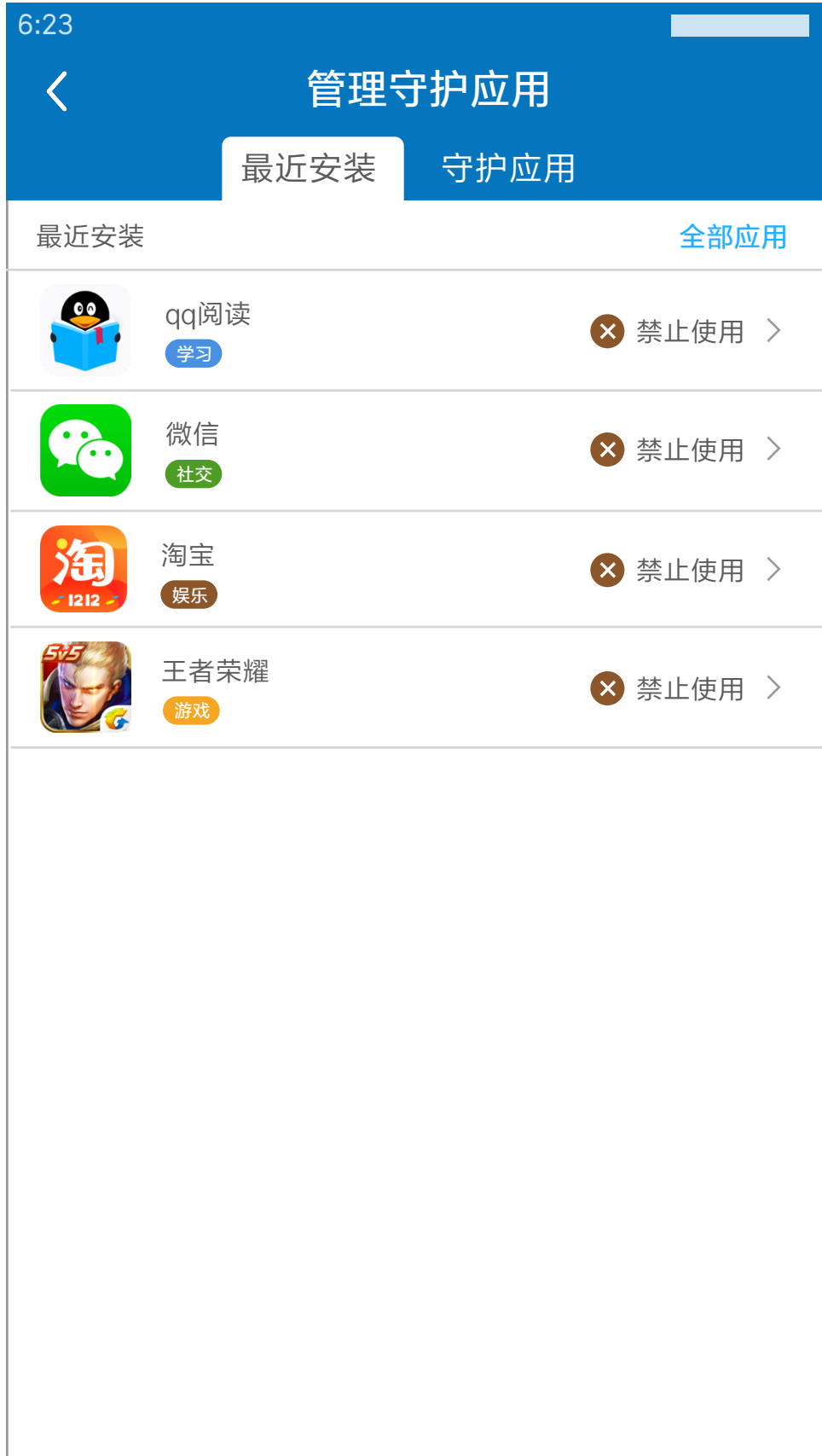
若守护端离线，则更改头图颜色并更改图标和文案

若守护端今日没有手机亮屏记录，则显示今日没有使用手机


若无法获取定位数据，则显示“未能定位设备位置”



再首页下拉到一定高度时，触发刷新；  
图标和文案如图所示







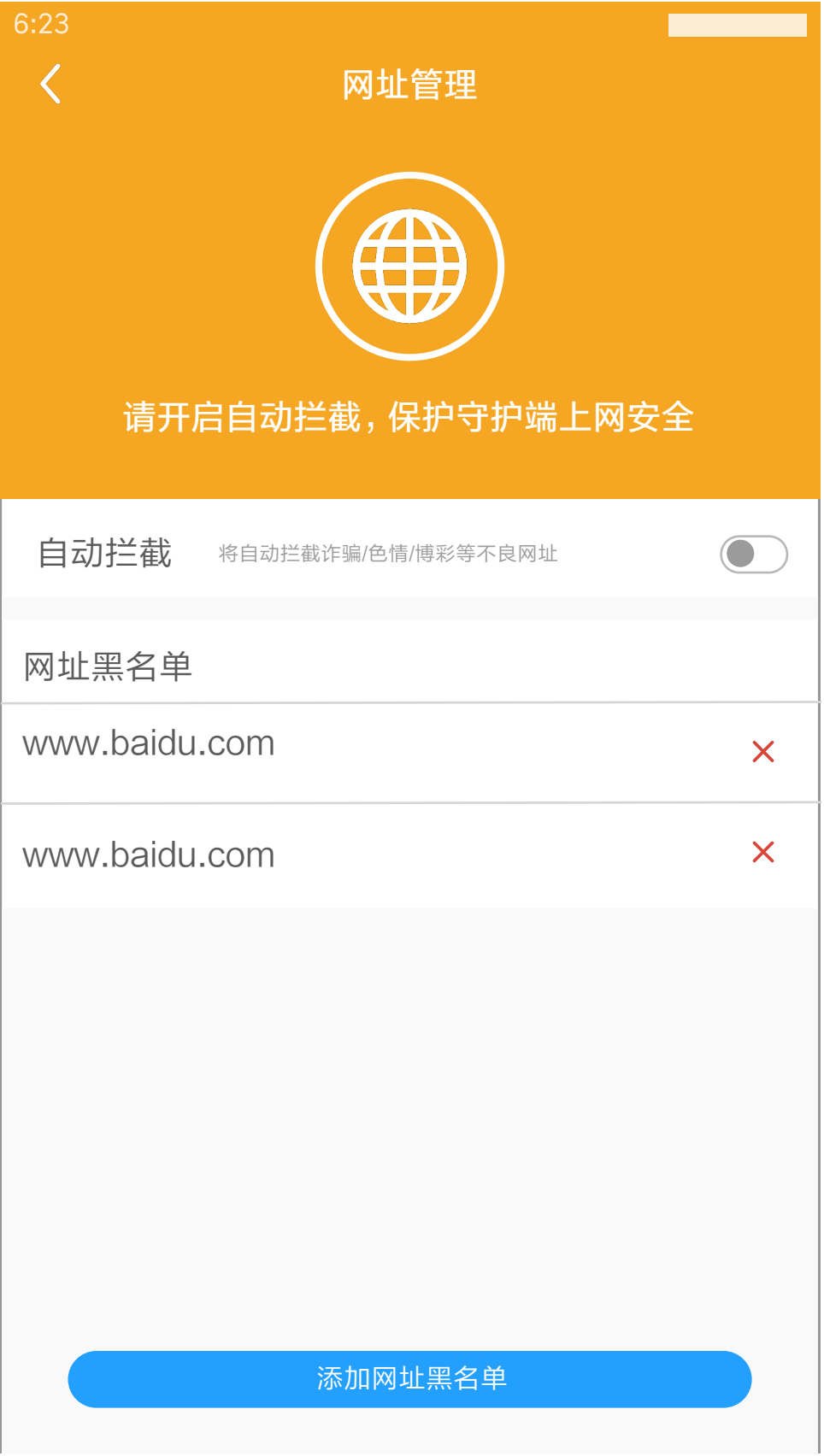
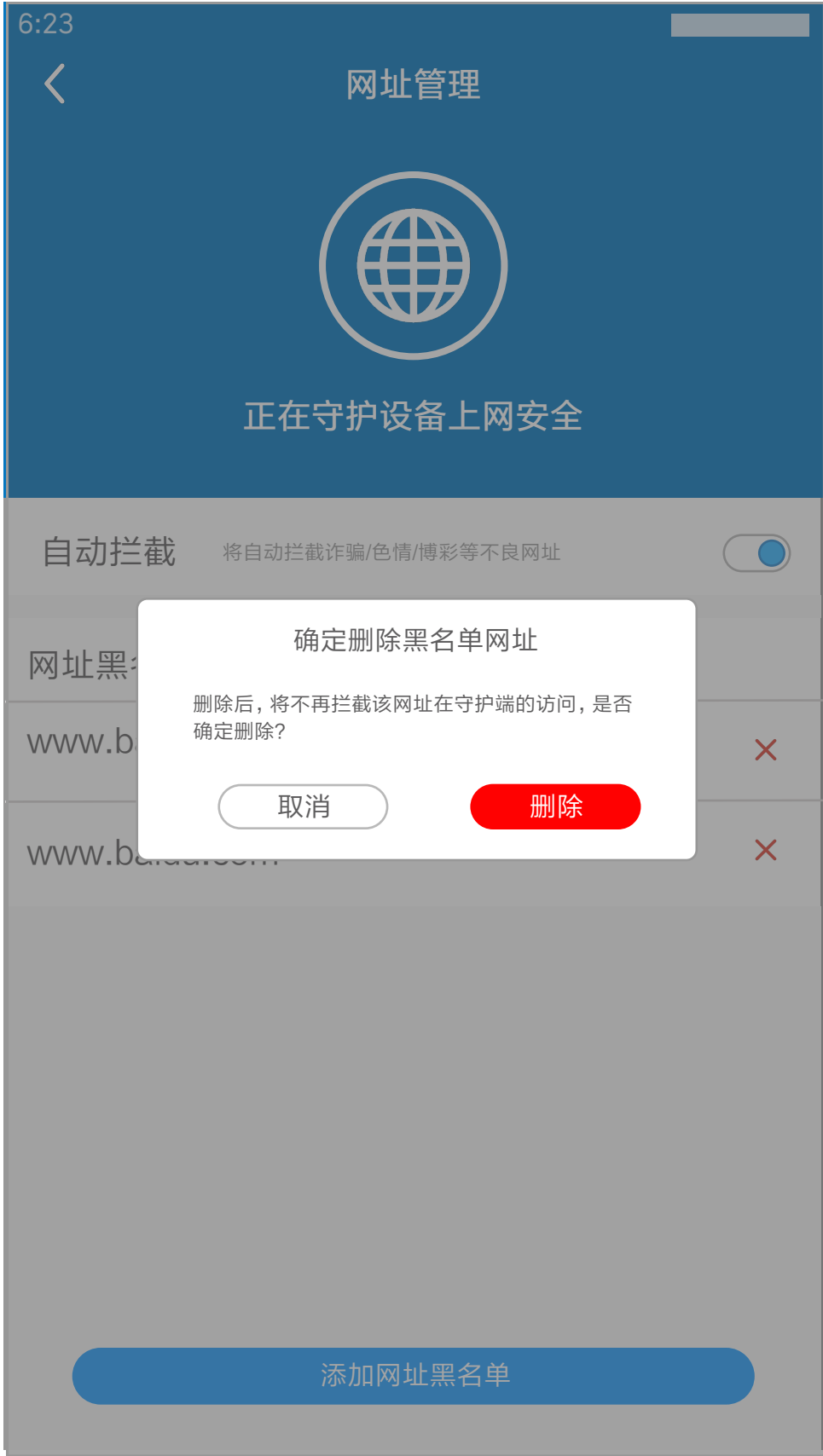
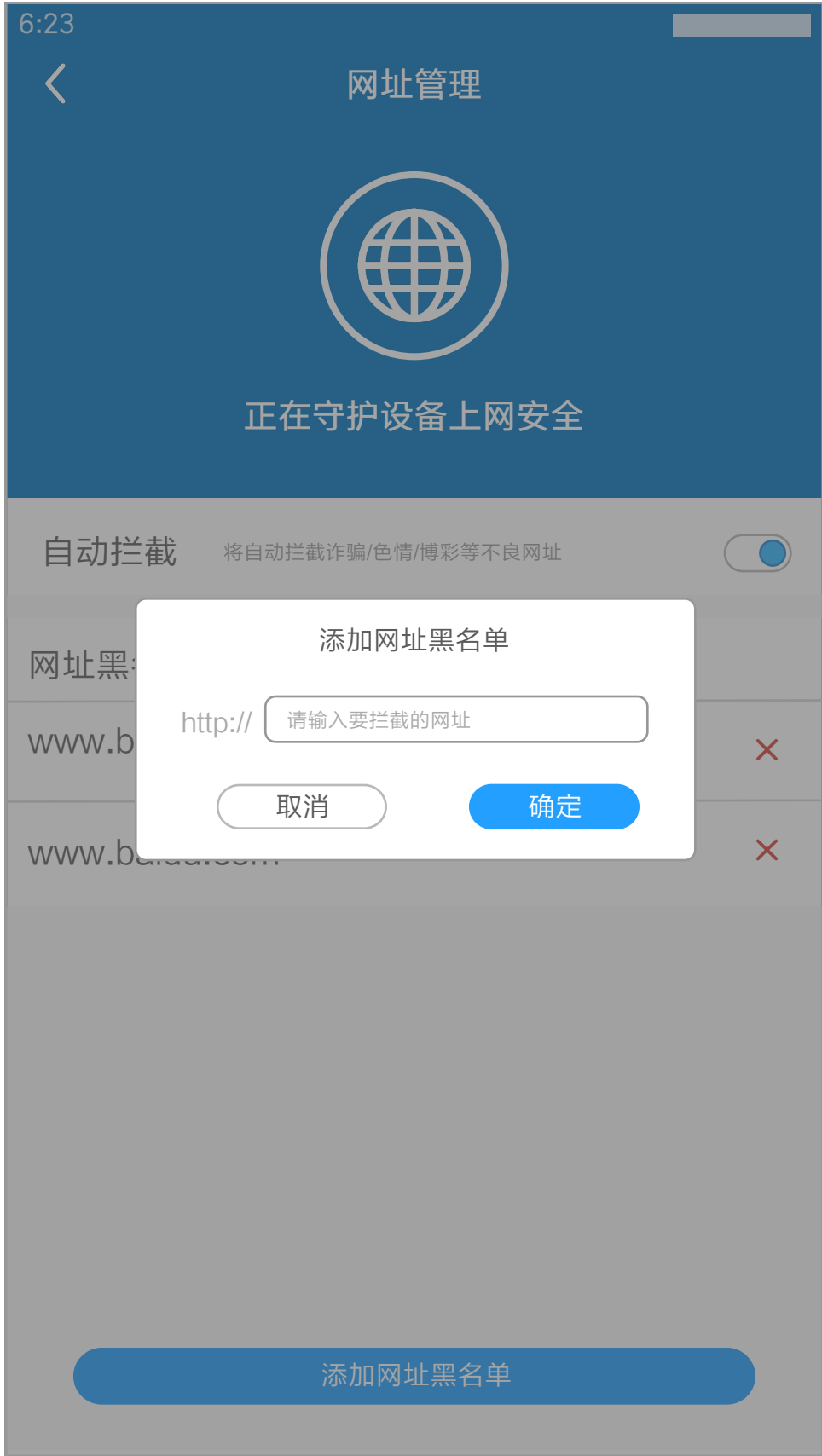


头图根据自动拦截开关状态变更配色及文案

开启后自动拦截数据库中标记的诈骗/色情/博彩/病毒网址


点击弹出删除确认弹窗

点击弹出黑名单添加弹窗



6:23

我的



罗曦

▼



罗曦

2004年1月9日

女

儿童守护模式

守护端设备设置

>

家长端设置


>

通知管理


>

关于我们


>



主页



守护报告



我的

6:23

<

守护端设备设置



点击更换头像

用户姓名

罗曦

>

性别

女

>

出生日期

2004/01/09

>

守护对象

☒ 老人

☐ 儿童

手机型号

小米手机5

当前电量

86%

绑定时间

2004/01/09

解除绑定

更换设备

切换守护对象时，当前已设置时段的应用，时段不变；  
新安装的应用，时段不变；  
切换后，新安装应用的默认可用规则变化；

6:23

<

家长端设置

绑定微信

XXXXXX

>

绑定小米账号

未绑定

>

绑定QQ

未绑定

>

退出当前账号

6:23

<

通知管理

守护端离线通知

☒

守护端低电量通知

☒

网址拦截通知

☒

安全围栏出入通知

☒

新安装应用通知

☒

守护端上线通知

☒

安全围栏过时通知

☒





时段以卡牌形式展示，卡牌中显示时段中包含的可用时间及生效日；  
点击编辑时间段进入时段编辑页；

点击进入新增时段页



点击编辑按钮弹出时段信息编辑弹窗

点击弹出确认删除可用时间弹窗

起始时间不可晚于已设置的结束时间；  
结束时间不可早于已设置的起始时间

点击弹出生效日选框；

生效日选择上学日时出现周一-周日选项，点击即为选中

点击后增加可用时间组，增加按钮常驻最底部；

点击完成保存时间组

点击删除出现确认删除时间组弹窗



新增的可用时间组中，其实时间和结束时间均为未设置

现有可用时间组的起始时间和结束时间出现未设置时，按钮置灰；





应用类信息：

1.应用使用：1小时内使用的应用时间合，只显示应用类型

例：

07:55-08:55期间，共使用游戏类应用15分钟

07:55-08:55期间，共使用游戏类、娱乐类应用15分钟

2：应用安装：绑定设备中新安装的应用

例：

新安装了2个游戏类应用

新安装了1个游戏类应用，1个娱乐类应用

新安装了4款应用（包含4钟类型）

3.应用使用申请

例：

申请使用 微信 15分钟

上网类信息：

1.上网时间：

07：55-08：55旗舰，浏览网页15分钟

步行信息：

今日已步行1500步（通知节点待定）

位置信息：

XXX已进入安全区域

XXX已离开安全区域

电量信息：

XXX的设备电量剩余10%