










M TODO O TERRITÓRIO NACIONAL








85067038

85067038

CARTEIRA NACIONAL DE HABILITAÇÃO / DRIVER LICENSE / PERMISO DE CONDUCCIÓN

2 e 1 NOME E SOBRENOME JORGE ANDRE SILVA DE ALMEIDA		1ª HABILITAÇÃO
3 DATA, LOCAL E UF DE NASCIMENTO		
4a DATA EMISSÃO 21/08/2025	4b VALIDADE 20/08/2030	ACC D
4c DOC IDENTIDADE / ORG EMISSOR / UF		
4d CPF 020.889.310-58	5 Nº REGISTRO 57958737374	9 CAT HAB B
NACIONALIDADE BRASILEIRO(A)		
FILIAÇÃO		

9	10	11	12
ACC			
A			
A1			
B			
B1			
C			
C1			

9	10	11	12
D			
D1			
BE			
CE			
C1E			
DE			
D1E			

12 OBSERVAÇÕES

LOCAL _____
SÃO PAULO, SP

ASSINADO DIGITALMENTE
 DEPARTAMENTO ESTADUAL DE TRÂNSITO
 5575803424
 SP505860675

2. 2. 1. Nome e Sobrenome / Name and Surname / Nome y Apellidos - Primeira Habilitação / First Driver License / Primera Licencia de Conducir - 3. Data de Nascimento / Date and Place of Birth / DD/MM/YYYY e Fecho / Fugher of Nascimento - 4. Data de Emissão / Issuing Date / DD/MM/YYYY e Fecho / Date of Validity / Expiration Date / DD/MM/YYYY / Valido Hasta - ACC - 4. Documento Identificação - Órgão emissor / Identity Document - Issuing Authority / Documento de Identificación - Autoridad Expedidora - 4b. CPF - 5. Número de registro da CNH / Driver License Number / Número de Permisso de Conducir - 6. Categoria de Veículos da Carteira de Habilitação / Driver license Class / Categoría de Permisso de Conducir - Nacionalidade / Nationality / Nacionalidad - Filiação / Filiação / 12. Observações / Observations / Observaciones - Local / Place / Lugar

J<BRA0318154714<022<<<<<<<<<
7506291M3407242BRA<<<<<<<<<8<
JORGE<<ANDRE<SILVA<DE<ALMEIDA<



```
I<BRA0466208622<062<<<<<<<<<<  
6702029M3402225BRA<<<<<<<<<2<  
JORGE<<ANDRE<SILVA<DE<ALMEIDA<
```



ERMISO DE CONDUCCIÓN

1ª HABILITAÇÃO
28/11/2000

DE 034 ACC D

GISTRO	9 CAT HAB
2086206	AB

Page 10 of 10

MEIDA

[illegible]

ASSINADO DIGITALMENTE

DEPARTAMENTO ESTADUAL DE TRÂNSITO

591535134696

SP9094523140

/ Primera Licencia de Conducir - 3. Data e
Date DD/MM/YYYY / Fecha de Emisión - 4b.
Identity Document - Issuing Authority /
Número de Permiso de Conducir - 9.
Nationality / Nacionalidad -

QR-CODE



Documento assinado com certificado digital em conformidade com a Medida Provisória nº 2200-2/2001. Sua validade poderá ser confirmada por meio do programa Assinador Serpro.

As orientações para instalar o Assinador Serpro e realizar a validação do documento digital estão disponíveis em:
<https://www.serpro.gov.br/assinador-digital>.

SERPRO / SENATRAN