

דו"ח חודשי

נמל התעופה הבינלאומי בן-גוריון



רשות שדות התעופה

נמל התעופה הבינלאומי בן גוריון

הופק ע"י אגף תעשייה וניהול

דו"ח זה מוגן בזכויות יוצרים והינו רכוש של רשות שדות התעופה ורכושה בלבד. יודגש כי הנתונים בדו"ח מבוססים על דיווחי חברות התעופה ומתקבלים באחריותן. המידע נועד לשימוש אישי, על כן, אין לצטט ממנו או להעבירו לגורם שלישי כלשהו ללא אישור בכתב מרשות שדות התעופה, כמו כן אין לעשות שימוש מסחרי בדו"ח זה.

אדית יהושע

אחראית תיאום פעילות

טל. 03-9752017

Email: edity@iaa.gov.il

רחל להבה

רמ"ח תעשייה וניהול

טל. 03-9752019

Email: rachel@iaa.gov.il

יוסי צמח

רא"ג תעשייה וניהול

טל. 03-9752020

Email: yossiz@iaa.gov.il



שלום רב,

הנני מתכבד להגיש לעיונכם דו"ח המסכם את הפעילות התעופתית בנמל התעופה הבינלאומי בן-גוריון לחודש מרץ 2022.

במהלך החודש עברו בנתב"ג בסה"כ 1,284,388 נוסעים ב- 10,009 תנועות מטוסים בטיסות בינלאומיות ופנים ארציות.

תנועת הנוסעים הבינלאומית החודש עמדה על 1,214,734 נוסעים.
תנועת המטוסים הבינלאומית החודש עמדה על 9,111 תנועות.
בתנועת הנוסעים הבינלאומית בטרמינל 3 עברו החודש 1,157,432 נוסעים.
בתנועת הנוסעים הבינלאומית בטרמינל 1 עברו החודש 57,302 נוסעים.

בטיסות הפנים ארציות עברו החודש בנתב"ג 69,654 נוסעים לעומת 40,263 במרץ 2021, עליה של 72.99%.

חברות התעופה הישראליות הטיסו במהלך החודש 373,292 נוסעים המהווים 30.73% מכלל נוסעים שעברו בנתב"ג.

חברות התעופה שתרמו הכי הרבה לגידול החודש בתנועת הנוסעים הן:
EL AL ISRAEL AIRLINES, RYANAIR, TURKISH AIRLINES

היעד בעל נפח התנועה הגבוה ביותר, היה שדה התעופה ב DUBAI אליו וממנו טסו 73,472 נוסעים.
המדינה בעלת נפח הפעילות הגבוה ביותר הייתה TURKEY עם 152,909 נוסעים המהווים 12.58% מכלל הפעילות.

המדינות שתרמו הכי הרבה לגידול הן: TURKEY, UNITED STATES, FRANCE.

שינוע המטענים החודש בנתב"ג עמד על 34,271 טון ומגלם עליה של 7.29% לעומת מרץ 2021.
במטוסי נוסעים שונע 13,269 טון ובמטוסי מטען שונע 21,002 טון.

בהמשך הדו"ח מצויות טבלאות נוספות המפרטות את תנועות המטוסים, הנוסעים והמטען בנתב"ג.

בברכה

שמואל זכאי

מנהל נמל התעופה הבינלאומי בן-גוריון



תוכן

פעילות תעופתית



1 סיכום פעילות תעופתית

2 - 4 סיכום פעילות בינלאומית

5 סיכום פעילות פנים ארצית

פעילות בינלאומית



7 - 8 התפלגות עפ"י חודשים

9 - 17 התפלגות עפ"י חברות תעופה

18 - 23 התפלגות עפ"י מדינות

24 - 35 התפלגות עפ"י יעד ראשון

פעילות מטענים



37 התפלגות עפ"י גורם משנע

37 התפלגות עפ"י חודשים

38 - 42 התפלגות עפ"י חברות תעופה

43 - 44 התפלגות עפ"י מדינות

פעילות פנים ארצית



46 - 47 התפלגות עפ"י חודשים

48 התפלגות עפ"י חברות תעופה

49 התפלגות עפ"י יעדים





נוסעים ומטוסים

פעילות תעופתית בנמל התעופה הבינלאומי בן גוריון

פעילות בינלאומית

מצטבר מתחילת שנה			חודש נוכחי		
שיעור השינוי	2021	2022	שיעור השינוי	מרץ 2021	מרץ 2022
	3,444	10,452		1,451	4,557
מטוסים נכנסים					
	3,422	10,444		1,437	4,554
מטוסים יוצאים					
	6,866	20,896		2,888	9,111
סה"כ מטוסים					
	111,593	1,179,253		52,382	616,452
נוסעים נכנסים					
	133,680	1,156,893		80,940	598,282
נוסעים יוצאים					
	5	485			280
נוסעים במעבר					
	245,273	2,336,146		133,322	1,214,734
סה"כ נוסעים					

פעילות פנים ארצית

מצטבר מתחילת שנה			חודש נוכחי		
שיעור השינוי	2021	2022	שיעור השינוי	מרץ 2021	מרץ 2022
	91.56%	1,198	2,295	36.89%	656
מטוסים					
	180.79%	56,493	158,630	72.99%	40,263
נוסעים					
					69,654

סיכום פעילות בינלאומית ופנים ארצית

מצטבר מתחילת שנה			חודש נוכחי		
שיעור השינוי	2021	2022	שיעור השינוי	מרץ 2021	מרץ 2022
	187.58%	8,064	23,191	182.42%	3,544
מטוסים					
					10,009
	301,766	2,494,776		173,585	1,284,388
נוסעים					





נוסעים ומטוסים

פעילות תעופתית בינלאומית בנמל התעופה הבינלאומי בן גוריון עפ"י טרמינלים

טרמינל 3

מצטבר מתחילת שנה			חודש נוכחי			
שיעור השינוי	2021	2022	שיעור השינוי	מרץ 2021	מרץ 2022	
198.80%	3,444	10,291		1,451	4,498	מטוסים נכנסים
	3,263	9,818	194.15%	1,437	4,227	מטוסים יוצאים
199.82%	6,707	20,109		2,888	8,725	סה"כ מטוסים
	111,593	1,162,002		52,382	608,156	נוסעים נכנסים
	123,713	1,059,115		80,940	549,276	נוסעים יוצאים
	5	485			280	נוסעים במעבר
	235,306	2,221,117		133,322	1,157,432	סה"כ נוסעים

טרמינל 1

מצטבר מתחילת שנה			חודש נוכחי			
שיעור השינוי	2021	2022	שיעור השינוי	מרץ 2021	מרץ 2022	
		161			59	מטוסים נכנסים
	159	626			327	מטוסים יוצאים
	159	787			386	סה"כ מטוסים
		17,251			8,296	נוסעים נכנסים
	9,967	97,778			49,006	נוסעים יוצאים
	9,967	115,029			57,302	סה"כ נוסעים





נוסעים ומטוסים

פעילות תעופתית בינלאומית בנמל התעופה הבינלאומי בן גוריון עפ"י סוגי טיסות

טיסות סדיר ושכר

מצטבר מתחילת שנה			חודש נוכחי		
שיעור השינוי	2021	2022	שיעור השינוי	מרץ 2021	מרץ 2022
	1,161	8,184		536	3,728
	1,179	8,225		543	3,728
	2,340	16,409		1,079	7,456
	108,869	1,175,337		50,935	614,442
	130,898	1,153,646		79,403	596,837
	5	485			280
	239,767	2,328,983		130,338	1,211,279

טיסות פרטיות

מצטבר מתחילת שנה			חודש נוכחי			
שיעור השינוי	2021	2022	שיעור השינוי	מרץ 2021	מרץ 2022	
18.51%	821	973	-1.72%	405	398	מטוסים נכנסים
20.07%	807	969	1.78%	392	399	מטוסים יוצאים
19.28%	1,628	1,942		797	797	סה"כ מטוסים
27.61%	2,307	2,944	11.77%	1,257	1,405	נוסעים נכנסים
22.42%	2,305	2,822	0.61%	1,296	1,304	נוסעים יוצאים
25.02%	4,612	5,766	6.11%	2,553	2,709	סה"כ נוסעים





נוסעים ומטוסים

פעילות תעופתית בינלאומית בנמל התעופה הבינלאומי בן גוריון עפ"י סוגי טיסות

טיסות מטען

	חודש נוכחי			מצטבר מתחילת שנה		
	מרץ 2022	מרץ 2021	שיעור השינוי	2022	2021	שיעור השינוי
מטוסים נכנסים	398	477	-16.56%	1,222	1,374	-11.06%
מטוסים יוצאים	397	472	-15.88%	1,174	1,359	-13.61%
סה"כ מטוסים	795	949	-16.22%	2,396	2,733	-12.33%
נוסעים נכנסים	8	7	14.28%	51	28	82.14%
נוסעים יוצאים	11	19	-42.10%	61	53	15.09%
סה"כ נוסעים	19	26	-26.92%	112	81	38.27%

טיסות אחר

	חודש נוכחי			מצטבר מתחילת שנה		
	מרץ 2022	מרץ 2021	שיעור השינוי	2022	2021	שיעור השינוי
מטוסים נכנסים	33	33		73	88	-17.04%
מטוסים יוצאים	30	30		76	77	-1.29%
סה"כ מטוסים	63	63		149	165	-9.69%
נוסעים נכנסים	597	183		921	389	136.76%
נוסעים יוצאים	130	222	-41.44%	364	424	-14.15%
סה"כ נוסעים	727	405	79.50%	1,285	813	58.05%





נוסעים ומטוסים

פעילות תעופתית פנים ארצית בנמל התעופה הבינלאומי בן גוריון עפ"י סוגי טיסות

טיסות סדירות

מצטבר מתחילת שנה			חודש נוכחי			
שיעור השינוי	2021	2022	שיעור השינוי	מרץ 2021	מרץ 2022	
162.68%	796	2,091	63.04%	506	825	מטוסים
181.75%	56,259	158,515	73.51%	40,094	69,570	נוסעים

טיסות פרטיות

מצטבר מתחילת שנה			חודש נוכחי			
שיעור השינוי	2021	2022	שיעור השינוי	מרץ 2021	מרץ 2022	
-65.25%	236	82	-66.30%	92	31	מטוסים
-41.54%	142	83	-45.83%	96	52	נוסעים

טיסות אחר

מצטבר מתחילת שנה			חודש נוכחי			
שיעור השינוי	2021	2022	שיעור השינוי	מרץ 2021	מרץ 2022	
-26.50%	166	122	-27.58%	58	42	מטוסים
-65.21%	92	32	-56.16%	73	32	נוסעים



פעילות בינלאומית

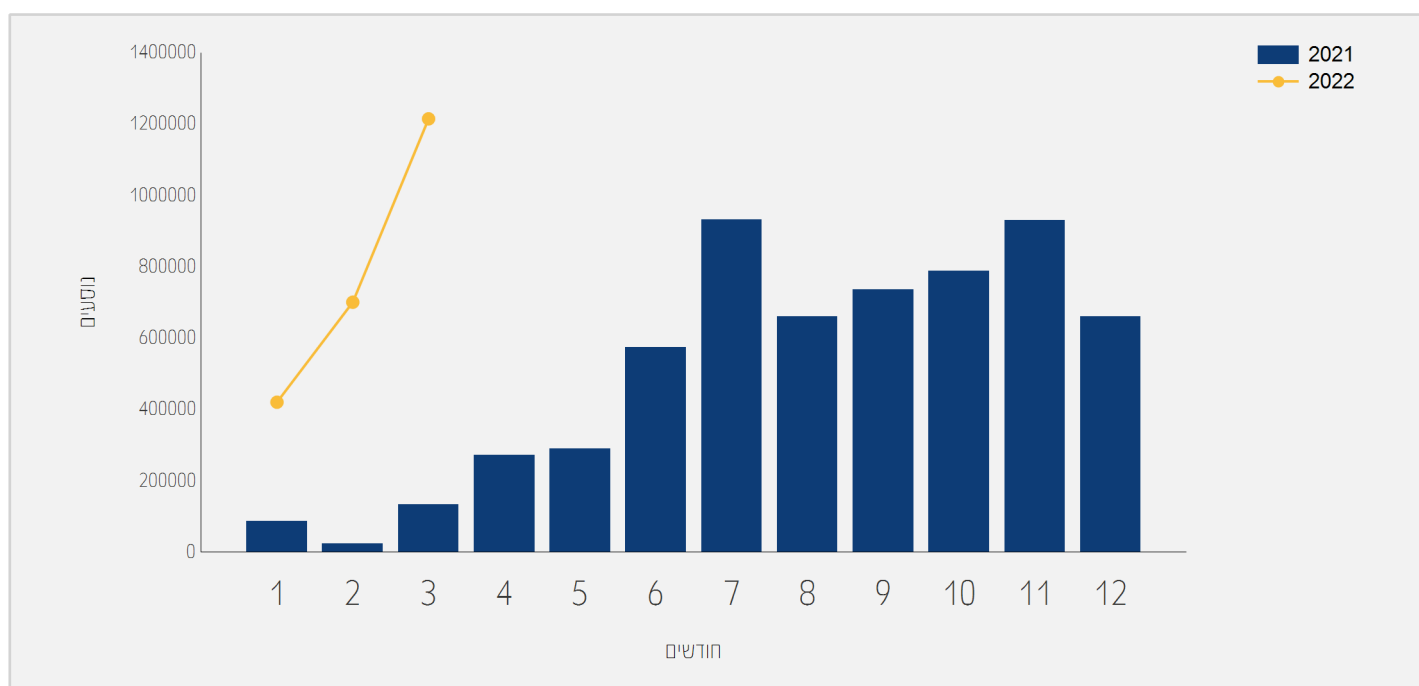




תנועת נוסעים בטיסות בין"ל

התפלגות על פי חודשים

חודש	2022	2021	שיעור השינוי
ינואר	420,563	87,196	
פברואר	700,849	24,755	
מרץ	1,214,734	133,322	
סה"כ	2,336,146	245,273	

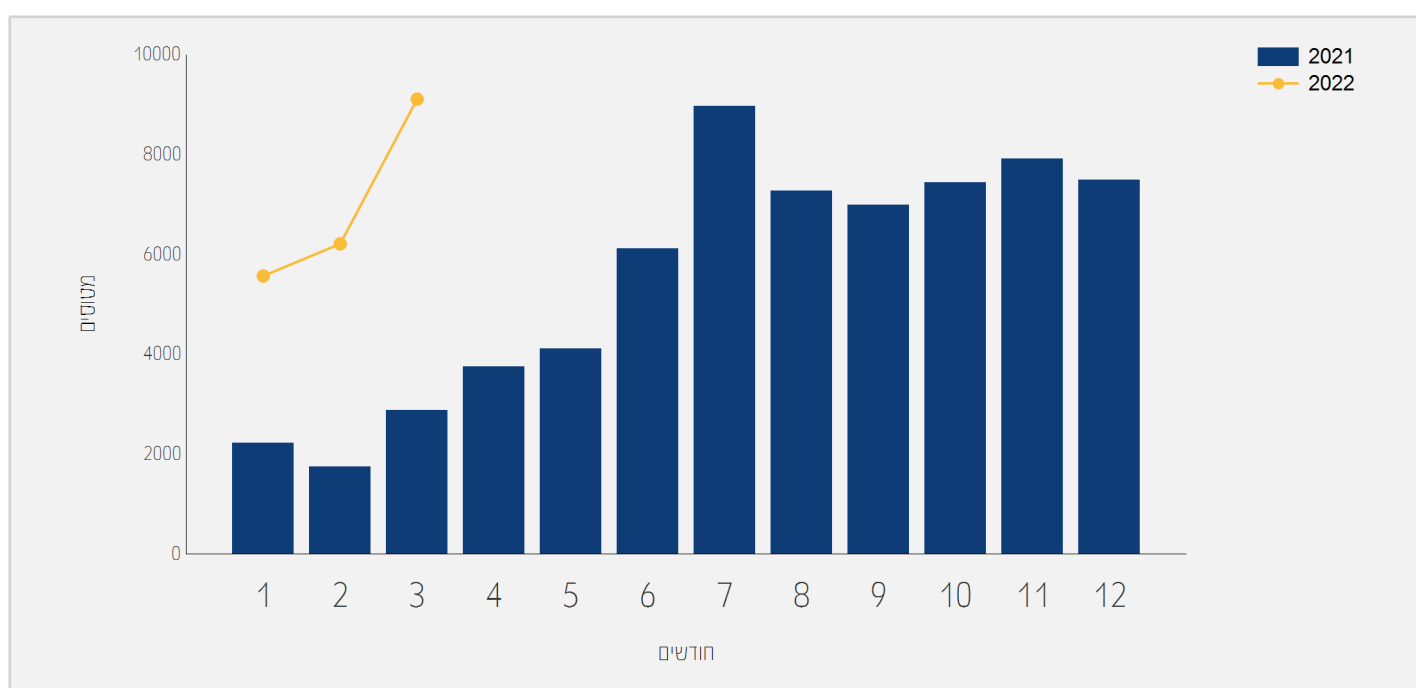




תנועת מטוסים בטיסות בינ"ל

התפלגות על פי חודשים

חודש	2022	2021	שיעור השינוי
ינואר	5,571	2,225	150.38%
פברואר	6,214	1,753	
מרץ	9,111	2,888	
סה"כ	20,896	6,866	





תנועת נוסעים בטיסות בינ"ל

התפלגות עפ"י חברות תעופה לחודש מרץ

מרץ 2021			מרץ 2022		
שיעור השינוי	שיעור מסה"כ	נוסעים	שיעור מסה"כ	נוסעים	חברת תעופה
	23.69%	31,591	23.86%	289,950	EL AL ISRAEL AIRLINES
	0.23%	318	10.50%	127,652	RYANAIR
	6.02%	8,030	6.93%	84,260	TURKISH AIRLINES
	0.99%	1,322	6.06%	73,728	EASYJET
	4.00%	5,338	4.79%	58,195	PEGASUS AIRLINES
	0.68%	911	4.23%	51,494	WIZZAIR
	11.70%	15,605	4.06%	49,343	UNITED AIRLINES
	7.85%	10,466	4.00%	48,667	ISRAIR AIRLINES
	5.92%	7,893	3.62%	44,003	LUFTHANSA
	5.74%	7,655	2.82%	34,350	ARKIA ISRAELI AIRLINES
	1.60%	2,141	2.43%	29,621	FLYDUBAI
	0.46%	616	2.15%	26,178	TRANSAVIA FRANCE
			1.69%	20,539	AMERICAN AIRLINES
	0.47%	631	1.44%	17,578	SWISS INT`L AIRLINES
	3.10%	4,139	1.35%	16,412	AIR FRANCE
97.66%	5.89%	7,853	1.27%	15,523	DELTA AIRLINES
	0.72%	964	1.13%	13,822	BRITISH AIRWAYS PLC
	0.09%	131	1.07%	13,026	AEGEAN AIRLINES
			1.02%	12,486	LOT POLISH AIRLINES
	0.65%	867	1.01%	12,318	AUSTRIAN AIRLINES
	0.13%	185	0.95%	11,656	IBERIA





תנועת נוסעים בטיסות בינ"ל

התפלגות עפ"י חברות תעופה לחודש מרץ

מרץ 2021			מרץ 2022			חברת תעופה	
שיעור השינוי	שיעור מסה"כ	נוסעים	שיעור מסה"כ	נוסעים			
	0.58%	782	0.84%	10,235	K.L.M.	KL	
	0.85%	1,137	0.79%	9,618	TAROM - RUMANIAN AIR TRAN	RO	
			0.70%	8,608	TUS AIRWAYS	U8	
173.50%	2.35%	3,144	0.70%	8,599	ETHIOPIAN AIRLINES	ET	
	1.10%	1,468	0.68%	8,312	VIRGIN ATLANTIC AIRWAYS	VS	
	0.09%	121	0.65%	7,906	SMARTWINGS	QS	
			0.58%	7,084	WIZZ AIR ABU DHABI	5W	
	0.28%	386	0.57%	6,952	AIR EUROPA Lineas Aereas	UX	
			0.56%	6,896	ITALIA TRASPORTO AEREO	AZ	
	0.98%	1,310	0.49%	5,955	AIR CANADA	AC	
			0.48%	5,836	BLUE BIRD AIRWAYS	BZ	
		2	0.45%	5,579	GEORGIAN AIRWAYS	A9	
	0.03%	46	0.42%	5,126	CORONDON AIRLINES	XC	
	0.04%	60	0.41%	4,990	TAILWIND AIRLINES	TWI	
			0.40%	4,902	ETIHAD AIRWAYS	EY	
			0.36%	4,479	AIR PORTUGAL	TP	
			0.36%	4,467	TRANSAVIA	HV	
			0.32%	3,953	BRUSSELS AIRLINES	SN	
	0.30%	401	0.32%	3,899	BULGARIA AIR	FB	
			0.30%	3,764	ENTER AIR	ENT	
	0.41%	551	0.30%	3,678	AIR INDIA	AI	





תנועת נוסעים בטיסות בינ"ל

התפלגות עפ"י חברות תעופה לחדש מרץ

מרץ 2021			מרץ 2022			חברת תעופה
שיעור השינוי	שיעור מסה"כ	נוסעים	שיעור מסה"כ	נוסעים		
4.71%	2.14%	2,866	0.24%	3,001	AEROFLOT RUSSIAN AIRLINES	SU
			0.22%	2,722	GULF AIR - BAHREIN	GF
			0.21%	2,611	EGYPTAIR AIRLINES	MS
	0.53%	708	0.21%	2,592	AIR SEYCHELLES	HM
			0.20%	2,528	FINNAIR	AY
	0.27%	367	0.20%	2,454	SKYUP AIRLINES	PQ
			0.19%	2,397	ROYAL AIR MAROC	AT
177.57%	0.53%	718	0.16%	1,993	AIR MOLDOVA	9U
			0.12%	1,494	AZERBAIJAN AIRLINES	J2
			0.12%	1,487	UZBEKISTAN AIR	HY
			0.11%	1,340	VUELING AIRLINES S.A.	VY
			0.08%	1,013	NORWEGIAN AIR SHUTTLE	D8
			0.07%	883	ROYAL JORDANIAN	RJ
			0.06%	779	EUROPEAN AIR CHARTER	BUC
	0.02%	39	0.04%	585	AIR BALTIC	BT
			0.04%	524	AZIMUTH AIRLINES	A4
			0.03%	388	NEOS	NO
	0.05%	72	0.03%	374	AERO HANDLING	AHS
			0.02%	287	ELECTRA AIRWAYS	EAF
			0.02%	245	NORD WIND	N4
			0.01%	199	ROSSIYA AIRLINES	FV





תנועת נוסעים בטיסות בינ"ל

התפלגות עפ"י חברות תעופה לחודש מרץ

מרץ 2021			מרץ 2022			חברת תעופה	
שיעור השינוי	שיעור מסה"כ	נוסעים	שיעור מסה"כ	נוסעים			
			0.01%	136	FLYONE		5F
-61.38%	0.22%	303		117	CATHAY PACIFIC AIRWAYS		CX
-75.82%	9.13%	12,185	0.24%	2,946		אחרים	
		133,322		1,214,734		סה"כ	





תנועת נוסעים מצטברת בטיסות בינ"ל

התפלגות על פי חברות תעופה

מצטבר 2021		מצטבר 2022				
שיעור השינוי	שיעור מסה"כ	נוסעים	שיעור מסה"כ	נוסעים	חברת תעופה	
	23.15%	56,792	22.35%	522,179	EL AL ISRAEL AIRLINES	LY
	0.45%	1,109	10.81%	252,758	RYANAIR	FR
	7.26%	17,823	7.12%	166,446	TURKISH AIRLINES	TK
	0.84%	2,076	5.76%	134,616	EASYJET	EZY
	5.04%	12,375	5.19%	121,366	PEGASUS AIRLINES	PC
	11.55%	28,332	4.42%	103,450	UNITED AIRLINES	UA
	0.62%	1,534	4.00%	93,656	WIZZAIR	W6
	8.81%	21,622	3.97%	92,810	ISRAIR AIRLINES	6H
	5.07%	12,442	3.71%	86,709	LUFTHANSA	LH
	2.88%	7,088	2.86%	66,928	FLYDUBAI	FZ
	3.98%	9,770	2.17%	50,880	ARKIA ISRAELI AIRLINES	IZ
			2.05%	47,940	AMERICAN AIRLINES	AA
	1.03%	2,547	1.99%	46,561	TRANSAVIA FRANCE	TO
184.89%	5.42%	13,316	1.62%	37,936	DELTA AIRLINES	DL
	0.50%	1,248	1.47%	34,389	SWISS INT'L AIRLINES	LX
	2.68%	6,594	1.46%	34,150	AIR FRANCE	AF
127.80%	4.85%	11,896	1.16%	27,100	UKRAINE INTL AIR	PS
	0.58%	1,437	1.02%	24,024	K.L.M.	KL
	0.51%	1,258	1.00%	23,584	AEGEAN AIRLINES	A3
	0.07%	185	0.98%	23,112	IBERIA	IB
	0.39%	964	0.91%	21,490	BRITISH AIRWAYS PLC	BA





תנועת נוסעים מצטברת בטיסות בין"ל

התפלגות על פי חברות תעופה

מצטבר 2021			מצטבר 2022			חברת תעופה	
שיעור השינוי	שיעור מסה"כ	נוסעים	שיעור מסה"כ	נוסעים			
			0.88%	20,575	LOT POLISH AIRLINES	LO	
	1.91%	4,695	0.87%	20,411	AEROFLOT RUSSIAN AIRLINES	SU	
	0.86%	2,126	0.86%	20,283	AUSTRIAN AIRLINES	OS	
163.31%	2.85%	7,001	0.78%	18,435	ETHIOPIAN AIRLINES	ET	
	0.04%	121	0.65%	15,349	SMARTWINGS	QS	
		2	0.63%	14,734	GEORGIAN AIRWAYS	A9	
	0.69%	1,698	0.61%	14,325	TAROM - RUMANIAN AIR TRAN	RO	
	0.30%	748	0.61%	14,311	AIR EUROPA Lineas Aereas	UX	
			0.60%	14,230	TUS AIRWAYS	U8	
	0.86%	2,132	0.57%	13,462	VIRGIN ATLANTIC AIRWAYS	VS	
			0.44%	10,492	ETIHAD AIRWAYS	EY	
			0.43%	10,234	WIZZ AIR ABU DHABI	5W	
			0.39%	9,213	ITALIA TRASPORTO AEREO	AZ	
	0.27%	684	0.33%	7,914	SKYUP AIRLINES	PQ	
	0.16%	401	0.33%	7,820	BULGARIA AIR	FB	
	0.01%	46	0.31%	7,249	CORONDON AIRLINES	XC	
			0.30%	7,135	TRANSAVIA	HV	
	0.49%	1,214	0.29%	6,887	AIR INDIA	AI	
			0.28%	6,590	BRUSSELS AIRLINES	SN	
			0.26%	6,154	BLUE BIRD AIRWAYS	BZ	
171.54%	0.89%	2,193	0.25%	5,955	AIR CANADA	AC	





תנועת נוסעים מצטברת בטיסות בין"ל

התפלגות על פי חברות תעופה

מצטבר 2021		מצטבר 2022			
שיעור השינוי	שיעור מסה"כ	נוסעים	שיעור מסה"כ	נוסעים	חברת תעופה
	0.30%	754	0.24%	5,738	TAILWIND AIRLINES TWI
			0.24%	5,684	AIR PORTUGAL TP
	0.74%	1,820	0.23%	5,503	AIR MOLDOVA 9U
			0.22%	5,366	EGYPTAIR AIRLINES MS
			0.19%	4,486	GULF AIR - BAHREIN GF
			0.18%	4,383	ROYAL JORDANIAN RJ
			0.16%	3,794	FINNAIR AY
	0.03%	88	0.16%	3,764	ENTER AIR ENT
	0.36%	895	0.15%	3,722	AIR SEYCHELLES HM
			0.14%	3,373	UZBEKISTAN AIR HY
	0.42%	1,039	0.13%	3,201	BELAVIA AIRLINE B2
			0.13%	3,195	AZERBAIJAN AIRLINES J2
			0.10%	2,397	ROYAL AIR MAROC AT
			0.07%	1,674	VUELING AIRLINES S.A. VY
			0.06%	1,570	ROSSIYA AIRLINES FV
			0.05%	1,351	FLYONE 5F
			0.04%	1,078	NORD WIND N4
			0.04%	1,053	FREEBIRD AIRLINES FH
			0.04%	1,013	NORWEGIAN AIR SHUTTLE D8
	0.01%	39	0.03%	856	AIR BALTIC BT
			0.03%	779	EUROPEAN AIR CHARTER BUC





תנועת נוסעים מצטברת בטיסות בינ"ל

התפלגות על פי חברות תעופה

מצטבר 2021			מצטבר 2022			חברת תעופה	
שיעור השינוי	שיעור מסה"כ	נוסעים	שיעור מסה"כ	נוסעים			
	0.07%	179	0.02%	641	AERO HANDLING	AHS	
			0.02%	524	AZIMUTH AIRLINES	A4	
			0.01%	388	NEOS	NO	
			0.01%	287	ELECTRA AIRWAYS	EAF	
-79.18%	0.22%	562		117	CATHAY PACIFIC AIRWAYS	CX	
				110	WIND ROSE AVIATION Co. Lt	7W	
-2.66%	2.62%	6,428	0.26%	6,257		אחרים	
		245,273		2,336,146		סה"כ	





תנועת נוסעים בטיסות בינ"ל

התפלגות על פי חברות תעופה ישראליות לחודש מרץ

מרץ 2022		מרץ 2021				
חברת תעופה	נוסעים	שיעור מסה"כ	נוסעים	שיעור מסה"כ	שיעור השינוי	
LY EL AL ISRAEL AIRLINES	289,950	23.86%	31,591	23.69%		
6H ISRAIR AIRLINES	48,667	4.00%	10,466	7.85%		
IZ ARKIA ISRAELI AIRLINES	34,350	2.82%	7,655	5.74%		
אחרים	325	0.02%	642	0.48%	-49.37%	
סה"כ	373,292	30.73%	50,354	37.76%		

תנועת נוסעים מצטברת בטיסות בינ"ל

התפלגות על פי חברות תעופה ישראליות

מצטבר 2022		מצטבר 2021				
חברת תעופה	נוסעים	שיעור מסה"כ	נוסעים	שיעור מסה"כ	שיעור השינוי	
LY EL AL ISRAEL AIRLINES	522,179	22.35%	56,792	23.15%		
6H ISRAIR AIRLINES	92,810	3.97%	21,622	8.81%		
IZ ARKIA ISRAELI AIRLINES	50,880	2.17%	9,770	3.98%		
אחרים	941	0.04%	1,737	0.70%	-45.82%	
סה"כ	666,810	28.54%	89,921	36.66%		





תנועת נוסעים בטיסות בינ"ל

התפלגות על פי מדינות לחודש מרץ

מדינות	מרץ 2022		מרץ 2021		שיעור השינוי
	נוסעים	שיעור מסה"כ	נוסעים	שיעור מסה"כ	
TURKEY	152,909	12.58%	13,816	10.36%	
UNITED STATES	138,965	11.43%	36,784	27.59%	
FRANCE	103,996	8.56%	13,872	10.40%	
UNITED ARAB EMIRATES	85,812	7.06%	3,884	2.91%	
ITALY	85,024	6.99%	595	0.44%	
GERMANY	79,496	6.54%	16,470	12.35%	
UNITED KINGDOM	72,279	5.95%	8,264	6.19%	
SWITZERLAND	39,124	3.22%	731	0.54%	
SPAIN	38,838	3.19%	693	0.51%	
HUNGARY	37,591	3.09%	536	0.40%	
GREECE	35,988	2.96%	689	0.51%	
AUSTRIA	35,361	2.91%	1,045	0.78%	
ROMANIA	32,930	2.71%	1,203	0.90%	
NETHERLANDS	32,754	2.69%	916	0.68%	
POLAND	30,907	2.54%	59	0.04%	
CYPRUS	28,415	2.33%	983	0.73%	
GEORGIA	28,160	2.31%	1,886	1.41%	
BULGARIA	23,738	1.95%	1,152	0.86%	
CZECH REPUBLIC	17,896	1.47%	173	0.12%	
RUSSIAN FEDERATION	14,648	1.20%	3,837	2.87%	
BELGIUM	11,528	0.94%	11		
MOROCCO	11,040	0.90%			





תנועת נוסעים בטיסות בינ"ל

התפלגות על פי מדינות לחודש מרץ

מרץ 2021			מרץ 2022		
שיעור השינוי	שיעור מסה"כ	נוסעים	שיעור מסה"כ	נוסעים	מדינות
	0.62%	829	0.83%	10,195	THAILAND
			0.77%	9,432	FINLAND
	0.98%	1,310	0.74%	9,066	CANADA
164.50%	2.44%	3,265	0.71%	8,636	ETHIOPIA
		5	0.71%	8,632	PORTUGAL
	0.59%	797	0.38%	4,670	MOLDOVA
	0.09%	130	0.31%	3,820	LITHUANIA
	0.72%	966	0.30%	3,678	INDIA
		10	0.22%	2,743	BAHRAIN
	0.18%	247	0.22%	2,697	EGYPT
116.90%	0.89%	1,195	0.21%	2,592	SEYCHELLES
	0.03%	48	0.19%	2,313	MALTA
		4	0.15%	1,842	SOUTH AFRICA
	0.14%	188	0.12%	1,544	AZERBAIJAN
	0.11%	155	0.12%	1,487	UZBEKISTAN
	0.20%	275	0.08%	1,017	JORDAN
	0.03%	40	0.04%	599	LATVIA
	0.04%	62	0.04%	576	DENMARK
		2	0.03%	449	SWEDEN
			0.02%	336	TANZANIA
-70.18%	0.78%	1,043	0.02%	311	CHINA
4.25%	0.17%	235	0.02%	245	SERBIA





תנועת נוסעים בטיסות בינ"ל

התפלגות על פי מדינות לחודש מרץ

מרץ 2021			מרץ 2022		
שיעור השינוי	שיעור מסה"כ	נוסעים	שיעור מסה"כ	נוסעים	מדינות
			0.01%	192	BOTSWANA
-98.23%	11.18%	14,917	0.02%	263	אחרים
		133,322		1,214,734	סה"כ





תנועת נוסעים מצטברת בטיסות בינ"ל

התפלגות על פי מדינות

מדינות	מצטבר 2022		מצטבר 2021		שיעור השינוי
	נוסעים	שיעור מסה"כ	נוסעים	שיעור מסה"כ	
TURKEY	302,341	12.94%	31,575	12.87%	
UNITED STATES	297,255	12.72%	63,783	26.00%	
FRANCE	187,795	8.03%	22,659	9.23%	
UNITED ARAB EMIRATES	162,104	6.93%	13,947	5.68%	
GERMANY	146,293	6.26%	31,106	12.68%	
ITALY	143,316	6.13%	1,007	0.41%	
UNITED KINGDOM	128,911	5.51%	12,072	4.92%	
SWITZERLAND	74,525	3.19%	1,399	0.57%	
AUSTRIA	68,869	2.94%	2,561	1.04%	
HUNGARY	68,173	2.91%	1,008	0.41%	
SPAIN	67,585	2.89%	1,155	0.47%	
GEORGIA	65,253	2.79%	2,072	0.84%	
GREECE	60,430	2.58%	2,097	0.85%	
NETHERLANDS	58,176	2.49%	1,925	0.78%	
POLAND	57,530	2.46%	386	0.15%	
ROMANIA	57,232	2.44%	1,786	0.72%	
CYPRUS	51,466	2.20%	1,605	0.65%	
BULGARIA	50,217	2.14%	1,579	0.64%	
RUSSIAN FEDERATION	40,327	1.72%	6,967	2.84%	
UKRAINE	39,742	1.70%	20,516	8.36%	93.71%
CZECH REPUBLIC	32,893	1.40%	192	0.07%	
THAILAND	24,406	1.04%	2,239	0.91%	





תנועת נוסעים מצטברת בטיסות בינ"ל

התפלגות על פי מדינות

מצטבר 2021			מצטבר 2022		
שיעור השינוי	שיעור מסה"כ	נוסעים	שיעור מסה"כ	נוסעים	מדינות
	0.14%	359	0.92%	21,628	BELGIUM
155.65%	2.94%	7,230	0.79%	18,484	ETHIOPIA
			0.56%	13,131	FINLAND
		16	0.53%	12,495	PORTUGAL
	0.90%	2,216	0.52%	12,263	CANADA
		14	0.51%	12,136	MOROCCO
	0.84%	2,066	0.39%	9,338	MOLDOVA
	0.05%	130	0.29%	6,997	LITHUANIA
	0.81%	2,003	0.29%	6,887	INDIA
	0.16%	407	0.23%	5,589	EGYPT
		14	0.20%	4,742	BAHRAIN
	0.24%	590	0.19%	4,671	JORDAN
140.59%	0.63%	1,547	0.15%	3,722	SEYCHELLES
	0.06%	155	0.14%	3,373	UZBEKISTAN
	0.09%	223	0.14%	3,297	AZERBAIJAN
	0.43%	1,060	0.13%	3,203	BELARUS
	0.01%	49	0.11%	2,712	MALTA
		4	0.11%	2,658	SOUTH AFRICA
	0.01%	40	0.03%	871	LATVIA
-62.04%	0.66%	1,631	0.02%	619	CHINA
	0.02%	62	0.02%	577	DENMARK
	0.01%	28	0.02%	477	TANZANIA





תנועת נוסעים מצטברת בטיסות בינ"ל

התפלגות על פי מדינות

מצטבר 2021			מצטבר 2022		
שיעור השינוי	שיעור מסה"כ	נוסעים	שיעור מסה"כ	נוסעים	מדינות
		8	0.01%	456	SWEDEN
4.24%	0.10%	259	0.01%	270	SERBIA
				194	BOTSWANA
-66.12%	0.62%	1,526	0.02%	517	אחרים
		245,273		2,336,146	סה"כ





תנועת נוסעים בטיסות בינ"ל

התפלגות על פי יעד ראשון לחודש מרץ

יעדים	מרץ 2022		מרץ 2021		שיעור השינוי
	נוסעים	שיעור מסה"כ	נוסעים	שיעור מסה"כ	
DUBAI	73,472	6.04%	3,578	2.68%	171.60%
ISTANBUL-SABIHA GOKCHEN	71,606	5.89%	6,684	5.01%	
ISTANBUL	64,127	5.27%	6,780	5.08%	
PARIS-CHARLES DE GAULLE	56,155	4.62%	13,206	9.90%	
NEW YORK - J.F.KENNEDY	54,054	4.44%	19,902	14.92%	
NEW YORK - NEWARK	49,388	4.06%	14,667	11.00%	
LONDON - HEATHROW	44,137	3.63%	7,745	5.80%	
BUDAPEST	36,970	3.04%	536	0.40%	
ROME - FIUMICINO	36,230	2.98%	342	0.25%	
ATHENS	32,863	2.70%	633	0.47%	
AMSTERDAM	32,752	2.69%	914	0.68%	78.24%
VIENNA	32,493	2.67%	1,045	0.78%	
BUCHAREST - OTOPENI	30,238	2.48%	1,181	0.88%	
FRANKFURT	27,544	2.26%	15,453	11.59%	
BERLIN BRANDENBURG INTL	27,033	2.22%	797	0.59%	
MADRID	25,386	2.08%	574	0.43%	
PARIS-ORLY	23,488	1.93%	616	0.46%	
SOFIA	21,430	1.76%	1,152	0.86%	
MUNICH	20,272	1.66%	195	0.14%	
ZURICH	20,191	1.66%	644	0.48%	
MILAN-MALPENSA	19,233	1.58%	58	0.04%	
LUTON	18,905	1.55%	321	0.24%	





תנועת נוסעים בטיסות בינ"ל

התפלגות על פי יעד ראשון לחודש מרץ

מרץ 2021			מרץ 2022		
יעדים	נוסעים	שיעור מסה"כ	נוסעים	שיעור מסה"כ	שיעור השינוי
PRAGUE-RUZYNE	17,896	1.47%	129	0.09%	
WARSAW	17,463	1.43%	19	0.01%	
ANTALYA	16,736	1.37%	10		
TBILISI	15,402	1.26%	678	0.50%	
MIAMI INTERNATIONAL	14,466	1.19%	711	0.53%	
PAPHOS	14,334	1.18%	135	0.10%	
GENEVA	14,182	1.16%	82	0.06%	
LARNACA	14,081	1.15%	848	0.63%	
BARCELONA	13,436	1.10%	31	0.02%	
BATUMI	12,758	1.05%	1,208	0.90%	
ABU DHABI	12,010	0.98%	36	0.02%	
MOSCOW-DOMODEDOVO	10,560	0.86%	872	0.65%	
GRENOBLE-SAUNT GEOIRS	10,277	0.84%			
BERGAMO	9,403	0.77%	95	0.07%	
TORONTO	9,061	0.74%	1,310	0.98%	
NAPLES-CAPODICHINO	8,962	0.73%			
ADDIS ABABA	8,636	0.71%	3,265	2.44%	164.50%
MARRAKESH	8,634	0.71%			
LISBON	8,621	0.70%	5		
LOS ANGELES	7,767	0.63%	370	0.27%	
KRAKOW	6,916	0.56%	37	0.02%	
ROVANIEMI	6,902	0.56%			





תנועת נוסעים בטיסות בינ"ל

התפלגות על פי יעד ראשון לחודש מרץ

מרץ 2021			מרץ 2022		
שיעור השינוי	שיעור מסה"כ	נוסעים	שיעור מסה"כ	נוסעים	יעדים
	0.70%	939	0.54%	6,658	SAN FRANCISCO
		2	0.54%	6,627	BRUSSELS
		1	0.47%	5,741	LYON - SATOLAS
	0.62%	829	0.45%	5,557	BANGKOK INTL.- SUARNABHUM
			0.44%	5,445	LONDON - GATWICK
			0.44%	5,426	MARSEILLE
			0.41%	5,066	CHICAGO - O'HARE
			0.40%	4,883	BRUSSELS - CHARLEROI
			0.38%	4,685	BASEL
	0.59%	797	0.38%	4,670	CHISINAU
			0.38%	4,638	PHUKET
	0.05%	74	0.31%	3,820	VILNIUS INTL
	0.02%	36	0.30%	3,721	MANCHESTER
	0.49%	657	0.30%	3,678	DELHI
			0.26%	3,195	BOLOGNA-BORGIO PANIGALE
			0.25%	3,087	THESSALONIKI
5.26%	2.13%	2,851	0.24%	3,001	MOSCOW
			0.24%	2,926	BADEN BADEN
		10	0.22%	2,743	BAHRAIN
	0.01%	18	0.22%	2,731	NICE
	0.06%	87	0.21%	2,649	CAIRO INTERNATIONAL
116.90%	0.89%	1,195	0.21%	2,592	MAHE SEYCHELLES INTL





תנועת נוסעים בטיסות בינ"ל

התפלגות על פי יעד ראשון לחודש מרץ

מרץ 2021			מרץ 2022		
יעדים	נוסעים	שיעור מסה"כ	נוסעים	שיעור מסה"כ	שיעור השינוי
HELSINKI	2,530	0.20%			
TURIN	2,524	0.20%	2		
TREVISO	2,487	0.20%			
CASABLANCA-MOHAMMED V	2,397	0.19%			
MALTA	2,313	0.19%	48	0.03%	
VARNA	2,307	0.18%			
IASI	2,275	0.18%	7		
RZESZOW-JASIONKA	2,268	0.18%			
BARI -PALESE MACCHIE	2,200	0.18%			
INNSBRUCK	2,101	0.17%			
WARSAW- MODLIN	2,058	0.16%			
JOHANNESBURG	1,842	0.15%			
POZNAN	1,818	0.14%	3		
BAKU HEYDAR ALIYEV INT'L	1,544	0.12%	158	0.11%	
TASHKENT	1,487	0.12%	155	0.11%	
AMMAN (QUEEN ALIA INT'L)	909	0.07%	158	0.11%	
WASHINGTON-DULLES	870	0.07%			
HAMBURG	827	0.06%			
SALZBURG	748	0.06%			
VILLAFRANCA-VERONA	633	0.05%			
DEBRECEN	621	0.05%			
RIGA	599	0.04%	40	0.03%	





תנועת נוסעים בטיסות בינ"ל

התפלגות על פי יעד ראשון לחודש מרץ

מרץ 2021			מרץ 2022		
שיעור השינוי	שיעור מסה"כ	נוסעים	שיעור מסה"כ	נוסעים	יעדים
		11	0.04%	576	COPENHAGEN KASTRUP
			0.04%	535	BOSTON-LOGAN INT
			0.04%	528	MINERALNYE VODY
			0.04%	492	DUSSELDORF
			0.03%	441	STOCKHOLM-ARLANDA
			0.03%	384	KATOWICE
	0.07%	103	0.02%	346	DALAMAN
			0.02%	336	KILIMANJARO
			0.02%	330	CLUJ NAPOCA
			0.02%	312	MEMMINGEN
			0.02%	267	ST. PETERSBURG
4.25%	0.17%	235	0.02%	245	BELGRADE
47.46%	0.11%	158	0.01%	233	DUBAI AL MAKTOUM INT AP
-24.21%	0.19%	256	0.01%	194	SHANGHAI PUDONG
			0.01%	190	KASANE INTERNATIONAL AIRP
			0.01%	177	SAMARA
-66.28%	0.26%	347		117	HONG KONG INT'L
-90.37%	12.96%	17,281	0.13%	1,664	אחרים
		133,322		1,214,734	סה"כ





תנועת נוסעים מצטברת בטיסות בינ"ל

התפלגות על פי יעד ראשון

יעדים	מצטבר 2022		מצטבר 2021		שיעור השינוי
	נוסעים	שיעור מסה"כ	נוסעים	שיעור מסה"כ	
ISTANBUL-SABIHA GOKCHEN	152,017	6.50%	15,834	6.45%	
DUBAI	140,524	6.01%	13,469	5.49%	
ISTANBUL	123,521	5.28%	15,237	6.21%	
NEW YORK - J.F.KENNEDY	119,536	5.11%	32,002	13.04%	
PARIS-CHARLES DE GAULLE	105,397	4.51%	19,994	8.15%	
NEW YORK - NEWARK	105,137	4.50%	25,329	10.32%	
LONDON - HEATHROW	79,567	3.40%	10,821	4.41%	
BUDAPEST	67,552	2.89%	1,008	0.41%	
ROME - FIUMICINO	59,912	2.56%	534	0.21%	
VIENNA	59,141	2.53%	2,561	1.04%	
AMSTERDAM	57,938	2.48%	1,912	0.77%	
ATHENS	54,337	2.32%	1,972	0.80%	
FRANKFURT	53,864	2.30%	29,460	12.01%	82.83%
BUCHAREST - OTOPENI	53,725	2.29%	1,762	0.71%	
BERLIN BRANDENBURG INTL	47,957	2.05%	1,375	0.56%	
MADRID	46,794	2.00%	990	0.40%	
SOFIA	45,553	1.94%	1,579	0.64%	
PARIS-ORLY	41,695	1.78%	2,410	0.98%	
ZURICH	38,364	1.64%	1,283	0.52%	
MUNICH	37,046	1.58%	231	0.09%	
TBILISI	36,816	1.57%	864	0.35%	
MILAN-MALPENSA	34,697	1.48%	126	0.05%	





תנועת נוסעים מצטברת בטיסות בינ"ל

התפלגות על פי יעד ראשון

יעדים	מצטבר 2022		מצטבר 2021		שיעור השינוי
	נוסעים	שיעור מסה"כ	נוסעים	שיעור מסה"כ	
KIEV KYIV-BORISPOL	34,115	1.46%	19,727	8.04%	72.93%
PRAGUE-RUZYNE	32,842	1.40%	132	0.05%	
LUTON	32,816	1.40%	1,000	0.40%	
MIAMI INTERNATIONAL	32,376	1.38%	1,785	0.72%	
WARSAW	30,511	1.30%	140	0.05%	
BATUMI	28,437	1.21%	1,208	0.49%	
GENEVA	27,990	1.19%	97	0.03%	
ANTALYA	26,242	1.12%	147	0.05%	
PAPHOS	26,140	1.11%	159	0.06%	
LARNACA	25,326	1.08%	1,446	0.58%	
ABU DHABI	20,888	0.89%	39	0.01%	
BARCELONA	20,717	0.88%	35	0.01%	
MOSCOW	20,411	0.87%	4,690	1.91%	
BERGAMO	19,651	0.84%	95	0.03%	
ADDIS ABABA	18,484	0.79%	7,230	2.94%	155.65%
MOSCOW-DOMODEDOVO	16,517	0.70%	2,095	0.85%	
GRENOBLE-SAUNT GEOIRS	16,503	0.70%			
SAN FRANCISCO	15,679	0.67%	2,731	1.11%	
LOS ANGELES	15,582	0.66%	1,113	0.45%	
KRAKOW	15,194	0.65%	37	0.01%	
BRUSSELS	13,104	0.56%	312	0.12%	
LISBON	12,477	0.53%	11		





תנועת נוסעים מצטברת בטיסות בינ"ל

התפלגות על פי יעד ראשון

מצטבר 2021			מצטבר 2022		
יעדים	נוסעים	שיעור מסה"כ	נוסעים	שיעור מסה"כ	שיעור השינוי
NAPLES-CAPODICHINO	12,470	0.53%	4		
PHUKET	12,278	0.52%			
TORONTO	12,258	0.52%	2,193	0.89%	
BANGKOK INTL.-SUVARNAHUM	12,128	0.51%	2,239	0.91%	
LYON - SATOLAS	10,256	0.43%	138	0.05%	
MARRAKESH	9,616	0.41%			
CHISINAU	9,338	0.39%	2,066	0.84%	
ROVANIEMI	9,308	0.39%			
MARSEILLE	9,119	0.39%			
LONDON - GATWICK	8,788	0.37%			
BRUSSELS - CHARLEROI	8,444	0.36%			
BASEL	8,037	0.34%			
MANCHESTER	7,616	0.32%	65	0.02%	
CHICAGO - O'HARE	7,304	0.31%	276	0.11%	
VILNIUS INTL	6,972	0.29%	74	0.03%	
DELHI	6,887	0.29%	1,559	0.63%	
THESSALONIKI	5,954	0.25%			
WARSAW- MODLIN	5,872	0.25%			
INNSBRUCK	5,858	0.25%			
BADEN BADEN	5,586	0.23%			
CAIRO INTERNATIONAL	5,469	0.23%	194	0.07%	
BOLOGNA-BORGIO PANIGALE	5,206	0.22%	75	0.03%	





תנועת נוסעים מצטברת בטיסות בינ"ל

התפלגות על פי יעד ראשון

מצטבר 2021			מצטבר 2022		
יעדים	נוסעים	שיעור מסה"כ	נוסעים	שיעור מסה"כ	שיעור השינוי
BAHRAIN	4,742	0.20%	14		
VARNA	4,663	0.19%			
TURIN	4,619	0.19%	13		
NICE	4,455	0.19%	42	0.01%	
AMMAN (QUEEN ALIA INT'L)	4,449	0.19%	381	0.15%	
ODESA	3,947	0.16%	747	0.30%	
SALZBURG	3,851	0.16%			
HELSINKI	3,823	0.16%			
MAHE SEYCHELLES INTL	3,722	0.15%	1,547	0.63%	140.59%
TREVISO	3,549	0.15%			
RZESZOW-JASIONKA	3,393	0.14%			
TASHKENT	3,373	0.14%	155	0.06%	
BAKU HEYDAR ALIYEV INT'L	3,290	0.14%	166	0.06%	
MINSK	3,203	0.13%	1,060	0.43%	
IASI	2,813	0.12%	7		
MALTA	2,712	0.11%	49	0.01%	
JOHANNESBURG	2,658	0.11%			
CASABLANCA-MOHAMMED V	2,511	0.10%			
ST. PETERSBURG	2,481	0.10%	4		
BARI -PALESE MACCHIE	2,348	0.10%			
POZNAN	2,176	0.09%	3		
DNEPROPETROVSK	1,148	0.04%	5		





תנועת נוסעים מצטברת בטיסות בינ"ל

התפלגות על פי יעד ראשון

מצטבר 2021			מצטבר 2022			יעדים
שיעור השינוי	שיעור מסה"כ	נוסעים	שיעור מסה"כ	נוסעים		
	0.01%	40	0.03%	871	RIGA	
			0.03%	870	WASHINGTON-DULLES	
			0.03%	827	HAMBURG	
			0.02%	646	VILLAFRANCA-VERONA	
			0.02%	621	DEBRECEN	
			0.02%	595	CLUJ NAPOCA	
		11	0.02%	577	COPENHAGEN KASTRUP	
			0.02%	535	BOSTON-LOGAN INT	
			0.02%	530	MINERALNYE VODY	
-14.62%	0.23%	581	0.02%	496	SHANGHAI PUDONG	
			0.02%	492	DUSSELDORF	
		7	0.02%	485	KHARKOV	
			0.02%	477	KILIMANJARO	
		6	0.01%	448	STOCKHOLM-ARLANDA	
107.98%	0.08%	213	0.01%	443	DUBAI AL MAKTOUM INT AP	
	0.04%	118	0.01%	409	DALAMAN	
86.40%	0.08%	206	0.01%	384	KATOWICE	
			0.01%	312	MEMMINGEN	
4.24%	0.10%	259	0.01%	270	BELGRADE	
13.30%	0.08%	218	0.01%	247	AL BATEEN EXECUTIVE AP	
				230	EINDHOVEN	
				190	KASANE INTERNATIONAL AIRP	





תנועת נוסעים מצטברת בטיסות בין"ל

התפלגות על פי יעד ראשון

מצטבר 2021			מצטבר 2022		
שיעור השינוי	שיעור מסה"כ	נוסעים	שיעור מסה"כ	נוסעים	יעדים
				177	SAMARA
-80.32%	0.24%	610		120	HONG KONG INT'L
-15.55%	0.05%	135		114	ANKARA-ESENBUGA
-37.68%	1.96%	4,811	0.12%	2,998	אחרים
		245,273		2,336,146	סה"כ



פעילות מטענים



שינוע מטענים

התפלגות עפ"י גורם משנע

הגורם המשנע	מרץ 2022 (טון)	מרץ 2021 (טון)	שיעור השינוי
מטען במטוסי נוסעים - נכנס	7,235	2,100	
מטען במטוסי נוסעים - יוצא	6,035	1,897	
סה"כ מטען במטוסי נוסעים	13,269	3,998	
מטען במטוסי מטען - נכנס	13,378	17,734	-24.56%
מטען במטוסי מטען - יוצא	7,624	10,210	-25.32%
סה"כ מטען במטוסי מטען	21,002	27,944	-24.84%
סה"כ	34,271	31,942	7.29%

התפלגות עפ"י חודשים

חודש	מטען	2022 (טון)		2021 (טון)		שיעור השינוי
		דואר מטען	סה"כ	מטען	דואר מטען	
ינואר	30,378	570	30,948	28,571	632	5.97%
פברואר	29,608	580	30,188	26,508	321	12.51%
מרץ	33,647	625	34,271	31,396	546	7.29%
סה"כ	93,633	1,775	95,407	86,475	1,499	8.44%

שינוע מטענים במטוסי נוסעים

התפלגות עפ"י חברות תעופה לחודש מרץ

מרץ 2021					מרץ 2022						
חברת תעופה	מטען נכנס (טון)	מטען יוצא (טון)	מטען (טון)	שיעור מסה"כ	מטען נכנס (טון)	מטען יוצא (טון)	מטען (טון)	שיעור מסה"כ	שיעור שינוי		
LY	EL AL ISRAEL AIRLINES	2,451	2,547	4,998	37.66%	621	682	1,303	32.59%		
UA	UNITED AIRLINES	795	730	1,525	11.49%	415	393	808	20.21%	88.73%	
TK	TURKISH AIRLINES	838	152	990	7.46%	199	37	235	5.87%		
AA	AMERICAN AIRLINES	386	533	919	6.92%						
AF	AIR FRANCE	427	377	803	6.05%	17	9	26	0.65%		
VS	VIRGIN ATLANTIC AIRWAYS	248	231	479	3.60%	117	108	224	5.60%	113.83%	
LX	SWISS INT`L AIRLINES	261	193	454	3.42%	43	39	81	2.02%		
BA	BRITISH AIRWAYS PLC	261	127	388	2.92%	64	90	154	3.85%	151.94%	
AC	AIR CANADA	139	202	341	2.56%	66	53	119	2.97%	186.55%	
ET	ETHIOPIAN AIRLINES	194	137	332	2.50%	138	84	222	5.55%	49.54%	
DL	DELTA AIRLINES	173	131	304	2.29%	279	257	536	13.40%	-43.28%	
UX	AIR EUROPA Lineas Aereas	211	81	291	2.19%						
IB	IBERIA	153	110	263	1.98%	1	4	5	0.12%		
AI	AIR INDIA	96	86	182	1.37%	3	11	14	0.35%		
PC	PEGASUS AIRLINES	92	71	163	1.22%	26	10	36	0.90%		
EY	ETIHAD AIRWAYS	53	56	109	0.82%						
LH	LUFTHANSA	56	37	93	0.70%	9	1	10	0.25%		
FZ	FLYDUBAI	66	17	84	0.63%	7	2	9	0.22%		
SU	AEROFLOT RUSSIAN AIRLINES	7	69	76	0.57%	42	72	115	2.87%	-33.91%	
A3	AEGEAN AIRLINES	61	5	66	0.49%						
GF	GULF AIR - BAHREIN	37	10	47	0.35%						
LO	LOT POLISH AIRLINES	29	16	46	0.34%						

שינוע מטענים במטוסי נוסעים

התפלגות עפ"י חברות תעופה לחודש מרץ

מרץ 2021					מרץ 2022					
שיעור מסה"כ השינוי	שיעור מסה"כ	מטען (טון)	מטען יוצא (טון)	מטען נכנס (טון)	שיעור מסה"כ	מטען (טון)	מטען יוצא (טון)	מטען נכנס (טון)	חברת תעופה	
-13.33%	1.12%	45	22	22	0.29%	39	19	20	CATHAY PACIFIC AIRWAYS	CX
	0.10%	4		3	0.21%	29	9	20	TAROM - RUMANIAN AIR TRAN	RO
160.00%	0.25%	10	10		0.19%	26	11	16	ISRAIR AIRLINES	6H
					0.19%	26	4	22	SMARTWINGS	QS
					0.19%	26	14	12	ROYAL AIR MAROC	AT
	0.05%	2		2	0.18%	25	12	13	AUSTRIAN AIRLINES	OS
					0.15%	20	5	15	AIR PORTUGAL	TP
					0.14%	19	11	9	ITALIA TRASPORTO AEREO	AZ
					0.13%	18		18	FINNAIR	AY
					0.09%	12	6	6	UZBEKISTAN AIR	HY
					0.07%	10	9	1	K.L.M.	KL
					0.06%	9	1	8	BRUSSELS AIRLINES	SN
					0.06%	9	1	8	ROYAL JORDANIAN	RJ
					0.06%	9		9	CORONDON AIRLINES	XC
					0.06%	9	1	7	TUS AIRWAYS	U8
75.00%	0.10%	4	1	3	0.05%	7		6	AIR SEYCHELLES	HM
-44.44%	0.90%	36	13	23	0.15%	20	11	9	אחרים	
		3,998	1,897	2,100		13,269	6,035	7,235	סה"כ	

שינוע מטענים מצטבר במטוסי נוסעים

התפלגות עפ"י חברות תעופה

מצטבר 2021						מצטבר 2022					
חברת תעופה	מטען נכנס (טון)	מטען יוצא (טון)	שיעור מסה"כ (טון)	מטען נכנס (טון)	שיעור מסה"כ (טון)	מטען נכנס (טון)	מטען יוצא (טון)	שיעור מסה"כ (טון)	שיעור השינוי		
EL AL ISRAEL AIRLINES LY	5,299	5,380	10,679	32.37%	1,325	1,474	2,798	29.79%			
UNITED AIRLINES UA	2,431	2,262	4,693	14.22%	990	1,222	2,211	23.54%	112.25%		
TURKISH AIRLINES TK	2,389	426	2,815	8.53%	435	154	589	6.27%			
AMERICAN AIRLINES AA	1,190	1,499	2,689	8.15%							
AIR FRANCE AF	1,180	811	1,990	6.03%	20	22	42	0.44%			
DELTA AIRLINES DL	700	559	1,259	3.81%	613	651	1,265	13.47%	-0.47%		
SWISS INT'L AIRLINES LX	753	442	1,196	3.62%	136	106	242	2.57%			
VIRGIN ATLANTIC AIRWAYS VS	513	403	915	2.77%	197	189	386	4.11%	137.04%		
ETHIOPIAN AIRLINES ET	516	319	835	2.53%	386	254	639	6.80%	30.67%		
BRITISH AIRWAYS PLC BA	439	243	682	2.06%	64	90	154	1.63%			
IBERIA IB	357	311	668	2.02%	1	4	5	0.05%			
AIR EUROPA Lineas Aereas UX	364	188	552	1.67%		1	1	0.01%			
AEROFLOT RUSSIAN AIRLINES SU	189	362	551	1.67%	101	135	236	2.51%	133.47%		
AIR INDIA AI	228	243	471	1.42%	18	25	44	0.46%			
PEGASUS AIRLINES PC	223	239	462	1.40%	48	44	92	0.97%			
ETIHAD AIRWAYS EY	195	228	423	1.28%							
AIR CANADA AC	139	202	341	1.03%	107	104	211	2.24%	61.61%		
LUFTHANSA LH	175	128	303	0.91%	23	8	31	0.33%			
FLYDUBAI FZ	239	42	281	0.85%	50	9	59	0.62%			
AEGEAN AIRLINES A3	133	30	163	0.49%	3	2	5	0.05%			
GULF AIR - BAHREIN GF	71	21	92	0.27%							
LOT POLISH AIRLINES LO	65	24	89	0.26%							

שינוע מטענים מצטבר במטוסי נוסעים

התפלגות עפ"י חברות תעופה

מצטבר 2021					מצטבר 2022						
חברת תעופה		מטען נכנס (טון)	מטען יוצא (טון)	שיעור מסה"כ נכנס (טון)	מטען (טון)	שיעור מסה"כ נכנס (טון)	מטען יוצא (טון)	מטען נכנס (טון)	שיעור מסה"כ השינוי	שיעור	
QS	SMARTWINGS	63	11	74	0.22%						
KL	K.L.M.	6	59	65	0.19%	1	1	1	0.01%		
6H	ISRAIR AIRLINES	50	13	63	0.19%	1	17	17	0.18%		
HY	UZBEKISTAN AIR	20	41	62	0.18%						
OS	AUSTRIAN AIRLINES	33	23	57	0.17%	5		5	0.05%		
RO	TAROM - RUMANIAN AIR TRAN	39	16	55	0.16%	4	1	5	0.05%		
AZ	ITALIA TRASPORTO AEREO	17	22	40	0.12%						
CX	CATHAY PACIFIC AIRWAYS	20	19	39	0.11%	170	94	264	2.81%	-85.22%	
U8	TUS AIRWAYS	25	3	29	0.08%						
AT	ROYAL AIR MAROC	12	14	26	0.07%						
AY	FINNAIR	26		26	0.07%						
TP	AIR PORTUGAL	18	5	23	0.06%						
SN	BRUSSELS AIRLINES	18	4	21	0.06%						
RJ	ROYAL JORDANIAN	11	1	12	0.03%						
HM	AIR SEYCHELLES	11	1	12	0.03%	10	1	11	0.11%	9.09%	
XC	CORONDON AIRLINES	9		9	0.02%						
אחרים		135	85	220	0.66%	39	37	76	0.80%	189.47%	
סה"כ		18,301	14,681	32,981		4,749	4,641	9,391			

שינוע מטענים במטוסי מטען

התפלגות עפ"י חברות תעופה לחודש מרץ

מרץ 2021					מרץ 2022						
שיעור השינוי	שיעור מסה"כ	מטען (טון)	מטען יוצא (טון)	מטען נכנס (טון)	שיעור מסה"כ	מטען (טון)	מטען יוצא (טון)	מטען נכנס (טון)	חברת תעופה		
-45.24%	24.47%	6,839	2,451	4,388	17.83%	3,745	1,238	2,506	C.A.L ISRAELI CARGO	ICL	
-43.55%	17.08%	4,773	2,120	2,653	12.82%	2,694	1,188	1,506	EL AL ISRAEL AIRLINES	LY	
3.91%	7.50%	2,097	919	1,178	10.37%	2,179	901	1,278	EUROPEAN AIR TRANSPORT	QY	
-12.95%	6.43%	1,798	915	884	7.45%	1,565	927	638	SILK WAY WEST AIRLINES	AZG	
-20.01%	6.84%	1,914	257	1,657	7.28%	1,531	126	1,405	MNG CARGO AIRLINES	MNB	
-63.29%	12.28%	3,433	827	2,606	5.99%	1,260	257	1,002	TURKISH AIRLINES	TK	
16.63%	3.35%	938	418	519	5.20%	1,094	422	672	FEDERAL EXPRESS	FX	
					4.89%	1,027	623	405	AMERIJET INTERNATIONAL	AJT	
18.69%	2.41%	674	5	669	3.80%	800	147	653	HAINAN AIRLINES	HU	
					3.55%	746	280	466	UPS AIRLINES	5X	
-44.42%	4.78%	1,337	538	799	3.53%	743	348	396	LUFTHANSA	LH	
					3.28%	690	334	356	ETIHAD AIRWAYS	EY	
128.31%	0.99%	279	74	205	3.03%	637	179	458	SICHUAN AIRLINES	3U	
					2.87%	603		603	ACT AIRLINES Inc.	9T	
11.42%	1.62%	455	214	241	2.41%	507	231	276	CATHAY PACIFIC AIRWAYS	CX	
-0.61%	1.73%	484	171	313	2.29%	481	168	313	ASL AIRLINES BELGIUM	3V	
	0.14%	41	13	28	1.03%	217	53	164	POSTE AIR CARGO	M4	
-64.37%	1.40%	393	171	222	0.66%	140	48	92	ETHIOPIAN AIRLINES	ET	
					0.43%	92	8	84	MYWAY AIRLINES	MJ	
					0.33%	70	70		SKYUP AIRLINES	PQ	
					0.31%	67		67	WAMOS AIR	PLM	
-27.50%	0.14%	40		40	0.13%	29	1	28	I FLY LTD	F7	

שינוע מטענים במטוסי מטען

התפלגות עפ"י חברות תעופה לחודש מרץ

מרץ 2021					מרץ 2022				
חברת תעופה	מטען נכנס (טון)	מטען יוצא (טון)	מטען (טון)	שיעור מסה"כ נכנס (טון)	מטען (טון)	שיעור מסה"כ נכנס (טון)	מטען יוצא (טון)	מטען (טון)	שיעור השינוי
RDA	RADA AIRLINES	29	29	0.13%					
6H	ISRAIR AIRLINES	20	20	0.09%	1	1			
9U	AIR MOLDOVA	18	18	0.08%	1				
אחרים		8	9	0.08%	1,333	1,117	2,450	8.76%	-99.26%
סה"כ		13,378	7,624		17,734	10,210	27,944		-24.84%

שינוע מטענים מצטבר במטוסי מטען

התפלגות עפ"י חברות תעופה

מצטבר 2021					מצטבר 2022						
שיעור מסה"כ השינוי	שיעור מסה"כ	מטען (טון)	מטען יוצא (טון)	מטען נכנס (טון)	שיעור מסה"כ נכנס	מטען (טון)	מטען יוצא (טון)	מטען נכנס (טון)	חברת תעופה		
-36.19%	23.31%	18,323	6,738	11,585	18.72%	11,691	3,767	7,924	C.A.L ISRAELI CARGO	ICL	
-28.26%	17.12%	13,460	5,437	8,023	15.46%	9,655	3,850	5,804	EL AL ISRAEL AIRLINES	LY	
8.63%	7.42%	5,834	2,439	3,396	10.15%	6,338	2,511	3,827	EUROPEAN AIR TRANSPORT	QY	
-10.07%	6.19%	4,865	2,569	2,296	7.00%	4,375	2,330	2,045	SILK WAY WEST AIRLINES	AZG	
-52.03%	11.42%	8,975	1,974	7,001	6.89%	4,305	852	3,453	TURKISH AIRLINES	TK	
-15.01%	5.66%	4,448	770	3,678	6.05%	3,780	349	3,431	MNG CARGO AIRLINES	MN B	
					4.85%	3,028	1,832	1,196	AMERIJET INTERNATIONAL	AJT	
8.14%	3.27%	2,577	1,114	1,463	4.46%	2,787	1,017	1,770	FEDERAL EXPRESS	FX	
-47.92%	5.56%	4,371	1,750	2,621	3.64%	2,276	823	1,453	LUFTHANSA	LH	
					3.30%	2,063	780	1,283	UPS AIRLINES	5X	
					3.21%	2,008	896	1,113	ETIHAD AIRWAYS	EY	
-26.06%	3.11%	2,448	14	2,434	2.89%	1,810	296	1,514	HAINAN AIRLINES	HU	
7.63%	1.63%	1,284	478	806	2.21%	1,382	501	880	ASL AIRLINES BELGIUM	3V	
157.62%	0.67%	531	134	397	2.19%	1,368	346	1,022	SICHUAN AIRLINES	3U	
					1.66%	1,040		1,040	ACT AIRLINES Inc.	9T	
-9.42%	1.39%	1,093	509	584	1.58%	990	416	574	CATHAY PACIFIC AIRWAYS	CX	
2.85%	1.20%	945	376	568	1.55%	972	156	816	ETHIOPIAN AIRLINES	ET	
	0.05%	41	13	28	1.03%	643	163	480	POSTE AIR CARGO	M4	
					0.57%	358		358	WAMOS AIR	PLM	
					0.21%	136	10	126	MYWAY AIRLINES	MJ	
-77.80%	0.53%	419	42	377	0.14%	93	5	88	I FLY LTD	F7	
					0.11%	70	70		SKYUP AIRLINES	PQ	

שינוע מטענים מצטבר במטוסי מטען

התפלגות עפ"י חברות תעופה

מצטבר 2021						מצטבר 2022				חברת תעופה	
שיעור מסה"כ השינוי	שיעור מסה"כ	מטען (טון)	מטען יוצא (טון)	מטען נכנס (טון)	שיעור מסה"כ	מטען (טון)	מטען יוצא (טון)	מטען נכנס (טון)			
					0.04%	29	29		RADA AIRLINES	RDA	
		5	3	1	0.03%	20	20		ISRAIR AIRLINES	6H	
		1		1	0.02%	18	18		AIR MOLDOVA	9U	
-86.69%	11.40%	8,965	4,534	4,432	1.91%	1,193	205	988		אחרים	
-20.56%		78,584	28,892	49,691		62,426	21,240	41,186		סה"כ	

שינוע מטענים במטוסי מטען

התפלגות עפ"י מדינות לחודש מרץ

מרץ 2021					מרץ 2022				
מדינות	מטען נכנס (טון)	מטען יוצא (טון)	מטען (טון)	שיעור מסה"כ	מטען נכנס (טון)	מטען יוצא (טון)	מטען (טון)	שיעור מסה"כ	שיעור השינוי
BELGIUM	3,961	3,046	7,008	33.36%	4,453	4,211	8,664	31.00%	-19.11%
GERMANY	2,086	1,297	3,383	16.10%	2,401	1,287	3,689	13.20%	-8.29%
TURKEY	2,423	383	2,806	13.36%	4,272	1,133	5,405	19.34%	-48.08%
CHINA	1,678	586	2,265	10.78%	2,587	720	3,308	11.83%	-31.52%
AZERBAIJAN	638	927	1,565	7.45%	884	915	1,798	6.43%	-12.95%
NORWAY	999		999	4.75%	804	40	845	3.02%	18.22%
UNITED ARAB EMIRATES	356	334	690	3.28%					
CYPRUS	419	124	544	2.59%	527	66	593	2.12%	-8.26%
FRANCE	116	198	314	1.49%	89	284	373	1.33%	-15.81%
EGYPT		285	285	1.35%		281	281	1.00%	1.42%
AUSTRIA	199	38	237	1.12%	136		136	0.48%	74.26%
ITALY	164	53	217	1.03%	83	31	114	0.40%	90.35%
ETHIOPIA	92	48	140	0.66%	222	171	393	1.40%	-64.37%
GEORGIA	84	8	92	0.43%	1	14	14	0.05%	
THAILAND	25	62	87	0.41%					
INDIA	32	54	87	0.41%		1	1		
MOLDOVA		79	79	0.37%	1		1		
POLAND		79	79	0.37%		1	1		
SPAIN	67		67	0.31%	370	133	503	1.80%	-86.67%
RUSSIAN FEDERATION	28	1	29	0.13%	160	148	308	1.10%	-90.58%
JORDAN	8	3	11	0.05%					
אחרים		18	18	0.08%	744	773	1,517	5.42%	-98.81%



שינוע מטענים במטוסי מטען

התפלגות עפ"י מדינות לחודש מרץ

מרץ 2021			מרץ 2022						מדינות
שיעור השינוי	שיעור מסה"כ	מטען (טון)	מטען יוצא (טון)	מטען נכנס (טון)	שיעור מסה"כ	מטען (טון)	מטען יוצא (טון)	מטען נכנס (טון)	
-24.84%		27,944	10,210	17,734		21,002	7,624	13,378	סה"כ



שינוע מטענים מצטבר במטוסי מטען

התפלגות עפ"י מדינות

מצטבר 2021						מצטבר 2022			
מדינות	מטען נכנס (טון)	מטען יוצא (טון)	מטען נכנס (טון)	שיעור מסה"כ	שיעור השינוי	מטען נכנס (טון)	מטען יוצא (טון)	מטען נכנס (טון)	שיעור מסה"כ
BELGIUM	11,263	9,057	20,320	32.55%	11,289	11,330	22,620	28.78%	-10.16%
GERMANY	6,421	3,397	9,818	15.72%	6,910	3,576	10,486	13.34%	-6.37%
TURKEY	6,927	1,201	8,129	13.02%	10,786	2,894	13,680	17.40%	-40.57%
CHINA	5,566	1,228	6,794	10.88%	7,592	1,692	9,284	11.81%	-26.82%
AZERBAIJAN	2,045	2,330	4,375	7.00%	2,296	2,569	4,865	6.19%	-10.07%
NORWAY	2,940	1	2,941	4.71%	2,786	40	2,826	3.59%	4.06%
UNITED ARAB EMIRATES	1,113	901	2,014	3.22%					
CYPRUS	1,084	242	1,327	2.12%	1,337	200	1,537	1.95%	-13.66%
FRANCE	407	696	1,102	1.76%	308	723	1,030	1.31%	6.99%
ETHIOPIA	741	156	897	1.43%	568	376	945	1.20%	-5.07%
EGYPT	3	766	769	1.23%		882	882	1.12%	-12.81%
RUSSIAN FEDERATION	650	23	673	1.07%	741	519	1,260	1.60%	-46.58%
ITALY	484	173	657	1.05%	201	90	291	0.37%	125.77%
AUSTRIA	484	38	522	0.83%	373		373	0.47%	39.94%
SPAIN	358		358	0.57%	890	258	1,147	1.45%	-68.78%
THAILAND	25	319	344	0.55%	33		33	0.04%	
INDIA	217	90	307	0.49%	58	49	106	0.13%	189.62%
GEORGIA	126	10	136	0.21%	1	14	14	0.01%	
POLAND		114	114	0.18%	42	1	43	0.05%	165.11%
MOLDOVA		79	79	0.12%	1		1		
JORDAN	10	7	17	0.02%	1	2			
אחרים	322	411	733	1.17%	3,478	3,681	7,159	9.10%	-89.76%



שינוע מטענים מצטבר במטוסי מטען

התפלגות עפ"י מדינות

מצטבר 2021			מצטבר 2022					
שיעור השינוי	שיעור מסה"כ	מטען (טון)	מטען יוצא (טון)	מטען נכנס (טון)	שיעור מסה"כ	מטען (טון)	מטען יוצא (טון)	מטען נכנס (טון)
-20.56%		78,584	28,892	49,691		62,426	21,240	41,186
סה"כ								



פעילות פנים ארצית

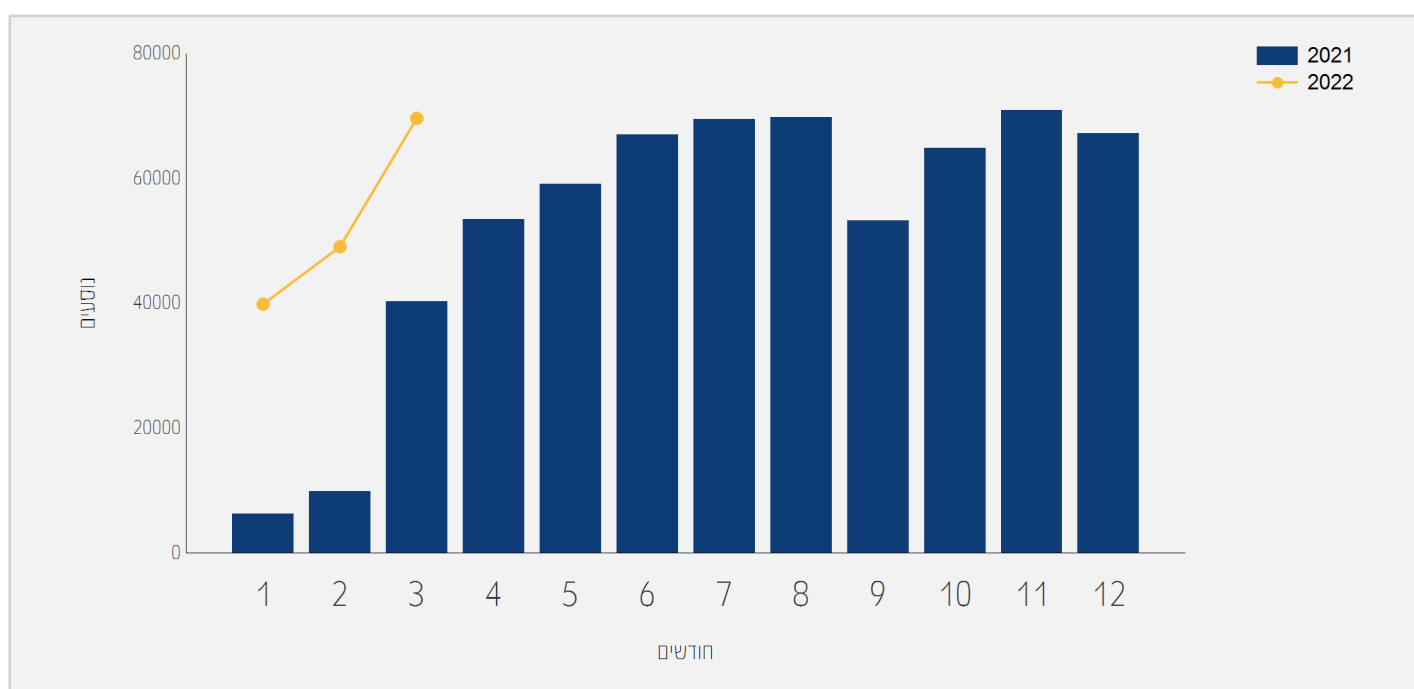




תנועת נוסעים בטיסות פנים ארציות

התפלגות על פי חודשים

חודש	2022	2021	שיעור השינוי
ינואר	39,890	6,294	
פברואר	49,086	9,936	
מרץ	69,654	40,263	72.99%
סה"כ	158,630	56,493	180.79%

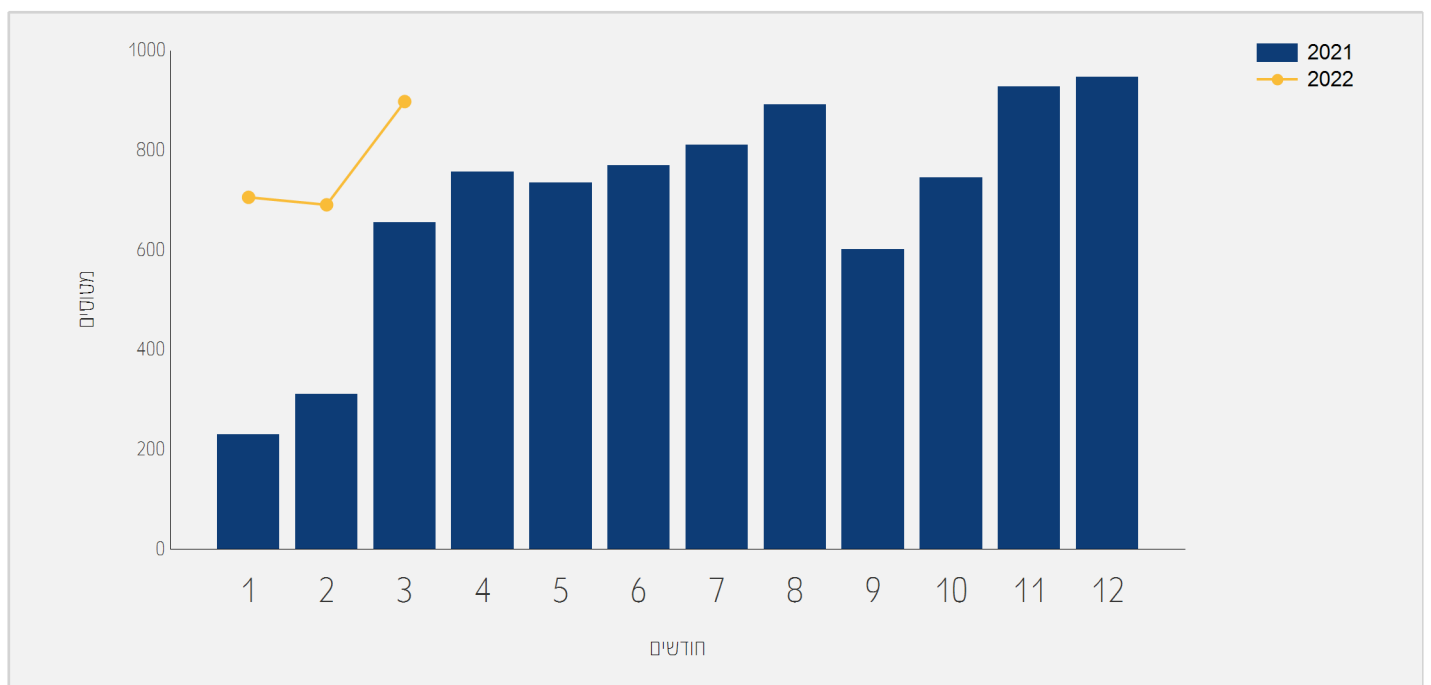




תנועת מטוסים בטיסות פנים ארציות

התפלגות על פי חודשים

חודש	2022	2021	שיעור השינוי
ינואר	706	231	
פברואר	691	311	122.18%
מרץ	898	656	36.89%
סה"כ	2,295	1,198	91.56%





תנועת נוסעים בטיסות פנים ארציות

התפלגות עפ"י חברות תעופה לחודש מרץ

מרץ 2021			מרץ 2022			חברת תעופה
שיעור השינוי	שיעור מסה"כ	נוסעים	שיעור מסה"כ	נוסעים		
113.10%	47.62%	19,174	58.66%	40,861	ARKIA ISRAELI AIRLINES	IZ
36.77%	52.13%	20,990	41.21%	28,709	ISRAIR AIRLINES	6H
-15.15%	0.24%	99	0.12%	84	אחרים	
72.99%		40,263		69,654	סה"כ	

תנועת נוסעים מצטברת בטיסות פנים ארציות

התפלגות עפ"י חברות תעופה

מצטבר 2021			מצטבר 2022			חברת תעופה
שיעור השינוי	שיעור מסה"כ	נוסעים	שיעור מסה"כ	נוסעים		
	37.93%	21,430	60.96%	96,710	ARKIA ISRAELI AIRLINES	IZ
77.08%	61.78%	34,902	38.96%	61,805	ISRAIR AIRLINES	6H
-28.57%	0.28%	161	0.07%	115	אחרים	
180.79%		56,493		158,630	סה"כ	





תנועת נוסעים בטיסות פנים ארציות

התפלגות עפ"י יעדים לחודש מרץ

מרץ 2021			מרץ 2022		
יעד	נוסעים	שיעור מסה"כ	נוסעים	שיעור מסה"כ	שיעור השינוי
RAMON	69,303	99.49%	40,166	99.75%	72.54%
אחרים	351	0.50%	97	0.24%	
סה"כ	69,654		40,263		72.99%

תנועת נוסעים מצטברת בטיסות פנים ארציות

התפלגות עפ"י יעדים

מצטבר 2021			מצטבר 2022		
יעד	נוסעים	שיעור מסה"כ	נוסעים	שיעור מסה"כ	שיעור השינוי
RAMON	157,516	99.29%	56,338	99.72%	179.59%
אחרים	1,114	0.70%	155	0.27%	
סה"כ	158,630		56,493		180.79%

