

刷课机使用指北

1. 下载 chrome 浏览器并安装，下载链接：<https://www.google.com/intl/zh-CN/chrome/>
2. 查询 chrome 浏览器版本型号。
设置 -> 关于 chrome

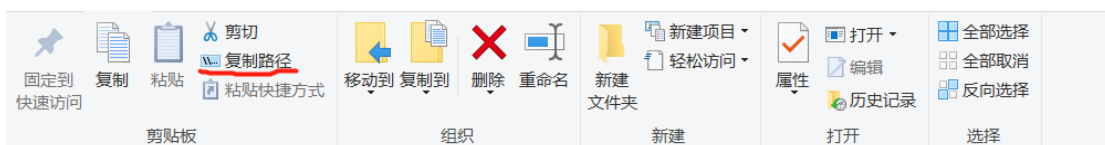


3. 下载对应的版本的 chromedriver。
官方地址：<https://sites.google.com/a/chromium.org/chromedriver/>
镜像地址：<http://npm.taobao.org/mirrors/chromedriver>

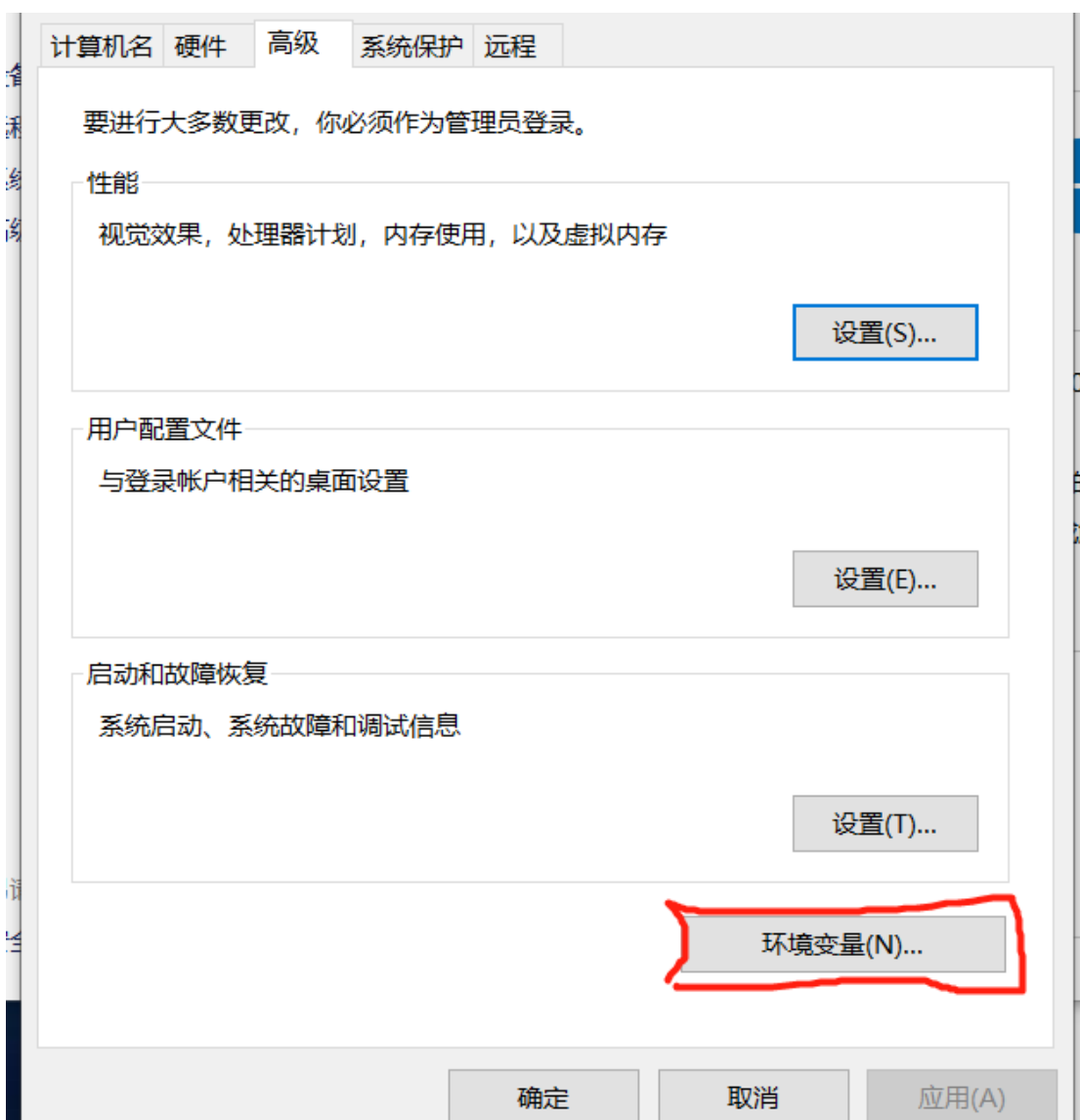
版本对应关系

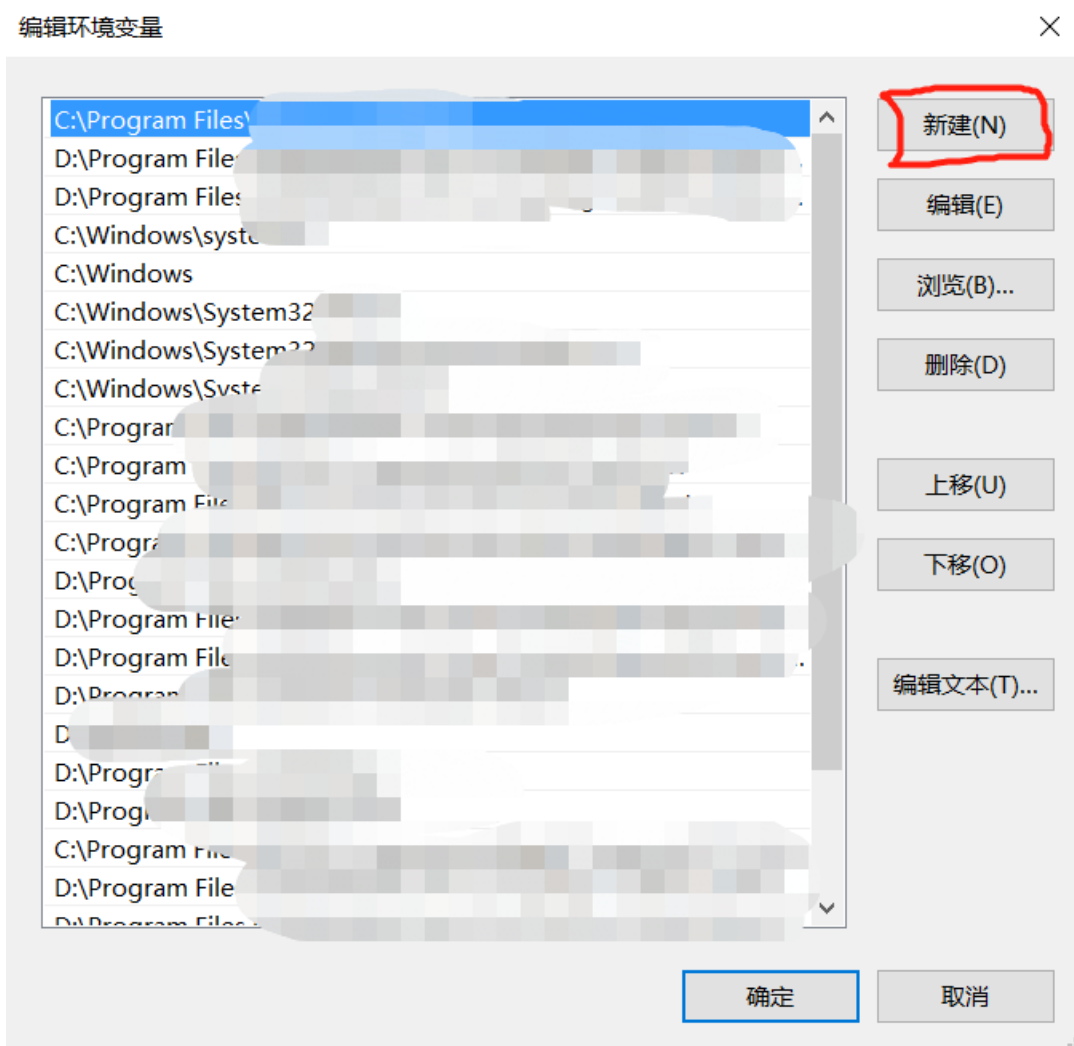
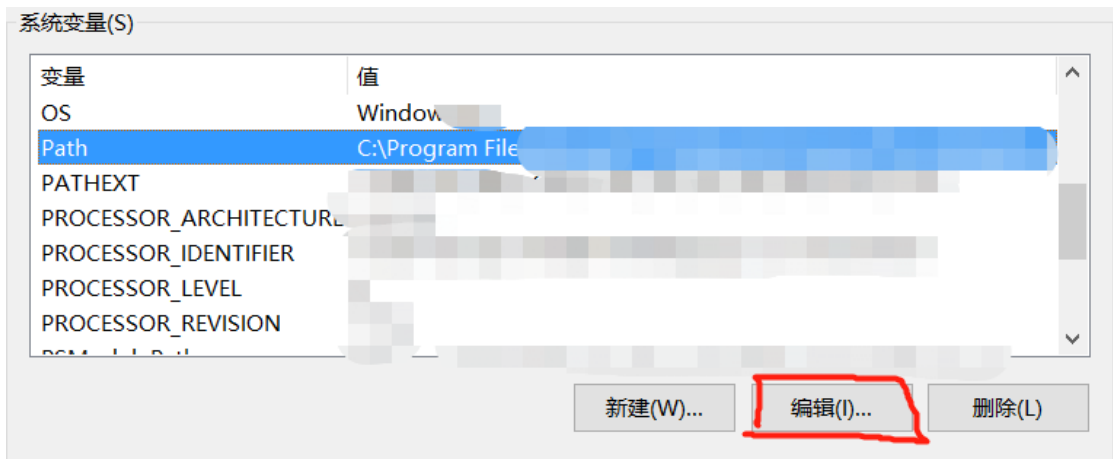
Chrome Version	ChromeDriver Version
86.0.4240.22	86
85.0.4183.87	85
85.0.4183.83	85
85.0.4183.38	85
84.0.4147.30	84
83.0.4103.39 83	
83.0.4103.14	83
81.0.4044.138	81
81.0.4044.69	81
81.0.4044.20	81
80.0.3987.106	80
80.0.3987.16	80

4. 将 chromedriver.exe 放入 chrome 浏览器的根目录中。
关于如何寻找 chrome 的根目录：
<https://zhidao.baidu.com/question/1668194782024716667.html>
5. 将 chromedriver 的路径添加到环境变量中。
首先选中 chromedriver.exe，点击复制路径。



我的电脑 -> 属性 -> 高级系统设置 -> 环境变量 -> 选中系统变量中的 Path, 点击“编辑” -> 点击“新建”, 将刚刚复制的路径粘贴, 并删掉引号 -> 保存退出即可





6. 右键单击以管理员身份运行 skj_v9.0.exe ， 即可开始刷课。