

I. 개 황

II. 주요 경제지표

III. 생명보험통계자료

1. 수입보험료 명세표(종목별)	36
2. 수입보험료 명세표(회사별)	44
3. 초회보험료 명세표(종목별)	48
4. 초회보험료 명세표(회사별)	64
5. 보험금. 환급금 명세표(종목별)	72
6. 보험금. 환급금 명세표(회사별)	88
7. 배당금 명세표(종목별)	92
8. 배당금 명세표(회사별)	94
9. 보험계약성적표(종목별)	96
10. 보험계약성적표(회사별)	104

IV. 손해보험통계자료

1. 계약 및 손해상황표(연도별)	110
2. 종목별 실적대비표	112
3. 회사별 실적대비표	114
4. 계약 및 손해상황표(종목별)	116
5. 계약 및 손해상황표(회사별)	134
6. 계약 및 손해상황표(회사. 종목별)	136
7. 장기보험 원수보험료 현황표(종목별)	158
8. 장기보험초회보험료 명세표(종목별)	166
9. 장기보험 보험금. 환급금 명세표(종목별)	182
10. 장기보험 배당금 명세표(종목별)	186
11. 장기보험계약성적표(종목별)	188

V. 별첨

1. 자동차보험 계약 및 손해상황표	198
2. 금융통계월보 보험편	204

VI. 정기에금이율공시 243

VII. 보험통계 용어 247

I. OVERVIEW

II. PRINCIPAL ECONOMIC INDICATORS

III. STATISTICS ON LIFE INSURANCE

1. Receipts and Expenditure By Type	36
2. Receipts and Expenditure By Company	44
3. Premium Income By Type	48
4. Premium Income By Company	64
5. Benefits Paid and Refunds By Type	72
6. Benefits Paid and Refunds By Company	88
7. Policy Dividends By Type	92
8. Policy Dividends By Company	94
9. Business Results of Life Insurance By Type	96
10. Business Results of Life Insurance By Company	104

IV. STATISTICS ON NON-LIFE INSURANCE

1. Business Results By Year	110
2. Key Statistics By Line	112
3. Key Statistics By Company	114
4. Business Results By Line	116
5. Business Results By Company	134
6. Business Results By Company and By Line	136
7. Direct Premiums Written of Long-Term Insurance	158
8. Initial Premiums Written of Long-Term Insurance	166
9. Benefits Paid and Refunds of Long-Term Insurance	182
10. Policy Dividends of Long-Term Insurance By Type	186
11. Business Results of Long-Term Insurance By Type	188

V. APPENDICES

1. Business Results of Motor Insurance	198
2. Monthly Financial Statistics Bulletin (Insurance)	204

VI. The Disclosure for a Time Deposit Interest Rate

243

VII. INSURANCE STATISTICS TERMS

247

일 러 두 기

1. 작성근거 및 공표일

- 작성근거 : 통계법 제18조, 보험업법 제176조, 보험개발원 정관 제5조
- 공표일 : 매월 말일 전후

2. 작성대상

- **생명보험 통계자료**는 국내에서 생명보험 영업을 하는 국내외 생명보험사를 대상으로 작성되었음(한화, 삼성, 흥국, 교보, 푸본현대, 신한라이프, 아이엠라이프, KDB, 미래에셋, KB라이프, DB, 동양, 하나, BNP파리바카디프, ABL, 메트라이프, 처브라이프, 라이나, AIA, IBK, 농협, 교보라이프플래닛, 총 22개사)
- **손해보험 통계자료**는 국내에서 원수보험을 취급하는 국내외 손해보험사를 대상으로 작성되었음(메리츠, 한화, 롯데, MG, 흥국, 삼성, 현대, KB, DB, 서울보증, 코리안리, AXA, 하나, 신한EZ, AIG, ACE AMERICAN, 퍼스트권원, MITSUI SUMITOMO, 농협, 캐롯, KAKAOPAY, 총 21개사)
 - **금융통계월보 보험편의 손해보험 통계자료**는 상기의 손해보험회사에 국내에서 손해보험 영업을 하는 국내외 재보험사를 추가하여 작성 되었음 (GenRE, 스위스리, MunichRe, 동경해상, 스코리, RGA, 하노버리, 퍼시픽라이프리, 알리안츠글로벌코퍼레이트앤스페셜티에스이, 총 30개사)

3. 통계기간

- 통계기간은 매 회계년도 개시 월부터 해당 월까지이며 누계 실적임
 - 2013.12.31까지 : 4.1 ~ 3.31 (단, 2013년은 13.4월~13.12월, 9개월 실적)
 - 2014.1.1이후 : 1.1 ~ 12.31

4. 사용통계

- 각 회사가 금융감독원에 제출하는 업무보고서에 기반하여 작성하였음
 - ※ 손해보험 통계자료 중 **[별첨] 자동차보험 계약 및 손해상황표**는 본원 기초통계자료작성요령에 따라 집계한 통계로 요율산출 등의 목적으로 집적되므로 보험사의 업무보고서와 일치하지 않을 수 있음
 - 2011.4월부터 보험계약이 보험계약과 투자계약(퇴직연금 등)으로 분리되어, 투자계약은 보험실적으로 간주되지 않으나, 보험통계월보는 보험종목의 세부실적을 나타내는데 의미가 있으므로 기존 양식에 의거·작성되었으며 이에 따라 재무제표 실적과 차이(투자계약)가 발생할 수 있음
 - 손해보험의 경우, 원수보험실적을 대상으로 하며, 수재 및 출재는 제외
-

5. 유의사항

- 모든 통계는 합계와 세목이 반올림되었으므로, 세목의 합계가 전체의 "합계"와 일치하지 않을 수 있음
- 전월호와 상이한 계수는 정정된 것으로 본월호가 정확한 것임
- 통계전반에 사용되는 기호는 다음과 같음
[-] 해당사항 없음, [△] 마이너스, [p] 잠정치, [r] 정정, [1/4, 2/4, 3/4, 4/4] 분기
- 생명보험·손해보험 통계자료는 통계집적방법 및 처리시기 등의 사유로 인하여 금융감독원에서 이관된 금융통계월보 자료와는 차이가 있을 수 있음
- 오타 또는 자료 수치의 변경이 발생하여 수정이 이루어질 수 있으며, 최종 자료는 보험통계조회서비스(incos.kidi.or.kr)에서 확인 가능

6. 생명보험 통계자료

- 신계약비 이연·상각 자료는 분기별로 산출하여 수록
- 당월말보유계약 = 연초보유계약+신계약+증가계약(부활+계약전환증가+기타)-감소계약(사망+상해+만기+퇴직+해약및효력상실+계약전환감소+기타)
* 증가계약 및 감소계약 일부는 본 월보에 표시되지 않음에 따라 본 월보의 당월말 보유계약은 월보의 세부항목 증가·감소와 일치하지 않음
- 보험통계개항의 퇴직연금은 퇴직보험 포함

7. 손해보험 통계자료

- 계약건수 및 보험가입금액은 신계약 기준으로 작성되었음
 - 근로자재해보험은 책임보험에, 질병보험은 종합보험에, 퇴직보험은 퇴직연금(2005년 12월 판매 개시)에 포함
 - 자동차보험의 원수보험금건수 = 책임의 증권별 사고건수 + 임의보험의 증권별 사고건수 임
 - 장기보험 원수보험료 현황표에는 장기보험, 개인연금, 퇴직연금, 자산연계형 실적이 포함됨
 - 용어정의
 - 수입보험료 = 원수보험료 - 해약환급금
 - 경과보험료 = 수입보험료 + 전기미경과보험료 - 차기미경과보험료
 - 지급보험금 = 원수보험금 - 보험금환입 - 구상이익
단, 장기손해보험은 원수보험금 - 보험금환입 - 구상이익 + 장기만기환급금 + 장기해약환급금 + 배당지급금
 - 발생손해액 = 지급보험금 - 준비금환입액 + 준비금적립액 + 손해조사비
 - 손해율 = (발생손해액 ÷ 경과보험료) × 100 (단, 투자수익은 제외)
-

Explanatory Notes

1. Statistics are compiled with Monthly Reports submitted by life insurance and non-life companies in Korea

- Life Insurers of the companies, HANWHA, SAMSUNG, HEUNGKUK, KYOBO, FUBON HYUNDAI, SHINHAN LIFE, IM LIFE, KDB, MIRAE ASSET, KB, DB, TONGYANG, HANA, BNP PARIBAS CARDIF, ABL LIFE, METLIFE, CHUBB LIFE, LINA, AIA, IBK, NONGHYUP, KYOBO LIFEPLANET
- Non-Life Insurers of the companies, MERITZ, HANWHA, LOTTE, MG, HEUNGKUK, SAMSUNG, HYUNDAI, KB, KOREAN RE, DB, SGIC, AIG, ACE American, AXA, FIRST AMERICAN, MITSUI SUMITOMO, Hana, SHINHAN EZ, NONGHYUP, CARROT KAKAOPAY
- Reinsurers of the companies, GEN RE, SWISS RE, MUNICH RE, TOKIO MARINE, SCOR RE, RGA RE, HANNOVER RE, PACIFIC LIFE RE, ASIA CAPITAL RE, AGCS

2. Figures shown on Monthly Report are cumulative ones from the beginning of the fiscal year

- ~2013.3.31 : 4.1~3.31
- 2013.4.1~2013.12.31 : 4.1~12.31
- 2014.1.1~ : 1.1~12.31

3. One who wants to quote from this report is strongly requested to make a note as "Source : Monthly Insurance Statistics Published by Korea Insurance Development Institute"

4. Inconsistencies may occur between figures in the present volume and in the preceding one. Incases where such an inconsistency exists, figures in the present volume are correct.

5. Notations:

[-] Not available [△] Negative figure [p] Preliminary figure [r] Revised
[1/4, 2/4, 3/4, 4/4] Quarters

6. STATISTICS ON LIFE INSURANCE

- Abbreviations
 - o G/A : General Account
 - o S/A : Separate Account
 - o Par. : Participating
 - o Non-Par. : Non-Participating
 - o Deferred Acq. : Deferred Acquisition Cost
 - o Beginning of the Year : Business in Force at the Beginning of the Year
 - o End of the Month : Business in Force at the End of the Month
-

Explanatory Notes

7. STATISTICS ON NON-LIFE INSURANCE

- Number of non-life insurance contracts is counted by number of each new contracts
 - Investment income is not taken into consideration when calculating loss ratio
 - There may be inconsistency between the previous and present figures. Please follow the latter as correction
 - The same month of previous year in Key Statistics By Companies does not accord with the column sum due to the inclusion of the results of A.I.P. and G.C.P
 - In showing results of automobile insurance
 - o The earned car year refers to monthly average number of insured cars in forces, added by five coverages consisting of bodily injury liability, property damage liability, personal accident, physical damage to automobile and uninsured motorist
 - o A.I.P. stands for Automobile Insurance Plan for drivers who, for any reason, are unable to obtain coverage in the voluntary market
 - o G.C.P. stands for Government Compensation Plan for victims by unidentified or uninsured vehicles
 - Abbreviations
 - o C.A.L.I. : Compulsory Automobile Liability Insurance
 - o C.A.I. : Comprehensive Automobile Insurance
 - o P.A.P. : Private Automobile Policy
 - o B.A.P. : Business Automobile Policy
 - o C.A.P. : Commercial Automobile Policy
 - o P.D.C.I. : Personal Driver's Comprehensive Insurance
 - o P.L.C.I. : Personal License Commercial Insurance
 - o TL : Total Loss
 - o PL : Partial Loss
 - o Unearned b/f : Unearned Premium brought forward
 - o Unearned c/f : Unearned Premium carried forward
 - o reserve b/f : Outstanding Loss Reserve brought forward
 - o reserve c/f : Outstanding Loss Reserve carried forward
 - o Freq. : Frequency
 - o M.B. : Machinery Breakdown
 - o E.A.R. : Erection All Risk
 - o C.A.R. : Construction All Risk
-

보험통계 개황

OVERVIEW OF INSURANCE STATISTICS

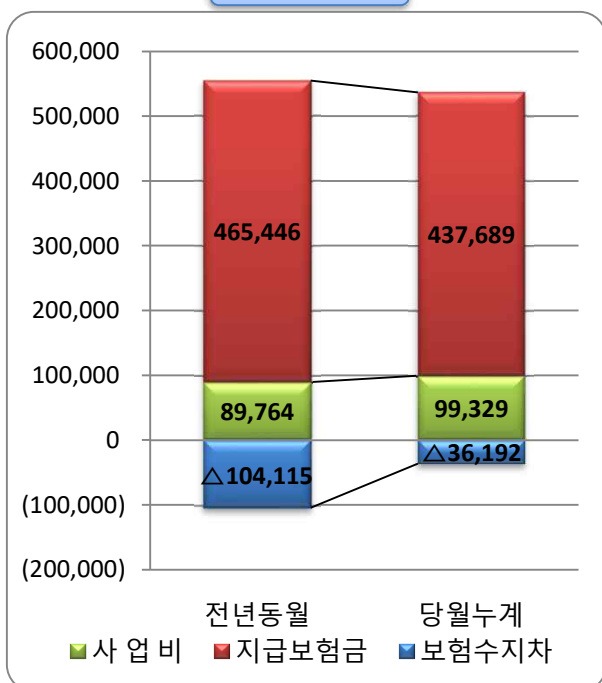
개 요

2025년 5월말 주요 실적

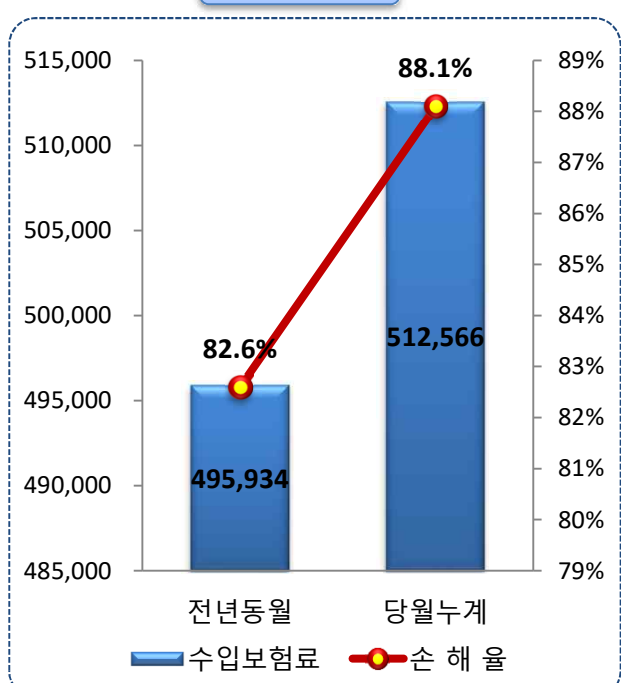
(단위 : 억원)

종 목		전월누계	당 월	당월누계	전년동월 누 계	전년동월대비 증감
생명 보험	수입보험료	409,466	91,360	500,826	451,094	11.0%
	사 업 비	79,689	19,641	99,329	89,764	10.7%
	지급보험금	366,595	71,094	437,689	465,446	△6.0%
	보험수지차	△36,818	626	△36,192	△104,115	-
손해 보험	수입보험료	413,566	99,000	512,566	495,934	3.4%
	경과보험료	404,810	98,598	503,408	487,019	3.4%
	발생손해액	356,007	87,463	443,471	402,201	10.3%
	손 해 율	87.9%	88.7%	88.1%	82.6%	5.5%

생명보험



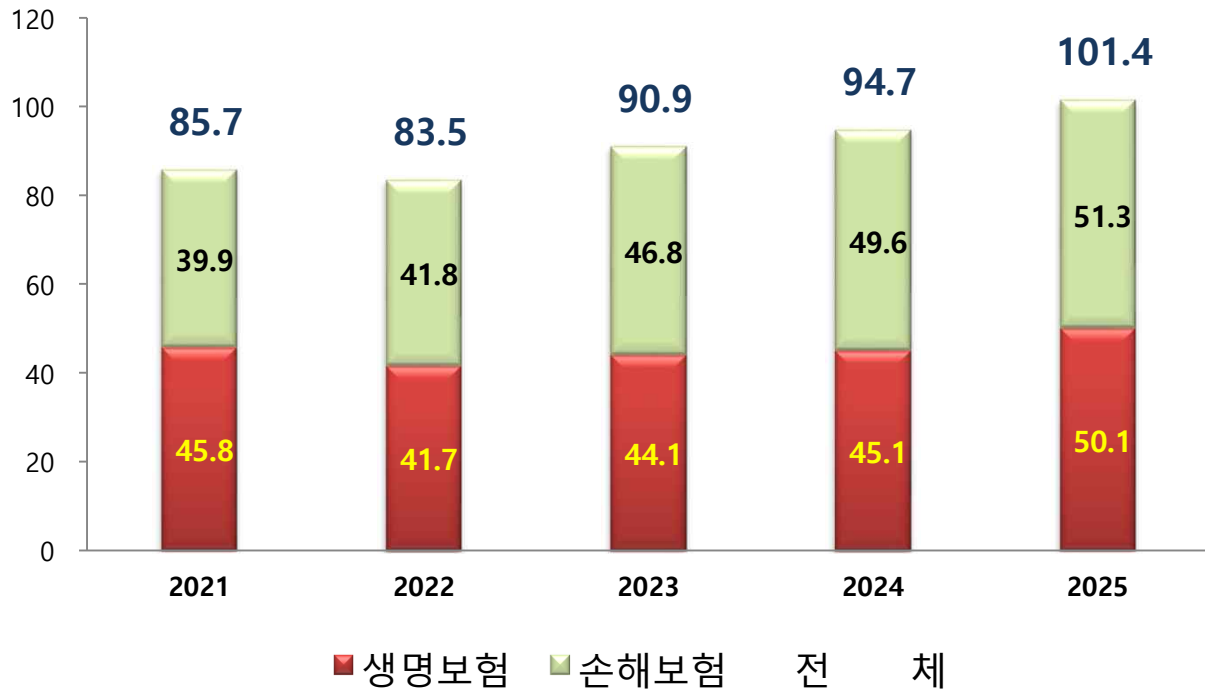
손해보험



최근 5개년간 수입보험료 현황

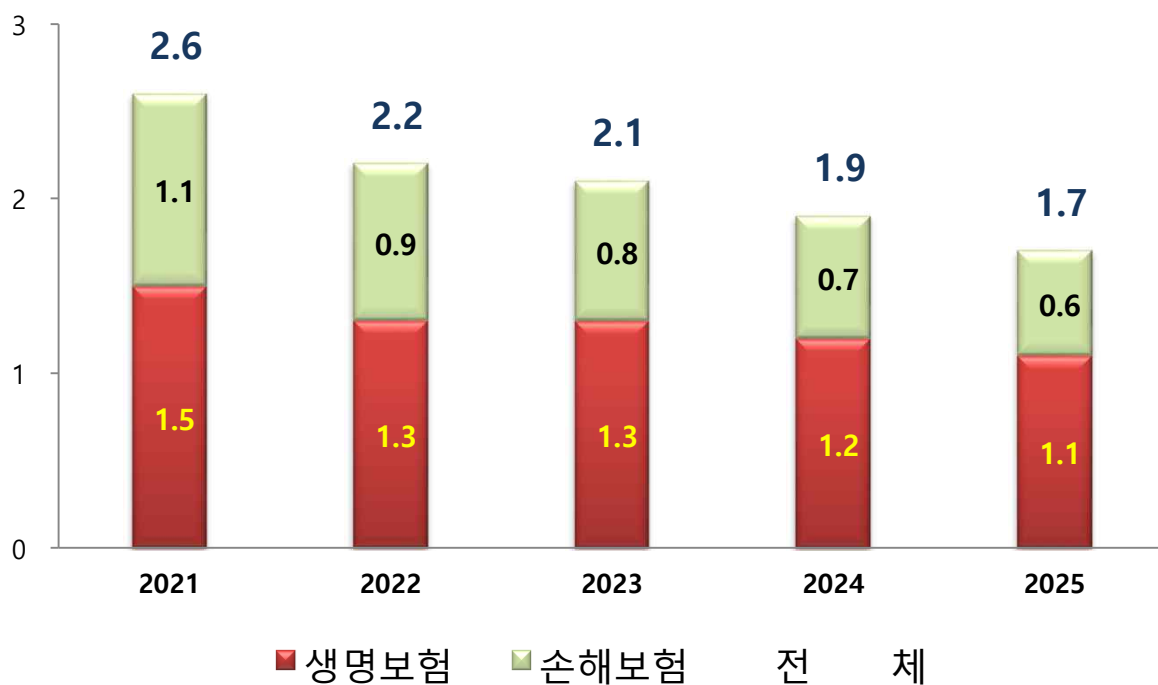
전체 실적

(단위 : 조원)



개인연금보험

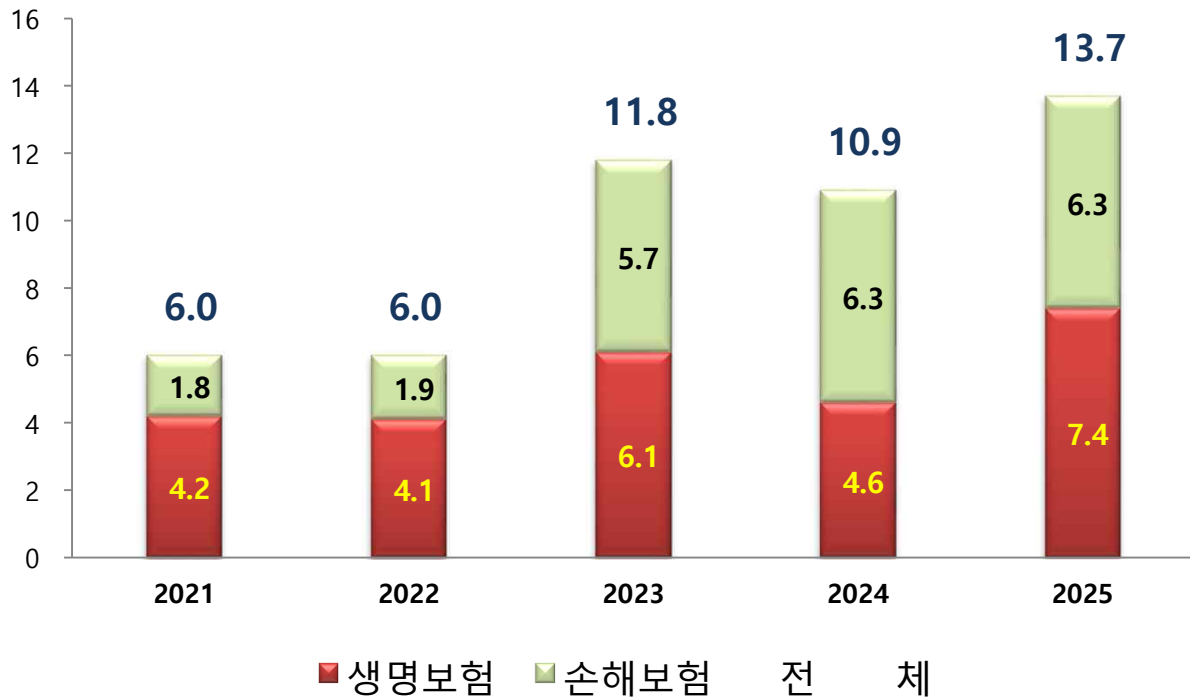
(단위 : 조원)



최근 5개년간 수입보험료 현황

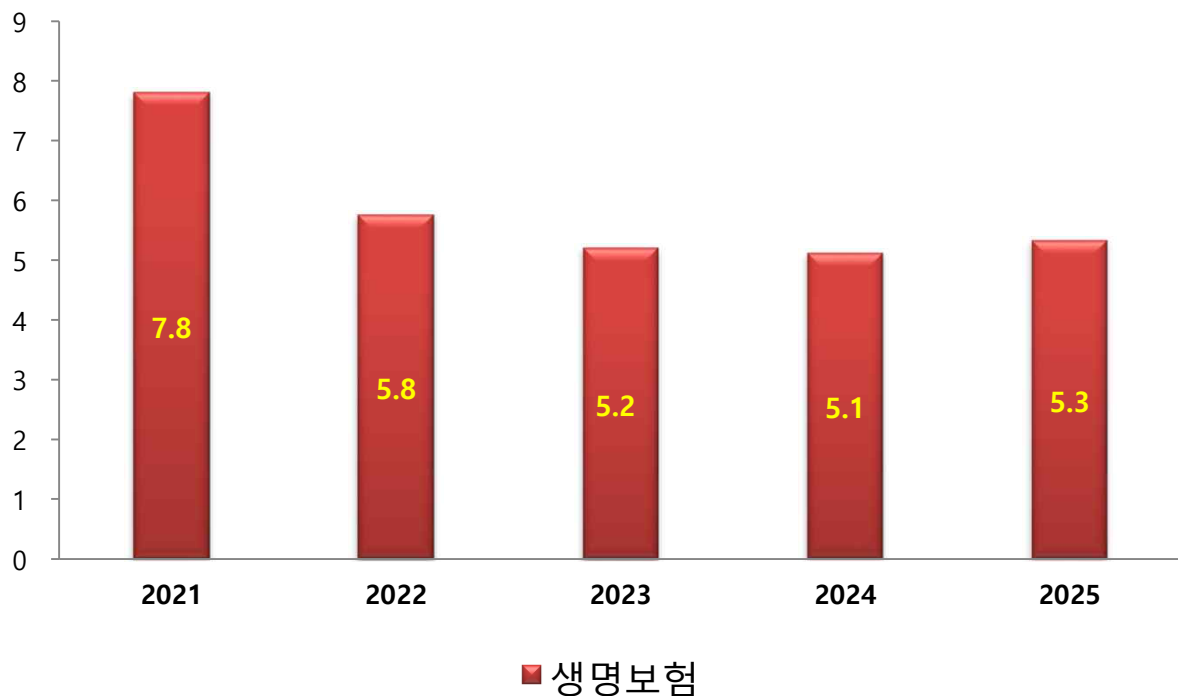
퇴직연금보험

(단위 : 조원)



변액보험

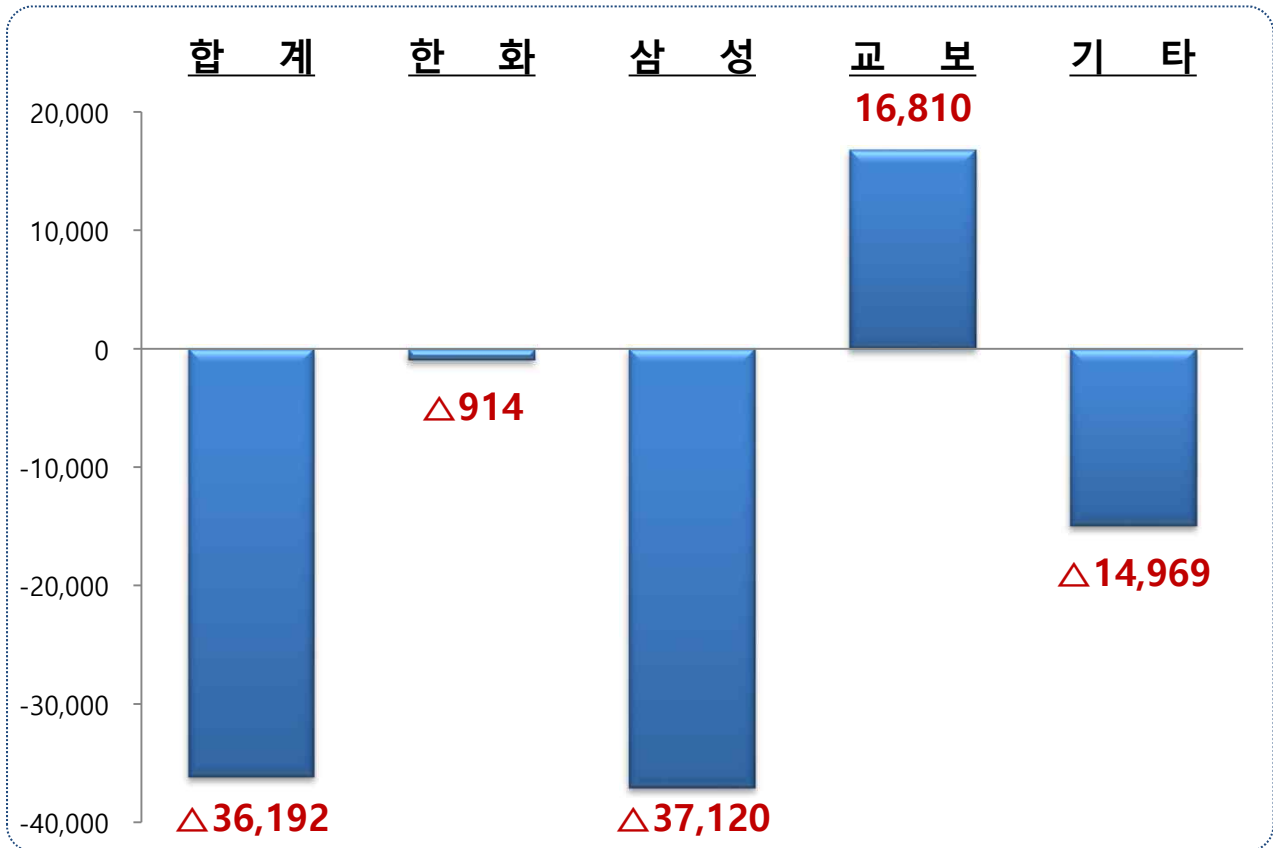
(단위 : 조원)



생명보험 회사별 보험수지차 Receipts and Expenditure Balance by Company

2025.1.1 ~ 2025.5.31

(단위 : 억원)



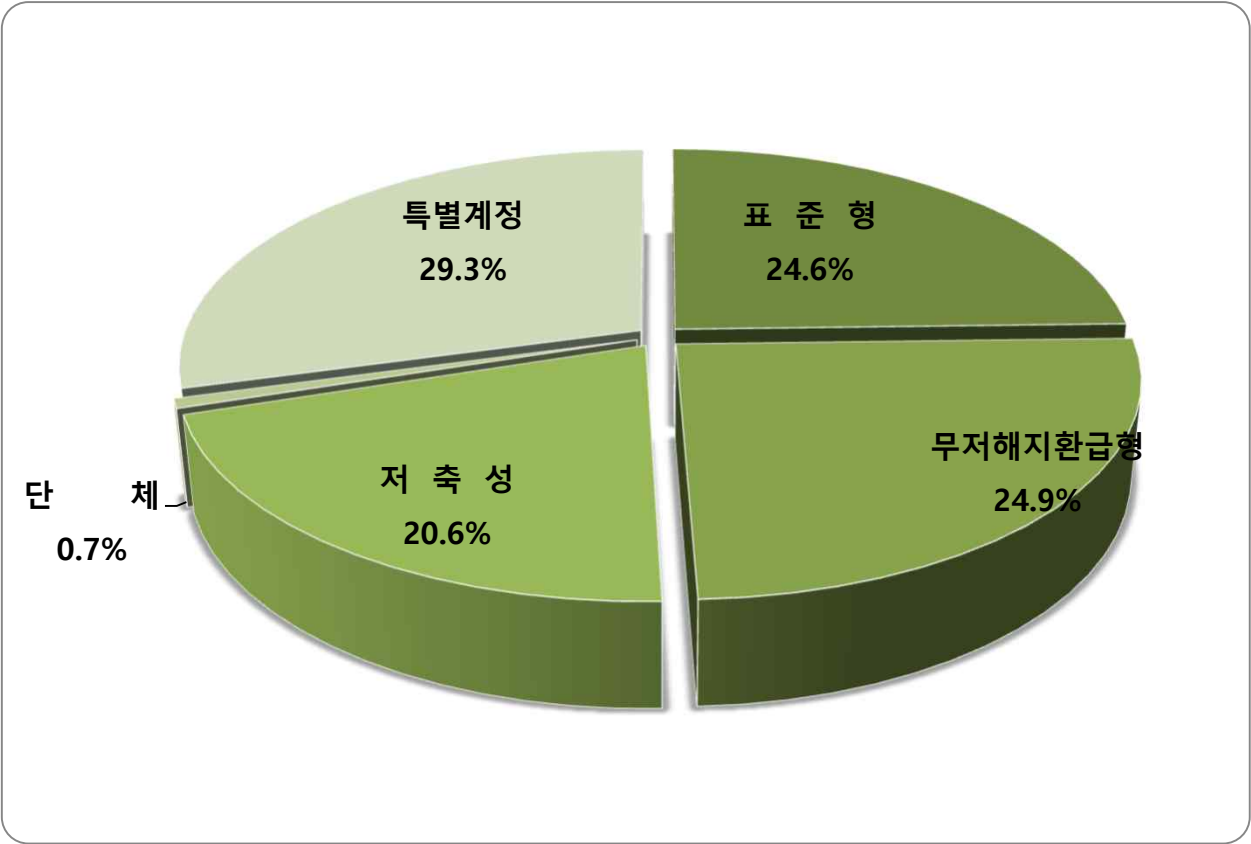
(단위 : 억원)

회 사	보험수지차	수입보험료	지급보험금	사업비
한 화	△914	79,884	62,405	18,393
삼 성	△37,120	101,471	118,177	20,414
교 보	16,810	76,941	48,787	11,344
소 계	△21,223	258,296	229,369	50,150
기 타	△14,969	242,531	208,320	49,180
합 계	△36,192	500,826	437,689	99,329

생명보험 종목별 보험료 구성

Premiums by Type in Life Insurance

2025.1.1 ~ 2025.5.31

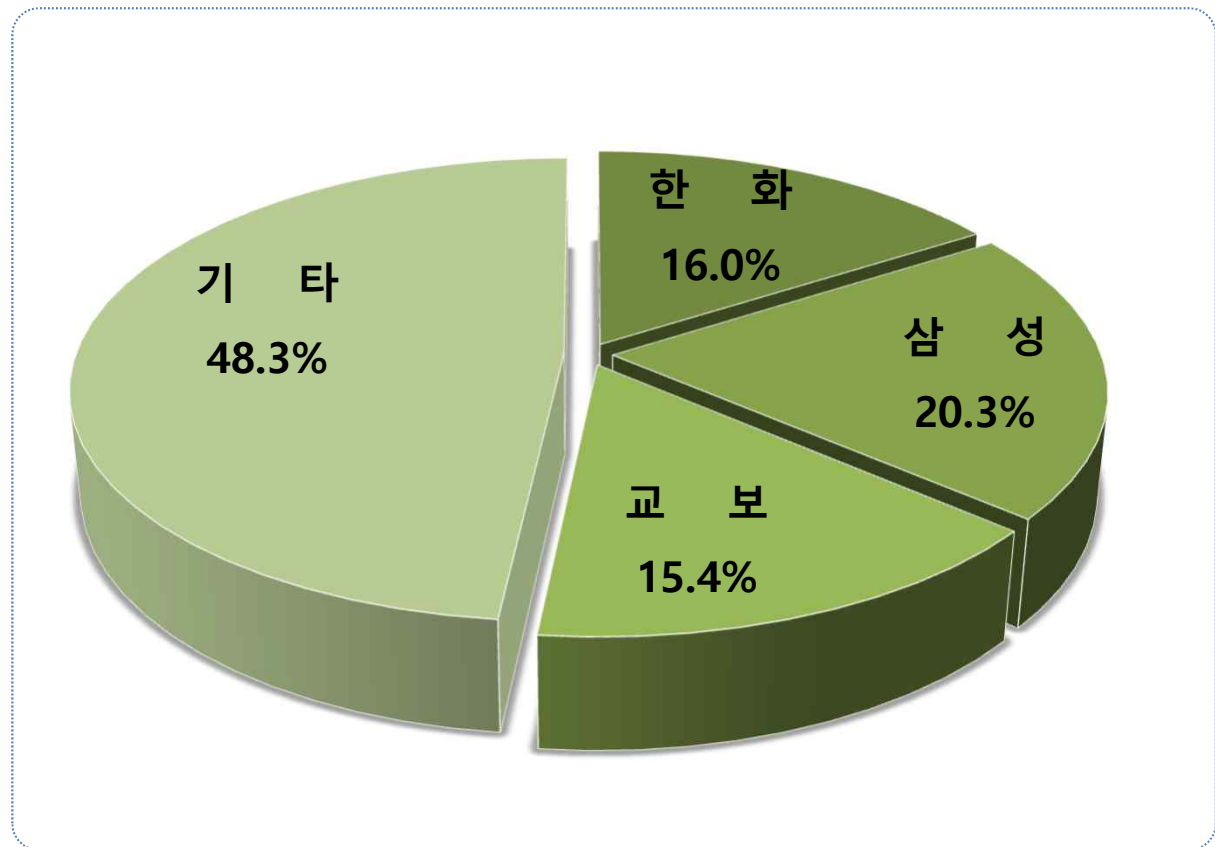


(단위 : 억원, %)

종 목	초회보험료	계속보험료	수입보험료	
			합계	구성비
표 준 형	1,720	121,486	123,207	24.6
무저해지환급형	6,379	118,295	124,674	24.9
저 축 성	67,460	35,781	103,240	20.6
단 체	578	2,689	3,267	0.7
특별계정	46,716	99,722	146,439	29.3
합 계	122,854	377,973	500,826	100.0

생명보험 회사별 보험료 구성 Premiums by Company in Life Insurance

2025.1.1 ~ 2025.5.31



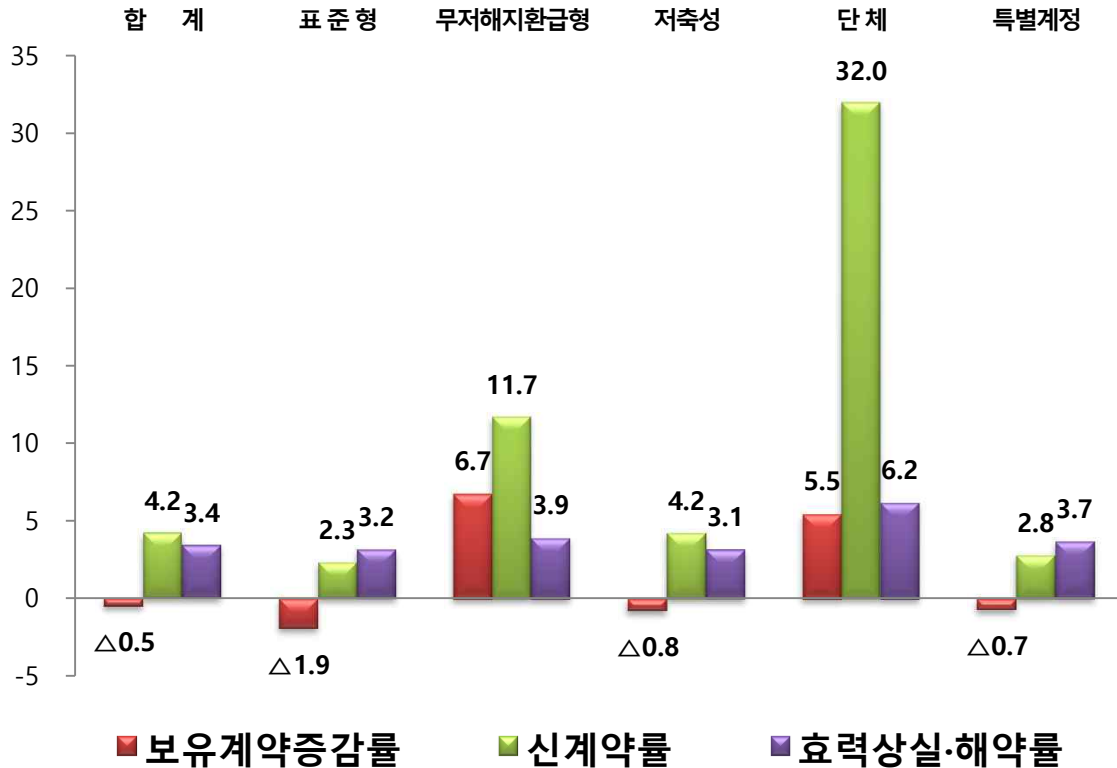
(단위 : 억원, %)

회 사	초회보험료	계속보험료	수입보험료	
			합계	구성비
한 화	22,115	57,769	79,884	16.0
삼 성	7,183	94,288	101,471	20.3
교 보	33,986	42,955	76,941	15.4
소 계	63,284	195,012	258,296	51.7
기 타	59,570	182,961	242,531	48.3
합 계	122,854	377,973	500,826	100.0

생명보험 종목별 보유계약증감 Business Results of Life Insurance by Type

2025.1.1 ~ 2025.5.31

(단위 : 억원)



주) 1. 보유계약증가는 연초보유계약 대비 증감액[율]을 의미

2. 신계약률 = 신계약액 ÷ 연초보유계약액

3. 효력상실해약률 = 효력상실해약액 ÷ (연초보유계약액 + 신계약액)

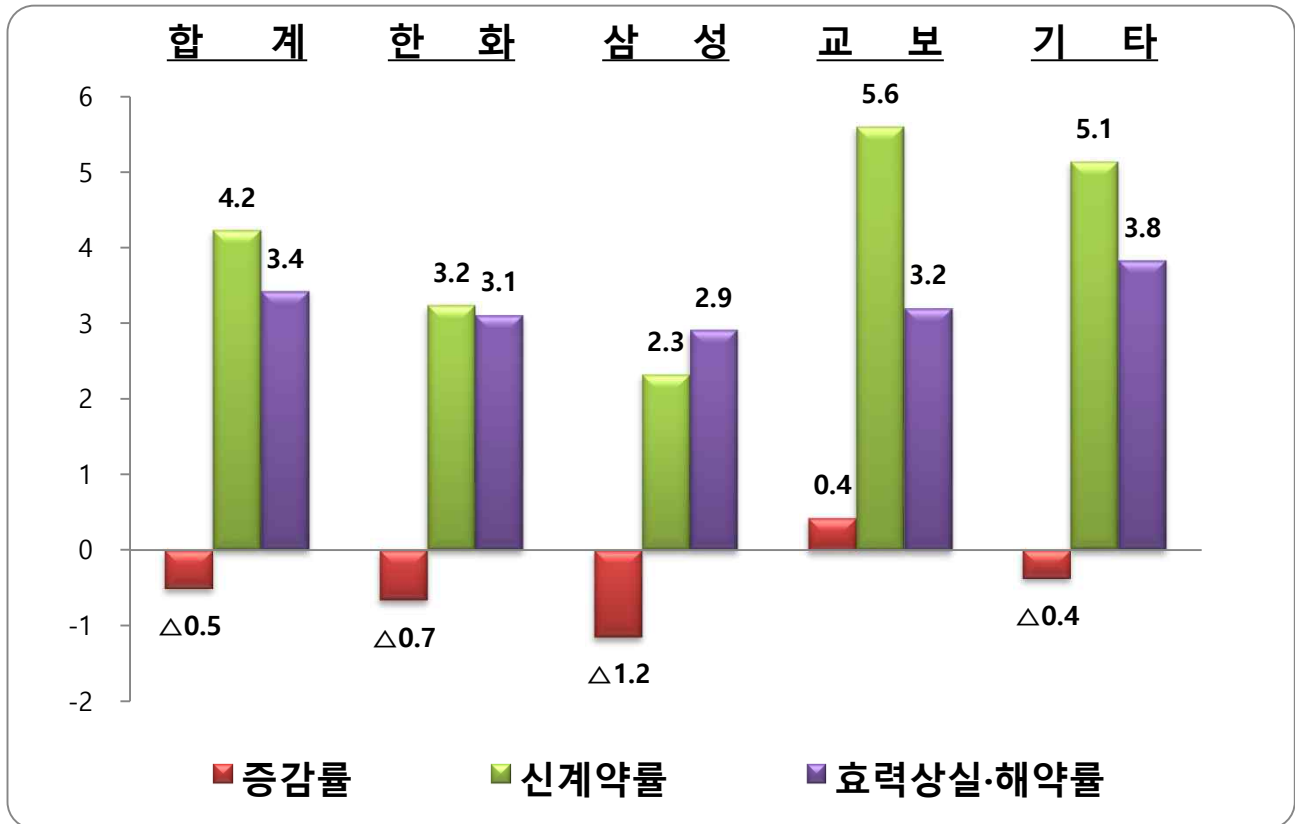
(단위 : 억원, %)

종 목	보유계약증가액		신계약률	효력상실·해약률
	증감액	보유계약증감률		
표 준 형	△266,753	△1.9	2.3	3.2
무저해지환급형	169,723	6.7	11.7	3.9
저축성	△18,917	△0.8	4.2	3.1
단 체	26,394	5.5	32.0	6.2
특별계정	△29,159	△0.7	2.8	3.7
합 계	△118,713	△0.5	4.2	3.4

생명보험 회사별 보험계약증감 Business Results of Life Insurance By Company

2025.1.1 ~ 2025.5.31

(단위 : 억원)



주) 보유계약증가는 연초보유계약 대비 증감액[율]을 의미

주) 신계약률 = 신계약액 ÷ 연초보유계약액

주) 효력상실해약률 = 효력상실해약액 ÷ (연초보유계약액 + 신계약액)

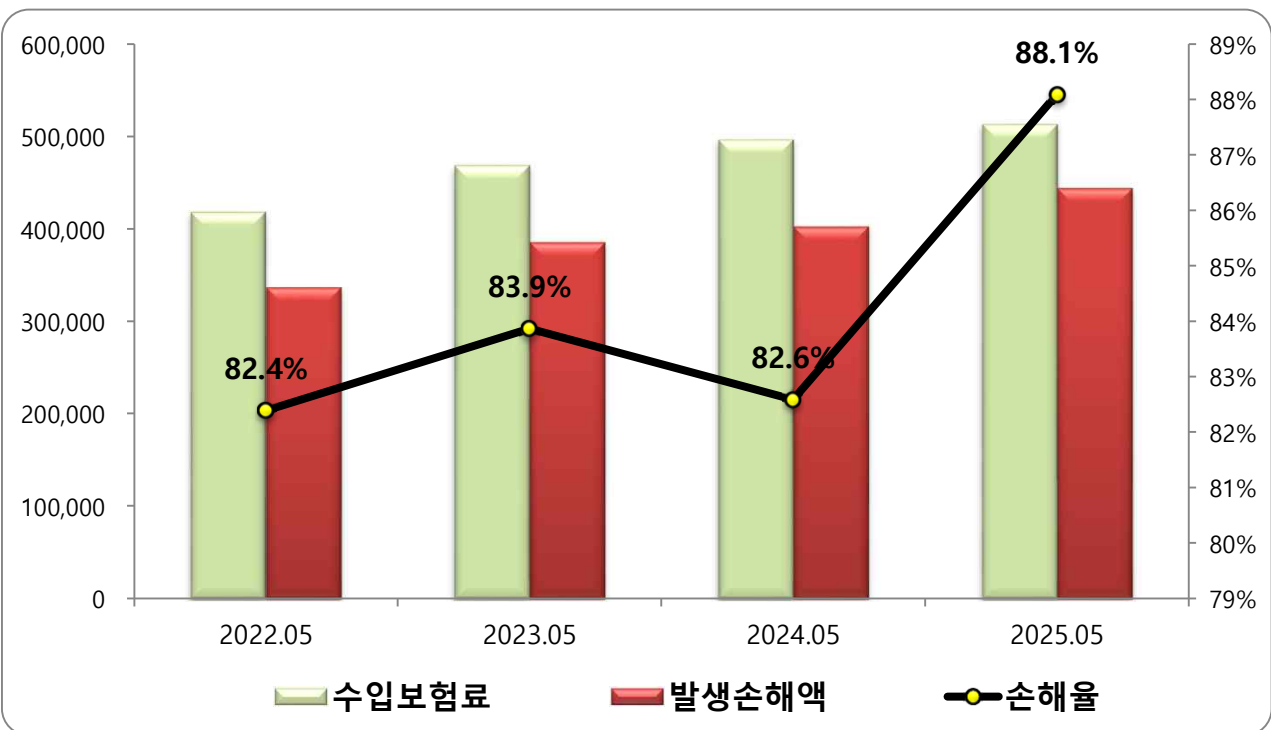
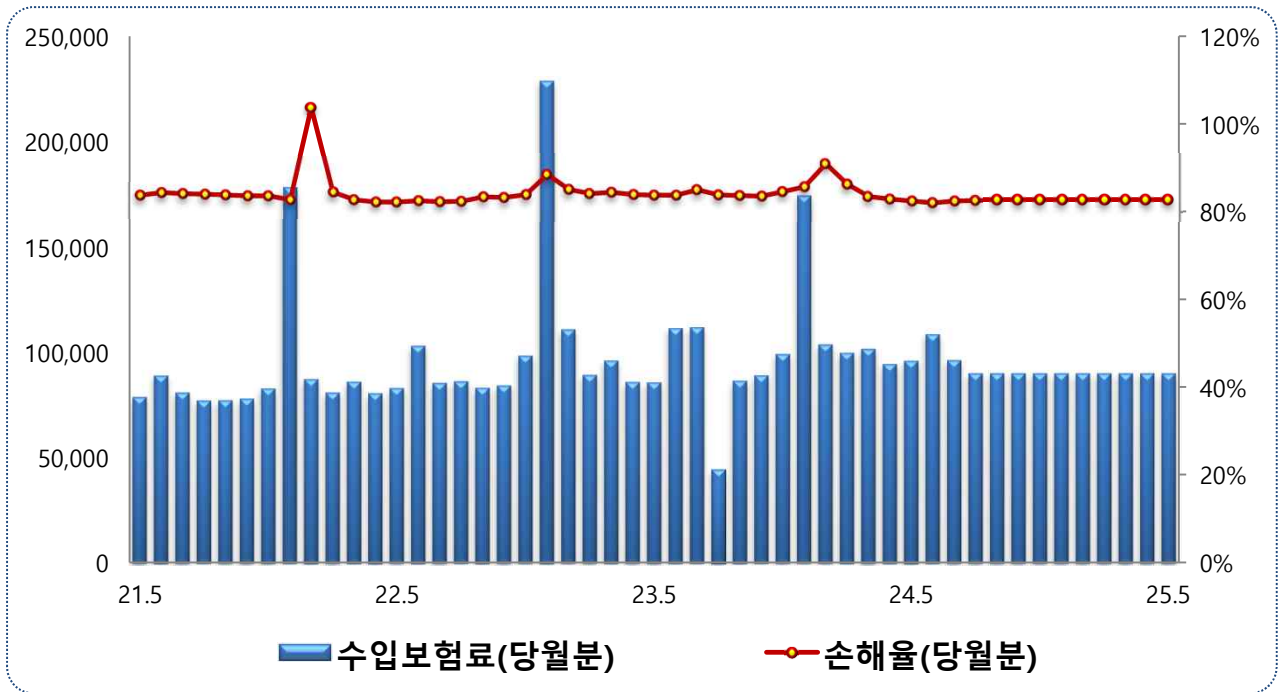
(단위 : 억원, %)

회 사	보유계약증가액		신계약률	효력상실·해약률
	증감액	증감률		
한 화	△20,408	△0.7	3.2	3.1
삼 성	△69,707	△1.2	2.3	2.9
교 보	13,334	0.4	5.6	3.2
소 계	△76,781	△0.6	3.4	3.0
기 타	△41,932	△0.4	5.1	3.8
합 계	△118,713	△0.5	4.2	3.4

손해보험

손해보험 수입보험료 및 손해율 추이 Developments of Premiums and L/R in Non-Life Ins.

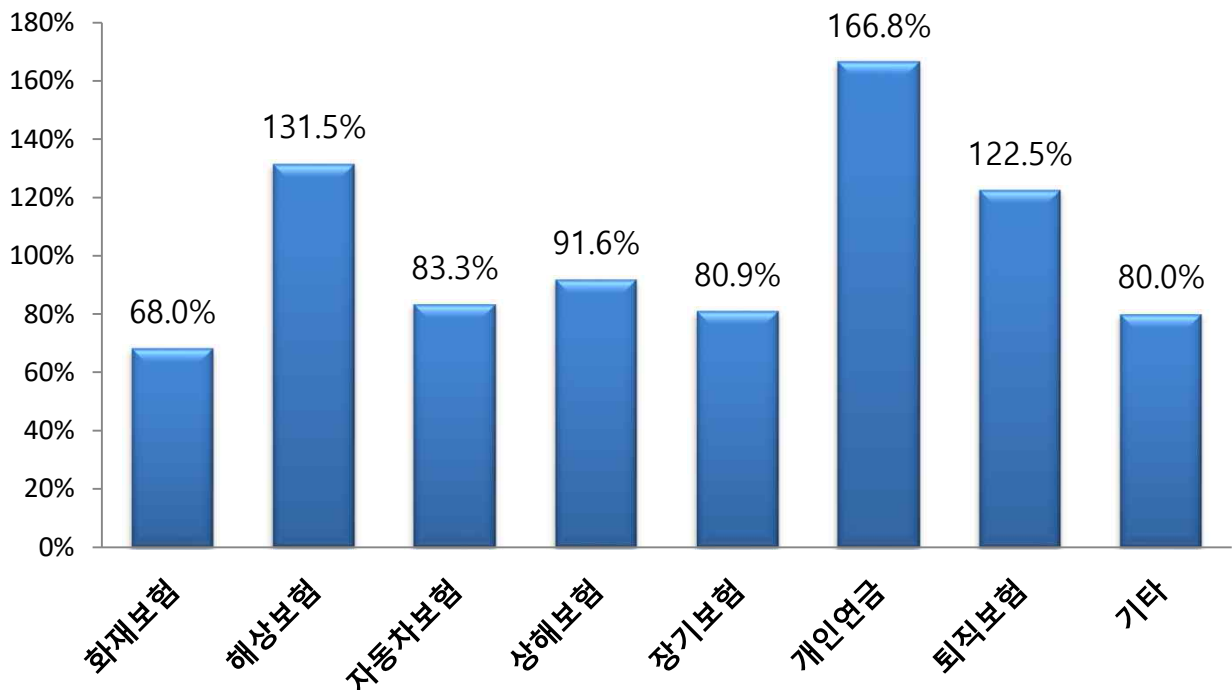
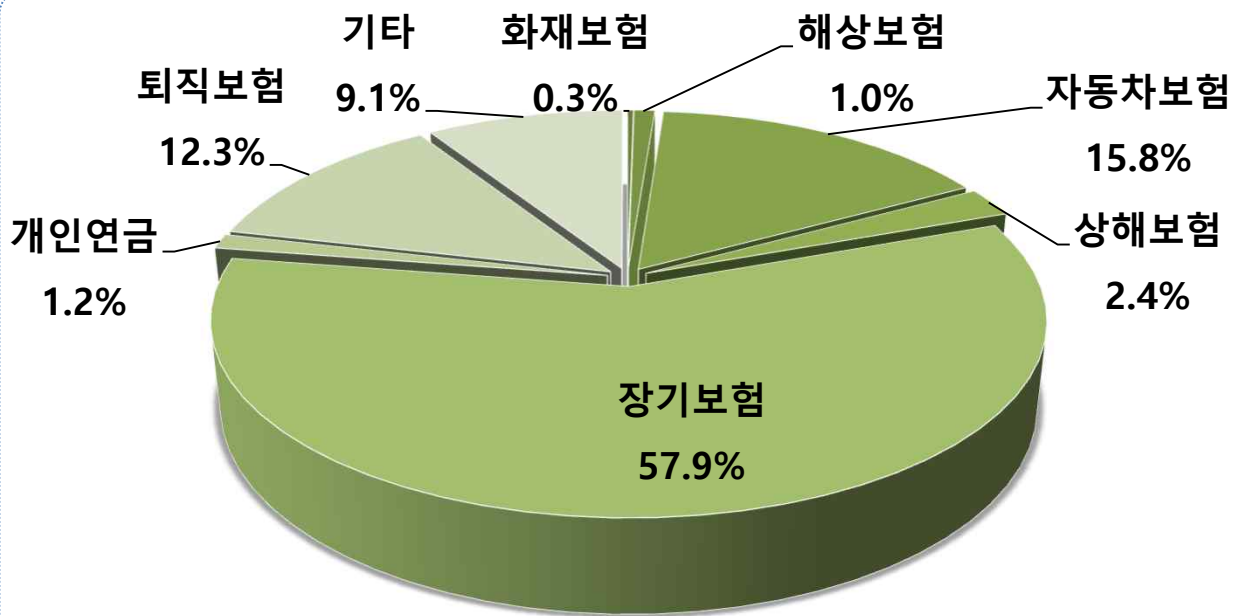
(단위 : 억원)



손해보험 종목별 수입보험료 구성 및 손해율

Direct Premiums and L/R by Line in Non-Life Ins.

2025.1.1 ~ 2025.5.31



손해보험 종목별 주요실적

Key Statistics by Line in Non-Life Ins.

단 위 : 백만원

2025.1.1 ~ 2025.5.31

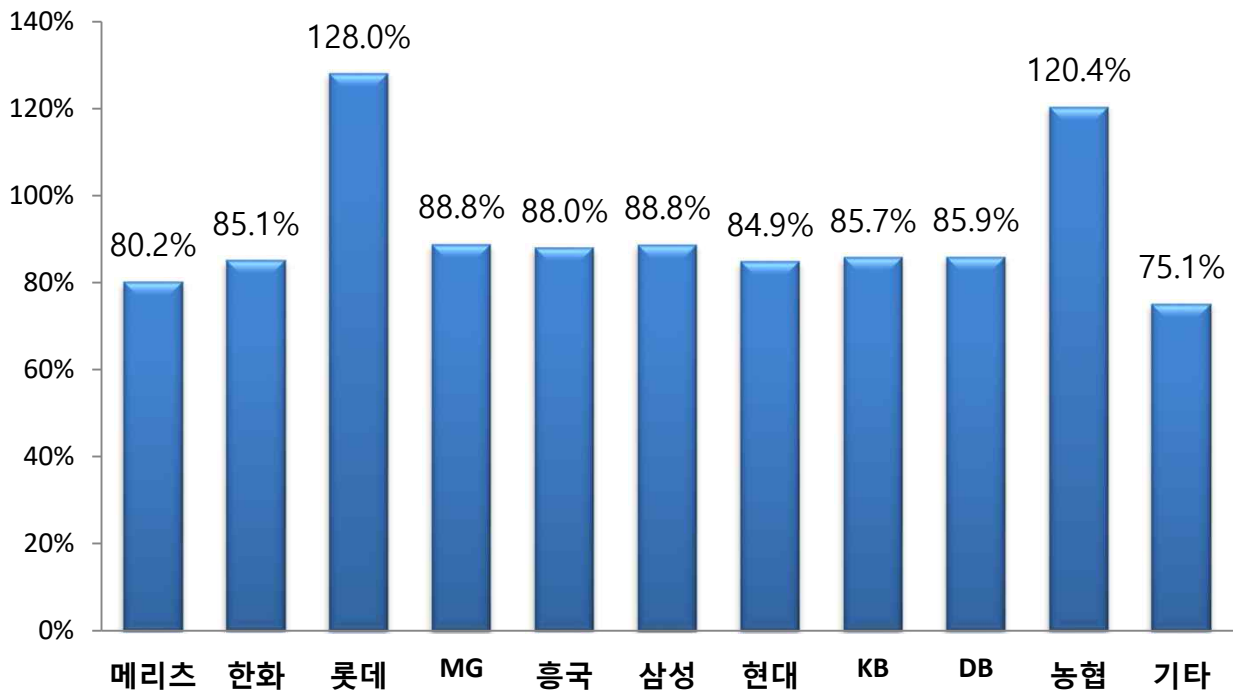
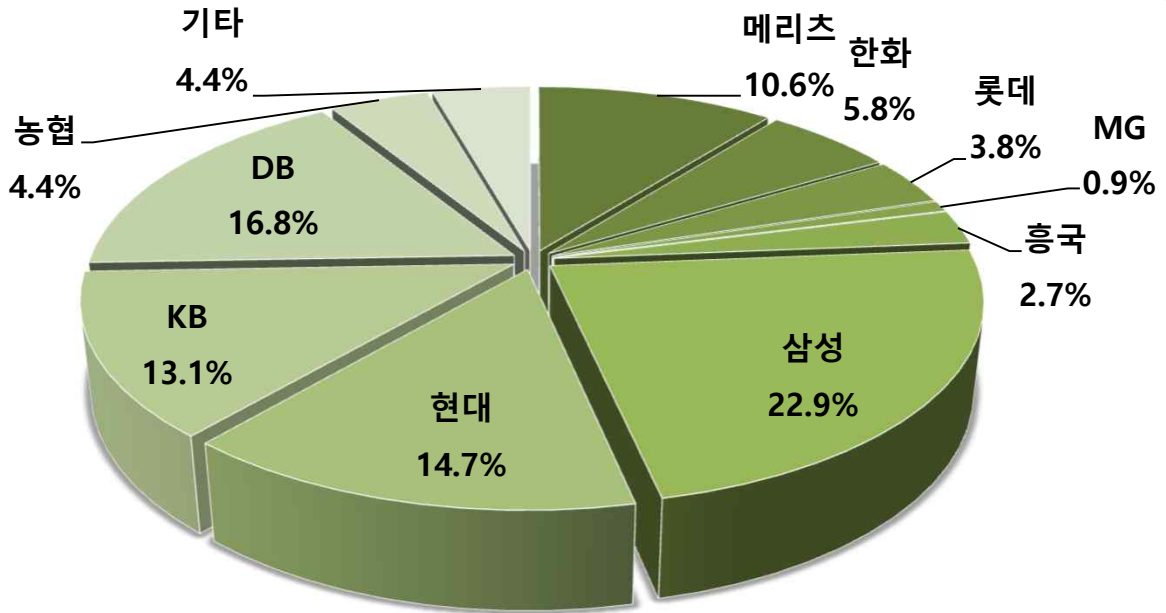
In million won

종 목 Line	수 입		경 과 보 험 료	발 생 손 해 액	손해율 L/R(%)
	보 험 료 Direct Prem.	구성비 Ratio(%)			
화재보험 Fire	139,711	0.3%	148,358	100,862	68.0%
해상보험 Marine	491,027	1.0%	444,686	584,916	131.5%
자동차보험 Automobile	8,119,119	15.8%	8,024,159	6,684,108	83.3%
보증보험 Bonds	854,872	1.7%	791,939	600,465	75.8%
기술보험 Engineering	157,856	0.3%	176,523	121,504	68.8%
책임보험 Liability	790,758	1.5%	725,179	311,543	43.0%
상해보험 Accident	1,251,757	2.4%	986,208	903,663	91.6%
종합보험 Package	952,484	1.9%	1,070,315	927,769	86.7%
기타특종 Other Casualties	1,308,323	2.6%	827,996	1,075,891	129.9%
권원보험 Title	51,352	0.1%	51,334	9,505	18.5%
해외원보험 Oversea's Direct	556,748	1.1%	574,038	327,418	57.0%
장기보험 Long-Term	29,678,057	57.9%	29,614,893	23,967,088	80.9%
개인연금 Annuity	620,697	1.2%	621,324	1,036,186	166.8%
퇴 직 Retirement	6,283,849	12.3%	6,283,849	7,696,140	122.5%
기타사업 Other Business	-	-	-	1	-
합 계 Total	51,256,609	100.0%	50,340,800	44,347,059	88.1%

손해보험 회사별 수입보험료 구성 및 손해율

Direct Premiums and L/R by Line in Non-Life Ins.

2025.1.1 ~ 2025.5.31



손해보험 회사별 주요실적

Direct Premiums by Company in Non-Life Ins.

단 위 : 백만원

2025.1.1 ~ 2025.5.31

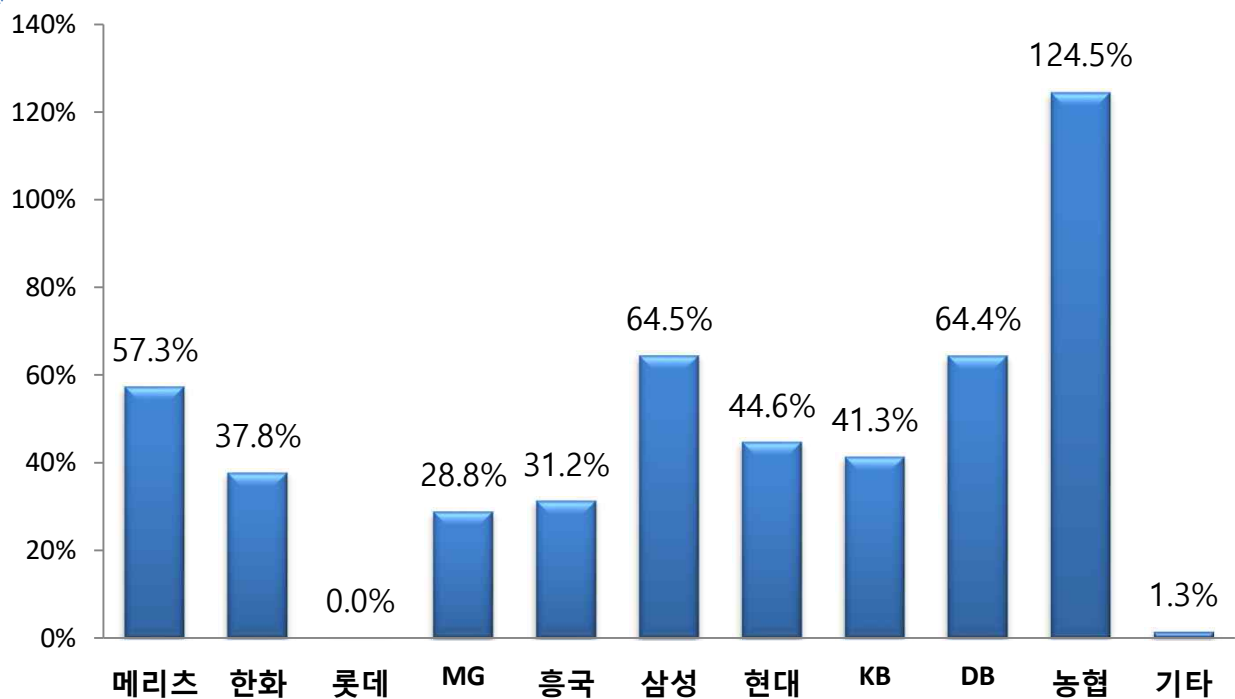
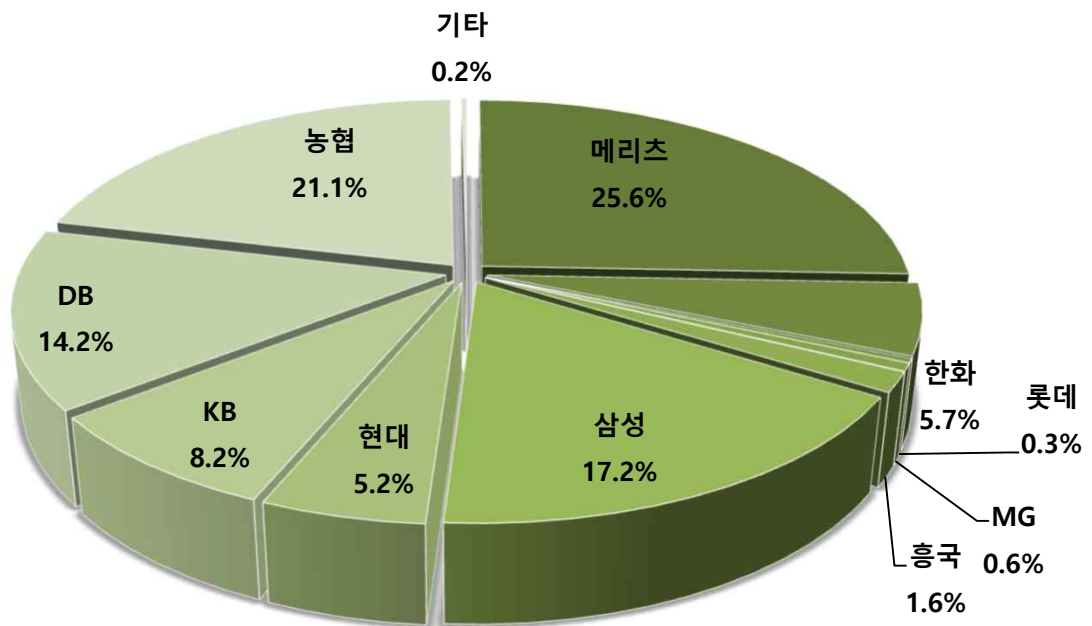
In million won

회 사 Company	수 입		경 과 보 험 료 Earned Prem.	발 생 손 해 액 Incurred	손해율 L/R(%)
	보 험 료 Direct Prem.	구성비 Ratio(%)			
메 리 츠 MERITZ	5,430,037	10.6%	5,411,681	4,337,557	80.2%
한 화 HANWHA	2,969,224	5.8%	2,917,015	2,483,328	85.1%
롯데 LOTTE	1,922,899	3.8%	1,917,162	2,453,306	128.0%
엠 지 MG	436,110	0.9%	444,472	394,897	88.8%
흥 국 HEUNGKUK	1,396,397	2.7%	1,383,776	1,218,397	88.0%
삼성 SAMSUNG	11,737,923	22.9%	11,751,998	10,433,594	88.8%
현대 HYUNDAI	7,520,308	14.7%	7,485,827	6,352,579	84.9%
케이비 KB	6,736,242	13.1%	6,607,353	5,661,877	85.7%
코리아리 KOREAN RE	958	0.0%	1,529	57,692	3,773.2%
디비 DB	8,587,501	16.8%	8,584,233	7,373,984	85.9%
서울보증 SGIC	847,576	1.7%	786,030	600,161	76.4%
AIG	236,916	0.5%	244,738	141,887	58.0%
ACE American	283,137	0.6%	272,354	102,165	37.5%
AXA	333,438	0.7%	345,510	264,396	76.5%
FIRST AMERICAN	5,409	0.0%	5,409	770	14.2%
MITSUI SUMITOMO	9,227	0.0%	8,673	190	2.2%
하나 HANA	245,180	0.5%	236,173	229,323	97.1%
신한 EZ SHINHAN EZ	35,979	0.1%	29,166	25,655	88.0%
농협 NONGHYUP	2,277,587	4.4%	1,667,519	2,007,757	120.4%
캐롯 CARROT	224,650	0.4%	220,551	192,077	87.1%
카카오페이 KAKAOPAY	19,911	0.0%	19,630	15,467	78.8%
합 계 Total	51,256,609	100.0%	50,340,800	44,347,059	88.1%

화재보험 회사별 수입보험료 구성 및 손해율

Direct Premiums and L/R by Company in Fire Ins.

2025.1.1 ~ 2025.5.31



화재보험 회사별 주요실적

Key Statistics by Company in Fire Ins.

단 위 : 백만원

2025.1.1 ~ 2025.5.31

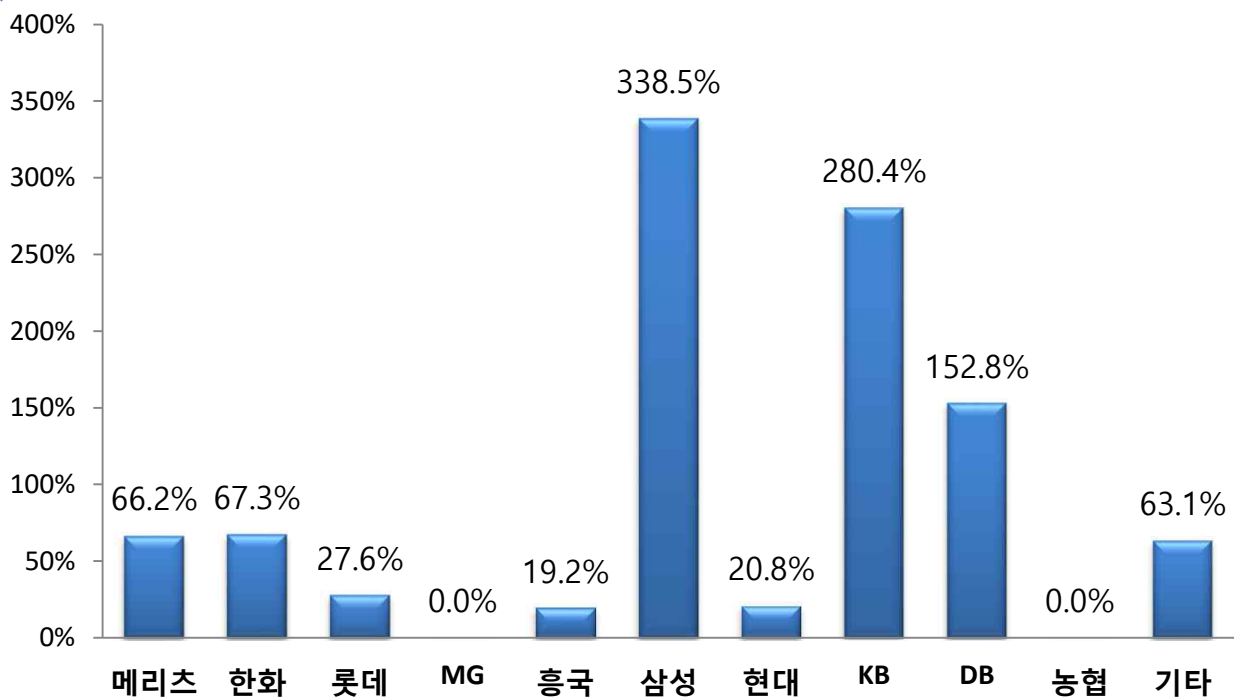
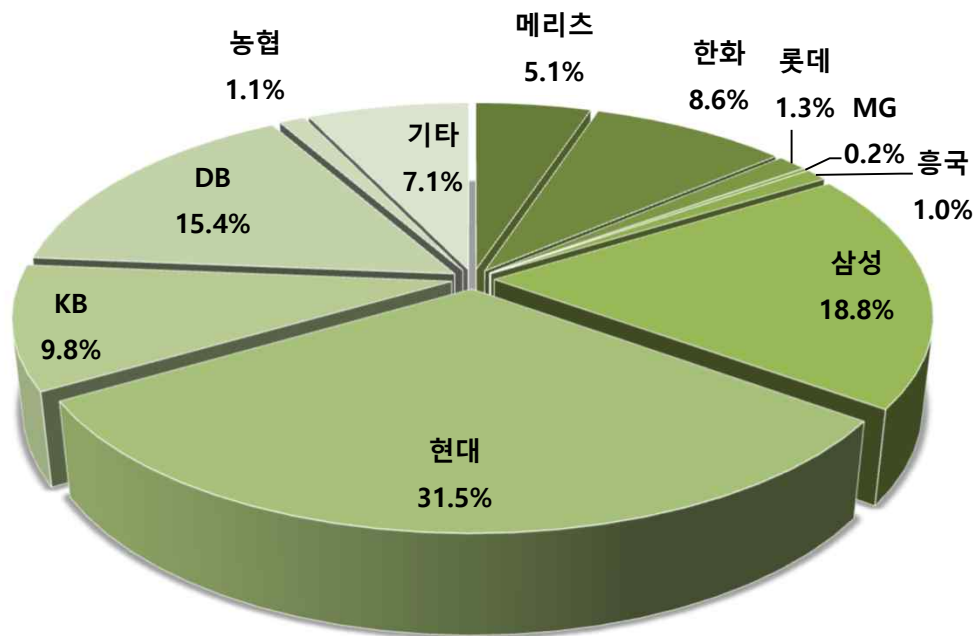
In million won

회 사 Company	수 입		경 과 보 험 료 Earned Prem.	발 생 손 해 액 Incurred	손해율 L/R(%)
	보 험 료 Direct Prem.	구성비 Ratio(%)			
메 리 츠 MERITZ	35,794	25.6%	39,662	22,723	57.3%
한 화 HANWHA	7,910	5.7%	7,702	2,909	37.8%
롯데 LOTTE	485	0.3%	460	△446	-
엠 지 MG	855	0.6%	1,290	372	28.8%
흥 국 HEUNGKUK	2,213	1.6%	2,204	687	31.2%
삼 성 SAMSUNG	24,098	17.2%	28,005	18,056	64.5%
현 대 HYUNDAI	7,291	5.2%	7,063	3,154	44.6%
케이비 KB	11,409	8.2%	13,298	5,498	41.3%
디비 DB	19,901	14.2%	20,558	13,246	64.4%
AIG	-	-	-	-	-
ACE American	△	-	1	-	-
MITSUI SUMITOMO	1	0.0%		-	-
하나 HANA	168	0.1%	189	△2	-
농협 NONGHYUP	29,447	21.1%	27,834	34,660	124.5%
신한 EZ SHINHAN EZ	140	0.1%	92	6	6.5%
합 계 Total	139,711	100.0%	148,358	100,862	68.0%

해상보험 회사별 수입보험료 구성 및 손해율

Direct Premiums and L/R by Company in Marine Ins.

2025.1.1 ~ 2025.5.31



해상보험 회사별 주요실적

Key Statistics by Company in Marine Ins.

단 위 : 백만원

2025.1.1 ~ 2025.5.31

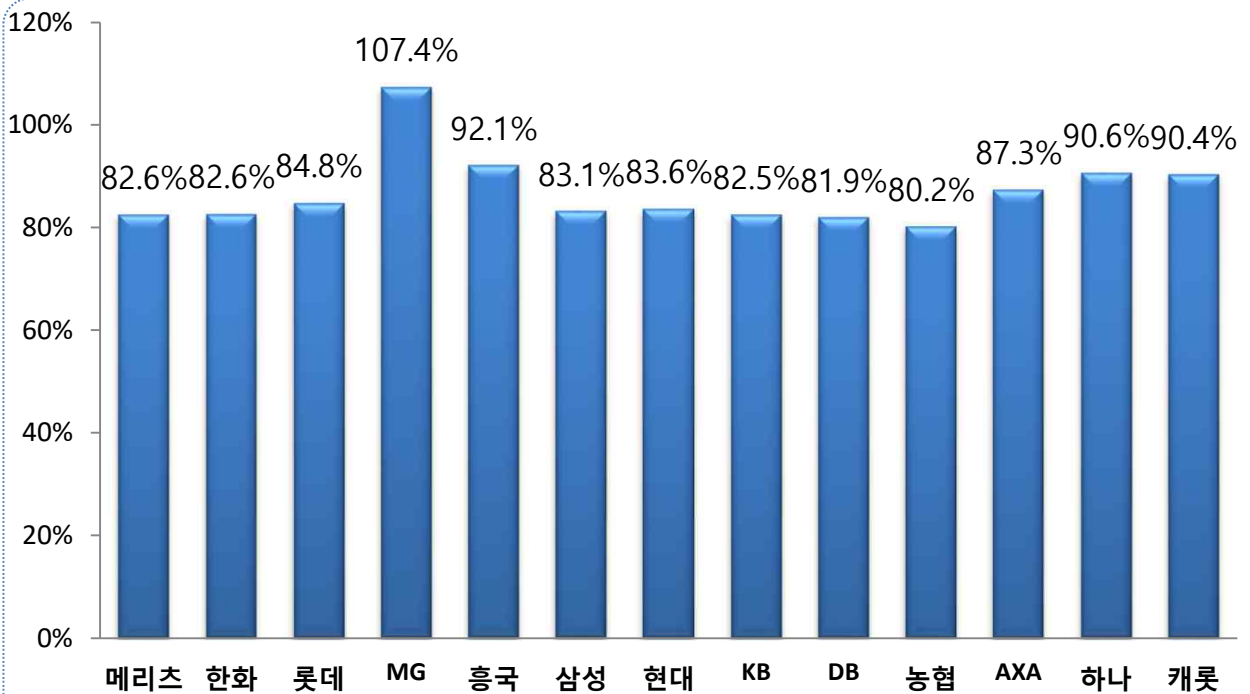
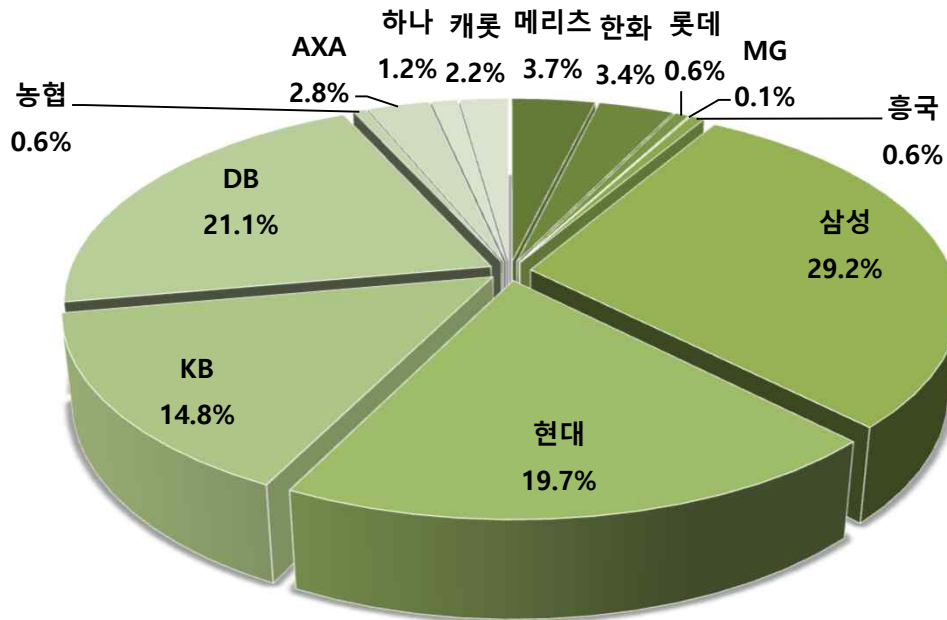
In million won

회 사 Company	수 입		경 과 보 험 료 Earned Prem.	발 생 손 해 액 Incurred	손해율 L/R(%)
	보 험 료 Direct Prem.	구성비 Ratio(%)			
메 리 츠 MERITZ	24,828	5.1%	22,228	14,721	66.2%
한 화 HANWHA	42,464	8.6%	37,678	25,340	67.3%
롯데 LOTTE	6,376	1.3%	5,276	1,455	27.6%
엠 지 MG	1,119	0.2%	1,339	△406	-
흥 국 HEUNGKUK	4,757	1.0%	4,910	945	19.2%
삼성 SAMSUNG	92,381	18.8%	75,824	256,648	338.5%
현대 HYUNDAI	154,837	31.5%	145,308	30,251	20.8%
케이비 KB	48,002	9.8%	47,860	134,202	280.4%
디비 DB	75,837	15.4%	70,156	107,168	152.8%
AIG	15,507	3.2%	12,394	2,969	24.0%
ACE American	15,116	3.1%	14,373	4,044	28.1%
MITSUI SUMITOMO	1,247	0.3%	881	15	1.7%
하나 HANA	2,802	0.6%	1,365	11,323	829.4%
농협 NONGHYUP	5,568	1.1%	5,033	△3,757	-
신한 EZ SHINHAN EZ	186	0.0%	61	-	-
합 계 Total	491,027	100.0%	444,686	584,916	131.5%

자동차보험 회사별 수입보험료 구성 및 손해율

Direct Premiums and L/R by Company in Automobile Ins.

2025.1.1 ~ 2025.5.31



자동차보험 회사별 주요실적

Key Statistics by Company in Automobile Ins.

단 위 : 백만원

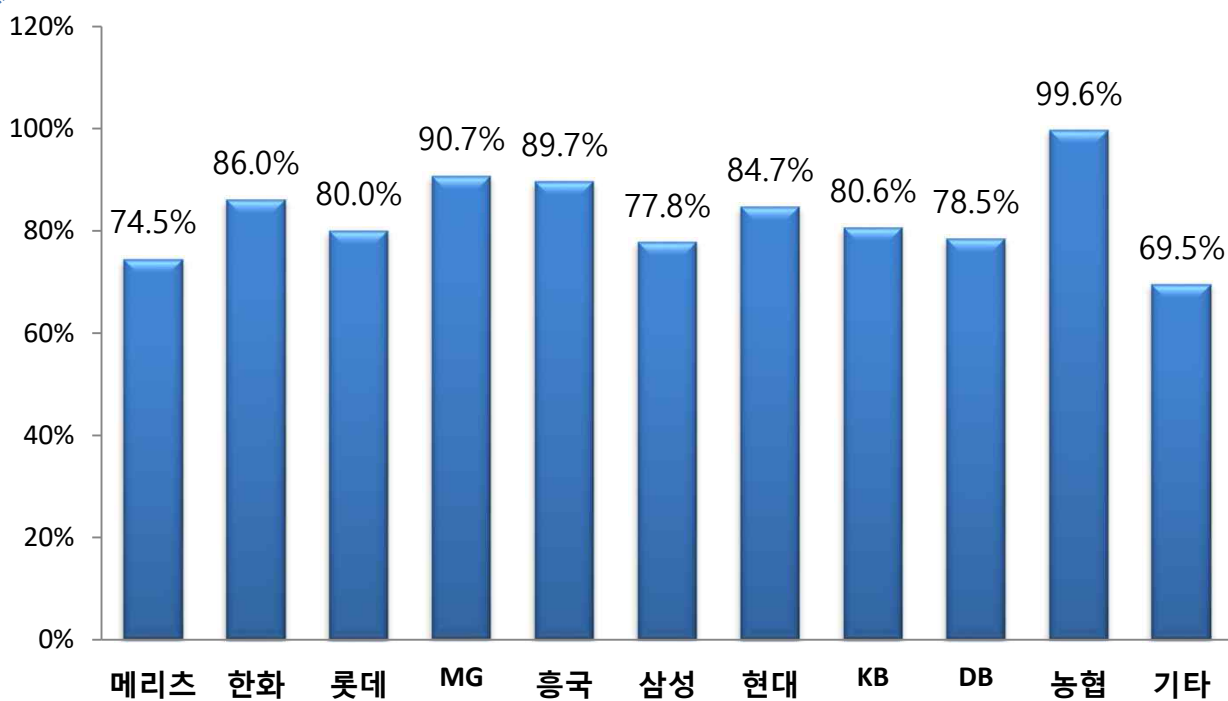
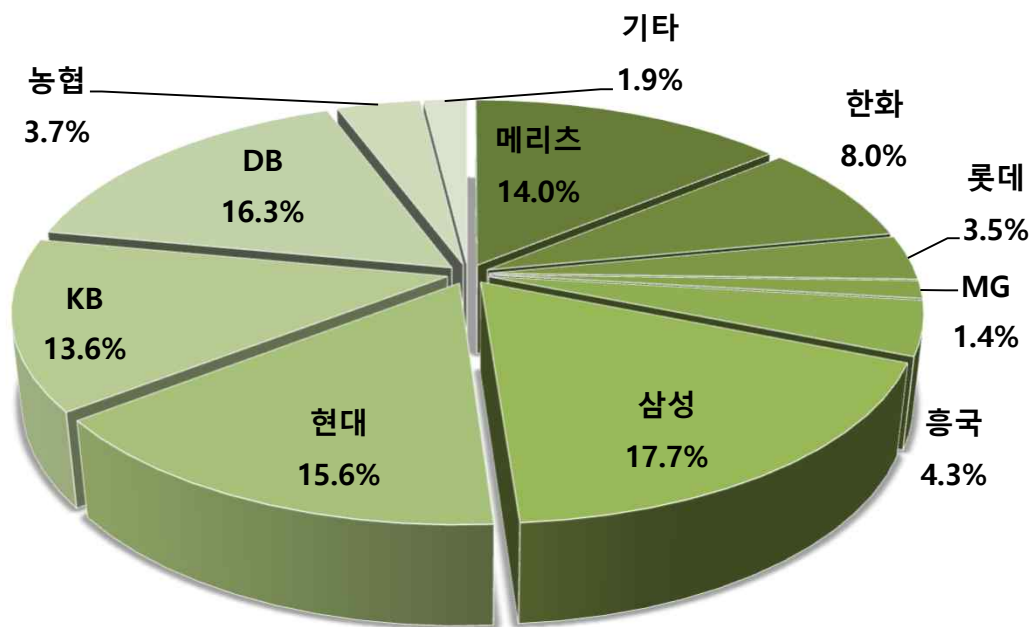
2025.1.1 ~ 2025.5.31

In million won

회 사 Company	수 입		경 과 보 험 료 Earned Prem.	발 생 손 해 액 Incurred	손해율 L/R(%)
	보 험 료 Direct Prem.	구성비 Ratio(%)			
메 리 츠 MERITZ	304,339	3.7%	305,179	251,928	82.6%
한 화 HANWHA	275,943	3.4%	265,179	219,078	82.6%
롯데 LOTTE	52,101	0.6%	52,657	44,651	84.8%
엠 지 MG	5,427	0.1%	7,928	8,517	107.4%
흥 국 HEUNGKUK	51,301	0.6%	45,591	41,989	92.1%
삼 성 SAMSUNG	2,368,954	29.2%	2,308,159	1,918,920	83.1%
현 대 HYUNDAI	1,596,125	19.7%	1,641,053	1,372,715	83.6%
케이비 KB	1,203,072	14.8%	1,165,620	961,736	82.5%
디비 DB	1,711,773	21.1%	1,697,430	1,390,706	81.9%
AIG	-	-	-	1	-
AXA	226,363	2.8%	236,345	206,258	87.3%
하나 HANA	96,839	1.2%	94,776	85,878	90.6%
신한 EZ SHINHAN EZ	△	-	△	△177	-
농협 NONGHYUP	48,719	0.6%	26,424	21,190	80.2%
캐롯 CARROT	178,163	2.2%	177,818	160,718	90.4%
카카오페이 KAKAOPAY	-	-	-	-	-
합 계 Total	8,119,119	100.0%	8,024,159	6,684,108	83.3%

장기보험 회사별 수입보험료 구성 및 손해율
Direct Premiums and L/R by Company in Long-Term Ins.

2025.1.1 ~ 2025.5.31



장기보험 회사별 주요실적

Key Statistics by Company in Long-Term Ins.

단 위 : 백만원

2025.1.1 ~ 2025.5.31

In million won

회 사 Company	수 입		경 과 보 험 료 Earned Prem.	발 생 손 해 액 Incurred	손해율 L/R(%)
	보 험 료 Direct Prem.	구성비 Ratio(%)			
메 리 츠 MERITZ	4,144,586	14.0%	4,144,461	3,085,744	74.5%
한 화 HANWHA	2,362,531	8.0%	2,354,575	2,025,625	86.0%
롯데 LOTTE	1,053,238	3.5%	1,053,363	843,086	80.0%
엠 지 MG	416,992	1.4%	417,092	378,326	90.7%
흥 국 HEUNGKUK	1,279,538	4.3%	1,279,431	1,147,378	89.7%
삼 성 SAMSUNG	5,250,818	17.7%	5,254,889	4,086,006	77.8%
현 대 HYUNDAI	4,619,749	15.6%	4,618,897	3,910,729	84.7%
케이비 KB	4,036,655	13.6%	4,036,552	3,252,199	80.6%
코리안리 KOREAN RE	-	-	-	49,361	-
디비 DB	4,842,719	16.3%	4,841,912	3,801,632	78.5%
AIG	149,206	0.5%	149,179	92,017	61.7%
ACE American	208,626	0.7%	208,882	86,351	41.3%
AXA	92,731	0.3%	92,868	51,560	55.5%
하나 HANA	116,251	0.4%	116,317	114,109	98.1%
농협 NONGHYUP	1,102,069	3.7%	1,044,172	1,040,252	99.6%
신한 EZ SHINHAN EZ	880	0.0%	878	722	82.2%
카카오페이 KAKAOPAY	1,466	0.0%	1,426	1,992	139.7%
합 계 Total	29,678,057	100.0%	29,614,893	23,967,088	80.9%

장기보험 회사별 보험수지차

Receipts and Expenditure Balance by Company in Long-Term Ins.

단 위 : 백만원

2025.1.1 ~ 2025.5.31

In million won

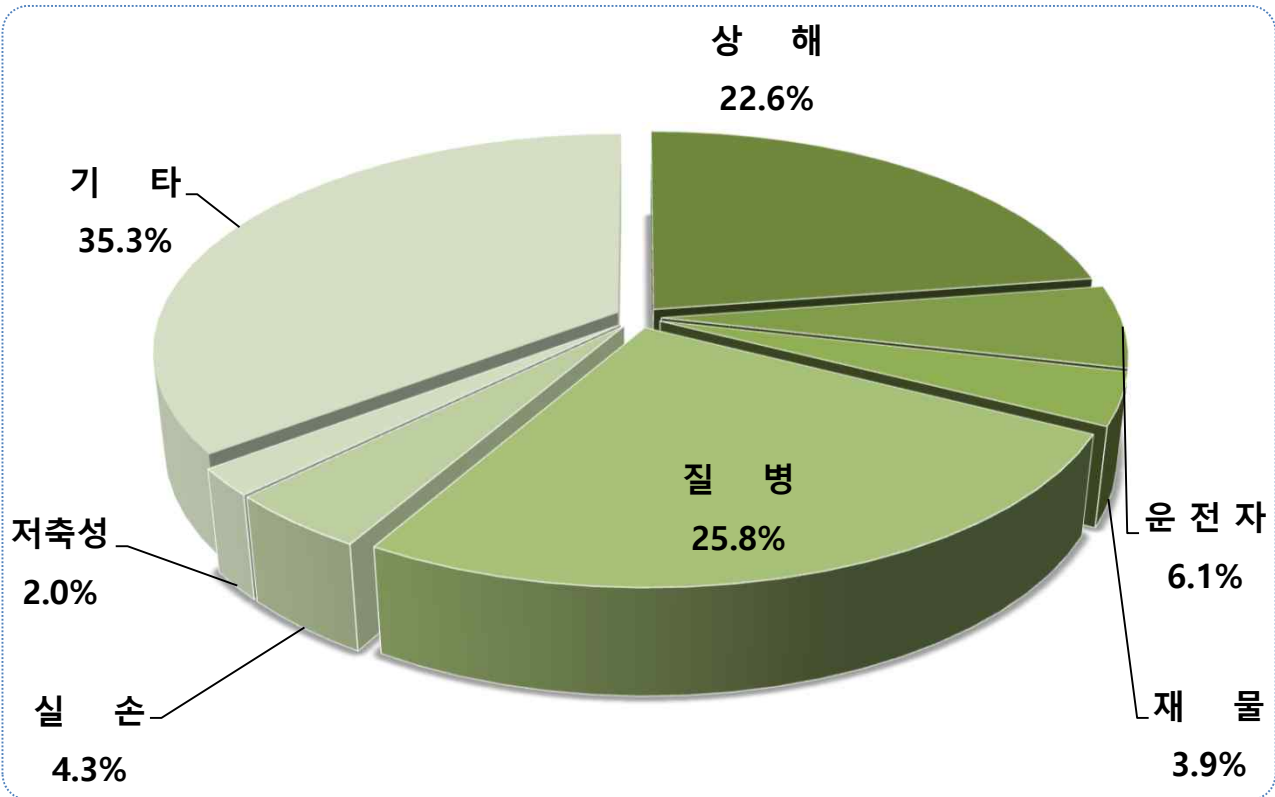
회 사 Company	보 험 수 지 차 Difference	수 입 보 험 료 Direct Prem.	지 급 보 험 금 Claims Paid	실 제 사 업 비 Actual Expenses
메 리 츠 MERITZ	544,971	4,144,586	2,508,881	1,090,734
한 화 HANWHA	91,569	2,362,531	1,570,006	700,955
롯데 LOTTE	61,122	1,053,238	622,102	370,014
엠 지 MG	△152,172	416,992	508,424	60,740
흥 국 HEUNGKUK	△37,002	1,279,538	1,022,262	294,279
삼성 SAMSUNG	△415,085	5,250,818	3,692,118	1,973,785
현대 HYUNDAI	262,609	4,619,749	3,198,345	1,158,795
케이비 KB	211,354	4,036,655	2,562,785	1,262,517
코리안리 KOREAN RE	-	-	-	-
디비 DB	334,200	4,842,719	2,996,351	1,512,169
AIG	△18,662	149,206	86,036	81,833
ACE American	11,413	208,626	100,767	96,447
AXA	△9,006	92,731	48,919	52,818
하나 HANA	△40,895	116,251	69,902	87,244
농협 NONGHYUP	△4,644	1,102,069	890,417	216,297
신한 EZ SHINHAN EZ	△671	880	531	1,020
카카오페이 KAKAOPAY	△3,227	1,466	1,704	2,989
합 계 Total	835,872	29,678,057	19,879,549	8,962,636

장기보험 보험종목별 수입보험료 구성

Direct Premiums by Line in Long-Term Ins.

2025.1.1 ~ 2025.5.31

(단위 : 억원)



(단위 : 억원, %)

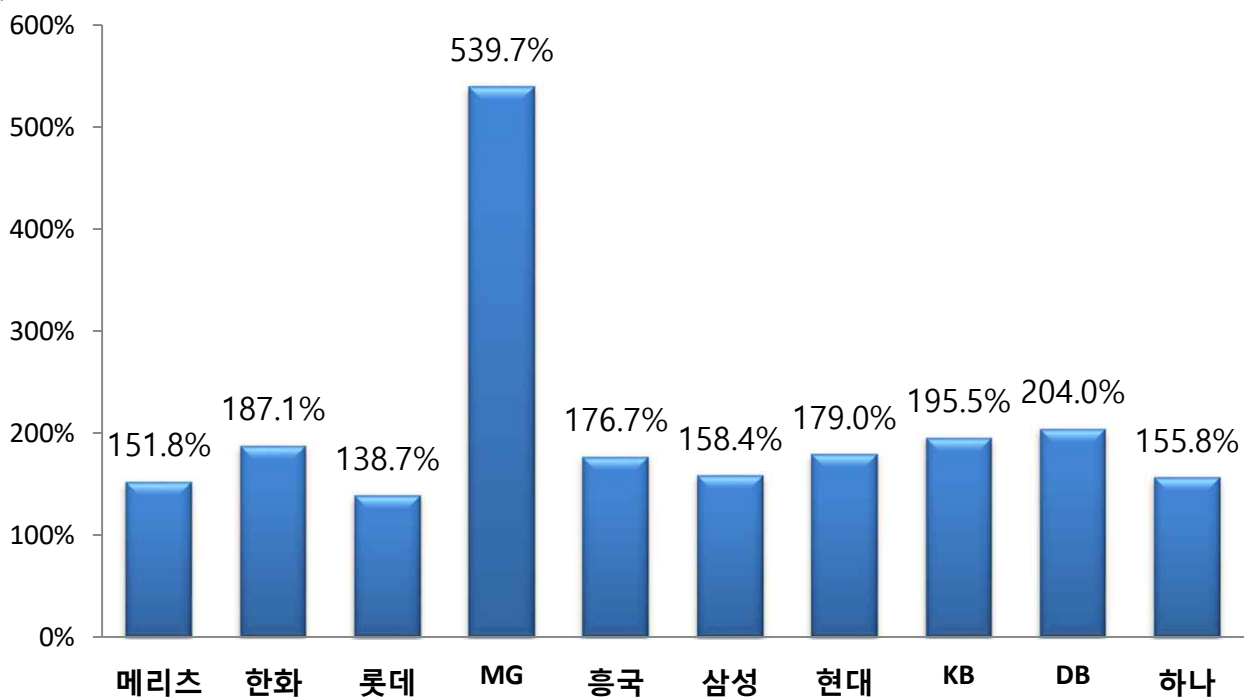
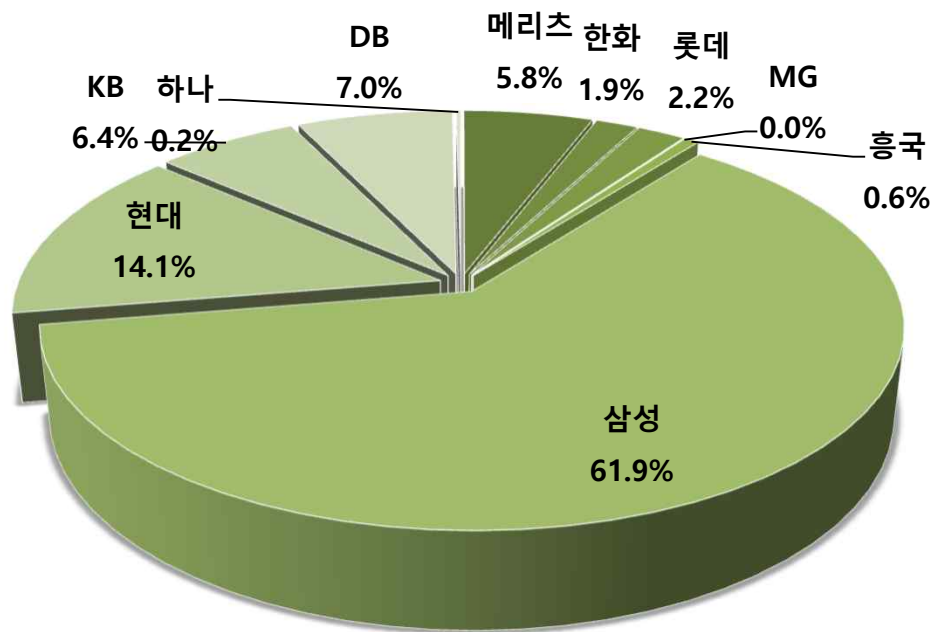
종 목	초회보험료	초년도이후 계속보험료	수입보험료	
			합계	구성비
상 해	1,297	81,541	82,838	22.6%
운 전 자	415	22,008	22,423	6.1%
재 물	340	13,869	14,210	3.9%
질 병	1,733	92,822	94,555	25.8%
실 손	172	15,626	15,798	4.3%
저 축 성	19	7,447	7,466	2.0%
기 타	14,524	115,209	129,733	35.3%
합 계	18,500	348,522	367,022	100.0%

주) 저축성은 연금저축포함

개인연금보험 회사별 수입보험료 구성 및 손해율

Direct Premiums and L/R by Company in Annuity Ins.

2025.1.1 ~ 2025.5.31



개인연금보험 회사별 주요실적
Key Statistics by Company in Qualified Annuity Ins.

단 위 : 백만원

2025.1.1 ~ 2025.5.31

In million won

회 사 Company	수 입		경 과	발 생	손해율
	보 험 료 Direct Prem.	구성비 Ratio(%)			
메 리 츠 MERITZ	35,944	5.8%	35,957	54,595	151.8%
한 화 HANWHA	11,721	1.9%	11,718	21,919	187.1%
롯데 LOTTE	13,376	2.2%	13,376	18,548	138.7%
엠 지 MG	128	0.0%	128	693	539.7%
흥 국 HEUNGKUK	4,007	0.6%	4,010	7,087	176.7%
삼성 SAMSUNG	384,218	61.9%	384,814	609,575	158.4%
현대 HYUNDAI	87,287	14.1%	87,298	156,266	179.0%
케이비 KB	39,489	6.4%	39,486	77,212	195.5%
디비 DB	43,342	7.0%	43,351	88,443	204.0%
하나 HANA	1,185	0.2%	1,186	1,847	155.8%
합 계 Total	620,697	100.0%	621,324	1,036,186	166.8%

주요 경제 지표

PRINCIPAL ECONOMIC INDICATORS

주요 경제 지표 (I)

구 분 Classification	통화금융				
	화폐발행잔액	본원통화 ¹	협의통화 ²	광의통화 ³	금융기관유동성 ⁴
	Bank Notes and Coins in Circulation	Monetary base	Narrow Money M1	Broad Money M2	Lf
	평균잔액, Averages		말잔액, End of		
	10억원, Billion won				
2008	29,332,668.0	52,272.8	330,623.7	1,425,887.5	1,845,199.1
2009	32,658,194.0	61,739.6	389,394.5	1,566,850.0	2,018,785.0
2010	39,761,721.0	67,585.1	427,791.6	1,660,530.0	2,137,197.9
2011	45,733,238.0	75,232.0	442,077.5	1,751,458.4	2,277,679.0
2012	51,194,204.0	82,131.1	470,010.6	1,835,641.6	2,456,120.5
2013	58,916,464.0	91,379.4	515,643.4	1,920,795.0	2,615,093.5
2014	68,684,323.0	103,331.5	585,822.6	2,077,234.0	2,841,785.1
2015	80,818,782.0	120,691.4	708,452.9	2,247,375.0	3,098,949.4
2016	92,462,447.0	137,441.5	795,531.1	2,407,459.1	3,344,919.6
2017	103,028,570.0	151,858.1	849,862.4	2,530,353.6	3,565,892.7
2018	111,562,544.0	164,963.2	865,851.8	2,700,362.4	3,824,267.7
2019	120,185,419.0	178,948.7	952,922.8	2,913,609.6	4,134,277.5
2020	137,178,676.0	205,784.7	1,197,828.9	3,199,835.7	4,477,538.8
2021	157,902,077.0	239,402.1	1,372,336.6	3,613,687.6	4,922,888.4
2022	175,385,395.0	263,771.7	1,236,983.3	3,758,235.5	5,125,724.0
2023	177,432,011.0	260,902.0	1,246,196.4	3,904,552.6	5,343,339.7
2024	187,749,097.0	271,298.6	1,297,881.8	4,160,355.8	5,671,441.7
2025.1	196,629,087.0	282,487.6	1,273,314.0	4,178,654.9	5,694,784.3
2025.2	198,908,737.0	284,913.5	1,277,565.7	4,220,066.6	5,747,331.1
2025.3	197,359,172.0	284,963.9	1,308,153.4	4,228,250.5	5,760,301.6
2025.4	197,189,537.0	282,341.0	1,272,633.0	4,228,391.9	5,770,366.9
2025.5	198,699,222.0	285,629.0	1,282,924.2	4,281,015.7	5,822,479.8

1. 본원통화 = 현금통화 + 중앙은행의 대 예금취급기관 부채(RP 및 통화안정증권 제외)

2. 협의통화(M1) = 현금통화 + 요구불예금 + 수시입출식저축예금

3. 광의통화(M2) = M1 + 기간물 예·적금 및 부금 + 시장형금융상품(양도성예금증서, 환매조건부채권매도, 표지어음 등) + 실적배당형상품(금전신탁, 수익증권, CMA 등) + 금융채 + 기타(종합금융회사 발행어음 등)
단, 장기(만기 2년 이상) 금융상품 제외

Principal Economic Indicators(I)

Money & Banking		국민계정 National Accounts		국제수지
예금은행예금 Deposit at C & SB	예금은행대출금	국민총소득	경제성장률	Balance of Payments
총예금 Total Deposits	Loans of Commercial & Specialized Banks	GNI at current prices	Growth Rate of GDP at chained 2010 year prices	경상수지 Current account
		10억원 Billion Won	%	100만달러 Million US\$
625,190.9	917,110.1	1,203,266.1	3.0	6,861.9
705,199.3	953,505.2	1,253,437.6	0.8	2,255.0
827,160.7	987,148.1	1,381,435.9	7.0	-970.8
908,599.7	1,063,192.5	1,457,173.3	3.7	2,457.1
963,912.1	1,099,781.8	1,519,751.8	2.5	7,230.7
993,469.5	1,154,760.3	1,580,503.9	3.3	6,263.8
1,037,923.6	1,250,103.3	1,646,049.1	3.2	8,011.2
1,108,885.2	1,346,815.8	1,745,962.1	2.9	9,417.7
1,190,993.9	1,424,149.2	1,839,390.5	3.2	8,934.6
1,254,997.1	1,504,333.3	1,941,716.5	3.4	5,365.7
1,337,943.4	1,600,280.5	2,014,588.5	3.2	4,962.4
1,442,646.3	1,698,612.9	2,057,204.1	2.3	4,172.1
1,596,874.7	1,893,716.2	2,075,410.3	△0.7	11,607.7
1,768,723.2	2,050,701.6	2,245,326.5	4.6	5,500.0
1,916,678.6	2,165,861.1	2,351,837.0	2.7	963.8
1,942,958.4	2,266,468.8	2,443,318.1	1.4	6,798.0
2,026,686.9	2,388,996.3	2,585,202.6	2.0	9,608.5
2,078,237.5	2,398,711.0			10,079.7
2,074,766.8	2,407,181.5			8,687.0
2,101,817.6	2,411,185.4			8,283.8
2,094,633.2	2,428,477.2			9,596.9
2,096,643.8	2,442,914.8			10,285.4

4. 금융기관유동성(Lf) = M2 + 예금취급기관의2년이상 유동성상품 + 증권금융예수금 등 + 생명보험회사 보험계약준비금 등(중전M3)

5. (△)는 시계열의 비연속을 의미함

6. 자료 : 한국은행 조사통계월보 2025년 6월

주요 경제지표 (II)

구분 Classification	고용 및 임금 Employment & Wages			무역 Foreign trade	
	총취업 Total Employed	실업률 ¹ Unemployment Rate	임금 ² Wages	수출 Exports	수입 Imports
	연월중 During			통관액 Customs clearance	
	1000명 1,000 Persons	%	원, Won	100만달러 Million US\$	
2008	23,775	3.2	2,568,800	432,909.6	421,163.5
2009	23,688	3.6	2,636,300	363,931.1	315,875.5
2010	24,033	3.7	2,816,200	463,834.7	415,902.4
2011	24,527	3.4	2,607,006	587,213.0	559,198.7
2012	24,955	3.2	2,743,504	603,664.8	555,075.5
2013	25,299	3.1	2,836,631	618,393.3	538,134.3
2014	25,897	3.5	2,904,080	613,396.5	527,251.5
2015	26,178	3.6	2,991,329	543,082.5	422,807.5
2016	26,409	3.7	3,105,742	511,926.1	395,464.4
2017	26,725	3.7	3,206,792	580,310.2	466,717.3
2018	26,822	3.8	3,375,933	626,266.5	516,179.7
2019	27,123	3.8	3,490,415	556,667.9	476,855.8
2020	26,904	4.0	3,467,471	517,909.3	437,304.5
2021	27,273	3.7	3,635,625	649,475.2	573,807.4
2022	27,808	2.9	3,798,476	683,584.8	731,369.7
2023	28,093	3.3	3,939,775	632,225.8	642,572.1
2024	28,041	3.8	4,085,896	613,592.5	548,663.8
2025.1	27,878	3.7	3,952,844	491,812.7	510,226.2
2025.2	28,179	3.2	3,747,921	522,988.0	482,981.9
2025.3	28,589	3.1	3,870,553	580,822.2	532,872.9
2025.4	28,887	2.9	3,775,916	581,158.0	533,011.5
2025.5	29,160	2.8		572,411.6	503,121.8

1. 공식고용통계 기준은 "구직기간 4주기준"임

2. 2007년 이전 자료는 제조업 상용근로자 월평균 급여액이며, 2008년 이후 자료는 제조업 상용근로자 분기평균 급여액임.
1998년 이전은 상용근로자 10인 이상 사업체를 대상으로, 1999년 이후는 상용근로자 5인 이상 사업체를 대상으로 조사.
2008년 이후 조사 주기 및 추정방법이 변경되었음..(상용근로자 5인 이상 사업체 상용월정액급여 임)

3. 1988년부터는 국내외국환은행의 보유외환을 제외한 공적보유액 기준

Principal Economic Indicators(Ⅱ)

외환보유액 ³ International reserves	대미환율 Won to USD	물가 Prices		통합재정수지 ⁴ Balance of govt. finances statistics
		생산자물가 Producer Prices	소비자물가 ⁶ Consumer Prices	
연월말 End of	기준환율 ³ Basic rate	총지수 All items		연월중 During
	연월말 End of	2020=100	2020=100	10억원
	원, Won			Billion Won
201,223.4	1,259.5	92.8	81.7	15,831
269,994.7	1,164.5	92.6	83.9	-17,620
291,570.7	1,134.8	96.2	86.4	16,692
306,402.5	1,151.8	102.6	89.9	18,629
326,968.4	1,070.6	103.3	91.8	18,479
346,459.6	1,055.4	101.7	93.0	14,200
363,592.7	1,099.3	101.1	94.2	8,501
367,961.9	1,172.5	97.1	94.9	-165
371,101.6	1,207.7	95.3	95.8	16,910
389,266.7	1,070.5	98.6	97.6	24,029
403,694.3	1,115.7	100.4	99.1	31,163
408,816.1	1,156.4	100.5	99.5	-11,997
443,098.1	1,086.3	100.0	100.0	-71,153
463,118.4	1,188.8	106.4	102.5	-30,494
423,163.7	1,264.5	115.3	107.7	-64,571
420,147.9	1,294.0	117.1	112.7	-36,768
415,603.8	1,436.8	119.5	114.9	-43,521
411,014.9	1,446.0	120.3	115.7	13,536
409,210.1	1,451.0	120.3	116.1	-13,675
409,659.4	1,457.9	120.4	116.3	-50,034
404,672.3	1,441.9	120.1	116.4	-31,238
404,595.7	1,390.7	119.7	116.3	-35,502

4. 자료 : 기획재정부, 월자료는 당해연도의 누계치임, 중앙정부의 통합재정수지

5. (△)는 시계열의 비연속을 의미함

6. 2022년 1월부터 소비자물가지수가 2015 = 100에서 2020 = 100. 2024년 1월부터 생산자물가지수가 2020 = 100으로 변경

7. 자료 : 한국은행 경제통계시스템

생명보험 통계자료

STATISTICS ON LIFE INSURANCE

1. 수입보험료 명세표 I

2025.1.1 ~ 2025.5.31

구 분						보 험 계 약							
						일시납		월납					
						초회보험료		초회보험료		계속보험료			
						건수 No	금 액 Amount	건수 No	금 액 Amount	건수 No			
일 개 보 장 반 인 성 계 보 정 험				사 망 담 보	종신	320	12,869,544	36,516	9,958,155	23,319,260			
					선지급형 종신	31	614,187	3,172	495,742	18,122,421			
					정기	56	187,757	101,745	4,917,890	6,299,436			
					소 계 Group Total	407	13,671,487	141,433	15,371,786	47,741,117			
					표 준 형	사 망 담 보 외	질병보험	24,670	228,824	518,643	24,687,356	81,012,264	
							어린이	3,062	48,250	27,203	2,839,406	10,463,543	
							치매/장기간병	-	-	13,244	696,834	2,683,196	
							상해	524,701	1,389,742	166,877	9,235,255	11,553,419	
				실손의료			-	-	92,014	2,103,888	10,274,821		
				기타			112,809	310,907	10,782	954,087	1,775,403		
				소 계(①) Group Total			665,649	15,649,211	970,196	55,888,612	165,503,763		
				무 저 해 지 환 급 형			사 망 담 보	종신	-	-	891,588	292,089,104	24,776,443
					선지급형 종신	25		183,594	39,117	8,618,831	3,107,688		
					정기	-		-	713,563	56,602,669	6,443,754		
					소 계 Group Total	25		183,594	1,644,268	357,310,604	34,327,885		
					사 망 담 보 외	질병보험	-	-	616,400	60,907,702	10,888,815		
						어린이	-	-	15,922	1,146,988	1,192,865		
						치매/장기간병	-	-	82,157	7,713,466	8,207,719		
						상해	-	-	10,032	3,666,989	2,168,104		
				저 축 성				기타	-	-	28,014	3,950,460	1,080,739
								소 계(②) Group Total	25	183,594	2,396,793	434,696,208	57,866,127
								연금보험(세제비적격)	84,315	6,551,448,581	83,531	46,352,449	5,528,942
								연금보험((구)개인연금)	-	-	-	-	196,067
								저축보험	13	995	133	30,913	103,210
								생사혼합보험	2,428	141,194,770	39,202	6,937,811	3,175,949
								소 계(③) Group Total	86,756	6,692,644,346	122,866	53,321,173	9,004,168

주) 1.표준형= 표준형+유배당상품
2.초회보험료 : 원수보험계약에 의하여 수입된 보험료 중 신계약 체결시 납입한 보험료를 의미
3.계속보험료 : 원수보험계약에 의하여 수입된 보험료 중 신계약 체결시 납입한 보험료를 제외한 보험료를 의미

Premium Income By Type I

단 위 : 천 원
In thousand won

보 험 계 약				
월납	기타			
계속보험료	초회보험료		계속보험료	
금 액 Amount	건수 No	금 액 Amount	건수 No	금 액 Amount
3,371,152,958	3	1,934	14,584	15,659,564
2,393,901,236	-	-	899	902,898
1,335,617,536	145	31,067	5,614	1,824,439
7,100,671,729	148	33,001	21,097	18,386,902
3,460,409,661	13,867	4,144,681	45,550	16,315,403
468,512,167	1,387	4,357	4,306	1,549,683
149,263,346	16	228,316	512	738,176
530,995,209	808,369	94,601,467	2,958	4,000,868
313,559,790	302	18,031	7,860	479,764
83,442,054	154	1,368,316	717	277,325
12,106,853,956	824,243	100,398,169	83,000	41,748,121
8,448,492,271	12	45,684	113	801,266
513,417,635	1	2,874	42	84,862
1,022,898,011	-	-	-	-
9,984,807,916	13	48,558	155	886,128
898,119,110	2,460	29,205,499	961	7,818,456
78,876,801	-	-	36	51,867
579,013,312	694	5,644,831	391	1,665,428
158,646,692	10,469	159,012,777	-	-
104,557,778	960	9,198,719	1,788	15,045,993
11,804,021,609	14,596	203,110,384	3,331	25,467,872
2,763,026,846	-	-	14,388	25,903,817
66,891,941	-	-	232	136,049
14,607,390	-	-	9,830	294,440
643,228,937	-	-	1,902	63,969,541
3,487,755,114	-	-	26,352	90,303,847

1. 수입보험료 명세표 표

2025.1.1 ~ 2025.5.31

구 분						투 자 계 약					
						일시납		월납			
						초회보험료		초회보험료		계속보험료	
						건수 No	금 액 Amount	건수 No	금 액 Amount	건수 No	
일 개 보 장 인 성 계 보 정 험					사 망 담 보	종신	-	-	-	-	
					선지급형 종신	-	-	-	-		
					표 준 형 사 망 담 보 외	정기	-	-	-	-	
						소 계	-	-	-	-	
						Group Total	-	-	-	-	
						질병보험	-	-	-	-	
						어린이	-	-	-	-	
						치매/장기간병	-	-	-	-	
						상해	-	-	-	-	
					사 망 담 보 외	실손의료	-	-	-	-	
						기타	-	-	-	-	
						소 계(①)	-	-	-	-	
						Group Total	-	-	-	-	
						무 저 해 지 환 급 형	사 망 담 보	종신	-	-	-
					선지급형 종신		-	-	-	-	
					정기		-	-	-	-	
					소 계		-	-	-	-	
					사 망 담 보 외	Group Total	-	-	-	-	
						질병보험	-	-	-	-	
						어린이	-	-	-	-	
						치매/장기간병	-	-	-	-	
						상해	-	-	-	-	
						기타	-	-	-	-	
					사 망 담 보 외	소 계(②)	-	-	-	-	
						Group Total	-	-	-	-	
						저 축 성	연금보험(세제비적격)	-	-	-	-
연금보험((구)개인연금)	-	-	-	-							
저축보험	-	-	-	-							
생사혼합보험	-	-	-	-							
소 계(③)	-	-	-	-							
Group Totall		-	-	-	-						

주) 1.표준형= 표준형+유배당상품
2.초회보험료 : 원수보험계약에 의하여 수입된 보험료 중 신계약 체결시 납입한 보험료를 의미
3.계속보험료 : 원수보험계약에 의하여 수입된 보험료 중 신계약 체결시 납입한 보험료를 제외한 보험료를 의미

Premium Income By Type Ⅱ

단 위 : 천 원
In thousand won

투 자 계 약					합 계	
월납	기타					
계속보험료	초회보험료		계속보험료			
금 액 Amount	건수 No	금 액 Amount	건수 No	금 액 Amount	건수 No	금 액 Amount
-	-	-	-	-	23,370,683	3,409,642,155
-	-	-	-	-	18,126,523	2,395,914,062
-	-	-	-	-	6,408,085	1,342,692,291
-	-	-	-	-	47,905,291	7,148,248,508
-	-	-	-	-	81,614,994	3,505,785,925
-	-	-	-	-	10,499,501	472,953,863
-	-	-	-	-	2,696,968	150,926,671
-	-	-	-	-	13,056,324	640,222,541
-	-	-	-	-	10,374,997	316,161,474
-	-	-	-	-	1,899,865	86,352,690
-	-	-	-	-	168,047,940	12,320,651,672
-	-	-	-	-	25,667,122	8,741,319,948
-	-	-	-	-	3,146,873	522,307,796
-	-	-	-	-	7,157,262	1,079,495,453
-	-	-	-	-	35,971,257	10,343,123,197
-	-	-	-	-	11,508,636	996,050,766
-	-	-	-	-	1,208,823	80,075,656
-	-	-	-	-	8,290,961	594,037,037
-	-	-	-	-	2,188,605	321,326,459
-	-	-	-	-	1,111,501	132,752,950
-	-	-	-	-	60,279,783	12,467,366,064
-	-	-	-	-	5,711,176	9,386,731,694
-	-	-	-	-	196,299	67,027,990
-	-	-	-	-	113,186	14,933,738
-	-	-	-	-	3,219,481	855,331,058
-	-	-	-	-	9,240,142	10,324,024,480

1. 수입보험료 명세표 Ⅲ

2025.1.1 ~ 2025.5.31

구 분				보 험 계 약				
				일시납		월납		
						초회보험료		계속보험료
				건수 No	금 액 Amount	건수 No	금 액 Amount	건수 No
일 반 계 정	단	보	실손	-	-	-	-	
		장	기타	75,350	121,335	132,499	4,707,989	5,111,946
		성	소 계 Group Total	75,350	121,335	132,499	4,707,989	5,111,946
		계 체	연금보험(세제비적격)	-	-	2,604	426,283	227,498
	연금보험((구)개인연금)		-	-	-	-	-	
	저축보험		19	5,118,905	6,126	1,375,050	157,998	
	생사혼합보험		-	-	2,920	157,965	229,773	
	소 계(④) Group Total		75,369	5,240,240	144,149	6,667,287	5,727,215	
	일반계정 보험상품 합계 (⑤=①+②+③+④) G/A Total			827,799	6,713,717,391	3,634,004	550,573,281	238,101,273
	원 리 금 보 장 형 특 별 계 정	연금저축		25	466,263	42,418	7,461,721	6,624,173
자산연계형		7,318	802,003,980	-	-	34,856		
원리금보장형 퇴직연금		-	-	-	-	-		
퇴직보험		-	-	-	-	-		
외화보험		-	-	35,906	12,676,799	357,320		
원리금보장형특별계정 보험상품합계(⑥) Group Total			7,343	802,470,243	78,324	20,138,520	7,016,349	
실 적 배 당 형 특 별 계 정	변 액 보 험	보 장 성	33	778,225	5,808	2,141,928	24,846,027	
		저 축 성	40,038	1,213,250,023	57,585	35,429,386	8,041,590	
	실적배당형 퇴직연금		-	-	-	-	-	
	실적배당형 특별계정 합계(⑦) Group Total			40,071	1,214,028,248	63,393	37,571,315	32,887,617
합 계 (⑧=⑤+⑥+⑦) Total				875,213	8,730,215,882	3,775,721	608,283,116	278,005,239
전 년 동 월 This Month of Last Year				752,531	8,115,855,660	3,220,166	631,197,240	276,038,269

주) 1.표준형= 표준형+유배당상품
2.초회보험료 : 원수보험계약에 의하여 수입된 보험료 중 신계약 체결시 납입한 보험료를 의미
3.계속보험료 : 원수보험계약에 의하여 수입된 보험료 중 신계약 체결시 납입한 보험료를 제외한 보험료를 의미

Premium Income By Type Ⅲ

단 위 : 천 원
In thousand won

보 험 계 약				
월납	기타			
계속보험료	초회보험료		계속보험료	
금 액 Amount	건수 No	금 액 Amount	건수 No	금 액 Amount
-	1	241,976	4	3,348
212,588,114	1,151,974	45,692,768	1,424	719,262
212,588,114	1,151,975	45,934,744	1,428	722,610
23,393,014	-	-	140	1,044,205
-	-	-	-	-
20,158,184	-	-	73	413,280
10,566,877	-	-	21	557
266,706,189	1,151,975	45,934,744	1,662	2,180,652
27,665,336,868	1,990,814	349,443,297	114,345	159,700,492
1,017,580,622	-	-	-	-
11,993,654	-	-	1	49,979
-	-	-	-	-
-	-	-	-	-
84,078,462	-	-	148	-
1,113,652,737	-	-	149	49,979
2,074,275,133	-	-	319	394,972
1,786,262,306	-	-	61,288	210,339,309
-	-	-	-	-
3,860,537,439	-	-	61,607	210,734,280
32,639,527,044	1,990,814	349,443,297	176,101	370,484,751
31,289,262,573	2,247,037	159,226,932	138,575	285,591,799

1. 수입보험료 명세표 IV

2025.1.1 ~ 2025.5.31

구 분				투 자 계 약					
				일시납		월납			
						초회보험료		계속보험료	
				건수 No	금 액 Amount	건수 No	금 액 Amount	건수 No	
일반계정	단	보	실손	-	-	-	-	-	
		장	기타	-	-	-	-	-	
		성	소 계 Group Total	-	-	-	-	-	
	계	체	저	연금보험(세제비적격)	-	-	-	-	-
			축	연금보험((구)개인연금)	-	-	-	-	-
			성	저축보험	-	-	-	-	-
			소 계(④) IGroup Total	-	-	-	-	-	
			일반계정 보험상품 합계 (⑤=①+②+③+④) G/A Total			-	-	-	-
	원리금보장형특별계정	연금저축		-	-	-	-	-	
		자산연계형		-	-	-	-	-	
원리금보장형 퇴직연금		152,706	179,273,977	1,376	67,380,265	366,047			
퇴직보험		-	-	-	-	-			
외화보험		-	-	-	-	-			
원리금보장형특별계정 보험상품합계(⑥) Group Total		152,706	179,273,977	1,376	67,380,265	366,047			
실적배당형특별계정	변액보험	보 장 성	-	-	-	-	-		
		저 축 성	-	-	-	-	-		
	실적배당형 퇴직연금		138	8,359,304	21	315,387	23,481		
	실적배당형 특별계정 합계(⑦) Group Total		138	8,359,304	21	315,387	23,481		
	합 계 (⑧=⑤+⑥+⑦) Total			152,844	187,633,281	1,397	67,695,652	389,528	
전 년 동 월 This Month of Last Year			292,928	131,384,725	1,544	104,264,055	444,904		

주) 1.표준형= 표준형+유배당상품

2.초회보험료 : 원수보험계약에 의하여 수입된 보험료 중 신계약 체결시 납입한 보험료를 의미

3.계속보험료 : 원수보험계약에 의하여 수입된 보험료 중 신계약 체결시 납입한 보험료를 제외한 보험료를 의미

Premium Income By Type IV

단 위 : 천 원
In thousand won

투 자 계 약					합 계	
월납	기타					
계속보험료	초회보험료		계속보험료			
금 액 Amount	건수 No	금 액 Amount	건수 No	금 액 Amount	건수 No	금 액 Amount
-	-	-	-	-	5	245,324
-	-	-	-	-	6,473,193	263,829,468
-	-	-	-	-	6,473,198	264,074,792
-	-	-	-	-	230,242	24,863,502
-	-	-	-	-	-	-
-	-	-	-	-	164,216	27,065,419
-	-	-	-	-	232,714	10,725,399
-	-	-	-	-	7,100,370	326,729,112
-	-	-	-	-	244,668,235	35,438,771,329
-	-	-	-	-	6,666,616	1,025,508,606
-	-	-	-	-	42,175	814,047,613
2,144,222,205	69,172	2,338,962,974	1,869,017	2,590,633,897	2,458,318	7,320,473,318
-	-	-	-	-	-	-
-	-	-	-	-	393,374	96,755,261
2,144,222,205	69,172	2,338,962,974	1,869,017	2,590,633,897	9,560,483	9,256,784,798
-	-	-	-	-	24,852,187	2,077,590,257
-	-	-	-	-	8,200,501	3,245,281,025
11,606,354	61	3,124,388	11,186	40,812,957	34,887	64,218,390
11,606,354	61	3,124,388	11,186	40,812,957	33,087,575	5,387,089,672
2,155,828,559	69,233	2,342,087,362	1,880,203	2,631,446,854	287,316,293	50,082,645,800
1,407,069,059	73,460	738,874,709	1,607,737	2,246,673,945	284,817,151	45,109,400,697

2. 수입보험료 명세표 I (회사별)

2025.1.1 ~ 2025.5.31

회 사 Company	보 험 계 약					
	일시납			월납		
	초회보험료		초회보험료		계속보험료	
	건수 No	금 액 Amount	건수 No	금 액 Amount	건수 No	
한 화 HANWHA	19,885	2,033,289,927	650,288	103,247,824	34,755,716	
삼 성 SAMSUNG	160,263	516,871,998	916,153	115,465,707	61,390,349	
흥 국 HEUNGKUK	204	15,444,212	193,313	12,168,461	10,052,925	
교 보 KYOBO	30,183	1,857,328,964	305,391	55,564,040	27,663,887	
푸 본 현 대 FUBON HYUNDAI	492,076	121,628,029	20,564	5,738,060	1,806,646	
신 한 SHINHAN	27,975	138,738,277	303,058	45,664,167	23,738,471	
아 이 엠 라 이 프 IM LIFE	1,779	42,334,272	23,943	9,152,039	2,010,796	
K D B KDB	18	818,137	59,727	12,791,235	5,501,130	
미 래 에 쎿 MIRAE ASSET	3,535	327,748,719	120,930	17,977,074	6,728,274	
K B KB	38,540	891,882,323	66,609	27,210,026	6,069,011	
D B DB	798	1,037,736	63,622	15,126,440	5,965,028	
동 양 TONG YANG	8,885	21,819,345	199,275	23,172,498	14,975,738	
하 나 HANA	4,969	237,605,783	39,042	17,806,544	1,273,463	
BNP파리바카디프 BNP PARIBAS CARDIF	1,068	69,836,083	11,350	4,082,805	291,994	
A B L ABL LIFE	7,853	395,224,190	103,347	15,877,121	4,848,336	
메 트 라 이 프 METLIFE	14,630	400,386,666	65,352	22,282,651	7,964,785	
처 브 라 이 프 CHUBB LIFE	198	8,758,790	3,264	1,642,066	481,188	
라 이 나 LINA	417	40,512	300,274	15,450,582	31,117,222	
A I A AIA	6,932	526,501,182	151,351	7,542,099	17,442,745	
I B K IBK	1,081	149,255,964	9,392	6,464,705	848,053	
농 협 NONGHYUP	21,606	973,389,314	162,964	73,241,400	12,455,989	
교보라이프플래닛 KYOBO LIFEPLANET	32,318	275,460	6,512	615,574	623,493	
합 계 Total	875,213	8,730,215,882	3,775,721	608,283,116	278,005,239	
전 년 동 월 This Month of Last Year	752,531	8,115,855,660	3,220,166	631,197,240	276,038,269	

주) 1. 초회보험료 : 원수보험계약에 의하여 수입된 보험료 중 신계약 체결시 납입한 보험료를 의미
2. 계속보험료 : 원수보험계약에 의하여 수입된 보험료 중 신계약 체결시 납입한 보험료를 제외한 보험료를 의미

Premium Income By Company I

단 위 : 천 원
In thousand won

보 험 계 약				
월납	기타			
계속보험료	초회보험료		계속보험료	
금 액 Amount	건수 No	금 액 Amount	건수 No	금 액 Amount
5,227,752,428	129,860	5,165,389	1,306	22,164,434
7,283,093,338	451,193	21,619,478	10,041	3,399,756
742,965,996	446	3,358,420	5,368	14,429,958
3,505,435,240	482,529	12,032,780	5,674	30,535,852
265,339,319	65,135	158,005,139	1,622	3,550,518
2,681,317,075	3	353,202	2,914	6,597,481
387,946,048	920	1,358,336	4,373	6,332,299
821,122,214	5,479	462,264	2,132	13,458,722
1,077,242,667	18	478	18,772	94,305,259
1,464,721,201	31,681	1,882,953	3,627	5,810,522
871,620,463	508	602	419	964,705
1,466,017,924	1,426	11,549,265	6,249	20,135,878
382,325,343	4,325	31,696,956	19,102	12,337,079
85,049,431	43	352,682	402	2,265,033
748,036,879	400	4,579,901	1,061	15,053,595
1,254,835,151	-	-	64,961	16,052,148
68,511,383	-	-	346	141,447
1,287,502,493	1	244	4,627	79,294,651
734,594,070	14,965	1,535,575	4,756	1,189,592
383,726,045	-	-	4	564,000
1,864,776,639	801,555	94,057,037	18,186	21,688,545
35,595,697	327	1,432,596	159	213,277
32,639,527,044	1,990,814	349,443,297	176,101	370,484,751
31,289,262,573	2,247,037	159,226,932	138,575	285,591,799

2. 수입보험료 명세표 Ⅱ (회사별)

2025.1.1 ~ 2025.5.31

회 사 Company	투 자 계 약					
	일시납			월납		
	초회보험료		초회보험료		계속보험료	
	건수 No.	금 액 Amount	건수 No	금 액 Amount	건수 No	
한 화 HANWHA	136,902	59,904,013	43	18,895	6,822	
삼 성 SAMSUNG	-	-	1,022	64,332,151	102,723	
흥 국 HEUNGKUK	-	-	54	-	144	
교 보 KYOBO	-	-	231	1,480,168	265,524	
푸 본 현 대 FUBON HYUNDAI	13,959	20,324,228	2	200	51	
신 한 SHINHAN	-	-	-	932,995	-	
아 이 엠 라 이 프 IM LIFE	-	-	-	-	-	
K D B KDB	-	-	-	-	-	
미 래 에 쎿 MIRAE ASSET	1,388	60,376,279	2	25,537	1,415	
K B KB	-	-	-	-	-	
D B DB	9	1,410,078	-	-	21	
동 양 TONG YANG	32	801,191	-	-	24	
하 나 HANA	391	40,474,261	-	-	-	
BNP파리바카디프 BNP PARIBAS CARDIF	-	-	-	-	-	
A B L ABL LIFE	-	-	-	-	-	
메 트 라 이 프 METLIFE	-	-	-	-	-	
처 브 라 이 프 CHUBB LIFE	-	-	-	-	-	
라 이 나 LINA	-	-	-	-	-	
A I A AIA	-	-	-	-	-	
I B K IBK	163	4,343,231	43	905,706	12,804	
농 협 NONGHYUP	-	-	-	-	-	
교보라이프플래닛 KYOBO LIFEPLANET	-	-	-	-	-	
합 계 Total	152,844	187,633,281	1,397	67,695,652	389,528	
전 년 동 월 This Month of Last Year	292,928	131,384,725	1,544	104,264,055	444,904	

주) 1. 초회보험료 : 원수보험계약에 의하여 수입된 보험료 중 신계약 체결시 납입한 보험료를 의미
2. 계속보험료 : 원수보험계약에 의하여 수입된 보험료 중 신계약 체결시 납입한 보험료를 제외한 보험료를 의미

Premium Income By Company II

단 위 : 천 원
In thousand won

투 자 계 약					합 계	
월납	기타					
계속보험료	초회보험료		계속보험료			
금 액 Amount	건수 No	금 액 Amount	건수 No	금 액 Amount	건수 No	금 액 Amount
2,984,840	22,532	9,859,726	1,197,496	523,985,682	36,920,850	7,988,373,158
2,142,306,793	-	-	-	-	63,031,744	10,147,089,221
465,375	30,832	805,703,936	672	14,447,891	10,283,958	1,608,984,249
101,748,268	1,220	1,472,178,968	535,566	657,795,744	29,290,205	7,694,100,023
456,109	3	83,805	45,961	494,484,548	2,446,019	1,069,609,955
590,165	-	26,482,326	-	9,502,756	24,072,421	2,910,178,444
-	-	-	-	-	2,041,811	447,122,994
-	-	-	-	-	5,568,486	848,652,572
△100,337,552	106	4,529,394	34,885	350,708,037	6,909,325	1,832,575,892
-	-	-	5	139,670,321	6,209,473	2,531,177,346
315,616	13,927	12,900,010	1,036	34,126,799	6,045,368	937,502,449
2,102,737	14	72,719	10,014	110,459,505	15,201,657	1,656,131,062
-	-	-	8	12,305,156	1,341,300	734,551,122
-	-	-	-	-	304,857	161,586,034
-	-	-	-	-	4,960,997	1,178,771,686
-	-	-	-	-	8,109,728	1,693,556,616
-	-	-	-	-	484,996	79,053,686
-	-	-	-	-	31,422,541	1,382,288,482
-	-	-	-	-	17,620,749	1,271,362,517
5,196,208	599	10,276,479	54,560	283,960,415	926,699	844,692,753
-	-	-	-	-	13,460,300	3,027,152,935
-	-	-	-	-	662,809	38,132,604
2,155,828,559	69,233	2,342,087,362	1,880,203	2,631,446,854	287,316,293	50,082,645,800
1,407,069,059	73,460	738,874,709	1,607,737	2,246,673,945	284,817,151	45,109,400,697

3. 초회보험료 명세표 I (보험계약)

2025.1.1 ~ 2025.5.31

구 분					보 험 계 약			
					초 회 보 험 료			
					대면			
					설계사	중개사	대리점	금융기관 보험대리점
일 개 보 장 인 성 계 보 정 험	반	표 준 형	사 망 담 보	종신	6,861,127	-	15,073,691	694,956
				선지급형 종신	954,204	-	141,655	29,023
				정기	659,673	-	1,842,287	68,131
				소 계	8,475,004	-	17,057,633	792,111
				Group Total				
			사 망 담 보 외	질병보험	6,487,041	-	6,354,682	5,834,270
				어린이	2,639,627	-	174,859	3,271
				치매/장기간병	62,628	-	129,195	707,432
				상해	324,229	-	5,644,393	96,539,372
				실손의료	1,087,079	-	778,460	99,003
				기타	165,908	-	160,443	1,854,213
				소 계(①)	19,241,516	-	30,299,665	105,829,672
				Group Total				
			사 망 담 보	종신	70,386,232	-	165,713,027	51,097,844
				선지급형 종신	6,540,716	-	1,497,502	-
				정기	8,935,547	-	46,685,345	23,842
				소 계	85,862,495	-	213,895,874	51,121,686
				Group Total				
			사 망 담 보 외	질병보험	41,768,780	-	11,356,041	36,279,309
				어린이	45,211	-	1,021,968	-
				치매/장기간병	614,017	-	2,934,245	7,247,126
				상해	283,729	-	80,477	154,022,295
				기타	63,563	-	819,392	11,432,491
				소 계(②)	128,637,795	-	230,107,997	260,102,907
				Group Total				
			저 축 성	연금보험(세제비적격)	153,876,772	-	111,814,724	6,267,628,155
연금보험((구)개인연금)	-	-		-	-			
저축보험	-	-		-	11,758			
생사혼합보험	10,269,674	-		3,666,346	128,009,040			
소 계(③)	164,146,447	-		115,481,070	6,395,648,953			
Group Total								

주) 1.표준형= 표준형+유배당상품

2.초회보험료계 = 월납 + 일시납 + 기타 합계

Initial Premium I

단 위 : 천 원
In thousand won

보 험 계 약					
초 회 보 험 료					
대면		T/M			
보험회사 임직원	기타	설계사	중개사	대리점	금융기관 보험대리점
1,335	-	119,225	-	4,494	63,233
△186	-	△14,805	-	37	-
2,126	-	1,210,857	-	53,416	665,481
3,275	-	1,315,277	-	57,948	728,714
3,445	-	3,179,874	-	4,112,574	1,364,424
634	-	24,178	-	230	607
32	-	2,151	-	15,654	1,099
32,103	-	301,056	-	1,810,017	152,346
7,024	-	15,801	-	607	915
800	-	18,836	-	4,102	19,746
47,313	-	4,857,173	-	6,001,132	2,267,851
104,259	-	3,739,827	-	211,049	540,640
5,783	-	755,234	-	6,064	-
30,987	-	750,247	-	82,766	△51,380
141,028	-	5,245,308	-	299,880	489,260
3,591	-	154,444	-	135,598	515
256	-	67,478	-	8,193	2,361
356	-	7,213	-	576,884	48,708
682	-	221,856	-	-	-
288	-	243	-	59	2,183
146,201	-	5,696,542	-	1,020,613	543,027
855,028	-	1,434,875	-	144,915	-
-	-	-	-	-	-
-	-	-	-	△250	-
480,015	-	146,619	-	-	-
1,335,044	-	1,581,494	-	144,665	-

3. 초회보험료 명세표 Ⅱ(보험계약)

2025.1.1 ~ 2025.5.31

구 분						보 험 계 약			
						초 회 보 험 료			
						T/M			C/M
						보험회사 임직원	홈쇼핑	기타	설계사
일 개 보 장 반 인 성 계 보 정 험			표 준 형	사 망 담 보	종신	-	11,573	-	-
					선지급형 종신	-	-	-	-
					정기	-	452,523	228	-
					소 계	-	464,096	228	-
					Group Total	-			
				사 망 담 보 외	질병보험	-	803,079	557,977	-
					어린이	-	553	-	-
					치매/장기간병	-	-	1,109	-
					상해	-	25,717	320,177	-
					실손의료	-	221	-	-
					기타	-	47,419	-	-
					소 계(①)	-	1,341,085	879,491	-
					Group Total	-			
			무 저 해 지 환 급 형	사 망 담 보	종신	818	262,703	73,702	-
					선지급형 종신	-	-	-	-
					정기	-	47,639	-	-
					소 계	818	310,342	73,702	-
					Group Total				
				사 망 담 보 외	질병보험	-	5,751	-	-
					어린이	-	1,520	-	-
					치매/장기간병	-	2,576	155,246	-
					상해	-	6,989	-	-
					기타	-	12,166	-	-
					소 계(②)	818	339,344	228,948	-
					Group Total				
		저 축 성			연금보험(세제비적격)	-	385,409	-	-
					연금보험((구)개인연금)	-	-	-	-
					저축보험	-	-	-	-
					생사혼합보험	-	-	-	-
					소 계(③)	-	385,409	-	-
					Group Total				

주) 1.표준형= 표준형+유배당상품

2.초회보험료계 = 월납 + 일시납 + 기타 합계

Initial Premium Ⅱ

단 위 : 천 원
In thousand won

보 험 계 약					합계
초 회 보 험 료					
C/M					
중개사	대리점	금융기관 보험대리점	보험회사 임직원	기타	
-	-	-	-	-	22,829,634
-	-	-	-	-	1,109,928
-	-	-	16,876	165,111	5,136,710
-	-	-	16,876	165,111	29,076,272
-	-	967	118,840	243,689	29,060,863
-	-	-	1,530	46,523	2,892,014
-	-	5,850	-	-	925,149
-	-	22,981	24,024	30,051	105,226,466
-	-	-	-	132,807	2,121,918
-	-	37,018	△91	324,918	2,633,311
-	-	66,816	161,180	943,100	171,935,994
-	-	-	-	4,687	292,134,789
-	-	-	-	-	8,805,298
-	-	-	-	97,680	56,602,672
-	-	-	-	102,367	357,542,759
-	-	85	28,583	380,501	90,113,199
-	-	-	-	-	1,146,987
-	-	1,771,256	-	670	13,358,297
-	-	8,053,149	-	10,591	162,679,767
-	-	816,352	-	2,442	13,149,179
-	-	10,640,842	28,583	496,571	637,990,188
-	21,036	61,154,110	55,242	430,765	6,597,801,032
-	-	-	-	-	-
-	-	-	20,400	-	31,908
-	-	9,730	176,030	5,375,127	148,132,581
-	21,036	61,163,840	251,672	5,805,892	6,745,965,522

3. 초회보험료 명세표 Ⅲ (보험계약)

2025.1.1 ~ 2025.5.31

구 분				보 험 계 약			
				초 회 보 험 료			
				대면			
				설계사	중개사	대리점	금융기관 보험대리점
일 반 단 계 체 정	보 장 성	실손	-	-	-	-	
		기타	5,231,943	-	1,285,886	-	
		소 계 Group Total	5,231,943	-	1,285,886	-	
	저 축 성	연금보험(세제비적격)	-	-	-	-	
		연금보험((구)개인연금)	-	-	-	-	
		저축보험	-	-	-	-	
		생사혼합보험	180	-	-	-	
		소 계(④) Group Total	5,232,123	-	1,285,886	-	
	일반계정 보험상품 합계 (⑤=①+②+③+④) G/A Total		317,257,881	-	377,174,619	6,761,581,532	
	원 리 금 보 장 형 특 별 계 정	연금저축		1,851,260	-	1,417,960	1,201,957
자산연계형		132,339,941	-	42,203,893	627,352,534		
원리금보장형 퇴직연금		-	-	-	-		
퇴직보험		-	-	-	-		
외화보험		2,915,272	-	9,663,133	98,393		
원리금보장형특별계정 보험상품합계(⑥) Group Total		137,106,474	-	53,284,986	628,652,885		
실 적 배 당 형 특 별 계 정	변 액 보 험	보 장 성	232,531	-	2,685,552	-	
		저 축 성	140,725,197	-	259,936,034	836,361,370	
	실적배당형 퇴직연금		-	-	-	-	
	실적배당형 특별계정 합계(⑦) Group Total		140,957,728	-	262,621,586	836,361,370	
	합 계 (⑧=⑤+⑥+⑦) Total		595,322,082	-	693,081,191	8,226,595,787	
전 년 동 월 This Month of Last Year		567,225,630	605,864	606,237,997	7,602,315,897		

주) 1.표준형= 표준형+유배당상품
2.초회보험료계 = 월납 + 일시납 + 기타 합계

Initial Premium Ⅲ

단 위 : 천 원
In thousand won

보 험 계 약					
초 회 보 험 료					
대면		T/M			
보험회사 임직원	기타	설계사	중개사	대리점	금융기관 보험대리점
241,976	-	-	-	-	-
42,880,782	1,095,946	212	-	-	-
43,122,758	1,095,946	212	-	-	-
426,283	-	-	-	-	-
-	-	-	-	-	-
6,493,955	-	-	-	-	-
157,785	-	-	-	-	-
50,200,781	1,095,946	212	-	-	-
51,729,339	1,095,946	12,135,421	-	7,166,410	2,810,878
1,134,305	-	7,445	-	10,050	-
107,613	-	-	-	-	-
-	-	-	-	-	-
-	-	-	-	-	-
-	-	-	-	-	-
1,241,918	-	7,445	-	10,050	-
-	-	2,070	-	-	-
328,929	-	2,130	-	-	-
-	-	-	-	-	-
328,929	-	4,200	-	-	-
53,300,185	1,095,946	12,147,066	-	7,176,460	2,810,878
55,430,749	1,254,797	13,749,320	-	7,152,003	1,865,941

3. 초회보험료 명세표 IV(보험계약)

2025.1.1 ~ 2025.5.31

구 분				보 험 계 약			
				초 회 보 험 료			
				T/M			C/M
				보험회사 임직원	홈쇼핑	기타	설계사
일 반 단 계 체 정	보 장 성	보	실손	-	-	-	-
			기타	-	-	-	-
		소 계 Group Total	-	-	-	-	
	저 축 성	저	연금보험(세제비적격)	-	-	-	-
			연금보험((구)개인연금)	-	-	-	-
		측	저축보험	-	-	-	-
			생사혼합보험	-	-	-	-
			소 계(④) Group Total	-	-	-	-
	일반계정 보험상품 합계 (⑤=①+②+③+④) G/A Total			818	2,065,838	1,108,439	-
	원 리 금 보 장 형 특 별 계 정	연금저축		-	-	-	-
자산연계형		-	-	-	-		
원리금보장형 퇴직연금		-	-	-	-		
퇴직보험		-	-	-	-		
외화보험		-	-	-	-		
원리금보장형특별계정 보험상품합계(⑥) Group Total		-	-	-	-		
실 적 배 당 형 특 별 계 정	변 액 보 험	보 장 성		-	-	-	-
		저 축 성		-	-	-	-
	실적배당형 퇴직연금			-	-	-	-
	실적배당형 특별계정 합계(⑦) Group Total			-	-	-	-
	합 계 (⑧=⑤+⑥+⑦) Total			818	2,065,838	1,108,439	-
전 년 동 월 This Month of Last Year			1,761	1,782,478	991,937	-	

주) 1.표준형= 표준형+유배당상품

2.초회보험료계 = 월납 + 일시납 + 기타 합계

Initial Premium IV

단 위 : 천 원
In thousand won

보 험 계 약					합계
초 회 보 험 료					
C/M					
중개사	대리점	금융기관 보험대리점	보험회사 임직원	기타	
-	-	-	-	-	241,976
-	-	1,094	-	26,229	50,522,092
-	-	1,094	-	26,229	50,764,068
-	-	-	-	-	426,283
-	-	-	-	-	-
-	-	-	-	-	6,493,955
-	-	-	-	-	157,965
-	-	1,094	-	26,229	57,842,271
-	21,036	71,872,592	441,435	7,271,792	7,613,733,975
-	-	652,150	353,539	1,299,317	7,927,984
-	-	-	-	-	802,003,980
-	-	-	-	-	-
-	-	-	-	-	-
-	-	-	-	-	12,676,799
-	-	652,150	353,539	1,299,317	822,608,763
-	-	-	-	-	2,920,153
-	-	11,152,600	173,150	-	1,248,679,410
-	-	-	-	-	-
-	-	11,152,600	173,150	-	1,251,599,563
-	21,036	83,677,342	968,124	8,571,109	9,687,942,301
-	-	37,919,461	1,169,983	9,926,019	8,907,629,838

3. 초회보험료 명세표 V (투자계약)

2025.1.1 ~ 2025.5.31

구 분						투 자 계 약			
						초 회 보 험 료			
						대면			
						설계사	중개사	대리점	금융기관 보험대리점
일 개 반 계 정	보 장 성 인	표 준 성	사 망 담 보	종신	-	-	-	-	
				선지급형 종신	-	-	-	-	
				정기	-	-	-	-	
				소 계(①)	-	-	-	-	
				Group Total					
		사 망 담 보 외	질병보험	-	-	-	-		
			어린이	-	-	-	-		
			치매/장기간병	-	-	-	-		
			상해	-	-	-	-		
			실손의료	-	-	-	-		
	기타	-	-	-	-				
	소 계(②)	-	-	-	-				
	Group Total								
	보 험 성 인	무 저 해 지 환 성	사 망 담 보	종신	-	-	-	-	
				선지급형 종신	-	-	-	-	
				정기	-	-	-	-	
				소 계(③)	-	-	-	-	
				Group Total					
		사 망 담 보 외	질병보험	-	-	-	-		
			어린이	-	-	-	-		
			치매/장기간병	-	-	-	-		
			상해	-	-	-	-		
			기타	-	-	-	-		
	소 계(④)	-	-	-	-				
	Group Total								
	저 축 성		연금보험(세제비적격)	-	-	-	-		
			연금보험((구)개인연금)	-	-	-	-		
			저축보험	-	-	-	-		
			생사혼합보험	-	-	-	-		
			소 계(⑤)	-	-	-	-		
			Group Total						

주) 1.표준형= 표준형+유배당상품
2.초회보험료계 = 월납 + 일시납 + 기타 합계

Initial Premium V

단 위 : 천 원
In thousand won

[illegible]

3. 초회보험료 명세표 VI (투자계약)

2025.1.1 ~ 2025.5.31

구 분					투 자 계 약				
					초 회 보 험 료				
					T/M			C/M	
					보험회사 임직원	홈쇼핑	기타	설계사	
일 개 반 계 정	보 장 성 인	표 준 형	사 망 담 보	종신	-	-	-	-	
				선지급형 종신	-	-	-	-	
				정기	-	-	-	-	
				소 계(①)	-	-	-	-	
				Group Total					
		사 망 담 보 외	질병보험	-	-	-	-		
			어린이	-	-	-	-		
			치매/장기간병	-	-	-	-		
			상해	-	-	-	-		
			실손의료	-	-	-	-		
	기타	기타	-	-	-	-			
		소 계(②)	-	-	-	-			
		Group Total							
		보 험 성 무 인	무 저 해 지 환 급 형	사 망 담 보	종신	-	-	-	-
					선지급형 종신	-	-	-	-
	정기				-	-	-	-	
	소 계(③)				-	-	-	-	
	Group Total								
	사 망 담 보 외		질병보험	-	-	-	-		
			어린이	-	-	-	-		
치매/장기간병			-	-	-	-			
상해			-	-	-	-			
기타			-	-	-	-			
소 계(④)	소 계(④)	-	-	-	-				
	Group Total								
	저 축 성	연 금 보 험	연금보험(세제비적격)	-	-	-	-		
			연금보험((구)개인연금)	-	-	-	-		
			저축보험	-	-	-	-		
생사혼합보험			-	-	-	-			
소 계(⑤)			-	-	-	-			
Group Total									

주) 1.표준형= 표준형+유배당상품
2.초회보험료계 = 월납 + 일시납 + 기타 합계

Initial Premium VI

단 위 : 천 원
In thousand won

[illegible]

3. 초회보험료 명세표 Ⅶ (투자계약)

2025.1.1 ~ 2025.5.31

구 분				투 자 계 약			
				초 회 보 험 료			
				대면			
				설계사	중개사	대리점	금융기관 보험대리점
일반계정	단체	보	실손	-	-	-	-
		장	기타	-	-	-	-
		성	소 계(⑥) Group Total	-	-	-	-
		저축성	연금보험(세제비적격)	-	-	-	-
			연금보험((구)개인연금)	-	-	-	-
			저축보험	-	-	-	-
	생사혼합보험		-	-	-	-	
		소 계(⑦) Group Total	-	-	-	-	
	일반계정 보험상품 합계 (⑧=①+②+③+④+⑤+⑥+⑦) G/A Total			-	-	-	-
	원리금보장형 특별계정	연금저축		-	-	-	-
자산연계형		-	-	-	-		
원리금보장형 퇴직연금		11,046,600	-	20,757	-		
퇴직보험		-	-	-	-		
외화보험		-	-	-	-		
원리금보장형특별계정 보험상품합계 (⑨) Group Total		11,046,600	-	20,757	-		
실적배당형 특별계정	변액보험	보 장 성	-	-	-	-	
		저 축 성	-	-	-	-	
	실적배당형 퇴직연금		-	-	-	-	
	실적배당형 특별계정 합계(⑩) Group Total		-	-	-	-	
	합 계 (⑪=⑧+⑨+⑩) Total			11,046,600	-	20,757	-
전 년 동 월 This Month of Last Year			15,985,144	-	21,507	-	

주) 1.표준형= 표준형+유배당상품

2.초회보험료계 = 월납 + 일시납 + 기타 합계

Initial Premium VII

단 위 : 천 원
In thousand won

투 자 계 약					
초 회 보 험 료					
대면		T/M			
보험회사 임직원	기타	설계사	중개사	대리점	금융기관 보험대리점
-	-	-	-	-	-
-	-	-	-	-	-
-	-	-	-	-	-
-	-	-	-	-	-
-	-	-	-	-	-
-	-	-	-	-	-
-	-	-	-	-	-
-	-	-	-	-	-
-	-	-	-	-	-
-	-	-	-	-	-
-	-	-	-	-	-
2,574,549,258	-	-	-	-	-
-	-	-	-	-	-
-	-	-	-	-	-
-	-	-	-	-	-
2,574,549,258	-	-	-	-	-
-	-	-	-	-	-
-	-	-	-	-	-
-	-	-	-	-	-
11,799,079	-	-	-	-	-
11,799,079	-	-	-	-	-
2,586,348,336	-	-	-	-	-
953,089,726	-	-	-	-	-

3. 초회보험료 명세표 Ⅷ (투자계약)

2025.1.1 ~ 2025.5.31

구 분				투 자 계 약			
				초 회 보 험 료			
				T/M			C/M
				보험회사 임직원	홈쇼핑	기타	설계사
일반 계정	단 체	보	실손	-	-	-	-
		장	기타	-	-	-	-
		성	소 계(⑥) Group Total	-	-	-	-
	성	저	연금보험(세제비적격)	-	-	-	-
			연금보험((구)개인연금)	-	-	-	-
		축	저축보험	-	-	-	-
			생사혼합보험	-	-	-	-
		성	소 계(⑦) IGroup Total	-	-	-	-
	일반계정 보험상품 합계 (⑧=①+②+③+④+⑤+⑥+⑦) G/A Total			-	-	-	-
원리금 보장형 특별 계정	연금저축		-	-	-	-	
	자산연계형		-	-	-	-	
	원리금보장형 퇴직연금		-	-	-	-	
	퇴직보험		-	-	-	-	
	외화보험		-	-	-	-	
	원리금보장형특별계정 보험상품합계 (⑨) Group Total		-	-	-	-	
실적 배당 형 특별 계정	변액 보험	보 장 성	-	-	-	-	
		저 축 성	-	-	-	-	
	실적배당형 퇴직연금		-	-	-	-	
	실적배당형 특별계정 합계(⑩) Group Total		-	-	-	-	
	합 계 (⑪=⑧+⑨+⑩) Total			-	-	-	-
전 년 동 월 This Month of Last Year			-	-	-	-	

주) 1.표준형= 표준형+유배당상품
2.초회보험료계 = 월납 + 일시납 + 기타 합계

Initial Premium Ⅷ

단 위 : 천 원
In thousand won

투 자 계 약					합 계
초 회 보 험 료					
C/M					
중개사	대리점	금융기관 보험대리점	보험회사 임직원	기타	
-	-	-	-	-	-
-	-	-	-	-	-
-	-	-	-	-	-
-	-	-	-	-	-
-	-	-	-	-	-
-	-	-	-	-	-
-	-	-	-	-	-
-	-	-	-	-	-
-	-	-	-	-	-
-	-	-	-	-	-
-	-	-	-	-	-
-	-	-	-	-	-
-	-	-	-	-	-
-	-	-	-	-	-
-	-	-	-	-	-
-	-	-	-	-	-
-	-	-	-	-	-
-	-	-	-	-	-
-	-	-	-	-	-
-	-	-	-	-	-
-	-	-	-	-	-
-	-	-	-	-	-
-	-	-	-	-	-
-	-	-	-	-	-
-	-	-	-	-	-
-	-	-	-	-	-
-	-	-	-	-	-
-	-	-	-	-	-
-	-	-	-	-	-
-	-	-	-	-	-
-	-	-	-	-	-
-	-	-	-	-	-
-	-	-	-	-	-
-	-	-	-	-	-
-	-	-	-	-	-
-	-	-	-	-	-
-	-	-	-	-	-
-	-	-	-	-	-
-	-	-	-	-	-
-	-	-	-	-	-
-	-	-	-	-	-
-	-	-	-	-	-
-	-	-	-	-	-
-	-	-	-	-	-
-	-	-	-	-	-
-	-	-	-	-	-
-	-	-	-	-	-
-	-	-	-	-	-
-	-	-	-	-	-
-	-	-	-	-	-
-	-	-	-	-	-
-	-	-	-	-	-
-	-	-	-	-	-
-	-	-	-	-	-
-	-	-	-	-	-
-	-	-	-	-	-
-	-	-	-	-	-
-	-	-	-	-	-
-	-	-	-	-	-
-	-	-	-	-	-
-	-	-	-	-	-
-	-	-	-	-	-
-	-	-	-	-	-
-	-	-	-	-	-
-	-	-	-	-	-
-	-	-	-	-	-
-	-	-	-	-	-
-	-	-	-	-	-
-	-	-	-	-	-
-	-	-	-	-	-
-	-	-	-	-	-
-	-	-	-	-	-
-	-	-	-	-	-
-	-	-	-	-	-
-	-	-	-	-	-
-	-	-	-	-	-
-	-	-	-	-	-
-	-	-	-	-	-
-	-	-	-	-	-
-	-	-	-	-	-
-	-	-	-	-	-
-	-	-	-	-	-
-	-	-	-	-	-
-	-	-	-	-	-
-	-	-	-	-	-
-	-	-	-	-	-
-	-	-	-	-	-
-	-	-	-	-	-
-	-	-	-	-	-
-	-	-	-	-	-
-	-	-	-	-	-
-	-	-	-	-	-
-	-	-	-	-	-
-	-	-	-	-	-
-	-	-	-	-	-
-	-	-	-	-	-
-	-	-	-	-	-
-	-	-	-	-	-
-	-	-	-	-	-
-	-	-	-	-	-
-	-	-	-	-	-
-	-	-	-	-	-
-	-	-	-	-	-
-	-	-	-	-	-
-	-	-	-	-	-
-	-	-	-	-	-
-	-	-	-	-	-
-	-	-	-	-	-
-	-	-	-	-	-
-	-	-	-	-	-
-	-	-	-	-	-
-	-	-	-	-	-
-	-	-	-	-	-
-	-	-	-	-	-
-	-	-	-	-	-
-	-	-	-	-	-
-	-	-	-	-	-
-	-	-	-	-	-
-	-	-	-	-	-
-	-	-	-	-	-
-	-	-	-	-	-
-	-	-	-	-	-
-	-	-	-	-	-
-	-	-	-	-	-
-	-	-	-	-	-
-	-	-	-	-	-
-	-	-	-	-	-
-	-	-	-	-	-
-	-	-	-	-	-
-	-	-	-	-	-
-	-	-	-	-	-
-	-	-	-	-	-
-	-	-	-	-	-
-	-	-	-	-	-
-	-	-	-	-	-
-	-	-	-	-	-
-	-	-	-	-	-
-	-	-	-	-	-
-	-	-	-	-	-
-	-	-	-	-	-
-	-	-	-	-	-
-	-	-	-	-	-
-	-	-	-	-	-
-	-	-	-	-	-
-	-	-	-	-	-
-	-	-	-	-	-
-	-	-	-	-	-
-	-	-	-	-	-
-	-	-	-	-	-
-	-	-	-	-	-
-	-	-	-	-	-
-	-	-	-	-	-
-	-	-	-	-	-
-	-	-	-	-	-
-	-	-	-	-	-
-	-	-	-	-	-
-	-	-	-	-	-
-	-	-	-	-	-
-	-	-	-	-	-
-	-	-	-	-	-
-	-	-	-	-	-
-	-	-	-	-	-
-	-	-	-	-	-
-	-	-	-	-	-
-	-	-	-	-	-
-	-	-	-	-	-
-	-	-	-	-	-
-	-	-	-	-	-
-	-	-	-	-	-
-	-	-	-	-	-
-	-	-	-	-	-
-	-	-	-	-	-
-	-	-	-	-	-
-	-	-	-	-	-
-	-	-	-	-	-
-	-	-	-	-	-
-	-	-	-	-	-
-	-	-	-	-	-
-	-	-	-	-	-
-	-				

4. 초회보험료 명세표 I (회사별)

2025.1.1 ~ 2025.5.31

회 사 Company	보 험 계 약			
	초 회 보 험 료			
	대면			
	설계사	중개사	대리점	금융기관 보험대리점
한 화 HANWHA	-	-	112,959,157	2,014,619,312
삼 성 SAMSUNG	149,726,802	-	46,827,249	429,246,598
흥 국 HEUNGKUK	-	-	9,900,316	19,161,185
교 보 KYOBO	121,458,671	-	47,940,197	1,743,453,514
푸 본 현 대 FUBON HYUNDAI	3,271,951	-	2,057,351	212,604,145
신 한 SHINHAN	36,234,204	-	30,323,509	110,884,734
아 이 엠 라 이 프 IM LIFE	2,862	-	48,326,725	3,525,658
K D B KDB	2,905,991	-	10,363,662	527,038
미 래 에 쏜 MIRAE ASSET	-	-	76,466,952	268,794,680
K B KB	1,146,929	-	46,845,471	869,797,620
D B DB	1,232,955	-	12,588,030	1,667,542
동 양 TONG YANG	6,992,417	-	14,397,458	27,474,095
하 나 HANA	16,284,539	-	59,584,877	211,203,764
BNP파리바카디프 BNP PARIBAS CARDIF	-	-	18,220,382	46,923,998
A B L ABL LIFE	8,570,501	-	9,227,773	397,659,741
메 트 라 이 프 METLIFE	245,834,829	-	95,828,563	80,836,305
처 브 라 이 프 CHUBB LIFE	403	-	1,641,663	8,758,790
라 이 나 LINA	111,995	-	7,038,976	43,323
A I A AIA	△2,393	-	16,811,617	512,129,822
I B K IBK	-	-	2,918,137	151,814,963
농 협 NONGHYUP	1,549,426	-	22,813,126	1,115,468,959
교보라이프플래닛 KYOBO LIFEPLANET	-	-	-	-
합 계 Total	595,322,082	-	693,081,191	8,226,595,787
전 년 동 월 This Month of Last Year	567,225,630	605,864.0	606,237,997	7,602,315,897.4

주) 1.표준형= 표준형+유배당상품
2.초회보험료계 = 월납 + 일시납 + 기타 합계

Initial Premium By Company I

단 위 : 천 원
In thousand won

보 험 계 약					
초 회 보 험 료					
대면		T/M			
보험회사 임직원	기타	설계사	중개사	대리점	금융기관 보험대리점
13,606,959	-	-	-	-	-
21,272,259	-	-	-	-	-
485,209	-	1,268,245	-	99,922	△39
11,295,246	-	660,663	-	31,418	-
3,575,467	-	234,631	-	-	-
411,447	-	5,981,044	-	-	-
685,686	-	283,006	-	△250	-
1,362	-	47,789	-	-	-
279,007	-	-	-	-	-
35	1,095,946	-	-	-	△79,179
41,782	-	142,364	-	466,443	-
81,403	-	238,388	-	55,515	596,718
4,082	-	-	-	-	-
6,645	-	-	-	1,344	875
38,063	-	-	-	-	-
138,105	-	-	-	-	-
-	-	-	-	-	-
975	-	193,548	-	6,344,939	567,442
1,355,409	-	2,446,655	-	132,437	1,725,061
14,886	-	-	-	24,818	-
6,158	-	650,733	-	19,875	-
-	-	-	-	-	-
53,300,185	1,095,946	12,147,066	-	7,176,460	2,810,878
55,430,749	1,254,797.0	13,749,320	-	7,152,003	1,865,941

4. 초회보험료 명세표 II (회사별)

2025.1.1 ~ 2025.5.31

회 사 Company	보 험 계 약			
	초 회 보 험 료			
	T/M			C/M
	보험회사 임직원	홈쇼핑	기타	설계사
한 화 HANWHA	-	-	-	-
삼 성 SAMSUNG	-	-	-	-
흥 국 HEUNGKUK	-	55,030	-	-
교 보 KYOBO	818	-	-	-
푸 본 현 대 FUBON HYUNDAI	-	-	-	-
신 한 SHINHAN	-	733,020	-	-
아 이 엠 라 이 프 IM LIFE	-	-	-	-
K D B KDB	-	-	-	-
미 래 에 쏫 MIRAE ASSET	-	-	-	-
K B KB	-	-	-	-
D B DB	-	-	-	-
동 양 TONG YANG	-	360,097	-	-
하 나 HANA	-	-	-	-
BNP파리바카디프 BNP PARIBAS CARDIF	-	-	426	-
A B L ABL LIFE	-	-	-	-
메 트 라 이 프 METLIFE	-	-	-	-
처 브 라 이 프 CHUBB LIFE	-	-	-	-
라 이 나 LINA	-	-	1,108,013	-
A I A AIA	-	917,691	-	-
I B K IBK	-	-	-	-
농 협 NONGHYUP	-	-	-	-
교보라이프플래닛 KYOBO LIFEPLANET	-	-	-	-
합 계 Total	818	2,065,838	1,108,439	-
전 년 동 월 This Month of Last Year	1,761	1,782,478	991,937	-

주) 1.표준형= 표준형+유배당상품
2.초회보험료계 = 월납 + 일시납 + 기타 합계

Initial Premium By Company II

단 위 : 천 원
In thousand won

보 험 계 약					합 계
초 회 보 험 료					
	C/M				
중개사	대리점	금융기관 보험대리점	보험회사 임직원	기타	
-	-	-	-	517,711	2,141,703,140
-	-	-	-	6,884,276	653,957,183
-	-	-	1,225	-	30,971,093
-	-	-	-	85,256	1,924,925,783
-	-	63,627,616	69	-	285,371,230
-	21,036	-	166,653	-	184,755,646
-	-	-	20,961	-	52,844,648
-	-	-	225,792	-	14,071,634
-	-	-	185,632	-	345,726,271
-	-	2,047,842	-	120,637	920,975,301
-	-	-	-	25,663	16,164,779
-	-	6,318,837	26,182	-	56,541,110
-	-	-	-	32,021	287,109,283
-	-	9,112,536	2,342	3,021	74,271,569
-	-	-	-	185,133	415,681,211
-	-	-	-	31,516	422,669,317
-	-	-	-	-	10,400,856
-	-	-	-	82,129	15,491,340
-	-	-	-	62,556	535,578,855
-	-	757,557	190,308	-	155,720,669
-	-	30,514	148,960	-	1,140,687,752
-	-	1,782,440	-	541,190	2,323,630
-	21,036	83,677,342	968,124	8,571,109	9,687,942,301
-	-	37,919,461	1,169,983	9,926,019	8,907,629,838

4. 초회보험료 명세표 Ⅲ (회사별)

2025.1.1 ~ 2025.5.31

구 분	투 자 계 약			
	초 회 보 험 료			
	대면			
	설계사	중개사	대리점	금융기관 보험대리점
한 화 HANWHA	-	-	-	-
삼 성 SAMSUNG	-	-	-	-
흥 국 HEUNGKUK	-	-	-	-
교 보 KYOBO	11,046,600	-	20,757	-
푸 본 현 대 FUBON HYUNDAI	-	-	-	-
신 한 SHINHAN	-	-	-	-
아 이 엠 라 이 프 IM LIFE	-	-	-	-
K D B KDB	-	-	-	-
미 래 에 셋 MIRAE ASSET	-	-	-	-
K B KB	-	-	-	-
D B DB	-	-	-	-
동 양 TONG YANG	-	-	-	-
하 나 HANA	-	-	-	-
BNP파리바카디프 BNP PARIBAS CARDIF	-	-	-	-
A B L ABL LIFE	-	-	-	-
메 트 라 이 프 METLIFE	-	-	-	-
처 브 라 이 프 CHUBB LIFE	-	-	-	-
라 이 나 LINA	-	-	-	-
A I A AIA	-	-	-	-
I B K IBK	-	-	-	-
농 협 NONGHYUP	-	-	-	-
교보라이프플래닛 KYOBO LIFEPLANET	-	-	-	-
합 계 Total	11,046,600	-	20,757	-
전 년 동 월 This Month of Last Year	15,985,144	-	21,507	-

주) 1.표준형= 표준형+유배당상품
2.초회보험료계 = 월납 + 일시납 + 기타 합계

Initial Premium By Company Ⅲ

단 위 : 천 원
In thousand won

투 자 계 약					
초 회 보 험 료					
대면		T/M			
보험회사 임직원	기타	설계사	중개사	대리점	금융기관 보험대리점
69,782,633	-	-	-	-	-
64,332,151	-	-	-	-	-
805,703,936	-	-	-	-	-
1,462,591,778	-	-	-	-	-
20,408,233	-	-	-	-	-
27,415,321	-	-	-	-	-
-	-	-	-	-	-
-	-	-	-	-	-
64,931,209	-	-	-	-	-
-	-	-	-	-	-
14,310,088	-	-	-	-	-
873,910	-	-	-	-	-
40,474,261	-	-	-	-	-
-	-	-	-	-	-
-	-	-	-	-	-
-	-	-	-	-	-
-	-	-	-	-	-
-	-	-	-	-	-
-	-	-	-	-	-
15,524,816	-	-	-	-	-
-	-	-	-	-	-
-	-	-	-	-	-
2,586,348,336	-	-	-	-	-
953,089,726	-	-	-	-	-

4. 초회보험료 명세표 IV (회사별)

2025.1.1 ~ 2025.5.31

구 분	투 자 계 약			
	초 회 보 험 료			
	T/M			C/M
	보험회사 임직원	홈쇼핑	기타	설계사
한 화 HANWHA	-	-	-	-
삼 성 SAMSUNG	-	-	-	-
흥 국 HEUNGKUK	-	-	-	-
교 보 KYOBO	-	-	-	-
푸 본 현 대 FUBON HYUNDAI	-	-	-	-
신 한 SHINHAN	-	-	-	-
D G B DGB	-	-	-	-
K D B KDB	-	-	-	-
미 래 에 켓 MIRAE ASSET	-	-	-	-
K B KB	-	-	-	-
D B DB	-	-	-	-
동 양 TONG YANG	-	-	-	-
하 나 HANA	-	-	-	-
BNP파리바카디프 BNP PARIBAS CARDIF	-	-	-	-
A B L ABL LIFE	-	-	-	-
메 트 라 이 프 METLIFE	-	-	-	-
처 브 라 이 프 CHUBB LIFE	-	-	-	-
라 이 나 LINA	-	-	-	-
A I A AIA	-	-	-	-
I B K IBK	-	-	-	-
농 협 NONGHYUP	-	-	-	-
교보라이프플래닛 KYOBO LIFEPLANET	-	-	-	-
합 계 Total	-	-	-	-
전 년 동 월 This Month of Last Year	-	-	-	-

주) 1.표준형= 표준형+유배당상품
2.초회보험료계 = 월납 + 일시납 + 기타 합계

Initial Premium By Company IV

단 위 : 천 원
In thousand won

투 자 계 약					합 계
초 회 보 험 료					
C/M					
중개사	대리점	금융기관 보험대리점	보험회사 임직원	기타	
-	-	-	-	-	69,782,633
-	-	-	-	-	64,332,151
-	-	-	-	-	805,703,936
-	-	-	-	-	1,473,659,136
-	-	-	-	-	20,408,233
-	-	-	-	-	27,415,321
-	-	-	-	-	-
-	-	-	-	-	-
-	-	-	-	-	64,931,209
-	-	-	-	-	-
-	-	-	-	-	14,310,088
-	-	-	-	-	873,910
-	-	-	-	-	40,474,261
-	-	-	-	-	-
-	-	-	-	-	-
-	-	-	-	-	-
-	-	-	-	-	-
-	-	-	-	-	-
-	-	-	-	-	-
-	-	-	-	-	-
-	-	-	-	-	-
-	-	-	-	-	-
-	-	-	-	-	-
-	-	-	-	-	-
-	-	-	-	-	-
-	-	-	-	-	-
-	-	-	-	-	-
-	-	-	-	-	-
-	-	-	-	-	-
-	-	-	-	-	-
-	-	-	-	-	-
-	-	-	-	-	-
-	-	-	-	-	-
-	-	-	-	-	-
-	-	-	-	-	-
-	-	-	-	-	-
-	-	-	-	-	-
-	-	-	-	-	-
-	-	-	-	-	-
-	-	-	-	-	-
-	-	-	-	-	-
-	-	-	-	-	-
-	-	-	-	-	-
-	-	-	-	-	-
-	-	-	-	-	-
-	-	-	-	-	-
-	-	-	-	-	-
-	-	-	-	-	-
-	-	-	-	-	-
-	-	-	-	-	-
-	-	-	-	-	-
-	-	-	-	-	-
-	-	-	-	-	-
-	-	-	-	-	-
-	-	-	-	-	-
-	-	-	-	-	-
-	-	-	-	-	-
-	-	-	-	-	-
-	-	-	-	-	-
-	-	-	-	-	-
-	-	-	-	-	-
-	-	-	-	-	-
-	-	-	-	-	-
-	-	-	-	-	-
-	-	-	-	-	-
-	-	-	-	-	-
-	-	-	-	-	-
-	-	-	-	-	-
-	-	-	-	-	-
-	-	-	-	-	-
-	-	-	-	-	-
-	-	-	-	-	-
-	-	-	-	-	-
-	-	-	-	-	-
-	-	-	-	-	-
-	-	-	-	-	-
-	-	-	-	-	-
-	-	-	-	-	-
-	-	-	-	-	-
-	-	-	-	-	-
-	-	-	-	-	-
-	-	-	-	-	-
-	-	-	-	-	-
-	-	-	-	-	-
-	-	-	-	-	-
-	-	-	-	-	-
-	-	-	-	-	-
-	-	-	-	-	-
-	-	-	-	-	-
-	-	-	-	-	-
-	-	-	-	-	-
-	-	-	-	-	-
-	-	-	-	-	-
-	-	-	-	-	-
-	-	-	-	-	-
-	-	-	-	-	-
-	-	-	-	-	-
-	-	-	-	-	-
-	-	-	-	-	-
-	-	-	-	-	-
-	-	-	-	-	-
-	-	-	-	-	-
-	-	-	-	-	-
-	-	-	-	-	-
-	-	-	-	-	-
-	-	-	-	-	-
-	-	-	-	-	-
-	-	-	-	-	-
-	-	-	-	-	-
-	-	-	-	-	-
-	-	-	-	-	-
-	-	-	-	-	-
-	-	-	-	-	-
-	-	-	-	-	-
-	-	-	-	-	-
-	-	-	-	-	-
-	-	-	-	-	-
-	-	-	-	-	-
-	-	-	-	-	-
-	-	-	-	-	-
-	-	-	-	-	-
-	-	-	-	-	-
-	-	-	-	-	-
-	-	-	-	-	-
-	-	-	-	-	-
-	-	-	-	-	-
-	-	-	-	-	-
-	-	-	-	-	-
-	-	-	-	-	-
-	-	-	-	-	-
-	-	-	-	-	-
-	-	-	-	-	-
-	-	-	-	-	-
-	-	-	-	-	-
-	-	-	-	-	-
-	-	-	-	-	-
-	-	-	-	-	-
-	-	-	-	-	-
-	-	-	-	-	-
-	-	-	-	-	-
-	-	-	-	-	-
-	-	-	-	-	-
-	-	-	-	-	-
-	-	-	-	-	-
-	-	-	-	-	-
-	-	-	-	-	-
-	-	-	-	-	-
-	-	-	-	-	-
-	-	-	-	-	-
-	-	-	-	-	-
-	-	-	-	-	-
-	-	-	-	-	-
-	-	-	-	-	-
-	-	-	-	-	-
-	-	-	-	-	-
-	-	-	-	-	-
-	-	-	-	-	-
-	-	-	-	-	-
-	-	-	-	-	-
-	-	-	-	-	-
-	-	-	-	-	-
-	-	-	-	-	-
-	-	-	-	-	-
-	-	-	-	-	-
-	-	-	-	-	-
-	-	-	-	-	-
-	-	-	-	-	-
-	-	-	-	-	-
-	-	-	-	-	-
-	-	-	-	-	-
-	-	-	-	-	-
-	-	-	-	-	-
-	-	-	-	-	-
-	-	-			

5. 보험금·환급금 명세표 I

2025.1.1 ~ 2025.5.31

구 분						보 험 계 약				
						보 험 금 Benefits Paid				
						사 망 Death				
						일반사망	재해사망	소계		
일 개 보 장 반 인 성 계 보 정 험			표 준 형	사 망 담 보	종신	365,181,146	41,914,913	407,096,059		
					선지급형 종신	200,793,398	18,357,453	219,150,851		
					정기	83,019,993	10,043,405	93,063,397		
					소 계	648,994,537	70,315,771	719,310,308		
					Group Total					
				사 망 담 보 외	질병보험	150,876,121	10,324,204	161,200,325		
					어린이	4,817,625	1,280,838	6,098,463		
					치매/장기간병	4,095,289	592,718	4,688,007		
					상해	10,598,827	17,614,143	28,212,970		
					실손의료	740,798	70,013	810,811		
					기타	4,195,507	678,653	4,874,160		
					소 계(①)	824,318,703	100,876,340	925,195,044		
					Group Total					
				무 저 해 지 환 급 형	사 망 담 보	종신	94,007,982	6,242,762	100,250,744	
						선지급형 종신	5,847,520	746,364	6,593,884	
			정기			3,532,890	1,866,093	5,398,983		
			소 계			103,388,392	8,855,219	112,243,610		
			Group Total							
			저 축 성	사 망 담 보 외	질병보험	1,585,620	116,658	1,702,278		
					어린이	2,334	4,162	6,496		
					치매/장기간병	1,348,739	90,846	1,439,585		
					상해	6,422,070	122,712	6,544,782		
					기타	-	-	-		
					소 계(②)	112,747,154	9,189,597	121,936,751		
					Group Total					
					연 금 보 험	연 금 보 험	연금보험(세제비적격)	92,636,153	3,762,407	96,398,560
							연금보험((구)개인연금)	8,617,962	1,350,339	9,968,301
							저축보험	611,751	116,467	728,218
			생사혼합보험	53,900,034			3,393,771	57,293,805		
			소 계(③)	155,765,899			8,622,984	164,388,883		
			Group Total							

주) 1.보험금은 만기, 사망, 장애, 생존시에 보험금으로 지급하는 금액
2.환급금은 보험계약의 해지, 효력상실에 대한 환급금과 각종 급여금으로 지급하는 금액

Benefits Paid / Refunds By Type I

단 위 : 천 원
In thousand won

보 험 계 약				
보 험 금 Benefits Paid				
재 해 Disaster	만 기 Matured	퇴 직 Retired	합 계 Total	
6,201,261	18,143	-	413,315,463	
3,219,218	357,524	-	222,727,593	
2,157,913	32,643,470	-	127,864,780	
11,578,391	33,019,137	-	763,907,836	
2,520,870	395,120,960	-	558,842,156	
929,204	213,994,017	-	221,021,685	
78,677	7,389,634	-	12,156,319	
4,422,935	98,856,589	-	131,492,495	
5,000	14,029	-	829,840	
72,707	7,515,527	-	12,462,394	
19,607,786	755,909,894	-	1,700,712,724	
158,000	-	-	100,408,744	
1,000	-	-	6,594,884	
-	-	-	5,398,983	
159,000	-	-	112,402,610	
195,600	-	-	1,897,878	
-	-	-	6,496	
-	-	-	1,439,585	
-	-	-	6,544,782	
-	-	-	-	
354,600	-	-	122,291,351	
345,816	258,635,888	-	355,380,265	
151,856	37,920	-	10,158,077	
7,377	114,345,955	-	115,081,549	
249,575	3,031,207,070	-	3,088,750,450	
754,624	3,404,226,833	-	3,569,370,340	

5. 보험금·환급금 명세표 표

2025.1.1 ~ 2025.5.31

구 분						보 험 계 약		
						환 급 금 Refunds		
						해 약 Surrenders	효 력 상 실 Lapses	사망급여금 Death
일 개 보 장 반 인 성 계 보 정 험	표 준 형	사 망 담 보	종신	2,181,624,757	98,709,342	4,097,879		
			선지급형 종신	1,025,722,732	53,041,727	609,274		
			정기	522,823,948	62,555,026	1,078,510		
			소 계 Group Total	3,730,171,436	214,306,095	5,785,663		
		사 망 담 보 외	질병보험	511,187,175	85,325,734	35,272,560		
			어린이	165,975,134	30,231,081	989,802		
			치매/장기간병	90,961,241	10,806,157	2,926,681		
			상해	97,905,853	13,240,805	3,281,763		
			실손의료	2,588,180	221,144	130,157		
			기타	15,334,406	2,143,527	527,468		
	소 계(①) Group Total	4,614,123,425	356,274,543	48,914,095				
	무 저 해 지 환 급 형	사 망 담 보	종신	323,512,662	73,125,333	1,279,130		
			선지급형 종신	41,126,135	15,336,710	50,002		
			정기	4,256,111	1,268,925	466,951		
			소 계 Group Total	368,894,908	89,730,968	1,796,083		
		사 망 담 보 외	질병보험	4,066,569	1,159,339	989,936		
			어린이	2,088,759	647,976	17,439		
			치매/장기간병	8,508,379	1,462,383	4,034,238		
			상해	1,560,800	356,955	66,634		
			기타	20,412	3,600	10,887		
			소 계(②) Group Total	385,139,827	93,361,222	6,915,217		
	저 축 성	연금보험(세제비적격)		4,252,840,489	85,379,555	47,329,823		
		연금보험((구)개인연금)		75,406,406	1,149,100	4,008,447		
		저축보험		107,636,445	1,287,325	1,784,727		
		생사혼합보험		1,570,012,805	22,692,269	278,219		
		소 계(③) Group Total		6,005,896,145	110,508,249	53,401,217		

주) 1.보험금은 만기, 사망, 장애, 생존시에 보험금으로 지급하는 금액
2.환급금은 보험계약의 해지, 효력상실에 대한 환급금과 각종 급여금으로 지급하는 금액

Benefits Paid / Refunds By Type Ⅱ

단 위 : 천 원
In thousand won

보 험 계 약				
환 급 금 Refunds				
입원급여금 Hospitalization	재해급여금 Disaster	생존급여금 Pure Endowment	기타급여금 Others	합계
947,124,503	28,862,729	216,566,579	61,906,416	3,538,892,205
842,812,935	17,824,444	30,372,295	5,264,205	1,975,647,611
132,635,441	2,439,332	8,890,895	3,069,730	733,492,882
1,922,572,879	49,126,505	255,829,769	70,240,351	6,248,032,698
2,233,051,002	14,917,197	80,043,559	13,690,052	2,973,487,278
115,620,233	5,645,180	17,228,845	544,604	336,234,879
15,561,000	716,460	617,874	470,933	122,060,347
241,846,451	26,766,268	77,646,735	1,413,285	462,101,160
288,321,853	61,800	28,558	508,198	291,859,892
94,039,377	1,375,308	6,835,312	506,317	120,761,714
4,911,012,795	98,608,717	438,230,652	87,373,742	10,554,537,969
34,160,558	1,843,289	9,501,702	6,022,715	449,445,388
38,017,218	700,340	479,740	548,013	96,258,158
92,637,865	572,929	-	857,416	100,060,199
164,815,641	3,116,558	9,981,442	7,428,144	645,763,745
125,854,554	849,880	83,019	449,335	133,452,632
4,661,194	99,044	-	18,974	7,533,387
19,585,724	244,790	163,000	255,244	34,253,758
18,781,036	395,566	-	38,746	21,199,737
151,148	64,044	-	-	250,091
333,849,297	4,769,883	10,227,461	8,190,443	842,453,349
16,648,448	2,727,505	3,397,966,427	97,019,065	7,899,911,311
7,365,001	2,124,886	583,463,744	111,912	673,629,495
554,260	284,225	83,155,708	3,172,745	197,875,434
23,142,078	606,857	618,523,482	31,189,616	2,266,445,327
47,709,786	5,743,473	4,683,109,360	131,493,337	11,037,861,567

5. 보험금·환급금 명세표 표

2025.1.1 ~ 2025.5.31

구 분				보 험 계 약		
				보 험 금 Benefits Paid		
				사 망 Death		
				일반사망	재해사망	소계
일 반 계 정	단 체	보	실손	-	-	-
		장	기타	11,047,412	10,344,229	21,391,640
		성	소 계 Group Total	11,047,412	10,344,229	21,391,640
		저 축 성	연금보험(세제비적격)	115,065	-	115,065
			연금보험((구)개인연금)	-	-	-
			저축보험	5,550	-	5,550
			생사혼합보험	105,114	19,590	124,703
			소 계(④) Group Total	11,273,140	10,363,818	21,636,958
		일반계정 보험상품 합계 (⑤=①+②+③+④) G/A Total			1,104,104,897	129,052,740
원 리 금 보 장 형 특 별 계 정	연금저축		1,947,044	206,751	2,153,795	
	자산연계형		2,903,404	476,070	3,379,474	
	원리금보장형 퇴직연금		-	-	-	
	퇴직보험		-	-	-	
	외화보험		-	-	-	
	원리금보장형특별계정 보험상품합계(⑥) Group Total		4,850,449	682,820	5,533,269	
실 적 배 당 형 특 별 계 정	변 액 보 험	보 장 성	100,076,582	10,990,345	111,066,926	
		저 축 성	19,822,439	1,443,988	21,266,427	
	실적배당형 퇴직연금		-	-	-	
	실적배당형 특별계정 합계(⑦) Group Total		119,899,020	12,434,333	132,333,353	
	합 계 (⑧=⑤+⑥+⑦) Total			1,228,854,366	142,169,893	1,371,024,259
전 년 동 월 This Month of Last Year				1,173,784,729	133,506,062	1,307,290,791

주) 1.보험금은 만기, 사망, 장해, 생존시에 보험금으로 지급하는 금액
2.환급금은 보험계약의 해지, 효력상실에 대한 환급금과 각종 급여금으로 지급하는 금액

Benefits Paid / Refunds By Type Ⅲ

단 위 : 천 원
In thousand won

보 험 계 약			
보 험 금		Benefits Paid	
재 해 Disaster	만 기 Matured	퇴 직 Retired	합 계 Total
-	-	-	-
8,921,543	37,836,913	-	68,150,097
8,921,543	37,836,913	-	68,150,097
35,012	2,361,226	-	2,511,303
-	-	-	-
-	5,705,065	-	5,710,615
-	28,288,422	-	28,413,125
8,956,555	74,191,627	-	104,785,140
29,673,564	4,234,328,354	-	5,497,159,555
19,000	1,224,101	-	3,396,896
-	10,526,886	-	13,906,360
-	-	-	-
-	-	9,884,094	9,884,094
-	-	-	-
19,000	11,750,987	9,884,094	27,187,350
3,461,846	-	-	114,528,772
54,458	-	-	21,320,885
-	-	-	-
3,516,304	-	-	135,849,657
33,208,868	4,246,079,341	9,884,094	5,660,196,562
33,765,937	5,561,979,307	7,894,220	6,910,930,255

5. 보험금·환급금 명세표 IV

2025.1.1 ~ 2025.5.31

구 분				보 험 계 약		
				환 급 금 Refunds		
				해 약 Surrenders	효 력 상 실 Lapses	사망급여금 Death
일 반 계 정	단	보	실손	117	-	-
		장	기타	81,551,614	8,546,261	2,106,220
		성	소 계 Group Total	81,551,731	8,546,261	2,106,220
	체	저	연금보험(세제비적격)	2,532,683	5,253,327	-
			연금보험((구)개인연금)	-	-	-
		축	저축보험	21,332,411	2,217,573	-
		성	생사혼합보험	4,546,166	78,828	2,068
			소 계(④) Group Total	109,962,991	16,095,989	2,108,288
	일반계정 보험상품 합계 (⑤=①+②+③+④) G/A Total				11,115,122,387	576,240,003
원 리 금 보 장 형 특 별 계 정	연금저축			954,943,823	18,916,791	8,848,759
	자산연계형			341,864,236	1,016,129	-
	원리금보장형 퇴직연금			-	-	-
	퇴직보험			1,089,400	-	-
	외화보험			283,535	72,403	
	원리금보장형특별계정 보험상품합계(⑥) Group Total			1,298,180,994	20,005,323	8,848,759
실 적 배 당 형 특 별 계 정	변 액 보 험	보 장 성		955,300,624	32,539,174	3,141,142
		저 축 성		3,264,551,251	76,820,623	4,024,042
	실적배당형 퇴직연금			-	-	-
	실적배당형 특별계정 합계(⑦) Group Total			4,219,851,875	109,359,797	7,165,185
합 계 (⑧=⑤+⑥+⑦) Total				16,633,155,256	705,605,123	127,352,760
전 년 동 월 This Month of Last Year				19,190,573,280	746,412,708	122,902,107

주) 1.보험금은 만기, 사망, 장애, 생존시에 보험금으로 지급하는 금액
2.환급금은 보험계약의 해지, 효력상실에 대한 환급금과 각종 급여금으로 지급하는 금액

Benefits Paid / Refunds By Type IV

단 위 : 천 원
In thousand won

보 험 계 약				
환 급 금 Refunds				
입원급여금 Hospitalization	재해급여금 Disaster	생존급여금 Pure Endowment	기타급여금 Others	합계
184,318	-	-	-	184,436
25,655,016	4,437,164	3,988,974	1,272,978	127,558,226
25,839,334	4,437,164	3,988,974	1,272,978	127,742,662
78,865	139,555	7,670,839	2	15,675,271
-	-	-	-	-
-	45	74,169	3,097	23,627,295
7,870	29,500	541,498	14,850	5,220,779
25,926,069	4,606,264	12,275,480	1,290,926	172,266,007
5,318,497,948	113,728,336	5,143,842,953	228,348,448	22,607,118,892
155,338	18,800	729,548,091	1,240,530	1,713,672,133
153,151	-	50,366,314	9,666,485	403,066,315
-	-	-	-	-
-	-	-	-	1,089,400
-	1,878	19,863	61,820	439,499
308,489	20,678	779,934,268	10,968,835	2,118,267,347
240,278,266	7,858,882	96,146,828	27,253,513	1,362,518,430
8,954,530	378,787	805,978,755	79,280,203	4,239,988,192
-	-	-	-	-
249,232,797	8,237,669	902,125,583	106,533,716	5,602,506,622
5,568,039,234	121,986,684	6,825,902,804	345,851,000	30,327,892,861
5,154,359,132	119,262,622	6,835,740,567	371,887,119	32,541,137,534

5. 보험금·환급금 명세표 V (투자계약)

2025.1.1 ~ 2025.5.31

구 분						투 자 계 약			
						지 급 금 Benefits Paid			
						사 망			
						Death			
						일반사망	재해사망	소계	
일 개 보 장 반 인 성 계 보 정 험				표 준 형	사 망 담 보	종신	-	-	-
						선지급형 종신	-	-	-
						정기	-	-	-
						소 계 Group Total	-	-	-
					사 망 담 보 외	질병보험	-	-	-
						어린이	-	-	-
						치매/장기간병	-	-	-
						상해	-	-	-
				실손의료		-	-	-	
				기타		-	-	-	
				소 계(①) Group Total		-	-	-	
				무 저 해 지 환 급 형	사 망 담 보	종신	-	-	-
						선지급형 종신	-	-	-
						정기	-	-	-
						소 계 Group Total	-	-	-
					사 망 담 보 외	질병보험	-	-	-
						어린이	-	-	-
						치매/장기간병	-	-	-
						상해	-	-	-
				저 축 성		종신	-	-	-
						선지급형 종신	-	-	-
						정기	-	-	-
						소 계 Group Total	-	-	-
						질병보험	-	-	-
						어린이	-	-	-
						치매/장기간병	-	-	-
상해	-	-	-						
	연금보험(세제비적격)	-	-	-					
	연금보험((구)개인연금)	-	-	-					
	저축보험	-	-	-					
	생사혼합보험	-	-	-					
소 계(③) Group Total						-	-	-	

주) 1.보험금은 만기, 사망, 장애, 생존시에 보험금으로 지급하는 금액
2.환급금은 보험계약의 해지, 효력상실에 대한 환급금과 각종 급여금으로 지급하는 금액

Benefits Paid / Refunds By Type V

단 위 : 천 원
In thousand won

[illegible]

5. 보험금·환급금 명세표 VI (투자계약)

2025.1.1 ~ 2025.5.31

구 분						투 자 계 약		
						환 급 금 Refunds		
						해 약 Surrenders	효 력 상 실 Lapses	사망급여금 Death
일 개 보 장 인 성 계 보 험 정	반	표 준 형	사 망 담 보	종신	-	-	-	
				선지급형 종신	-	-	-	
				정기	-	-	-	
				소 계 Group Total	-	-	-	
			사 망 담 보 외	질병보험	-	-	-	
				어린이	-	-	-	
				치매/장기간병	-	-	-	
				상해	-	-	-	
				실손의료	-	-	-	
				기타	-	-	-	
				소 계(①) Group Total	-	-	-	
		무 저 해 지 환 급 형	사 망 담 보	종신	-	-	-	
				선지급형 종신	-	-	-	
				정기	-	-	-	
				소 계 Group Total	-	-	-	
			사 망 담 보 외	질병보험	-	-	-	
				어린이	-	-	-	
				치매/장기간병	-	-	-	
				상해	-	-	-	
				기타	-	-	-	
				소 계(②) Group Total	-	-	-	
저 축 성				연금보험(세제비적격)	1,182,639	-	-	
				연금보험((구)개인연금)	-	-	-	
				저축보험	-	-	-	
				생사혼합보험	-	-	-	
				소 계(③) Group Total	1,182,639	-	-	

주) 1.보험금은 만기, 사망, 장애, 생존시에 보험금으로 지급하는 금액
2.환급금은 보험계약의 해지, 효력상실에 대한 환급금과 각종 급여금으로 지급하는 금액

Benefits Paid / Refunds By Type VI

단 위 : 천 원
In thousand won

[illegible]

5. 보험금·환급금 명세표 Ⅶ (투자계약)

2025.1.1 ~ 2025.5.31

구 분				투 자 계 약			
				지 급 금 Benefits Paid			
				사 망			
				Death			
				일반사망	재해사망	소계	
일반계정	단	보	실손	-	-	-	
		장	기타	-	-	-	
		성	소 계	-	-	-	
		Group Total			-	-	-
		저	연금보험(세제비적격)	-	-	-	
	연금보험((구)개인연금)		-	-	-		
	저축보험		-	-	-		
	성		생사혼합보험	-	-	-	
	소 계(④)			-	-	-	
	Group Total			-	-	-	
일반계정 보험상품 합계 (⑤=①+②+③+④) G/A Total				-	-	-	
원리금보장형특별계정	연금저축			-	-	-	
	자산연계형			-	-	-	
	원리금보장형 퇴직연금			-	-	-	
	퇴직보험			-	-	-	
	외화보험			-	-	-	
	원리금보장형특별계정 보험상품합계(⑥) Group Total			-	-	-	
실적배당형특별계정	변액보험	보 장 성			-	-	-
		저 축 성			-	-	-
	실적배당형 퇴직연금			-	-	-	
	실적배당형 특별계정 합계(⑦) Group Total			-	-	-	
	합 계 (⑧=⑤+⑥+⑦) Total				-	-	-
전 년 동 월 This Month of Last Year				-	-	-	

주) 1.보험금은 만기, 사망, 장애, 생존시에 보험금으로 지급하는 금액
2.환급금은 보험계약의 해지, 효력상실에 대한 환급금과 각종 급여금으로 지급하는 금액

Benefits Paid / Refunds By Type VII

단 위 : 천 원
In thousand won

투 자 계 약			
지 급 금 Benefits Paid			
재 해 Disaster	만 기 Matured	퇴 직 Retired	합 계 Total
-	-	-	-
-	-	-	-
-	-	-	-
-	-	-	-
-	-	-	-
-	-	-	-
-	-	-	-
-	-	-	-
-	-	-	-
-	-	-	-
-	-	3,501,340,360	3,501,340,360
-	-	2,717,391	2,717,391
-	-	-	-
-	-	3,504,057,750	3,504,057,750
-	-	-	-
-	-	-	-
-	-	22,613,183	22,613,183
-	-	22,613,183	22,613,183
-	-	3,526,670,933	3,526,670,933
-	10,497,007	3,255,829,115	3,266,326,122

5. 보험금·환급금 명세표 Ⅷ (투자계약)

2025.1.1 ~ 2025.5.31

구 분				투 자 계 약		
				환 급 금 Refunds		
				해 약 Surrenders	효 력 상 실 Lapses	사망급여금 Death
일반계정	단	보	실손	-	-	-
		장	기타	-	-	-
		성	소 계 Group Total	-	-	-
		체	연금보험(세제비적격)	-	-	-
	연금보험((구)개인연금)		-	-	-	
	저축보험		-	-	-	
	생사혼합보험		-	-	-	
	소 계(④) Group Total		-	-	-	
	일반계정 보험상품 합계 (⑤=①+②+③+④) G/A Total			1,182,639	-	-
원리금보장형 특별계정	연금저축		-	-	-	
	자산연계형		-	-	-	
	원리금보장형 퇴직연금		4,136,062,651	-	-	
	퇴직보험		97,688	-	-	
	외화보험		-	-	-	
	원리금보장형특별계정 보험상품합계(⑥) Group Total		4,136,160,339	-	-	
실적배당형 특별계정	변액보험	보 장 성	-	-	-	
		저 축 성	-	-	-	
	실적배당형 퇴직연금		46,618,287	-	-	
	실적배당형 특별계정 합계(⑦) Group Total		46,618,287	-	-	
	합 계 (⑧=⑤+⑥+⑦) Total			4,183,961,265	-	-
전 년 동 월 This Month of Last Year			3,750,699,170	-	-	

주) 1.보험금은 만기, 사망, 장애, 생존시에 보험금으로 지급하는 금액
2.환급금은 보험계약의 해지, 효력상실에 대한 환급금과 각종 급여금으로 지급하는 금액

Benefits Paid / Refunds By Type VIII

단 위 : 천 원
In thousand won

투 자 계 약					
환 급 금 Refunds					
입원급여금 Hospitalization	재해급여금 Disaster	생존급여금 Pure Endowment	기타급여금 Others	합계	
-	-	-	-	-	
-	-	-	-	-	
-	-	-	-	-	
-	-	-	-	-	
-	-	-	-	-	
-	-	-	-	-	
-	-	-	-	-	
-	-	-	-	-	
-	-	31,572	-	1,214,211	
-	-	-	-	-	
-	-	-	-	-	
-	-	-	-	-	
-	-	6,282,458	412,759	4,142,757,868	
-	-	-	-	97,688	
-	-	-	-	-	
-	-	6,282,458	412,759	4,142,855,556	
-	-	-	-	-	
-	-	-	-	-	
-	-	-	-	-	
-	-	-	-	46,618,287	
-	-	-	-	46,618,287	
-	-	6,314,030	412,759	4,190,688,054	
-	-	5,723,874	682,228	3,757,105,272	

6. 보험금·환급금 명세표 I (회사별)

2025.1.1 ~ 2025.5.31

회 사 Company	보 험 계 약						
	보 험 금			Benefits Paid			
	사 망 Death			재 해 Disaster	만 기 Matured	퇴 직 Retired	합 계 Total
	일반사망	재해사망	소계				
한 화 HANWHA	154,769,810	18,692,887	173,462,697	2,883,229	896,305,768	-	1,072,651,694
삼 성 SAMSUNG	422,267,665	39,712,607	461,980,272	20,416,469	564,753,296	4,960,604	1,052,110,641
흥 국 HEUNGKUK	34,151,760	2,870,589	37,022,349	243,682	260,494,815	-	297,760,846
교 보 KYOBO	139,239,765	16,403,062	155,642,827	1,867,823	344,308,223	2,822,829	504,641,702
푸 본 현 대 FUBON HYUNDAI	6,901,524	1,716,575	8,618,099	256,945	64,082,572	-	72,957,616
신 한 SHINHAN	147,163,988	12,707,713	159,871,701	1,265,477	261,365,303	204,946	422,707,427
아 이 엠 라 이 프 IM LIFE	2,826,682	1,713,436	4,540,118	414,000	15,024,842	-	19,978,960
K D B KDB	23,418,853	3,749,922	27,168,775	158,238	331,830,713	332,142	359,489,868
미 래 에 셋 MIRAE ASSE	24,105,603	3,001,815	27,107,418	682,727	83,070,912	895,989	111,757,046
K B KB	41,478,679	2,257,000	43,735,679	-	45,476,575	-	89,212,254
D B DB	15,158,543	690,000	15,848,543	160,000	59,718,733	109,142	75,836,418
동 양 TONG YANG	24,195,840	6,993,983	31,189,823	1,081,621	274,433,450	442,647	307,147,541
하 나 HANA	563,462	465,351	1,028,813	-	79,483,181	-	80,511,994
BNP파리바카디프 BNP PARIBAS CARDIF	3,511,853	182,332	3,694,185	-	100,847,058	-	104,541,243
A B L ABL LIFE	25,313,900	4,842,692	30,156,592	743,436	141,599,958	115,795	172,615,781
메 트 라 이 프 METLIFE	29,628,573	3,292,101	32,920,674	356,148	6,424,488	-	39,701,310
처 브 라 이 프 CHUBB LIFE	3,691,410	-	3,691,410	-	23,425,690	-	27,117,100
라 이 나 LINA	45,841,904	4,172,211	50,014,115	560,383	56,536,343	-	107,110,841
A I A AIA	24,824,305	3,520,038	28,344,343	355,500	12,625,146	-	41,324,989
I B K IBK	-	-	-	-	-	-	-
농 협 NONGHYUP	57,477,952	15,110,579	72,588,531	1,763,190	616,903,268	-	691,254,989
교보라이프플래닛 KYOBO LIFEPLANET	2,322,295	75,000	2,397,295	-	7,369,007	-	9,766,302
합 계 Total	1,228,854,366	142,169,893	1,371,024,259	33,208,868	4,246,079,341	9,884,094	5,660,196,562
전 년 동 월 This Month of Last Year	1,173,784,729	133,506,062	1,307,290,791	33,765,937	5,561,979,307	7,894,220	6,910,930,255

주) 1.보험금은 만기, 사망, 장해, 생존시에 보험금으로 지급하는 금액
2.환급금은 보험계약의 해지, 효력상실에 대한 환급금과 각종 급여금으로 지급하는 금액

Benefits Paid / Refunds By Company I

단 위 : 천 원
In thousand won

보 험 계 약							
환 급 금 Refunds							
해 약 Surrenders	효 력 상 실 Lapses	사망급여금 Death	입원급여금 Hospitalization	재해급여금 Disaster	생존급여금 Pure Endowment	기타급여금 Others	합 계 Total
1,963,286,356	118,272,741	9,556,859	937,866,874	23,214,805	1,355,760,754	1,759,160	4,409,717,549
3,896,675,828	106,393,790	48,289,135	1,444,802,585	28,188,537	1,943,044,180	10,590,051	7,477,984,107
422,315,978	16,072,214	5,027,955	183,780,443	461,634	392,181,983	79,035	1,019,919,242
1,878,772,441	86,394,823	14,674,844	648,550,119	14,970,007	732,832,609	3,021,791	3,379,216,633
223,692,162	8,089,854	-	27,959,244	370,032	73,043,303	4,653,713	337,808,308
1,263,206,092	95,629,113	5,478,490	401,652,735	10,472,012	379,575,490	4,066,258	2,160,080,190
194,480,287	9,076,751	-	28,964,936	292,488	51,672,226	1,867,513	286,354,201
554,240,526	16,857,833	5,077,638	84,939,334	1,122,909	69,478,618	53,395,710	785,112,568
888,791,584	38,275,804	17,499	160,568,775	2,582,235	422,835,458	19,398,769	1,532,470,124
1,017,824,525	48,555,272	-	66,903,619	2,572,090	58,747,923	130,892,670	1,325,496,099
218,483,613	12,303,166	3,830,490	95,498,745	1,560,350	14,688,869	33,473,509	379,838,742
643,041,306	31,416,175	14,331	214,274,533	3,353,381	197,146,215	11,503,367	1,100,749,308
253,491,743	4,134,880	335	5,240,216	237,790	54,831,189	3,762,949	321,699,101
156,093,396	2,036,105	47,907	658,265	22,860	26,109,264	13,331	184,981,128
424,876,896	16,991,971	1,259,624	130,912,033	2,556,700	147,301,185	7,260,923	731,159,332
614,638,690	33,767,206	1,625,209	84,962,293	7,032,226	273,162,939	7,972,073	1,023,160,636
35,239,199	3,248,869	4,555	8,854,495	48,000	2,301,764	4,538,058	54,234,940
128,956,522	11,496,205	-	489,564,902	8,658,315	4,112,507	2,152,877	644,941,328
307,621,438	15,401,807	47,790	334,525,934	1,881,570	40,107,291	37,282,469	736,868,300
270,402,734	8,295,414	3,437,028	-	-	67,229,474	50,474	349,415,123
1,260,844,172	22,414,049	28,890,443	215,788,910	12,376,333	518,660,342	8,129,993	2,067,104,242
16,179,768	481,082	72,629	1,770,243	12,409	1,079,222	△13,694	19,581,659
16,633,155,256	705,605,123	127,352,760	5,568,039,234	121,986,684	6,825,902,804	345,851,000	30,327,892,861
19,190,573,280	746,412,708	122,902,107	5,154,359,132	119,262,622	6,835,740,567	371,887,119	32,541,137,534

6. 보험금·환급금 명세표 Ⅱ (회사별)

2025.1.1 ~ 2025.5.31

회 사 Company	투 자 계 약						
	보 험 금 Benefits Paid						
	사 망 Death			재 해 Disaster	만 기 Matured	퇴 직 Retired	합 계 Total
	일반사망	재해사망	소계				
한 화 HANWHA	-	-	-	-	-	408,025,165	408,025,165
삼 성 SAMSUNG	-	-	-	-	-	1,651,313,717	1,651,313,717
흥 국 HEUNGKUK	-	-	-	-	-	6,376,507	6,376,507
교 보 KYOBO	-	-	-	-	-	547,042,711	547,042,711
푸 본 현 대 FUBON HYUNDAI	-	-	-	-	-	299,026,842	299,026,842
신 한 SHINHAN	-	-	-	-	-	29,709,795	29,709,795
아이엠라이프 IM LIFE	-	-	-	-	-	-	-
K D B KDB	-	-	-	-	-	-	-
미 래 에 셋 MIRAE ASSE	-	-	-	-	-	269,249,549	269,249,549
K B KB	-	-	-	-	-	20,743,710	20,743,710
D B DB	-	-	-	-	-	42,872,096	42,872,096
동 양 TONG YANG	-	-	-	-	-	86,774,174	86,774,174
하 나 HANA	-	-	-	-	-	61,703,048	61,703,048
BNP파리바카디프 BNP PARIBAS CARDIF	-	-	-	-	-	-	-
A B L ABL LIFE	-	-	-	-	-	-	-
메 트 라 이 프 METLIFE	-	-	-	-	-	4,855	4,855
처 브 라 이 프 CHUBB LIFE	-	-	-	-	-	-	-
라 이 나 LINA	-	-	-	-	-	-	-
A I A AIA	-	-	-	-	-	-	-
I B K IBK	-	-	-	-	-	103,828,764	103,828,764
농 험 NONGHYUP	-	-	-	-	-	-	-
교보라이프플래닛 KYOBO LIFEPLANET	-	-	-	-	-	-	-
합 계 Total	-	-	-	-	-	3,526,670,933	3,526,670,933
전 년 동 월 This Month of Last Year	-	-	-	-	10,497,007	3,255,829,115	3,266,326,122

주) 1.보험금은 만기, 사망, 장애, 생존시에 보험금으로 지급하는 금액
2.환급금은 보험계약의 해지, 효력상실에 대한 환급금과 각종 급여금으로 지급하는 금액

Benefits Paid / Refunds By Company Ⅱ

단 위 : 천 원
In thousand won

투 자 계 약							
환 급 금 Refunds							
해 약 Surrenders	효 력 상 실 Lapses	사망급여금 Death	입원급여금 Hospitalization	재해급여금 Disaster	생존급여금 Pure Endowment	기타급여금 Others	합 계 Total
330,330,718	-	-	-	-	-	-	330,330,718
1,618,537,847	-	-	-	-	-	-	1,618,537,847
241,845,879	-	-	-	-	160,221	-	242,006,100
436,066,728	-	-	-	-	5,978,444	-	442,045,172
705,037,406	-	-	-	-	9,330	-	705,046,736
298,998,955	-	-	-	-	-	-	298,998,955
-	-	-	-	-	-	-	-
-	-	-	-	-	-	-	-
217,732,127	-	-	-	-	-	-	217,732,127
53,664,933	-	-	-	-	134,463	412,759	54,212,155
41,219,231	-	-	-	-	-	-	41,219,231
71,831,442	-	-	-	-	-	-	71,831,442
2,207,688	-	-	-	-	-	-	2,207,688
-	-	-	-	-	-	-	-
-	-	-	-	-	-	-	-
-	-	-	-	-	-	-	-
-	-	-	-	-	-	-	-
-	-	-	-	-	-	-	-
-	-	-	-	-	-	-	-
166,488,312	-	-	-	-	31,572	-	166,519,884
-	-	-	-	-	-	-	-
-	-	-	-	-	-	-	-
4,183,961,265	-	-	-	-	6,314,030	412,759	4,190,688,054
3,750,699,170	-	-	-	-	5,723,874	682,228	3,757,105,272

7.배당금 명세표 I

Policy Dividends By Type I

2025.1.1 ~ 2025.5.31

단 위 : 천 원
In thousand won

구 분						배 당 금					
						금리차 보장금	위험률차 배당금	이차 배당금	비차 배당금	장기유지 특별배당금	재평가 특별배당금
일 개 보 인 장 성 무 저 해 지 환 급 형 사 망 담 보 외	사 망 담 보	표 준 형	종신	12,096	1,446,547	38,634	363,078	434,949	-	2,295,304	
			선지급형 종신	-	3,522	188	-	-	-	3,710	
			정기	55,146	489,816	44,050	41,750	271	-	631,033	
			소 계 Group Total	67,242	1,939,885	82,871	404,828	435,220	-	2,930,046	
		사 망 담 보 외	질병보험	369,192	5,166,145	721,323	1,077,849	21,407	6,521	7,362,437	
			어린이	9	9,670	1,140	5,368	-	-	16,188	
			치매/장기간병	-	-	-	-	-	-	-	
			상해	37	780,326	36,736	180	-	-	817,279	
			실손의료	-	-	-	-	-	-	-	
			기타	36,526	113,482	15,571	15,887	9,329	318	191,114	
			소 계(①) Group Total	473,007	8,009,508	857,642	1,504,113	465,956	6,840	11,317,065	
	무 저 해 지 환 급 형	사 망 담 보	종신	-	-	-	-	-	-	-	
			선지급형 종신	-	-	-	-	-	-	-	
			정기	-	-	-	-	-	-	-	
			소 계 Group Total	-	-	-	-	-	-	-	
		사 망 담 보 외	질병보험	-	-	-	-	-	-	-	
			어린이	-	-	-	-	-	-	-	
			치매/장기간병	-	-	-	-	-	-	-	
			상해	-	-	-	-	-	-	-	
			기타	-	-	-	-	-	-	-	
			소 계(②) Group Total	-	-	-	-	-	-	-	
			저 축 성	연금보험(세제비적격)	1,455,022	1,212,300	3,541,345	1,015,944	568,466	13,161	7,806,237
				연금보험((구)개인연금)	1,280,212	1,845,695	2,022,923	1,139,197	32,744	2,125	6,322,895

주) 1.표준형= 표준형+유배당상품
2.배당금은 금리차보장금, 위험율차배당금, 이차배당금 등 계약자에게 배당금으로 지급하는 금액

7.배당금 명세표 Ⅱ

Policy Dividends By Type Ⅱ

2025.1.1 ~ 2025.5.31

단 위 : 천 원
In thousand won

구 분			배 당 금						
			금리차 보장금	위험률차 배당금	이자 배당금	비차 배당금	장기유지 특별배당금	재평가 특별배당금	합 계 Total
일 반 계 정	저축성	저축보험	118,084	519,816	211,349	285,370	12,230	19,119	1,165,968
		생사혼합보험	54,887	259,758	394,295	28,729	15,387	2,535	755,591
		소 계(③) Group Total	2,908,205	3,837,569	6,169,912	2,469,239	628,826	36,940	16,050,691
	보 장 성	실손	-	-	-	-	-	-	-
		기타	1,101	31,853	3,231	17,788	115	5	54,094
		소 계 Group Total	1,101	31,853	3,231	17,788	115	5	54,094
	저 축 성	연금보험(세제비적격)	- 58	325	4	277	- 3	-	545
		연금보험((구)개인연금)	-	-	-	-	-	-	-
		저축보험	-	6	-	190	-	-	196
		생사혼합보험	419	2,175	239	262	21	-	3,115
		소 계(④) Group Total	1,462	34,359	3,474	18,517	132	5	57,950
일반계정 보험상품 합계 (⑤=①+②+③+④) G/A Total			3,382,674	11,881,437	7,031,027	3,991,869	1,094,914	43,784	27,425,706
원 리 금 보 험 형 특 별 계 정	연금저축		-	8,188	35,244,200	777,139	-	-	36,029,526
	자산연계형		-	-	-	-	-	-	-
	원리금보장형 퇴직연금		-	-	-	-	-	-	-
	퇴직보험		-	-	-	-	-	-	-
	외화보험		-	-	-	-	-	-	-
	원리금보장형특별계정 보험상품합계(⑥) Group Total		-	8,188	35,244,200	777,139	-	-	36,029,526
실 적 배 당 형 특 별 계 정	변 액 보 험	보 장 성	-	-	-	-	-	-	-
		저 축 성	-	-	-	-	-	-	-
	실적배당형 퇴직연금		-	-	-	-	-	-	-
	실적배당형 특별계정 합계(⑦) Group Total		-	-	-	-	-	-	-
	합 계 (⑧=⑤+⑥+⑦) Total			3,382,674	11,889,624	42,275,227	4,769,008	1,094,914	43,784
전 년 동 월 This Month of Last Year			3,976,897	15,148,300	43,543,500	5,155,579	1,178,009	57,298	69,059,583

8.배당금 명세표 (회사별)

Policy Dividends By Company

2025.1.1 ~ 2025.5.31

단 위 : 천 원
In thousand won

회 사			배 당 금							
			금리차 보장금	위험률차 배당금	이차 배당금	비차 배당금	장기유지 특별배당금	재평가 특별배당금	합 계 Total	
한	화	HANWHA	981,538	2,439,127	15,276,811	1,021,037	32,469	-	19,750,982	
삼	성	SAMSUNG	746,803	4,899,197	9,779,997	2,261,883	60,569	2,372	17,750,821	
흥	국	HEUNGKUK	431,503	173,782	4,052,999	309,459	2,583	-	4,970,327	
교	보	KYOBO	698,206	711,135	3,973,449	354,851	10,291	41,412	5,789,344	
푸	본	현 대	FUBON HYUNDAI	58,596	17,684	266,061	-	14	-	342,355
신	한	SHINHAN	46,633	1,445,554	427,955	424,039	980,987	-	3,325,167	
아	이	엠 라 이 프	IM LIFE	11,300	3,228	274,268	-	-	-	288,796
K	D	B	KDB	51,514	94,572	895,288	-	2,331	-	1,043,705
미	래	에 셋	MIRAE ASSET	63,386	62,960	633,230	-	33	-	759,609
K		B	KB	443	156,220	827,733	229,154	-	-	1,213,550
D		B	DB	41,370	383,031	35,612	29,006	-	-	489,019
동	양	TONG YANG	134,643	69,020	414,705	-	68	-	-	618,436
하	나	HANA	-	-	-	-	-	-	-	-
BNP	파리	바카디프	BNP PARIBAS CARDIF	-	-	-	-	-	-	-
A	B	L	ABL LIFE	41,952	79,867	341,249	89,049	5,464	-	557,581
메	트	라 이 프	METLIFE	73,145	63,492	15,987	-	93	-	152,717
처	브	라 이 프	CHUBB LIFE	1,157	2,010	1,915	-	-	-	5,082
라	이	나	LINA	483	43,541	282	11,213	12	-	55,531
A	I	A	AIA	1	9,805	6	19,005	1	-	28,819
I	B	K	IBK	-	-	109,423	20,312	-	-	129,735
농	협	NONGHYUP	-	1,235,400	4,948,256	-	-	-	-	6,183,656
교	보	라이프플래닛	KYOBO LIFEPLANET	-	-	-	-	-	-	-
합	계	Total	3,382,674	11,889,624	42,275,227	4,769,008	1,094,914	43,784	63,455,232	
전	년	동 월	This Month of Last Year	3,976,897	15,148,300	43,543,500	5,155,579	1,178,009	57,298	69,059,583

9. 보험계약성적표 I

2025.1.1 ~ 2025.5.31

구분						보 험 계 약 성 적 표					
						연 초 보 유 계 약 Beginning of the Year		증 가 계 약			
								신 계 약 New Business		부 활	
						건 수 No.	금 액 Amount	건 수 No.	금 액 Amount	건 수 No.	금 액 Amount
일 개 보 장 인 보 험 계 정	반	표 준 형	사 망 담 보	종신	7,914	384,691,742	38	2,531,613		3	136,873
				선지급형 종신	4,877	203,606,971	3	134,718		1	40,653
				정기	1,523	87,993,782	105	1,631,725		1	101,421
				소 계 Group Total	14,315	676,292,494	146	4,298,056		5	278,947
			사 망 담 보 외	질병보험	24,702	441,989,565	568	11,157,484		26	602,112
				어린이	3,406	73,414,514	30	519,137		2	45,702
				치매/장기간병	598	4,045,204	13	68,847		0	2,801
				상해	4,930	64,469,075	1,548	10,601,657		4	58,557
				실손의료	2,051	102,498,803	91	4,552,827		2	119,008
				기타	1,429	18,287,341	124	939,367		0	5,533
				소 계(①) Group Total	51,431	1,380,996,995	2,520	32,137,374		40	1,112,660
			무 저 해 지 환 급 형	종신	4,804	168,018,659	898	19,930,062		6	297,544
				선지급형 종신	641	24,952,723	38	1,560,516		1	30,106
				정기	1,099	14,128,665	709	4,121,220		1	12,854
				소 계 Group Total	6,545	207,100,046	1,645	25,611,798		7	340,504
				질병보험	2,064	17,937,754	569	2,542,873		1	13,232
			사 망 담 보 외	어린이	243	7,318,642	16	441,953		0	8,294
				치매/장기간병	1,697	11,635,921	99	643,442		2	13,476
				상해	463	6,414,152	20	128,475		1	11,665
				기타	217	1,321,695	30	57,398		0	1,875
				소 계(②) Group Total	11,229	251,728,209	2,379	29,425,938		12	389,046
		저 축 성	연금보험(세제비적격)		3,930	166,594,789	149	10,074,775		1	56,515
			연금보험((구)개인연금)		711	18,399,085	-	-		0	188
			저축보험		165	3,585,709	0	1,030		0	446
			생사혼합보험		1,738	54,936,323	39	143,488		0	8,294
			소 계(③) Group Total		6,544	243,515,905	188	10,219,293		1	65,443

주) 1.표준형= 표준형+유배당상품
2.당월말 보유계약 : 작성 기준일 현재 약관상 유효한 계약(보험계약과 투자계약을 합한 실적)

Business Results of Life Insurance By Type I

단 위 : 천건,백만원
In million won

Business Results of Life Insurance							
증 가 계 약				감 소 계 약			
기타증가		증가계		보 험 사 고		만 기 Matured	
건 수 No.	금 액 Amount	건 수 No.	금 액 Amount	건 수 No.	금 액 Amount	건 수 No.	금 액 Amount
6	327,794	46	2,996,280	10	339,661	0	18,487
5	261,765	9	437,136	3	119,952	0	1,141
4	283,459	111	2,016,605	3	82,409	12	309,196
14	873,018	166	5,450,021	17	542,022	12	328,823
44	1,083,844	638	12,843,439	29	396,396	143	1,840,759
3	75,551	35	640,390	0	7,165	79	1,384,337
0	2,723	14	74,371	2	11,060	4	21,943
3	79,976	1,555	10,740,190	4	50,080	1,201	7,711,113
27	1,331,505	119	6,003,340	0	22,065	21	1,068,357
1	10,190	125	955,090	1	14,521	51	616,278
92	3,456,808	2,652	36,706,841	53	1,043,308	1,511	12,971,610
6	327,204	910	20,554,810	2	69,249	-	-
1	74,678	40	1,665,301	0	5,278	-	-
1	43,076	711	4,177,150	0	5,687	-	-
9	444,959	1,661	26,397,261	3	80,214	-	-
2	29,224	572	2,585,329	1	7,019	-	-
1	22,274	17	472,520	0	430	0	155
1	11,589	102	668,508	2	13,296	-	-
1	12,222	22	152,362	0	2,038	-	-
0	1,231	30	60,503	0	474	-	-
14	521,499	2,405	30,336,483	6	103,472	0	155
5	289,534	155	10,420,825	3	151,069	13	924,400
0	13,307	0	13,495	0	7,939	1	23,079
3	246,225	3	247,701	0	975	5	144,647
0	18,245	39	170,027	2	53,701	101	2,702,681
8	567,312	197	10,852,048	5	213,684	121	3,794,808

9. 보험계약성적표 Ⅱ

2025.1.1 ~ 2025.5.31

구 분										보 험 계 약 성 적 표					
										감 소 계 약					
										퇴 직 Retired		효 력 상 실		해 약 Surrenders	
										건 수 No.	금 액 Amount	건 수 No.	금 액 Amount	건 수 No.	금 액 Amount
일 개 보 장 인 성 계 보 정 험	반	표 준 형	사 망 담 보	종신	-	-	33	1,982,756	160	9,484,471					
				선지급형 종신	-	-	10	421,755	79	3,424,134					
				정기	-	-	25	1,904,012	41	3,475,909					
				소 계 Group Total	-	-	68	4,308,523	280	16,384,514					
			사 망 담 보 외	질병보험	-	-	360	8,029,623	483	9,228,962					
				어린이	-	-	16	365,726	45	984,497					
				치매/장기간병	-	-	6	37,514	32	215,888					
				상해	-	-	66	1,083,111	156	2,191,847					
				실손의료	-	-	20	1,000,644	11	561,457					
				기타	-	-	8	113,181	14	253,543					
				소 계(①) Group Total	-	-	544	14,938,322	1,022	29,820,708					
			무 저 해 지 환 급 형	종신	-	-	99	3,245,782	100	3,152,186					
				선지급형 종신	-	-	18	733,637	23	830,379					
				정기	-	-	34	587,874	25	179,901					
				소 계 Group Total	-	-	152	4,567,292	148	4,162,465					
			사 망 담 보 외	질병보험	-	-	58	511,144	44	423,722					
				어린이	-	-	5	184,642	6	177,612					
				치매/장기간병	-	-	35	235,121	52	377,561					
				상해	-	-	13	203,673	10	134,174					
				기타	-	-	5	22,427	4	19,188					
				소 계(②) Group Total	-	-	268	5,724,299	263	5,294,722					
			저 축 성	연금보험(세제비적격)	-	-	7	384,304	124	5,773,235					
				연금보험((구)개인연금)	-	-	0	644	2	40,076					
				저축보험	-	-	0	713	4	106,538					
				생사혼합보험	-	-	2	34,018	53	1,629,315					
				소 계(③) Group Total	-	-	9	419,679	183	7,549,165					

주) 1.표준형= 표준형+유배당상품
2.당월말 보유계약 : 작성 기준일 현재 약관상 유효한 계약(보험계약과 투자계약을 합한 실적)

Business Results of Life Insurance By Type Ⅱ

단 위 : 천건,백만원
In million won

Business Results of Life Insurance					
감 소 계 약				당월말보유계약 End of the Month	
기 타 감 소		감소계			
건 수 No.	금 액 Amount	건 수 No.	금 액 Amount	건 수 No.	금 액 Amount
5	897,391	209	12,722,766	7,752	374,965,256
1	421,995	94	4,388,977	4,792	199,655,130
10	368,048	90	6,139,574	1,544	83,870,813
16	1,687,434	393	23,251,316	14,088	658,491,199
69	2,372,813	1,085	21,868,553	24,255	432,964,451
2	48,558	142	2,790,283	3,299	71,264,621
0	4,985	45	291,390	568	3,828,185
24	175,698	1,449	11,211,849	5,036	63,997,417
5	303,094	59	2,955,617	2,112	105,546,527
1	15,642	76	1,013,165	1,478	18,229,266
118	4,608,224	3,248	63,382,172	50,835	1,354,321,664
14	1,261,819	216	7,729,035	5,499	180,844,433
3	262,085	44	1,831,379	637	24,786,645
18	422,063	78	1,195,524	1,732	17,110,290
35	1,945,967	337	10,755,939	7,869	222,741,368
10	123,991	113	1,065,876	2,523	19,457,208
1	38,256	12	401,095	248	7,390,066
6	61,231	95	687,209	1,705	11,617,219
23	69,216	45	409,101	439	6,157,413
1	2,900	11	44,989	237	1,337,209
76	2,241,561	613	13,364,209	13,021	268,700,483
7	472,840	154	7,705,848	3,931	169,309,765
0	14,722	3	86,460	708	18,326,120
3	247,422	13	500,295	155	3,333,115
1	31,429	159	4,451,144	1,618	50,655,205
11	766,413	329	12,743,748	6,413	241,624,205

9. 보험계약성적표 Ⅲ

2025.1.1 ~ 2025.5.31

구 분				보 험 계 약 성 적 표					
				연 초 보 유 계 약 Beginning of the Year		증 가 계 약			
						신 계 약 New Business		부 활	
				건 수	금 액 Amount	건 수 No.	금 액 Amount	건 수 No.	금 액 Amount
일반계정	보 장 성	실손	1	60,400	1	59,200	-	-	
		기타	2,963	47,237,067	1,346	15,214,509	0	3,814	
		소 계 Group Total	2,965	47,297,467	1,347	15,273,709	0	3,814	
	저 축 성	연금보험(세제비적격)	34	536,232	2	36,855	0	207	
		연금보험((구)개인연금)	-	-	-	-	-	-	
		저축보험	25	260,937	6	91,901	0	25	
		생사혼합보험	44	150,788	3	18,952	-	-	
		소 계(④) Group Total	3,067	48,245,424	1,358	15,421,416	0	4,047	
	일반계정 보험상품 합계 (⑤=①+②+③+④) G/A Total			72,271	1,924,486,533	6,445	87,204,021	53	1,571,195
	원리금보장형특별계정	연금저축			1,981	43,743,188	34	794,921	0
자산연계형			120	6,484,690	8	805,876	0	149	
원리금보장형 퇴직연금			5,641	78,052,131	243	2,866,629	-	-	
퇴직보험			121	256,676	-	-	-	-	
외화보험			32	1,788,132	30	1,615,784	0	2,342	
원리금보장형특별계정 보험상품합계(⑥) Group Total			7,896	130,324,817	315	6,083,211	0	9,941	
실적배당형특별계정	변액보험	보 장 성	3,167	209,542,160	5	550,934	1	49,050	
		저 축 성	1,941	72,144,523	64	4,773,848	1	46,760	
	실적배당형 퇴직연금			13	627,767	1	40,390	-	-
	실적배당형 특별계정 합계(⑦) Group Total			5,121	282,314,449	70	5,365,172	2	95,810
합 계 (⑧=⑤+⑥+⑦) Total			85,288	2,337,125,800	6,830	98,652,404	55	1,676,946	
전 년 동 월 This Month of Last Year			84,487	2,374,029,259	7,494	108,178,771	54	1,711,514	

주) 1.표준형= 표준형+유배당상품
2.당월말 보유계약 : 작성 기준일 현재 약관상 유효한 계약(보험계약과 투자계약을 합한 실적)

Business Results of Life Insurance By Type Ⅲ

단 위 : 천건,백만원
In million won

Business Results of Life Insurance							
증 가 계 약				감 소 계 약			
기타증가		증가계		보 험 사 고		만 기 Matured	
건 수 No.	금 액 Amount	건 수 No.	금 액 Amount	건 수 No.	금 액 Amount	건 수 No.	금 액 Amount
0	1,200	1	60,400	-	-	-	-
4	405,545	1,350	15,623,868	0	5,448	1,178	8,707,490
4	406,745	1,351	15,684,268	0	5,448	1,178	8,707,490
1	17,722	3	54,784	0	109	0	30
-	-	-	-	-	-	-	-
0	7,073	6	98,999	-	-	0	3,883
-	56	3	19,009	0	71	2	11,243
5	431,596	1,363	15,857,059	0	5,629	1,180	8,722,646
119	4,977,215	6,617	93,752,431	65	1,366,092	2,812	25,489,219
5	203,684	40	1,006,054	1	13,395	12	258,131
8	430,234	15	1,236,259	0	3,578	0	12,414
508	12,036,978	751	14,903,607	-	-	-	-
2	2,828	2	2,828	-	-	-	-
0	631	30	1,618,757	-	-	-	-
523	12,674,355	838	18,767,507	1	16,973	12	270,545
3	198,885	9	798,869	2	94,368	0	2,424
2	81,608	67	4,902,216	1	21,477	1	38,641
3	84,596	4	124,986	-	-	-	-
8	365,090	80	5,826,071	3	115,846	1	41,065
650	18,016,659	7,535	118,346,009	68	1,498,911	2,825	25,800,829
708	11,653,404	8,256	121,543,689	65	1,459,264	3,474	33,095,770

9. 보험계약성적표 IV

2025.1.1 ~ 2025.5.31

구 분				보 험 계 약 성 적 표					
				감 소 계 약					
				퇴 직 Retired		효 력 상 실		해 약 Surrenders	
				건 수 No.	금 액 Amount	건 수 No.	금 액 Amount	건 수 No.	금 액 Amount
일반계정	보 장 성	실손	-	-	-	-	-	-	
		기타	1	33,910	24	654,158	149	3,244,247	
		소 계 Group Total	1	33,910	24	654,158	149	3,244,247	
	저 축 성	연금보험(세제비적격)	-	-	0	818	0	2,601	
		연금보험((구)개인연금)	-	-	-	-	-	-	
		저축보험	-	-	1	7,052	3	40,017	
		생사혼합보험	-	-	-	-	1	5,713	
		소 계(④) Group Total	1	33,910	24	662,028	153	3,292,578	
	일반계정 보험상품 합계 (⑤=①+②+③+④) G/A Total			1	33,910	845	21,744,328	1,621	45,957,173
	원리금보장형 특별계정	연금저축			-	-	3	48,942	44
자산연계형			-	-	0	1,446	4	303,083	
원리금보장형 퇴직연금			173	3,501,234	-	-	209	4,136,063	
퇴직보험			4	12,601	-	-	0	1,187	
외화보험			-	-	1	118,259	1	30,598	
원리금보장형특별계정 보험상품합계(⑥) Group Total			177	3,513,835	4	168,647	258	5,484,133	
실적배당형 특별계정	보 장 성	-	-	8	610,101	62	4,840,641		
		저 축 성	-	-	5	257,368	94	4,197,058	
	실적배당형 퇴직연금			1	22,613	-	-	2	46,618
	실적배당형 특별계정 합계(⑦) Group Total			1	22,613	14	867,469	157	9,084,317
합 계 (⑧=⑤+⑥+⑦) Total			179	3,570,359	863	22,780,444	2,037	60,525,623	
전 년 동 월 This Month of Last Year			185	3,363,690	803	23,306,788	2,198	65,950,767	

주) 1.표준형= 표준형+유배당상품
2.당월말 보유계약 : 작성 기준일 현재 약관상 유효한 계약(보험계약과 투자계약을 합한 실적)

Business Results of Life Insurance By Type IV

단 위 : 천건,백만원
In million won

Business Results of Life Insurance					
감 소 계 약				당월말보유계약 End of the Month	
기 타 감 소		감소계			
건 수 No.	금 액 Amount	건 수 No.	금 액 Amount	건 수 No.	금 액 Amount
1	60,450	1	60,450	1	60,350
17	438,754	1,369	13,084,008	2,944	49,776,928
18	499,204	1,370	13,144,458	2,946	49,837,278
0	34	0	3,591	36	587,425
-	-	-	-	-	-
0	1,539	4	52,491	27	307,445
0	141	3	17,168	43	152,628
18	500,917	1,378	13,217,708	3,052	50,884,776
223	8,117,115	5,568	102,707,837	73,321	1,915,531,127
9	231,350	67	1,565,021	1,954	43,184,221
0	30,792	5	351,313	130	7,369,637
290	6,372,521	672	14,009,818	5,721	78,945,921
1	39	5	13,827	119	245,677
8	452,164	10	601,021	52	2,805,868
307	7,086,867	758	16,541,000	7,976	132,551,323
2	529,327	74	6,076,861	3,102	204,264,168
4	285,350	104	4,799,894	1,904	72,246,845
1	22,504	4	91,735	13	661,018
7	837,180	182	10,968,490	5,018	277,172,031
537	16,041,162	6,508	130,217,327	86,315	2,325,254,481
1,409	11,932,352	8,135	139,108,632	84,608	2,356,464,316

10.보험계약성적표 (회사별)

2025.1.1 ~ 2025.5.31

회 사		보 험 계 약 성 적 표					
		연 초 보 유 계 약 Beginning of the Year		증 가 계 약			
				신 계 약 New Business		부 활	
Company		건 수 No.	금 액 Amount	건 수 No.	금 액 Amount	건 수 No.	금 액 Amount
한 화	HANWHA	12,116	306,527,881	808	9,929,226	3	108,219
삼 성	SAMSUNG	19,404	605,260,507	1,588	14,032,728	4	163,464
흥 국	HEUNGKUK	2,842	59,831,625	214	1,306,129	2	43,148
교 보	KYOBO	9,669	308,077,005	814	17,255,917	2	86,249
푸 본 현 대	FUBON HYUNDAI	2,018	27,632,307	590	2,050,643	0	7,190
신 한	SHINHAN	6,663	181,660,251	381	5,478,702	9	274,334
아이엠라이프	IM LIFE	550	15,638,413	22	921,766	0	13,070
K D B	KDB	1,636	45,501,982	68	1,442,949	1	26,444
미 래 에 셋	MIRAE ASSET	2,891	80,056,108	157	3,415,843	1	45,135
K B	KB	1,703	84,699,529	96	4,098,651	2	103,573
D B	DB	1,589	44,198,759	71	1,779,173	1	27,585
동 양	TONG YANG	4,303	86,895,809	224	1,714,034	3	58,516
하 나	HANA	392	10,801,453	46	1,200,069	1	32,247
BNP파리바카드프	BNP PARIBAS CARDIF	93	4,303,943	12	557,744	0	23,205
A B L	ABL LIFE	1,709	45,577,035	106	1,432,538	1	32,388
메 트 라 이 프	METLIFE	1,564	67,795,966	80	3,380,105	1	57,512
처 브 라 이 프	CHUBB LIFE	123	4,060,610	4	166,058	0	812
라 이 나	LINA	6,526	119,362,953	334	4,010,025	13	223,047
A I A	AIA	4,023	112,996,727	180	9,134,618	8	282,083
I B K	IBK	411	14,169,344	12	794,415	0	11,017
농 협	NONGHYUP	4,844	105,116,985	986	13,853,157	2	54,132
교보라이프플래닛	KYOBO LIFEPLANET	218	6,960,607	39	697,916	0	3,576
합 계	Total	85,288	2,337,125,800	6,830	98,652,404	55	1,676,946
전 년 동 월	This Month of Last Year	84,487	2,374,029,259	7,494	108,178,771	54	1,711,514

Business Results of Life Insurance By Company

단 위 : 천건,백만원
In million won

Business Results of Life Insurance							
증 가 계 약				감 소 계 약			
기타증가		증가계		보 험 사 고 Death Claims & Accident		만 기 Matured	
건 수 No.	금 액 Amount	건 수 No.	금 액 Amount	건 수 No.	금 액 Amount	건 수 No.	금 액 Amount
218	1,612,195	1,029	11,649,640	8	197,516	367	2,033,111
11	9,220,391	1,603	23,416,583	12	337,282	457	3,614,026
11	377,970	227	1,727,248	3	41,619	24	577,513
81	1,646,285	897	18,988,451	6	186,978	484	5,523,425
48	779,521	637	2,837,354	0	11,616	443	1,236,057
12	275,451	402	6,028,487	3	72,393	82	567,375
0	7,720	23	942,556	0	6,015	3	95,750
2	93,585	71	1,562,978	2	34,410	17	359,476
133	280,666	291	3,741,643	2	47,622	10	310,705
6	657,475	104	4,859,699	1	34,986	37	271,859
2	101,384	74	1,908,142	1	21,912	6	78,064
60	342,279	287	2,114,829	2	44,697	23	553,684
1	54,953	48	1,287,268	0	3,344	11	88,381
0	1,440	13	582,389	0	3,718	7	160,237
5	217,585	112	1,682,511	2	38,102	11	327,661
9	485,128	91	3,922,745	1	30,247	5	73,039
1	27,149	5	194,018	0	2,293	1	30,812
4	82,551	351	4,315,623	11	134,136	50	675,122
27	1,152,188	215	10,568,890	5	98,923	21	1,163,476
10	374,350	22	1,179,782	0	8,148	0	1,307
7	209,325	995	14,116,614	7	140,282	752	7,979,146
0	17,068	39	718,560	0	2,673	14	80,602
650	18,016,659	7,535	118,346,009	68	1,498,911	2,825	25,800,829
708	11,653,404	8,256	121,543,689	65	1,459,264	3,474	33,095,770

10.보험계약성적표 (회사별)

2025.1.1 ~ 2025.5.31

회 사 Company	보 험 계 약 성 적 표						
	감 소 계 약						
	퇴 직 Retired		효 력 상 실		해 약 Surrenders		
	건 수 No.	금 액 Amount	건 수 No.	금 액 Amount	건 수 No.	금 액 Amount	
한 화 HANWHA	5	408,025	119	2,722,277	238	7,118,563	
삼 성 SAMSUNG	87	1,656,274	132	3,849,425	369	14,165,864	
흥 국 HEUNGKUK	22	6,377	37	514,338	57	1,504,874	
교 보 KYOBO	22	549,866	74	2,700,617	243	7,713,652	
푸 본 현 대 FUBON HYUNDAI	8	332,016	7	205,030	20	1,309,345	
신 한 SHINHAN	1	29,915	94	2,587,263	135	4,294,510	
아이엠라이프 IM LIFE	0	930	3	121,284	13	551,831	
K D B KDB	0	332	10	327,845	40	1,277,866	
미 래 에 셋 MIRAE ASSET	12	270,146	16	649,433	115	2,532,574	
K B KB	-	20,744	13	753,583	43	2,506,828	
D B DB	5	42,865	18	373,855	35	1,117,674	
동 양 TONG YANG	1	87,217	47	668,389	148	2,159,018	
하 나 HANA	0	61,703	4	100,120	12	389,180	
BNP파리바카드 BNP PARIBAS CARDIF	-	-	3	183,405	6	289,719	
A B L ABL LIFE	0	116	15	359,725	40	1,282,464	
메 트 라 이 프 METLIFE	0	5	15	755,465	36	1,866,024	
처 브 라 이 프 CHUBB LIFE	-	-	2	71,254	3	86,370	
라 이 나 LINA	-	-	158	2,522,199	228	3,620,799	
A I A AIA	-	-	78	2,861,123	92	3,029,997	
I B K IBK	16	103,829	1	38,987	9	596,256	
농 협 NONGHYUP	-	-	15	354,687	153	2,984,785	
교보라이프플래닛 KYOBO LIFEPLANET	-	-	1	60,138	3	127,430	
합 계 Total	179	3,570,359	863	22,780,444	2,037	60,525,623	
전 년 동 월 This Month of Last Year	185	3,363,690	803	23,306,788	2,198	65,950,767	

Business Results of Life Insurance By Company

단 위 : 천건,백만원
In million won

Business Results of Life Insurance				당월말보유계약 End of the Month	
감 소 계 약					
기 타 감 소		감소계			
건 수 No.	금 액 Amount	건 수 No.	금 액 Amount	건 수 No.	금 액 Amount
123	1,210,987	861	13,690,479	12,284	304,487,042
16	6,764,371	1,073	30,387,243	19,935	598,289,848
19	266,098	161	2,910,818	2,908	58,648,055
68	980,511	897	17,655,049	9,668	309,410,407
27	298,869	506	3,392,933	2,149	27,076,728
59	1,413,391	375	8,964,847	6,690	178,723,892
0	22,708	20	798,517	553	15,782,452
5	215,973	74	2,215,902	1,633	44,849,058
96	407,406	251	4,217,887	2,931	79,579,865
11	988,001	104	4,576,001	1,703	84,983,227
5	200,710	69	1,835,080	1,594	44,271,821
20	303,249	242	3,816,254	4,348	85,194,384
3	79,321	30	722,049	410	11,366,672
3	46,819	19	683,898	87	4,202,434
7	133,285	74	2,141,352	1,747	45,118,194
9	576,366	66	3,301,146	1,588	68,417,564
0	13,489	7	204,219	120	4,050,410
15	243,939	462	7,196,195	6,416	116,482,382
42	1,642,333	239	8,795,852	4,000	114,769,765
1	50,431	27	798,958	406	14,550,168
7	164,395	934	11,623,295	4,904	107,610,303
0	18,511	18	289,354	239	7,389,812
537	16,041,162	6,508	130,217,327	86,315	2,325,254,481
1,409	11,932,352	8,135	139,108,632	84,608	2,356,464,316

손해보험 통계자료

STATISTICS ON NON-LIFE INSURANCE

1. 계약 및 손해상황표 (년도별)

2025.1.1 ~ 2025.5.31

년 도 Year	계 약 상 황 Contracts					
	계 약 건 수 No.	보 험 가 입 금 액 Amount Insured	수 입 보 험 료 Direct Prem.	지수 (%)	전기미경과 보 험 료 Unearned b/f	차기미경과 보 험 료 Unearned c/f
2015	92,782,176	16,944,655,500,170	79,229,313,586	100.0	11,379,745,510	12,178,266,053
2016	92,310,163	16,839,354,586,567	83,439,040,443	105.3	12,184,744,327	12,981,756,487
2017	94,818,995	16,888,365,507,020	87,281,470,841	110.2	12,985,560,615	13,508,877,368
2018	101,666,751	18,386,852,076,180	89,970,758,334	113.6	13,494,712,010	14,044,871,122
2019	108,671,775	24,590,608,579,222	94,386,271,716	119.1	14,054,748,361	14,887,554,848
2020	106,976,141	21,691,502,985,124	100,995,062,684	127.5	14,893,831,429	16,584,615,469
2021	106,160,158	19,806,339,149,779	106,336,892,150	134.2	16,571,710,615	17,557,905,578
2022	105,753,366	24,270,875,908,552	118,769,316,092	149.9	17,576,998,937	18,471,261,560
2023	108,256,613	26,671,065,794,535	118,597,431,437	149.7	18,476,860,501	19,208,672,223
2024	113,381,548	30,429,958,528,656	119,511,150,834	150.8	19,054,379,709	19,340,335,370
2025.01	9,676,746	3,758,430,502,209	11,610,483,004	14.7	19,558,567,048	19,708,888,918
2025.02	19,376,667	6,703,152,231,177	21,445,987,112	27.1	19,568,398,872	20,204,392,688
2025.03	30,250,836	9,612,081,444,924	31,424,953,997	39.7	19,569,173,810	20,393,046,884
2025.04	40,299,486	12,134,214,402,723	41,356,592,968	52.2	19,570,334,306	20,445,915,089
2025.05	50,059,135	14,385,360,757,959	51,256,608,926	64.7	19,569,261,046	20,485,069,941

Business Results By Year

단 위 : 천 원

In thousand won

경 과 보 험 료 Earned Prem.	손 해 상 황 Claims					
	원수보험금 건 수 No.	지 급 보 험 금 Claims Paid	준 비 금 환 입 액 Reserve b/f	준 비 금 적 립 액 Reserve c/f	발 생 손 해 액 Incurred Losses	손해율 (%) Loss Ratio
78,430,793,043	32,246,228	45,495,839,609	141,283,902,504	160,495,720,641	66,611,057,251	84.9
82,642,028,283	38,528,551	47,720,610,683	160,540,180,346	179,570,057,712	68,752,820,318	83.2
86,758,154,088	40,487,774	50,275,763,055	179,576,082,921	199,017,170,219	71,856,447,550	82.8
89,420,599,222	44,125,327	59,093,438,315	198,957,523,872	213,017,370,454	75,395,378,306	84.3
93,553,465,229	57,320,664	66,493,872,631	213,034,699,169	225,109,428,096	80,984,532,876	86.6
99,304,278,644	58,696,083	68,650,363,694	225,115,365,846	241,458,188,001	87,486,660,408	88.1
105,350,697,183	65,117,143	70,803,037,596	241,431,085,068	255,305,404,014	87,285,078,659	82.9
117,875,053,469	71,319,258	88,576,464,162	255,266,596,633	268,298,458,322	104,359,144,950	88.5
117,865,619,715	85,482,248	85,222,187,055	268,270,471,212	281,144,957,587	101,105,788,824	85.8
119,225,195,173	91,736,247	84,532,453,630	273,512,051,788	286,553,519,052	100,667,037,007	84.4
11,460,161,134	9,432,963	8,624,592,130	294,768,721,064	295,813,402,238	9,928,774,563	86.6
20,809,993,296	18,088,639	15,905,004,103	294,785,930,063	296,378,051,834	18,025,792,632	86.6
30,601,080,923	26,287,484	23,226,753,056	294,785,581,792	297,283,765,245	26,525,726,195	86.7
40,481,012,185	35,095,581	30,516,197,969	294,786,089,087	298,795,558,378	35,600,737,852	87.9
50,340,800,031	43,152,076	37,012,423,852	294,784,734,886	300,799,904,533	44,347,058,924	88.1

2. 종목별 실적대비표

2025.1.1 ~ 2025.5.31

종 목 Line	원수					
	수입보험료 Direct Premium			손 해 율 Loss Ratio		
	당 월	전년동월	대비 (%)	당 월	전년동월	대비 (%p)
화 재 Fire	139,710,603	135,328,738	3.2	68.0	35.4	32.6
해 상 Marine	491,026,784	442,563,462	11.0	131.5	66.8	64.7
자 동 차 Automobile	8,119,118,671	8,396,167,461	△3.3	83.3	80.0	3.3
보 증 Bonds	854,872,488	878,560,910	△2.7	75.8	81.4	△5.6
기 술 Engineering	157,855,667	189,256,587	△16.6	68.8	24.3	44.6
책 임 Liability	790,757,615	736,567,357	7.4	43.0	58.1	△15.2
상 해 Accident	1,251,756,867	1,152,026,661	8.7	91.6	89.3	2.3
종 합 Package	952,484,117	989,093,588	△3.7	86.7	19.5	67.2
기 타 특 종 Other Casualties	1,308,323,214	1,284,357,677	1.9	129.9	70.4	59.6
권 원 Title	51,351,799	57,746,815	△11.1	18.5	13.8	4.8
해외원보험 Overseas Direct	556,748,250	432,964,788	28.6	57.0	46.8	10.2
장 기 Long-Term	29,678,056,533	27,869,638,170	6.5	80.9	80.4	0.5
개 인 연 금 Annuity	620,697,468	732,161,038	△15.2	166.8	161.4	5.4
퇴 직 Retirement	6,283,848,850	6,297,001,144	△0.2	122.5	107.3	15.2
부 수 사 업 Accompanying Business	-	-	-	-	-	-
해외수재보험 Overseas Inward	-	-	-	-	-	-
자산연계형 Index	-	485	-	-	5,513.4	△5,513.4
합 계 Total	51,256,608,926	49,593,434,881	3.4	88.1	82.6	5.5

주) 1. 수입보험료 = 원수보험료 - 해약환급금

Key Statistics By Line

단 위 : 천 원

In thousand won

보유					
보유보험료 Net Premium Written			손 해 율 Loss Ratio		
당 월	전년동월	대비 (%)	당 월	전년동월	대비 (%p)
106,330,970	95,631,534	11.2	64.1	45.0	19.2
202,981,360	190,674,398	6.5	52.2	73.2	△21.0
8,057,144,571	8,317,863,876	△3.1	83.3	80.1	3.2
800,989,317	830,786,785	△3.6	76.7	82.3	△5.6
100,521,469	133,286,242	△24.6	79.7	31.5	48.2
612,042,764	566,471,897	8.0	54.5	66.3	△11.8
1,133,457,021	1,055,050,411	7.4	93.1	90.2	2.9
376,989,062	423,659,581	△11.0	77.1	45.0	32.1
839,348,920	819,305,768	2.4	74.7	76.5	△1.7
47,844,174	53,708,757	△10.9	17.5	14.6	2.9
289,887,808	241,365,889	20.1	73.2	50.2	23.0
28,851,308,304	27,160,466,130	6.2	80.7	80.4	0.3
620,696,115	732,340,601	△15.2	166.7	161.3	5.4
6,283,848,850	6,297,001,144	△0.2	122.5	107.3	15.2
189,288,755	191,360,810	△1.1	85.2	78.7	6.6
1,189,568,570	1,115,640,914	6.6	51.2	71.6	△20.4
-	484	-	-	5,524.8	△5,524.8
49,702,248,030	48,224,615,221	3.1	86.4	84.1	2.2

2. 보유보험료 = 원수보험료 + 수재보험료 - 출재보험료

3. 회사별 실적대비표

2025.1.1 ~ 2025.5.31

회 사 Company	원수					
	수입보험료 Direct Premium			손 해 율 Loss Ratio		
	당 월	전년동월	대비 (%)	당 월	전년동월	대비 (%p)
메 리 츠 MERITZ	5,430,037,108	5,462,739,448	△0.6	80.2	83.8	△3.6
한 화 HANWHA	2,969,223,560	2,764,371,720	7.4	85.1	83.9	1.2
롯데 LOTTE	1,922,899,363	2,374,949,999	△19.0	128.0	89.0	39.0
엠 지 MG	436,110,428	471,043,777	△7.4	88.8	91.8	△2.9
흥 국 HEUNGKUK	1,396,396,817	1,315,712,014	6.1	88.0	88.0	0.0
삼 성 SAMSUNG	11,737,922,538	11,372,125,208	3.2	88.8	83.1	5.7
현 대 HYUNDAI	7,520,307,924	7,387,190,911	1.8	84.9	82.7	2.2
케이비 KB	6,736,242,252	6,115,130,903	10.2	85.7	81.9	3.8
코리아리 KOREAN RE	957,917	852,608	12.4	3,773.2	430.6	3,342.6
디 비 DB	8,587,501,005	7,890,916,951	8.8	85.9	79.5	6.4
서울보증 SGIC	847,576,470	867,937,483	△2.3	76.4	81.8	△5.4
AIG	236,915,728	266,687,373	△11.2	58.0	55.6	2.4
ACE American	283,136,839	280,134,130	1.1	37.5	41.7	△4.2
AXA	333,437,973	361,861,737	△7.9	76.5	73.5	3.0
퍼스트권원 FIRST AMERICAN	5,409,263	4,470,750	21.0	14.2	17.3	△3.1
MITSUI SUMITOMO	9,226,617	9,811,019	△6.0	2.2	-	2.2
하 나 HANA	245,179,583	240,712,586	1.9	97.1	89.1	8.0
신한 EZ SHINHAN EZ	35,979,445	21,621,576	66.4	88.0	59.7	28.2
농 협 NONGHYUP	2,277,587,265	2,176,470,918	4.6	120.4	86.0	34.4
캐 롯 CARROT	224,649,742	198,289,204	13.3	87.1	88.8	△1.7
카카오페이 KAKAOPAY	19,911,089	10,404,566	91.4	78.8	88.9	△10.1
합 계 Total	51,256,608,926	49,593,434,881	3.4	88.1	82.6	5.5

Key Statistics By Company

단 위 : 천 원
In thousand won

보유					
보유보험료 Net Premium Written			손 해 율 Loss Ratio		
당 월	전년동월	대비 (%)	당 월	전년동월	대비 (%p)
4,969,367,555	5,105,368,331	△2.7	82.2	85.6	△3.4
2,755,435,727	2,616,204,011	5.3	85.1	86.2	△1.1
1,800,024,498	2,268,059,748	△20.6	130.5	88.1	42.4
399,572,519	429,268,587	△6.9	88.1	91.8	△3.7
1,268,190,164	1,200,659,635	5.6	89.5	89.8	△0.3
11,371,755,879	11,015,272,588	3.2	87.8	84.7	3.1
6,992,195,287	6,933,668,272	0.8	86.1	85.7	0.5
6,201,445,214	5,587,657,738	11.0	84.5	82.8	1.7
2,473,230,882	2,349,781,493	5.3	75.6	80.1	△4.5
8,075,644,517	7,418,924,122	8.9	84.1	81.5	2.7
856,637,145	848,550,635	1.0	74.7	80.5	△5.7
178,120,156	192,968,605	△7.7	59.3	56.9	2.4
187,400,494	196,342,697	△4.6	39.6	39.7	△0.1
269,720,843	296,774,131	△9.1	76.0	72.2	3.8
5,409,263	4,470,750	21.0	14.2	17.3	△3.1
6,061,458	7,112,362	△14.8	69.3	-	69.3
226,996,875	223,291,534	1.7	94.2	90.8	3.3
24,635,551	22,043,210	11.8	67.4	55.3	12.1
1,444,323,092	1,368,702,205	5.5	89.6	88.0	1.6
177,560,918	129,234,150	37.4	90.7	95.0	△4.3
18,519,993	10,260,417	80.5	81.9	90.3	△8.5
49,702,248,030	48,224,615,221	3.1	86.4	84.1	2.2

4. 계약 및 손해상황표 I (종목별)

2025.1.1 ~ 2025.5.31

종 목 Line	계 약 상 황 Contracts					
	계 약 수 No.	보 험 가 입 금 액 Amount Insured	수 입 보 험 료 Direct Prem.	전기미경과 보 험 료 Unearned b/f	차기미경과 보 험 료 Unearned c/f	경 과 보 험 료 Earned Prem.
화 재 Fire	214,255	817,214,899,177	139,710,603	210,298,823	201,651,271	148,358,155
주 택 Dwelling House	55,117	633,412,793,202	50,468,223	87,454,743	77,182,902	60,740,064
일 반 General	137,736	151,865,808,590	45,203,395	65,862,023	67,050,684	44,014,734
공 장 Factory	21,398	31,418,854,220	43,958,384	56,822,412	57,290,008	43,490,788
기 타 Others	4	517,443,165	80,601	159,645	127,677	112,569
해 상 Marine	1,606,404	1,215,102,079,167	491,026,784	286,651,141	332,992,143	444,685,782
적 하 Cargo	1,595,815	806,454,479,748	183,911,503	96,640,860	98,654,564	181,897,799
선 박 Hull	5,779	105,631,487,114	170,048,215	93,015,182	105,551,704	157,511,693
운 송 Inland Transit	1,985	40,861,931,295	1,588,838	1,102,467	1,257,799	1,433,506
항 공 Aviation	323	29,989,061,668	74,510,809	33,260,856	55,626,628	52,145,037
기 타 Others	2,502	232,165,119,342	60,967,419	62,631,776	71,901,448	51,697,747

Business Results By Line I

단 위 : 천 원

In thousand won

손 해 상 황 Claims					
원수보험금 건 수 No.	지 급 보 험 금 Claims Paid	준 비 금 환 입 액 Reserve b/f	준 비 금 적 립 액 Reserve c/f	발 생 손 해 액 Incurred Losses	손해율 (%) Loss Ratio
3,972	74,946,411	140,308,428	161,926,573	100,861,903	68.0
2,663	34,971,727	65,205,945	51,554,810	23,508,099	38.7
924	21,102,406	37,837,607	62,605,502	47,054,132	106.9
385	18,872,278	37,261,445	47,763,566	30,300,408	69.7
-	-	3,431	2,695	△736	-
8,461	273,827,584	698,986,673	995,654,338	584,916,479	131.5
6,188	52,261,032	199,518,910	177,508,273	38,616,622	21.2
706	75,737,431	288,762,058	307,843,949	97,327,869	61.8
1	△1,032	299,156	316,028	19,726	1.4
220	130,764,410	116,331,996	415,797,385	432,312,849	829.1
1,346	15,065,743	94,074,553	94,188,703	16,639,413	32.2

4. 계약 및 손해상황표 II (종목별)

2025.1.1 ~ 2025.5.31

종 목 Line	계 약 상 황 Contracts				
	평 균 유효대수 No.	수 입 보 험 료 Direct Prem.	전기미경과 보 험 료 Unearned b/f	차기미경과 보 험 료 Unearned c/f	경 과 보 험 료 Earned Prem.
자 동 차 Automobile	51,060,482	8,119,118,683	11,296,753,698	11,391,713,306	8,024,159,075
1. 책 임 C.A.L.I.	25,531,120	1,032,831,282	1,468,787,173	1,460,277,576	1,041,340,879
개 인 용 P.A.P.	18,739,063	681,135,789	1,033,891,507	1,030,737,672	684,289,624
업 무 용 B.A.P.	4,558,257	214,001,336	267,629,486	269,084,304	212,546,518
영 업 용 C.A.P.	1,060,933	94,776,612	111,100,829	108,235,105	97,642,336
이륜자동차 Motorcycle	1,172,867	42,917,545	56,165,351	52,220,495	46,862,401
※일반건설기계 Construction Machinery	165,387	1,911,217	2,113,081	2,195,443	1,828,855
2. 임 의 보 험	25,529,362	7,086,287,401	9,827,966,525	9,931,435,730	6,982,818,196
1) 중 합 C.A.I.	25,529,362	7,086,287,401	9,827,966,525	9,931,435,730	6,982,818,196
개 인 용 P.A.P.	546,085	160,758,444	238,614,590	232,513,233	166,859,801
대 인 Bodily injury Liability	485,184	42,802,776	68,852,039	65,460,870	46,193,945
대 물 Property damage Liability	547,088	70,333,591	98,569,725	98,074,753	70,828,563
자 손 Personal Accident	521,142	4,694,196	8,558,728	7,699,670	5,553,254
차 량 Physical damage	382,720	34,611,081	51,530,025	50,778,972	35,362,134
무 보 험 Uninsured Motorist	464,358	1,267,082	2,152,070	1,951,119	1,468,033
기 타 Others	542,768	7,049,718	8,952,003	8,547,849	7,453,872
Plus 개인용 Plus P.A.P.	-	-	-	-	-
대 인 Bodily injury Liability	-	-	-	-	-
대 물 Property damage Liability	-	-	-	-	-
자 손 Personal Accident	-	-	-	-	-
차 량 Physical damage	-	-	-	-	-
무 보 험 Uninsured Motorist	-	-	-	-	-
기 타 Others	-	-	-	-	-
Company 개인용 Company P.A.P.	18,136,943	4,749,266,604	7,036,892,037	7,090,360,217	4,695,798,424
대 인 Bodily injury Liability	19,686,433	1,222,247,465	1,924,523,940	1,893,532,802	1,253,238,603
대 물 Property damage Liability	18,191,733	1,822,739,387	2,677,178,570	2,719,282,945	1,780,635,012
자 손 Personal Accident	17,616,968	180,520,009	280,009,964	276,181,543	184,348,430

주) 1. 업무보고서의 자동차보험실적 기준

2. 평균유효대수 = 책임의 증권별 평균유효대수 + 임의보험의 증권별 평균유효대수

Business Results By Line II

단 위 : 천 원

In thousand won

손 해 상 황 Claims					
원수보험금 건 수 No.	지 급 보 험 금 Claims Paid	준 비 금 환 입 액 Reserve b/f	준 비 금 적 립 액 Reserve c/f	발 생 손 해 액 Incurred Losses	손해율 (%) Loss Ratio
3,716,056	6,373,587,129	4,331,521,841	4,084,275,242	6,684,109,581	83.3
506,958	739,294,212	695,455,883	643,508,451	769,001,212	73.8
371,159	500,138,996	415,041,856	383,427,615	523,749,427	76.5
85,932	141,972,822	158,795,380	148,226,992	146,928,100	69.1
36,100	68,949,401	90,256,862	83,273,536	69,123,449	70.8
13,767	28,232,993	31,361,785	28,580,308	29,200,236	62.3
114	1,375,600	4,208,160	3,280,122	573,446	31.4
3,209,098	5,634,292,917	3,636,065,958	3,440,766,791	5,915,108,369	84.7
3,209,098	5,634,290,489	3,636,065,954	3,440,766,789	5,915,105,835	84.7
82,529	136,931,207	126,903,308	118,354,704	141,886,160	85.0
12,951	40,829,294	85,565,779	80,466,797	39,923,110	86.4
38,946	57,048,963	22,387,483	20,490,925	60,412,805	85.3
2,895	4,786,979	7,887,348	7,497,949	5,065,142	91.2
21,096	29,062,942	9,610,086	8,749,732	30,989,343	87.6
374	438,146	741,868	638,173	650,851	44.3
160,052	4,764,883	710,744	511,128	4,844,909	65.0
-	40,947	277,814	222,308	9,653,763	-
-	57,237	272,585	217,003	3,508,847	-
-	-	127	-	3,018,753	-
-	△63	291	291	563,378	-
-	△3,539	123	251	2,340,119	-
-	△12,688	4,688	4,763	222,666	-
-	-	-	-	-	-
2,325,553	3,811,188,597	2,277,608,729	2,143,546,145	3,993,640,076	85.0
377,647	935,875,752	1,360,588,980	1,264,303,619	924,225,486	73.7
940,652	1,500,369,668	430,715,160	406,411,892	1,595,953,719	89.6
86,172	126,935,926	171,378,065	176,795,469	149,353,994	81.0

3. 원수보험금건수 = 책임의 증권별 사고건수 + 임의보험의 증권별 사고건수

4. 계약 및 손해상황표 Ⅲ (종목별)

2025.1.1 ~ 2025.5.31

종 목 Line	계 약 상 황 Contracts				
	평 균 유효대수 No.	수 입 보 험 료 Direct Prem.	전기미경과 보 험 료 Unearned b/f	차기미경과 보 험 료 Unearned c/f	경 과 보 험 료 Earned Prem.
차 량 Physical damage	15,558,446	1,284,112,311	1,843,751,520	1,889,637,392	1,238,226,439
무 보 험 Uninsured Motorist	16,940,713	46,079,420	68,449,425	67,658,991	46,869,854
기 타 Others	17,332,196	193,568,012	242,978,618	244,066,544	192,480,086
업 무 용 B.A.P.	412,191	149,676,184	187,805,242	186,345,035	151,136,391
대 인 Bodily injury Liability	366,999	34,685,188	45,460,159	44,149,009	35,996,338
대 물 Property damage Liability	415,785	73,212,295	89,081,668	89,642,659	72,651,304
자 손 Personal Accident	373,909	5,326,641	7,188,036	6,897,086	5,617,591
차 량 Physical damage	281,598	30,026,913	38,283,224	37,833,987	30,476,150
무 보 험 Uninsured Motorist	353,059	482,641	634,123	615,833	500,931
기 타 Others	356,834	5,942,506	7,158,032	7,206,461	5,894,077
Plus 업무용 Plus B.A.P.	-	-	-	-	-
대 인 Bodily injury Liability	-	-	-	-	-
대 물 Property damage Liability	-	-	-	-	-
자 손 Personal Accident	-	-	-	-	-
차 량 Physical damage	-	-	-	-	-
무 보 험 Uninsured Motorist	-	-	-	-	-
기 타 Others	-	-	-	-	-
Company 업무용 Company P.A.P.	4,127,738	1,353,579,149	1,679,073,774	1,710,912,922	1,321,740,001
대 인 Bodily injury Liability	4,221,662	326,517,245	415,141,756	417,685,688	323,973,313
대 물 Property damage Liability	4,143,112	603,718,439	747,504,382	762,226,111	588,996,710
자 손 Personal Accident	3,883,848	71,552,730	88,719,655	90,348,400	69,923,985
차 량 Physical damage	3,195,888	291,014,364	355,685,008	366,208,333	280,491,039
무 보 험 Uninsured Motorist	3,694,882	4,994,316	6,210,101	6,304,400	4,900,017
기 타 Others	3,580,488	55,782,055	65,812,872	68,139,990	53,454,937
영 업 용 C.A.P.	763,753	351,835,194	399,190,674	399,236,602	351,789,266
대 인 Bodily injury Liability	764,466	104,452,974	116,990,170	116,567,650	104,875,494
대 물 Property damage Liability	764,161	202,146,197	229,547,302	228,678,679	203,014,820
자 손 Personal Accident	710,556	10,606,049	12,509,394	12,641,159	10,474,284
차 량 Physical damage	144,001	25,931,019	28,980,788	30,259,413	24,652,394
무 보 험 Uninsured Motorist	558,364	2,402,488	3,088,366	3,037,705	2,453,149
기 타 Others	357,977	6,296,467	8,074,654	8,051,996	6,319,125

Business Results By Line Ⅲ

단 위 : 천 원

In thousand won

손 해 상 황 Claims					
원수보험금 건 수 No.	지 급 보 험 금 Claims Paid	준 비 금 환 입 액 Reserve b/f	준 비 금 적 립 액 Reserve c/f	발 생 손 해 액 Incurred Losses	손해율 (%) Loss Ratio
694,013	1,091,645,045	256,051,836	239,842,600	1,158,768,564	93.6
12,516	15,762,689	48,604,019	47,469,933	20,767,974	44.3
4,114,495	140,599,517	10,270,669	8,722,632	144,570,339	75.1
74,656	126,597,485	126,137,396	118,305,211	130,658,492	86.5
12,179	32,720,426	84,533,148	79,242,136	31,146,140	86.5
34,811	61,960,162	23,745,705	21,976,444	65,584,804	90.3
1,381	4,475,553	7,804,036	7,324,685	4,454,992	79.3
14,101	23,973,225	9,250,222	9,050,357	25,796,943	84.6
279	△278,943	366,798	373,155	△181,446	-
118,270	3,747,062	437,487	338,434	3,857,059	65.4
-	6,113	42,979	37,993	9,591	-
-	7,493	42,740	36,579	4,033	-
-	401	△2	△2	3,846	-
-	-	229	228	241	-
-	△483	12	1,188	2,066	-
-	△1,298	-	-	△595	-
-	-	-	-	-	-
464,119	1,025,053,507	672,478,862	645,900,652	1,075,699,081	81.4
75,175	238,119,000	394,561,021	375,963,204	240,507,765	74.2
245,341	479,101,381	136,623,383	132,163,209	509,143,704	86.4
12,438	41,609,351	68,879,880	68,709,486	45,450,518	65.0
121,975	226,377,110	63,210,235	59,936,638	239,011,961	85.2
1,231	1,651,690	6,846,009	6,891,570	2,418,743	49.4
978,619	38,194,975	2,358,334	2,236,545	39,166,390	73.3
122,937	308,199,237	261,663,014	250,514,280	323,989,644	92.1
32,760	104,441,960	184,178,024	175,759,258	105,435,761	100.5
81,766	175,869,219	60,537,338	58,017,914	188,465,933	92.8
4,659	7,717,686	10,111,779	9,959,638	8,580,019	81.9
9,031	15,986,921	5,564,110	5,199,639	16,788,164	68.1
398	162,419	1,043,275	1,350,970	595,287	24.3
99,348	4,021,032	228,488	226,861	4,124,480	65.3

4. 계약 및 손해상황표 IV (종목별)

2025.1.1 ~ 2025.5.31

종 목 Line	계 약 상 황 Contracts				
	평 균 유효대수 No.	수 입 보 험 료 Direct Prem.	전기미경과 보 험 료 Unearned b/f	차기미경과 보 험 료 Unearned c/f	경 과 보 험 료 Earned Prem.
Company 영업용 Company P.A.P.	301,573	118,636,847	130,729,475	137,123,025	112,243,297
대 인 Bodily injury Liability	301,451	40,749,396	44,920,957	46,401,292	39,269,061
대 물 Property damage Liability	301,455	63,198,181	70,188,929	72,669,674	60,717,436
자 손 Personal Accident	196,583	5,309,073	5,367,016	6,493,068	4,183,021
차 량 Physical damage	27,105	7,697,975	8,056,914	9,359,441	6,395,448
무 보 험 Uninsured Motorist	223,120	479,990	581,576	632,715	428,851
기 타 Others	94,304	1,202,232	1,614,083	1,566,835	1,249,480
구 상 품 Previous Policy	-	-	1	△1	2
이륜자동차 Motorcycle	1,028,812	94,187,694	115,550,920	111,670,373	98,068,241
운 전 자 Driver's Insurance	1,101	8,448	13,339	10,544	11,243
농 기 계 Farm Machinery Insurance	187,707	48,731,391	26,147,105	48,445,708	26,432,788
취급업자 Motor Trader Insurance	14,794	36,619,563	10,691,414	11,953,993	35,356,984
운전면허교습생 Driver Trainee Insurance	50	18,917	1,301	480	19,738
기타보험 Others Insurance	8,615	22,968,966	3,256,653	2,863,599	23,362,020
2) 외화표시 Foreign Currency	-	-	-	-	-
※ 특정물건 A.I.P.	90,210	21,120,044	31,847,561	28,649,328	24,318,277
개 인 용 P.A.P.	50,478	12,753,310	20,267,097	17,949,188	15,071,219
대 인 Bodily injury Liability	36,662	7,302,571	11,349,223	10,203,669	8,448,125
대 물 Property damage Liability	2,202	-	-	-	-
자 손 Personal Accident	34,674	235,794	368,757	332,153	272,398
차 량 Physical damage	28,239	4,729,379	7,787,730	6,747,537	5,769,572
무 보 험 Uninsured Motorist	34,208	371,463	624,042	530,198	465,307
기 타 Others	10,805	114,103	137,345	135,631	115,817
Plus 개인용 Plus P.A.P.	-	-	-	-	-
대 인 Bodily injury Liability	-	-	-	-	-

Business Results By Line IV

단 위 : 천 원

In thousand won

손 해 상 황 Claims					
원수보험금 건 수 No.	지 급 보 험 금 Claims Paid	준 비 금 환 입 액 Reserve b/f	준 비 금 적 립 액 Reserve c/f	발 생 손 해 액 Incurred Losses	손해율 (%) Loss Ratio
36,751	99,676,607	74,209,958	70,668,036	103,656,680	92.3
9,577	35,589,849	52,276,103	48,238,843	34,068,343	86.8
27,980	54,026,526	18,791,645	18,542,305	58,204,878	95.9
1,605	3,960,435	1,769,608	2,259,993	4,740,110	113.3
2,619	5,171,946	1,239,861	1,477,172	5,612,401	87.8
284	90,187	83,187	106,411	156,822	36.6
22,074	837,664	49,554	43,312	874,126	70.0
-	21,044	478,683	473,912	21,949	1,097,450.0
69,501	61,175,119	43,269,058	41,536,596	66,181,692	67.5
2	2,906	2,952	2,576	2,899	25.8
5,168	19,127,851	25,416,823	24,800,570	21,193,722	80.2
12,607	27,833,424	15,975,760	15,639,066	29,224,995	82.7
1	551	1,783	2,054	937	4.7
15,274	18,435,894	11,598,835	10,762,686	19,286,154	82.6
-	2,428	4	2	2,534	-
19,423	28,854,370	45,598,031	45,410,102	31,432,395	129.3
12,418	17,463,429	22,509,538	22,706,991	19,211,380	127.5
3,078	10,713,526	20,099,711	20,712,571	12,073,885	142.9
2,248	△352	-	-	291,281	-
583	580,645	634,059	585,997	592,929	217.7
3,264	6,082,410	1,578,984	1,245,984	6,132,651	106.3
129	△13,006	193,517	159,266	819	0.2
4,408	100,206	3,267	3,173	119,815	103.5
-	-	-	-	-	-
-	-	-	-	-	-

4. 계약 및 손해상황표 V (종목별)

2025.1.1 ~ 2025.5.31

종 목 Line	계 약 상 황 Contracts				
	평 균 유효대수 No.	수 입 보 험 료 Direct Prem.	전기미경과 보 험 료 Unearned b/f	차기미경과 보 험 료 Unearned c/f	경 과 보 험 료 Earned Prem.
대 물 Property damage Liability	-	-	-	-	-
자 손 Personal Accident	-	-	-	-	-
차 량 Physical damage	-	-	-	-	-
무 보 험 Uninsured Motorist	-	-	-	-	-
기 타 Others	-	-	-	-	-
업 무 용 B.A.P.	28,737	8,096,528	11,261,079	10,391,869	8,965,738
대 인 Bodily injury Liability	23,079	4,827,959	6,807,590	6,216,762	5,418,787
대 물 Property damage Liability	2,729	-	-	-	-
자 손 Personal Accident	20,779	260,963	373,083	339,410	294,636
차 량 Physical damage	16,544	2,869,558	3,893,000	3,662,083	3,100,475
무 보 험 Uninsured Motorist	21,224	99,969	143,320	128,955	114,334
기 타 Others	3,175	38,079	44,086	44,659	37,506
Plus 업무용 Plus B.A.P.	-	-	-	-	-
대 인 Bodily injury Liability	-	-	-	-	-
대 물 Property damage Liability	-	-	-	-	-
자 손 Personal Accident	-	-	-	-	-
차 량 Physical damage	-	-	-	-	-
무 보 험 Uninsured Motorist	-	-	-	-	-
기 타 Others	-	-	-	-	-
영 업 용 C.A.P.	10,854	262,419	286,539	289,269	259,689
대 인 Bodily injury Liability	874	-	-	-	-
대 물 Property damage Liability	874	-	-	-	-
자 손 Personal Accident	10,335	125,308	142,598	136,198	131,708
차 량 Physical damage	1,229	137,111	143,941	153,071	127,981
무 보 험 Uninsured Motorist	-	-	-	-	-
기 타 Others	21	-	-	-	-
이륜자동차 Motorcycle	141	7,787	32,846	19,002	21,631
취급업자 Motor Trader Insurance	-	-	-	-	-

Business Results By Line V

단 위 : 천 원

In thousand won

손 해 상 황 Claims					
원수보험금 건 수 No.	지 급 보 험 금 Claims Paid	준 비 금 환 입 액 Reserve b/f	준 비 금 적 립 액 Reserve c/f	발 생 손 해 액 Incurred Losses	손해율 (%) Loss Ratio
-	-	-	-	-	-
-	-	-	-	-	-
-	-	-	-	-	-
-	-	-	-	-	-
-	-	-	-	-	-
6,245	10,920,130	21,566,817	20,696,343	11,175,934	124.7
2,251	7,665,210	20,133,981	19,337,622	7,504,795	138.5
1,088	-	-	-	265,954	-
152	537,592	532,846	470,528	511,401	173.6
1,288	2,747,150	835,131	825,899	2,901,941	93.6
103	△70,713	63,814	61,279	△57,531	-
1,781	40,891	1,045	1,015	49,374	131.6
-	-	-	-	-	-
-	-	-	-	-	-
-	-	-	-	-	-
-	-	-	-	-	-
-	-	-	-	-	-
-	-	-	-	-	-
-	-	-	-	-	-
718	424,013	1,093,330	1,642,529	1,050,452	404.5
125	250,310	797,691	1,318,888	801,932	-
178	78	224	△192	30,770	-
60	73,684	266,192	276,062	93,161	70.7
44	99,941	29,223	47,771	124,508	97.3
-	-	-	-	-	-
9	-	-	-	81	-
42	46,798	428,346	364,239	△5,371	-
-	-	-	-	-	-

4. 계약 및 손해상황표 VI (종목별)

2025.1.1 ~ 2025.5.31

종 목 Line	계 약 상 황 Contracts				
	계 약 건 수 No.	보 험 가 입 금 액 Amount Insured	수 입 보 험 료 Direct Prem.	전기미경과 보 험 료 Unearned b/f	차기미경과 보 험 료 Unearned c/f
보 증 Bonds	6,844,774	201,093,364,049	854,872,488	2,532,410,131	2,595,344,029
신 원 Fidelity	-	-	-	-	-
이 행 Performance	-	-	-	-	-
납 세 Customs	-	-	-	-	-
인 허 가 License	-	-	-	-	-
할 부 판 매 Installment Sales	-	-	-	-	-
지 급 계 약 Payment	-	-	-	-	-
크 레 디 트 Credit Card	-	-	-	-	-
가 계 수 표 Personal Check	-	-	-	-	-
리 스 Lease	-	-	-	-	-
사 채 Debenture	-	-	-	-	-
소 액 대 출 Petty Loan	-	-	-	-	-
기 타 Others	-	-	-	-	-
기 술 Engineering	6,897	141,001,843,043	157,855,667	416,352,264	397,684,638
기 관 기 계 M.B.	1,348	7,369,625,063	26,685,087	29,926,520	30,568,945
조 립 E.A.R.	4,417	22,712,871,602	38,764,833	97,418,814	84,763,359
건 설 C.A.R.	785	47,978,116,306	73,097,192	265,691,547	259,030,795
기 타 Others	347	62,941,230,072	19,308,555	23,315,383	23,321,539
책 임 Liability	1,210,610	-	790,757,615	903,182,838	968,761,399
일 반 배 상 General Liability	985,769	-	422,706,121	402,694,620	457,197,121
전 문 인 배 상 Professional Liability	128,804	-	196,942,430	237,970,939	253,804,924
생 산 물 배 상 Products Liability	57,478	-	131,748,474	224,986,584	216,635,936
해 외 근 재 Overseas	2,771	-	2,410,348	2,543,603	2,501,553
국 내 근 재 Domestic	27,163	-	31,190,981	29,769,099	33,961,247
선 원 근 재 Sailors	193	-	5,300,644	5,080,616	4,409,740
기 타 Others	8,432	-	458,617	137,377	250,878
상 해 Accident	4,050,129	9,230,914,636,459	1,251,756,867	562,429,094	827,978,434
일 반 상 해 General	230,524	2,610,784,148,435	57,143,942	20,512,095	24,260,183
단 체 상 해 Group	1,026,118	3,561,072,079,451	1,078,682,971	486,056,059	749,915,045
여 행 보 험 Travel	2,758,358	2,976,287,797,869	108,018,008	41,599,096	40,881,886
기 타 Others	35,129	82,770,610,704	7,911,946	14,261,844	12,921,320
총 합 Package	229,395	2,070,155,508,801	952,484,117	1,265,401,947	1,147,571,499

Business Results By Line VI

단 위 : 천 원

In thousand won

	손 해 상 황 Claims					
경 과 보 험 료 Earned Prem.	원수보험금 건 수 No.	지 급 보 험 금 Claims Paid	준 비 금 환 입 액 Reserve b/f	준 비 금 적 립 액 Reserve c/f	발 생 손 해 액 Incurred Losses	손해율 (%) Loss Ratio
791,938,590	165,552	535,694,590	870,720,219	884,270,399	600,464,519	75.8
-	-	-	-	-	-	-
-	-	-	-	-	-	-
-	-	-	-	-	-	-
-	-	-	-	-	-	-
-	-	-	-	-	-	-
-	-	-	-	-	-	-
-	-	-	-	-	-	-
-	-	-	-	-	-	-
-	-	-	-	-	-	-
-	-	-	-	-	-	-
-	-	-	-	-	-	-
176,523,293	1,110	59,922,007	435,504,292	494,354,434	121,503,797	68.8
26,042,662	68	3,752,593	41,873,290	72,864,412	34,999,687	134.4
51,420,288	137	14,476,733	92,418,394	101,261,105	23,959,468	46.6
79,757,944	798	36,740,101	276,711,496	297,720,945	59,397,648	74.5
19,302,399	107	4,952,580	24,501,112	22,507,972	3,146,994	16.3
725,179,054	231,134	293,962,627	1,370,805,184	1,343,623,503	311,543,148	43.0
368,203,620	179,635	175,431,213	580,315,136	553,954,603	178,448,391	48.5
181,108,445	35,468	63,631,951	355,805,429	350,816,198	66,913,072	36.9
140,099,122	13,297	35,466,547	339,576,333	342,113,177	43,735,192	31.2
2,452,398	746	1,122,701	6,361,427	6,724,305	1,551,973	63.3
26,998,833	801	13,766,805	73,372,841	74,053,330	15,473,202	57.3
5,971,520	1,073	4,463,226	14,590,405	15,209,636	5,349,938	89.6
345,116	114	80,184	783,613	752,254	71,380	20.7
986,207,527	2,155,403	869,636,353	1,961,067,620	1,965,188,743	903,662,774	91.6
53,395,854	51,550	36,082,116	36,344,892	35,266,872	36,422,492	68.2
814,823,985	1,917,968	756,069,060	1,817,901,998	1,847,177,619	808,302,164	99.2
108,735,218	180,342	72,403,776	86,607,312	63,491,941	54,457,829	50.1
9,252,470	5,543	5,081,401	20,213,418	19,252,311	4,480,289	48.4
1,070,314,565	49,322	470,670,114	1,887,267,906	2,317,665,766	927,769,304	86.7

4. 계약 및 손해상황표 VII (종목별)

2025.1.1 ~ 2025.5.31

종 목 Line	계 약 상 황 Contracts				
	계 약 건 수 No.	보 험 가 입 금 액 Amount Insured	수 입 보 험 료 Direct Prem.	전기미경과 보 험 료 Unearned b/f	차기미경과 보 험 료 Unearned c/f
가 계 성 Family	83,542	62,022,544,171	13,395,890	5,276,311	11,494,986
기 업 성 Business	133,347	2,007,502,250,680	929,590,581	1,259,432,595	1,135,354,516
질 병 Disease	12,506	630,713,950	9,497,646	693,041	721,997
기 타 Others	-	-	-	-	-
기 타 특 종 Other Casualties	1,897,617	131,437,523,983	1,308,323,214	982,471,340	1,462,798,418
도 난 Burglary	3,105	4,192,940,197	158,014	263,419	231,541
원 자 력 Nuclear	1	20,389,801	15,317,709	22,291,887	20,767,474
기 타 Others	1,894,511	127,224,193,985	1,292,847,491	959,916,034	1,441,799,403
상 금 보 상 Prize Indemnity	39	6,374,558	3,736,876	1,818,884	3,313,582
권 원 Title	158,286	36,967,849,974	51,351,799	-	17,669
해 외 원 보 험 Oversea's Direct	34,891	97,087,887	556,748,250	734,745,965	717,456,545
a. 일 반 보 험 계 General Line Total	42,609,738	14,176,646,005,018	14,674,006,075	19,190,697,236	20,043,969,357
b. 장 기 보 험 Long-Term	7,347,357	534,888,913,547	29,678,056,533	369,987,869	433,151,324
상 해 Accident	2,495,095	95,808,553,514	12,376,916,427	90,627,598	102,847,382
운 전 자 Driver's	1,856,937	24,854,958,007	2,346,631,817	42,910,143	42,491,526
재 물 Property	345,518	332,008,932,540	1,520,163,806	23,835,417	23,323,247
질 병 Health	2,634,551	81,732,205,163	11,643,223,612	210,329,436	262,745,418
저 축 성 Saving portion	4,491	9,590,000	156,119,730	1,865,285	1,343,982
통 합 형 Comprehensive	10,765	474,674,323	1,635,001,141	419,990	399,769
b1. 장 기 (무) Long-Term(Non-par.)	7,347,357	534,888,913,547	29,678,056,533	369,987,869	433,151,324
상 해 Accident	2,495,095	95,808,553,514	12,376,916,427	90,627,598	102,847,382
운 전 자 Driver's	1,856,937	24,854,958,007	2,346,631,817	42,910,143	42,491,526
재 물 Property	345,518	332,008,932,540	1,520,163,806	23,835,417	23,323,247
질 병 Health	2,634,551	81,732,205,163	11,643,223,612	210,329,436	262,745,418
저 축 성 Saving portion	4,491	9,590,000	156,119,730	1,865,285	1,343,982
통 합 형 Comprehensive	10,765	474,674,323	1,635,001,141	419,990	399,769
b11.(무 , 위) Long-Term(Non-par.,Risk)	2,345	472,980,400	20,942,336,385	71,082,625	80,428,004
상 해 Accident	-	-	8,737,491,590	28,008,523	37,506,617
운 전 자 Driver's	-	-	1,977,869,541	31,321,073	31,796,130
재 물 Property	-	-	705,520,070	11,669,378	11,040,630

주) 1. 유 = 유배당, 무 = 무배당, 위 = 위험+부가, 저 = 저축성

2. b.장기보험 = b1(무배당) + b2(유배당)

Business Results By Line VII

단 위 : 천 원

In thousand won

경 과 보 험 료 Earned Prem.	손 해 상 황 Claims					
	원수보험금 건 수 No.	지 급 보 험 금 Claims Paid	준 비 금 환 입 액 Reserve b/f	준 비 금 적 립 액 Reserve c/f	발 생 손 해 액 Incurred Losses	손해율 (%) Loss Ratio
7,177,215	4,737	3,794,174	3,686,760	3,737,605	4,264,901	59.4
1,053,668,660	38,604	459,312,184	1,876,330,518	2,307,238,002	916,413,609	87.0
9,468,690	5,981	7,563,756	7,250,628	6,690,159	7,090,794	74.9
-	-	-	-	-	-	-
827,996,136	608,047	579,080,148	2,315,125,188	2,784,293,045	1,075,891,423	129.9
189,892	23	156,759	204,535	61,787	39,150	20.6
16,842,122	-	△334,178	8,589,318	8,994,443	63,547	0.4
810,964,122	608,024	579,257,567	2,306,331,335	2,775,236,815	1,075,788,726	132.7
2,242,178	164	1,267,550	386,415	531,969	1,430,038	63.8
51,334,130	123	9,727,354	55,762,084	54,703,337	9,504,827	18.5
574,037,670	4,082	259,843,439	1,293,322,592	1,330,518,015	327,418,384	57.0
13,820,733,954	6,943,264	9,800,897,761	15,360,392,023	16,416,473,404	11,647,644,091	84.3
29,614,893,078	36,032,408	19,879,548,623	198,969,075,044	202,527,982,712	23,967,087,939	80.9
12,364,696,643	19,312,834	7,620,943,745	80,281,784,843	82,776,597,562	10,338,791,575	83.6
2,347,050,434	1,398,753	1,361,546,531	6,589,071,914	6,507,657,871	1,323,906,933	56.4
1,520,675,976	146,913	1,449,496,913	8,251,855,194	7,967,629,283	1,227,207,871	80.7
11,590,807,630	12,303,641	6,535,792,041	73,826,917,360	76,420,408,160	9,298,261,785	80.2
156,641,033	2,099	1,440,107,064	10,941,844,953	9,763,637,898	262,266,242	167.4
1,635,021,362	2,868,168	1,471,662,329	19,077,600,780	19,092,051,938	1,516,653,533	92.8
29,614,893,078	36,032,408	19,879,548,623	198,969,073,603	202,527,981,271	23,967,087,939	80.9
12,364,696,643	19,312,834	7,620,943,745	80,281,783,402	82,776,596,121	10,338,791,575	83.6
2,347,050,434	1,398,753	1,361,546,531	6,589,071,914	6,507,657,871	1,323,906,933	56.4
1,520,675,976	146,913	1,449,496,913	8,251,855,194	7,967,629,283	1,227,207,871	80.7
11,590,807,630	12,303,641	6,535,792,041	73,826,917,360	76,420,408,160	9,298,261,785	80.2
156,641,033	2,099	1,440,107,064	10,941,844,953	9,763,637,898	262,266,242	167.4
1,635,021,362	2,868,168	1,471,662,329	19,077,600,780	19,092,051,938	1,516,653,533	92.8
20,932,991,006	36,032,408	13,170,408,663	12,143,187,663	12,295,393,279	13,851,245,927	66.2
8,727,993,496	19,312,834	5,843,002,685	4,785,462,289	4,934,438,418	6,215,013,925	71.2
1,977,394,484	1,398,753	918,364,357	1,098,392,378	1,093,428,223	957,174,647	48.4
706,148,818	146,913	467,747,863	1,443,254,634	1,295,538,324	381,968,422	54.1

3. b1.장기(무) = b11.(무,위) + b12.(무,저)

4. 계약 및 손해상황표 Ⅷ (종목별)

2025.1.1 ~ 2025.5.31

종 목 Line	계 약 상 황 Contracts				
	계 약 건 수 No.	보 험 가 입 금 액 Amount Insured	수 입 보 험 료 Direct Prem.	전기미경과 보 험 료 Unearned b/f	차기미경과 보 험 료 Unearned c/f
질 병 Health	-	-	8,114,385,771	70,443	69,506
저 축 성 Saving portion	-	-	9,776,598	13,208	15,121
통 합 형 Comprehensive	2,345	472,980,400	1,397,292,815	-	-
b12.(무 , 저) Long-Term(Non-par.,Saving)	7,345,012	534,415,933,147	8,735,720,148	298,905,244	352,723,320
상 해 Accident	2,495,095	95,808,553,514	3,639,424,837	62,619,075	65,340,765
운 전 자 Driver's	1,856,937	24,854,958,007	368,762,276	11,589,070	10,695,396
재 물 Property	345,518	332,008,932,540	814,643,736	12,166,039	12,282,617
질 병 Health	2,634,551	81,732,205,163	3,528,837,841	210,258,993	262,675,912
저 축 성 Saving portion	4,491	9,590,000	146,343,132	1,852,077	1,328,861
통 합 형 Comprehensive	8,420	1,693,923	237,708,326	419,990	399,769
b2. 장 기 (유) Long-Term(Par.)	-	-	-	-	-
상 해 Accident	-	-	-	-	-
운 전 자 Driver's	-	-	-	-	-
재 물 Property	-	-	-	-	-
질 병 Health	-	-	-	-	-
저 축 성 Saving portion	-	-	-	-	-
통 합 형 Comprehensive	-	-	-	-	-
b21.(유 , 위) Long-Term(Par.,Risk)	-	-	-	-	-
상 해 Accident	-	-	-	-	-
운 전 자 Driver's	-	-	-	-	-
재 물 Property	-	-	-	-	-
질 병 Health	-	-	-	-	-
저 축 성 Saving portion	-	-	-	-	-
통 합 형 Comprehensive	-	-	-	-	-
b22.(유 , 저) Long-Term(Par.,Saving)	-	-	-	-	-
상 해 Accident	-	-	-	-	-
운 전 자 Driver's	-	-	-	-	-
재 물 Property	-	-	-	-	-
질 병 Health	-	-	-	-	-
저 축 성 Saving portion	-	-	-	-	-
통 합 형 Comprehensive	-	-	-	-	-

주) b2.장기(유) = b21.(유,위) + b22.(유,저)

4. 계약 및 손해상황표 IX (종목별)

2025.1.1 ~ 2025.5.31

종 목 Line	계 약 상 황 Contracts				
	계 약 건 수 No.	보 험 가 입 금 액 Amount Insured	수 입 보 험 료 Direct Prem.	전기미경과 보 험 료 Unearned b/f	차기미경과 보 험 료 Unearned c/f
c. 개 인 연 금 Annuity	6,991	-	620,697,468	8,575,941	7,949,260
개 인 연 금 (위) Risk & Loading portion	-	-	39,688,637	-	-
개 인 연 금 (저) Saving portion	6,991	-	581,008,831	8,575,941	7,949,260
d. 퇴 직 연 금 Retirement	95,049	3,299,575,462	6,283,848,850	-	-
퇴 직 연 금 (위) Risk & Loading portion	-	-	33	-	-
퇴 직 연 금 (저) Saving portion	95,049	3,299,575,462	6,283,848,817	-	-
e. 부 수 사 업 Accompanying Business	-	-	-	-	-
공 제 Fraternal	-	-	-	-	-
기 타 Others	-	-	-	-	-
f. 자 산 연 계 형 Investment-linked	-	-	-	-	-
합 계 (a ~ f) Total	50,059,135	14,714,834,494,027	51,256,608,926	19,569,261,046	20,485,069,941
* 일 반 계 정 계 General Account Total	42,612,083	14,177,118,985,418	35,656,031,130	19,261,779,861	20,124,397,361
일 반 보 험 General Line	42,609,738	14,176,646,005,018	14,674,006,075	19,190,697,236	20,043,969,357
장 기 보 험 Long-Term	2,345	472,980,400	20,942,336,385	71,082,625	80,428,004
개 인 연 금 Annuity	-	-	39,688,637	-	-
퇴 직 연 금 Retirement	-	-	33	-	-
부 수 사 업 Accompanying Business	-	-	-	-	-
자 산 연 계 형 Investment-linked	-	-	-	-	-
* 특 별 계 정 계 Separate Account Total	7,447,052	537,715,508,609	15,600,577,796	307,481,185	360,672,580
장 기 보 험 Long-Term	7,345,012	534,415,933,147	8,735,720,148	298,905,244	352,723,320
개 인 연 금 Annuity	6,991	-	581,008,831	8,575,941	7,949,260
퇴 직 연 금 Retirement	95,049	3,299,575,462	6,283,848,817	-	-
자 산 연 계 형 Investment-linked	-	-	-	-	-
전년동월 This Month of Last Year	46,824,104	14,057,525,672,802	49,593,434,881	19,213,441,445	20,104,976,031

주) 1. 합계(a~f) = 일반보험계 + 장기보험 + 개인연금 + 퇴직보험 + 부수사업 + 자산연계형

2. 퇴직연금에 퇴직보험 포함

Business Results By Line IX

단 위 : 천 원

In thousand won

	손 해 상 황 Claims					
경 과 보 험 료 Earned Prem.	원수보험금 건 수 No.	지 급 보 험 금 Claims Paid	준 비 금 환 입 액 Reserve b/f	준 비 금 적 립 액 Reserve c/f	발 생 손 해 액 Incurred Losses	손해율 (%) Loss Ratio
621,324,149	7,084	1,313,701,051	40,133,887,295	39,856,203,434	1,036,186,018	166.8
39,688,637	7,084	18,572,414	536,980,495	523,723,361	5,484,108	13.8
581,635,512	-	1,295,128,637	39,596,906,800	39,332,480,073	1,030,701,910	177.2
6,283,848,850	153,387	6,018,260,704	40,321,165,696	41,999,044,884	7,696,139,892	122.5
33	-	3,649	43,805	40,156	-	-
6,283,848,817	153,387	6,018,257,055	40,321,121,891	41,999,004,728	7,696,139,892	122.5
-	15,933	-	-	-	-	-
-	15,933	-	-	-	-	-
-	-	-	-	-	-	-
-	-	15,713	214,828	200,099	984	-
50,340,800,031	43,152,076	37,012,423,852	294,784,734,886	300,799,904,533	44,347,058,924	88.1
34,793,413,630	42,998,689	22,989,882,487	28,040,604,265	29,235,630,457	25,504,374,104	73.3
13,820,733,954	6,943,264	9,800,897,761	15,360,392,023	16,416,473,404	11,647,644,091	84.3
20,932,991,006	36,032,408	13,170,408,663	12,143,187,920	12,295,393,536	13,851,245,927	66.2
39,688,637	7,084	18,572,414	536,980,495	523,723,361	5,484,108	13.8
33	-	3,649	43,805	40,156	-	-
-	15,933	-	-	-	-	-
-	-	-	22	-	△22	-
15,547,386,401	153,387	14,022,541,365	266,744,130,621	271,564,274,076	18,842,684,820	121.2
8,681,902,072	-	6,709,139,960	186,825,887,124	190,232,589,176	10,115,842,012	116.5
581,635,512	-	1,295,128,637	39,596,906,800	39,332,480,073	1,030,701,910	177.2
6,283,848,817	153,387	6,018,257,055	40,321,121,891	41,999,004,728	7,696,139,892	122.5
-	-	15,713	214,806	200,099	1,006	-
48,701,900,295	38,438,513	36,160,793,553	281,117,962,319	283,934,797,966	40,220,067,979	82.6

3. 합계 계약건수 = 일반보험계 + 장기보험 + 개인연금 + 퇴직연금 + 부수사업 + 자산연계형의 신계약건수

5. 계약 및 손해상황표 (회사별)

2025.1.1 ~ 2025.5.31

종 목 Line	계 약 상 황 Contracts				
	계 약 건 수 No.	보 험 가 입 금 액 Amount Insured	수 입 보 험 료 Direct Prem.	전기미경과 보 험 료 Unearned b/f	차기미경과 보 험 료 Unearned c/f
메 리 츠 MERITZ	1,876,186	1,501,575,426,800	5,430,037,108	876,289,769	894,645,653
한 화 HANWHA	1,675,678	396,740,220,968	2,969,223,560	770,315,066	822,523,800
롯데 LOTTE	496,226	65,542,103,263	1,922,899,363	165,245,556	170,982,447
엠 지 MG	204,557	14,714,614,146	436,110,428	43,232,613	34,871,037
흥 국 HEUNGKUK	410,870	205,894,822,236	1,396,396,817	126,845,477	139,466,480
삼성 SAMSUNG	13,120,484	886,239,640,149	11,737,922,538	4,444,094,445	4,430,018,570
현대 HYUNDAI	6,898,999	3,440,385,397,490	7,520,307,924	3,425,324,566	3,459,805,653
케이비 KB	5,245,319	1,987,254,825,479	6,736,242,252	2,093,644,359	2,222,533,804
코리아리 KOREAN RE	-	-	957,917	2,118,526	1,547,459
디비 DB	7,160,430	3,613,385,910,794	8,587,501,005	3,545,841,714	3,549,109,940
서울보증 SGIC	6,847,184	189,543,167,723	847,576,470	2,530,021,797	2,591,567,806
AIG	347,131	48,749,774,407	236,915,728	81,202,714	73,380,437
ACE American	741,949	362,863,687,293	283,136,839	51,547,593	62,330,436
AXA	1,845,223	288,966,285,250	333,437,973	348,492,781	336,420,337
퍼스트권원 FIRST AMERICAN	63,424	14,658,743,757	5,409,263	-	-
MITSUI SUMITOMO	600	8,257,039,201	9,226,617	8,095,368	8,649,237
하나 HANA	799,447	295,516,177,698	245,179,583	173,000,657	182,007,213
신한 EZ SHINHAN EZ	14,828	9,563,324,464	35,979,445	140,665,731	147,479,357
농협 NONGHYUP	912,776	518,277,738,471	2,277,587,265	632,782,851	1,242,850,863
캐롯 CARROT	686,479	30,081,200,920	224,649,742	107,970,132	112,068,608
카카오페이 KAKAOPAY	711,345	507,150,657,450	19,911,089	2,529,331	2,810,804
합 계 Total	50,059,135	14,385,360,757,959	51,256,608,926	19,569,261,046	20,485,069,941
전년동월 This Month of Last Year	46,824,104	14,057,525,672,802	49,593,434,881	19,213,441,445	20,104,976,031

주) 배상책임보험 등 보험가입금액이 없는 보험종목에 대하여는 보험가입금액이 포함되지 않음

Business Results By Company

단 위 : 천 원
In thousand won

	손 해 상 황 Claims					
경 과 보 험 료 Earned Prem.	원수보험금 건 수 No.	지 급 보 험 금 Claims Paid	준 비 금 환 입 액 Reserve b/f	준 비 금 적 립 액 Reserve c/f	발 생 손 해 액 Incurred Losses	손해율 (%) Loss Ratio
5,411,681,224	5,612,125	3,459,285,986	37,490,354,509	38,280,674,321	4,337,556,987	80.2
2,917,014,826	3,858,374	1,945,577,844	19,163,890,335	19,632,571,270	2,483,327,847	85.1
1,917,162,472	530,142	2,230,468,187	8,098,010,360	8,297,031,070	2,453,305,734	128.0
444,472,004	521,051	533,601,638	4,367,314,512	4,213,749,468	394,896,975	88.8
1,383,775,814	2,321,239	1,092,452,982	12,772,679,700	12,864,188,702	1,218,396,780	88.0
11,751,998,413	6,385,215	9,379,779,023	68,961,721,273	69,741,922,988	10,433,593,920	88.8
7,485,826,837	8,755,509	5,609,590,870	43,758,259,219	44,259,144,666	6,352,578,862	84.9
6,607,352,807	5,163,834	4,479,765,406	38,323,083,719	39,335,515,967	5,661,876,861	85.7
1,528,984	-	-	1,771,376,776	1,829,068,704	57,691,928	3,773.2
8,584,232,779	7,611,675	5,530,408,935	46,666,873,679	48,267,125,131	7,373,983,811	85.9
786,030,461	165,464	534,425,397	861,873,586	876,336,082	600,160,998	76.4
244,738,005	141,814	136,578,619	479,604,422	479,473,078	141,887,219	58.0
272,353,996	103,362	130,212,014	395,088,949	360,351,056	102,165,086	37.5
345,510,417	428,708	239,386,701	328,444,111	327,942,255	264,395,680	76.5
5,409,263	5	516,614	-	243,354	770,159	14.2
8,672,748	36	163,708	6,903,695	6,757,754	189,991	2.2
236,173,027	324,021	163,579,661	989,667,928	1,039,730,379	229,323,424	97.1
29,165,819	19,169	18,687,168	15,377,944	20,972,950	25,655,307	88.0
1,667,519,253	722,749	1,333,865,040	10,260,310,054	10,894,480,155	2,007,756,893	120.4
220,551,266	430,371	180,612,602	72,351,589	70,828,641	192,077,370	87.1
19,629,616	57,213	13,465,457	1,548,526	1,796,542	15,467,092	78.8
50,340,800,031	43,152,076	37,012,423,852	294,784,734,886	300,799,904,533	44,347,058,924	88.1
48,701,900,295	38,438,513	36,160,793,553	281,117,962,319	283,934,797,966	40,220,067,979	82.6

6. 계약 및 손해상황표 I (회사 · 종목별)

2025.1.1 ~ 2025.5.31

회 사 Company	계 약 상 황 Contracts				
	계 약 건 수 No.	보 험 가 입 금 액 Amount Insured	수 입 보 험 료 Direct Prem.	전기미경과 보 험 료 Unearned b/f	차기미경과 보 험 료 Unearned c/f
메 리 츠 MERITZ	1,876,186	1,501,575,426,800	5,430,037,108	876,289,769	894,645,653
화 재 Fire	25,613	468,705,036,388	35,794,361	55,473,100	51,605,452
해 상 Marine	56,007	21,864,384,948	24,828,405	14,674,792	17,275,370
자 동 차 Automobile	915,296	-	304,339,018	440,461,537	439,621,316
보 증 Bonds	-	-	-	-	-
기 술 Engineering	363	7,477,594,474	14,719,248	43,522,824	42,621,260
책 임 Liability	41,017	-	95,553,307	113,185,015	120,439,814
상 해 Accident	52,086	830,098,625,229	117,015,403	51,245,010	75,257,452
종 합 Package	20,607	149,957,860,084	105,913,704	137,470,109	127,123,850
기 타 특 종 Other Casualties	39,232	6,797,932,147	31,942,870	17,217,660	17,549,173
권 원 Title	1,218	323,129,200	446,294	-	-
해 외 원 보 험 Overseas Direct	-	-	-	-	-
장 기 Long-Term	723,739	16,274,534,640	4,144,585,889	3,008,732	3,133,758
개 인 연 금 Annuity	970	-	35,944,460	30,990	18,208
퇴 직 Retirement	38	76,329,690	518,954,149	-	-
부 수 사 업 Accompanying Business	-	-	-	-	-
자 산 연 계 형 Index	-	-	-	-	-
한 화 HANWHA	1,675,678	396,740,220,968	2,969,223,560	770,315,066	822,523,800
화 재 Fire	17,393	21,567,759,011	7,910,009	10,014,621	10,222,849
해 상 Marine	128,770	47,828,395,918	42,463,834	22,608,087	27,393,781
자 동 차 Automobile	844,658	-	275,943,418	403,776,870	414,541,268
보 증 Bonds	-	-	-	-	-
기 술 Engineering	497	10,376,981,491	18,037,266	35,031,227	34,322,189
책 임 Liability	42,895	-	54,858,911	40,695,231	49,025,826
상 해 Accident	46,968	114,105,028,920	88,022,358	31,301,530	54,623,825
종 합 Package	20,436	170,563,868,634	80,978,486	106,974,750	96,755,212
기 타 특 종 Other Casualties	692	10,803,363,478	24,411,250	15,680,592	23,446,887
권 원 Title	10,560	3,419,635,342	2,311,486	-	-
해 외 원 보 험 Overseas Direct	-	-	-	-	-
장 기 Long-Term	562,639	18,075,153,590	2,362,530,597	104,176,750	112,132,701
개 인 연 금 Annuity	170	-	11,721,361	55,408	59,262
퇴 직 Retirement	-	34,584	34,584	-	-
부 수 사 업 Accompanying Business	-	-	-	-	-
자 산 연 계 형 Index	-	-	-	-	-

주) 퇴직은 퇴직보험 및 퇴직연금 포함

Business Results By Company and By Line I

단 위 : 천 원

In thousand won

	손 해 상 황 Claims					
경 과 보 험 료 Earned Prem.	원수보험금 건 수 No.	지 급 보 험 금 Claims Paid	준 비 금 환 입 액 Reserve b/f	준 비 금 적 립 액 Reserve c/f	발 생 손 해 액 Incurred Losses	손해율 (%) Loss Ratio
5,411,681,224	5,612,125	3,459,285,986	37,490,354,509	38,280,674,321	4,337,556,987	80.2
39,662,009	1,504	27,277,528	63,244,021	57,263,012	22,722,660	57.3
22,227,827	646	9,823,646	45,532,314	49,536,740	14,720,991	66.2
305,179,239	88,402	239,189,327	161,529,813	157,050,141	251,928,014	82.6
-	-	-	-	-	-	-
15,620,812	184	10,241,860	53,384,451	62,493,443	19,569,341	125.3
88,298,508	40,559	40,385,228	117,647,131	117,019,782	43,606,883	49.4
93,002,961	151,330	71,754,478	215,574,941	226,267,708	83,968,934	90.3
116,259,963	4,850	30,160,489	129,437,786	152,049,752	54,711,339	47.1
31,611,357	36,019	11,034,731	12,547,233	13,400,868	12,175,006	38.5
446,294	-	△99,111	△480,193	35,711	422,474	94.7
-	36	-	-	-	-	-
4,144,460,863	5,271,773	2,508,881,049	25,454,151,712	25,970,430,382	3,085,744,037	74.5
35,957,242	890	42,369,594	1,543,751,510	1,555,967,795	54,594,944	151.8
518,954,149	-	468,267,167	9,694,033,790	9,919,158,987	693,392,364	133.6
-	15,932	-	-	-	-	-
-	-	-	-	-	-	-
2,917,014,826	3,858,374	1,945,577,844	19,163,890,335	19,632,571,270	2,483,327,847	85.1
7,701,781	199	2,181,743	5,263,679	5,832,007	2,908,778	37.8
37,678,140	245	12,901,430	37,515,864	49,343,716	25,339,839	67.3
265,179,020	104,768	199,598,264	181,736,615	179,725,865	219,078,227	82.6
-	-	-	-	-	-	-
18,746,304	222	7,256,015	61,862,649	66,280,818	12,039,292	64.2
46,528,316	51,064	17,684,978	57,854,815	60,214,263	23,483,825	50.5
64,700,063	146,008	55,357,178	110,721,377	110,884,811	57,722,782	89.2
91,198,024	4,342	33,694,139	100,717,528	147,457,590	82,631,068	90.6
16,644,955	4,264	11,049,707	22,974,636	24,000,675	12,289,281	73.8
2,311,486	39	651,418	2,378,000	1,927,924	236,079	10.2
-	-	-	-	-	-	-
2,354,574,646	3,546,935	1,570,006,354	17,573,851,973	17,991,122,772	2,025,625,153	86.0
11,717,507	285	35,101,383	1,007,173,322	993,982,054	21,919,390	187.1
34,584	3	95,235	1,839,877	1,798,775	54,133	156.5
-	-	-	-	-	-	-
-	-	-	-	-	-	-

6. 계약 및 손해상황표 표 (회사 · 종목별)

2025.1.1 ~ 2025.5.31

회 사 Company	계 약 상 황 Contracts				
	계 약 건 수 No.	보 험 가 입 금 액 Amount Insured	수 입 보 험 료 Direct Prem.	전기미경과 보 험 료 Unearned b/f	차기미경과 보 험 료 Unearned c/f
롯데 LOTTE	496,226	65,542,103,263	1,922,899,363	165,245,556	170,982,447
화 재 Fire	1,382	1,355,433,718	484,925	600,090	625,482
해 상 Marine	6,209	5,661,331,291	6,376,343	4,892,229	5,992,523
자 동 차 Automobile	181,880	-	52,100,734	75,775,247	75,219,338
보 증 Bonds	-	-	-	-	-
기 술 Engineering	65	3,675,525,911	4,289,448	14,113,301	13,338,272
책 임 Liability	2,307	-	11,919,802	11,910,284	13,001,542
상 해 Accident	37,204	24,110,176,262	19,823,331	13,357,893	19,362,761
종 합 Package	36,975	24,298,977,626	8,768,285	16,181,852	11,761,101
기 타 특 종 Other Casualties	1,826	47,821,709	9,575,654	20,030,211	23,422,093
권 원 Title	-	-	-	-	-
해 외 원 보 험 Overseas Direct	-	-	-	-	-
장 기 Long-Term	215,871	5,649,889,590	1,053,238,138	8,376,083	8,251,069
개 인 연 금 Annuity	275	-	13,375,547	8,366	8,266
퇴 직 ^{주)} Retirement	12,232	742,947,156	742,947,156	-	-
부 수 사 업 Accompanying Business	-	-	-	-	-
자 산 연 계 형 Index	-	-	-	-	-
엠지 MG	204,557	14,714,614,146	436,110,428	43,232,613	34,871,037
화 재 Fire	1,224	2,085,637,425	855,380	1,666,041	1,231,406
해 상 Marine	9,284	1,618,161,630	1,119,405	558,924	339,204
자 동 차 Automobile	176,576	-	5,426,969	16,087,943	13,586,509
보 증 Bonds	-	-	-	-	-
기 술 Engineering	40	497,987,103	1,365,784	4,063,070	3,512,735
책 임 Liability	2,742	-	4,992,489	7,524,975	6,279,275
상 해 Accident	572	4,683,877,752	725,322	1,365,220	925,994
종 합 Package	557	3,661,021,133	3,192,438	7,168,457	4,761,554
기 타 특 종 Other Casualties	9	24,831,801	964,966	1,515,464	1,051,960
권 원 Title	3,271	1,260,963,982	347,636	-	-
해 외 원 보 험 Overseas Direct	-	-	-	-	-
장 기 Long-Term	10,282	882,133,320	416,991,940	3,282,102	3,182,242
개 인 연 금 Annuity	-	-	128,099	417	158
퇴 직 Retirement	-	-	-	-	-
부 수 사 업 Accompanying Business	-	-	-	-	-
자 산 연 계 형 Index	-	-	-	-	-

주) 금융감독원의 업무보고서에 실적이 누락되어 해당 회사로부터 직접 제공받은 자료임

Business Results By Company and By Line Ⅱ

단 위 : 천 원

In thousand won

	손 해 상 황 Claims					
경 과 보 험 료 Earned Prem.	원수보험금 건 수 No.	지 급 보 험 금 Claims Paid	준 비 금 환 입 액 Reserve b/f	준 비 금 적 립 액 Reserve c/f	발 생 손 해 액 Incurred Losses	손해율 (%) Loss Ratio
1,917,162,472	530,142	2,230,468,187	8,098,010,360	8,297,031,070	2,453,305,734	128.0
459,533	3	△1,009,060	6,279,000	6,800,415	△446,250	-
5,276,049	304	1,713,729	10,909,313	10,344,670	1,454,533	27.6
52,656,643	21,830	41,357,272	32,590,038	29,796,391	44,651,003	84.8
-	-	-	-	-	-	-
5,064,477	58	2,291,903	26,070,427	29,753,039	6,117,940	120.8
10,828,544	13,075	7,992,482	33,232,366	27,077,995	2,980,513	27.5
13,818,463	28,312	12,192,374	9,198,447	11,432,017	14,998,280	108.5
13,189,036	1,137	4,577,765	40,436,188	41,758,739	6,490,867	49.2
6,183,772	5,981	1,590,048	2,710,249	1,997,610	1,121,501	18.1
-	-	-	-	-	-	-
-	-	-	-	-	-	-
1,053,363,152	453,762	622,102,039	7,290,763,469	7,497,058,447	843,086,440	80.0
13,375,647	27	23,356,440	645,820,863	641,011,747	18,547,712	138.7
742,947,156	5,653	1,514,303,195	-	-	1,514,303,195	203.8
-	-	-	-	-	-	-
-	-	-	-	-	-	-
444,472,004	521,049	533,601,638	4,367,314,512	4,213,749,468	394,896,975	88.8
1,290,015	11	492,035	596,415	450,943	371,905	28.8
1,339,125	49	△85,980	2,856,124	2,345,766	△406,381	-
7,928,403	16,371	6,514,357	8,010,659	7,494,060	8,516,638	107.4
-	-	-	-	-	-	-
1,916,119	47	759,993	6,703,330	5,983,397	122,219	6.4
6,238,189	2,243	3,308,384	24,036,221	23,075,706	2,895,501	46.4
1,164,548	503	731,692	1,221,541	1,351,031	929,012	79.8
5,599,341	128	5,899,126	14,786,891	12,013,772	3,350,725	59.8
1,428,470	-	-	1,193,309	669,383	△523,198	-
347,636	3	597,241	4,870	5,802	622,114	179.0
-	-	-	-	-	-	-
417,091,800	501,619	508,424,450	4,262,831,291	4,121,554,699	378,325,718	90.7
128,358	74	6,960,340	45,073,861	38,804,909	692,722	539.7
-	-	-	-	-	-	-
-	1	-	-	-	-	-
-	-	-	-	-	-	-

6. 계약 및 손해상황표 Ⅲ (회사 · 종목별)

2025.1.1 ~ 2025.5.31

회 사 Company	계 약 상 황 Contracts				
	계 약 건 수 No.	보 험 가 입 금 액 Amount Insured	수 입 보 험 료 Direct Prem.	전기미경과 보 험 료 Unearned b/f	차기미경과 보 험 료 Unearned c/f
흥 국 HEUNGKUK	410,870	205,894,822,236	1,396,396,817	126,845,477	139,466,480
화 재 Fire	9,569	8,443,703,509	2,212,892	3,532,807	3,542,141
해 상 Marine	2,989	1,659,154,126	4,757,026	4,482,149	4,329,316
자 동 차 Automobile	189,027	-	51,301,018	61,924,042	67,634,017
보 증 Bonds	-	-	-	-	-
기 술 Engineering	1,434	40,992,829,111	4,378,820	13,478,942	12,755,728
책 임 Liability	2,730	-	12,085,380	8,521,195	12,848,981
상 해 Accident	602	104,845,800	12,315,290	1,303,801	8,582,263
종 합 Package	2,473	147,527,120,519	17,142,200	24,233,656	20,556,775
기 타 특 종 Other Casualties	36	24,273,241	8,659,073	7,326,620	7,071,102
권 원 Title	-	-	-	-	-
해 외 원 보 험 Overseas Direct	-	-	-	-	-
장 기 Long-Term	201,927	7,142,895,930	1,279,537,939	2,027,008	2,134,031
개 인 연 금 Annuity	83	-	4,007,179	15,257	12,126
퇴 직 Retirement	-	-	-	-	-
부 수 사 업 Accompanying Business	-	-	-	-	-
자 산 연 계 형 Index	-	-	-	-	-
삼 성 SAMSUNG	13,120,484	886,239,640,149	11,737,922,538	4,444,094,445	4,430,018,570
화 재 Fire	30,027	110,392,619,220	24,097,916	39,251,657	35,344,246
해 상 Marine	80,898	106,491,797,585	92,380,991	53,908,667	70,465,479
자 동 차 Automobile	7,699,592	-	2,368,954,474	3,310,062,675	3,370,857,825
보 증 Bonds	-	-	-	-	-
기 술 Engineering	1,363	19,518,211,300	41,529,656	87,341,795	83,536,874
책 임 Liability	833,634	-	192,155,278	236,527,821	271,801,269
상 해 Accident	1,968,525	219,142,492,511	253,083,841	100,116,091	106,748,490
종 합 Package	39,850	250,477,342,919	150,804,286	323,980,522	245,085,966
기 타 특 종 Other Casualties	827,523	5,037,092,959	84,391,678	40,033,464	42,700,516
권 원 Title	18	39,100,000	9,670,206	-	-
해 외 원 보 험 Overseas Direct	-	-	40,010,148	142,977,878	98,251,823
장 기 Long-Term	1,625,510	174,836,824,580	5,250,817,746	101,506,513	97,434,763
개 인 연 금 Annuity	1,903	-	384,218,314	8,387,362	7,791,319
퇴 직 Retirement	11,641	304,159,075	2,845,808,004	-	-
부 수 사 업 Accompanying Business	-	-	-	-	-
자 산 연 계 형 Index	-	-	-	-	-

Business Results By Company and By Line Ⅲ

단 위 : 천 원

In thousand won

	손 해 상 황 Claims					
경 과 보 험 료 Earned Prem.	원수보험금 건 수 No.	지 급 보 험 금 Claims Paid	준 비 금 환 입 액 Reserve b/f	준 비 금 적 립 액 Reserve c/f	발 생 손 해 액 Incurred Losses	손해율 (%) Loss Ratio
1,383,775,814	2,321,239	1,092,452,982	12,772,679,700	12,864,188,702	1,218,396,780	88.0
2,203,558	27	512,727	2,066,483	2,172,601	687,365	31.2
4,909,859	18	△223,749	5,419,372	6,464,306	944,997	19.2
45,591,043	52,260	37,561,618	38,910,946	38,216,515	41,988,782	92.1
-	-	-	-	-	-	-
5,102,034	27	1,392,346	22,097,139	24,076,558	3,635,052	71.2
7,757,594	405	4,183,002	15,542,717	14,964,319	4,312,198	55.6
5,036,828	6,812	4,477,916	4,939,532	4,966,384	4,603,899	91.4
20,819,081	1,085	9,591,371	49,725,554	44,067,686	5,216,364	25.1
8,914,591	9,572	2,484,633	680,355	693,683	2,538,979	28.5
-	-	-	-	-	-	-
-	-	-	-	-	-	-
1,279,430,916	2,250,908	1,022,261,520	12,329,129,006	12,427,524,560	1,147,378,170	89.7
4,010,310	125	10,211,598	303,663,338	300,533,148	7,087,290	176.7
-	-	-	505,258	508,942	3,684	-
-	-	-	-	-	-	-
-	-	-	-	-	-	-
11,751,998,413	6,385,215	9,379,779,023	68,961,721,273	69,741,922,988	10,433,593,920	88.8
28,005,327	864	13,160,536	17,078,220	21,149,717	18,056,144	64.5
75,824,179	995	110,147,626	156,506,481	298,967,513	256,648,329	338.5
2,308,159,324	642,292	1,841,630,373	1,152,108,048	1,071,881,929	1,918,919,682	83.1
-	-	-	-	-	-	-
45,334,577	114	8,268,088	67,746,014	88,730,732	29,593,276	65.3
156,881,830	38,841	71,631,563	235,520,244	229,667,579	77,051,228	49.1
246,451,442	405,180	260,832,392	1,015,191,664	992,893,553	241,587,515	98.0
229,698,842	9,837	122,982,817	477,581,457	444,045,242	94,877,568	41.3
81,724,626	109,886	55,821,640	38,828,820	25,463,621	43,852,785	53.7
9,670,206	10	1,458,503	9,895,123	8,646,037	333,698	3.5
84,736,203	-	12,976,182	235,409,974	243,881,214	24,226,586	28.6
5,254,889,496	5,097,502	3,692,117,973	31,139,528,977	31,446,621,135	4,086,005,836	77.8
384,814,357	896	738,649,021	21,912,779,304	21,783,663,919	609,575,114	158.4
2,845,808,004	78,798	2,450,102,309	12,503,546,947	13,086,310,797	3,032,866,159	106.6
-	-	-	-	-	-	-
-	-	-	-	-	-	-

6. 계약 및 손해상황표 IV (회사 · 종목별)

2025.1.1 ~ 2025.5.31

회 사 Company	계 약 상 황 Contracts				
	계 약 건 수 No.	보 험 가 입 금 액 Amount Insured	수 입 보 험 료 Direct Prem.	전기미경과 보 험 료 Unearned b/f	차기미경과 보 험 료 Unearned c/f
현 대 HYUNDAI	6,898,999	3,440,385,397,490	7,520,307,924	3,425,324,566	3,459,805,653
화 재 Fire	19,253	27,864,724,097	7,290,650	9,249,331	9,476,499
해 상 Marine	756,750	683,704,948,751	154,836,984	100,648,237	110,177,539
자 동 차 Automobile	4,967,703	-	1,596,124,653	2,400,516,313	2,355,587,987
보 증 Bonds	4	31,205,161	469,493	1,453,719	1,174,253
기 술 Engineering	606	27,883,557,870	32,518,887	95,263,341	91,013,551
책 임 Liability	63,646	-	129,226,974	155,581,577	153,772,620
상 해 Accident	134,361	2,030,043,338,637	115,202,645	93,066,266	115,606,173
종 합 Package	18,519	600,760,892,016	175,325,772	192,251,163	197,455,234
기 타 특 종 Other Casualties	3,346	5,004,012,420	72,102,603	166,302,434	177,040,343
권 원 Title	4	-	4,707,875	-	-
해 외 원 보 험 Overseas Direct	-	-	210,823,132	189,157,558	225,825,252
장 기 Long-Term	891,376	64,778,076,620	4,619,748,858	21,795,896	22,647,987
개 인 연 금 Annuity	1,806	-	87,287,480	38,731	28,215
퇴 직 Retirement	41,625	314,641,918	314,641,918	-	-
부 수 사 업 Accompanying Business	-	-	-	-	-
자 산 연 계 형 Index	-	-	-	-	-
케 이 비 KB	5,245,319	1,987,254,825,479	6,736,242,252	2,093,644,359	2,222,533,804
화 재 Fire	18,001	60,361,187,978	11,408,680	17,814,536	15,925,229
해 상 Marine	47,297	32,646,294,535	48,001,525	26,284,090	26,425,507
자 동 차 Automobile	3,758,180	-	1,203,071,565	1,606,002,513	1,643,453,932
보 증 Bonds	12	902,665,427	1,619,572	933,550	819,414
기 술 Engineering	1,837	14,994,971,182	15,331,175	40,494,419	39,689,559
책 임 Liability	89,962	-	123,835,197	147,927,573	153,255,028
상 해 Accident	122,184	1,265,367,054,781	199,774,588	68,827,629	146,814,383
종 합 Package	21,878	433,658,234,539	170,862,413	152,215,878	163,606,011
기 타 특 종 Other Casualties	10,646	29,488,042,183	65,274,320	30,764,454	30,059,345
권 원 Title	43,816	9,568,156,773	8,413,011	-	-
해 외 원 보 험 Overseas Direct	-	-	-	△823,184	△823,184
장 기 Long-Term	1,101,872	139,455,711,940	4,036,655,445	3,190,679	3,293,935
개 인 연 금 Annuity	870	-	39,488,620	12,222	14,645
퇴 직 Retirement	28,764	812,506,141	812,506,141	-	-
부 수 사 업 Accompanying Business	-	-	-	-	-
자 산 연 계 형 Index	-	-	-	-	-

Business Results By Company and By Line IV

단 위 : 천 원

In thousand won

	손 해 상 황 Claims					
경 과 보 험 료 Earned Prem.	원수보험금 건 수 No.	지 급 보 험 금 Claims Paid	준 비 금 환 입 액 Reserve b/f	준 비 금 적 립 액 Reserve c/f	발 생 손 해 액 Incurred Losses	손해율 (%) Loss Ratio
7,485,826,837	8,755,509	5,609,590,870	43,758,259,219	44,259,144,666	6,352,578,862	84.9
7,063,482	194	4,743,527	7,948,684	6,063,285	3,153,594	44.6
145,307,682	1,857	50,903,207	186,088,832	163,423,725	30,250,639	20.8
1,641,052,979	645,340	1,309,546,633	883,682,660	832,433,728	1,372,715,317	83.6
748,959	-	-	2,421,749	2,945,368	523,619	69.9
36,768,677	105	9,783,985	64,434,113	71,780,304	17,527,875	47.7
131,035,931	18,169	56,855,968	205,880,868	199,507,118	58,284,173	44.5
92,662,738	338,374	78,181,844	93,731,921	93,245,059	82,684,672	89.2
170,121,701	7,194	92,160,401	290,921,415	404,029,358	209,824,211	123.3
61,364,694	5,279	44,541,920	42,227,365	60,588,605	64,098,497	104.5
4,707,875	28	246,575	6,588,723	6,631,843	391,858	8.3
174,155,438	-	31,272,924	151,244,198	197,059,133	82,068,879	47.1
4,618,896,767	7,710,505	3,198,345,139	31,901,510,250	32,512,588,063	3,910,729,228	84.7
87,297,996	3,294	194,805,059	6,481,824,736	6,443,238,630	156,265,870	179.0
314,641,918	25,170	538,187,975	3,439,538,886	3,265,410,348	364,059,437	115.7
-	-	-	-	-	-	-
-	-	15,713	214,819	200,099	993	-
6,607,352,807	5,163,834	4,479,765,406	38,323,083,719	39,335,515,967	5,661,876,861	85.7
13,297,987	396	4,291,466	6,177,230	7,020,815	5,497,987	41.3
47,860,108	691	38,874,391	57,101,628	149,935,970	134,202,215	280.4
1,165,620,146	422,718	910,296,409	571,656,633	549,657,471	961,736,294	82.5
1,733,708	-	-	117,447	125,354	7,907	0.5
16,136,035	65	11,563,839	66,108,747	65,148,025	11,041,747	68.4
118,507,742	9,633	40,088,901	453,843,020	451,448,403	44,446,314	37.5
121,787,834	318,834	111,416,911	104,726,969	109,066,499	121,098,510	99.4
159,472,280	2,508	68,558,119	362,406,953	407,011,494	116,884,165	73.3
65,979,429	95,400	55,418,364	32,354,428	10,712,022	34,740,274	52.7
8,413,011	15	2,206,054	10,424,775	11,054,612	3,230,274	38.4
-	-	21,649,743	44,944,770	25,163,395	2,086,644	-
4,036,552,189	4,274,758	2,562,784,602	26,870,662,371	27,484,564,846	3,252,198,604	80.6
39,486,197	629	127,710,698	3,986,447,168	3,935,907,703	77,212,239	195.5
812,506,141	38,187	524,905,909	5,756,111,580	6,128,699,358	897,493,687	110.5
-	-	-	-	-	-	-
-	-	-	-	-	-	-

6. 계약 및 손해상황표 V (회사 · 종목별)

2025.1.1 ~ 2025.5.31

회 사 Company	계 약 상 황 Contracts				
	계 약 건 수 No.	보 험 가 입 금 액 Amount Insured	수 입 보 험 료 Direct Prem.	전기미경과 보 험 료 Unearned b/f	차기미경과 보 험 료 Unearned c/f
코 리 안 리 KOREAN RE	-	-	957,917	2,118,526	1,547,459
화 재 Fire	-	-	-	-	-
해 상 Marine	-	-	-	-	-
자 동 차 Automobile	-	-	-	-	-
보 증 Bonds	-	-	-	-	-
기 술 Engineering	-	-	-	-	-
책 임 Liability	-	-	-	-	-
상 해 Accident	-	-	-	-	-
종 합 Package	-	-	-	-	-
기 타 특 종 Other Casualties	-	-	957,917	2,118,526	1,547,459
권 원 Title	-	-	-	-	-
해 외 원 보 험 Overseas Direct	-	-	-	-	-
장 기 Long-Term	-	-	-	-	-
개 인 연 금 Annuity	-	-	-	-	-
퇴 직 Retirement	-	-	-	-	-
부 수 사 업 Accompanying Business	-	-	-	-	-
자 산 연 계 형 Index	-	-	-	-	-
디 비 DB	7,160,430	3,613,385,910,794	8,587,501,005	3,545,841,714	3,549,109,940
화 재 Fire	34,648	57,857,799,098	19,900,627	28,562,285	27,904,775
해 상 Marine	5,884	227,208,785,152	75,837,202	41,731,557	47,412,868
자 동 차 Automobile	5,519,030	-	1,711,773,003	2,392,455,719	2,406,799,210
보 증 Bonds	1	4,117,625	73,604	46,389	2,448
기 술 Engineering	458	8,180,914,026	19,884,811	69,363,112	63,802,202
책 임 Liability	59,360	-	96,440,528	119,134,246	119,530,557
상 해 Accident	50,100	3,059,228,281,265	190,957,462	136,240,511	157,731,064
종 합 Package	13,815	212,386,288,757	158,462,339	229,486,827	205,775,999
기 타 특 종 Other Casualties	39,228	9,786,279,513	66,512,975	107,456,762	108,472,750
권 원 Title	-	-	8,920,482	-	17,669
해 외 원 보 험 Overseas Direct	30,763	-	303,719,924	400,558,976	390,056,477
장 기 Long-Term	1,405,480	37,684,488,460	4,842,719,443	20,780,069	21,587,941
개 인 연 금 Annuity	914	-	43,341,707	25,261	15,980
퇴 직 Retirement	749	1,048,956,898	1,048,956,898	-	-
부 수 사 업 Accompanying Business	-	-	-	-	-
자 산 연 계 형 Index	-	-	-	-	-

Business Results By Company and By Line V

단 위 : 천 원

In thousand won

경 과 보 험 료 Earned Prem.	손 해 상 황 Claims					
	원수보험금 건 수 No.	지 급 보 험 금 Claims Paid	준 비 금 환 입 액 Reserve b/f	준 비 금 적 립 액 Reserve c/f	발 생 손 해 액 Incurred Losses	손해율 (%) Loss Ratio
1,528,984	-	-	1,771,376,776	1,829,068,704	57,691,928	3,773.2
-	-	-	-	-	-	-
-	-	-	-	-	-	-
-	-	-	-	-	-	-
-	-	-	-	-	-	-
-	-	-	-	-	-	-
-	-	-	-	-	-	-
-	-	-	-	-	-	-
1,528,984	-	-	1,771,376,776	1,779,708,158	8,331,382	544.9
-	-	-	-	-	-	-
-	-	-	-	-	-	-
-	-	-	-	49,360,546	49,360,546	-
-	-	-	-	-	-	-
-	-	-	-	-	-	-
-	-	-	-	-	-	-
-	-	-	-	-	-	-
-	-	-	-	-	-	-
8,584,232,779	7,611,675	5,530,408,935	46,666,873,679	48,267,125,131	7,373,983,811	85.9
20,558,137	277	9,119,242	12,190,131	15,880,581	13,245,780	64.4
70,155,891	1,286	37,527,291	147,902,093	216,261,608	107,167,791	152.8
1,697,429,512	783,038	1,351,910,087	980,526,254	908,523,295	1,390,705,948	81.9
117,545	-	-	27,024	60,021	33,396	28.4
25,445,721	139	6,890,971	42,701,884	53,611,919	18,114,057	71.2
96,044,217	26,393	32,403,476	156,894,946	152,162,281	33,079,293	34.4
169,466,909	443,461	132,222,268	306,733,724	335,762,125	166,745,966	98.4
182,173,167	6,796	81,563,785	355,748,390	584,358,811	314,973,722	172.9
65,496,987	20,552	30,636,375	47,825,826	41,679,898	25,699,528	39.2
8,902,813	10	1,923,016	16,543,655	16,889,612	2,379,210	26.7
314,222,423	4,024	193,798,233	861,663,603	863,368,670	217,796,853	69.3
4,841,911,571	6,319,259	2,996,350,726	30,659,658,715	31,373,775,220	3,801,631,663	78.5
43,350,988	864	133,664,551	4,152,868,067	4,107,633,413	88,443,380	204.0
1,048,956,898	5,576	522,398,914	8,925,589,358	9,597,157,677	1,193,967,233	113.8
-	-	-	-	-	-	-
-	-	-	9	-	△9	-

6. 계약 및 손해상황표 VI (회사 · 종목별)

2025.1.1 ~ 2025.5.31

회 사 Company	계 약 상 황 Contracts				
	계 약 건 수 No.	보 험 가 입 금 액 Amount Insured	수 입 보 험 료 Direct Prem.	전기미경과 보 험 료 Unearned b/f	차기미경과 보 험 료 Unearned c/f
서 울 보 증 SGIC	6,847,184	189,543,167,723	847,576,470	2,530,021,797	2,591,567,806
화 재 Fire	-	-	-	-	-
해 상 Marine	-	-	-	-	-
자 동 차 Automobile	-	-	-	-	-
보 증 Bonds	6,843,056	189,446,079,836	844,428,085	2,524,889,720	2,585,573,738
기 술 Engineering	-	-	-	-	-
책 임 Liability	-	-	-	-	-
상 해 Accident	-	-	-	-	-
종 합 Package	-	-	-	-	-
기 타 특 종 Other Casualties	-	-	953,339	2,257,340	1,847,891
권 원 Title	-	-	-	-	-
해 외 원 보 험 Overseas Direct	4,128	97,087,887	2,195,046	2,874,737	4,146,177
장 기 Long-Term	-	-	-	-	-
개 인 연 금 Annuity	-	-	-	-	-
퇴 직 Retirement	-	-	-	-	-
부 수 사 업 Accompanying Business	-	-	-	-	-
자 산 연 계 형 Index	-	-	-	-	-
AIG	347,131	48,749,774,407	236,915,728	81,202,714	73,380,437
화 재 Fire	-	-	-	-	-
해 상 Marine	183,372	34,453,567,271	15,507,030	5,036,623	8,149,478
자 동 차 Automobile	-	-	-	-	-
보 증 Bonds	-	-	-	-	-
기 술 Engineering	-	-	-	-	-
책 임 Liability	3,491	-	15,149,854	15,863,530	16,367,219
상 해 Accident	47,465	5,330,147,460	32,234,877	3,310,242	3,327,146
종 합 Package	30,403	7,539,191,554	14,583,895	5,599,114	3,533,227
기 타 특 종 Other Casualties	407	136,706,622	10,233,901	51,358,947	41,942,085
권 원 Title	-	-	-	-	-
해 외 원 보 험 Overseas Direct	-	-	-	-	-
장 기 Long-Term	81,993	1,290,161,500	149,206,171	34,258	61,282
개 인 연 금 Annuity	-	-	-	-	-
퇴 직 Retirement	-	-	-	-	-
부 수 사 업 Accompanying Business	-	-	-	-	-
자 산 연 계 형 Index	-	-	-	-	-

Business Results By Company and By Line VI

단 위 : 천 원

In thousand won

경 과 보 험 료 Earned Prem.	손 해 상 황 Claims					
	원수보험금 건 수 No.	지 급 보 험 금 Claims Paid	준 비 금 환 입 액 Reserve b/f	준 비 금 적 립 액 Reserve c/f	발 생 손 해 액 Incurred Losses	손해율 (%) Loss Ratio
786,030,461	165,464	534,425,397	861,873,586	876,336,082	600,160,998	76.4
-	-	-	-	-	-	-
-	-	-	-	-	-	-
-	-	-	-	-	-	-
783,744,067	165,442	534,279,040	861,158,735	874,637,263	598,923,164	76.4
-	-	-	-	-	-	-
-	-	-	-	-	-	-
-	-	-	-	-	-	-
-	-	-	-	-	-	-
1,362,788	-	-	654,804	653,216	△1,588	-
-	-	-	-	-	-	-
923,606	22	146,357	60,047	1,045,603	1,239,422	134.2
-	-	-	-	-	-	-
-	-	-	-	-	-	-
-	-	-	-	-	-	-
-	-	-	-	-	-	-
-	-	-	-	-	-	-
244,738,005	141,814	136,578,619	479,604,422	479,473,078	141,887,219	58.0
-	-	-	-	-	-	-
12,394,175	931	5,757,378	19,047,037	15,160,524	2,968,920	24.0
-	4	138	1,861	2,304	581	-
-	-	-	-	-	-	-
-	1	△695	25,893	25,412	1,997	-
14,646,165	791	2,653,436	9,419,690	10,684,435	4,529,747	30.9
32,217,973	30,385	22,166,572	19,537,483	17,994,602	21,086,310	65.4
16,649,782	9,358	10,633,025	10,483,641	9,867,217	10,502,441	63.1
19,650,763	277	9,333,215	34,020,729	34,420,530	10,780,222	54.9
-	-	-	-	-	-	-
-	-	-	-	-	-	-
149,179,147	100,067	86,035,550	387,068,088	391,318,054	92,017,001	61.7
-	-	-	-	-	-	-
-	-	-	-	-	-	-
-	-	-	-	-	-	-
-	-	-	-	-	-	-

6. 계약 및 손해상황표 VII (회사 · 종목별)

2025.1.1 ~ 2025.5.31

회 사 Company	계 약 상 황 Contracts				
	계 약 건 수 No.	보 험 가 입 금 액 Amount Insured	수 입 보 험 료 Direct Prem.	전기미경과 보 험 료 Unearned b/f	차기미경과 보 험 료 Unearned c/f
ACE American	741,949	362,863,687,293	283,136,839	51,547,593	62,330,436
화 재 Fire	-	-	△9	1,910	1,093
해 상 Marine	325,157	46,531,058,418	15,116,226	7,029,537	7,773,182
자 동 차 Automobile	-	-	-	-	-
보 증 Bonds	-	-	-	12	18
기 술 Engineering	4	13,429,562	54,050	98,271	76,132
책 임 Liability	4,265	-	21,165,458	21,857,780	25,710,240
상 해 Accident	273,147	267,124,021,711	25,380,219	6,084,682	13,229,778
종 합 Package	2,350	15,582,657,779	11,728,964	12,084,560	11,493,212
기 타 특 종 Other Casualties	20	108,320,680	1,065,471	204,225	115,339
권 원 Title	-	-	-	-	-
해 외 원 보 험 Overseas Direct	-	-	-	-	-
장 기 Long-Term	137,006	33,504,199,143	208,626,460	4,186,616	3,931,442
개 인 연 금 Annuity	-	-	-	-	-
퇴 직 Retirement	-	-	-	-	-
부 수 사 업 Accompanying Business	-	-	-	-	-
자 산 연 계 형 Index	-	-	-	-	-
AXA	1,845,223	288,966,285,250	333,437,973	348,492,781	336,420,337
화 재 Fire	-	-	-	-	-
해 상 Marine	-	-	-	-	-
자 동 차 Automobile	714,172	-	226,363,405	329,004,347	319,022,947
보 증 Bonds	-	-	-	-	-
기 술 Engineering	-	-	-	-	-
책 임 Liability	-	-	-	-	-
상 해 Accident	462,247	252,073,880,260	13,929,683	15,541,331	13,559,021
종 합 Package	251	201,400	96,076	17,842	42,923
기 타 특 종 Other Casualties	584,672	33,053,718,600	317,898	4,902	7,831
권 원 Title	-	-	-	-	-
해 외 원 보 험 Overseas Direct	-	-	-	-	-
장 기 Long-Term	83,881	3,838,484,990	92,730,911	3,924,359	3,787,615
개 인 연 금 Annuity	-	-	-	-	-
퇴 직 Retirement	-	-	-	-	-
부 수 사 업 Accompanying Business	-	-	-	-	-
자 산 연 계 형 Index	-	-	-	-	-

Business Results By Company and By Line VII

단 위 : 천 원

In thousand won

경 과 보 험 료 Earned Prem.	손 해 상 황 Claims					
	원수보험금 건 수 No.	지 급 보 험 금 Claims Paid	준 비 금 환 입 액 Reserve b/f	준 비 금 적 립 액 Reserve c/f	발 생 손 해 액 Incurred Losses	손해율 (%) Loss Ratio
272,353,996	103,362	130,212,014	395,088,949	360,351,056	102,165,086	37.5
808	-	-	-	-	△27	-
14,372,581	1,225	2,988,295	14,926,031	14,765,466	4,043,519	28.1
-	-	-	-	-	-	-
△6	-	-	△1	△1	-	-
76,189	-	-	72,634	79,175	6,551	8.6
17,312,998	491	2,544,581	18,927,826	19,171,245	3,638,763	21.0
18,235,123	7,393	23,064,143	24,379,519	7,997,004	7,325,919	40.2
12,320,312	322	371,106	5,717,825	6,140,795	957,875	7.8
1,154,357	491	476,735	1,747,692	1,067,815	△158,060	-
-	-	-	-	-	-	-
-	-	-	-	-	-	-
208,881,634	93,440	100,767,154	329,317,423	311,129,557	86,350,546	41.3
-	-	-	-	-	-	-
-	-	-	-	-	-	-
-	-	-	-	-	-	-
-	-	-	-	-	-	-
345,510,417	428,708	239,386,701	328,444,111	327,942,255	264,395,680	76.5
-	-	-	-	-	-	-
-	-	-	-	-	-	-
236,344,805	388,939	184,493,518	155,830,357	154,768,226	206,258,422	87.3
-	-	-	-	-	-	-
-	-	-	-	-	-	-
-	-	-	-	-	-	-
15,911,993	6,292	5,951,682	5,659,654	5,818,386	6,507,355	40.9
70,995	70	20,450	44,988	41,309	19,326	27.2
314,969	2	2,500	-	-	50,215	15.9
-	-	-	-	-	-	-
-	-	-	-	-	-	-
92,867,655	33,405	48,918,551	166,909,112	167,314,334	51,560,362	55.5
-	-	-	-	-	-	-
-	-	-	-	-	-	-
-	-	-	-	-	-	-
-	-	-	-	-	-	-

6. 계약 및 손해상황표 Ⅷ (회사 · 종목별)

2025.1.1 ~ 2025.5.31

회 사 Company	계 약 상 황 Contracts				
	계 약 건 수 No.	보 험 가 입 금 액 Amount Insured	수 입 보 험 료 Direct Prem.	전기미경과 보 험 료 Unearned b/f	차기미경과 보 험 료 Unearned c/f
퍼 스토클권원 FIRST AMERICAN	63,424	14,658,743,757	5,409,263	-	-
화 재 Fire	-	-	-	-	-
해 상 Marine	-	-	-	-	-
자 동 차 Automobile	-	-	-	-	-
보 증 Bonds	-	-	-	-	-
기 술 Engineering	-	-	-	-	-
책 임 Liability	-	-	-	-	-
상 해 Accident	-	-	-	-	-
종 합 Package	-	-	-	-	-
기 타 특 종 Other Casualties	-	-	-	-	-
권 원 Title	63,424	14,658,743,757	5,409,263	-	-
해 외 원 보 험 Overseas Direct	-	-	-	-	-
장 기 Long-Term	-	-	-	-	-
개 인 연 금 Annuity	-	-	-	-	-
퇴 직 Retirement	-	-	-	-	-
부 수 사 업 Accompanying Business	-	-	-	-	-
자 산 연 계 형 Index	-	-	-	-	-
MITSUI SUMITOMO	600	8,257,039,201	9,226,617	8,095,368	8,649,237
화 재 Fire	8	2,049,717	682	206	575
해 상 Marine	83	781,577,793	1,246,682	424,703	790,794
자 동 차 Automobile	-	-	-	-	-
보 증 Bonds	-	-	-	-	-
기 술 Engineering	8	340,972,103	351,673	15,257	232,215
책 임 Liability	320	-	3,205,336	1,671,742	2,760,068
상 해 Accident	4	12,210,000	10,769	5,856	9,775
종 합 Package	169	7,115,229,588	4,411,340	5,977,555	4,855,693
기 타 특 종 Other Casualties	8	5,000,000	135	49	117
권 원 Title	-	-	-	-	-
해 외 원 보 험 Overseas Direct	-	-	-	-	-
장 기 Long-Term	-	-	-	-	-
개 인 연 금 Annuity	-	-	-	-	-
퇴 직 Retirement	-	-	-	-	-
부 수 사 업 Accompanying Business	-	-	-	-	-
자 산 연 계 형 Index	-	-	-	-	-

Business Results By Company and By Line VIII

단 위 : 천 원

In thousand won

[illegible]

6. 계약 및 손해상황표 IX (회사 · 종목별)

2025.1.1 ~ 2025.5.31

회 사 Company	계 약 상 황 Contracts				
	계 약 건 수 No.	보 험 가 입 금 액 Amount Insured	수 입 보 험 료 Direct Prem.	전기미경과 보 험 료 Unearned b/f	차기미경과 보 험 료 Unearned c/f
하 나 HANA	799,447	295,516,177,698	245,179,583	173,000,657	182,007,213
화 재 Fire	314	792,611,202	167,743	298,368	277,358
해 상 Marine	852	1,484,454,412	2,802,046	884,315	2,321,103
자 동 차 Automobile	633,774	-	96,838,677	146,942,485	149,005,150
보 증 Bonds	-	-	-	-	-
기 술 Engineering	120	2,367,211,144	2,139,715	4,767,315	4,568,497
책 임 Liability	793	-	4,661,014	1,937,392	3,942,011
상 해 Accident	90,103	276,536,682,269	10,764,231	4,791,070	7,985,582
종 합 Package	2,236	11,196,720,299	7,920,785	9,408,584	9,317,028
기 타 특 종 Other Casualties	78	536,160,320	1,251,693	711,461	1,397,164
권 원 Title	5,212	1,076,323,162	1,197,501	-	-
해 외 원 보 험 Overseas Direct	-	-	-	-	-
장 기 Long-Term	65,965	1,526,014,890	116,251,477	3,257,740	3,192,239
개 인 연 금 Annuity	-	-	1,184,701	1,927	1,081
퇴 직 Retirement	-	-	-	-	-
부 수 사 업 Accompanying Business	-	-	-	-	-
자 산 연 계 형 Index	-	-	-	-	-
신 한 EZ SHINHAN EZ	14,828	9,563,324,464	35,979,445	140,665,731	147,479,357
화 재 Fire	1,130	732,432,979	140,123	138,301	186,044
해 상 Marine	1	-	185,520	540	124,964
자 동 차 Automobile	-	-	△1	-	-
보 증 Bonds	-	-	-	-	-
기 술 Engineering	11	217,998,295	200,058	1,874,158	1,543,955
책 임 Liability	37	-	9,549,977	568,195	1,637,480
상 해 Accident	7,305	5,100,440,720	2,191,532	650,399	953,560
종 합 Package	21	1,474,982,756	339,464	1,395,057	804,856
기 타 특 종 Other Casualties	62	4,878,500	22,135,282	136,038,096	142,225,664
권 원 Title	1,982	-	357,464	-	-
해 외 원 보 험 Overseas Direct	-	-	-	-	-
장 기 Long-Term	4,279	2,032,591,214	880,026	985	2,834
개 인 연 금 Annuity	-	-	-	-	-
퇴 직 Retirement	-	-	-	-	-
부 수 사 업 Accompanying Business	-	-	-	-	-
자 산 연 계 형 Index	-	-	-	-	-

Business Results By Company and By Line IX

단 위 : 천 원

In thousand won

경 과 보 험 료 Earned Prem.	손 해 상 황 Claims					
	원수보험금 건 수 No.	지 급 보 험 금 Claims Paid	준 비 금 환 입 액 Reserve b/f	준 비 금 적 립 액 Reserve c/f	발 생 손 해 액 Incurred Losses	손해율 (%) Loss Ratio
236,173,027	324,021	163,579,661	989,667,928	1,039,730,379	229,323,424	97.1
188,753	-	9,744	26,115	13,416	△2,156	-
1,365,258	28	2,256,756	2,939,306	11,954,394	11,322,882	829.4
94,776,012	240,973	80,450,969	70,170,530	63,118,937	85,877,710	90.6
-	-	-	-	-	-	-
2,338,533	105	354,915	4,895,751	6,945,652	2,564,408	109.7
2,656,395	19,674	2,433,112	4,884,020	5,630,951	3,283,417	123.6
7,569,719	8,951	6,458,425	4,492,491	4,377,954	6,672,031	88.1
8,012,341	815	452,389	7,312,215	10,103,217	3,341,688	41.7
565,990	2,202	388,686	15,550	14,623	412,121	72.8
1,197,501	-	-	1,069,690	960,240	△104,971	-
-	-	-	-	-	-	-
116,316,978	51,273	69,902,298	839,377,134	881,150,879	114,108,937	98.1
1,185,547	-	872,367	54,485,126	55,460,116	1,847,357	155.8
-	-	-	-	-	-	-
-	-	-	-	-	-	-
-	-	-	-	-	-	-
29,165,819	19,169	18,687,168	15,377,944	20,972,950	25,655,307	88.0
92,380	5	2,162	-	3,060	5,959	6.5
61,096	-	-	-	-	-	-
△1	-	△33,819	1,188,411	1,053,715	△177,323	-
-	-	-	-	-	-	-
530,261	1	14,745	32,531	22,366	5,005	0.9
8,480,692	4,937	4,682,333	5,852,637	7,806,466	6,975,682	82.3
1,888,371	1,833	576,377	461,861	611,265	771,751	40.9
929,665	26	96,480	176,303	2,568,408	2,494,315	268.3
15,947,714	10,299	12,818,195	7,228,439	8,295,014	14,845,713	93.1
357,464	-	-	24,516	37,049	12,533	3.5
-	-	-	-	-	-	-
878,177	2,068	530,695	413,246	575,607	721,672	82.2
-	-	-	-	-	-	-
-	-	-	-	-	-	-
-	-	-	-	-	-	-
-	-	-	-	-	-	-

6. 계약 및 손해상황표 X (회사 · 종목별)

2025.1.1 ~ 2025.5.31

회 사 Company	계 약 상 황 Contracts				
	계 약 건 수 No.	보 험 가 입 금 액 Amount Insured	수 입 보 험 료 Direct Prem.	전기미경과 보 험 료 Unearned b/f	차기미경과 보 험 료 Unearned c/f
농 협 NONGHYUP	912,776	518,277,738,471	2,277,587,265	632,782,851	1,242,850,863
화 재 Fire	55,693	57,053,904,835	29,446,624	43,695,570	45,308,122
해 상 Marine	2,851	3,168,167,337	5,567,565	3,486,691	4,021,035
자 동 차 Automobile	136,440	3,187,476,410	48,718,868	26,136,663	48,431,360
보 증 Bonds	1,701	10,709,296,000	8,281,734	5,086,741	7,774,158
기 술 Engineering	91	4,463,659,471	3,055,076	6,925,232	6,671,469
책 임 Liability	63,330	-	15,108,608	20,113,056	17,986,387
상 해 Accident	56,622	342,120,363,229	127,089,604	16,773,022	81,101,182
종 합 Package	17,897	32,673,302,798	41,920,911	40,947,774	44,636,027
기 타 특 종 Other Casualties	336,606	30,522,003,633	886,776,433	379,187,566	838,593,605
권 원 Title	28,707	6,606,307,458	9,552,456	-	-
해 외 원 보 험 Overseas Direct	-	-	-	-	-
장 기 Long-Term	212,838	27,773,257,300	1,102,069,386	90,430,536	148,327,518
개 인 연 금 Annuity	-	-	-	-	-
퇴 직 Retirement	-	-	-	-	-
부 수 사 업 Accompanying Business	-	-	-	-	-
자 산 연 계 형 Index	-	-	-	-	-
캐 롯 CARROT	686,479	30,081,200,920	224,649,742	107,970,132	112,068,608
화 재 Fire	-	-	-	-	-
해 상 Marine	-	-	-	-	-
자 동 차 Automobile	620,152	-	178,162,870	87,607,339	87,952,453
보 증 Bonds	-	-	-	-	-
기 술 Engineering	-	-	-	-	-
책 임 Liability	81	-	809,502	163,226	365,274
상 해 Accident	62,988	28,782,962,993	30,779,796	16,114,697	19,952,343
종 합 Package	958	1,281,616,400	32,759	8,247	6,831
기 타 특 종 Other Casualties	2,300	16,621,527	14,864,815	4,076,623	3,791,707
권 원 Title	-	-	-	-	-
해 외 원 보 험 Overseas Direct	-	-	-	-	-
장 기 Long-Term	-	-	-	-	-
개 인 연 금 Annuity	-	-	-	-	-
퇴 직 Retirement	-	-	-	-	-
부 수 사 업 Accompanying Business	-	-	-	-	-
자 산 연 계 형 Index	-	-	-	-	-

Business Results By Company and By Line X

단 위 : 천 원

In thousand won

[illegible]

6. 계약 및 손해상황표 XI (회사 · 종목별)

2025.1.1 ~ 2025.5.31

회 사 Company	계 약 상 황 Contracts				
	계 약 건 수 No.	보 험 가 입 금 액 Amount Insured	수 입 보 험 료 Direct Prem.	전기미경과 보 험 료 Unearned b/f	차기미경과 보 험 료 Unearned c/f
카 카 오 페 이 KAKAOPAY	711,345	507,150,657,450	19,911,089	2,529,331	2,810,804
화 재 Fire	-	-	-	-	-
해 상 Marine	-	-	-	-	-
자 동 차 Automobile	-	-	-	-	-
보 증 Bonds	-	-	-	-	-
기 술 Engineering	-	-	-	-	-
책 임 Liability	-	-	40,000	-	37,808
상 해 Accident	637,646	506,950,206,660	12,455,916	2,333,844	2,207,642
종 합 Package	-	-	-	-	-
기 타 특 종 Other Casualties	50,926	40,464,650	5,930,941	185,944	515,387
권 원 Title	74	15,490,300	18,125	-	-
해 외 원 보 험 Overseas Direct	-	-	-	-	-
장 기 Long-Term	22,699	144,495,840	1,466,107	9,543	49,967
개 인 연 금 Annuity	-	-	-	-	-
퇴 직 Retirement	-	-	-	-	-
부 수 사 업 Accompanying Business	-	-	-	-	-
자 산 연 계 형 Index	-	-	-	-	-

Business Results By Company and By Line XI

단 위 : 천 원
In thousand won

	손 해 상 황 Claims					
경 과 보 험 료 Earned Prem.	원수보험금 건 수 No.	지 급 보 험 금 Claims Paid	준 비 금 환 입 액 Reserve b/f	준 비 금 적 립 액 Reserve c/f	발 생 손 해 액 Incurred Losses	손해율 (%) Loss Ratio
19,629,616	57,213	13,465,457	1,548,526	1,796,542	15,467,092	78.8
-	-	-	-	-	-	-
-	-	-	-	-	-	-
-	-	-	-	-	-	-
-	-	-	-	-	-	-
-	-	-	-	-	-	-
2,192	-	-	-	-	-	-
12,582,118	36,384	8,342,566	1,446,329	1,675,337	9,871,949	78.5
-	-	-	-	-	-	-
5,601,498	11,787	3,418,971	27,605	15,677	3,602,047	64.3
18,125	-	-	-	867	867	4.8
-	-	-	-	-	-	-
1,425,683	9,042	1,703,920	74,592	104,661	1,992,229	139.7
-	-	-	-	-	-	-
-	-	-	-	-	-	-
-	-	-	-	-	-	-
-	-	-	-	-	-	-

7. 장기보험 원수보험료 현황표 I

2025.1.1 ~ 2025.5.31

구 분				보 험 계 약			
				일시납		월납	
				초회보험료		초회보험료	
				건수 No	금 액 Amount	건수 No	금 액 Amount
원 리 금 보 장 형 장 기 손 해 보 험	개 보 장 성	표 준 형	질병보험	242	125,007	477,833	39,500,497
			어린이	1,177	242,237	180,913	11,960,841
			치매/장기간병	35	-	31,013	5,621,118
			상해	50	91,110	961,062	54,131,291
			실손의료	-	-	534,912	17,147,822
			운전자	3	99	1,431,578	40,354,872
			재물	329	442,243	325,702	29,890,831
			통합	-	-	25,707	786,978
			기타	-	-	26,746	1,226,962
			소 계 (㉠) Group Total	1,836	900,696	3,995,466	200,621,212
	무 저 해 지 환 급 형	질병보험	-	-	1,316,625	133,555,833	
		어린이	-	-	141,204	18,780,945	
		치매/장기간병	-	-	37,523	4,794,599	
		상해	-	-	909,667	67,802,835	
		운전자	-	-	-	-	
		재물	-	-	-	-	
		통합	-	-	-	-	
		기타	-	-	35,773	2,912,594	
		소 계 (㉡) Group Total	-	-	2,440,792	227,846,806	
	저축성(㉢)			2,850	24,681,587	4,606	676,289

주) 1.표준형= 표준형+유배당상품
2.장기손해보험 = 무배당상품+유배당상품

Direct Premiums Written of Long-Term Insurance I

단 위 : 천 원
In thousand won

보 험 계 약					
월납		기타			
계속보험료		초회보험료		계속보험료	
건수 No	금 액 Amount	건수 No	금 액 Amount	건수 No	금 액 Amount
71,970,012	6,272,773,362	287	96,543	23,254	7,281,706
29,702,100	1,899,231,307	11	2,227	2,111	888,691
2,980,017	326,349,297	5,812	42,664,710	17,053	64,415,719
89,515,803	6,804,122,443	3,137	7,061,767	16,544	10,734,270
48,688,080	1,555,864,260	284	41,080	13,027	2,349,688
72,570,660	2,195,517,697	6,270	1,153,426	29,286	5,241,637
15,731,657	1,371,850,085	5,141	3,714,924	20,744	15,066,055
11,379,503	1,642,115,162	3	1,053	406	69,225
16,251,594	911,269,450	42	17,273	1,478	1,303,098
358,789,426	22,979,093,063	20,987	54,753,003	123,903	107,350,089
30,720,944	2,998,425,680	-	-	2,183	3,716,846
11,255,235	1,153,730,431	-	-	84	46,443
1,040,189	187,658,837	63	183,618	10,345	24,836,524
17,043,002	1,336,651,791	109	78,059	1,009	2,598,372
-	-	-	-	-	-
-	-	-	-	-	-
-	-	-	-	-	-
996,404	78,919,996	-	-	-	-
61,055,774	5,755,386,735	172	261,677	13,621	31,198,185
688,793	122,206,198	206	347,506	3,516	6,472,058

7. 장기보험 원수보험료 현황표Ⅱ

2025.1.1 ~ 2025.5.31

구 분					투 자 계 약			
					일시납		월납	
					초회보험료		초회보험료	
					건수 No	금 액 Amount	건수 No	금 액 Amount
원 리 금 보 장 형 장 기 손 해 보 험	개 보 장 성	표 준 형	질병보험	-	-	-	-	
			어린이	-	-	-	-	
			치매/장기간병	-	-	-	-	
			상해	14	515,000	-	-	
			실손의료	-	-	-	-	
			운전자	-	-	-	-	
			재물	-	-	-	-	
			통합	-	-	-	-	
			기타	-	-	-	-	
			소 계 (①) Group Total	14	515,000	-	-	
	무 저 해 지 환 급 형	질병보험	-	-	-	-		
		어린이	-	-	-	-		
		치매/장기간병	-	-	-	-		
		상해	-	-	-	-		
		운전자	-	-	-	-		
		재물	-	-	-	-		
		통합	-	-	-	-		
		기타	-	-	-	-		
		소 계 (②) Group Total	-	-	-	-		
		저축성(③)			2,821	170,360,384	-	-

주) 1.표준형= 표준형+유배당상품
2.장기손해보험 = 무배당상품+유배당상품

Direct Premiums Written of Long-Term Insurance Ⅱ

단 위 : 천 원
In thousand won

투 자 계 약						합 계	
월납		기타					
계속보험료		초회보험료		계속보험료			
건수 No	금 액 Amount	건수 No	금 액 Amount	건수 No	금 액 Amount	건수 No	금 액 Amount
-	-	-	-	-	-	72,471,628	6,319,777,115
-	-	-	-	-	-	29,886,312	1,912,325,303
-	-	-	-	-	-	3,033,930	439,050,844
-	-	-	-	-	-	90,496,610	6,876,655,881
-	-	-	-	-	-	49,236,303	1,575,402,850
-	-	-	-	-	-	74,037,797	2,242,267,731
-	-	-	-	-	-	16,083,573	1,420,964,138
-	-	-	-	-	-	11,405,619	1,642,972,418
-	-	-	-	-	-	16,279,860	913,816,783
-	-	-	-	-	-	362,931,632	23,343,233,063
-	-	-	-	-	-	32,039,752	3,135,698,359
-	-	-	-	-	-	11,396,523	1,172,557,819
-	-	-	-	-	-	1,088,120	217,473,578
-	-	-	-	-	-	17,953,787	1,407,131,057
-	-	-	-	-	-	-	-
-	-	-	-	-	-	-	-
-	-	-	-	-	-	-	-
-	-	-	-	-	-	1,032,177	81,832,590
-	-	-	-	-	-	63,510,359	6,014,693,403
-	-	-	-	-	-	702,792	324,744,022

7. 장기보험 원수보험료 현황표 Ⅲ

2025.1.1 ~ 2025.5.31

구 분			보 험		계 약		
			일시납		월납		
			초회보험료		초회보험료		
			건수 No	금 액 Amount	건수 No	금 액 Amount	
원리금보장형 기손해보험	단	보	-	-	-	-	
		장	-	-	3,569	2,501,464	
		성	-	-	3,569	2,501,464	
	체	소 계 (④) Group Total		-	-	3,569	2,501,464
		저축성		-	-	-	-
		소 계 (⑤)		-	-	3,569	2,501,464
	장	연금저축	(구)개인연금	11	33,560	2,721	617,482
			(신)연금저축	3	-	3,719	1,027,197
		자산연계형		-	-	-	-
		퇴직보험		-	-	-	-
		원리금보장형 퇴직연금		-	-	-	-
		외화보험		-	-	-	-
		원리금보장형특별계정합계(⑥) Group Total		14	33,560	6,440	1,644,679
실적배당형 특별계정합계(⑦)			-	-	-	-	
합 계 (⑧=①+②+③+④+⑤+⑥+⑦) Total			4,700	25,615,843	6,450,873	433,290,450	
전 년 동 월 This Month of Last Year			4743	1548092	6719875	419169618	

주) 1.표준형= 표준형+유배당상품
2.장기손해보험 = 무배당상품+유배당상품

Direct Premiums Written of Long-Term Insurance Ⅲ

단 위 : 천 원
In thousand won

보 험 계 약					
월납		기타			
계속보험료		초회보험료		계속보험료	
건수 No	금 액 Amount	건수 No	금 액 Amount	건수 No	금 액 Amount
11,840	4,373,718	-	-	4	7,839
232,864	109,591,419	139	370,555	1,142	906,783
244,704	113,965,137	139	370,555	1,146	914,622
6	150	-	-	-	-
244,710	113,965,287	139	370,555	1,146	914,622
426,070	136,956,005	10	25,640	488	65,380
1,887,530	476,840,136	50	202,410	1,466	1,211,550
-	-	-	-	-	-
-	-	-	-	-	-
5	34,585	-	-	-	-
-	-	-	-	-	-
2,313,605	613,830,726	60	228,050	1,954	1,276,930
-	-	-	-	-	-
423,092,308	29,584,482,009	21,564	55,960,791	144,140	147,211,884
400843948	27946165627	22599	58,865,224	145,431	110,296,173

7. 장기보험 원수보험료 현황표 IV

2025.1.1 ~ 2025.5.31

구 분				투 자 계 약			
				일시납		월납	
				초회보험료		초회보험료	
				건수 No	금 액 Amount	건수 No	금 액 Amount
원 리 금 보 장 형 장 기 손 해 보 험	단 체	보 장 성	실손	-	-	-	-
			기타	-	-	-	-
			소 계 (④) Group Total	-	-	-	-
		저축성		-	-	-	-
	소 계 (⑤)		-	-	-	-	
	원 리 금 보 장 형 장 기 손 해 보 험	연 금 저 축	(구)개인연금	-	-	-	-
			(신)연금저축	5	3,709	-	-
		자산연계형		-	-	-	-
		퇴직보험		-	-	-	-
		원리금보장형 퇴직연금		2,433	577,345,359	823	16,371,861
		외화보험		-	-	-	-
		원리금보장형특별계정합계(⑥) Group Total		2,438	577,349,068	823	16,371,861
		실적배당형 특별계정합계(⑦)			2	34,051	11
	합 계 (⑧=①+②+③+⑤+⑥+⑦) Total			5,275	748,258,503	834	16,413,528
	전 년 동 월 This Month of Last Year			2,432	893,503,607	1,060	17,821,477

주) 1.표준형= 표준형+유배당상품
2.장기손해보험 = 무배당상품+유배당상품

Direct Premiums Written of Long-Term Insurance IV

단 위 : 천 원
In thousand won

투 자 계 약						합 계	
월납		기타					
계속보험료		초회보험료		계속보험료			
건수 No	금 액 Amount	건수 No	금 액 Amount	건수 No	금 액 Amount	건수 No	금 액 Amount
-	-	-	-	-	-	11,844	4,381,557
-	-	-	-	-	-	237,714	113,370,221
-	-	-	-	-	-	249,558	117,751,778
-	-	-	-	-	-	6	150
-	-	-	-	-	-	249,564	117,751,928
5	97	-	-	-	-	429,305	137,698,164
42,771	895,629	-	-	88	16,651	1,935,632	480,197,282
-	-	-	-	-	-	-	-
-	-	-	-	-	-	-	-
439,516	930,457,379	24,768	569,661,452	822,823	4,157,761,491	1,290,368	6,251,632,127
-	-	-	-	-	-	-	-
482,292	931,353,105	24,768	569,661,452	822,911	4,157,778,142	3,655,305	6,869,527,573
11,452	14,150,987	39	787,172	5,362	17,202,816	16,866	32,216,693
493,744	945,504,092	24,807	570,448,624	828,273	4,174,980,958	431,066,518	36,702,166,682
712,631	2,228,417,752	7,147	166,044,341	898,776	2,992,327,641	409,358,642	34,834,159,552

8. 초회보험료 명세표 I

2025.1.1 ~ 2025.5.31

구 분					보 험 계 약			
					초 회 보 험 료			
					대면			
					설계사	중개사	대리점	금융기관 보험대리점
원 리 금 보 장 형 장 기 손 해 보 험	개 보 인 장 보 험	표 준 형	질병보험	14,315,318	-	20,284,835	411,816	
			어린이	3,261,274	-	8,085,323	-	
			치매/장기간병	2,409,002	-	1,568,248	44,264,017	
			상해	17,241,233	19	22,117,961	14,387,509	
			실손의료	4,561,716	44	10,595,592	205,025	
			운전자	10,519,081	519	22,680,392	805,742	
			재물	8,485,266	60	17,561,389	6,710,867	
			통합	3,564	-	1,846	-	
			기타	534,787	-	386,943	23,184	
			소 계 (㉑) Group Total	61,331,241	642	103,282,529	66,808,160	
	무 저 해 지 환 급 형	성	질병보험	42,048,608	-	84,112,808	-	
			어린이	5,185,501	-	12,842,381	-	
			치매/장기간병	2,537,490	-	2,212,486	105,419	
			상해	16,829,829	-	43,840,785	448,139	
			운전자	-	-	-	-	
			재물	-	-	-	-	
			통합	-	-	-	-	
			기타	550,105	-	2,225,567	-	
			소 계 (㉒) Group Total	67,151,534	-	145,234,028	553,558	
	저축성(㉓)			529,563	-	295,233	11,455,352	

주) 1.장기손해보험 = 무배당상품+유배당상품(표준형= 표준형+유배당상품)

주) 2.장기손해보험 = 월납 + 일시납+ 기타

Initial Premium I

단 위 : 천 원
In thousand won

보 험 계 약				
초 회 보 험 료				
대면		T/M		
보험회사 임직원	기타	설계사	중개사	대리점
6,891	3,752	1,040,483	-	2,081,433
-	92	16,096	-	55,352
-	-	25,149	-	16,819
7,153	31,639	1,265,985	-	2,052,769
3,152	47,981	345,383	-	578,342
1,340	584	981,824	-	3,218,347
75	1,313	138,845	-	293,857
-	29	505,860	-	5,676
183	50	8,402	-	183,561
18,794	85,440	4,328,027	-	8,486,156
1,540	7,210	1,079,755	-	5,461,316
177	31	78,719	-	521,776
135	-	71,432	-	26,732
1,019	-	4,504,415	-	1,309,911
-	-	-	-	-
-	-	-	-	-
-	-	-	-	-
-	-	112,810	-	24,112
2,872	7,241	5,847,131	-	7,343,848
-	13,399,500	-	-	5,030

8. 초회보험료 명세표 Ⅱ

2025.1.1 ~ 2025.5.31

구 분					보 험 계 약			
					초 회 보 험 료			
					T/M			
					금융기관 보험대리점	보험회사 임직원	홈쇼핑	기타
원 리 개 금 보 장 형 장 보 기 손 해 보 험	보 인 장 보 성	표 준 형	질병보험	771,779	217,383	12,664	-	
			어린이	203	5,456	629	302,395	
			치매/장기간병	374	1,259	960	-	
			상해	2,610,829	913,240	12,447	50,335	
			실손의료	1,982	96,967	9,544	98,469	
			운전자	78,554	1,118,281	12,399	412,174	
			재물	684	49,170	12,578	2,653	
			통합	227,270	43,786	-	-	
			기타	84,149	-	-	-	
			소 계 (㉠) Group Total	3,775,824	2,445,542	61,221	866,026	
	무 저 해 지 환 급 형	질병보험	61,242	419,794	204,785	-		
		어린이	5,321	88,510	3,472	47,785		
		치매/장기간병	4,689	13,276	6,559	-		
		상해	207,421	477,740	98,559	124,542		
		운전자	-	-	-	-		
		재물	-	-	-	-		
		통합	-	-	-	-		
		기타	-	-	-	-		
		소 계 (㉡) Group Total	278,673	999,320	313,375	172,327		
	저축성(㉢)			2,653	-	5,658	12,391	

주) 1.장기손해보험 = 무배당상품+유배당상품(표준형= 표준형+유배당상품)
2.장기손해보험 = 월납 + 일시납+ 기타

Initial Premium Ⅱ

단 위 : 천 원
In thousand won

보 험 계 약						합계
초 회 보 험 료						
C/M						
설계사	중개사	대리점	금융기관 보험대리점	보험회사 임직원	기타	
-	-	-	-	575,463	65	39,721,882
-	-	-	-	160,898	317,594	12,205,311
-	-	-	-	-	-	48,285,828
-	-	-	-	593,047	-	61,284,166
-	-	-	-	617,419	27,283	17,188,898
441	-	-	-	1,677,667	1,060	41,508,405
-	-	-	-	788,073	3,170	34,048,001
-	-	-	-	-	-	788,031
-	-	-	-	23,159	-	1,244,418
441	-	-	-	4,435,725	349,172	256,274,940
-	-	-	-	158,265	511	133,555,833
-	-	-	-	7,269	-	18,780,943
-	-	-	-	-	-	4,978,218
-	-	-	-	38,535	-	67,880,897
-	-	-	-	-	-	-
-	-	-	-	-	-	-
-	-	-	-	-	-	-
-	-	-	-	-	-	2,912,594
-	-	-	-	204,069	511	228,108,486
-	-	-	-	-	-	25,705,380

8. 초회보험료 명세표 Ⅲ

2025.1.1 ~ 2025.5.31

구 분				보 험 계 약			
				초 회 보 험 료			
				대면			
				설계사	중개사	대리점	금융기관 보험대리점
원 리 금 보 장 형 장 기 손 해 보 험	단 체	보	실손	-	-	-	-
		장	기타	948,259	-	1,922,774	-
		성	소 계 (④) Group Total	948,259	-	1,922,774	-
		저축성		-	-	-	-
		소 계 (⑤)		948,259	-	1,922,774	-
	원 리 금 보 장 형 특 별 계 정	연 금 저 축	(구)개인연금	275,224	-	332,629	-
			(신)연금저축	488,610	-	305,505	-
		자산연계형		-	-	-	-
		퇴직보험		-	-	-	-
		원리금보장형 퇴직연금		-	-	-	-
		외화보험		-	-	-	-
		원리금보장형특별계정 보험상품합계 (⑥) Group Total		763,834	-	638,134	-
실적배당형 특별계정합계(⑦)			-	-	-	-	
합 계 (⑥=①+②+③+⑤+⑥+⑦) Total			130,724,431	642	251,372,698	78,817,070	
전 년 동 월 This Month of Last Year			131,716,356	4,256	241,220,481	68,606,785	

주) 1. 장기손해보험 = 무배당상품+유배당상품(표준형= 표준형+유배당상품)

주) 2. 장기손해보험 = 월납 + 일시납+ 기타

Initial Premium Ⅲ

단 위 : 천 원
In thousand won

보 험 계 약				
초 회 보 험 료				
대면		T/M		
보험회사 임직원	기타	설계사	중개사	대리점
-	-	-	-	-
-	-	-	-	687
-	-	-	-	687
-	-	-	-	-
-	-	-	-	687
-	46,199	-	-	1,960
190,606	-	2,694	-	2,850
-	-	-	-	-
-	-	-	-	-
-	-	-	-	-
-	-	-	-	-
190,606	46,199	2,694	-	4,810
-	-	-	-	-
212,272	13,538,380	10,177,852	-	15,840,531
313,710	- 83,342	8,326,679	-	16,297,589

8. 초회보험료 명세표 IV

2025.1.1 ~ 2025.5.31

구 분				보 험 계 약				
				초 회 보 험 료				
				T/M				
				금융기관 보험대리점	보험회사 임직원	홈쇼핑	기타	
원 리 금 보 장 형 장 기 손 해 보 험	단 성	보	실손	-	-	-	-	
		장	기타	-	-	-	-	
		성	소 계 (④) Group Total	-	-	-	-	
	체	저축성		-	-	-	-	
		소 계 (⑤)		-	-	-	-	
	원 리 금 보 장 형 장 기 손 해 보 험	연 금 저 축	(구)개인연금	-	-	△320	-	
			(신)연금저축	-	-	-	-	
		자산연계형		-	-	-	-	
		퇴직보험		-	-	-	-	
		원리금보장형 퇴직연금		-	-	-	-	
		외화보험		-	-	-	-	
		원리금보장형특별계정 보험상품합계 (⑥) Group Total		-	-	△320	-	
	실적배당형 특별계정합계(⑦)				-	-	-	-
	합 계 (⑧=①+②+③+⑤+⑥+⑦) Total				4,057,150	3,444,862	379,934	1,050,744
	전 년 동 월 This Month of Last Year				2,830,963	3,830,127	411,599	1,242,663

주) 1.장기손해보험 = 무배당상품+유배당상품(표준형= 표준형+유배당상품)

2.장기손해보험 = 월납 + 일시납+ 기타

Initial Premium IV

단 위 : 천 원
In thousand won

보 험 계 약						합계
초 회 보 험 료						
C/M						
설계사	중개사	대리점	금융기관 보험대리점	보험회사 임직원	기타	
-	-	-	-	-	-	-
-	-	-	-	300	-	2,872,020
-	-	-	-	300	-	2,872,020
-	-	-	-	-	-	-
-	-	-	-	300	-	2,872,020
-	-	-	-	20,990	-	676,682
-	-	-	-	239,340	-	1,229,605
-	-	-	-	-	-	-
-	-	-	-	-	-	-
-	-	-	-	-	-	-
-	-	-	-	-	-	-
-	-	-	-	-	-	-
-	-	-	-	260,330	-	1,906,288
-	-	-	-	-	-	-
441	-	-	-	4,900,424	349,683	514,867,113
569	-	△3	-	4,858,891	3,016	479,580,339

8. 초회보험료 명세표 V (투자계약)

2025.1.1 ~ 2025.5.31

구 분					투 자 계 약			
					초 회 보 험 료			
					대면			
					설계사	중개사	대리점	금융기관 보험대리점
원 리 금 보 장 형 장 기 손 해 보 험	개 보 장 인 보 성 험	표 준 형	질병보험	-	-	-	-	
			어린이	-	-	-	-	
			치매/장기간병	-	-	-	-	
			상해	-	-	-	-	
			실손의료	-	-	-	-	
			운전자	-	-	-	-	
			재물	-	-	-	-	
			통합	-	-	-	-	
			기타	-	-	-	-	
			소 계 (①) Group Total	-	-	-	-	
		무 저 해 지 환 급 형	질병보험	-	-	-	-	
			어린이	-	-	-	-	
			치매/간병보험	-	-	-	-	
			상해	-	-	-	-	
			운전자	-	-	-	-	
			재물	-	-	-	-	
			통합	-	-	-	-	
			기타	-	-	-	-	
			소 계 (②) Group Total	-	-	-	-	
			저축성(③)			438,000	-	460,000

주) 1.장기손해보험 = 무배당상품+유배당상품(표준형= 표준형+유배당상품)

주) 2.장기손해보험 = 월납 + 일시납+ 기타

Initial Premium V

단 위 : 천 원
In thousand won

[illegible]

8. 초회보험료 명세표 VI (투자계약)

2025.1.1 ~ 2025.5.31

구 분					투 자 계 약			
					초 회 보 험 료			
					T/M			
					금융기관 보험대리점	보험회사 임직원	홈쇼핑	기타
원 리 금 보 장 형 장 기 손 해 보 험	개 보 장 성	표 준 형	질병보험	-	-	-	-	
			어린이	-	-	-	-	
			치매/장기간병	-	-	-	-	
			상해	-	-	-	-	
			실손의료	-	-	-	-	
			운전자	-	-	-	-	
			재물	-	-	-	-	
			통합	-	-	-	-	
			기타	-	-	-	-	
			소 계 (①) Group Total	-	-	-	-	
	무 저 해 지 환 급 형	질병보험	-	-	-	-		
		어린이	-	-	-	-		
		치매/간병보험	-	-	-	-		
		상해	-	-	-	-		
		운전자	-	-	-	-		
		재물	-	-	-	-		
		통합	-	-	-	-		
		기타	-	-	-	-		
		소 계 (②) Group Total	-	-	-	-		
	저축성(③)			-	-	-	-	

주) 1.장기손해보험 = 무배당상품+유배당상품(표준형= 표준형+유배당상품)

2.장기손해보험 = 월납 + 일시납+ 기타

Initial Premium VI

단 위 : 천 원
In thousand won

[illegible]

8. 초회보험료 명세표 Ⅶ (투자계약)

2025.1.1 ~ 2025.5.31

구 분				투 자 계 약				
				초 회 보 험 료				
				대면				
				설계사	중개사	대리점	금융기관 보험대리점	
원 리 금 보 장 형 장 기 손 해 보 험	단 성	보	실손	-	-	-	-	
		장	기타	-	-	-	-	
		성	소 계 (④) Group Total	-	-	-	-	
	체	저축성		-	-	-	-	
		소 계 (⑤)		-	-	-	-	
	장 기 손 해 보 험	연 금 저 축	(구)개인연금	-	-	-	-	
			(신)연금저축	-	-	3,709	-	
		자산연계형		-	-	-	-	
		퇴직보험		-	-	-	-	
		원리금보장형 퇴직연금		24,199,628	-	3,616,718	-	
		외화보험		-	-	-	-	
		원리금보장형특별계정 보험상품합계 (⑥) Group Total		24,199,628	-	3,620,427	-	
	실적배당형 특별계정합계(⑦)				38,779	-	3,135	-
	합 계 (⑧=①+②+③+⑤+⑥+⑦) Total				24,676,407	-	4,083,562	169,462,384
	전 년 동 월 This Month of Last Year				6,280,887	6,019,332	5,395,057	-

주) 1.장기손해보험 = 무배당상품+유배당상품(표준형= 표준형+유배당상품)
주) 2.장기손해보험 = 월납 + 일시납+ 기타

Initial Premium VII

단 위 : 천 원
In thousand won

투 자 계 약				
초 회 보 험 료				
대면		T/M		
보험회사 임직원	기타	설계사	중개사	대리점
-	-	-	-	-
-	-	-	-	-
-	-	-	-	-
-	-	-	-	-
-	-	-	-	-
-	-	-	-	-
-	-	-	-	-
-	-	-	-	-
-	-	-	-	-
1,135,562,325	-	-	-	-
-	-	-	-	-
1,135,562,325	-	-	-	-
820,976	-	-	-	-
1,136,383,301	-	-	-	-
1,059,676,760	-	-	-	-

8. 초회보험료 명세표 Ⅷ (투자계약)

2025.1.1 ~ 2025.5.31

구 분				투 자 계 약			
				초 회 보 험 료			
				T/M			
				금융기관 보험대리점	보험회사 임직원	홈쇼핑	기타
원 리 금 보 장 형 장 기 손 해 보 험	단 성	보	실손	-	-	-	-
		장	기타	-	-	-	-
		소 계 (④) Group Total	-	-	-	-	
	체	저축성		-	-	-	-
		소 계 (⑤)		-	-	-	-
	원 리 금 보 장 형 특 별 계 정	연 금 저 축	(구)개인연금	-	-	-	-
			(신)연금저축	-	-	-	-
		자산연계형		-	-	-	-
		퇴직보험		-	-	-	-
		원리금보장형 퇴직연금		-	-	-	-
외화보험		-	-	-	-		
원리금보장형특별계정 보험상품합계 (⑥) Group Total		-	-	-	-		
실적배당형 특별계정합계(⑦)				-	-	-	
합 계 (⑧=①+②+③+⑤+⑥+⑦) Total				-	-	-	
전 년 동 월 This Month of Last Year				-	-	-	

주) 1.장기손해보험 = 무배당상품+유배당상품(표준형= 표준형+유배당상품)
2.장기손해보험 = 월납 + 일시납+ 기타

Initial Premium Ⅷ

단 위 : 천 원
In thousand won

투 자 계 약						합계
초 회 보 험 료						
C/M						
설계사	중개사	대리점	금융기관 보험대리점	보험회사 임직원	기타	
-	-	-	-	-	-	-
-	-	-	-	-	-	-
-	-	-	-	-	-	-
-	-	-	-	-	-	-
-	-	-	-	-	-	-
-	-	-	-	-	-	-
-	-	-	-	-	-	3,709
-	-	-	-	-	-	-
-	-	-	-	-	-	-
-	-	-	-	-	-	1,163,378,671
-	-	-	-	-	-	-
-	-	-	-	-	-	1,163,382,380
-	-	-	-	-	-	862,890
-	-	-	-	515,000	-	1,335,120,654
-	-	-	-	1	-	1,077,372,037

9. 장기보험 보험금·환급금·명세표 I

2025.1.1 ~ 2025.5.31

구 분					보 험 계 약					
					보 험 금			환 급 금		
					원수보험금	보험금환입	보험금계	만기환급금	해약환급금	환급금계
원 리 금 보 장 형 장 기 손 해 보 험	개 보 장 성	표 준 형	질병보험	3,578,953,354	10,498,812	3,568,454,542	49,821,421	1,064,117,500	1,113,938,921	
			어린이	735,358,101	658,884	734,699,217	39,745,186	343,226,069	382,971,255	
			치매/장기간병	48,676,927	78,361	48,598,566	3,430,633	244,747,814	248,178,447	
			상해	3,257,913,760	3,168,051	3,254,745,708	159,746,418	1,130,038,918	1,289,785,336	
			실손의료	1,644,427,332	2,347,823	1,642,079,509	1,524	3,982,448	3,983,972	
			운전자	888,429,401	1,182,219	887,247,182	102,177,705	331,161,193	433,338,899	
			재물	234,327,037	9,870,801	224,456,236	528,983,883	436,607,370	965,591,253	
			통합	1,010,463,765	2,063,091	1,008,400,674	51,740,683	305,618,594	357,359,277	
			기타	50,965,668	73,692	50,891,976	640,389	5,886,082	6,526,471	
			소 계 (㉠) Group Total	11,449,515,344	29,941,734	11,419,573,610	936,287,842	3,865,385,989	4,801,673,831	
	무 저 해 지 환 급 형	질병보험	698,039,453	569,793	697,469,660	200	17,187,126	17,187,326		
		어린이	197,144,111	108,161	197,035,949	-	4,321,235	4,321,235		
		치매/장기간병	1,903,584	420	1,903,164	-	7,399,076	7,399,076		
		상해	346,107,764	437,097	345,670,667	-	4,006,443	4,006,443		
		운전자	900,258	223	900,035	-	-	-		
		재물	-	-	-	-	-	-		
		통합	-	-	-	-	-	-		
		기타	18,437,041	109,709	18,327,332	200	190,393	190,593		
		소 계 (㉡) Group Total	1,262,532,210	1,225,403	1,261,306,807	400	33,104,273	33,104,673		
		저축성(㉢)			1,458,490	34,360	1,424,130	962,317,308	342,874,837	1,305,192,145

주) 1.표준형= 표준형+유배당상품

2.장기손해보험 = 무배당상품+유배당상품

Benefits Paid / Refunds of Long-Term Insurance I

단 위 : 천 원
In thousand won

투 자 계 약						합계
보 험 금			환 급 금			
원수보험금	보험금환입	보험금계	만기환급금	해약환급금	환급금계	
-	-	-	-	-	-	4,682,393,463
-	-	-	-	-	-	1,117,670,472
-	-	-	-	-	-	296,777,013
-	-	-	-	-	-	4,544,531,045
-	-	-	-	-	-	1,646,063,481
-	-	-	-	-	-	1,320,586,081
-	-	-	-	-	-	1,190,047,489
-	-	-	-	-	-	1,365,759,951
-	-	-	-	-	-	57,418,447
-	-	-	-	-	-	16,221,247,441
-	-	-	-	-	-	714,656,987
-	-	-	-	-	-	201,357,184
-	-	-	-	-	-	9,302,240
-	-	-	-	-	-	349,677,110
-	-	-	-	-	-	900,035
-	-	-	-	-	-	-
-	-	-	-	-	-	-
-	-	-	-	-	-	18,517,925
-	-	-	-	-	-	1,294,411,480
-	-	-	843,616	10,845,284	11,688,900	1,318,305,174

9. 장기보험 보험금·환급금·명세표 Ⅱ

2025.1.1 ~ 2025.5.31

구 분				보 험 계 약					
				보 험 금			환 급 금		
				원수보험금	보험금환입	보험금계	만기환급금	해약환급금	환급금계
원리금보장형손해보험	단성	실손		5,417,396	1,000	5,416,396	1,673,461	1,280,987	2,954,448
		기타		13,653,511	39,899	13,613,612	11,103,673	29,916,244	41,019,917
		소 계 (㉔) Group Total		19,070,907	40,899	19,030,008	12,777,134	31,197,231	43,974,365
	체	저축성		-	-	-	-	5,864	5,864
		소 계 (㉕)		19,070,907	40,899	19,030,008	12,777,134	31,203,095	43,980,229
	장기	연금저축	(구)개인연금	1,841,992	967	1,841,025	164,436,438	110,895,906	275,332,344
			(신)연금저축	1,157,379	200	1,157,179	242,269,066	381,618,350	623,887,416
		자산연계형		-	-	-	15,713	-	15,713
		퇴직보험		992,624	-	992,624	-	58,001	58,001
		원리금보장형 퇴직연금		-	-	-	-	-	-
		외화보험		-	-	-	-	-	-
		원리금보장형특별계정 보험상품합계 (㉖) Group Total		3,991,995	1,167	3,990,828	406,721,217	492,572,257	899,293,474
	실적배당형 특별계정합계(㉗)			-	-	-	-	-	-
	합 계 (㉘)=㉑+㉒+㉓+㉕+㉖+㉗ Total			12,736,568,946	31,243,563	12,705,325,384	2,318,103,902	4,765,140,450	7,083,244,352
	전 년 동 월 This Month of Last Year			10,628,271,487	25,383,719	10,602,887,768	2,890,651,893	4,997,875,362	7,888,527,255

주) 1.표준형= 표준형+유배당상품

2.장기손해보험 = 무배당상품+유배당상품

Benefits Paid / Refunds of Long-Term Insurance Ⅱ

단 위 : 천 원
In thousand won

투 자 계 약						합계
보 험 금			환 급 금			
원수보험금	보험금환입	보험금계	만기환급금	해약환급금	환급금계	
-	-	-	-	-	-	8,370,844
-	-	-	-	-	-	54,633,529
-	-	-	-	-	-	63,004,374
-	-	-	-	-	-	5,864
-	-	-	-	-	-	63,010,238
-	-	-	-	-	-	277,173,369
-	-	-	275,978	3,132,889	3,408,867	628,453,462
-	-	-	-	-	-	15,713
1,259,033	-	1,259,033	-	21,437	21,437	2,331,095
1,521,861,222	-	1,521,861,222	-	4,463,058,329	4,463,058,329	5,984,919,551
-	-	-	-	-	-	-
1,523,120,255	-	1,523,120,255	275,978	4,466,212,655	4,466,488,633	6,892,893,190
9,069,951	-	9,069,951	-	21,840,671	21,840,671	30,910,622
1,532,190,206	-	1,532,190,206	1,119,594	4,498,898,610	4,500,018,204	25,820,778,146
1,298,472,007	-	1,298,472,007	159,187	5,525,272,852	5,525,432,039	25,315,319,069

10. 장기보험 배당금 명세표

2025.1.1 ~ 2025.5.31

구 분					배 당 금						
					금리차 보장금	위험률차 배당금	이차 배당금	비차 배당금	장기유지 특별배당금	재평가 특별배당금	배당금계
원 리 금 보 장 형 장 기 손 해 보 험	개 보 인 장 성	표 준 형	질병보험	-	-	-	-	-	-	-	-
			어린이	-	-	-	-	-	-	-	-
			치매/장기간병	-	-	-	-	-	-	-	-
			상해	-	-	-	-	-	-	-	-
			실손의료	-	-	-	-	-	-	-	-
			운전자	-	-	-	-	-	-	-	-
			재물	-	-	-	-	-	-	-	-
			통합	-	-	-	-	-	-	-	-
			기타	-	-	-	-	-	-	-	-
			소 계 (①) Group Total	-	-	-	-	-	-	-	-
	무 저 해 지 환 금 형	질병보험	-	-	-	-	-	-	-	-	-
		어린이	-	-	-	-	-	-	-	-	-
		치매/장기간병	-	-	-	-	-	-	-	-	-
		상해	-	-	-	-	-	-	-	-	-
		운전자	-	-	-	-	-	-	-	-	-
		재물	-	-	-	-	-	-	-	-	-
		통합	-	-	-	-	-	-	-	-	-
		기타	-	-	-	-	-	-	-	-	-
		소 계 (②) Group Total	-	-	-	-	-	-	-	-	-
		저축성(③)	-	-	-	-	-	-	-	-	-

주) 1. 표준형= 표준형+유배당상품
2. 배당금은 금리차보장금, 위험율차배당금, 이차배당금 등 계약자에게 배당금으로 지급하는 금액

Policy Dividends By Type

단 위 : 천 원
In thousand won

구 분				배 당 금						
				금리차 보장금	위험률차 배당금	이차 배당금	비차 배당금	장기유지 특별배당금	재평가 특별배당금	배당금계
원 리 금 보 장 형 장 기 손 해 보 험	단 체	보 장 성	실손	-	-	-	-	-	-	-
			기타	-	-	-	-	-	-	-
			소 계 (④)	-	-	-	-	-	-	-
			저축성	-	-	-	-	-	-	-
			소 계 (⑤)	-	-	-	-	-	-	-
			원리금보장형특별계정	연금저축	(구)개인연금	-	1,701,738	5,237,864	1,123,579	-
	(신)연금저축	-			1,385,330	18,643,326	11,774,750	-	-	31,803,406
	자산연계형			-	-	-	-	-	-	-
	퇴직보험			-	-	5,687	3,649	-	-	9,336
	원리금보장형 퇴직연금			-	-	-	-	-	-	-
	외화보험			-	-	-	-	-	-	-
	원리금보장형특별계정 보험상품합계 (⑥) Group Total			-	3,087,067	23,886,878	12,901,978	-	-	39,875,923
실적배당형 특별계정합계(⑦)				-	-	-	-	-	-	
합 계 (⑧=①+②+③+⑤+⑥+⑦) Total				-	3,087,067	23,886,878	12,901,978	-	-	39,875,923
전 년 동 월 This Month of Last Year				-	2,740,745	21,188,014	11,444,619	-	-	35,373,378

11. 장기보험계약성적표 I

2025.1.1 ~ 2025.5.31

구 분					보 험 계 약 성 적 표					
					연 초 보 유 계 약 Beginning of the Year		증 가 계 약			
							신 계 약 New Business		부 활	
					건 수 No.	금 액 Amount	건 수 No.	금 액 Amount	건 수 No.	금 액 Amount
원 리 금 보 장 형 장 기 손 해 보 험	개 보 인	표 준 형	질병보험	19,381	907,000,501	547	12,326,606	81	4,959,126	
			어린이	7,252	745,645,320	201	19,564,557	65	6,851,395	
			치매/장기간병	914	19,584,181	44	594,943	3	45,059	
			상해	21,773	983,217,395	1,020	38,296,938	155	6,546,853	
			실손의료	12,051	880,636,145	615	43,311,266	135	9,092,669	
			운전자	20,298	267,296,664	1,797	24,538,914	93	774,887	
			재물	3,644	2,536,560,747	351	332,477,357	7	4,201,903	
			통합	2,734	139,643,711	26	135,640	7	364,326	
			기타	374	6,767,719	27	468,652	1	18,015	
			소 계 ① Group Total	88,420	6,486,352,383	4,630	471,714,873	546	32,854,232	
	보 성	무 저 해 지 환 급 형	질병보험	7,675	175,540,062	1,706	26,300,878	23	518,923	
			어린이	3,326	212,274,838	252	14,322,864	28	1,752,000	
			치매/장기간병	269	6,412,331	39	227,714	1	26,876	
			상해	4,095	119,240,778	858	17,760,639	34	1,198,133	
			운전자	-	-	-	-	-	-	
			재물	-	-	-	-	-	-	
			통합	-	-	-	-	-	-	
			기타	187	23,214,438	36	2,339,246	0	61,233	
			소 계 ② Group Total	15,553	536,682,448	2,892	60,951,341	86	3,557,164	
			저축성③			534	38,613,383	5	9,861	0

주) 1.장기손해보험 = 무배당상품+유배당상품
2.표준형= 표준형+유배당상품

Business Results of Long-Term Insurance By Type I

단 위 : 천건,백만원
In million won

Business Results							
증 가 계 약				감 소 계 약			
기타증가		증가계		보 험 금		만 기 Matured	
건 수 No.	금 액 Amount	건 수 No.	금 액 Amount	건 수 No.	금 액 Amount	건 수 No.	금 액 Amount
3	23,785,370	631	41,071,102	6	202,336	45	381,617
1	285,026	267	26,700,978	0	1,300	15	662,575
0	3,608	47	643,610	0	6,180	1	4,246
5	31,563	1,181	44,875,354	7	273,013	49	3,063,293
18	4,238,502	768	56,642,437	1	54,311	31	2,832,503
△0	△287,257	1,890	25,026,544	2	29,622	66	1,967,958
△0	2,112,680	358	338,791,939	0	6,498	115	74,305,450
23	732,491	56	1,232,457	1	48,813	25	1,029,576
0	116	28	486,783	0	1,960	0	19,513
50	30,902,100	5,225	535,471,205	17	624,032	347	84,266,730
△2	2,261,497	1,727	29,081,297	0	10,380	-	-
1	87,914	281	16,162,778	0	593	-	-
0	2,369	40	256,959	0	1,882	-	-
2	114,929	895	19,073,701	0	10,605	-	-
-	-	-	-	-	-	-	-
-	-	-	-	-	-	-	-
-	-	-	-	-	-	-	-
-	73	36	2,400,552	0	3,527	-	-
1	2,466,782	2,979	66,975,287	1	26,986	-	-
△0	10,311	5	39,730	0	2,833	39	4,905,571

11. 장기보험계약성적표 Ⅱ

2025.1.1 ~ 2025.5.31

구 분					보 험 계 약 성 적 표					
					감 소 계 약					
					퇴 직 Retired		효 력 상 실		해 약 Surrenders	
					건 수 No.	금 액 Amount	건 수 No.	금 액 Amount	건 수 No.	금 액 Amount
원 리 금 보 장 형 장 기 손 해 보 험	개 보 인	표 준 형	질병보험	-	-	335	18,342,630	604	24,051,732	
			어린이	-	-	114	10,984,139	142	13,680,584	
			치매/장기간병	-	-	10	149,449	42	678,328	
			상해	-	-	427	18,494,275	686	31,879,352	
			실손의료	-	-	214	15,058,385	74	5,337,841	
			운전자	-	-	313	4,063,819	1,308	15,961,718	
			재물	-	-	43	34,372,332	174	115,572,689	
			통합	-	-	17	703,712	51	2,552,589	
			기타	-	-	10	262,701	14	216,977	
			소 계 ① Group Total	-	-	1,484	102,431,443	3,095	209,931,810	
	보 성	무 저 해 지 환 급 형	질병보험	-	-	162	4,661,448	204	4,080,725	
			어린이	-	-	74	4,867,066	62	3,960,167	
			치매/장기간병	-	-	5	69,807	7	93,428	
			상해	-	-	143	4,296,042	120	2,947,571	
			운전자	-	-	-	-	-	-	
			재물	-	-	-	-	-	-	
			통합	-	-	-	-	-	-	
			기타	-	-	6	730,361	3	375,253	
			소 계 ② Group Total	-	-	390	14,624,725	395	11,457,145	
			저축성③			-	-	1	39,047	19

주) 1.장기손해보험 = 무배당상품+유배당상품
2.표준형= 표준형+유배당상품

Business Results of Long-Term Insurance By Type Ⅱ

단 위 : 천건,백만원
In million won

Business Results					
감 소 계 약				당월말보유계약 End of the Month	
기 타 감 소		감소계			
건 수 No.	금 액 Amount	건 수 No.	금 액 Amount	건 수 No.	금 액 Amount
39	2,818,540	1,029	45,796,855	18,982	902,274,748
9	1,371,157	280	26,699,756	7,239	745,646,542
1	44,313	54	882,515	907	19,345,276
21	1,910,874	1,190	55,620,806	21,764	972,471,943
48	1,761,044	367	25,044,084	12,452	912,234,499
41	382,316	1,730	22,405,433	20,458	269,917,775
3	938,406	336	225,195,375	3,666	2,650,157,311
2	123,795	97	4,458,486	2,693	136,417,682
2	67,332	28	568,483	375	6,686,020
167	9,417,778	5,110	406,671,793	88,536	6,615,151,796
12	284,793	378	9,037,347	9,023	195,584,013
8	648,537	144	9,476,363	3,463	218,961,253
1	16,331	13	181,449	297	6,487,841
4	273,136	267	7,527,354	4,723	130,787,125
-	-	-	-	-	-
-	-	-	-	-	-
-	-	-	-	-	-
0	134,082	9	1,243,223	214	24,371,767
25	1,356,880	812	27,465,736	17,720	576,191,999
1	42,231	59	6,035,334	480	32,617,780

11. 장기보험계약성적표 Ⅲ

2025.1.1 ~ 2025.5.31

구 분				보 험 계 약 성 적 표					
				연 초 보 유 계 약 Beginning of the Year		증 가 계 약			
						신 계 약 New Business		부 활	
				건 수 No.	금 액 Amount	건 수 No.	금 액 Amount	건 수 No.	금 액 Amount
원 리 금 보 장 형 장 기 손 해 보 험	단 체	보 장 성	실손	-	-	-	-	-	
			기타	77	112,454,737	4	5,837,339	0	53,164
			소 계 ④	77	112,454,737	4	5,837,339	0	53,164
		저축성		0	1,904	-	-	-	-
		소 계 ⑤		77	112,456,641	4	5,837,339	0	53,164
	원 리 금 보 장 형 특 별 계 정	연 금 저 축	(구)개인연금	308	1,976,479	1	-	0	555
			(신)연금저축	1,112	1,125,592	6	3	1	1,440
		자산연계형		-	-	-	-	-	-
		퇴직보험		31	52,802	-	-	-	-
		원리금보장형 퇴직연금		2,966	46,738,449	95	3,283,530	-	-
		외화보험		-	-	-	-	-	-
		원리금보장형특별계정 보험상품합계 ⑥ Group Total		4,417	49,893,322	102	3,283,533	1	1,995
	실적배당형 특별계정 보험상품합계⑦			10	190,273	0	16,010	-	-
	합 계 ⑥=①+②+③+⑤+⑥+⑦ Total			109,011	7,224,188,451	7,633	541,812,959	634	36,486,112
	전 년 동 월 This Month of Last Year			101,956	6,782,339,312	7,835	529,500,237	564	31,997,376

주) 1.장기손해보험 = 무배당상품+유배당상품
2.표준형= 표준형+유배당상품

Business Results of Long-Term Insurance By Type Ⅲ

단 위 : 천건,백만원
In million won

Business Results							
증 가 계 약				감 소 계 약			
기타증가		증가계		보 험 금		만 기 Matured	
건 수 No.	금 액 Amount	건 수 No.	금 액 Amount	건 수 No.	금 액 Amount	건 수 No.	금 액 Amount
0	10	0	10	-	-	-	-
0	848,473	5	6,738,975	0	1,136	1	1,975,094
0	848,483	5	6,738,985	0	1,136	1	1,975,094
-	-	-	-	-	-	-	-
0	848,483	5	6,738,985	0	1,136	1	1,975,094
△0	△390	1	165	0	40	2	25,040
△8	△45,540	△1	△44,097	0	10	3	1,946
-	-	-	-	-	-	-	-
1	540	1	540	1	1,098	-	-
210	3,418,078	305	6,701,609	8	361,373	0	299,268
-	-	-	-	-	-	-	-
202	3,372,688	306	6,658,217	9	362,522	5	326,253
2	26,165	3	42,176	0	1,814	-	-
256	37,626,530	8,522	615,925,601	27	1,019,324	392	91,473,649
125	49,139,256	8,524	610,636,869	23	945,705	427	78,959,415

11. 장기보험계약성적표 IV

2025.1.1 ~ 2025.5.31

구 분				보 험 계 약 성 적 표					
				감 소 계 약					
				퇴 직 Retired		효 력 상 실		해 약 Surrenders	
				건 수 No.	금 액 Amount	건 수 No.	금 액 Amount	건 수 No.	금 액 Amount
원 리 금 보 장 형 장 기 손 해 보 험	단 체	보 장 성	실손	-	-	-	-	0	10
			기타	-	-	1	3,283,459	4	6,623,748
			소 계 (④) Group Total	-	-	1	3,283,459	4	6,623,758
		저축성		-	-	-	-	0	635
		소 계 (⑤)		-	-	1	3,283,459	4	6,624,393
	원 리 금 보 장 형 특 별 계 정	연 금 저 축	(구)개인연금	-	-	0	1,310	4	12,562
			(신)연금저축	-	-	3	1,684	17	5,677
		자산연계형		-	-	-	-	-	-
		퇴직보험		1	1,153	-	-	1	79
		원리금보장형 퇴직연금		93	1,160,488	-	-	51	2,255,673
		외화보험		-	-	-	-	-	-
		원리금보장형특별계정 보험상품합계 (⑥) Group Total		95	1,161,641	3	2,994	73	2,273,991
	실적배당형 특별계정 보험상품합계(⑦)			0	7,256	-	-	3	14,830
합 계 (⑥=①+②+③+⑤+⑥+⑦) Total			95	1,168,897	1,878	120,381,668	3,588	231,347,820	
전 년 동 월 This Month of Last Year			105	705,615	1,692	110,094,899	3,246	217,637,728	

주) 1.장기손해보험 = 무배당상품+유배당상품
2.표준형= 표준형+유배당상품

Business Results of Long-Term Insurance By Type IV

단 위 : 천건,백만원

In million won

Business Results					
감 소 계 약				당월말보유계약 End of the Month	
기 타 감 소		감소계			
건 수 No.	금 액 Amount	건 수 No.	금 액 Amount	건 수 No.	금 액 Amount
-	-	0	10	-	-
0	1,467,488	6	13,350,925	75	105,842,788
0	1,467,488	6	13,350,935	75	105,842,788
-	-	0	635	0	1,269
0	1,467,488	6	13,351,570	75	105,844,057
0	1,691	7	40,643	302	1,936,001
0	59	23	9,376	1,088	1,072,119
-	-	-	-	-	-
-	△4	2	2,327	29	51,015
9	1,785,842	162	5,862,644	3,109	47,577,413
-	-	-	-	-	-
10	1,787,589	194	5,914,990	4,528	50,636,549
0	7,106	4	31,006	9	201,443
204	14,079,071	6,185	459,470,428	111,348	7,380,643,623
184	13,929,993	5,677	422,273,355	104,803	6,970,702,827

별첨

APPENDICES

1. 자동차보험 계약 및 손해상황표 I

2025.1.1 ~ 2025.5.31

종 목 Line	계 약 상 황 Contracts					사 고 건 수 No.
	평 균 유효대수 No.	수 입 보 험 료 Direct Prem.	전기미경과 보 험 료 Unearned b/f	차기미경과 보 험 료 Unearned c/f	경 과 보 험 료 Earned Prem.	
자 동 차 Automobile	49,868,254	4,975,049,731,459	11,174,315,147,128	11,316,899,706,325	4,832,465,172,262	1,130,007
1. 책 임 C.A.I.	24,853,906	679,035,180,506	1,567,594,612,562	1,561,034,363,127	685,595,429,941	276,712
2. 종 합 C.A.I.	24,897,075	4,093,745,918,973	9,230,567,007,669	9,373,144,727,210	3,951,168,199,432	846,861
대 인 Bodily injury Liability	23,132,258	1,164,694,474,900	2,607,027,696,056	2,671,376,765,707	1,100,345,405,249	234,505
대 물 Property damage Liability	24,849,446	1,741,506,693,536	3,945,146,156,901	3,976,243,499,654	1,710,409,350,783	658,946
자 손 Personal Accident	22,982,634	180,247,034,687	412,081,075,169	418,542,712,098	173,785,397,758	37,338
차 량 Physical damage	18,460,545	974,847,700,985	2,192,619,295,601	2,232,145,781,143	935,321,215,443	357,765
무 보 험 Uninsured Motorist	21,008,859	32,450,014,865	73,692,783,942	74,835,968,608	31,306,830,199	2,986
개 인 용 P.A.P.	15,967,566	2,431,931,772,352	5,950,499,637,859	5,968,670,618,904	2,413,760,791,307	524,919
대 인 Bodily injury Liability	15,412,960	707,121,659,336	1,713,418,281,473	1,737,869,993,260	682,669,947,549	147,980
대 물 Property damage Liability	16,056,282	953,228,582,009	2,383,331,630,696	2,368,279,202,822	968,281,009,883	399,503
자 손 Personal Accident	15,486,968	100,692,849,527	251,835,361,706	251,888,545,688	100,639,665,545	24,959
차 량 Physical damage	13,049,798	646,825,194,522	1,545,592,126,467	1,553,882,145,389	638,535,175,600	253,737
무 보 험 Uninsured Motorist	14,761,356	24,063,486,958	56,322,237,517	56,750,731,745	23,634,992,730	2,302
Plus 개인용 Plus P.A.P.	2,105,200	411,377,131,322	835,389,846,991	905,457,316,885	341,309,661,428	71,296
대 인 Bodily injury Liability	2,099,957	118,683,886,756	235,173,258,918	258,114,134,596	95,743,011,078	20,709
대 물 Property damage Liability	2,105,120	155,599,992,434	314,757,235,537	343,142,967,677	127,214,260,294	51,663
자 손 Personal Accident	2,103,466	22,272,984,848	45,941,135,781	49,508,357,886	18,705,762,743	4,202
차 량 Physical damage	1,855,451	110,773,262,142	231,251,704,411	245,775,595,354	96,249,371,199	37,415
무 보 험 Uninsured Motorist	2,048,056	4,047,005,142	8,266,512,344	8,916,261,372	3,397,256,114	326
업 무 용 B.A.P.	4,155,034	812,593,684,899	1,644,468,280,007	1,679,808,790,155	777,253,174,751	156,540
대 인 Bodily injury Liability	3,860,780	206,824,081,405	423,244,621,102	432,797,795,220	197,270,907,287	38,409
대 물 Property damage Liability	4,199,158	384,744,701,605	790,304,530,890	800,238,783,283	374,810,449,212	130,616
자 손 Personal Accident	3,844,215	41,100,910,014	84,868,390,380	86,065,231,394	39,904,069,000	4,751
차 량 Physical damage	3,011,864	176,850,712,311	339,544,993,850	354,174,681,764	162,221,024,397	53,948
무 보 험 Uninsured Motorist	3,638,908	3,073,279,564	6,505,743,785	6,532,298,494	3,046,724,855	287

주) 1. 개발원에서 집계하는 기초통계자료 실적 기준

2. 각 보증별 합계는 증권별 평균유효대수 및 사고건수 실적임

3. 피해자상황의 사망·전손은 대인의 사망과 차량의 전손, 부상·분손은 대인의 부상과 차량의 전손포함

Business Results of Automobile By Line I

단 위 : 천 원

In thousand won

손 해 상 황			Claims					
피해자상황	Injury/Damage	사 고	지 급	준 비 금	준 비 금	발 생	손해율	
사망·전손	부상·분손	계	보 험 금	환 입 액	적 립 액	손 해 액	(%)	
Death·TL	Injury·PL	Total	Freq.	Claims Paid	Reserve b/f	Reserve c/f	Incurred Losses	Loss Ratio
24,178	1,808,971	1,833,149	-	3,671,452,938,417	3,599,388,337,291	3,343,280,455,712	3,415,345,056,838	70.7
305	404,323	404,793	-	482,005,599,092	513,375,831,809	472,031,282,729	440,661,050,012	64.3
23,705	1,402,401	1,426,106	-	3,088,406,376,871	3,065,866,022,114	2,853,910,695,357	2,876,451,050,114	72.8
243	330,527	330,770	-	865,429,834,994	2,045,212,109,444	1,949,295,070,819	769,512,796,369	69.9
8,925	679,676	688,601	-	1,359,003,444,288	432,886,839,430	370,774,070,317	1,296,890,675,175	75.8
177	43,585	43,762	-	106,430,470,108	232,780,655,849	230,312,988,661	103,962,802,920	59.8
14,317	344,924	359,241	-	747,222,618,533	235,534,846,023	185,687,965,723	697,375,738,233	74.6
43	3,689	3,732	-	10,320,008,948	119,451,571,368	117,840,599,837	8,709,037,417	27.8
15,677	898,663	914,340	-	1,908,151,062,833	1,774,130,381,373	1,640,331,042,815	1,774,351,724,275	73.5
97	209,799	209,896	-	529,405,252,383	1,155,005,786,191	1,095,597,735,027	469,997,201,219	68.8
4,898	412,271	417,169	-	788,255,814,188	237,912,219,004	200,084,494,143	750,428,089,327	77.5
70	29,618	29,688	-	63,272,064,385	134,486,867,037	135,095,061,079	63,880,258,427	63.5
10,582	244,147	254,729	-	519,789,019,572	154,641,763,266	117,909,494,303	483,056,750,609	75.7
30	2,828	2,858	-	7,428,912,305	92,083,745,875	91,644,258,263	6,989,424,693	29.6
2,342	123,700	126,042	-	251,237,631,728	224,311,037,222	215,147,655,057	242,074,249,563	70.9
18	29,063	29,081	-	65,188,180,216	130,950,639,054	129,944,131,532	64,181,672,694	67.0
858	53,032	53,890	-	101,185,558,100	34,420,141,997	31,336,506,955	98,101,923,058	77.1
13	4,960	4,973	-	9,945,925,591	23,760,175,824	22,515,198,753	8,700,948,520	46.5
1,449	36,208	37,657	-	74,306,405,071	24,771,281,057	20,936,833,434	70,471,957,448	73.2
4	437	441	-	611,562,750	10,408,799,290	10,414,984,383	617,747,843	18.2
3,942	245,716	249,658	-	601,197,129,383	624,890,791,929	573,172,140,421	549,478,477,875	70.7
55	53,335	53,390	-	156,581,817,968	418,594,981,673	391,806,140,042	129,792,976,337	65.8
1,936	134,462	136,398	-	292,695,963,284	91,630,298,154	77,607,403,099	278,673,068,229	74.4
57	5,333	5,390	-	24,086,840,834	55,524,860,912	53,714,129,374	22,276,109,296	55.8
1,886	52,247	54,133	-	125,699,686,168	45,627,816,751	37,707,508,119	117,779,377,536	72.6
8	339	347	-	2,132,821,129	13,512,834,439	12,336,959,787	956,946,477	31.4

4. 특정물건(A.I.P) 실적은 종합보험의 특정물건임

5. 발생손해액에는 손해조사비가 포함되지 않음

6. 사고발생률은 평균유효대수 대비 사고건수를 연단위로 환산한 실적임

1. 자동차보험 계약 및 손해상황표 표

2025.1.1 ~ 2025.5.31

종 목 Line	계 약 상 황 Contracts					사 고 건 수 No.
	평 균 유효대수 No.	수 입 보 험 료 Direct Prem.	전기미경과 보 험 료 Unearned b/f	차기미경과 보 험 료 Unearned c/f	경 과 보 험 료 Earned Prem.	
Plus 업무용 Plus B.A.P.	360,141	85,017,267,750	141,502,660,799	160,004,743,430	66,515,185,119	13,532
대 인 Bodily injury Liability	357,469	22,400,294,883	37,279,914,166	42,220,429,898	17,459,779,151	3,354
대 물 Property damage Liability	358,500	38,938,605,168	64,335,028,697	73,159,635,904	30,113,997,961	10,611
자 손 Personal Accident	357,999	5,722,040,448	9,720,901,456	10,913,287,503	4,529,654,401	563
차 량 Physical damage	293,491	17,570,550,850	29,492,266,320	32,963,793,307	14,099,023,863	5,018
무 보 험 Uninsured Motorist	348,461	385,776,401	674,550,160	747,596,818	312,729,743	34
영 업 용 C.A.P.	996,293	270,675,697,820	476,599,710,599	486,482,638,502	260,792,769,917	49,072
대 인 Bodily injury Liability	994,803	87,457,185,100	149,764,030,081	153,529,455,808	83,691,759,373	18,434
대 물 Property damage Liability	994,333	161,187,142,160	286,423,294,699	291,473,986,891	156,136,449,968	48,011
자 손 Personal Accident	881,916	7,350,325,650	13,136,962,196	13,792,923,005	6,694,364,841	2,115
차 량 Physical damage	133,353	14,681,044,910	27,275,423,623	27,686,272,798	14,270,195,735	3,657
구 상 품 Previous Policy	-	-	-	-	-	-
대 인 Bodily injury Liability	-	-	-	-	-	-
대 물 Property damage Liability	-	-	-	-	-	-
자 손 Personal Accident	-	-	-	-	-	-
차 량 Physical damage	-	-	-	-	-	-
이륜자동차 Motorcycle	1,135,284	62,238,478,990	134,811,312,397	129,277,797,309	67,771,994,078	17,547
대 인 Bodily injury Liability	254,699	11,743,705,870	23,268,790,911	23,781,030,750	11,231,466,031	2,014
대 물 Property damage Liability	1,136,054	47,807,670,160	105,994,436,382	99,948,923,077	53,853,183,465	18,542
자 손 Personal Accident	135,531	2,305,727,090	4,618,740,791	4,663,165,625	2,261,302,256	303
차 량 Physical damage	4,454	133,658,060	507,860,010	421,717,663	219,800,407	36
무 보 험 Uninsured Motorist	69,956	247,717,810	421,484,303	462,960,194	206,241,919	17
특정물건 A.I.P.	177,556	19,911,885,840	47,295,559,017	43,442,822,025	23,764,622,832	13,955
대 인 Bodily injury Liability	151,592	10,463,661,550	24,878,799,405	23,063,926,175	12,278,534,780	3,605
대 물 Property damage Liability	-	-	-	-	-	-
자 손 Personal Accident	172,540	802,197,110	1,959,582,859	1,711,200,997	1,050,578,972	445
차 량 Physical damage	112,135	8,013,278,190	18,954,920,920	17,241,574,868	9,726,624,242	3,954
무 보 험 Uninsured Motorist	142,124	632,748,990	1,502,255,833	1,426,119,985	708,884,838	20

Business Results of Automobile By Line Ⅱ

단 위 : 천 원

In thousand won

			손 해 상 황 Claims					
피해자상황	Injury/Damage	사 고	지 급	준 비 금	준 비 금	발 생	손해율	
사망·전손	부상·분손	계	보 험 금	환 입 액	적 립 액	손 해 액	(%)	
Death·TL	Injury·PL	Total	Freq.	Claims Paid	Reserve b/f	Reserve c/f	Incurred Losses	Loss Ratio
333	21,128	21,461	-	48,365,107,612	48,432,236,724	46,094,827,310	46,027,698,198	69.2
12	4,671	4,683	-	11,977,625,684	28,898,280,590	28,823,336,829	11,902,681,923	68.2
163	10,888	11,051	-	23,069,657,885	8,401,799,838	7,167,086,271	21,834,944,318	72.5
2	640	642	-	2,870,560,563	6,065,439,431	4,969,785,930	1,774,907,062	39.2
155	4,890	5,045	-	10,374,331,922	3,882,320,455	3,827,055,390	10,319,066,857	73.2
1	39	40	-	72,931,558	1,184,396,410	1,307,562,890	196,098,038	62.7
1,110	81,658	82,768	-	219,849,764,504	303,323,950,458	294,509,713,724	211,035,527,770	80.9
47	26,092	26,139	-	79,820,065,770	239,361,244,078	235,071,811,601	75,530,633,293	90.2
985	49,693	50,678	-	127,787,839,606	51,572,821,998	46,494,238,127	122,709,255,735	78.6
19	2,259	2,278	-	3,732,374,519	8,726,879,925	9,836,369,895	4,841,864,489	72.3
59	3,614	3,673	-	8,509,484,609	3,663,004,457	3,107,294,101	7,953,774,253	55.7
-	-	-	-	34,179,986	594,552,286	583,524,356	23,152,056	-
-	-	-	-	34,179,986	594,168,086	583,140,156	23,152,056	-
-	-	-	-	-	-	-	-	-
-	-	-	-	-	-	-	-	-
-	-	-	-	-	384,200	384,200	-	-
97	22,198	22,295	-	33,104,111,475	33,341,709,885	32,420,597,464	32,182,999,054	47.5
2	2,515	2,517	-	5,611,024,185	21,669,052,556	21,301,995,958	5,243,967,587	46.7
85	19,330	19,415	-	26,008,611,225	8,949,558,439	8,084,341,722	25,143,394,508	46.7
11	296	307	-	1,367,327,881	1,765,980,330	2,159,075,870	1,760,423,421	77.8
△1	39	38	-	42,762,200	22,237,000	31,089,000	51,614,200	23.5
-	18	18	-	74,385,984	934,881,560	844,094,914	△16,400,662	-
204	9,338	9,542	-	26,467,389,350	56,841,362,237	51,651,194,210	21,277,221,323	89.5
12	5,052	5,064	-	16,811,688,802	50,137,957,216	46,166,779,674	12,840,511,260	104.6
-	-	-	-	-	-	-	-	-
5	479	484	-	1,155,376,335	2,450,452,390	2,023,367,760	728,291,705	69.3
187	3,779	3,966	-	8,500,928,991	2,926,038,837	2,168,307,176	7,743,197,330	79.6
-	28	28	-	△604,778	1,326,913,794	1,292,739,600	△34,778,972	-

1. 자동차보험 계약 및 손해상황표 Ⅲ

2025.1.1 ~ 2025.5.31

종 목 Line	계 약 상 황 Contracts					사 고 건 수 No.
	평 균 유효대수 No.	수 입 보 험 료 Direct Prem.	전기미경과 보 험 료 Unearned b/f	차기미경과 보 험 료 Unearned c/f	경 과 보 험 료 Earned Prem.	
3. 운 전 자 Driver's Insurance	1,265	6,068,750	16,236,188	14,068,550	8,236,388	-
4. 외화표시 Foreign Currency	-	-	-	-	-	-
내 국 사 Domestic	-	-	-	-	-	-
외 국 사 Foreign	-	-	-	-	-	-
5. 기 타 Others	116,008	202,262,563,230	376,137,290,709	382,706,547,438	195,693,306,501	6,434

Business Results of Automobile By Line Ⅲ

단 위 : 천 원

In thousand won

손 해 상 황			Claims					
피해자상황	Injury/Damage	사 고	지 급	준 비 금	준 비 금	발 생	손해율	
사망·전손	부상·분손	계	보 험 금	환 입 액	적 립 액	손 해 액	(%)	
Death·TL	Injury·PL	Total	Freq.	Claims Paid	Reserve b/f	Reserve c/f	Incurred Losses	Loss Ratio
-	-	-	-	-	-	-	-	-
-	-	-	-	49,000	-	-	49,000	-
-	-	-	-	49,000	-	-	49,000	-
-	-	-	-	-	-	-	-	-
3	2,247	2,250	-	101,040,913,454	20,146,483,368	17,338,477,626	98,232,907,712	50.2

2. 금융통계월보 보험편

가. 보험회사 일반현황

단 위 : 개, 명

연월말	생명보험 Life Insurance Companies					
	회사수 No. of Companies	점포수 No. of Branch Offices	임직원 수 No. of Directors & Employees	대리점수 ¹⁾ No. of Agents	설계사수 ²⁾ No. of Solicitors	전속설계사 No. of Tied Solicitors
2015.12	25	3,855	27,309	6,049	128,729	118,986
2016.12	25	3,812	26,890	6,379	126,161	113,559
2017.12	25	3,488	25,408	6,450	122,190	106,989
2018.12	24	3,318	25,444	6,239	112,595	96,617
2019.12	24	3,017	25,362	6,429	109,322	91,927
2020.12	24	2,886	25,341	6,385	112,780	94,620
2021.12	23	2,195	23,685	6,154	86,006	68,958
2022.12	23	2,054	22,836	6,125	78,892	61,067
2023.12	22	1,847	22,599	6,106	77,482	58,693
2024.12	22	1,771	22,743	6,093	87,858	66,742
2025.01	22	-	-	-	88,956	67,640
2025.02	22	-	-	-	90,361	68,756
2025.03	22	1,767	22,559	6,071	91,683	69,750
2025.04	22	-	-	-	92,995	70,696
2025.05	22	-	-	-	94,133	71,632

주 : 1) 대리점수 : 금융감독원 등록 대리점
 2) 설계사수 : 생·손보험회사 등록 설계사
 3) 출처 : 생명보험협회 및 손해보험협회

Monthly Financial Statistics Bulletin (Insurance)

General Informations of Insurance Companies

손해보험 Non-life Insurance Companies					
회사수 No. of Companies	점포수 No. of Branch Offices	임직원 수 No. of Directors & Employees	대리점수 ¹⁾ No. of Agents	설계사수 ²⁾ No. of Solicitors	Number, persons
					전속설계사 No. of Tied Solicitors
31	3,104	32,373	30,850	163,800	84,005
32	3,038	31,943	29,769	165,809	83,237
32	2,993	32,446	29,277	168,327	81,968
30	2,920	34,015	27,642	171,641	81,741
30	2,891	34,314	27,769	174,410	94,995
31	2,931	33,441	28,247	187,540	105,257
31	2,864	32,940	29,122	162,933	105,750
31	2,780	32,704	29,197	155,233	101,708
31	2,813	32,965	28,999	159,995	106,271
32	2,791	33,057	28,916	179,273	129,554
32	-	-	-	182,324	122,935
32	-	-	-	186,393	126,216
32	2,737	33,421	28,107	190,341	129,576
32	-	-	-	193,396	131,918
32	-	-	-	195,390	132,733

Note : 1) Numbers of Agents : Agents registered with FSS

2) Numbers of Solicitors : Solicitors registered with Korea Life/Non-life Insurance Association(KLIA/KNIA)

3) Data from KLIA/KNIA

2. 금융통계월보 보험편

나. 생명보험회사 주요경영지표

단 위 : %

연월말	총자산 순이익률 ¹⁾ Return on Assets (ROA)	자기자본 순이익률 Return on Equity (ROE)	신계약률 ²⁾ Ratio of New Business	신계약률 ²⁾		효력상실 해약률 ³⁾ Ratio of Lapses & Surrenders	효력상실 해약률 ³⁾	
				개인 Individual	단체 Group		개인 Individual	단체 Group
2015.12	0.51	5.92	17.62	16.26	67.63	8.82	8.74	10.72
2016.12	0.52	5.87	16.95	15.71	66.27	8.47	8.33	12.26
2017.12	0.32	3.73	14.95	13.65	72.00	8.42	8.31	11.66
2018.12	0.48	5.71	12.84	11.54	73.68	8.36	8.26	11.38
2019.12	0.48	5.55	11.96	10.62	72.52	8.57	8.54	9.37
2020.12	0.35	3.87	11.91	10.34	83.17	8.82	8.81	9.19
2021.12	0.36	3.76	12.41	10.92	77.41	8.47	8.45	9.01
2022.12	0.38	4.05	11.47	9.62	93.54	7.55	7.50	8.76
2023.12	0.58	6.80	10.64	8.96	74.38	7.41	7.43	6.97
2024.12	0.63	6.03	11.26	9.62	63.79	7.78	7.70	9.50
2025.01	-	-	1.02	0.71	13.19	0.68	0.65	1.57
2025.02	-	-	1.97	1.53	18.89	1.42	1.38	2.96
2025.03	-	-	3.01	2.47	24.08	2.14	2.08	4.12
2025.04	-	-	3.80	3.18	27.66	2.78	2.70	5.30
2025.05	-	-	4.53	3.83	31.96	3.37	3.27	6.21

주 : 1) 총자산순이익률 = (당기순이익/총자산(평잔)) × 100. 2023.12월 총자산 평잔 계산시 '22.12월은 IFRS4-IAS39 기준, '23.12월은 IFRS17-IFRS9 기준

2) 자기자본순이익률 = (당기순이익/자기자본(평잔)) × 100. 2023.12월 자기자본 평잔 계산시 '22.12월은 IFRS4-IAS39 기준, '23.12월은 IFRS17· IFRS9 기준

3) 신계약률 = 신계약액 ÷ 연초보유계약액 × 100 (일반계정 기준)

4) 효력상실·해약률 = 효력상실·해약액 ÷ (연초보유계약액+신계약액) × 100 (일반계정 기준)

5) 보험금지급률 = 지급보험금 ÷ 보험료수입 × 100 (일반계정 기준)

6) 사업비율 = 실제사업비 ÷ 보험료수입 × 100

가. 2007.10월부터 특별계정 포함

나. 2023년도부터 IFRS17 적용에 따른 이연신계약비 관련 회계기준 변경으로 수치 변동 (*)

다. 사업비율의 개인/단체를 구분한 수치는 2022.12월까지만 제공 (회계기준 변경에 따른 업무보고서 양식개정으로 작성불가, 통계작성변경승인신청 진행중)

7) 운용자산이익률 = 2 × 직전 1년간 투자영업이익 ÷ (당분기말 운용자산 + 전년동분기말 운용자산 - 직전 1년간 투자영업이익) × 100

8) 지급여력비율 = 가용자본/요구자본 × 100 (2022년 이전은 RBC비율기준, 2023년 이후는 K-ICS 지급여력비율 경과조치 후 기준)

9) 회계연도(1.1~12.31) 기준. 단, 2013년 이전은 변경전 회계연도(4.1~3.31) 기준이며 누적기준. (2013년의 경우 4.1~12.31)

10) 2023년도 결산(12월) 운용자산이익률은 2024.2월, 지급여력비율은 2024.3월 기준 통계에 수록 예정

Monthly Financial Statistics Bulletin (Insurance)

Principal Indicators of Life Insurance Companies

보험금 지급률 ⁴⁾ Ratio of Claims Paid			사업비율 ⁵⁾ Ratio of Operating Expenses	운용자산 이익률 ⁶⁾ Ratio of Invested Assets Profit	지급여력비율 ⁷⁾ RBC Ratio
	개인	단체			
	Individual	Group			
					Percent
54.94	54.23	121.54	7.27	4.51	310.43
53.43	52.85	114.45	6.86	4.02	278.41
56.85	56.38	108.53	6.94	3.90	240.54
65.83	65.49	100.25	7.61	3.55	267.63
78.37	78.16	99.07	8.52	3.61	271.29
84.48	84.23	109.08	8.09	3.46	284.53
80.62	80.53	89.76	7.91	3.11	297.32
85.23	85.27	81.78	7.87	3.25	254.41
102.57	102.79	75.83	7.25	3.10	206.44
106.09	106.32	84.34	16.53*	3.48	203.38
77.80	77.70	87.03	18.19*	-	-
81.46	81.45	82.18	18.23*	-	-
83.05	83.07	81.31	19.18*	3.42	190.72
81.93	81.97	78.15	19.46*	-	-
79.38	79.33	84.81	19.83*	-	-

Notes : 1) ROA = (net income/total assets)×100 (For calculating the total assets of Dec. 2023,
Dec. 2022 is based on IFRS4-IAS39 and Dec. 2023 is based on IFRS17-IFRS9)

2) ROE = (net income/equity)×100 (For calculating the total assets of Dec. 2023,
Dec. 2022 is based on IFRS4-IAS39 and Dec. 2023 is based on IFRS17-IFRS9)

3) Ratio of New Business = New Business / Business in force at the beginning of the year×100
(general account only)

4) Ratio of Lapses & Surrenders = Lapses & Surrenders / (Business in force at the beginning of the year
+New Business)×100 (general account only)

5) Ratio of Claims Paid = Claims Paid / Premium Written×100 (general account only)

6) Ratio of Operating Expenses = Operating Expenses / Premium Written×100

a. including separate account premium written since Oct. 2007

b. From 2023, changed accounting standards (IFRS17) related to deferred acquisition cost were applied

c. Individual and group insurance figures can be provided separately until 2022

7) Ratio of Invested Assets Profit = 2 × Operating Profit on Investment for the last one year
/ (Invested Assets at the end of the quarter + Invested Assets at the end of the same quarter in the

8) K-ICS Ratio = Available capital / Required capital × 100 (Until 2022, RBC Ratio)

9) Fiscal Year(1.1~12.31), for 2013(4.1~12.31), before 2013(4.1~3.31)

10) Ratio of Invested Assets Profit and K-ICS Ratio of Dec. 2023 will be included
Feb. 2024, Mar. 2024 respectively

11) Data from KLIA

2. 금융통계월보 보험편

다. 생명보험회사 재무상태표

단 위 : 10억원

연월말	자산 Assets								
	운용자산	현금 및 예치금	당기손익 - 공정가치측 정	기타포괄손익- 공정가치측정	상각후원가측 유가증권	관계종속기업	대출채권		
								부동산담보 대출금	신용대출금
2023.12	756,976.4	18,293.0	99,779.0	449,573.5	33,624.8	23,564.0	120,639.7	59,484.6	35,262.2
2024.12	779,795.4	15,364.6	104,526.2	472,988.2	33,923.4	29,648.4	112,355.2	54,973.6	32,605.0
2024.5	749,206.9	10,696.4	105,868.6	446,665.3	34,274.0	24,390.4	115,810.9	56,837.5	33,516.4
2024.6	766,297.1	12,366.9	106,033.1	461,632.5	34,317.8	25,004.0	115,453.5	56,556.3	33,330.9
2024.7	777,175.4	10,680.9	107,096.3	473,680.8	34,238.7	25,112.9	114,864.6	56,131.5	33,083.2
2024.8	770,986.1	10,683.0	107,255.1	468,899.7	33,763.8	25,297.8	114,122.3	55,866.8	33,180.1
2024.9	771,785.2	11,682.6	105,444.2	469,297.7	33,154.7	27,423.7	113,828.0	55,938.9	32,848.2
2024.10	769,546.7	10,352.7	106,361.6	467,631.3	33,533.0	27,490.2	113,198.1	55,553.4	32,689.0
2024.11	782,552.3	11,518.0	106,152.3	479,927.0	33,438.2	27,908.1	112,631.1	55,496.0	32,456.4
2024.12	779,795.4	15,364.6	104,526.2	472,988.2	33,923.4	29,648.4	112,355.2	54,973.6	32,605.0
2025.1	780,202.0	13,519.5	102,562.8	477,982.1	33,533.2	29,671.1	111,922.8	55,115.5	32,366.5
2025.2	793,092.7	12,267.0	105,222.1	489,938.1	33,569.7	29,685.6	111,404.2	55,432.9	31,862.3
2025.3	796,870.1	12,218.0	105,856.0	492,578.6	33,819.8	30,355.7	111,024.9	55,348.7	31,872.7
2025.4	802,959.3	11,182.4	106,676.2	499,349.1	33,728.2	30,550.1	110,454.9	54,945.4	31,599.3
2025.5	793,053.9	10,941.6	105,703.9	492,125.9	33,025.5	30,600.6	109,626.7	54,649.1	31,645.9

출처 : 생명보험협회

Monthly Financial Statistics Bulletin (Insurance)

Balance Sheet of Life Insurance Companies

Billion Won

자산 Assets									
기타대출금	부동산	비운용자산	보험계약 자산	재보험계약 자산	보증금	미수수익	파생상품자산	특별계정	자산총계
15,864.1	11502.4	18,245.2	240.6	1,864.6	369.8	6,933.0	2,863.8	105,693.7	880,915.3
16,013.9	10989.5	24,146.2	2,376.7	3,330.0	369.5	7,655.7	3,260.7	101,600.8	905,542.4
15,935.5	11604.1	13,642.0	213.5	898.4	372.9	6,338.2	1,224.1	104,123.2	845,911.3
15,702.5	11602.6	14,768.0	211.3	913.2	374.2	6,926.8	1,803.2	104,622.2	843,444.7
15,707.0	11590.8	14,632.8	219.6	906.1	373.0	7,330.6	1,067.8	103,531.6	839,917.2
15,705.1	11579.9	14,074.4	247.6	802.6	372.4	6,202.0	889.3	100,541.1	831,370.6
15,802.4	11574.7	14,314.3	247.5	826.8	372.1	6,772.3	803.4	97,844.6	819,257.8
15,723.0	11579.7	16,364.7	217.2	1,606.3	371.6	6,875.9	1,898.2	102,270.4	847,901.0
15,864.1	11502.4	18,245.2	240.6	1,864.6	369.8	6,933.0	2,863.8	105,693.7	880,915.3
16,013.9	10989.5	24,146.2	2,376.7	3,330.0	369.5	7,655.7	3,260.7	101,600.8	905,542.4
15,876.1	11010.4	26,085.6	2,427.9	3,375.7	372.1	8,041.0	3,632.8	102,684.7	908,972.3
15,869.0	11006	28,735.0	2,487.3	3,374.4	367.4	8,532.2	5,040.7	102,753.4	924,581.2
15,913.6	11017.1	27,999.4	2,490.7	3,459.6	366.9	7,794.4	4,602.1	101,574.6	926,444.1
16,043.1	11018.4	28,176.0	2,576.6	3,517.2	362.9	7,766.6	5,342.3	102,334.7	933,470.0
15,575.4	11029.7	27,396.1	2,533.7	3,471.8	360.3	8,039.0	4,938.1	104,047.0	924,497.0

Notes : Data from KLIA

2. 금융통계월보 보험편

다. 생명보험회사 재무상태표

단 위 : 10억원

연월말 End of	부채 Liabilities							계약자 지분조정	기타부채
	보험계약부채	잔여보장요소				발생사고요소			
		최선추정	위험조정	보험계약마진	최선추정	위험조정			
2023.12	549,656.8	460,934.7	10,476.8	58,287.3	19,803.6	149.8	10,566.0	32615.1	
2024.12	599,214.9	507,858.9	11,535.3	59,668.2	20,000.6	147.4	7,408.4	35109.5	
2024. 5	553,490.6	463,098.5	10,673.6	59,652.5	19,901.8	155.5	8,993.7	33124	
2024. 6	571,780.3	480,608.4	10,696.5	60,248.3	20,072.6	145.7	11,221.5	31888.8	
2024. 7	584,389.3	492,796.0	10,714.1	60,657.4	20,065.9	147.3	12,533.2	30708.5	
2024. 8	581,848.4	490,279.3	10,788.0	60,659.5	19,970.0	143.5	10,872.7	30566.9	
2024. 9	594,414.5	502,972.4	10,799.2	60,470.0	20,025.4	139.8	8,780.2	27062.2	
2024. 10	588,804.6	497,257.6	10,869.5	60,658.7	19,873.8	138.4	7,833.3	29754.1	
2024. 11	609,169.7	516,455.5	10,872.7	60,798.1	20,900.8	137.0	8,507.7	28238.6	
2024. 12	599,214.9	507,858.9	11,535.3	59,668.2	20,000.6	147.4	7,408.4	35109.5	
2025. 01	610,856.1	519,458.0	11,460.3	59,593.8	20,187.7	149.8	7,754.8	30408.2	
2025. 02	623,583.6	532,258.5	11,422.7	59,617.1	20,126.5	152.8	8,889.5	31614	
2025. 03	624,023.8	531,620.3	11,542.1	60,379.7	20,328.4	146.1	8,731.6	35209.3	
2025. 04	634,907.2	542,448.8	11,607.3	60,465.2	20,231.1	147.6	9,069.3	31969.9	
2025. 05	624,273.5	531,379.0	11,709.4	60,910.5	20,117.7	149.8	8,542.6	29462.4	

주 :1) 2023년 이후 통계항목은 2023년 시행된 IFRS 17을 반영한 항목임
2) 2023년 기준 통계부터 특별계정자산 및 부채는 실적배당형 특별계정 대상임
3) 보험계약대출은 2023년 IFRS 17 도입 이후 부채차감계정으로 이동한 정보성 계정이며, 실제 보험계약대출금잔액과는 상이할 수 있음
출처 : 생명보험협회

Monthly Financial Statistics Bulletin (Insurance)

Balance Sheet of Life Insurance Companies

Billion Won

부채 Liabilities				자본 Shareholders' Equity					
차입금	파생상품 부채	특별계정 부채	부채총계	자본금	자본잉여금	이익잉여금	자본조정	기타포괄손익	자본총계
2,282.7	4,683.6	105,890.3	777,599.4	12,364.9	10,302.1	51,881.6	△4,018.9	28,806.8	103,315.9
872.6	11,946.2	101,810.4	823,451.3	12,886.6	10,231.3	57,499.7	△4,012.9	285.9	82,091.1
1,933.2	8,832.6	104,243.5	777,650.7	12,494.9	10,212.7	53,389.7	△4,014.7	15,865.9	91,927.9
1,122.9	8,546.3	107,416.4	801,202.0	12,794.0	10,210.9	53,915.2	△4,011.2	13,373.7	90,261.9
772.9	7,677.3	106,635.3	812,993.0	12,794.0	10,210.9	54,626.0	△4,012.8	12,481.6	90,079.2
762.7	5,675.2	104,571.7	806,668.6	12,886.6	10,317.8	56,724.8	△4,012.7	10,782.8	90,678.9
613.1	4,933.4	104,132.4	813,195.0	12,886.6	10,317.8	57,372.7	△4,012.9	4,258.9	85,400.9
602.8	7,558.1	103,800.7	808,925.6	12,886.6	10,317.8	58,544.1	△4,012.8	4,317.0	86,630.5
542.6	6,944.7	102,775.4	827,078.2	12,886.6	10,317.8	59,439.3	△4,012.7	△235.7	83,571.3
872.6	11,946.2	101,810.4	823,451.3	12,886.6	10,231.3	57,499.7	△4,012.9	285.9	82,091.1
903.4	8,582.2	103,087.2	830,961.3	12,886.6	10,231.3	58,128.4	△4,012.2	△4,423.7	78,011.0
993.2	8,709.6	103,192.7	846,531.4	12,886.6	10,231.3	58,983.4	△4,012.1	△5,239.9	78,049.8
807.9	11,632.5	101,937.9	850,447.5	12,886.6	10,231.3	57,275.6	△4,008.7	△6,187.1	75,996.5
618.2	10,253.9	102,629.3	859,652.1	12,886.6	10,231.4	57,891.0	△4,008.6	△8,941.5	73,817.8
550.8	6,552.4	104,216.5	847,567.2	12,886.6	10,231.4	58,390.2	△4,008.5	△6,328.8	76,929.8

Notes : Data from KLIA

2. 금융통계월보 보험편

라. 생명보험회사 손익계산서

단 위 : 10억원

회계연도중 ¹⁾	보험손익					
	총계	보험수익				
		합계	예상보험금	예상사업비 개인보험료	위험조정변동 단체보험료	보험계약 마진상각
2023. 1/4	1,236	7,639.2	3,832	1,383.2	341	1,455.7
2023. 2/4	2,781	15,309.8	7,712	2,741.7	671	2,966.8
2023. 3/4	4,075	23,518.0	11,697	4,122.8	957	4,470.1
2023. 4/4	4,878	31,417.4	15,571	5,504.7	1,211	6,003.9
2024. 1/4	1,247	8,173.3	3,980	1,456.8	265	1,548.5
2024. 2/4	2,935	16,433.9	8,001	2,931.2	537	3,104.2
2024. 3/4	4,557	24,852.9	12,085	4,426.3	838	4,675.3
2024. 4/4	4,263	33,238.4	16,185	5,940.6	1,113	6,120.9
2025.1/4	1,157	8,602.9	4,181	1,521.8	293	1,523.1

주 : 1) 회계연도(1.1~12.31) 기준. 단, 2013년 이전은 변경전 회계연도(4.1~3.31) 기준이며
분기자료는 누적기준. (2013년의 경우 4.1~12.31)
2) 출처 : 생명보험협회

Monthly Financial Statistics Bulletin (Insurance)

Balance Sheet of Life Insurance Companies

Billion Won

보험손익						
보험수익	보험서비스비용				재보험수익	재보험 서비스 비용
기타	합계	발생 보험금	발생 사업비	기타		
628	6,154.8	3,885	1,392.1	878	267	282
1,218	12,084.8	7,655	2,806.4	1,623	513	549
2,271	18,806.2	11,560	4,255.9	2,990	765	829
3,126	25,680.7	15,523	5,732.0	4,426	951	1,021
923	6,771.9	3,967	1,395.3	1,409	325	297
1,861	13,089.3	7,852	2,775.5	2,462	591	637
2,828	19,627.2	11,915	4,194.3	3,518	869	964
3,879	28,157.5	16,348	5,990.0	5,820	964	1,006
1,084	7,213.2	4,276	1,448.4	1,488	293	354

Note : 1) Beginning in 2014, the fiscal year begins on Jan. 1 and ends on Dec. 31;
before 2013, it began on Apr. 1 and ended on Mar. 31; in 2013, it began on
Apr. 1 and ended on Dec. 31.

2. 금융통계월보 보험편

라. 생명보험회사 손익계산서

단 위 : 10억원

회계연도중 ¹⁾	투자손익					
	총계	투자수익				
		합계	보험금융 수익	이자수익	파생상품 거래이익	파생상품 평가이익
2023. 1/4	2,296	22,938	462	5,168	2,440	599
2023. 2/4	2,147	34,480	860	10,350	3,246	601
2023. 3/4	1,602	45,866	2,048	15,675	4,644	756
2023. 4/4	1,614	60,047	2,843	20,912	6,262	1,327
2024. 1/4	1,167	19,586	589	5,194	1,424	282
2024. 2/4	1,752	35,760	1,054	10,453	2,345	418
2024. 3/4	2,371	44,115	2,012	15,766	4,022	1,516
2024. 4/4	3,025	67,111	3,039	21,129	5,465	975
2025.1/4	1,013	15,822	626	5,262	1,486	655

주 : 1) 회계연도(1.1~12.31) 기준. 단, 2013년 이전은 변경전 회계연도(4.1~3.31) 기준이며
분기자료는 누적기준. (2013년의 경우 4.1~12.31)

2) 출처 : 생명보험협회

Monthly Financial Statistics Bulletin (Insurance)

Balance Sheet of Life Insurance Companies

Billion Won

투자손익				영업이익	영업외손익	법인세 차감전 이익	당기순이익
투자비용							
합계	보험금융 비용	파생상품 거래손실	파생상품 평가손실				
20,642	11,413	2,884	3,499	3,532	△37	3,495	2,726
32,334	18,515	4,749	3,619	4,928	△95	4,833	3,829
44,263	22,924	6,958	5,207	5,677	△117	5,560	4,399
58,433	35,475	9,014	2,247	6,493	△141	6,352	5,089
18,419	8,388	2,233	3,799	2,414	△60	2,354	1,875
34,009	16,790	4,238	6,346	4,686	△94	4,592	3,594
41,744	22,025	5,903	2,660	6,928	△166	6,762	5,308
64,086	28,574	8,217	10,952	7,287	△226	7,061	5,637
14,809	7,391	1,560	1,427	2,170	△66	2,104	1,696

Note : 1) Beginning in 2014, the fiscal year begins on Jan. 1 and ends on Dec. 31;
before 2013, it began on Apr. 1 and ended on Mar. 31; in 2013, it began on
Apr. 1 and ended on Dec. 31.

2. 금융통계월보 보험편

마. 생명보험 보유계약

단 위 : 10억원

연월 Year & Month	전회계연도말보유계약 Business in Force at the end of previous FY		증가 Increases						감소 Decreases			
			신계약		부활		기타증가		보험사고 Death Claims & Accident		만기 Matured	
			New Business		Revivals	Revivals	Other Increase					
	건수 No.	금액 Amount	건수 No.	금액 Amount	건수 No.	금액 Amount	건수 No.	금액 Amount	건수 No.	금액 Amount	건수 No.	금액 Amount
2023. 12	72,427	1,985.9	12,201	223.7	122	3.7	391	11.8	138	2.9	7,161	71
2024. 12	71,089	1,940.6	13,221	216.3	123	3.7	347	12.9	146	3.1	5,881	60
2024. 5	71,089	1,940.6	6,199	100.7	52	1.5	145	5.6	62	1.3	3,454	33
6	71,089	1,941.0	7,090	116.0	62	2.0	174	7.0	73	1.6	3,857	37
7	71,089	1,940.6	8,204	133.5	72	2.2	209	7.6	85	1.8	4,252	41
8	71,089	1,940.6	9,238	150.1	83	2.5	238	8.6	97	2.1	4,597	44
9	71,089	1,940.6	9,238	150.1	83	2.5	238	8.6	97	2.1	4,597	44
10	68,345	1,873.0	1,092	180.7	98	3.0	270	10.4	116	2.5	5,179	51
11	71,089	1,940.6	1,221	198.3	113	3.4	322	12.0	134	2.8	5,528	55
12	70,964	1,934.9	1,312	214.8	123	3.7	346	12.9	145	3.1	5,866	60
2025. 1	72,271	1,924.4	1,474	19.6	9	0.2	24	0.9	13	0.2	979	7
2	72,271	1,924.4	2,766	37.8	20	0.6	50	2.0	28	0.6	1,416	11
3	71,406	1,956.2	1,726	28.9	12	0.4	39	1.8	13	0.3	1,328	11
4	72,271	1,924.5	5,366	73.1	43	1.3	98	4.0	53	1.1	2,412	22
5	72,271	1,924.5	6,446	87.2	53	1.6	119	5.0	65	1.4	2,812	25

주 : 일반계정 실적만 집계

Monthly Financial Statistics Bulletin (Insurance)

Business Results of Life Insurance Companies

Billion Won

감소 Decreases								당월말보유계약 Business in Force at the end of the Month		순증감 Net Increase	
퇴직 Retirement		효력 상실 Refunds of Lapses		해약 Refunds of Surrender		기타감소 Other Decreases		건수 No.	금액 Amount	건수 No.	금액 Amount
건수 No.	금액 Amount	건수 No.	금액 Amount	건수 No.	금액 Amount	건수 No.	금액 Amount				
74	1	1,832	55	3,774	117	760	22	71,405	1,956	△1,022	△30
11	2	1,890	52	3,848	112	732	22	72,271	1,924	1,183	△16
9	0	775	22	1,646	48	319	9	71,223	1,935	134	△24
9	0	945	26	1,947	57	373	11	71,212	1,932	123	△9
8	1	1,094	31	2,278	67	454	13	71,403	1,931	314	△9,884
8	1	1,247	35	2,594	76	513	15	71,593	1,930	504	△10,586
8	1	1,247	35	2,594	76	513	15	71,593	1,930	504	△10,586
11	2	1,503	42	3,088	90	589	18	69,149	1,863	804	△9,658
11	2	1,733	47	3,502	102	675	20	72,152	1,927	1,063	△13,867
12	2	1,888	51	3,843	112	732	21	72,069	1,918	1,105	△17,078
2	0	170	4	319	9	56	2	72,244	1,923	△27	△1
2	0	352	9	669	19	94	3	72,550	1,922	279	△2
5	0	158	5	383	11	70	3	71,226	1,957	△180	1,951
1	34	678	18	1,340	38	186	7	73,109	1,918	838	1,911
1	34	845	22	1,621	46	223	8,117	73,321	1,916	1,050	△8,955

Notes : General Account Only

2. 금융통계월보 보험편

바. 보장성 및 저축성 생명보험

단 위 : 10억원

연월 Year & Month	신계약액 New Business			당월말 보유계약액 Business In Force		
	보장성 Protection-Type	저축성 Savings-Type	계 Total	보장성 Protection-Type	저축성 Savings-Type	계 Total
2019. 12						
2020. 12						
2021. 12						
2022. 12						
2023. 12	202.1	21.5	223.7	1,697.8	258.3	1,956.2
2024. 12	192,602.2	23,726.6	216,328.8	1,680,022.7	244,463.9	1,924,486.5
2024. 5	89,543.8	11,571.7	101,115.5	1,685,055.9	249,867.7	1,934,923.5
6	102,576.1	13,085.8	115,661.9	1,682,967.4	248,950.6	1,931,918.1
7	118,362.5	15,111.8	133,474.3	1,682,501.4	248,189.1	1,930,690.6
8	132,976.8	17,131.5	150,108.3	1,682,367.2	247,621.4	1,929,988.5
9	147,376.0	18,916.3	166,292.3	1,682,708.2	247,034.5	1,929,742.7
10	162,328.0	20,708.0	183,035.9	1,681,393.0	246,163.1	1,927,556.1
11	176,013.2	22,323.6	198,336.8	1,681,260.8	245,446.6	1,926,707.4
12	192,602.2	23,726.6	216,328.8	1,680,022.7	244,463.9	1,924,486.5
2025. 1	18,112.0	1,499.2	19,611.3	1,679,623.4	243,737.7	1,923,361.1
2	34,358.9	3,548.7	37,907.6	1,679,036.3	243,274.5	1,922,310.8
3	51,334.4	6,555.2	57,889.6	1,676,946.5	243,420.7	1,920,367.2
4	64,553.1	8,517.9	73,071.0	1,674,741.0	242,872.9	1,917,613.9
5	76,837.0	10,367.0	87,204.0	1,672,859.4	242,671.7	1,915,531.1

주 : 일반계정 실적만 집계

Monthly Financial Statistics Bulletin (Insurance)
Business Results of Life Insurance Companies by Coverage

Billion Won

보험료수입 Premium Written			지급보험금 Claim Paid		
보장성 Protection-Type	저축성 Savings-Type	계 Total	보장성 Protection-Type	저축성 Savings-Type	계 Total
48,630.3	23,619.5	72,249.8	28,831.3	47,709.9	76,541.1
54,958.9	24,244.2	79,203.0	30,289.1	37,768.1	68,057.3
22,247.9	11,591.3	33,839.1	12,719.1	17,306.8	30,025.9
26,775.5	13,242.3	40,017.9	14,967.9	20,031.6	34,999.5
31,364.7	15,325.7	46,690.4	17,627.8	23,346.0	40,973.8
35,995.2	17,314.5	53,309.7	20,173.5	26,366.2	46,539.6
40,659.7	19,213.6	59,873.3	22,436.6	29,263.2	51,699.7
45,389.1	21,089.7	66,478.7	25,008.8	32,220.6	57,229.4
50,136.1	22,798.3	72,934.4	27,556.0	34,967.8	62,523.8
54,958.9	24,244.2	79,203.0	30,289.1	37,768.1	68,057.3
4,728.3	1,812.2	6,540.6	2,484.0	2,598.6	5,082.6
9,819.8	3,973.4	13,793.2	5,359.8	5,864.2	11,224.0
14,855.3	6,237.2	21,092.5	8,213.9	9,287.0	17,501.0
19,943.5	8,306.1	28,249.7	10,955.6	12,167.2	23,122.8
25,052.1	10,386.7	35,438.8	13,415.9	14,689.6	28,105.5

Notes : General Account Only

2. 금융통계월보 보험편

사. 지급유형별 생명보험 보험금·환급금

단 위 : 10억원

연월	보험금 Claims				
	사망 Death			재해 Disaster	만기 Matured
	일반사망	재해사망	소계		
2019. 12					
2020. 12					
2021. 12					
2022. 12					
2023. 12	2,348	296.3	2,644.6	77.1	14,951.6
2024. 12	2,454	301.3	2,754.9	73.6	11,588.4
2024. 5	1,045	123.4	1,168.7	32.0	5,539.4
6	1,224	148.1	1,371.8	38.3	6,378.7
7	1,430	177.8	1,607.5	44.3	7,405.6
8	1,635	202.7	1,837.2	50.7	8,303.9
9	1,817	224.2	2,041.1	55.2	9,130.6
10	2,032	249.6	2,282.0	60.5	10,097.2
11	2,241	274.9	2,516.0	66.2	10,868.2
12	2,454	301.3	2,754.9	73.6	11,588.4
2025. 1	192	29.1	221.0	5.2	698.7
2	446	59.3	505.8	11.8	1,549.9
3	685	84.9	769.4	17.6	2,596.5
4	910	109.4	1,019.6	23.4	3,444.9
5	1,104	129.1	1,233.2	29.7	4,234.3

주) 1. 일반계정 실적만 집계(보험+투자계약합계)

2. 보험금은 만기, 사망, 장해, 생존시에 보험금으로 지급하는 금액

Monthly Financial Statistics Bulletin (Insurance)

Claims & Refunds Accounts of Life Insurance Companies

Billion Won

보험금 Claims		환급금 Refunds		
퇴직 Retired	소계 Subtotal	해약 Refunds of Surrenders	효력상실 Refunds of Lapses	사망급여금 Death Benefits
-	17,673.2	32,886.2	1,271.7	287.7
-	14,416.9	27,793.0	1,312.8	254.0
-				
-	6,740.2	12,190.2	574.3	108.1
-	7,788.8	14,241.5	668.2	126.0
-	9,057.5	16,683.4	776.0	146.5
-	10,191.8	18,989.7	885.2	166.6
-	11,226.9	21,008.7	981.5	184.7
-	12,439.7	23,239.2	1,091.6	207.9
-	13,450.5	25,421.5	1,191.9	232.5
-	14,416.9	27,793.0	1,312.8	254.0
-	924.8	2,066.9	100.6	18.3
-	2,067.5	4,526.6	220.9	45.4
-	3,383.5	6,938.7	337.0	69.7
-	4,487.9	9,203.3	449.0	91.0
-	5,497.2	11,115.1	576.2	111.3

주) 3. 환급금은 보험계약의 해지, 효력상실에 대한 환급금과 각종 급여금으로 지급하는 금액

4. 배당금은 금리차보장금, 위험율차배당금, 이차배당금 등 계약자에게 배당금으로 지급하는 금액

2. 금융통계월보 보험편

사. 지급유형별 생명보험 보험금·환급금

단 위 : 10억원

연월	환급금 Refunds				
	입원급여금 Hospitalization	재해급여금 Disaster	생존급여금 Pure Endowment	기타급여금 Others	소계 Subtotal
2019. 12					
2020. 12					
2021. 12					
2022. 12					
2023. 12	11,216.2	247.2	12,495.3	463.3	58,867.7
2024. 12	11,749.0	266.7	11,681.9	582.0	53,639.4
2024. 5	4,914.4	111.2	5,128.3	258.8	23,285.4
6	5,793.5	132.7	5,953.2	295.2	27,210.3
7	6,843.1	157.1	6,966.0	343.9	31,916.0
8	7,835.8	179.3	7,908.7	382.2	36,347.5
9	8,710.4	199.3	8,862.8	440.3	40,387.7
10	9,703.4	220.8	9,824.4	502.2	44,789.3
11	10,702.3	244.0	10,739.2	541.5	49,073.0
12	11,749.0	266.7	11,681.9	582.0	53,639.4
2025. 1	980.1	19.4	937.0	35.2	4,157.5
2	2,101.8	41.5	2,142.0	77.9	9,156.1
3	3,183.2	65.6	3,390.5	132.1	14,116.8
4	4,303.4	92.3	4,302.5	192.7	18,634.1
5	5,318.5	113.7	5,143.8	228.3	22,607.1

주) 1. 일반계정 실적만 집계(보험+투자계약합계)

2. 보험금은 만기, 사망, 장애, 생존시에 보험금으로 지급하는 금액

Claims & Refunds Accounts of Life Insurance Companies

배당금 Dividends						합계 Total
금리차보장금 Interest differential	위험률차 배당금 Mortality	이차 Interest	비차 Expense	장기유지특별 배당금 Persistency	재평가특별 배당금 Reevaluate	
10.9	46.4	30.8	14.7	2.7	1.5	106.9
10.7	34.8	22.0	11.4	3.3	1.5	83.7
4.0	15.1	9.3	4.4	1.2	0.1	34.0
4.7	17.9	11.3	5.5	1.3	0.1	40.7
5.7	20.6	13.3	6.4	1.5	0.1	47.4
6.5	22.8	14.8	7.1	1.7	0.1	53.0
7.4	25.2	16.1	7.9	1.8	0.1	58.5
8.4	29.5	18.7	9.5	2.9	0.1	69.2
9.7	32.1	20.2	10.5	3.1	0.1	75.6
10.7	34.8	22.0	11.4	3.3	1.5	83.7
0.7	2.5	1.5	0.8	0.5	0.0	6.1
1.5	4.9	3.0	1.5	0.8	0.0	11.7
2.1	6.9	4.2	2.2	0.9	0.0	16.3
2.8	9.5	5.7	3.1	1.0	0.0	22.2
3.4	11.9	7.0	4.0	1.1	0.0	27.4

4. 배당금은 금리차보장금, 위험율차배당금, 이차배당금 등 계약자에게 배당금으로 지급하는 금액

2. 금융통계월보 보험편

Monthly Financial Statistics Bulletin (Insurance)

아. 경과기간별 생명보험 보험료 수익

Life Insurance Premium Written

단 위 : 10억원
Billion Won

연월	초년도보험료 First Year Premium						2년도 이후		합계
	초회		2회이후		소계		보험료		
	Initial	구성비(%)	2nd & Sub. Installment	구성비(%)	Subtotal	구성비(%)	Premium for 2nd & Sub.	구성비(%)	
2019. 12	5,861.4	7.82	10,782.4	14.39	16,643.8	22.21	58,292.5	77.79	74,936.4
2020. 12	7,685.8	9.63	14,800.5	18.54	22,486.3	28.17	57,324.0	71.83	79,810.3
2021. 12	6,879.0	8.93	13,952.2	18.10	20,831.1	27.03	56,231.9	72.97	77,063.1
2022. 12	24,893.1	26.94	11,541.7	12.49	36,434.8	39.43	55,965.7	60.57	92,400.6
2023. 12	12,114.9	16.91	10,894.5	15.21	23,009.4	32.12	48,623.9	67.88	71,633.3
2023. 1/4	4,941.5	23.09	3,014.7	14.09	7,956.2	37.18	13,444.5	62.82	21,400.7
2/4	7,197.2	18.25	5,416.0	13.73	12,613.3	31.98	26,833.2	68.02	39,446.5
3/4	10,449.3	17.78	8,175.5	13.91	18,624.8	31.69	40,147.8	68.31	58,772.6
4/4	12,114.9	16.91	10,894.5	15.21	23,009.4	32.12	48,623.9	67.88	71,633.3
2024. 1/4	5,279.7	25.38	3,252.0	15.63	8,531.7	41.02	12,269.6	58.98	20,801.3
2/4	8,756.7	21.88	6,571.0	16.42	15,327.7	38.30	24,690.1	61.70	40,017.9
3/4	12,675.1	21.16	9,863.6	16.46	22,538.8	37.62	37,374.6	62.38	59,913.3
4/4	15,660.2	19.80	29,061.2	16.90	50,141.8	63.30	79,203.0	99.45	79,203.0
2025. 1/4	4,483.3	21.26	7,841.2	37.18	13,251.3	62.82	21,092.5	100.00	21,092.5

주 : 일반계정 실적만 집계
Notes : General Account Only

2. 금융통계월보 보험편

Monthly Financial Statistics Bulletin (Insurance)

자. 생명보험회사 부문별 손익

Life Insurance Companies Income

단 위 : 10억원
Billion Won

회계연도 중 During FY ¹⁾	보험손익 Insurance Operating Results						투자손익 Investment Operating Results	당기순이익 Net Income (or Loss)
	보험수익 Premium Income	보험서비스 비용	재보험수익	재보험서비스 비용	기타사업 비용	계 Total		
2023. 1/4	7,821.9	6,269.7	266.8	284.0	242.7	1,292.1	24,121.7	2,856.2
2023. 2/4	15,683.7	12,304.0	515.0	553.9	424.6	2,916.2	23,139.2	4,064.2
2023. 3/4	24,084.0	19,138.3	801.0	868.3	596.8	4,281.6	1,792.3	4,697.5
2023. 4/4	31,419.2	25,680.7	951.2	1,020.5	794.9	4,874.3	1,618.1	5,095.2
2024. 1/4	2,185.2	6,771.9	324.8	297.3	181.7	△4,740.9	1,167.0	1,874.9
2024. 2/4	4,413.5	13,089.3	590.6	637.1	363.3	△9,085.6	1,751.6	3,594.1
2024. 3/4	24,852.9	19,627.2	869.1	963.6	574.7	4,556.5	2,370.9	5,307.6
2024. 4/4	38,821.4	32,980.6	1,810.7	1,988.5	965.1	4,697.8	3,795.5	6,536.5
2025. 1/4	9,502.8	7,930.0	418.9	529.8	247.2	1,214.7	1,133.9	2,069.6

주 : 1) 회계연도(1.1~12.31) 기준. 단, 2013년 이전은 변경전 회계연도(4.1~3.31) 기준이며
분기자료는 누적기준. (2013년의 경우 4.1~12.31)

Notes : 1) Beginning in 2014, the fiscal year begins on Jan. 1 and ends on Dec. 31;
before 2013, it began on Apr. 1 and ended on Mar. 31;
in 2013, it began on Apr. 1 and ended on Dec. 31.

2. 금융통계월보 보험편

차. 손해보험회사 주요경영지표

단 위 : %

연월말	총자산 순이익률 ¹⁾ Return on Assets (ROA)	자기자본 순이익률 Return on Equity (ROE)	원수손해율 ²⁾ Direct Loss Ratio	경과손해율 ³⁾ Earned Incurred Loss Ratio (1)
2013.12	1.22	8.66	33.73	84.05
2014.12	1.26	9.46	34.40	85.03
2015.12	1.27	9.60	35.19	84.72
2016.12	1.45	11.21	36.09	83.36
2017.12	1.49	11.63	37.45	81.79
2018.12	1.13	8.86	41.69	82.58
2019.12	0.72	5.51	45.53	84.86
2020.12	0.79	5.85	45.66	83.44
2021.12	1.22	9.22	45.92	82.11
2022.12	1.48	12.74	46.77	80.81
2023.11	-	-	49.28	81.09
12	2.31	16.19	49.97	81.53
2024. 1	-	-	55.43	82.87
2	-	-	51.60	81.48
3	-	-	50.32	81.21
4	-	-	49.83	80.79
5	-	-	49.52	80.61
6	-	-	48.85	80.02
7	-	-	49.36	80.45
8	-	-	49.61	80.38
9	-	-	49.59	80.09
10	-	-	49.93	80.40
11	-	-	50.28	80.50
12	2.39	13.81	51.39	81.53
2025. 1	-	-	51.23	79.70
2025. 2	-	-	52.20	79.80
2025. 3	-	-	51.72	80.42
2025. 4	-	-	52.36	81.31
2025. 5	-	-	51.84	80.61

주 : 1) 총자산순이익률 = (당기순이익/총자산(평균))×100

2) 원수손해율 = 원수보험금 ÷ 원수보험료×100

3) 경과손해율 = 발생손해액 ÷ 경과보험료×100

4) 순사업비율 = 순사업비 ÷ 보유보험료×100

5) 경과보험료 = 원수경과보험료 + 수재경과보험료 - 출재경과보험료

6) 2000.3월까지의 운용자산수익률 = 2×투자영업이익÷(연초자산+당월말자산-투자영업이익)×12/m×100

2001. 3월부터 2010.5월까지의 운용자산이익률 = 2×투자영업이익÷(연초자산+당월말자산-투자영업이익)
×12/m×100 (단, 투자영업이익 = 투자영업이익 - 투자영업비용)

2010. 6월부터 운용자산이익률 = 2×직전 1년간 투자영업이익÷(당분기말 운용자산+전년동분기말 운용자산
-직전1년간 투자영업이익)×100

7) 위험기준 지급여력비율(RBC비율) = 가용자본/요구자본 × 100

8) 출처 : 손해보험협회

* '23년도 ROA, ROE 산출에 사용된 '22년도의 총자산 및 총자본은 IFRS 4 및 IAS39 기준임

Monthly Financial Statistics Bulletin (Insurance)

Principal Indicators of Non-Life Insurance Companies

					Percent
순사업비율 ⁴⁾	합산비율	경과보험료 증가율 ⁵⁾	운용자산 이익률 ⁶⁾	지급여력비율 ⁷⁾	
Ratio of Net Operating Expenses (2)	Combined Loss Ratio (1)+(2)	Increase Ratio of Earned Premiums	Ratio of Invested Assets	RBC Ratio	
19.13	103.19	4.36	4.03	261.02	
18.46	103.49	38.22	3.95	256.12	
18.96	103.69	4.46	3.78	244.34	
19.11	102.46	4.41	3.52	227.91	
20.27	102.05	3.06	3.39	238.66	
21.19	103.77	2.59	3.38	242.34	
22.19	107.04	3.66	3.72	239.22	
21.21	104.65	5.33	3.12	234.17	
20.49	102.59	4.94	3.07	231.41	
20.52	101.33	5.45	3.17	205.13	
22.19	103.28	5.07	-	-	
22.51	104.04	4.85	2.76	231.37	
21.90	104.77	6.72	-	-	
22.20	103.68	5.74	-	-	
23.45	104.66	4.76	2.60	224.68	
23.52	104.31	4.56	-	-	
23.42	104.03	4.64	-	-	
23.61	103.62	4.95	2.65	-	
23.66	104.10	1.53	-	-	
23.79	104.18	4.02	-	-	
23.88	103.97	4.13	-	-	
24.01	104.41	3.97	-	-	
24.18	104.68	3.30	-	-	
24.54	106.07	3.61	3.36	-	
23.47	103.17	3.82	-	-	
23.20	102.90	5.20	-	-	
24.33	104.75	5.09	3.81	-	
24.62	105.93	5.14	-	-	
24.72	105.33	4.74	-	-	

Notes : 1) ROA = (net income/total assets)×100

2) Direct Loss Ratio = Direct Claims Paid/Direct Premium Written×100

3) Incurred Loss Ratio = Incurred Losses/Earned Premium×100

4) Ratio of Net Operating Expenses = Net Operating Expenses/Net Premium Written×100

5) Earned Premium = Direct Earned Premium + Earned R/I Premium Assuemd - Earned R/I Premium

6) Until Mar 2000, Ratio of Invested Assets Revenue = 2×Operating Revenue on Investment / (Invested Assets at the beginning of the year + Invested Assets at the end of the month - Operating Revenue on Investment) × 12/m × 100 From Mar 2001 until May 2010, Ratio of Invested Assets Profit = 2 × Operating Profit on Investment / (Invested Assets at the beginning of the year + Invested Assets at the end of the month - Operating Profit on Investment) × 12 / m × 100 From Jun 1010, Ratio of Invested Assets Profit = 2 × Operating Profit on Investment for the last one year / (Invested Assets at the end of the quarter + Invested Assets at the end of the same quarter in the previous year - Operating Profit on Investment for the last one year) × 100

7) RBC Ratio = Available capital / Required capital × 100

8) Data from KNIA

2. 금융통계월보 보험편

카. 손해보험회사 재무상태표

단 위 : 10억원

연월말	자산 Assets								
	계	현금 및 예치금	유가증권					대출채권	
			계	당기손익- 공정가치측정 유가증권	기타포괄손익- 공정가치측정 유가증권	상각후 원가측정 유가증권	관계·종속기업 투자주식	계	부동산담보 대출금
2023. 1	299,617.6	6,946.8	212,754.8	66,229.0	134,850.3	5,807.2	5,868.2	74,720.1	32,166.6
2023. 2	296,947.7	7,095.1	209,699.7	64,494.8	133,482.5	5,875.8	5,846.7	74,962.2	32,265.0
2023. 3	301,831.2	7,483.7	213,638.3	64,851.9	136,880.3	5,852.3	6,053.8	75,514.0	32,539.1
2023. 4	302,692.3	7,035.5	214,926.9	64,430.7	138,295.2	6,007.5	6,193.4	75,537.4	32,722.4
2023. 5	300,770.1	6,646.7	213,296.5	64,172.7	136,897.0	5,998.8	6,228.0	75,638.5	32,556.3
2023. 6	301,836.1	7,964.6	213,199.4	64,419.0	136,578.2	5,935.6	6,266.6	75,487.6	32,671.0
2023. 7	301,533.5	6,441.4	214,046.8	65,711.3	136,115.3	5,873.2	6,347.0	75,857.1	32,537.6
2023. 8	301,607.5	6,543.9	213,626.2	64,916.6	136,444.2	5,865.9	6,399.5	76,252.1	32,719.3
2023. 9	299,575.5	6,795.3	210,724.1	63,713.4	134,609.2	5,865.0	6,536.4	76,870.8	32,890.9
2023. 10	297,941.8	7,171.7	208,416.3	64,390.8	131,675.5	5,862.1	6,487.8	77,167.6	32,820.2
2023. 11	308,033.3	8,329.2	217,723.5	65,337.7	140,213.2	5,663.9	6,508.7	76,801.7	32,667.9
2023. 12	320,057.0	10,430.2	226,303.5	65,686.2	148,351.6	5,595.1	6,670.6	78,144.5	32,568.4
2024. 1	316,295.3	7,182.7	227,268.7	67,855.4	147,053.1	5,589.5	6,770.6	76,670.6	32,453.0
2024. 2	316,108.7	7,210.9	226,805.5	66,739.3	147,575.9	5,576.7	6,913.6	76,918.2	32,404.6
2024. 3	320,362.3	8,331.0	229,600.2	66,821.8	150,556.7	5,536.0	6,685.7	77,238.8	32,588.1
2024. 4	317,083.3	7,402.6	227,033.3	65,425.5	149,150.0	5,567.9	6,890.0	77,458.0	32,391.7
2024. 5	318,939.0	7,294.6	228,990.1	65,311.3	151,333.9	5,451.1	6,893.7	77,467.1	32,477.4
2024. 6	326,527.8	8,742.4	235,345.5	65,685.7	157,331.6	5,370.4	6,957.8	77,025.7	32,415.1
2024. 7	331,312.0	7,361.3	240,714.1	66,446.9	161,963.6	5,304.5	6,999.2	77,774.9	32,424.9
2024. 8	331,308.3	7,777.2	240,112.0	66,086.2	161,722.6	5,256.7	7,046.5	77,959.2	32,395.3
2024. 9	333,668.4	8,414.4	240,410.8	66,334.2	161,501.4	5,224.2	7,351.1	79,316.7	33,205.6
2024. 10	333,611.2	7,163.4	240,584.6	67,146.8	161,074.4	5,120.1	7,243.3	80,347.7	33,118.4
2024. 11	339,324.2	8,102.1	244,863.2	65,791.8	167,015.3	4,754.2	7,302.0	80,849.6	33,472.2
2024. 12	343,083.4	11,571.1	243,655.9	65,577.2	165,834.3	4,730.1	7,514.4	82,347.7	33,653.8
2025. 1	339,613.9	8,305.6	244,368.3	66,466.8	165,717.5	4,644.4	7,539.5	81,457.8	33,824.2
2025. 2	349,868.7	7,440.4	254,034.8	67,606.0	174,327.3	4,569.4	7,532.0	82,907.7	34,581.5
2025. 3	352,350.8	8,246.8	255,694.3	67,691.0	175,826.6	4,608.9	7,567.8	82,923.0	34,843.9
2025. 4	353,160.7	8,110.7	256,910.8	66,640.4	177,876.1	4,581.2	7,813.2	82,658.3	34,953.0
2025. 5	345,664.0	7,686.0	249,709.3	65,890.2	171,462.2	4,519.0	7,837.9	82,800.7	34,701.0

※ 손해보험회사 업무보고서 사후수정에 따라 과거 재무상태표 통계 일부가 수정됨

출처 : 손해보험협회

Monthly Financial Statistics Bulletin (Insurance)

Balance Sheet of Non-Life Insurance Companies

Billion Won

자산 Assets								
운용자산				비운용자산				
대출채권			부동산	계	보험계약자산			
신용대출금	지급보증 대출금	기타			계	잔여 보장요소	발생사고 요소	사전인식 보험취득 현금흐름
6,397.6	1,346.9	35,110.3	5,195.9	22,419.5	1,420.8	2,122.5	△701.7	-
6,470.4	1,314.7	35,228.7	5,190.7	21,525.0	1,394.6	2,141.9	△747.3	-
6,443.6	1,280.0	35,568.3	5,195.3	21,743.8	1,623.3	2,300.2	△677.0	-
6,377.7	1,253.1	35,509.8	5,192.5	21,913.4	1,619.3	2,316.3	△697.0	-
6,503.7	1,241.1	35,683.0	5,188.3	21,996.8	1,623.5	2,279.3	△655.8	-
6,554.0	1,236.2	35,404.8	5,184.5	21,282.5	1,334.4	2,391.6	△1,057.2	-
6,669.1	1,227.1	35,801.9	5,188.3	21,746.2	1,369.6	2,451.6	△1,082.0	-
6,718.1	1,153.2	36,040.9	5,185.4	22,432.1	1,353.4	2,394.8	△1,041.4	-
7,049.0	1,151.2	36,168.5	5,185.3	22,284.3	1,469.1	2,656.5	△1,187.3	-
7,112.5	1,111.0	36,524.8	5,186.3	22,226.8	1,500.0	2,718.4	△1,218.4	-
7,078.5	1,113.1	36,340.7	5,178.9	22,834.9	1,446.9	2,605.0	△1,158.1	-
7,129.6	1,138.0	37,754.3	5,178.8	23,466.6	1,704.6	2,988.4	△1,283.8	-
7,124.3	1,157.8	36,392.8	5,173.3	23,056.5	1,706.4	2,986.9	△1,280.5	-
7,074.6	1,139.3	36,758.2	5,174.1	22,884.8	1,698.0	2,947.5	△1,249.5	-
7,284.7	1,138.8	36,743.0	5,192.2	22,535.9	1,814.4	3,070.7	△1,256.3	-
7,367.6	1,250.1	36,942.7	5,189.3	21,787.5	1,843.3	3,387.3	△1,544.0	-
7,306.2	1,250.0	36,926.1	5,187.2	22,167.1	1,873.3	3,355.6	△1,482.3	-
7,534.3	1,195.2	36,408.5	5,414.2	22,589.0	2,009.3	3,469.1	△1,459.8	-
7,446.6	1,207.7	37,221.5	5,461.7	23,213.2	2,063.6	3,600.6	△1,537.1	-
7,664.6	1,203.0	37,230.6	5,460.0	23,793.2	2,105.9	3,606.8	△1,501.0	-
8,094.6	1,155.4	37,371.7	5,526.4	24,495.0	2,252.5	3,835.5	△1,583.0	-
8,288.9	1,162.9	38,294.8	5,515.4	23,822.8	2,193.7	3,777.7	△1,584.0	-
8,231.6	1,214.3	38,452.1	5,509.2	25,713.1	2,261.7	3,834.2	△1,572.5	-
8,232.2	1,221.4	39,797.7	5,508.7	24,463.5	2,142.2	3,547.2	△1,405.0	-
8,430.2	1,201.4	38,547.4	5,482.2	25,841.2	2,182.6	3,522.6	△1,340.0	-
8,631.3	1,243.6	38,970.0	5,485.7	26,287.2	2,213.7	3,536.8	△1,323.0	-
9,032.1	1,361.5	38,186.2	5,486.7	25,948.7	2,348.5	4,000.2	△1,651.7	-
9,071.9	1,381.5	37,734.9	5,480.8	26,997.3	2,409.1	4,030.7	△1,621.6	-
8,895.1	1,381.2	38,279.4	5,468.0	27,005.7	2,399.4	3,992.5	△1,593.1	-

Notes : Data from KNIA

2. 금융통계월보 보험편

카. 손해보험회사 재무상태표

단 위 : 10억원

연월말	자산 Assets								
	비운용자산								
	재보험계약자산			미수금	보증금	미수 수익	파생상품 자산	기타	특별계정 자산
	계	잔여 보장요소	발생 사고요소						
2023. 1	12,718.9	447.1	12,271.8	1,335.6	649.1	1,934.9	1,208.5	3,151.7	156.7
2023. 2	12,348.8	630.4	11,718.4	1,358.1	651.4	2,156.6	380.9	3,234.6	154.0
2023. 3	13,052.4	1,317.5	11,734.9	1,065.4	658.6	1,835.3	474.2	3,034.7	158.6
2023. 4	12,990.8	1,283.7	11,707.0	1,234.9	662.6	1,987.1	304.8	3,114.1	163.4
2023. 5	12,803.9	1,127.1	11,676.7	1,258.8	661.9	2,049.8	414.8	3,184.1	165.5
2023. 6	12,510.9	1,099.9	11,411.0	1,206.1	657.2	1,980.9	429.3	3,163.8	166.9
2023. 7	12,358.7	949.2	11,409.5	1,171.6	660.3	2,097.7	728.0	3,360.3	170.7
2023. 8	13,094.7	1,182.6	11,912.1	1,068.0	671.1	2,279.1	363.7	3,602.1	167.0
2023. 9	13,246.7	905.7	12,341.0	1,384.4	673.4	2,035.8	251.6	3,223.3	164.6
2023. 10	13,098.0	850.1	12,247.8	1,224.4	679.0	2,072.7	197.7	3,455.0	162.4
2023. 11	13,179.6	998.0	12,181.6	1,173.0	680.3	2,172.8	764.6	3,417.6	168.3
2023. 12	13,097.5	748.7	12,348.8	1,274.0	685.6	2,211.0	1,319.5	3,174.4	175.6
2024. 1	13,356.1	703.1	12,653.0	1,148.2	687.8	2,248.0	620.4	3,289.8	177.8
2024. 2	13,050.1	722.5	12,327.6	1,155.5	683.2	2,425.7	515.2	3,357.1	188.8
2024. 3	12,617.8	927.3	11,690.5	1,435.0	682.7	2,179.2	557.9	3,249.0	195.7
2024. 4	12,382.2	838.2	11,544.0	1,234.0	688.9	2,238.3	321.2	3,079.7	195.8
2024. 5	12,447.6	756.0	11,691.6	1,084.3	722.4	2,394.9	358.5	3,286.1	198.5
2024. 6	12,236.2	602.9	11,633.3	1,470.5	718.6	2,390.9	722.5	3,041.0	200.8
2024. 7	12,338.4	446.2	11,892.2	1,098.7	715.5	2,459.6	1,463.0	3,074.5	203.7
2024. 8	12,571.1	1,249.6	11,321.5	1,212.8	721.2	2,628.0	1,502.6	3,051.6	201.6
2024. 9	12,828.6	1,254.7	11,573.9	1,566.5	720.8	2,207.8	1,881.3	3,037.5	201.4
2024. 10	12,741.7	1,034.9	11,706.9	1,154.9	717.2	2,399.1	1,426.4	3,189.8	201.4
2024. 11	12,867.3	1,250.0	11,617.3	1,523.9	717.0	2,586.4	2,516.5	3,240.3	196.7
2024. 12	12,923.1	1,295.5	11,627.6	1,285.0	721.4	2,613.2	1,774.3	3,024.1	198.6
2025. 1	12,596.8	1,100.6	11,496.2	2,242.3	716.4	2,712.2	1,981.5	3,409.3	200.8
2025. 2	12,771.9	1,140.3	11,631.6	1,311.3	723.6	2,884.8	2,893.3	3,488.5	210.7
2025. 3	12,966.1	1,159.4	11,806.7	1,393.2	728.5	2,580.2	2,586.3	3,345.7	203.8
2025. 4	13,479.3	1,708.3	11,771.0	1,317.5	738.2	2,667.2	3,055.5	3,330.6	205.6
2025. 5	13,899.2	1,553.6	12,345.6	1,228.8	735.3	2,772.0	2,601.6	3,369.4	211.7

출처 : 손해보험협회

Monthly Financial Statistics Bulletin (Insurance)

Balance Sheet of Non-Life Insurance Companies

Billion Won

자산 Assets	부채 Liabilities								
자산 총계	책임준비금					책임준비금			
	계	보험계약부채				재보험계약부채			
		계	잔여보장 요소	발생사고 요소	사전인식 보험취득 현금흐름	계	잔여보장 요소	발생사고 요소	투자 계약부채
322,193.9	242,606.9	204,267.9	170,007.8	34,260.1	-	245.9	571.8	△325.8	38,093.2
318,626.6	238,755.1	200,299.1	166,501.5	33,797.6	-	294.4	704.1	△409.7	38,161.6
323,733.5	244,085.2	205,549.1	170,546.1	35,003.0	-	277.8	537.5	△259.7	38,258.3
324,769.1	243,252.9	204,756.5	169,908.5	34,848.0	-	315.6	541.3	△225.7	38,180.8
322,932.4	239,311.0	200,612.3	165,791.3	34,821.0	-	313.9	541.9	△228.0	38,384.8
323,285.5	241,334.3	201,931.2	167,070.3	34,860.9	-	255.3	470.2	△215.0	39,147.9
323,450.4	239,321.2	199,991.2	165,576.8	34,414.4	-	276.5	497.2	△220.8	39,053.5
324,206.7	238,408.9	199,162.4	163,548.4	35,614.0	-	286.0	505.0	△219.1	38,960.5
322,024.3	237,964.1	198,091.3	162,229.7	35,861.6	-	523.6	535.6	△12.0	39,349.2
320,331.0	235,160.1	195,242.4	159,063.1	36,179.3	-	299.7	535.1	△235.4	39,618.1
331,036.4	245,646.3	204,234.6	168,278.2	35,956.4	-	325.2	572.1	△246.9	41,086.5
343,699.2	258,760.5	214,478.8	178,787.5	35,691.3	-	270.6	467.2	△196.6	44,011.1
339,529.6	254,281.8	211,185.1	175,442.2	35,742.8	-	268.6	449.3	△180.8	42,828.2
339,182.3	252,620.1	209,081.7	173,731.7	35,350.0	-	276.3	457.4	△181.1	43,262.0
343,093.9	258,718.5	214,657.5	180,073.1	34,584.4	-	248.1	466.5	△218.4	43,812.8
339,066.6	257,677.2	213,478.8	179,075.1	34,403.6	-	274.4	475.4	△201.0	43,924.0
341,304.7	259,614.1	215,105.0	180,323.7	34,781.3	-	257.1	438.7	△181.7	44,252.1
349,317.6	266,260.7	221,211.4	186,268.2	34,943.2	-	270.8	401.3	△130.5	44,778.5
354,728.9	271,138.8	225,927.2	190,687.5	35,239.7	-	277.4	417.1	△139.7	44,934.2
355,303.2	269,988.5	224,581.9	189,230.9	35,351.0	-	276.7	408.5	△131.8	45,130.0
358,364.8	275,209.9	229,539.7	193,528.4	36,011.2	-	289.5	442.3	△152.8	45,380.7
357,635.3	273,068.0	227,367.2	191,135.4	36,231.8	-	302.4	436.7	△134.3	45,398.5
365,233.9	280,486.9	234,428.6	197,997.9	36,430.7	-	289.6	437.7	△148.1	45,768.7
367,745.5	282,409.2	232,299.0	195,630.4	36,668.7	-	291.2	486.8	△195.7	49,819.0
365,655.9	283,673.2	233,240.8	197,072.7	36,168.1	-	310.7	480.1	△169.3	50,121.7
376,366.6	293,336.5	242,762.1	206,576.9	36,185.2	-	314.0	488.6	△174.7	50,260.4
378,503.3	293,516.5	242,799.3	206,271.1	36,528.1	-	308.3	489.6	△181.3	50,408.9
380,363.6	297,558.5	246,568.1	209,399.7	37,168.4	-	308.6	465.2	△156.6	50,681.8
372,881.4	289,785.6	238,380.2	200,958.3	37,421.9	-	324.9	469.8	△144.9	51,080.5

Notes : Data from KNIA

2. 금융통계월보 보험편

카. 손해보험회사 재무상태표

단 위 : 10억원

연월말	부채 Liabilities						
	계약자 지분조정	기타부채			기타부채		
		계	사채	미지급금	미지급비용	파생상품 부채	기타
2023. 1	-	22,391.6	5,575.6	1,041.1	1,730.7	1,345.9	12,698.2
2023. 2	-	22,789.9	5,575.8	1,148.5	1,621.9	2,852.5	11,591.2
2023. 3	-	22,743.9	5,577.9	1,867.0	1,481.3	2,417.2	11,400.5
2023. 4	-	22,463.0	5,477.7	1,106.9	1,582.4	3,152.3	11,143.6
2023. 5	-	22,519.9	5,476.5	973.7	1,718.0	2,743.7	11,608.0
2023. 6	-	21,598.9	5,297.0	1,137.3	1,624.0	2,590.7	10,949.9
2023. 7	-	21,937.7	5,366.3	1,064.5	1,673.2	2,131.1	11,702.7
2023. 8	-	23,187.1	5,367.1	1,094.5	1,717.5	2,791.1	12,216.9
2023. 9	-	22,685.0	5,267.5	990.7	2,007.8	3,192.7	11,226.3
2023. 10	-	23,438.1	5,266.7	960.5	2,148.3	3,712.2	11,350.4
2023. 11	-	21,873.8	4,916.1	922.7	2,276.2	1,808.5	11,950.3
2023. 12	-	21,554.3	4,988.1	988.7	2,398.2	1,407.1	11,772.2
2024. 1	-	22,088.8	4,987.5	1,032.3	2,101.6	2,068.3	11,899.1
2024. 2	-	22,151.8	5,066.5	1,090.3	2,012.0	2,019.3	11,963.7
2024. 3	-	23,510.2	4,966.8	2,363.4	1,953.3	2,173.5	12,053.1
2024. 4	-	21,893.0	4,866.7	939.9	1,934.3	3,074.2	11,077.9
2024. 5	-	21,591.0	4,471.2	1,101.5	2,020.3	2,939.8	11,058.3
2024. 6	-	21,941.1	5,108.3	1,250.4	2,111.5	2,763.0	10,707.9
2024. 7	-	21,708.6	5,111.2	1,147.7	2,110.3	2,382.6	10,956.7
2024. 8	-	22,238.1	6,117.8	961.4	2,138.1	1,646.4	11,374.4
2024. 9	-	21,692.8	6,318.6	951.5	2,328.5	1,380.0	10,714.3
2024. 10	-	22,755.8	6,317.0	924.4	2,466.1	2,262.4	10,785.9
2024. 11	-	23,001.4	6,666.7	1,002.7	2,606.3	2,027.2	10,698.7
2024. 12	-	25,129.5	7,484.5	1,228.6	2,651.6	3,836.4	9,928.4
2025. 1	-	23,474.9	7,884.8	1,169.8	2,290.3	2,589.0	9,540.9
2025. 2	-	24,427.1	8,932.0	1,202.9	2,188.7	2,615.3	9,488.2
2025. 3	-	28,564.7	10,528.9	2,584.9	2,173.1	3,740.1	9,537.7
2025. 4	-	25,948.4	10,530.7	1,401.1	2,231.9	3,169.5	8,615.2
2025. 5	-	24,898.8	10,370.4	1,210.0	2,172.5	1,929.6	9,216.4

출처 : 손해보험협회

Monthly Financial Statistics Bulletin (Insurance)

Balance Sheet of Non-Life Insurance Companies

Billion Won

부채 Liabilities		자본 Shareholders' Equity						
특별계정 부채	부채 총계	자본금	자본잉여금	신종자본 증권	이익잉여금	자본조정	기타포괄 손익누계	자본총계
156.9	265,155.5	4,026.8	3,268.9	1,809.5	46,445.8	△1,865.0	3,347.9	57,033.8
154.5	261,699.5	4,026.8	3,268.9	1,809.5	46,954.6	△1,864.9	2,732.2	56,927.2
159.2	266,988.3	4,280.1	3,034.7	2,271.0	44,513.6	△1,865.0	4,510.7	56,745.2
158.5	265,874.4	4,320.8	3,034.7	2,271.0	46,850.5	△1,864.9	4,282.6	58,894.7
160.7	261,991.6	4,320.5	3,034.7	2,271.0	47,605.6	△1,864.8	5,573.7	60,940.7
162.2	263,095.4	4,320.5	3,034.9	2,271.0	46,930.2	△1,864.7	5,498.2	60,190.1
165.7	261,424.5	4,320.5	3,034.9	2,081.6	49,097.6	△1,865.3	5,356.6	62,025.9
162.0	261,758.0	4,420.5	3,034.4	1,583.3	49,863.7	△1,868.4	5,415.1	62,448.7
159.8	260,808.9	4,420.5	3,034.7	1,583.3	48,602.0	△1,868.7	5,443.8	61,215.4
158.1	258,756.4	4,420.5	3,034.7	1,583.3	49,669.4	△1,868.7	4,723.2	61,562.4
163.5	267,683.6	4,420.5	3,035.8	1,583.3	50,274.4	△1,868.6	5,908.0	63,353.4
172.8	280,487.5	4,486.5	3,113.1	1,583.3	50,080.9	△1,869.0	5,816.8	63,211.6
173.3	276,544.0	4,486.6	3,113.1	1,583.3	50,403.3	△1,869.0	5,268.3	62,985.6
184.9	274,956.7	4,496.9	3,113.2	1,583.3	51,512.1	△1,869.1	5,384.2	64,220.7
190.9	282,419.6	4,496.9	3,113.5	1,583.3	50,720.1	△1,866.6	2,627.1	60,674.3
191.0	279,761.2	4,497.0	3,113.5	1,583.3	51,459.5	△1,868.3	520.5	59,305.4
193.3	281,398.5	4,497.0	3,113.5	1,683.2	52,312.0	△1,871.1	171.6	59,906.2
198.4	288,400.2	4,497.0	3,114.6	1,683.2	53,517.2	△1,871.5	△23.1	60,917.4
200.6	293,048.0	4,497.0	3,114.2	1,683.2	54,085.0	△1,871.5	173.0	61,680.9
198.7	292,425.3	4,596.9	3,114.6	1,683.2	54,839.9	△1,871.9	515.1	62,877.9
199.8	297,102.5	4,596.9	3,114.6	1,683.2	55,655.8	△1,871.9	△1,916.4	61,262.2
199.4	296,023.3	4,580.0	3,114.6	1,683.3	56,162.6	△1,872.4	△2,056.0	61,612.1
196.1	303,684.4	4,715.0	3,114.6	1,683.3	56,830.5	△1,872.4	△2,921.5	61,549.5
199.4	307,738.1	4,777.0	3,101.6	2,133.3	55,806.5	△1,872.5	△3,938.4	60,007.4
200.9	307,349.0	4,770.3	3,041.6	2,133.3	56,932.1	△1,872.5	△6,697.9	58,306.9
210.5	317,974.1	4,480.7	3,101.6	2,133.3	57,603.1	△1,872.5	△7,053.6	58,392.5
203.7	322,284.9	4,864.4	3,116.4	2,332.6	55,692.2	△1,873.0	△7,914.2	56,218.4
204.9	323,711.7	4,864.4	3,116.4	2,332.6	56,104.0	△1,604.9	△8,160.6	56,651.9
211.0	314,895.4	4,721.7	3,056.5	2,332.6	57,208.4	△1,604.9	△7,728.2	57,986.0

Notes : Data from KNIA

2. 금융통계월보 보험편

타. 손해보험회사 손익계산서

단 위 : 10억원

회계연도중 ¹⁾	보험수익							
	일반모형/변동수수료접근법 보험수익							보험료배분 접근법 보험수익
	계	예상보험금	예상사업비	위험조정변동	보험계약 마진상각	보험취득 현금흐름 상각	기타	
023. 1/4	11,676.1	7,252.7	1,111.5	223.4	1,760.8	1,309.9	17.9	9,080.6
023. 2/4	23,483.3	14,698.0	2,229.9	465.4	3,486.3	2,612.7	△8.9	18,574.3
023. 3/4	35,598.2	22,395.6	3,371.6	709.4	5,289.3	3,933.9	△101.6	28,352.9
023. 4/4	47,767.8	30,213.2	4,538.3	988.7	7,037.5	5,304.0	△314.1	38,067.9
024. 1/4	12,424.9	7,751.0	1,235.2	239.1	1,860.0	1,458.8	△119.3	9,383.2
024. 2/4	25,043.7	15,629.4	2,484.1	499.3	3,733.0	2,967.5	△269.6	19,130.0
024. 3/4	38,184.0	23,836.1	3,754.4	770.2	5,624.5	4,571.7	△373.0	29,081.4
024. 4/4	51,176.5	32,025.9	5,044.8	1,047.2	7,387.1	6,284.7	△613.2	38,933.2
025. 1/4	13,239.2	8,292.5	1,306.7	279.2	1,825.5	1,797.8	△262.5	9,292.4

주 : 1) 회계연도(1.1~12.31) 기준. 단, 2013년 이전은 변경전 회계연도(4.1~3.31) 기준이며
분기자료는 누적기준. (2013년의 경우 4.1~12.31)

2) 출처 : 손해보험협회

Monthly Financial Statistics Bulletin (Insurance)

Income Statement of Non-life Insurance Companies

Billion Won

보험서비스비용					
일반모형/변동수수료접근법 보험서비스 비용					보험료배분 접근법 보험서비스 비용
계	발생보험금	발생사업비	보험취득 현금흐름 상각	기타	
9,794.7	7,542.6	1,111.1	1,309.9	△168.8	7,845.6
19,308.7	15,063.6	2,265.5	2,612.7	△633.0	15,880.0
28,767.4	22,428.2	3,431.6	3,933.9	△1,026.4	25,118.2
39,904.8	30,386.4	4,810.9	5,304.0	△596.6	33,854.3
9,627.3	8,019.5	1,256.9	1,458.8	△1,108.0	7,752.2
19,795.1	15,949.6	2,512.5	2,967.5	△1,634.5	15,972.6
30,840.8	24,320.7	3,834.6	4,571.7	△1,886.1	25,008.4
42,968.8	33,275.3	5,247.3	6,284.7	△1,838.6	34,017.7
11,386.5	8,563.9	1,312.6	1,797.8	△287.8	8,675.4

Note : 1) Beginning in 2014, the fiscal year begins on Jan. 1 and ends on Dec. 31;
before 2013, it began on Apr. 1 and ended on Mar. 31; in 2013, it began on Apr. 1 and ended on Dec. 31.
2) Data from KNIA

2. 금융통계월보 보험편

타. 손해보험회사 손익계산서

단 위 : 10억원

회계연도중	재보험수익				재보험 서비스비용		
	일반모형 재보험수익			보험료배분 접근법 재보험수익	일반모형 재보험서비스비용		
	계	발생재보험금	기타		계	예상재보험금	기타
2023. 1/4	406.1	410.5	-4.4	1182.2	449.3	350.8	98.5
2023. 2/4	801.7	832.4	-30.8	2511.7	849.4	753.6	95.8
2023. 3/4	1163.9	1224.4	-60.6	4308.9	1,484.8	1,026.6	458.3
2023. 4/4	1656.4	1751.8	-95.4	5387.3	1,917.6	1,726.8	191.1
2024. 1/4	292.2	440.2	-148	796.1	487.4	441.4	45.9
2024. 2/4	701.8	804.6	-102.8	1848	952.7	871.9	80.8
2024. 3/4	1136.2	1250.7	-114.6	3194.9	1,489.0	1,385.6	103.4
2024. 4/4	1571.8	1707.5	-135.7	4262.7	1,927.4	1,815.7	111.6
2025. 1/4	446.8	421	25.8	1428.5	452.7	451.6	1.1

주 : 1) 회계연도(1.1~12.31) 기준. 단, 2013년 이전은 변경전 회계연도(4.1~3.31) 기준이며
분기자료는 누적기준. (2013년의 경우 4.1~12.31)

2) 출처 : 손해보험협회

Monthly Financial Statistics Bulletin (Insurance)

Income Statement of Non-life Insurance Companies

Billion Won

재보험 서비스비용						
보험료배분 접근법 재보험서비스 비용	기타	보험손익	투자손익	영업이익	법인세비용 차감전 순이익	당기순이익
1,641.7	227.2	2,386.4	1,087.6	3,474.0	3,465.3	2,573.3
3,535.2	583.5	5,214.1	1,882.9	7,097.0	7,094.5	5,350.4
5,546.4	1,060.4	7,446.6	2,055.7	9,502.3	9,486.6	7,047.2
7,543.5	1,331.0	8,328.1	2,694.8	11,022.9	10,990.2	8,272.6
1,763.9	220.5	3,045.1	901.2	3,946.3	3,931.5	2,969.4
3,659.5	549.0	5,794.5	1,857.2	7,651.6	7,630.6	5,772.2
5,700.7	792.0	7,765.6	2,989.6	10,755.2	10,720.7	8,072.2
7,664.9	1,119.6	8,245.9	3,257.8	11,503.6	11,437.7	8,506.1
1,694.1	248.6	1,949.8	1,327.3	3,277.1	3,259.2	2,396.7

Note : 1) Beginning in 2014, the fiscal year begins on Jan. 1 and ends on Dec. 31;
before 2013, it began on Apr. 1 and ended on Mar. 31; in 2013, it began on Apr. 1 and ended on Dec. 31.
2) Data from KNIA

2. 금융통계월보 보험편

파. 손해보험 종류별 경과손해율

단 위 : 10억원, %

연월	화재 Fire			해상 Marine			자동차 Motor			
	경과보험료	발생손해액	손해율	경과보험료	발생손해액	손해율	책임 Compulsory			경과보험료
							경과보험료	발생손해액	손해율	
	Earned Premium	Incurred Losses	Loss Ratio	Earned Premium	Incurred Losses	Loss Ratio	Earned Premium	Incurred Losses	Loss Ratio	Earned Premium
2019. 12	480.3	309.1	64.36	553.5	396.4	71.62	5,222.4	4,582.8	87.75	26,442.5
2020. 12	451.0	373.3	82.78	589.1	485.0	82.33	5,436.5	4,337.6	79.79	29,115.7
2021. 12	477.7	288.5	60.39	652.6	307.5	47.13	5,669.0	4,388.5	77.41	31,641.3
2022. 12	20.7	16.8	81.40	38.2	18.2	47.72	234.0	166.0	70.93	1,420.3
2023. 12	469.9	328.8	69.96	841.9	464.4	55.16	5,418.7	4,169.0	76.94	33,970.9
2024. 12	503.2	278.4	55.32	936.4	565.9	60.43	5,187.0	4,117.0	79.37	34,156.9
2024. 5	104.3	46.9	44.95	187.6	134.4	71.64	1,093.4	840.8	76.90	7,116.6
6	125.0	58.3	46.61	229.3	154.8	67.54	1,306.5	1,002.1	76.70	8,517.6
7	145.7	74.2	50.90	269.1	179.1	66.54	1,526.3	1,172.3	76.81	9,968.2
8	125.0	58.3	46.61	229.3	154.8	67.54	1,306.5	1,002.1	76.70	8,517.6
9	188.4	105.7	56.13	354.4	206.1	58.14	1,955.1	1,519.5	77.72	12,813.1
10	210.2	113.7	54.09	393.8	233.7	59.33	2,171.6	1,699.2	78.24	14,256.9
11	231.3	131.0	56.65	427.0	247.6	57.99	2,378.9	1,885.8	79.27	15,640.1
12	503.2	278.4	55.32	936.4	565.9	60.43	5,187.0	4,117.0	79.37	34,156.9
2025. 1	21.3	12.2	57.51	51.1	15.3	30.05	215.2	150.9	70.11	1,442.5
2	41.0	22.7	55.28	88.0	40.3	45.82	404.8	302.1	74.62	2,715.3
3	61.0	43.7	71.67	115.5	66.1	57.24	616.0	450.9	73.19	4,133.7
4	82.7	61.2	74.10	155.2	90.8	58.52	798.7	591.7	74.08	5,338.1
5	105.9	67.9	64.14	196.7	108.4	55.10	1,035.6	770.1	74.36	6,953.8

주 : 1) 장기보험과 개인연금의 경우 2001.3월부터 위험·부가보험료는 일반계정으로, 저축보험료는 특별계정으로 분류

2) 종목구분에서 '기타'는 부수사업을 의미

Monthly Financial Statistics Bulletin (Insurance)

Earned-Incurred Loss Ratio of Non-life Insurance Companies

Billion Won, Percent

임의 Voluntary		보증 Guarantee			특종 Casualty			권원 Title		
발생손해액	손해율	경과보험료	발생손해액	손해율	경과보험료	발생손해액	손해율	경과보험료	발생손해액	손해율
Incurred Losses	Loss Ratio	Earned Premium	Incurred Losses	Loss Ratio	Earned Premium	Incurred Losses	Loss Ratio	Earned Premium	Incurred Losses	Loss Ratio
24,824.5	93.88	3,003.8	1,822.4	60.67	12,013.1	8,800.6	73.26	150.1	40.9	27.27
25,245.9	86.71	3,044.5	2,041.5	67.06	12,205.3	9,598.9	78.65	196.8	43.3	22.02
26,015.3	82.22	3,153.5	1,483.4	47.04	13,243.9	9,814.9	74.11	230.3	34.7	15.08
1,164.4	81.98	129.1	69.7	53.95	564.5	387.0	68.55	6.9	△0.3	△4.89
27,534.5	81.05	3,335.8	2,236.8	67.05	16,493.9	13,040.0	79.06	227.2	41.2	18.12
28,839.9	84.43	3,452.3	2,816.6	81.59	16,873.1	12,947.7	76.74	239.5	47.6	19.87
5,740.5	80.66	729.7	607.7	83.28	3,025.6	2,110.0	69.74	53.7	7.8	14.61
6,870.9	80.67	858.4	693.5	80.79	3,740.9	2,584.5	69.09	63.1	10.3	16.39
8,078.6	81.04	1,004.9	823.4	81.94	4,456.3	3,109.0	69.77	73.7	13.7	18.59
6,870.9	80.67	858.4	693.5	80.79	3,740.9	2,584.5	69.09	63.1	10.3	16.39
10,538.2	82.25	1,288.6	1,048.7	81.38	5,815.2	4,158.9	71.52	94.7	16.1	16.98
11,774.0	82.58	1,436.7	1,161.1	80.82	6,515.1	4,696.4	72.08	104.6	18.5	17.68
13,065.8	83.54	1,579.2	1,303.9	82.56	7,256.6	5,164.4	71.17	112.2	21.8	19.47
28,839.9	84.43	3,452.3	2,816.6	81.59	16,873.1	12,947.7	76.74	239.5	47.6	19.87
1,217.6	84.41	149.2	111.1	74.50	683.6	433.0	63.34	7.7	1.6	20.99
2,359.7	86.90	295.9	225.3	76.14	1,476.3	843.2	57.11	18.0	2.5	14.10
3,480.8	84.21	427.5	334.3	78.21	2,064.1	1,366.9	66.22	27.8	4.8	17.41
4,540.0	85.05	609.2	480.2	78.83	2,714.2	1,894.7	69.81	38.0	7.1	18.63
5,882.5	84.59	754.0	578.9	76.78	3,357.5	2,390.6	71.20	47.8	8.4	17.49

Note : 1) The risk prortion of long-term and annuity premium has been allocated to general account and savings portion to separate account since Mar. 2001.

2) 'Others' means accompanying business.

2. 금융통계월보 보험편

파. 손해보험 종류별 경과손해율

단 위 : 10억원, %

연월	해외 원보험 및 외국수재 Overseas Direct & Overseas Inward			장기·개인연금 및 퇴직보험의 위험·부가			기타 Others			
	경과보험료	발생손해액	손해율	경과보험료	발생손해액	손해율	경과보험료	발생손해액	손해율	경과보험료
	Earned Premium	Incurred Losses	Loss Ratio	Earned Premium	Incurred Losses	Loss Ratio	Earned Premium	Incurred Losses	Loss Ratio	Earned Premium
2019. 12	4,893.0	3,520.1	71.94	59,064.3	35,206.5	59.61	928.3	789.2	85.02	112,781.7
2020. 12	5,420.7	3,611.6	66.63	64,957.8	39,264.0	60.45	994.4	799.8	80.43	122,370.4
2021. 12	5,510.9	4,262.9	77.35	70,673.6	43,877.3	62.08	1,058.3	823.0	77.77	132,231.8
2022. 12	255.2	119.0	46.65	4,325.1	2,693.5	62.28	38.1	31.0	81.19	7,146.7
2023. 12	6,840.9	5,205.2	76.09	86,276.1	54,488.3	63.16	1,140.0	892.1	78.25	154,934.8
2024. 12	7,070.4	5,428.2	76.77	93,376.1	58,882.0	63.06	1,205.6	945.6	78.44	162,851.5
2024. 5	1,374.1	938.8	68.32	18,819.7	11,919.2	63.33	211.7	165.3	78.07	32,668.1
6	1,709.7	1,233.5	72.15	22,757.1	14,173.6	62.28	267.0	206.3	77.27	39,529.0
7	1,934.0	1,413.1	73.07	26,691.9	16,825.4	63.04	340.6	261.2	76.68	46,357.3
8	1,709.7	1,233.5	72.15	22,757.1	14,173.6	62.28	267.0	206.3	77.27	39,529.0
9	2,559.1	1,737.4	67.89	34,664.9	21,540.9	62.14	449.9	353.5	78.57	60,120.7
10	2,857.3	2,039.1	71.36	38,636.8	24,107.4	62.40	497.4	403.1	81.04	67,010.9
11	3,196.6	2,285.8	71.51	42,619.0	26,599.1	62.41	530.3	420.7	79.34	73,912.1
12	7,070.4	5,428.2	76.77	93,376.1	58,882.0	63.06	1,205.6	945.6	78.44	162,851.5
2025. 1	248.9	153.7	61.75	4,003.7	2,556.8	63.86	52.2	38.9	74.51	6,871.9
2	564.1	342.1	60.65	8,088.1	5,261.3	65.05	81.9	59.8	72.99	13,774.3
3	903.0	604.0	66.89	12,314.4	8,030.3	65.21	127.8	114.4	89.53	20,777.1
4	1,166.0	771.6	66.17	16,463.1	10,885.0	66.12	180.9	141.7	78.35	27,717.6
5	1,507.9	841.0	55.77	20,621.0	13,452.1	65.24	213.0	167.2	78.49	34,745.2

주 : 1) 장기보험과 개인연금의 경우 2001.3월부터 위험·부가보험료는 일반계정으로, 저축보험료는 특별계정으로 분류
2) 종목구분에서 '기타'는 부수사업을 의미

Monthly Financial Statistics Bulletin (Insurance)

Earned-Incurred Loss Ratio of Non-life Insurance Companies

Billion Won, Percent

소계 Subtotal		장기 Long-total			개인연금 Annuity			합계 Total		
발생손해액	손해율	경과보험료	발생손해액	손해율	경과보험료	발생손해액	손해율	경과보험료	발생손해액	손해율
Incurred Losses	Loss Ratio	Earned Premium	Incurred Losses	Loss Ratio	Earned Premium	Incurred Losses	Loss Ratio	Earned Premium	Incurred Losses	Loss Ratio
80,387.1	71.28	44,697.1	50,280.9	112.49	6,040.7	8,083.4	133.82	163,522.0	138,757.3	84.86
85,881.2	70.18	44,334.6	50,218.2	113.27	5,527.2	7,603.9	137.57	172,232.5	143,704.7	83.44
91,378.9	69.11	43,687.1	50,188.3	114.88	4,824.4	6,831.8	141.61	180,743.3	148,399.4	82.11
4,772.1	66.77	2,531.6	2,921.7	115.41	194.8	308.4	158.27	9,873.1	8,002.2	81.05
108,471.7	70.01	41,249.8	48,346.4	117.20	3,660.0	6,109.2	166.92	199,844.6	162,927.7	81.53
114,904.4	70.56	41,067.8	48,318.4	117.66	3,178.8	5,624.9	176.95	207,098.1	168,847.9	81.53
22,530.3	68.97	8,517.7	10,047.0	117.95	687.3	1,176.6	171.18	41,873.2	33,753.9	80.61
26,992.6	68.29	10,220.8	12,066.8	118.06	818.5	1,404.1	171.56	50,568.3	40,463.5	80.02
31,953.1	68.93	11,936.2	14,072.7	117.90	949.1	1,633.0	172.06	59,242.6	47,658.8	80.45
26,992.6	68.29	10,220.8	12,066.8	118.06	818.5	1,404.1	171.56	50,568.3	40,463.5	80.02
41,237.5	68.59	15,374.6	18,112.2	117.81	1,205.1	2,079.9	172.58	76,700.4	61,429.7	80.09
46,258.7	69.03	17,094.2	20,132.6	117.77	1,331.1	2,301.3	172.88	85,436.2	68,692.5	80.40
51,156.2	69.21	18,812.1	22,144.7	117.72	1,456.6	2,518.6	172.92	94,180.7	75,819.5	80.50
114,904.4	70.56	41,067.8	48,318.4	117.66	3,178.8	5,624.9	176.95	207,098.1	168,847.9	81.53
4,692.1	68.28	1,710.1	2,030.6	118.74	119.0	212.3	178.45	8,700.9	6,935.0	79.70
9,476.7	68.80	3,353.4	3,962.3	118.16	237.1	415.0	175.05	17,364.8	13,854.1	79.78
14,502.9	69.80	5,041.5	5,921.8	117.46	353.3	622.8	176.28	26,171.9	21,047.6	80.42
19,629.8	70.82	6,788.6	7,982.8	117.59	467.8	825.7	176.52	34,974.0	28,438.4	81.31
24,258.6	69.82	8,529.5	10,063.8	117.99	581.6	1,030.7	177.21	43,856.3	35,353.0	80.61

Note : 1) The risk protion of long-term and annuity premium has been allocated to general account and savings portion to separate account since Mar. 2001.

2) 'Others' means accompanying business.

2. 금융통계월보 보험편

하. 손해보험회사 부문별 보험손익

단 위 : 10억원

Billion Won

회계연도중 During FY 1)	원수계약 포트폴리오			수재계약 포트폴리오			출재계약 포트폴리오		
	보험손익			보험손익			보험손익		
	일반손해보험	장기손해보험	계	일반손해보험	장기손해보험	계	일반손해보험	장기손해보험	계
	General	Long-Term	Total	General	Long-Term	Total	General	Long-Term	Total
2023. 1/4	895.6	1,882.4	2,777.9	295.9	52.7	348.7	△503.0	0.3	△502.7
2023. 2/4	1,840.4	4,046.7	5,887.0	813.9	38.3	852.2	792.1	337.5	1,129.6
2023. 3/4	2,141.5	3,822.4	5,963.9	291.8	21.5	313.3	△1,231.5	△110.9	△1,342.4
2023. 4/4	2,803.6	4,317.0	7,120.5	618.7	55.1	673.8	△1,780.4	△769.2	△2,549.6
2024. 1/4	564.6	1,146.3	1,710.8	88.3	1.9	90.2	△338.9	△31.1	△369.9
2024. 2/4	1,262.7	2,638.1	3,900.8	232.1	3.1	235.1	1,383.3	257.0	1,640.3
2024. 3/4	1,324.0	2,364.2	3,688.2	255.8	4.5	260.4	△926.1	△68.9	△995.1
2024. 4/4	2,053.7	5,147.0	7,200.7	5,107.7	755.7	5,863.4	△2,365.5	511.8	△1,853.7
2025. 1/4	258.5	1,372.4	1,630.9	1,191.8	47.0	1,238.8	△747.4	△39.5	△786.8

주 : 1) 회계연도(1.1~12.31) 기준. 단, 2013년 이전은 변경전 회계연도(4.1~3.31) 기준이며
분기자료는 누적기준. (2013년의 경우 4.1~12.31)

Notes : 1) Beginning in 2014, the fiscal year begins on Jan. 1 and ends on Dec. 31;
before 2013, it began on Apr. 1 and ended on Mar. 31;
in 2013, it began on Apr. 1 and ended on Dec. 31.

정 기 예 금 이 율 및 공 시 기 준 이 율

THE DISCLOSURE FOR A TIME
DEPOSIT INTEREST RATE (1YEAR)

1. 정기예금이율

- 월평균이율 : 2.1%
- 연평균이율 : 2.5%

2. 공시기준이율 : 3%

- 정기예금이율(예수금기준 상위 5개은행) : 2.14%
- 보험계약대출이율(수입보험료 기준 상위5개 회사) : 4.04%
- 회사채수익률(3년만기회사채의 최종호가수익률) : 2.95%

3. 일반손해보험에 적용하는 보험계약대출이율 : 4.04%

* 금융감독원 보상손보-00083(2014.2.26)에 근거하여 신설

4. 퇴직보험 시장금리 : 2.7%

- 국고채수익률 (2025.06.16~2025.07.15의 평균수익률) : 2.46%
- 회사채수익률 (2025.06.16~2025.07.15의 평균수익률) : 2.97%

5. 연금저축보험 공시기준이율 : 2.5%

- 국고채가중이동평균수익률 (2025.04.16~2025.07.15) : 2.41%
- 회사채가중이동평균수익률 (2025.04.16~2025.07.15) : 2.95%
- 가중이동평균정기예금이율 (2025.05.15, 2025.06.15, 2025.07.15) : 2.14%

6. 뉴-플랜 공시기준이율 : 3.2%

- 회사채수익률(3년만기 회사채의 최종호가) : 3.05%
- 보험계약대출이율(수입보험료 기준 상위 5개생명보험회사) : 6.54%
- 총자산수익률(수입보험료 기준 상위 5개생명보험회사) : 3.2%

7. 적용월 : 2025년 8월

단, 뉴-플랜 공시기준이율은 2025년 7월 1일부터 2025년 12월 31일까지 적용

※ 보험개발원이 정기적(매월,반기)으로 산출·공표하는 상기 이율은
2001년 4월 이전에 판매된 금리연동형 보험계약에 적용되는 것으로,
2001년 4월 이후 판매된 상품에 적용되고 있는 이율(각 보험사 자율 산출)
과는 상이함

보험통계 용어

INSURANCE STATISTICS TERMS

- **경과보험료(Earned Premiums)**

보험기간의 경과를 감안하여 당기의 수익으로 계상되는 보험료 수입. 보험계약에서는 계약연도와 보험회사의 회계연도가 일치하지 않는 것이 일반적인데, 계약연도에 해당하는 보험료 중 회계연도 말에 기간이 경과하여 당기의 수익으로 계상하는 것이 타당한 보험료가 경과보험료이고 경과보험료를 제외한 나머지 부분은 차기회계연도의 일부에 해당하여 미경과보험료라고 함

- **경과손해율(Earned-Incurred Loss Ratio)**

경과보험료 대비 발생손해액이 차지하는 비율

- **보유계약액(Business in Force)**

보험회사가 실제로 보유하고 있는 유효계약으로서 보험사고가 발생하면 즉시 보험금 지급의 책임을 져야하는 주된 보장금액

- **발생손해액(Incurred Losses)**

당기에 발생한 보험사고 등에 대하여 지급된 보험금과 아직 지급되지 아니한 준비금 등 당기의 보험금 비용을 말하며 수익비용 대응의 원칙에 따라 당기의 비용으로 계상하는 것이 타당한 보험금을 말함

- **보유보험료(Retention Premium)**

원수보험회사가 재보험회사에 출제한 보험료를 제외하고 순수하게 원수보험회사가 보유하는 보험료

- **보증보험(Guarantee Insurance)**

개인이나 기업이 경제활동을 하는 과정에서 담보나 보증인이 필요한 경우 보증보험사에 일정액의 보험료를 내고 발급받은 보증보험증권으로 담보나 보증인을 대신하는 제도임. 만일 사고가 발생했을 경우 보증보험사가 책임을 지게 되므로 담보를 구하지 못한 채무자나 예상치 못한 손해를 입지 않으려는 채권자에게 유용한 제도

- **보험금(Claims Paid)**

보험회사가 보험약관에 의거 보험사고시 급부금으로 보험수익자에게 지급하는 금액

- **보험료(Gross Premium Written)**

보험계약에 의하여 보험계약자가 보험회사에 납입한 금액으로 보험금 등의 지급에 총당되는 순보험료와 보험사업의 운용에 필요한 경비 등에 총당되는 부가보험료로 나눔

- **부활(Reinstatements)**

효력상실된 보험계약이라 할지라도 일정기간내에 연체된 보험료와 회사가 정하는 소정의 이자를 납입하고 보험회사가 이를 승낙하면 계약을 원래의 상태로 회복할 수 있는 제도

- **사업비(Operating Expenses)**

보험사업을 수행하는데 소요되는 비용. 따라서 투자비용은 포함되지 않는 것이 원칙이며 생명보험에서는 신계약비, 유지비, 수금비로 분류되고 손해보험에서는 손해조사비, 일반관리비, 영업비, 각종 수수료, 모집비를 총칭해서 말함

- **수입보험료(Premium income)**

보험회사가 일정기간 중 또는 한 회계연도중에 받아들인 보험료를 의미함. 원수보험계약에 의거하여 보험회사가 보험계약자로부터 받아들인 보험료를 원수수입보험료라고 하며, 이 원수수입보험료에 수재보험료를 보태고, 출재보험료를 공제한 것을 순수입보험료라고 함

- **신계약비(Acquisition Expense)**

신계약 획득을 위해 소요되는 비용으로서 보험모집조직에 대한 수당 및 모집점포 운영비 등이 이에 해당됨

- **원수보험금(Direct Claims Paid)**

원보험계약*의 보험사고로 보험회사가 보험계약자에게 지급한 보험금

* 재보험계약의 대상이 되는 보험으로 재보험에 대응되는 개념

- **원수보험료(Direct Premiums Written)**

보험회사가 보험계약을 체결하고 보험계약자로부터 직접 받아들인 보험료

- **원수손해율(Direct Loss Ratio)**

원수보험료 대비 원수보험금이 차지하는 비율

- **유지비(Maintenance Expense)**

계약 1년도부터 그 계약이 소멸하기까지 전 보험기간에 걸쳐 계약을 유지하는 데 필요한 경비

- **일반계정(General Account)**

특별계정 보험을 제외한 일반보험상품과 관련된 보험사 고유계정

- **지급보험금(Claims Paid)**

생명보험에서는 보험사고가 생겼을 때 보험회사가 보험금 수익자에게 지급하는 금액을 말함. 통상, 지급보험금과 보험가입금액과 같은 뜻이며, 그 내역은 만기, 사망, 고도장애 등으로 되어 있음. 손해보험에서는 보험사고가 발생하여 손해가 생겼을 경우에 보험회사가 피보험자에게 지급하는 금액을 말함

- **지급준비금 환입(Outstanding Loss Reserves Released)**

전기로부터 이월된 지급준비금으로 당기에 환입된 금액

- **지급준비금 적립(Outstanding Loss Reserves Retained)**

보험회사는 매 결산기말 현재 보험금 등의 지급사유가 발생한 계약에 대하여 보험금, 환급금 또는 계약자배당금에 관한 소송이 계속중인 금액이나 지급이 확정된 금액, 또는 보험금 지급사유가 이미 발생하였으나 보험금 지급금액이 확정되지 않아 아직 지급하지 않은 금액을 부채에 계상해야 하며 이렇게 적립된 금액을 지급준비금이라 함

- **특별계정(Separate Account)**

퇴직보험, 변액보험상품과 같은 특정보험상품 관련계정으로서 보험회사의 고유계정이라고 할 수 있는 일반계정과 분리 운영

- **해약환급금(Refunds of Surrenders)**

보험계약의 해약 및 효력상실의 경우에 보험계약자에게 환급되는 금액을 말함

중고차 사고이력정보서비스 안내



보험개발원은 사고차량이 무사고차량으로 둔갑하여 불법 유통 되는 것을 억제하고 그로인한 소비자 피해를 예방하기 위하여 국토교통부, 손해보험사, 한국소비자원 등의 협조를 받아 중고차 사고이력정보 서비스를 제공하고 있습니다.

www.CarHistory.or.kr

**투명한 중고차거래 !!!
보험개발원이 함께 합니다.**



보 험 통 계 월 보

2025. 7.

2025년 7월 31일 인쇄
2025년 7월 31일 발행

발행인 허 창 언
편집인 김 대 규

서울특별시 영등포구 국제금융로6길 38

이 자료는 생명보험사 및 손해보험사의 주요 사업실적을 제시함으로써 보험산업의 건전한 육성 및 연구 등을 위한 기초자료로 활용하기 위하여 작성되었습니다.

이 보험통계월보에 게재된 내용을 전재 또는 역재할 때에는 반드시 "보험통계월보 ○○년 ○○월 ○○페이지에서 전재 또는 역재했다." 고 표시하십시오.

보험통계월보의 구독신청, 주소변경은 서울특별시 영등포구 국제금융로6길 38 보험개발원(전화 02-368-4000)으로 연락해 주시기 바랍니다.

The Monthly Insurance Statistics Bulletin is published by the Korea Insurance Development Institute, Seoul, Korea.
Letters pertaining to subscriptions or changes of address should be directed to :

THE KOREA INSURANCE DEVELOPMENT INSTITUTE
38, GUKJEGEUMYUNG-RO 6-GIL
YEONGDEUNGPO-GU
SEOUL, 07328, REPUBLIC OF KOREA

Tel. 82-2-368-4000