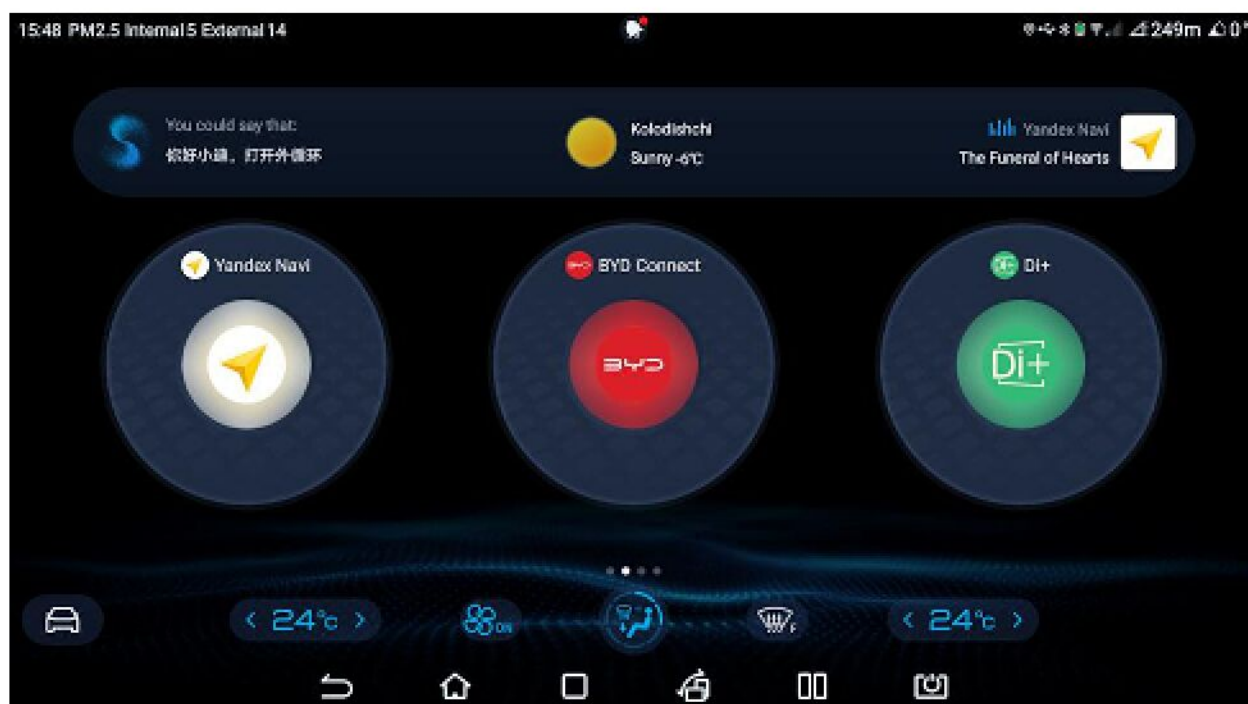




Управление BYD с помощью Алисы.

Встречайте приложение BYD Connect



Все что нам нужно, это:

1. Активация ADB — как его включить, читаем ниже

<https://www.drive2.ru/l/721494033662226750/>

https://t.me/just_byd/199

2. Установка приложения DI+ на авто, читаем ниже

<https://www.drive2.ru/l/721574023133143598/>

<https://disk.yandex.by/d/W2Eh-UkXzUN0VQ>

3. Установленное на вашем телефоне приложение "Дом с Алисой" (Android или iPhone) — как это сделать, читаем ниже

<https://www.drive2.ru/l/722051211179594366/>

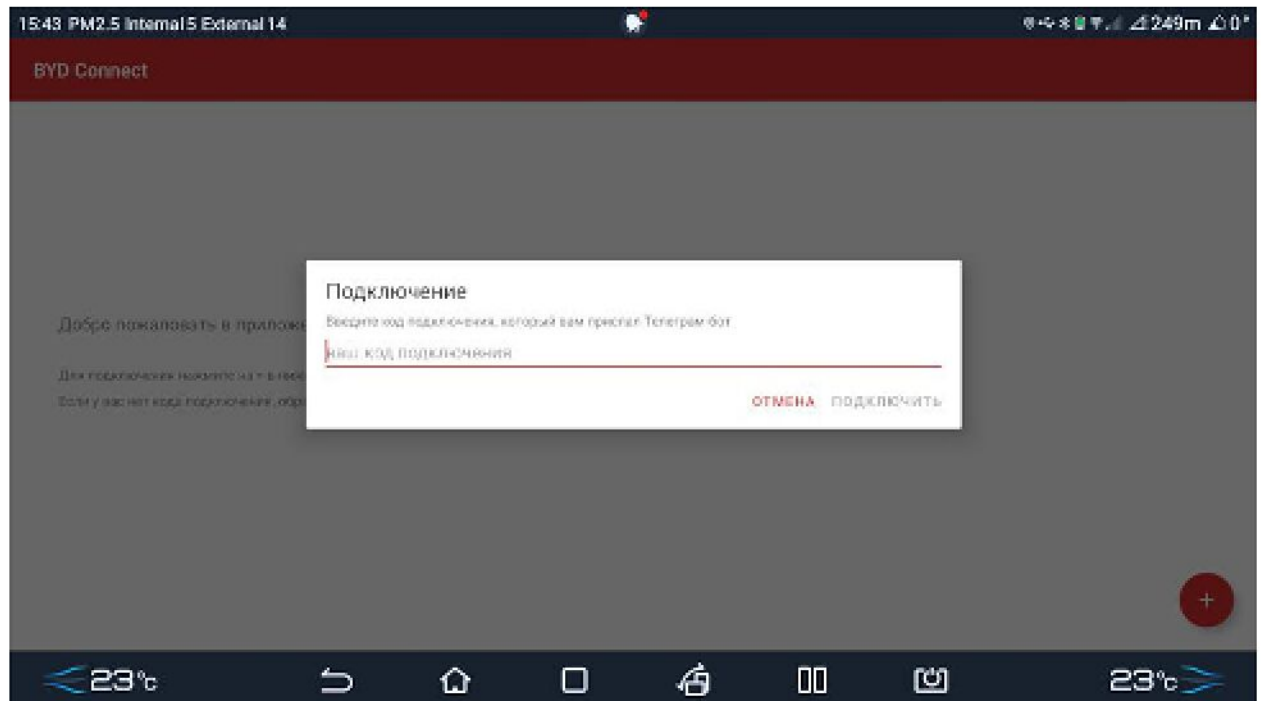
4. Установленное на вашем авто приложение BydConnect

Устанавливаем BydConnect

Отправьте в Телеграм-бот t.me/BydConnectBot команду /app (наклонная черта и все латинскими буквами) и в ответ бот пришлет вам APK-файл приложения с инструкциями. После установки приложения важно дать ему возможность авто-запуска. Бот пришлет указания как это сделать (есть различия между версиями DILink, поэтому внимательно прочитайте, что бот просит сделать).



Далее запускаем приложение, нажимаем на круглую кнопку с "+" в нижнем правом углу и вводим свой код подключения (бот его прислал вам в инструкции). После подключения на экране должна появиться надпись "Командный центр" и под ней статус "подключено".



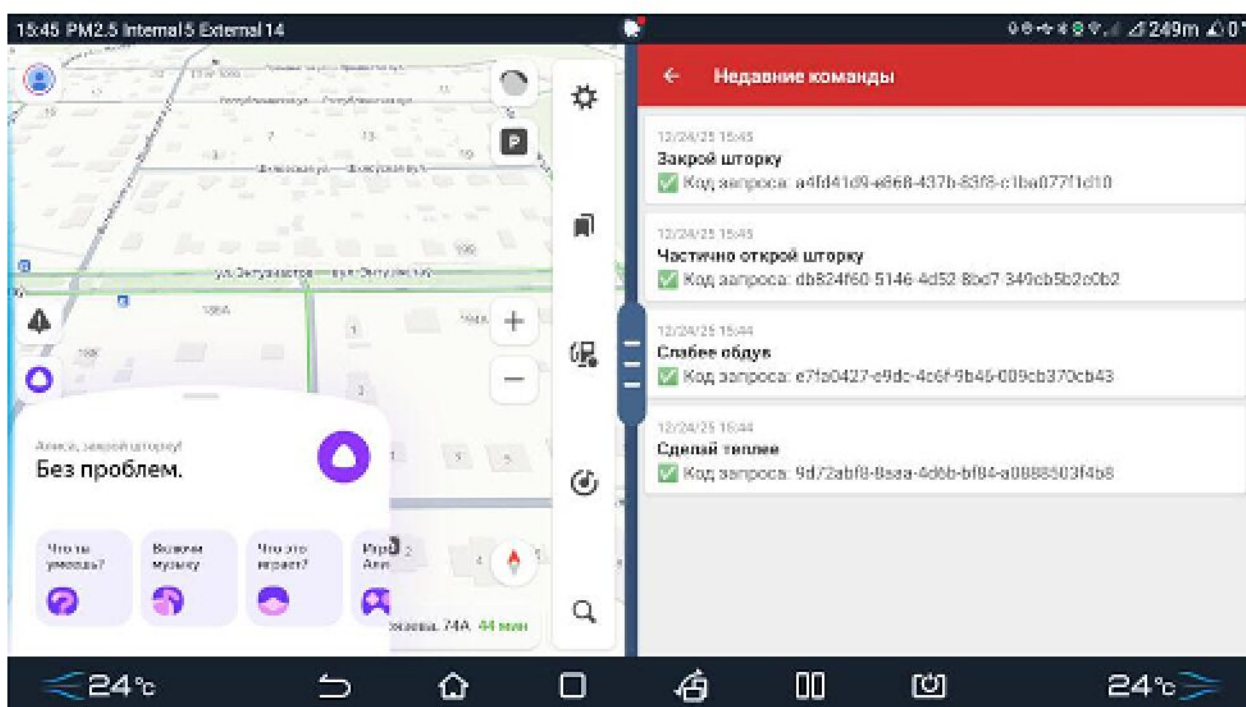
Нажимаем на надпись "Командный центр" — и переходим на список последних принятых команд (пока там пусто).



В последнее время команд не поступало



Собственно говоря вот и все! Просим Алису что-то сделать и смотрим в список поступивших команд.



ВАЖНО! Если после выключения/включения машины команды не выполняются, то нужно проверить что вы правильно настроили авто-запуск BydConnect (внимательно читаем инструкцию в боте) и авто-запуск Di+

Благодарность автору: Николаю с Минск, Беларусь (@NickSakovich)



По вопросам русификации и обновление блоков пишите в @devolt_uz