



ACCESO A INTRANET CHELECH

DANIEL CORTES

30 NOVIEMBRE 2020

NAVEGADOR COMPATIBLE

- ▶ GOOGLE CHROME
- ▶ MOZILLA FIREFOX

EMPRESAS DISPONIBLE PARA PAGO CLICK

- ▶ EMPRESAS CHELECH
- ▶ TERRAVENTO POR EL MOMENTO NO ESTA DISPONIBLE

OBLIGACIONES DEL VENDEDOR AL INICIO

OBTENER DATOS CLIENTE PARA VALE TRANSITORIO

Una vez que el cliente decidió que comprar, debemos tener los siguientes datos:

- Rut de cliente
- Nombre de cliente (si es que no está registrado en Random)
- Teléfono de whatsapp para enviar link
- Direccion de envío del producto
- Tipo de documento fiscal (boleta o factura.)
- Correo electrónico del cliente (como medio alternativo de envío de botón de pago)

EMITIR VALE TRANSITORIO

Con los datos del cliente, se debe emitir en vale transitorio EN RANDOM.

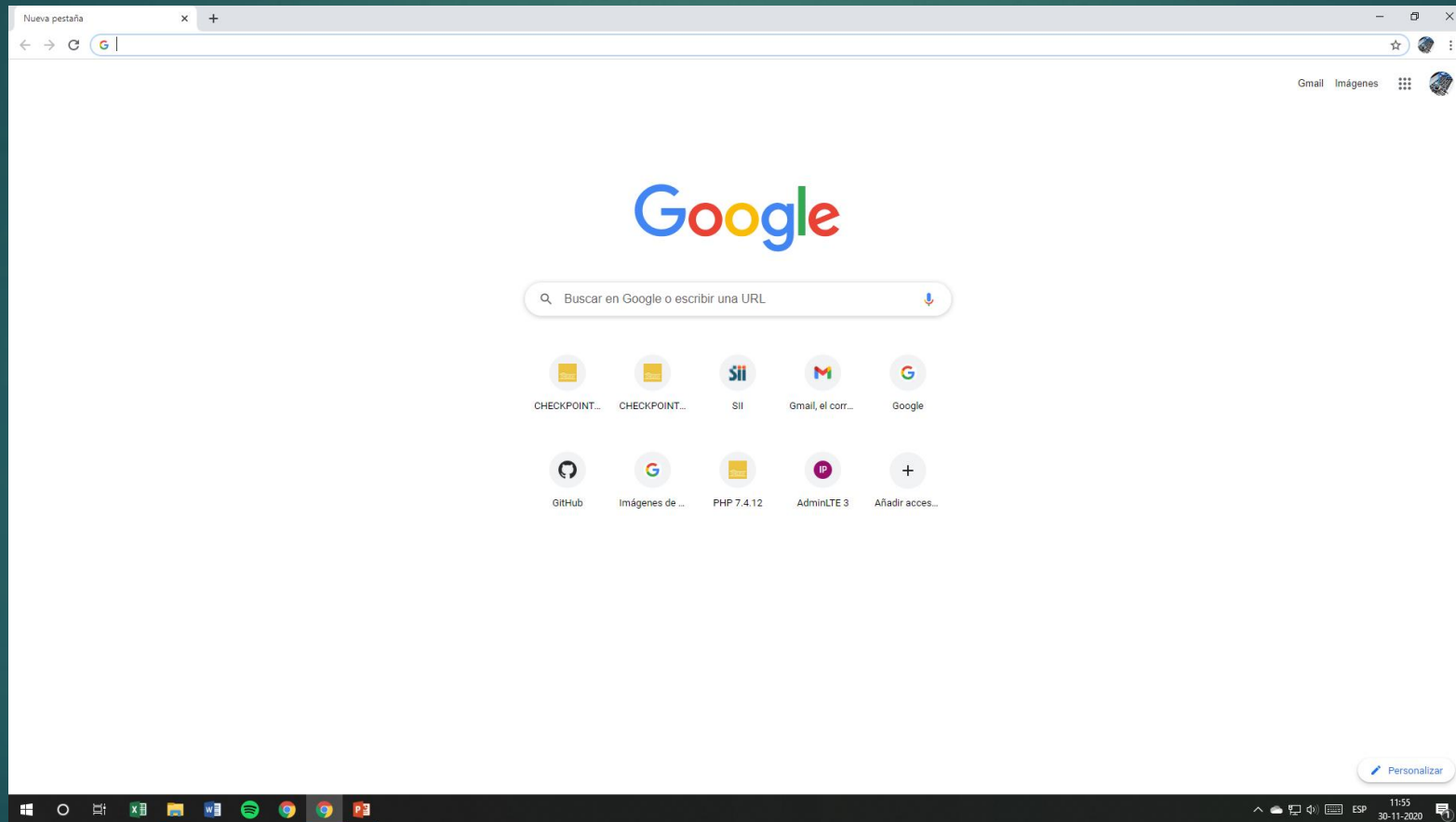
- Rut cliente
- Nombre cliente

INGRESAR LOS DATOS REQUERIDOS EN INTRANET

Los datos que se deben ingresar son:

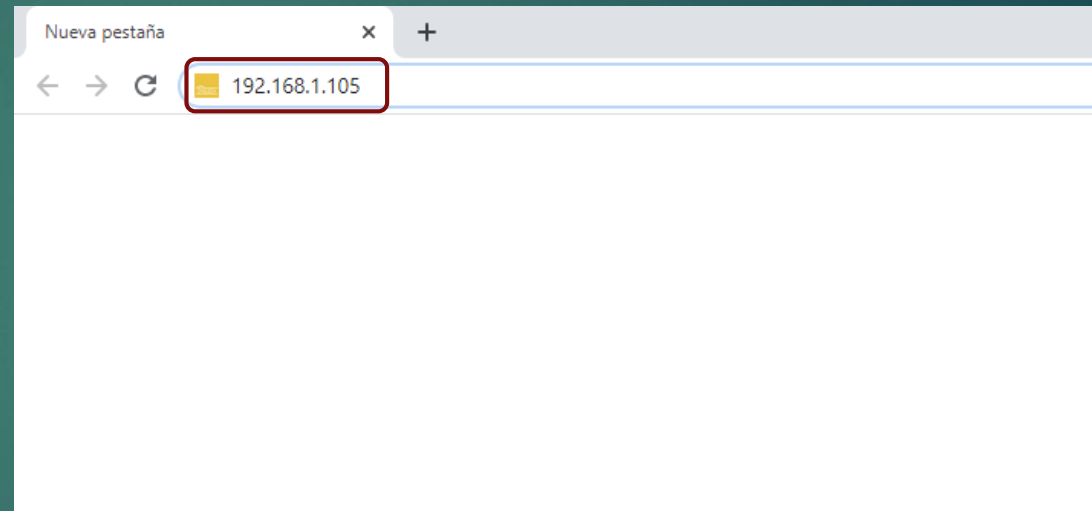
- Número de vale transitorio
- Correo electrónico
- Teléfono celular
- Tener whatsapp instalado en el computador de pago click.

- PASO 1
Abrir navegador disponible



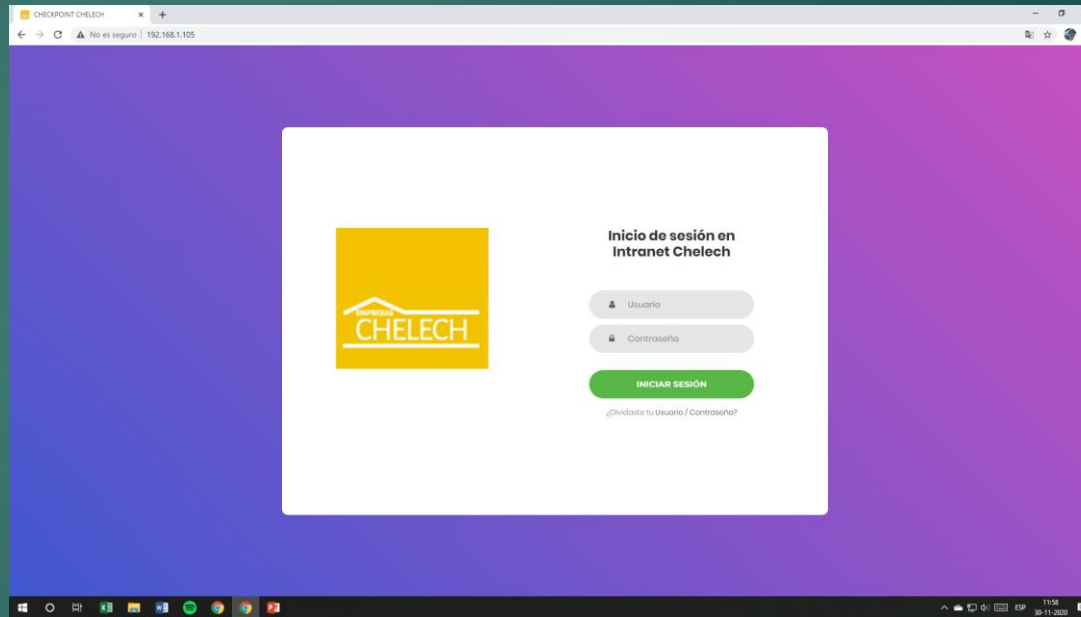
Ingresar dirección web

- En la pestaña de navegador, colocar la siguiente numeración:
 - 192.168.1.105
- Luego de ingresar esta numeración, presionar ENTER



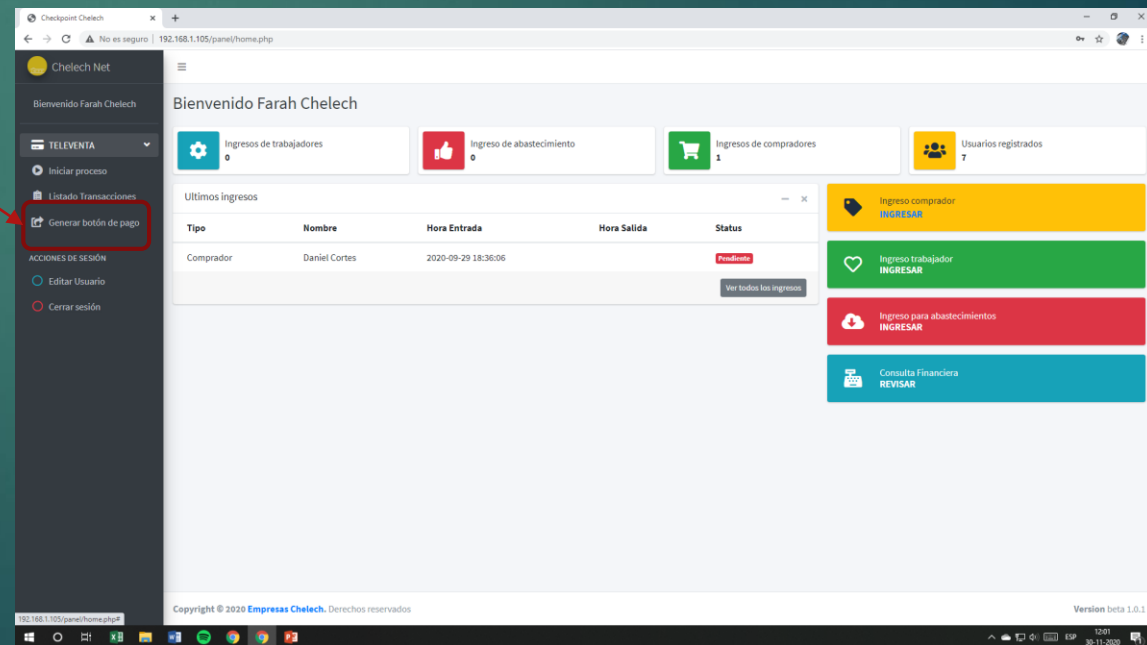
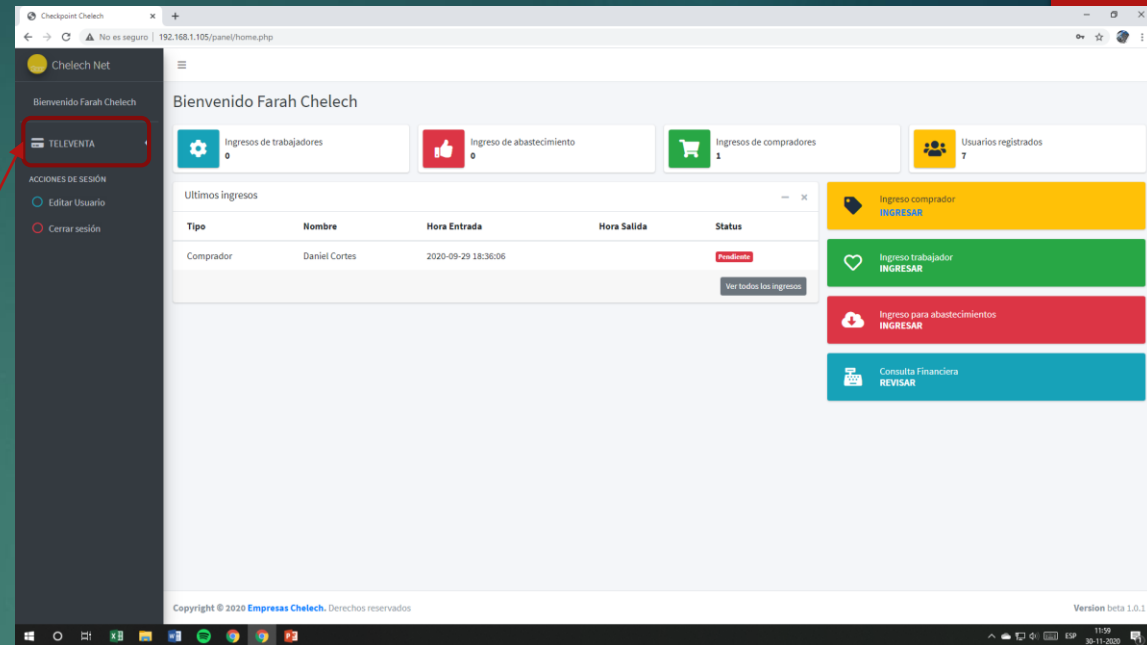
INGRESO DE USUARIO Y CONTRASEÑA

- Ingrese su usuario y contraseña
- Presione sobre el icono verde de "INICIAR SESION"



Ir a modulo de televenta

1. En el costado superior izquierdo, presionar sobre TELEVENTA
2. Al presionar sobre esta opción, se desplegará un menú donde debe seleccionar la opción **GENERAR BOTON DE PAGO**



INGRESO DE VALE TRANSITORIO A INTRANET

Debe ingresar:

- Numero de vale transitorio.
 - El monto será cargado directamente a la pagina web, no necesita modificar nada.
- Correo electrónico
- Teléfono del cliente

The screenshot displays a web application interface for generating a payment button. The browser address bar shows the URL: 192.168.1.105/panel/pages/forms/boton.php. The page title is 'Advanced Form'. On the left, a sidebar for 'Chelech Net' includes a welcome message 'Bienvenido Farah Chelech' and a menu with 'TELEVENTA' and 'ACCIONES DE SESIÓN' (Edit User, Logout). The main form area is titled 'Generar boton de pago' and contains the following fields:

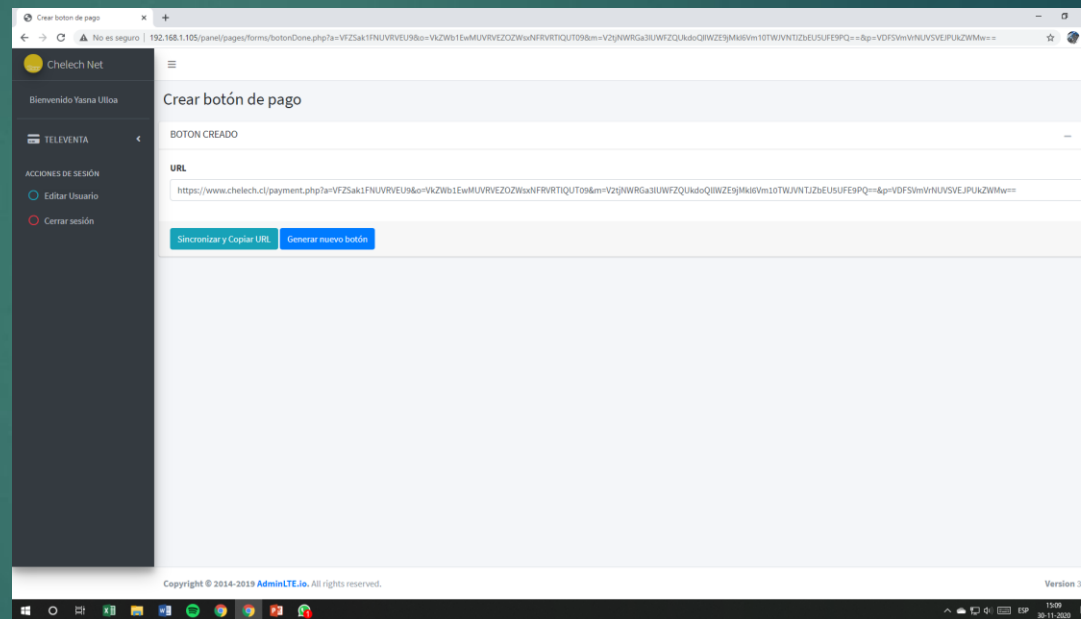
Vale Transitorio	Monto
MH0053310	174405

Correo electrónico	Número de teléfono
domcc.88@icloud.com	953414450

Below the form fields is a green button labeled 'Generar boton'. The footer of the application indicates 'Copyright © 2014-2019 AdminLTE.io. All rights reserved.' and 'Version 3.0.5'. The system tray at the bottom shows the date and time as 15:05 on 30-11-2020.

Sincronizar con web

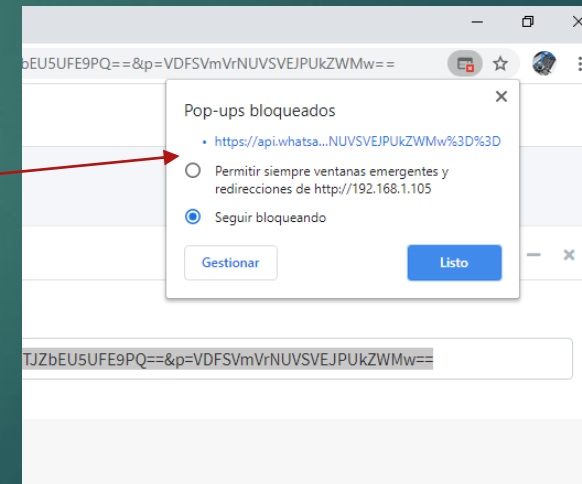
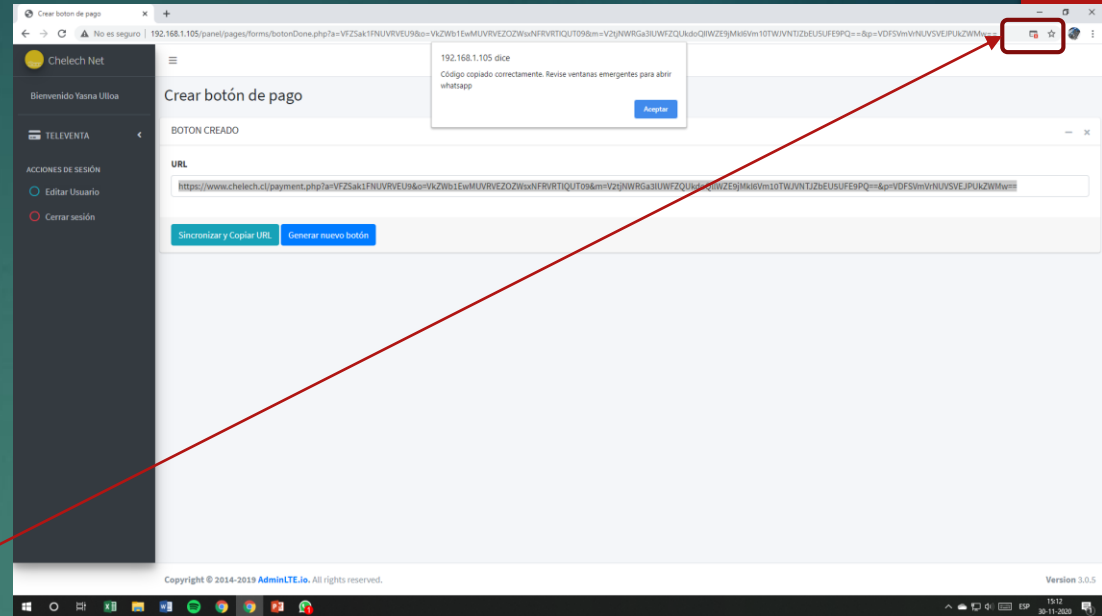
Si todo sale bien, debe pinchar sobre el botón SINCRONIZAR Y COPIAR URL. Si no realiza esta acción, el link no estará disponible en la web para pagar.



POSIBLE ESCENARIO CON WHATSAPP

Es posible que en algunos navegadores, no abra inmediatamente whatsapp, ya que puede contener el bloqueo de ventanas emergentes activado.

Para habilitar la opción, pinche sobre este icono y coloque "PERMITIR SIEMPRE VENTANAS EMERGENTES" y luego el botón LISTO

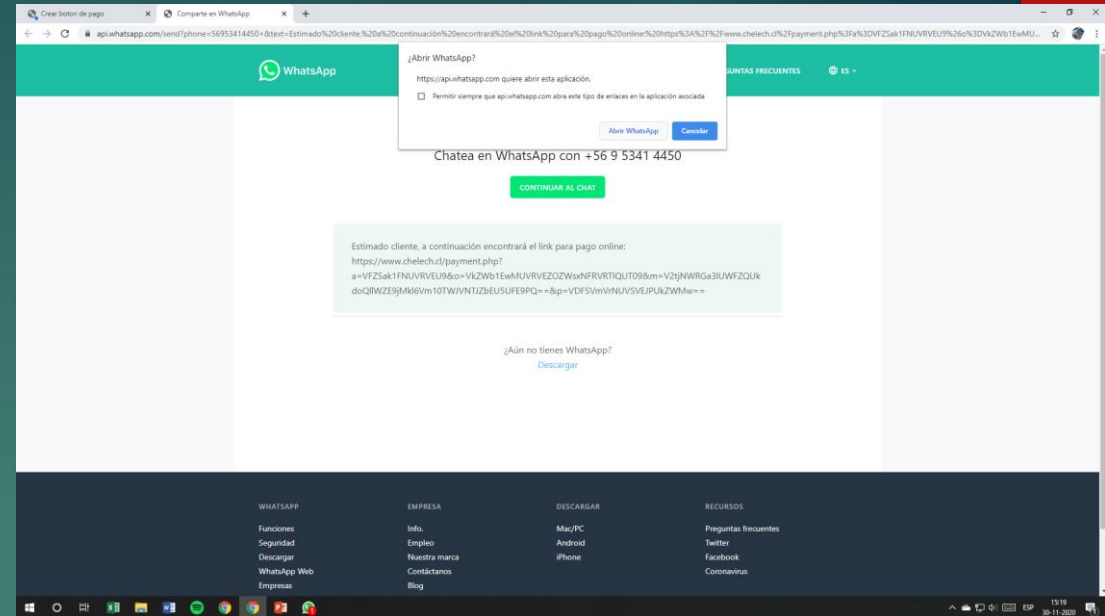


Abrir Whatsapp

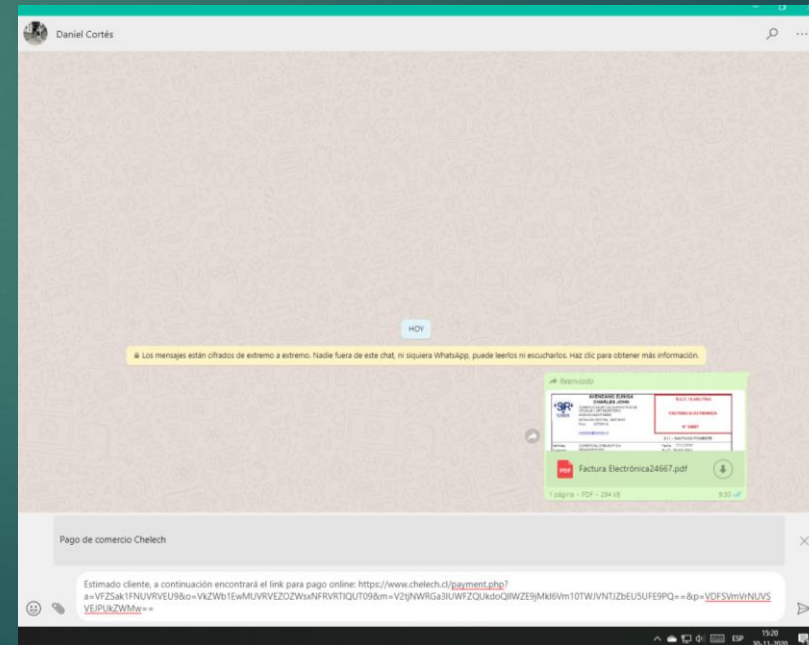
Luego de aceptar la ventana emergente, puede hacer click sobre "Abrir Whatsapp" (1), donde el navegador abrirá la aplicación y redactará el mensaje por usted. (2).

Pinche en el icono enviar para poder enviar el whatsapp

1



2



CLIENTE YA PAGÓ!

Llegara un correo a la casilla de la sucursal, indicando el detalle de la transacción.

El cajero debe emitir el documento fiscal (Boleta o factura).

Vale transitorio pagado MHB0053310 desde webpay - Sucursal MULTI HOGAR

Recibidos x

Intranet Chelech

no-reply@chelech.cl a través de a2plcpni0109.prod.iad2.secureserver.net

para mí, hogar, mariaeugenia.altamirano, cobranzas

15:29 (hace 1 hora)

Detalle de transaccion para vale transitorio MHB0053310

Monto

\$ 174405

Código de Autorización

005206

Número interno Chelech

MHB0053310

Número de tarjeta

0424

Tipo de pago

Venta Débito

ATENCION SUCURSAL MULTI HOGAR

Debe generar el documento tributario respectivo para cargarlo posteriormente en la intranet

La informacion contenida en esta transmision (y sus documentos adjuntos), es confidencial y no puede ser usada o difundida por personas distintas a su(s) destinatario(s).
El uso no autorizado de la informacion contenida en esta transmision puede ser sancionado criminalmente de conformidad con la ley chilena.
Si ha recibido esta transmision por error, por favor destruyala y notifique al remitente.
Atendido que no existe certidumbre que el presente mensaje no sera modificado como resultado de su transmision por correo electronico, Empresas Chelech. no sera responsable si el contenido del mismo ha sido modificado.

Este correo fue generado de forma automatica a traves de la intranet de Empresas Chelech.
(Se han omitido los acentos por compatibilidad con diversos servidores de correo)

...

[Mensaje recortado] [Ver todo el mensaje](#)

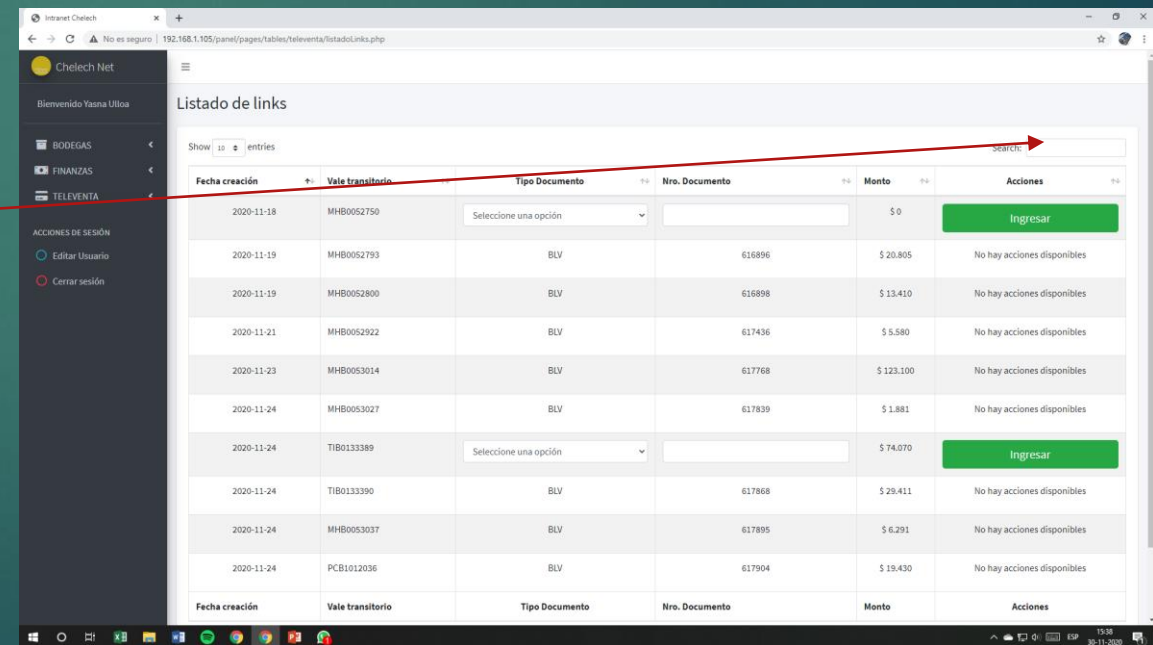
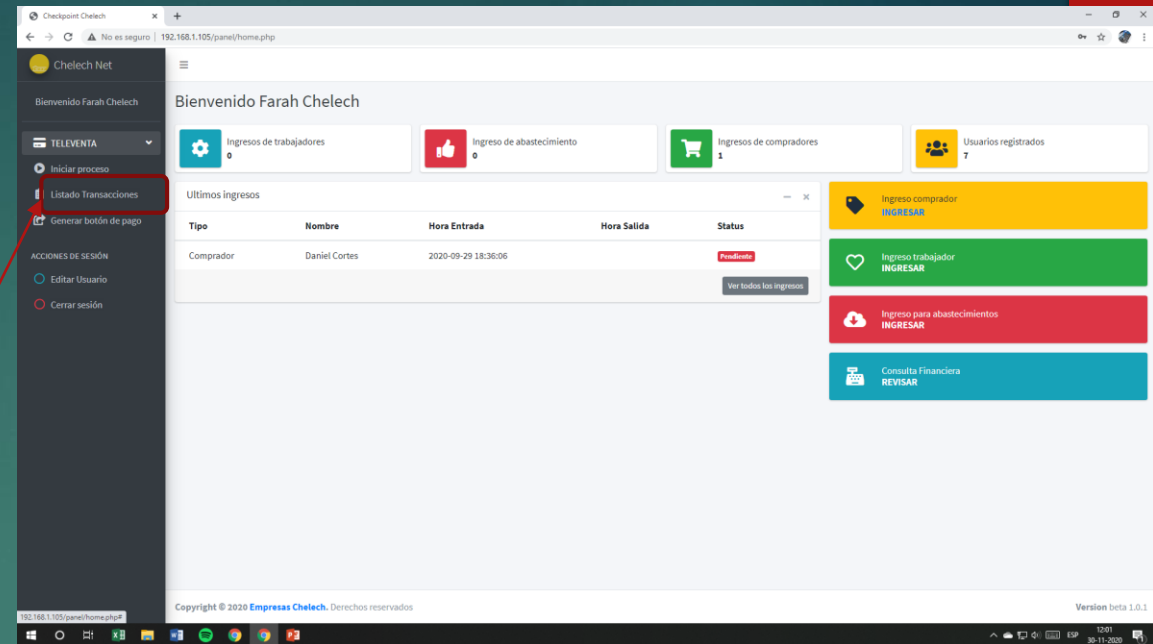
Responder

Responder a todos

Reenviar

Fin del proceso

1. Una vez que el cajero emite la boleta, va a la intranet a TELEVENTA > Listado Transacciones
2. Ingresamos el numero de vale transitorio en el buscador



FIN DEL PROCESO

Seleccionamos el tipo de documento, ingresamos el numero de documento y presionamos sobre "Ingresar".

Internet Chelech

No es seguro | 192.168.1.105/panel/pages/televenta/listadoLinks.php

Chelech Net

Bienvenido Yasna Ulloa

BODEGAS

FINANZAS

TELEVENTA

ACCIONES DE SESIÓN

Editar Usuario

Cerrar sesión

Listado de links

Show 10 entries

Search: MH0003310

Fecha creación	Vale transitorio	Tipo Documento	Nro. Documento	Monto	Acciones
2020-11-30	MH0003310	Boleta	619252	\$ 174,405	Ingresar
Fecha creación	Vale transitorio	Tipo Documento	Nro. Documento	Monto	Acciones

Showing 1 to 1 of 1 entries (filtered from 16 total entries)

Previous 1 Next

Copyright © 2014-2019 AdminLTE.io. All rights reserved.

Version 3.0.5

13:45 30-11-2020