

# MANUALE D'USO

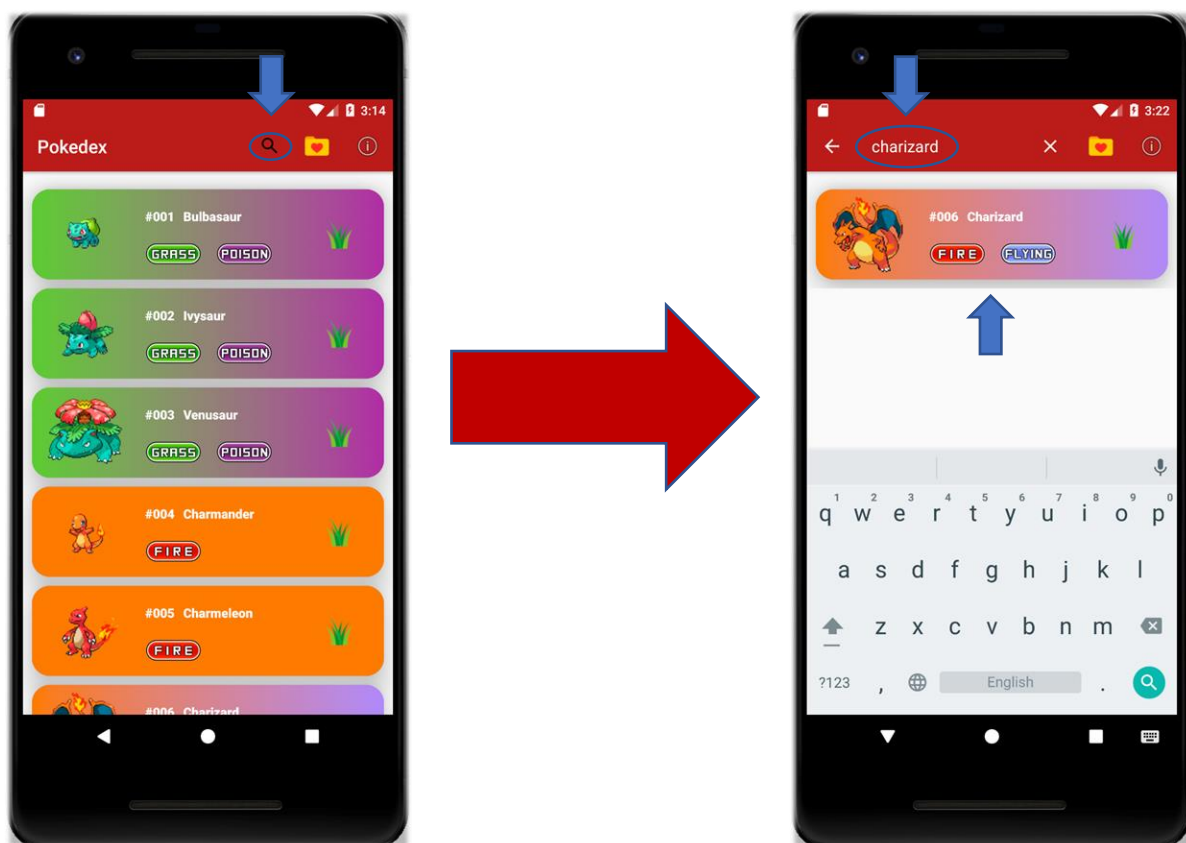


App: **Pokemon**



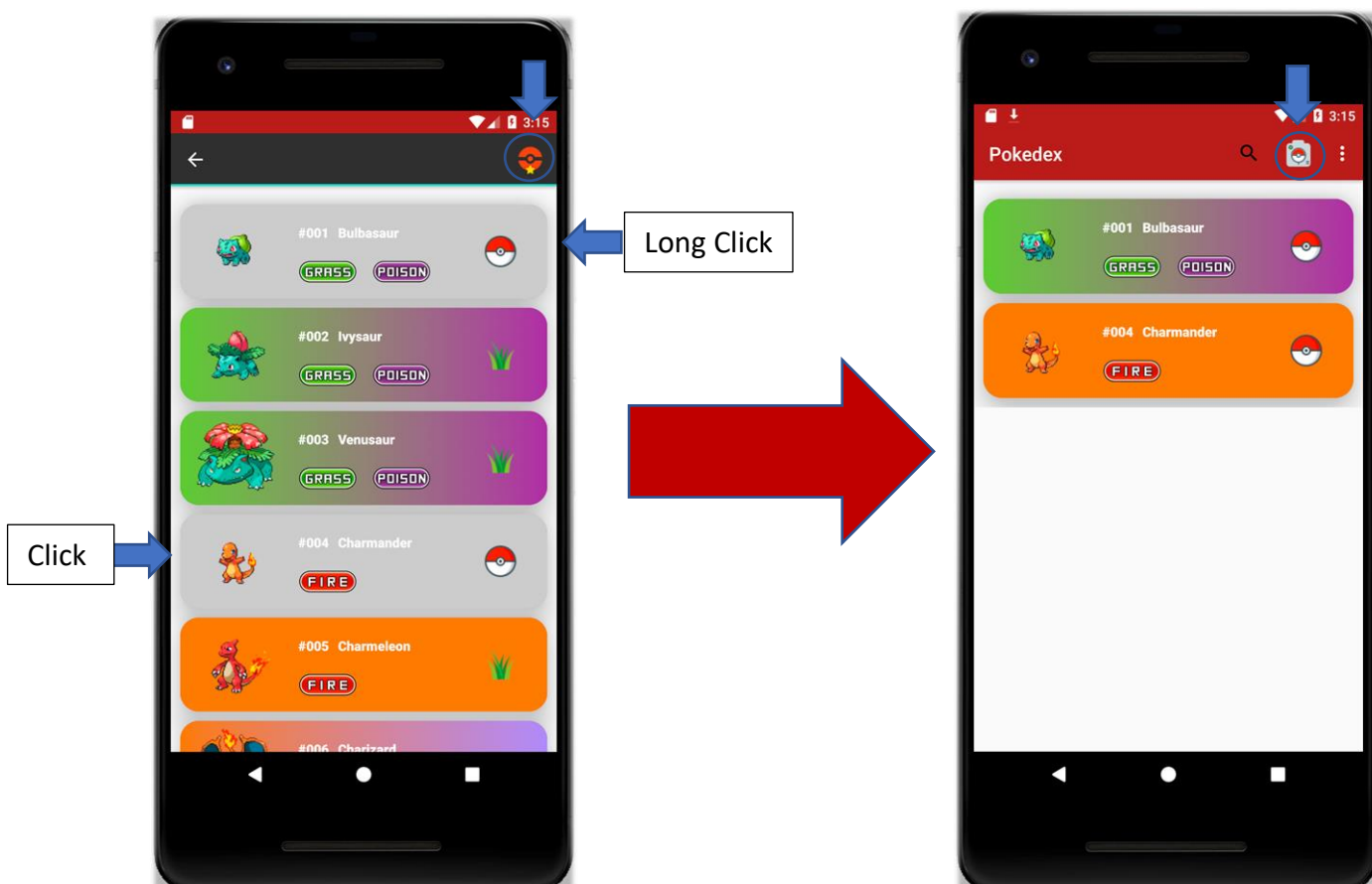
## RICERCARE UN POKEMON

Tramite l'uso dell'icona di ricerca sarà possibile digitare (una volta effettuata il click) il nome intero o l'inizio del nome di un Pokemon per vederselo poi apparire sulla schermata.



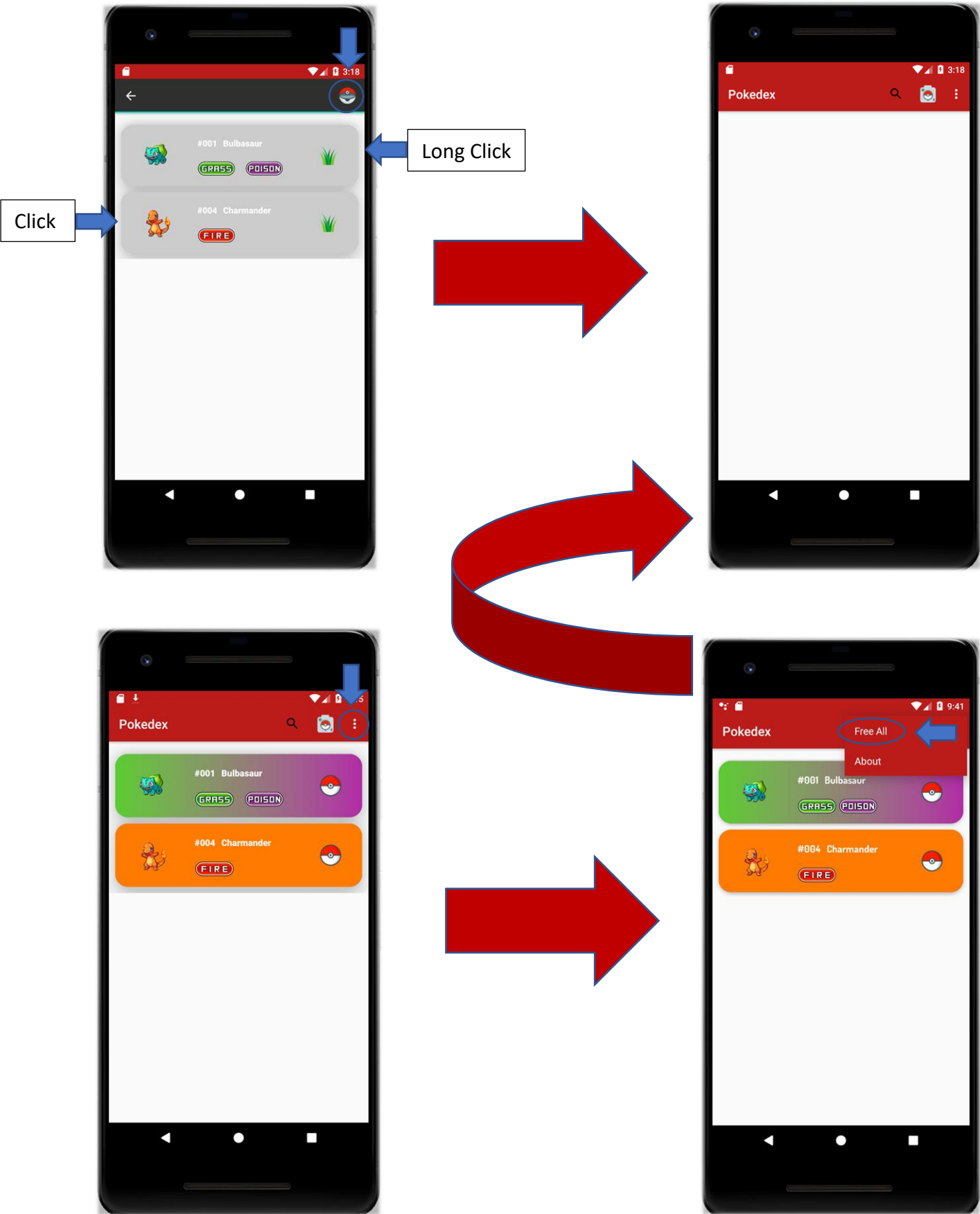
## AGGIUNGERE POKEMON AL PORTAFOGLIO DEI PREFERITI

Sarà possibile aggiungere uno o più Pokemon ai preferiti tramite un Long Click sulla prima scelta, per poi proseguire nella selezione con un semplice Click e andando alla fine a confermare il tutto tramite un Click sull'icona raffigurante una pokeball con una stella che sarà apparsa nel menu al posto delle tre icone. Sarà poi possibile visualizzarli pigiando il dito sull'icona raffigurante una cartellina gialla, per poi ritornare alla schermata principale tramite un click sull'icona raffigurante una fotocamera con al centro una pokeball.



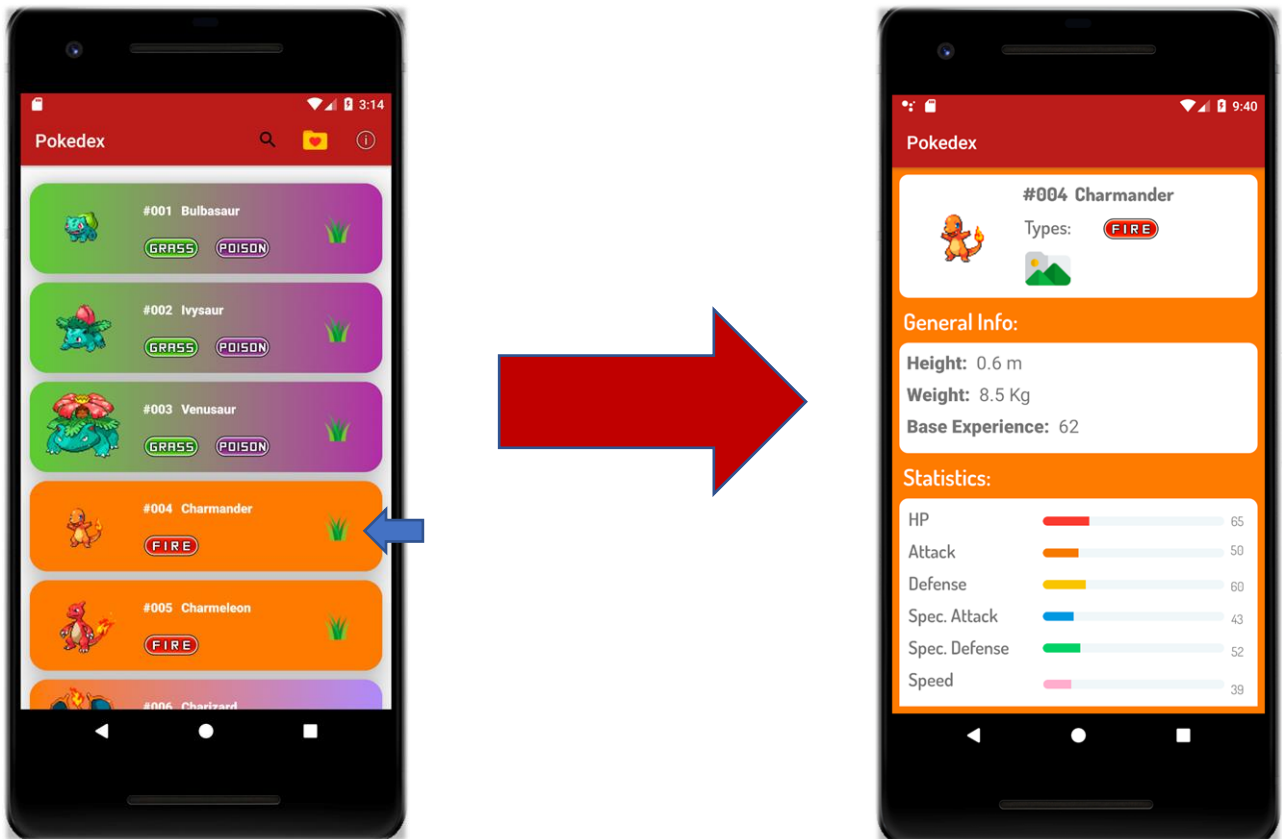
## RIMUOVERE POKEMON DAL PORTAFOGLIO DEI PREFERITI

Sarà possibile rimuovere uno o più Pokemon dal portafoglio dei preferiti effettuando un Long Click sulla prima scelta, per poi proseguire nella selezione con un semplice Click e andando alla fine a confermare il tutto tramite un Click sull'icona raffigurante una pokeball aperta, che sarà apparsa nel menu al posto delle tre icone presenti all'inizio. Per rimuovere tutti i Pokemon sarà necessario cliccare prima sull'icona delle impostazioni e poi effettuare un Click sulla Voce '**Free All**' o '**Libera Tutti**' a seconda delle impostazioni sulla lingua del dispositivo mobile che si sta adottando.




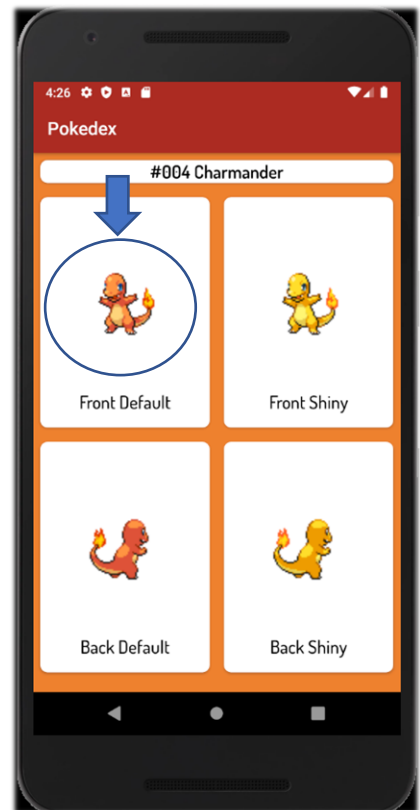

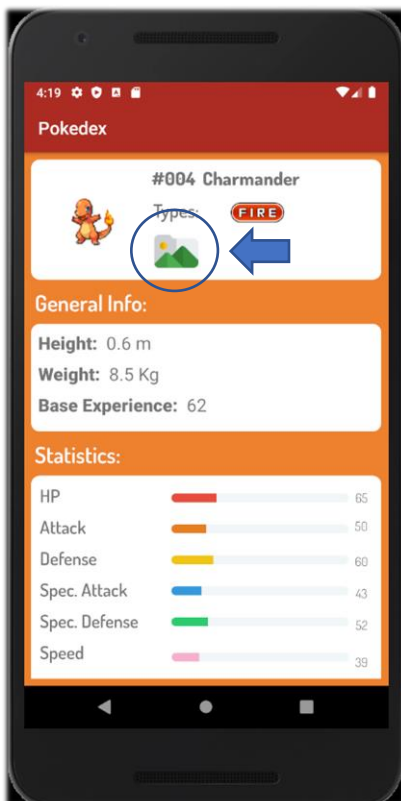
## ESPLORARE LE CARATTERISTICHE DI UN POKEMON

Sarà possibile conoscere tutte le peculiarità di un Pokemon effettuando un semplice Click sulla carta che lo rappresenta.



## ESPLORARE LA GALLERIA IMMAGINI DI UN POKEMON

Sarà possibile visualizzare tutte le immagini inerenti a un Pokemon effettuando un Click sull'icona della galleria presente nella sezione dettagli, a destra dell'immaginetta del Pokemon. Andando poi a cliccare su una di esse, se ne avrà un ingrandimento.



## CONOSCERE GLI SVILUPPATORI DELL'APP ED AVERE INFO SULL'APP STESSA

Sarà possibile visualizzare l'apposita pagina dedicata agli sviluppatori dell'app e alle informazioni di carattere generale riguardanti l'app stessa, effettuando un Click sull'icona 'About' visualizzabile sia nella schermata principale che nel portafoglio dei preferiti.

