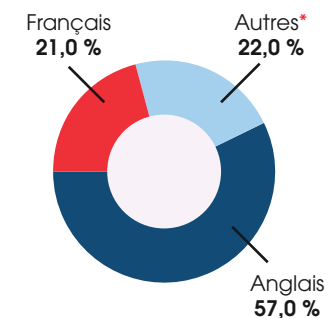


LES LANGUES OFFICIELLES AU CANADA

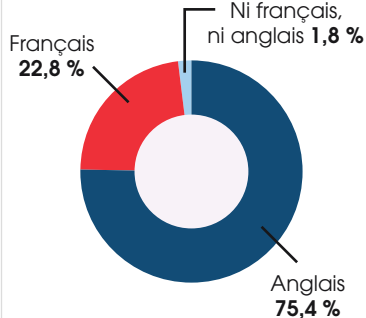
LE FRANÇAIS ET L'ANGLAIS SONT LES LANGUES D'INCLUSION

Population selon la langue maternelle, Canada



* PLUS DE 215 AUTRES LANGUES: la plus importante, le mandarin, était parlée par 610 835 personnes (1,8 %)

Population selon la première langue officielle parlée, Canada

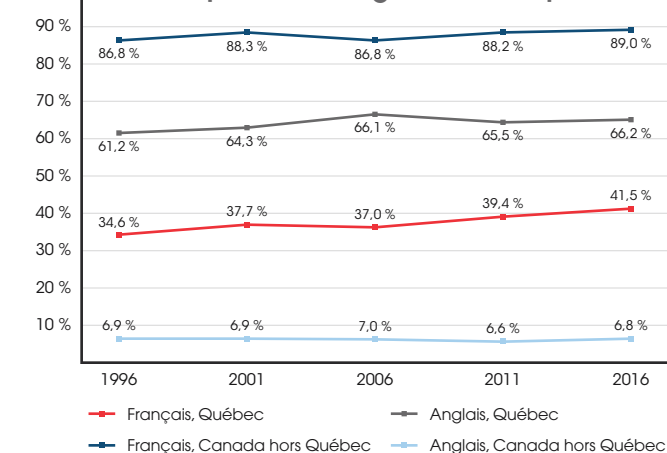


98,2 % DES CANADIENS PARLENT L'ANGLAIS ET/OU LE FRANÇAIS

Source : Statistique Canada, Recensement de 2016.

LE TAUX DE BILINGUISME VARIE CONSIDÉRABLEMENT SELON LE GROUPE

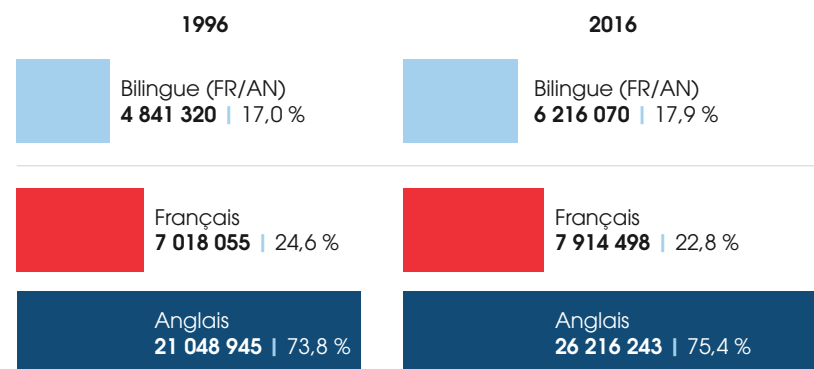
Selon la première langue officielle parlée



Sources : Statistique Canada, Recensements de 1996 à 2016.

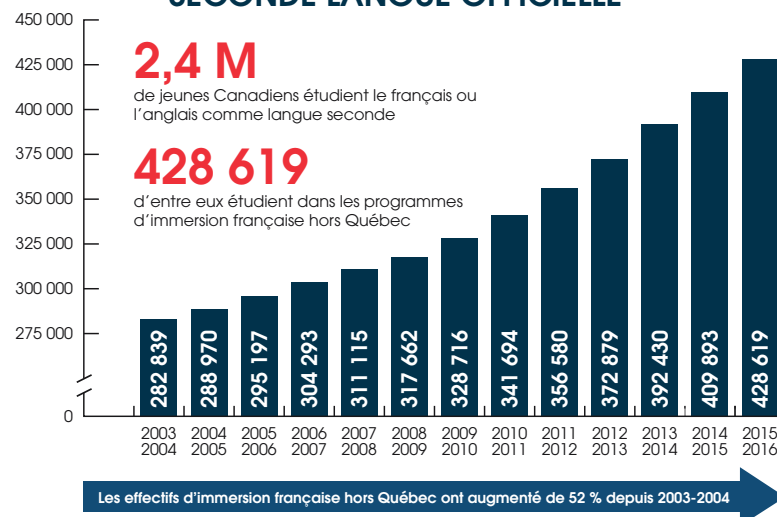
LES LANGUES OFFICIELLES ET LE BILINGUISME SONT AU CŒUR DE L'IDENTITÉ CANADIENNE

Population selon la première langue officielle parlée et le bilinguisme, Canada



Sources : Statistique Canada, Recensements de 1996 et 2016.

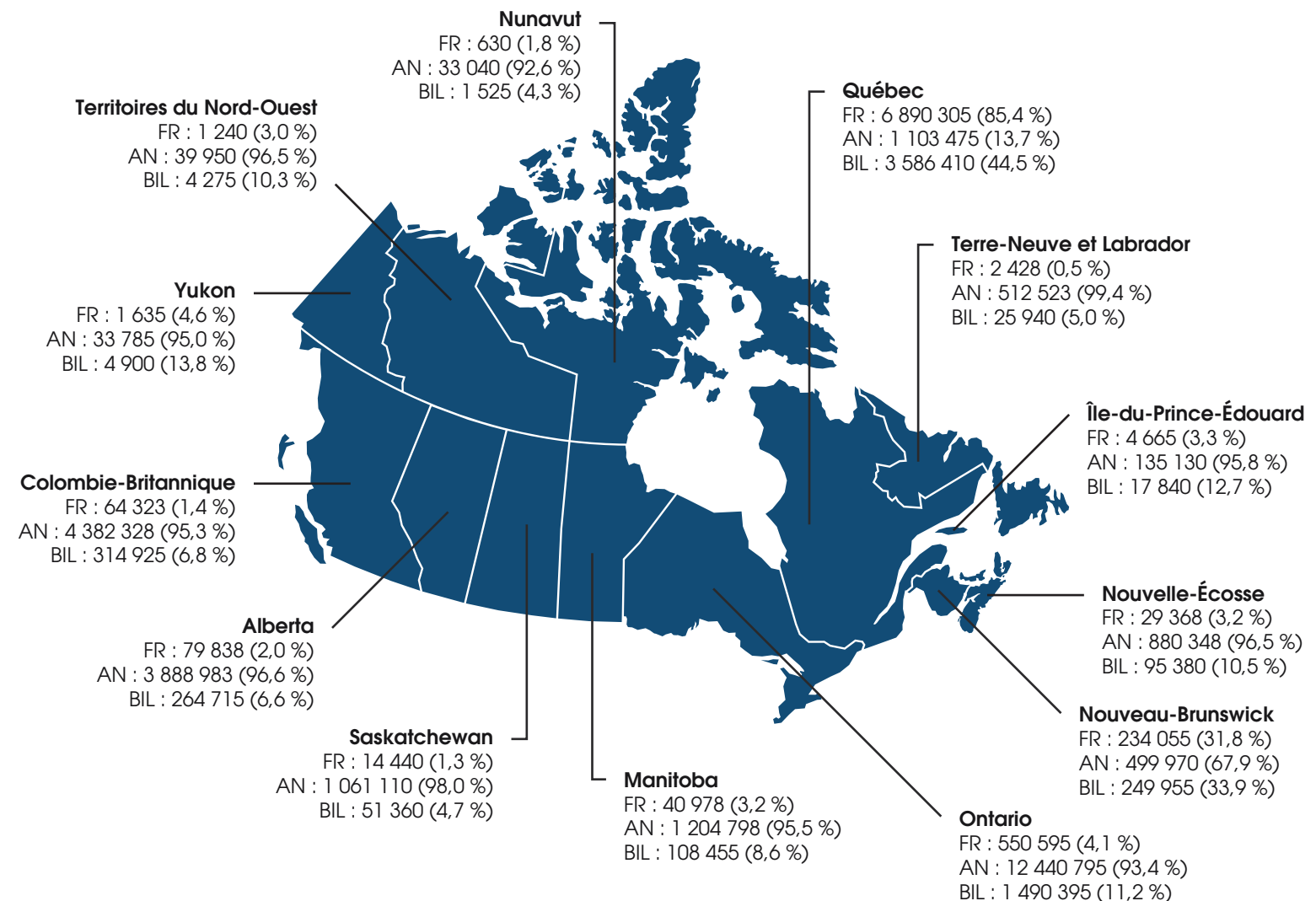
DE PLUS EN PLUS DE JEUNES ÉTUDIENT LEUR SECONDE LANGUE OFFICIELLE



Sources : Statistique Canada, 2003 à 2016.

LE PORTRAIT DÉMOGRAPHIQUE DIFFÈRE SELON LA PROVINCE OU LE TERRITOIRE

Population selon la première langue officielle parlée et le bilinguisme, provinces et territoires



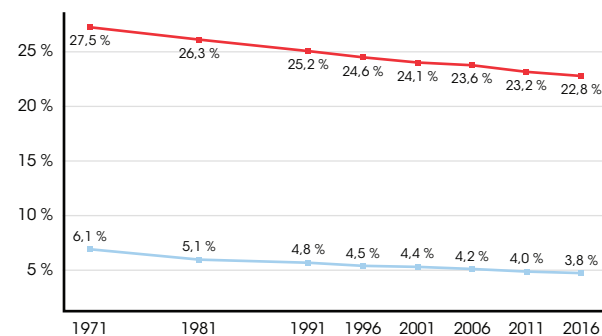
Source : Statistique Canada, Recensement de 2016.

LE POIDS DÉMOGRAPHIQUE DES FRANCOPHONES EST À LA BAISSE

ÉVOLUTION DU POIDS DÉMOGRAPHIQUE DES FRANCOPHONES


selon la première langue officielle parlée, Canada et Canada hors Québec

— Canada
— Canada hors Québec



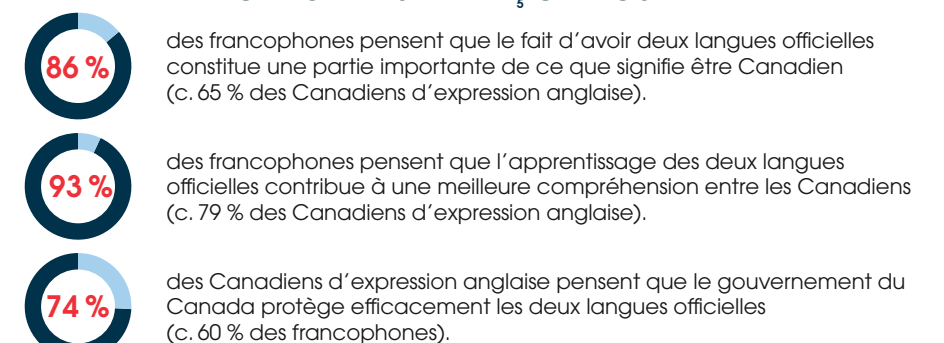
Sources : Statistique Canada, Recensements de 1971 à 2016.

L'APPUI AUX INSTITUTIONS DES COMMUNAUTÉS MINORITAIRES FAVORISE LEUR ÉPANOUISSEMENT



Sources : Statistique Canada, 2015-2016. CRTC, 2018. PCH, 2016-2017.

LA MAJORITÉ DES CANADIENS PERÇOIVENT LES LANGUES OFFICIELLES DE FAÇON POSITIVE



Source : Ad hoc recherche pour PCH, 2016.