

# 免責聲明

以下內容，純為閒聊打屁  
若與事實相符，係屬巧合

注意事項：

簡報內容多為書中截錄，

並未知會作者同意，故僅供會中討論用

請勿散佈，以免侵犯作者權利

~~股市紅・綠燈？~~

經濟指標 -  
景氣對策信號  
(Monitoring Indicator)

2017/08/14 陳東笙

# 什麼是經濟指標？

經濟指標(economic indicator)：

將各項經濟活動以數字、數據的方式加以記錄、統計，最後編製成一指標，提供大眾觀察經濟活動的變化。

常見的經濟指標：

景氣對策信號、國內生產毛額(GDP)、失業率、消費者物價指數(CPI)、外匯存底、貨幣供給額.....

# 經濟指標的作用

作用1 - 預測整體經濟的走向

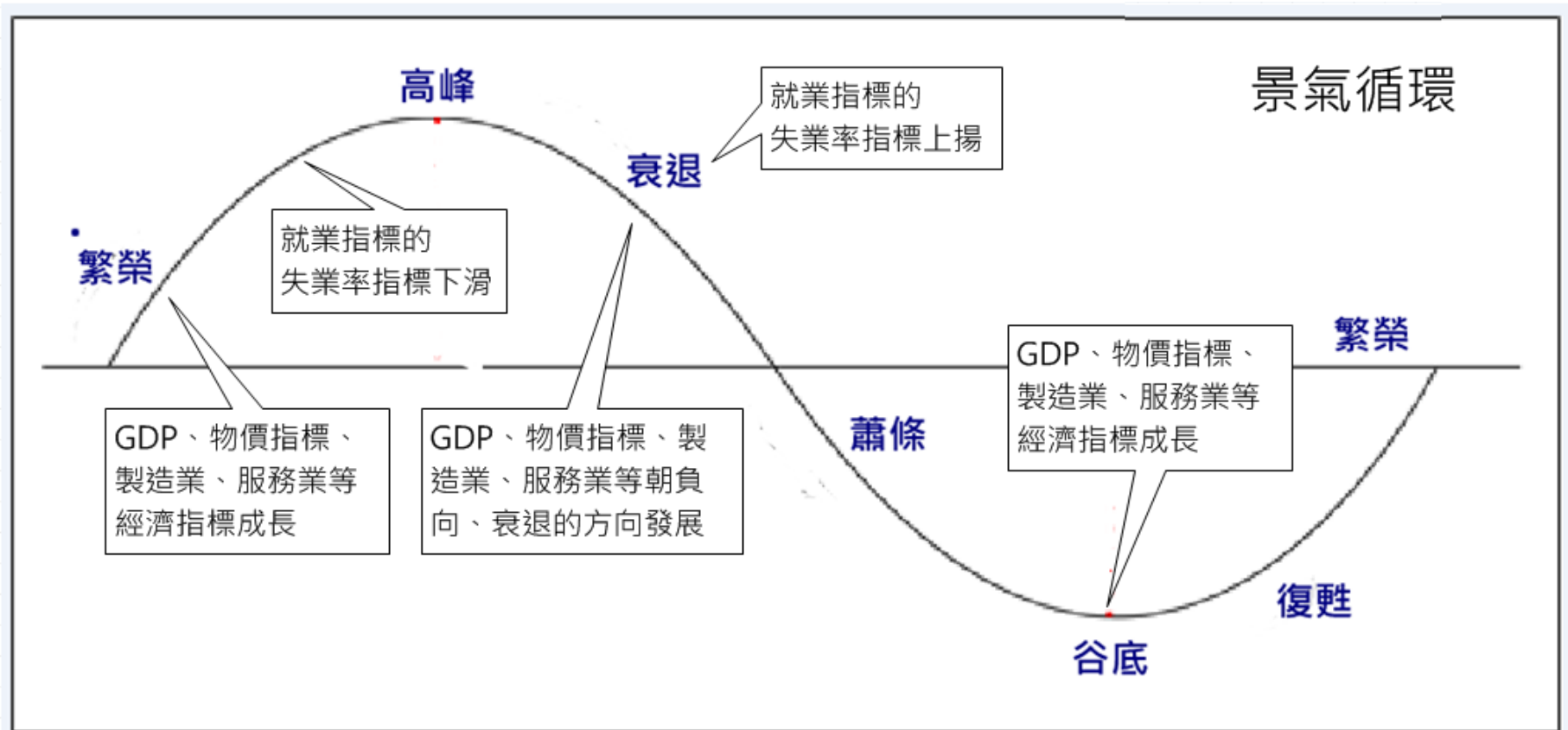
作用2 - 預測政府的政策方向

作用3 - 提高投資結果的勝率

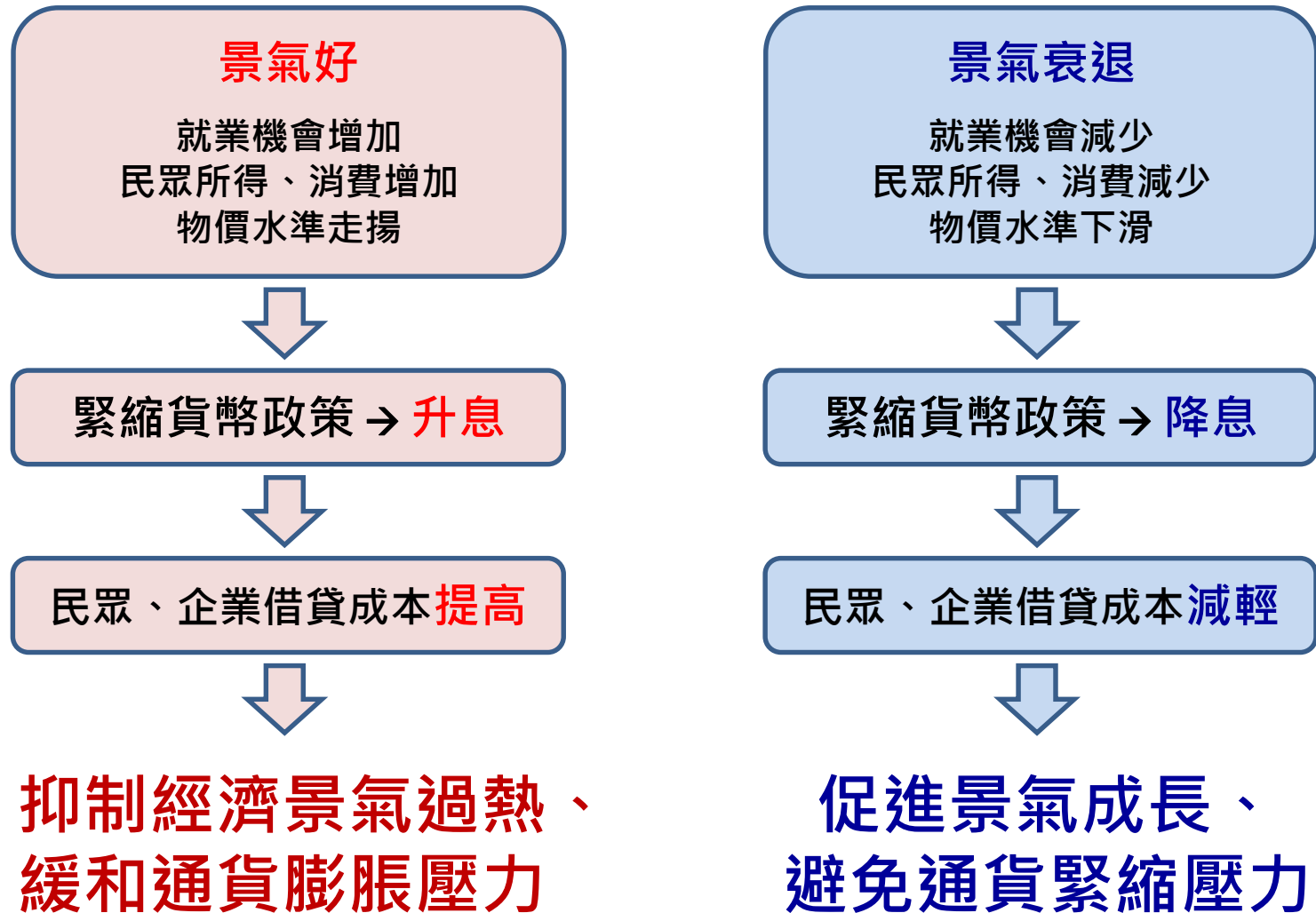
作用4 - 訂定更靈活的理財策略

# 經濟指標如何預測整體景氣向？

- 景氣**好**時，由於經濟活動**熱絡**，經濟指標會朝**正向**、**成長**方向發展
- 景氣**差**時，由於經濟活動**低迷**，經濟指標會朝**負向**、**衰退**方向發展



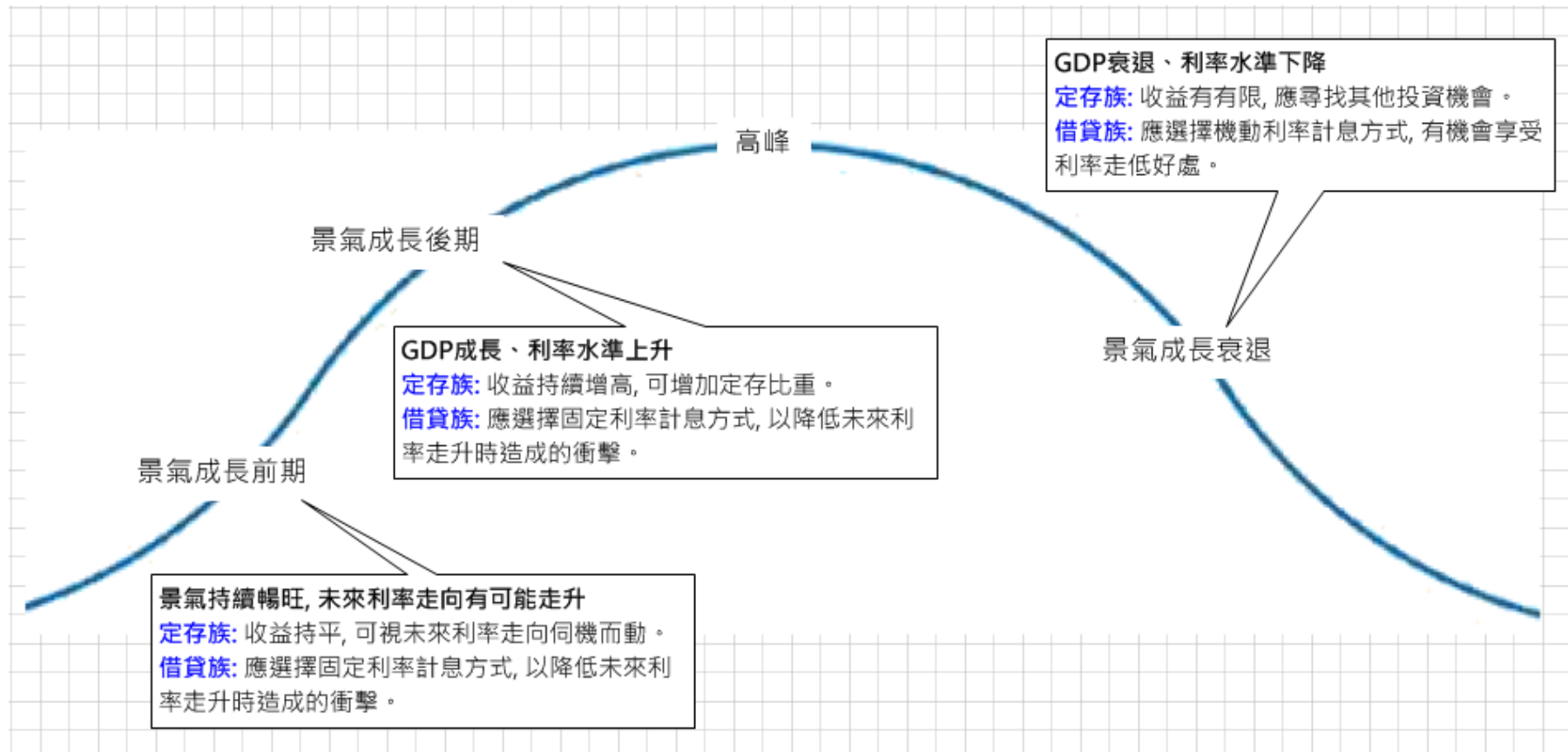
# 經濟指標如何預測政府政策走向？



# 經濟指標如何幫投資決策？

經濟指標是觀察一國就業、物價、製造業、服務業、國際貿易榮枯的參考項目。

# 經濟指標如何協助訂定理財策略？





# 景氣對策信號

景氣對策信號(Monitoring indicator) 也稱景氣燈號，是由行政院國發會負責編制。

利用紅、黃紅、綠、黃藍、藍五種燈號，反應台灣經濟景氣的榮枯。

基本資料	
性 質	落後指標
編制單位	行政院國家發展委員會
公佈日期	每月的26~28日, 公佈前一個月景氣對策燈號
取得管道	<a href="http://www.ndc.gov.tw">http://www.ndc.gov.tw</a> ->【最新景氣指標】，點【新聞稿】

# 景氣對策信號的制成概念

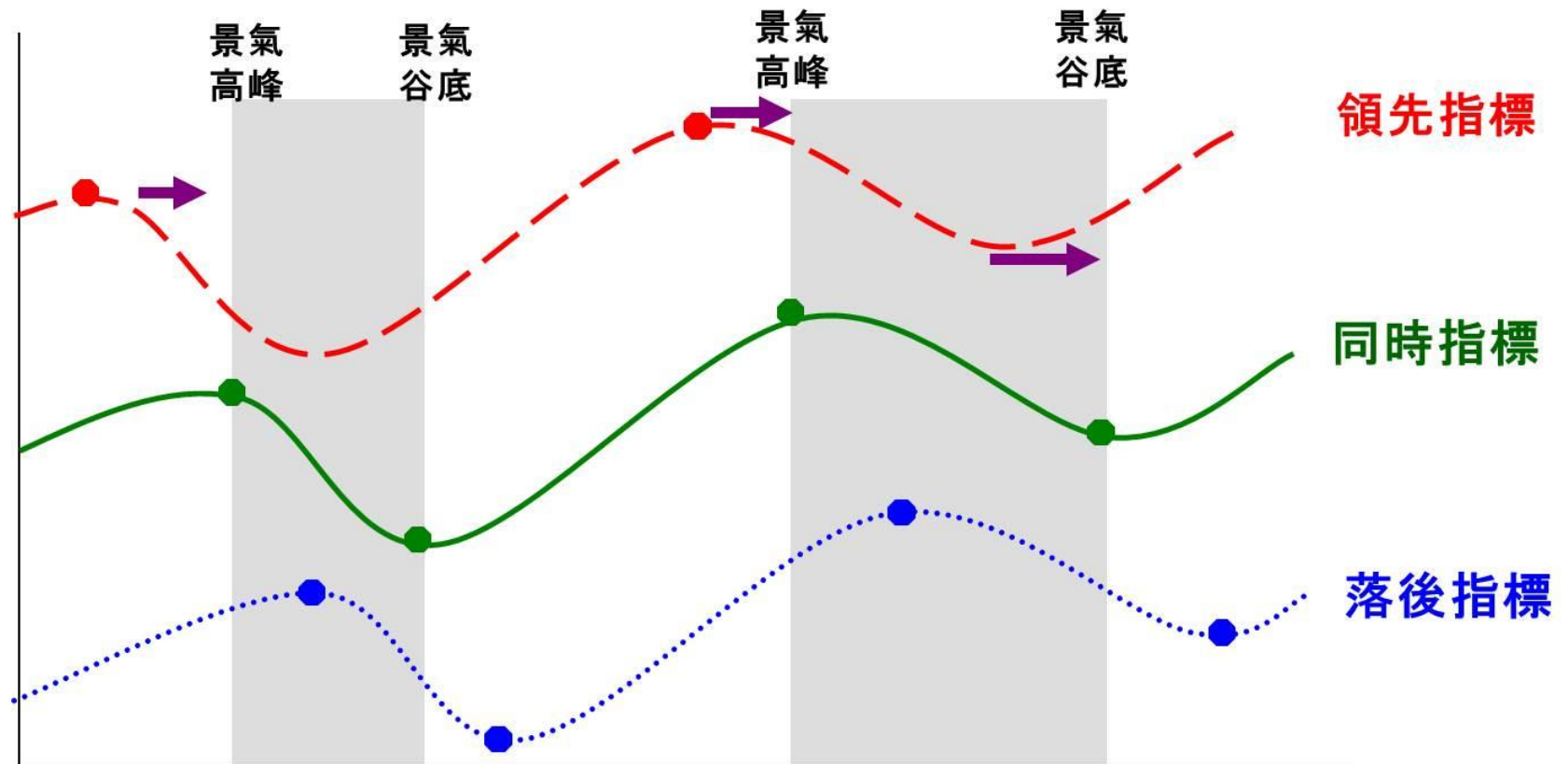
[網址](#)

類別		指標名稱	
金融面	2 項	貨幣總計數M1B(央行)	股價指數(證交所)
實際面	7 項	工業生產指數 製造業銷售量指數 非農業部門就業人數 商業營業額	海關出口值 製造業營業氣候測驗點 機械及電機設備進口值

資料來源：行政院國家發展委員會




# 景氣指標及對策信號 [網址](#)

景氣指標包含「領先指標」、「同時指標」及「落後指標」








# 景氣對策信號的計算方式

1. 依9項指標先計算出年變動率(yoy, %)
2. 訂「檢查值」(check point)
3. 每月與檢查值做比較，看9項指標落落於何種燈號區間給予分數及燈號  
(藍燈1分、黃藍燈2分、綠燈3分、黃紅燈4分、紅燈5分)
4. 加總綜合分數，判斷當月景氣對策信號

燈號	藍燈	黃藍燈	綠燈	黃紅燈	紅燈
符號					
分數	9~16分	17-22分	23-31分	32-37分	38-45分
意涵	景氣低迷	注意性燈號	景氣穩定	注意性燈號	景氣熱絡

\*注意性燈號，宜密切觀察後續景氣是否轉向

# 景氣對策信號9項構成項目與檢查值 [網址](#)

	紅燈 Red	黃紅燈 Yellow-red	綠燈 Green	黃藍燈 Yellow-blue	藍燈 Blue
					
	熱絡 Booming	轉向 Transitional	穩定 Stable	轉向 Transitional	低迷 Sluggish
綜合判斷(分) Total Score	45-38分	37-32分	31-23分	22-17分	16-9分
個別項目分數 Scores of Component Indicators	5 分	4 分	3分	2 分	1 分
貨幣總計數M1B Monetary Aggregates M1B	( % yoy )				
股價指數 Stock Price Index	← 17 — 10.5 — 6 — 2 →				
工業生產指數 Industrial Production Index	← 22.5 — 11.5 — -2 — -22 →				
非農業部門就業人數 Nonagricultural Employment	← 11 — 8 — 3.5 — -1 →				
海關出口值 Customs-Cleared Exports	← 2.4 — 2.1 — 1.4 — 0.4 →				
機械及電機設備進口值 Imports of Machineries and Electrical Equipments	← 16 — 13 — 5.5 — 0 →				
製造業銷售量指數 Manufacturing Sales Index	← 23.5 — 9.5 — -2.5 — -11.5 →				
批發、零售及餐飲業營業額 Sales of Trade and Food Services	← 11 — 8.5 — 3 — -1 →				
製造業營業氣候測驗點 The TIER Manufacturing Sector Composite Indicator	← 9 — 7 — 4.5 — 0 →				
	點 (2006=100)				
	← 104.5 — 101 — 96.5 — 91.5 →				

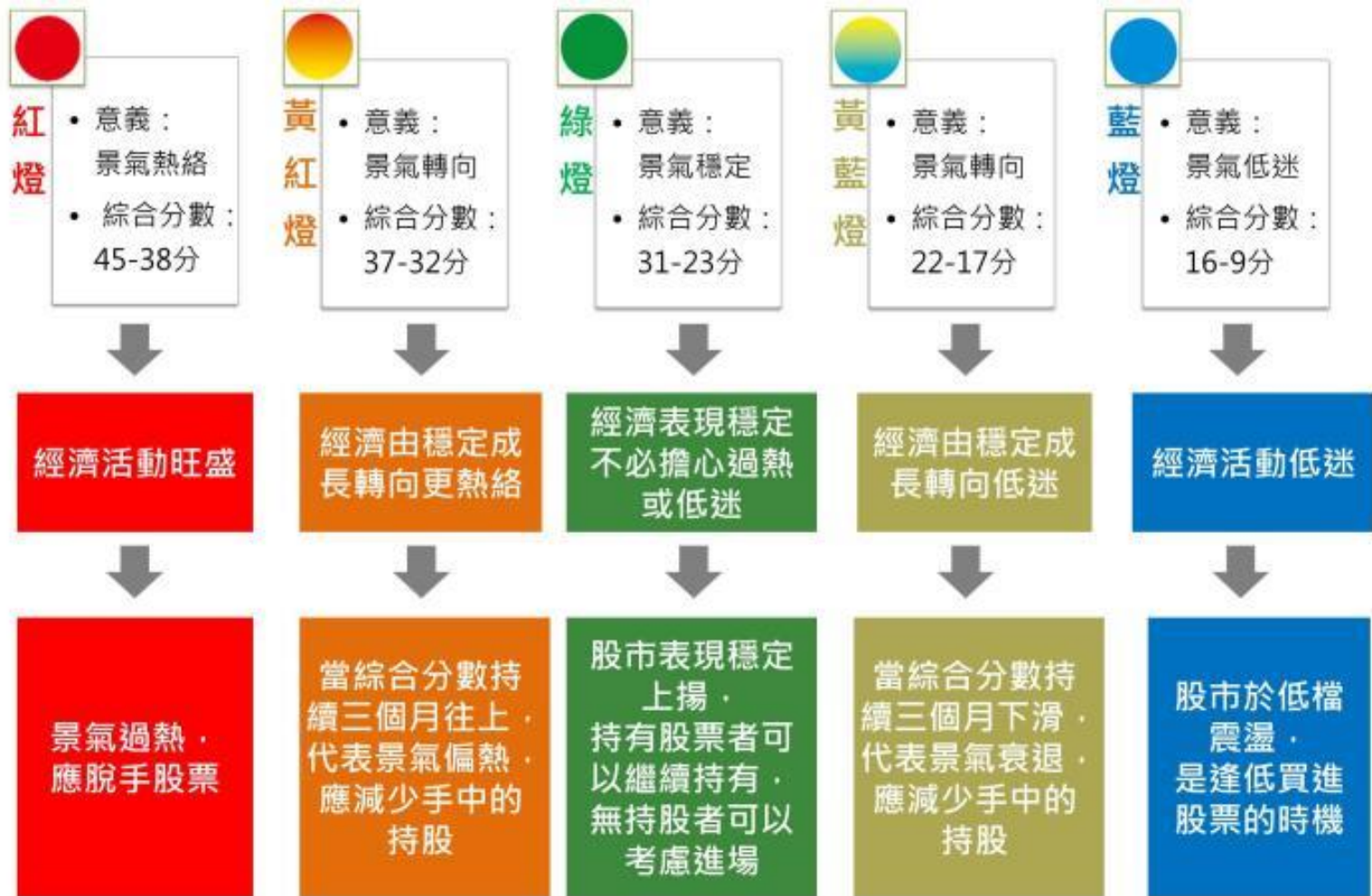
註：1.除製造業營業氣候測驗點檢查值為點（2006=100）外，其餘項目則為年變動率。

2.各個別項目除股價指數外均經季節調整。

Notes: 1. Individual Components and check points are in terms of percentage changes over 1-year span, except that the TIER Manufacturing Sector Composite Indicator is points (2006=100).

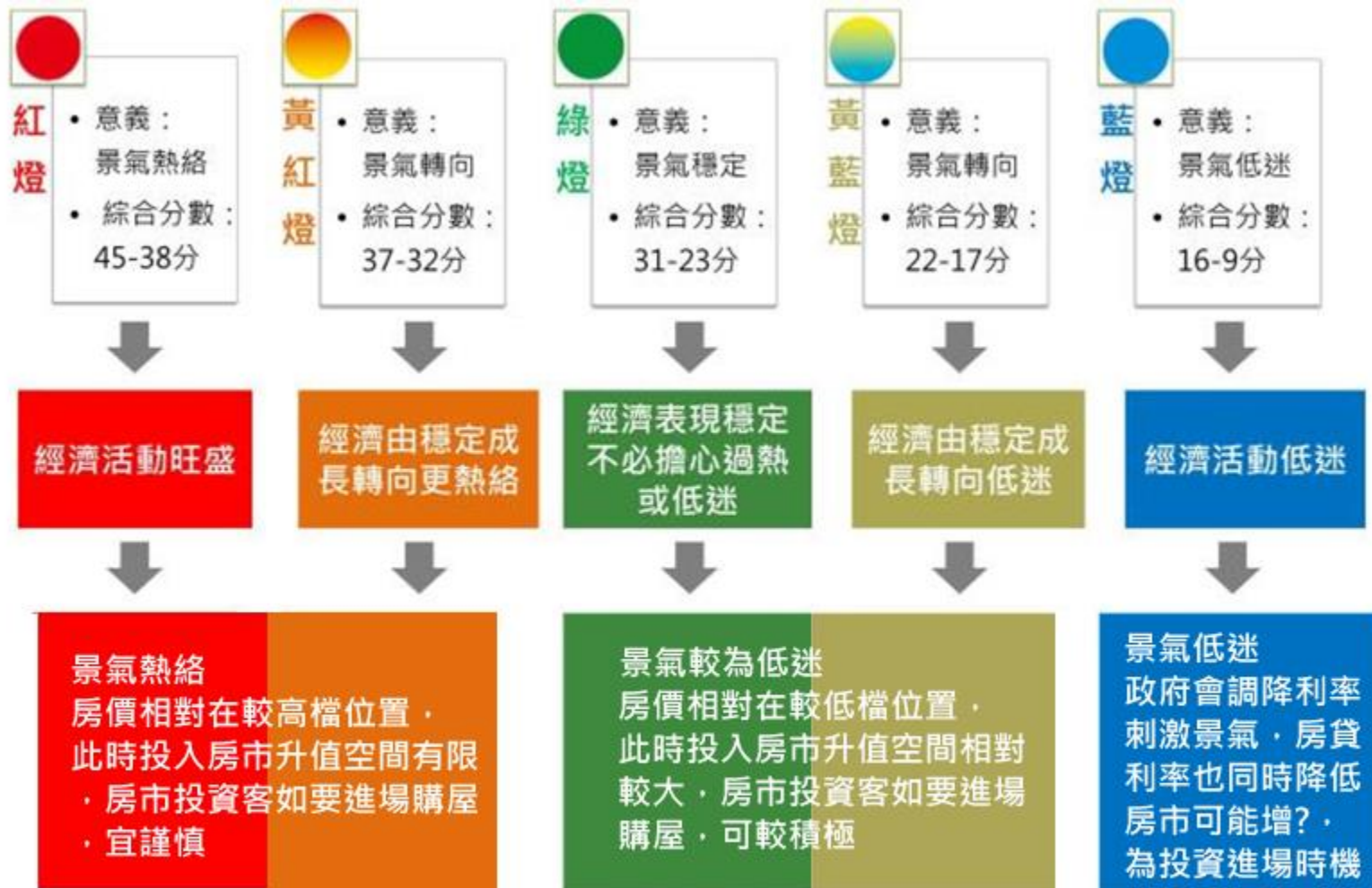
2. All components, except stock price index, have been seasonally adjusted.

# 景氣對策信號判斷股市投資方向





# 景氣對策信號判斷房市投資方向



# 景氣對策信號資料來源

國家發展委員會  
NATIONAL DEVELOPMENT COUNCIL

重大政策 主要業務 服務園地 查詢專區 關於本會

綠能 數位 水環境 軌道 城鄉  
食安 因應少子化 人才培育

最新消息 更多 > 熱門瀏覽 更多 > 社群

最新景氣指標及燈號(106年6月)

信號及分數 21  
領先指標 -0.28%  
同時指標 -0.50%  
落後指標 0.04%

新聞稿 查詢系統 景氣月刊

下次發布：106/08/28 16:00

國家發展委員會  
NATIONAL DEVELOPMENT COUNCIL

熱門搜尋：亞洲·矽谷推動方案，政府資料開放，景氣燈號，人口推計，政府文件標準格式

景氣動向

景氣概況新聞稿

臺灣景氣指標月刊  
臺灣景氣循環峰谷認定  
景氣指標及對策信號簡介與編製說明  
景氣指標及對策信號 Q&A

景氣概況新聞稿

發布日期 標題

106-07-27	106年6月份景氣概況新聞稿
106-06-27	106年5月份景氣概況新聞稿
106-05-26	106年4月份景氣概況新聞稿
106-05-25	106年5月26日景氣概況記者會延後於當日下午5點30分舉行

國家發展委員會  
NATIONAL DEVELOPMENT COUNCIL

重大政策 主要業務 服務園地 查詢專區 關於本會

相關檔案

10606新聞稿附件數列 (228.09KB).ods (1.55MB).pdf (232.28KB).xlsx

106年6月份景氣概況新聞稿 (521.72KB).odt (981.44KB).pdf (618.94KB).docx

回上一頁 回最上面 HOME



# 參考資料

書籍：

第一次看懂經濟指標就上手: 作者:李明黎, 出版社: 易博士出版社, 出版日期: 2015/04/30

一口氣讀懂經濟指標：《經濟學人》教你看懂所有財經資訊: 作者:經濟學人編輯團隊, 出版社: 臉譜, 出版日期: 2016/07/30

網站：

國家發展委員會: <https://www.ndc.gov.tw/default.aspx>

景氣概況新聞稿:

<https://www.ndc.gov.tw/News.aspx?n=257D28E6C2DCC0F8&sms=EC9205F763E2A607>

景氣指標查詢系統: [http://index.ndc.gov.tw/n/zh\\_tw/data/eco/indicators](http://index.ndc.gov.tw/n/zh_tw/data/eco/indicators)

政府資料開放平台: <https://data.gov.tw/dataset/6099>