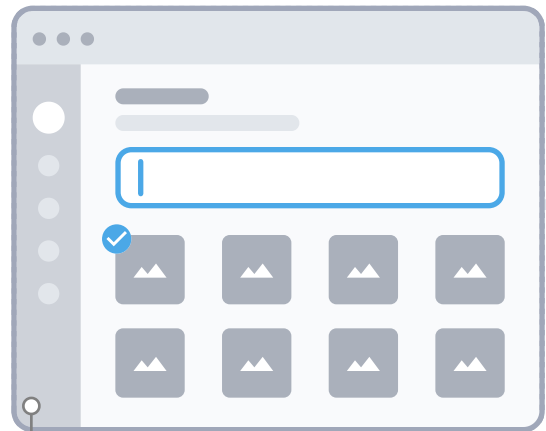


U2V_v0.2_Wireflow

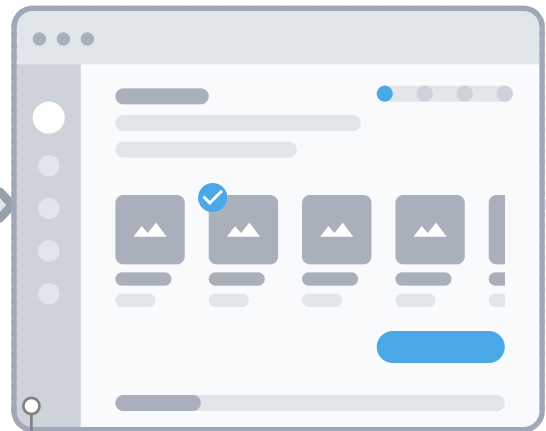


URL input



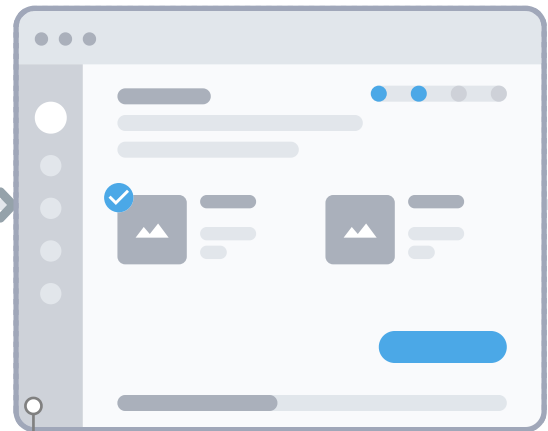
- URL 입력
- 카테고리 선택 (패션, 뷰티, 등)

On-Boarding Wizard (1/3)



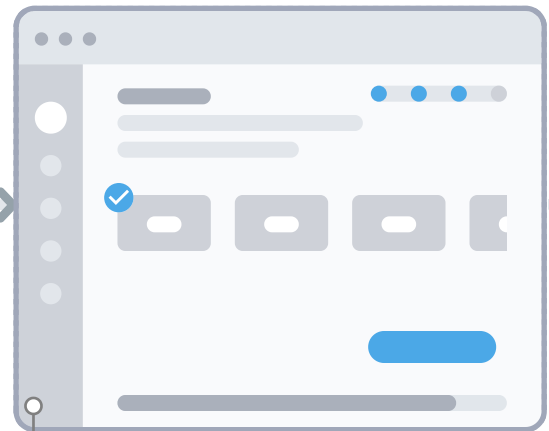
- 어디에 올릴예정이에요? (SNS, 인스타, 등)
- "4:5 비율로 추천할게요."
- DS 분석 프로그램스바 실시간

On-Boarding Wizard (2/3)



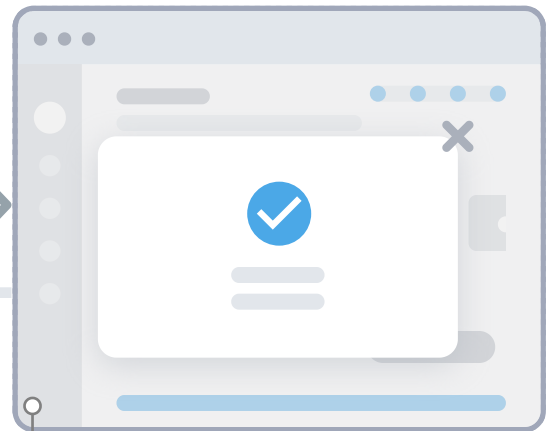
- 목적을 물어봐도 될까요? (프로모션, 브랜딩)
- "프로모션 스타일 영상으로 준비할게요."

On-Boarding Wizard (3/3)



- 무엇을 강조해 볼까요? (할인, 인기, 제품)
- "쇼핑몰 데이터에 근거해서 추천할게요"

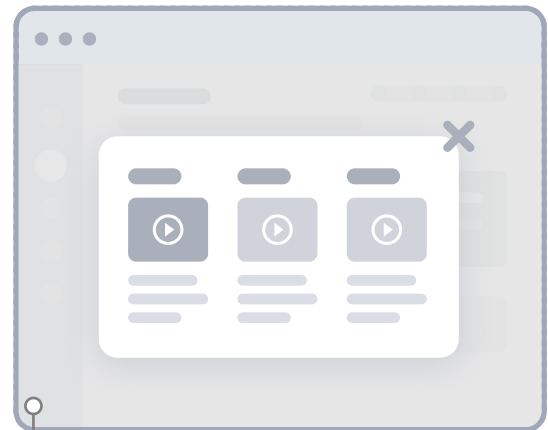
Confirm Modal



- 분석이 완료 되었으니 확인하러 가볼까요?

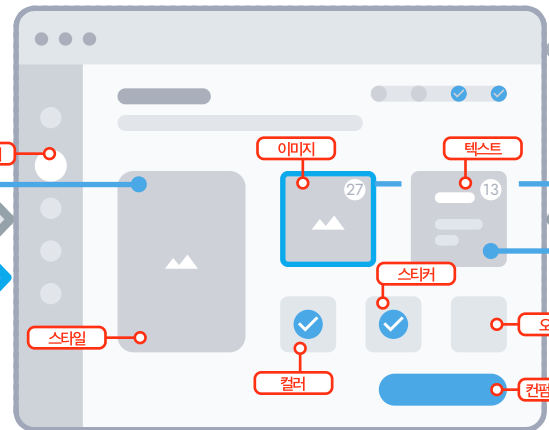


Change Templates



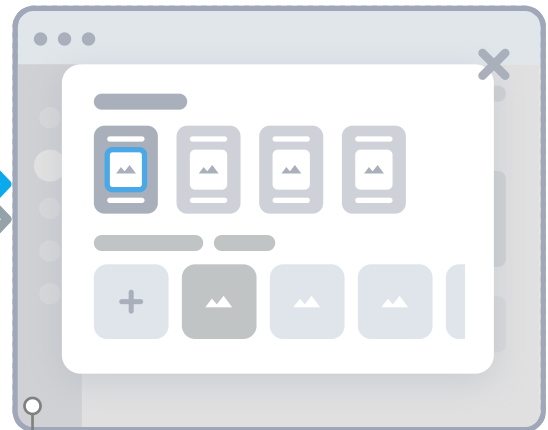
- 스타일별 템플릿 리스트
- 비슷한 유형의 스타일 리스트 노출
- GIF 형식의 움직이는 이미지

Smart Editor (Results)



- 분석에 따른 스타일(템플릿), 이미지, 텍스트
- "자동으로 추천한 콘텐츠입니다. 이미지와 텍스트를 확인하시고 컨펌해주세요"

Change Image Modal




- 상단 : 선택한 템플릿의 썸
- 하단 : DS에서 분석한 이미지 순위별 노출 (AI추천/인물위주/제품위주/등)
- 이미지 업로드

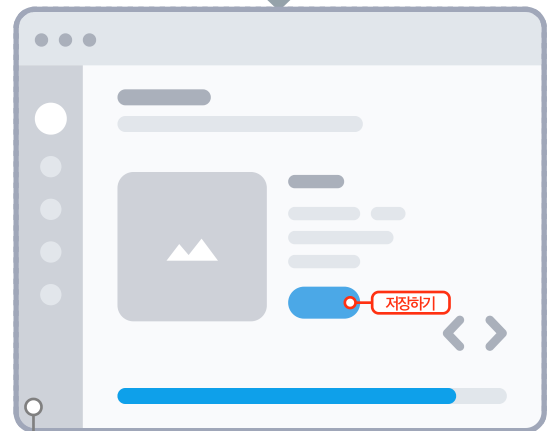
Change confirm Modal



- 드래그앤드롭 으로 문구삽입

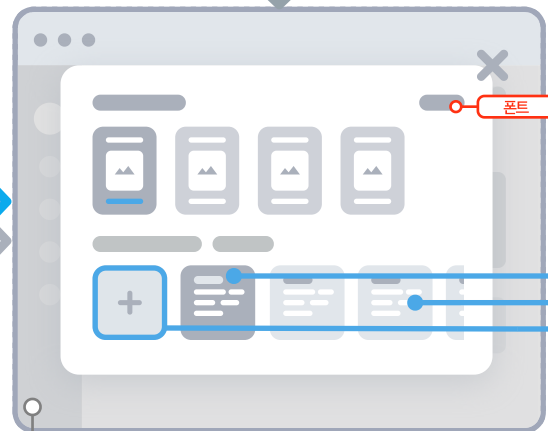


Rendering



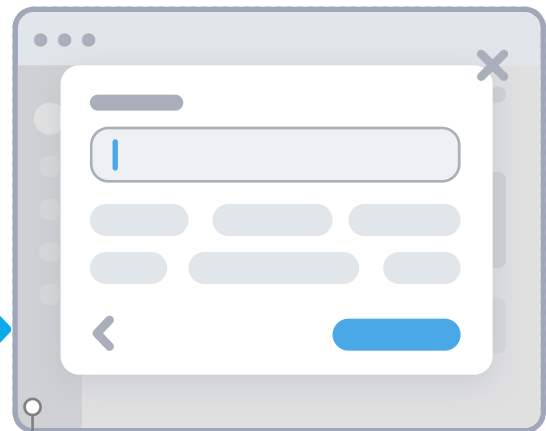
- 렌더링 중 대기시간에 시가 수집한 콘텐츠를 보여주거나 비스킷 팁 노출
- 추천 카피 보여주고 저장하기 기능

Change Text Modal



- 상단 : 선택한 템플릿의 썸
- 하단 : DS에서 분석한 텍스트 순위별 노출
- 추천 카피 및 인기 문구 Sorting (AI추천/설명위주/등)
- 새로운 텍스트 추가(내 카피에 저장)

Add Text



- 사용자 직접 텍스트 추가
- 추천카피 키워드

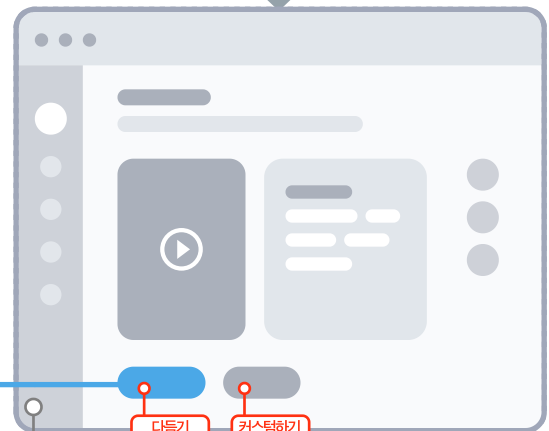
Text Modify



- 썸별 텍스트 변경

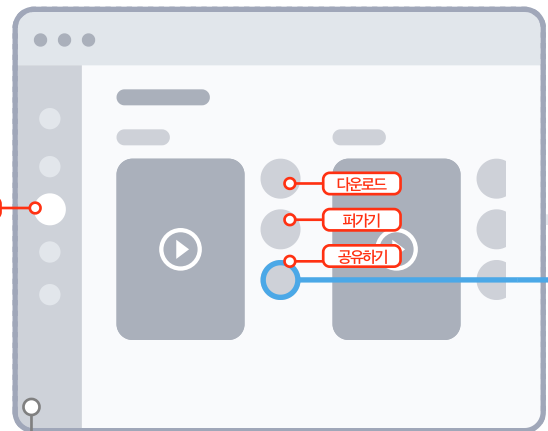


Complete



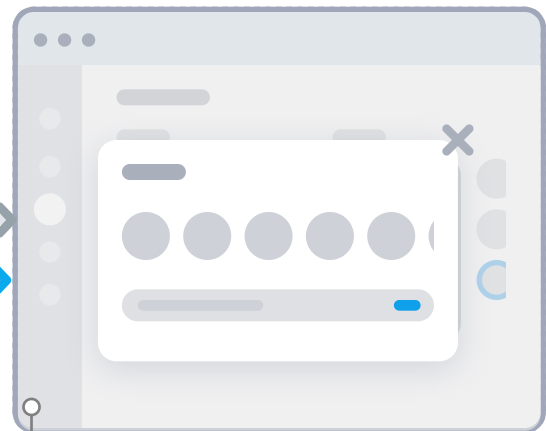
- 렌더링 된 영상
- 다듬기 : 스마트에디터
- 커스텀하기 : 전문가요청/에디터모드

Export



- Download, Embed, Share

Share



- Download, Embed, Share

