

Google login

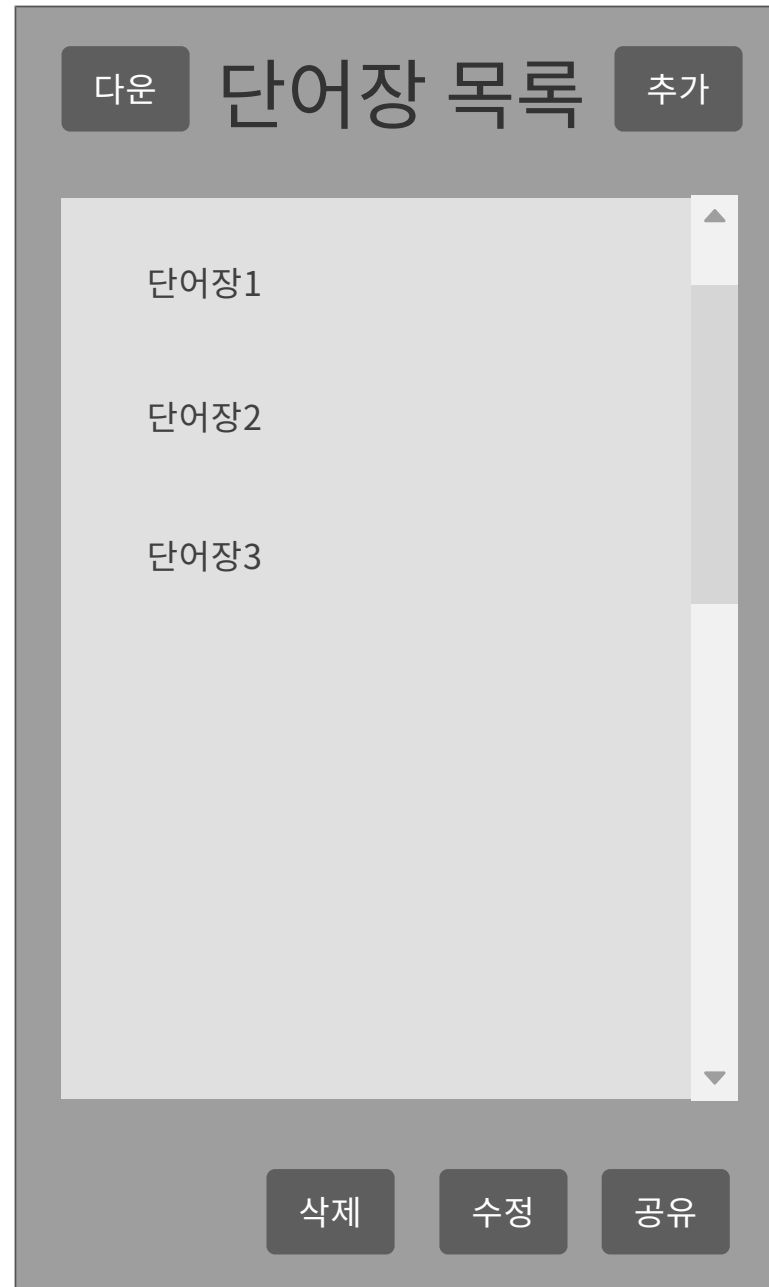


검색, 단어목록, 알림설정, 회원탈퇴 기능이 메인 페이지에 있다.

검색은 한국어를 써서 검색을 하면 그 한국어 뜻을 포함하는 단어들이 새로운 1회성 단어장에 나오고

외국어를 써서 검색을 하면 그 외국어가 포함된 단어들이 검색되어 새로운 1회성 단어장에 나오고

&1 처럼 특수문자를 써서 검색을 하면 랭크1 단어들이 검색되어 새로운 1회성 단어장에 출력이 된다.



단어장을 한번 가볍게 눌렀다 떼면  
단어장을 볼 수 있고

단어장을 길게 누르면 선택 가능하다.

단어장을 선택하면 삭제, 수정, 공유  
버튼을 누를 수 있다.

다운을 누르면 다운로드 센터로 간다.

추가를 누르면 새로운 단어장 하나를  
만들 수 있다.

삭제, 수정, 생성은 현재 페이지에서  
함



단어를 한번 누르면 단어 아래 접힌 부분이 열리게 되면서 숨어있던 문장이(sentence)가 열려서 보이게 되고, 아래부분은 밀림.

단어를 길게 누르면 단어가 선택이 되어서 단어 듣기, 삭제, 수정이 가능함

시험을 누르면 시험을 볼 수 있는데, 먼저 팝업창이 떠서 이지모드인지 하드모드인지 선택을 하고, 선택한 것에 따라 시험 페이지로 감

수정, 추가는 다른 페이지에서 함

만약 조회를 통해서 이 페이지에 들어왔으면 듣기만 활성화 된다

## 알림 설정 창

푸시알림 ☒

알림 시간 설정 1시간

위치 설정 단어장 1

영역 설정 rank 1

hard

왼쪽의 설정을 적용하면

1시간마다 단어장 1에 있는 rank 1의 단어의 문장이 푸시알림으로 제공됨

## 랜덤 단어 / 문장

오답1

정답

오답2

오답3

전에 이지를 선택했느냐 하드를 선택했느냐에 따라 보기가 달라진다.

이지가 선택되면 스펠링 또는 의미를 보여주고

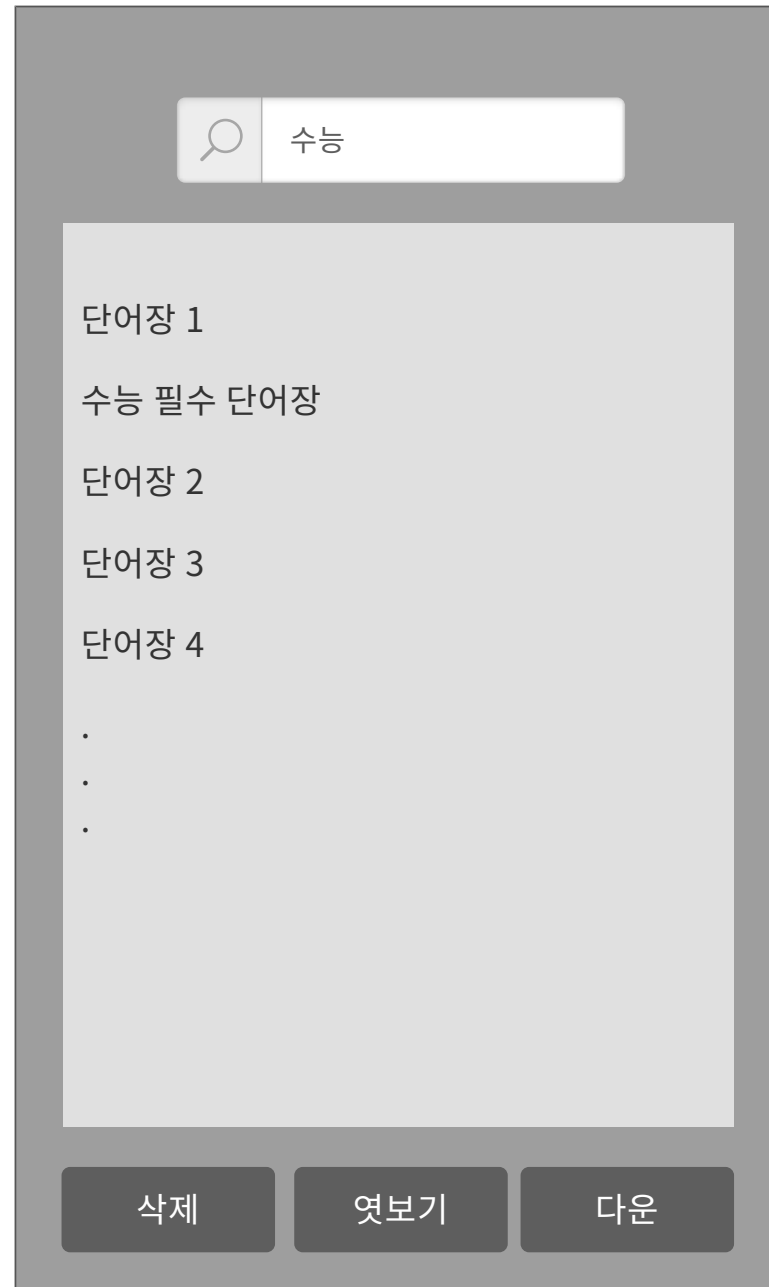
그것에 매칭되는 부분을 선택하면 된다.

하드가 선택되면 단어의 예문에 있던 문장 중 그 단어가 선택지에 들어가서 선택을 하게 된다

총 10 문제(어플 만들때 설정)가 랜덤하게 출제된다.

정답을 맞추면 단어의 랭크가 올라가게 된다

단어 시험은 앞에서 선택한 단어장에 대해서만 시험을 본다



다운을 누르면 다운 받을 수 있고,

삭제를 누르면 자신이 올렸던 단어장에 대해서만 삭제 할 수 있음

검색어는 공유한 사람, 단어장의 이름(중 부분만 검색해도 됨)으로 검색함

단어장 옛보기는 어떤 단어가 들어있는지, 단어의 갯수가 몇개인지 를 조금 보여줌

단어장을 한번 누르면 선택을 할 수 있음

## 단어 수정

기존 spelling

pyhton

기존 meaning

단비뱀

수정될 spelling

python

수정될 meaning

비단뱀

수정될 rank

5

저장

기존의 스펠링, 뜻이 주어진다.

변경할 부분을 채워서 저장버튼을 누르면 단어에 반영된다.



## 단어 추가

추가할 spelling

pyhton

추가할 meaning

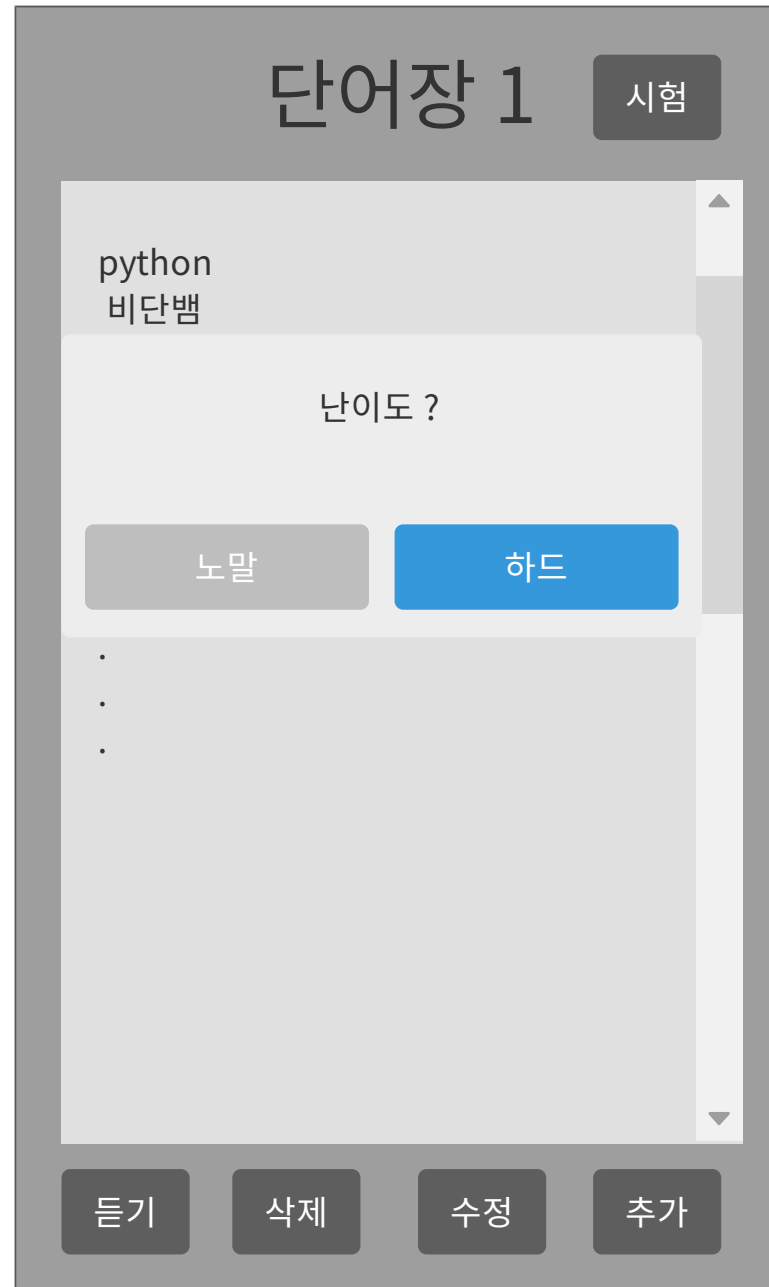
python

추가할 sentence

Python is programming language

저장

추가할 스펠링 의미, 문장을 입력하고 저장 버튼을 누른다.



단어를 한번 누르면 단어 아래 접힌 부분이 열리게 되면서 숨어있던 문장이(sentence)가 열려서 보이게 되고, 아래부분은 밀림.

단어를 길게 누르면 단어가 선택이 되어서 단어 듣기, 삭제, 수정이 가능함

시험을 누르면 시험을 볼 수 있는데, 먼저 팝업창이 떠서 이지모드인지 하드모드인지 선택을 하고, 선택한 것에 따라 시험 페이지로 감

수정, 추가는 다른 페이지에서 함