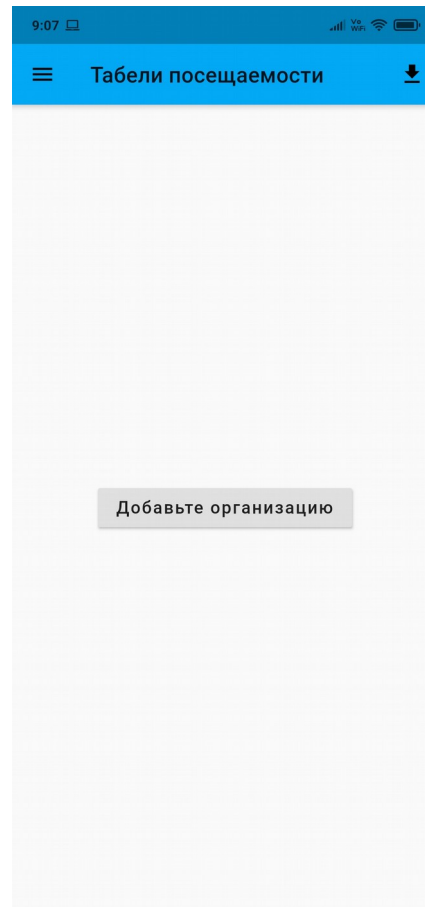


Табели посещаемости



Добавьте организацию



Добавление организации

9:07

← Организация ✓

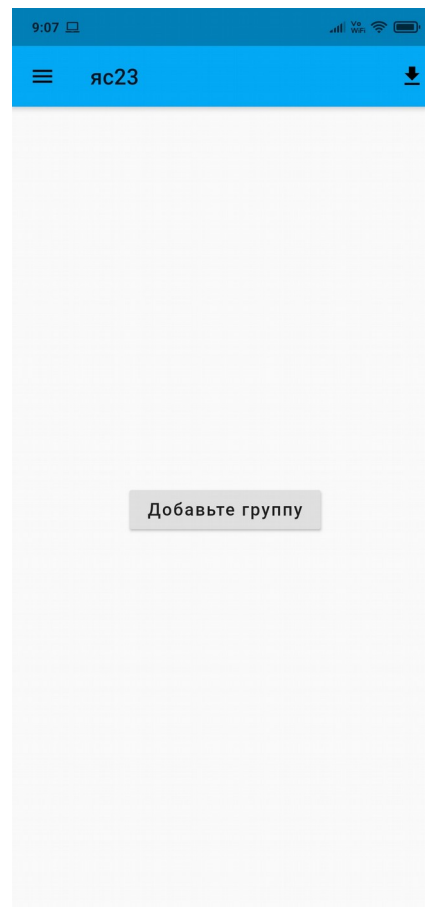
Наименование
яс23 4/20

ИНН
0/10

> яс23

1 2 3 4 5 6 7 8 9 0
@ # Р _ & - + () /
= \ < * " ' : ; ! ? [X]
АБВ , 12 34 Русский . ✓

Добавьте группу

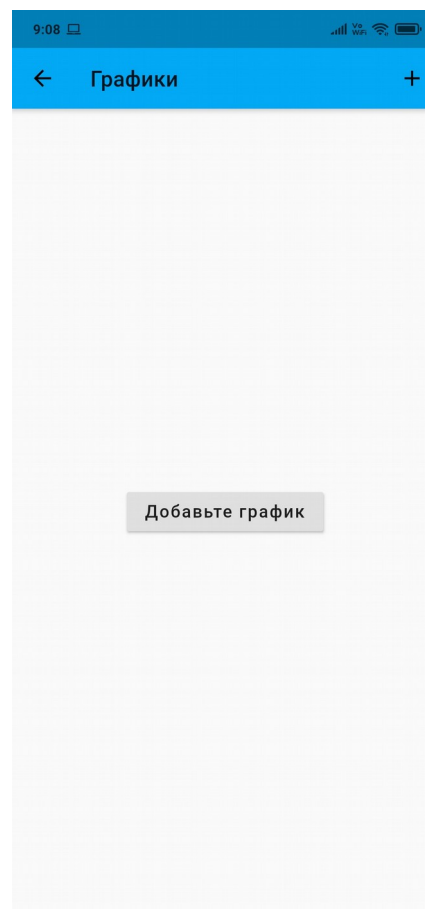


Добавление группы

The screenshot shows a mobile application interface for adding a group. At the top, there is a blue header bar with a back arrow, the text "Группа", and a checkmark. Below the header, the form contains the following elements:

- A label "Наименование" (Name) with a person icon, followed by the text "Цветочки" (Flowers).
- A text input field with the placeholder "График" (Schedule) and a calendar icon. The text "8/20" is visible to the right of the input field.
- A section for dietary requirements, indicated by a fork and knife icon, with three buttons: "Без питания" (No food), "До 2 лет" (Up to 2 years), and "От 3 лет" (From 3 years). The "До 2 лет" button is highlighted in blue.

Добавьте график



Добавление графика

9:08

← График ✓

ПН 12

ВТ 12

СР 12

ЧТ 12


ПТ 12

СБ

ВС

1	2	3	-
4	5	6	└
7	8	9	✕
,	0	.	✓

Выберите график



Выберите питание в группе

The screenshot shows a mobile application interface for managing a group's nutrition. At the top, there is a blue header bar with a back arrow, the word "Группа", and a checkmark. Below the header, the group name "Цветочки" is displayed next to a group icon. A calendar icon and the word "График" are shown, followed by the schedule "пн,вт,ср,чт,пт 12ч". At the bottom, there are three buttons for selecting nutrition: "Без питания", "До 2 лет" (which is highlighted in blue), and "От 3 лет".

9:08

← Группа ✓

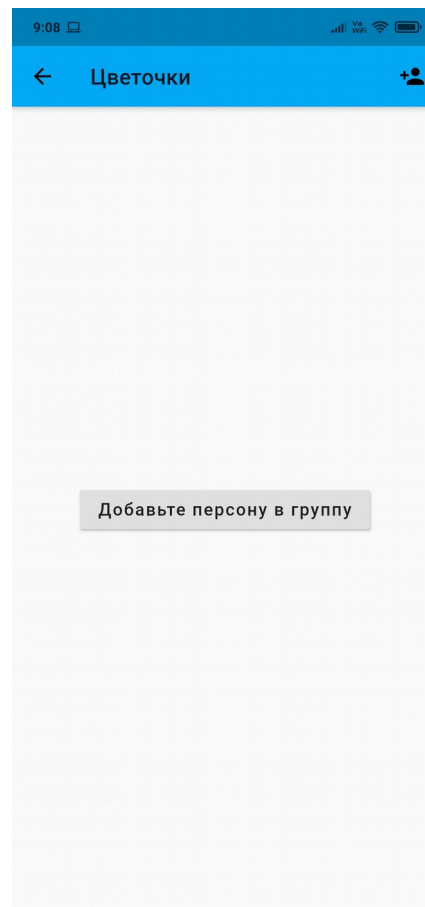
Наименование
Цветочки

8/20

График
пн,вт,ср,чт,пт 12ч

Без питания До 2 лет От 3 лет

Добавьте персону в группу



Прикрепите персону к группе

The screenshot shows a mobile application interface with a blue header bar. The header bar contains a back arrow on the left, the title "Прикрепление" in the center, and a checkmark on the right. Below the header bar, there is a form with three input fields. The first field is labeled "Персона" and has a person icon to its left. The second field is labeled "Дата поступления" and has a calendar icon to its left. The third field is labeled "Дата выбытия" and has a calendar icon to its left. Each field has a horizontal line for text entry and a "0/10" character count indicator to the right of the line. The background of the form is light gray.

9:08

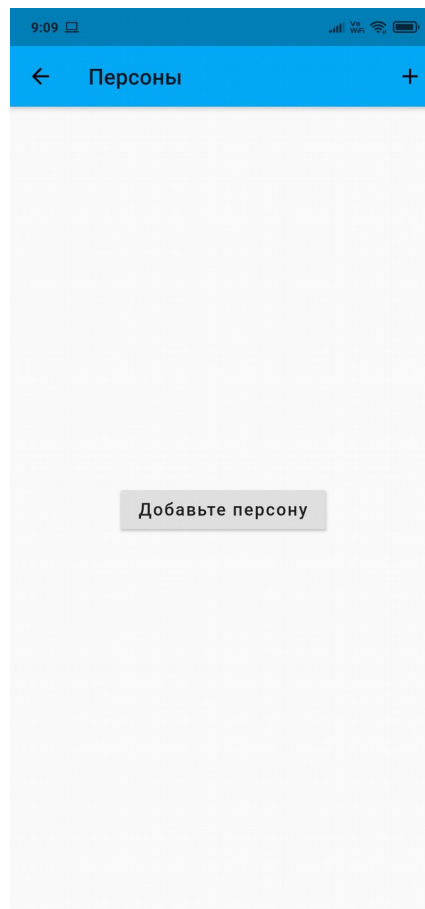
← Прикрепление ✓

Персона

Дата поступления 0/10

Дата выбытия 0/10

Добавьте персону



Добавление персоны

The screenshot shows a mobile application interface for adding a person's details. At the top, there is a blue header bar with a back arrow, the title "Персона", and a checkmark. Below the header, the form consists of several input fields, each with a person icon and a label: "Фамилия" (Last Name) with the value "Азалия", "Имя" (First Name) with the value "Вера", and "Отчество" (Patronymic). Below these is a "Дата рождения" (Date of Birth) field with a calendar icon. The "Телефон 1" (Phone 1) field is highlighted in blue and contains the number "+7 (123) 456-78-90", with a green phone icon to its right. Below this is the "Телефон 2" (Phone 2) field. At the bottom of the screen is a numeric keypad with digits 1-9, 0, a comma, a period, and a checkmark.

9:09

← Персона ✓

Фамилия
Азалия

Имя
Вера

Отчество

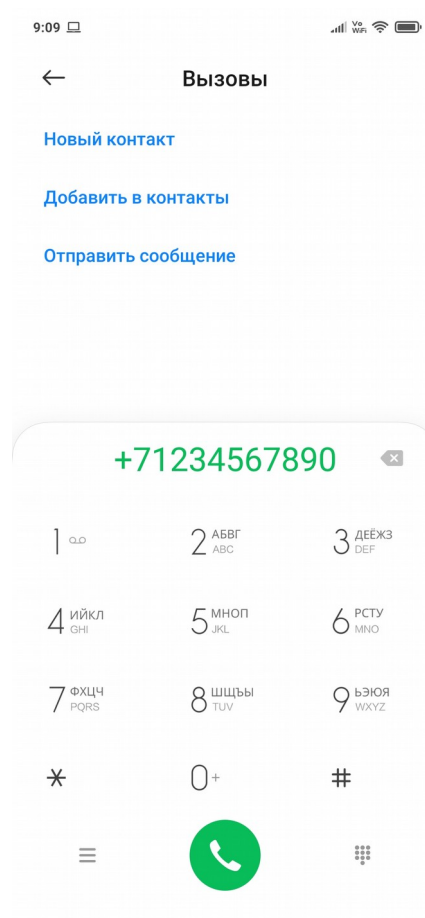
Дата рождения

Телефон 1
+7 (123) 456-78-90


Телефон 2

1 2 3 -
4 5 6 -
7 8 9 x
, 0 . ✓

Звонок персоне из приложения



Выберите персону



Определите срок прикрепления

9:09

← Прикрепление ✓

Персона
Азалия Вера

Дата поступления
01.09.2020

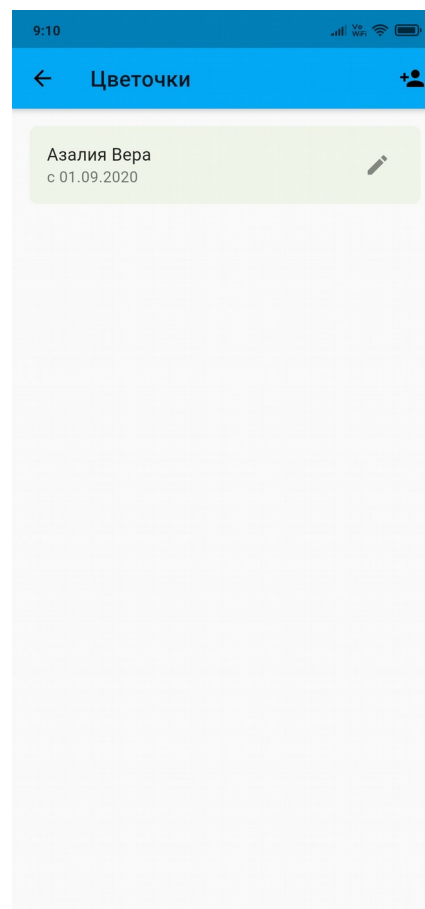
10/10

Дата выбытия

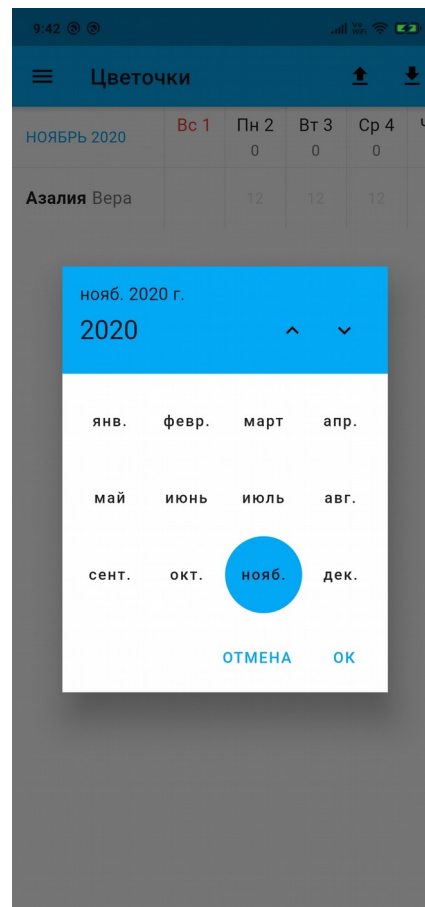
0/10

1	2	3	-
4	5	6	⌋
7	8	9	⌫
,	0	.	✓

Список персон в группе



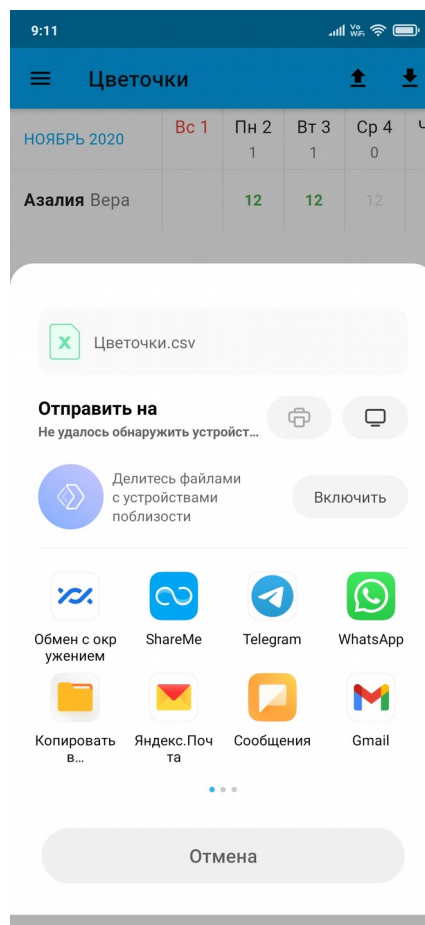
Выберите месяц



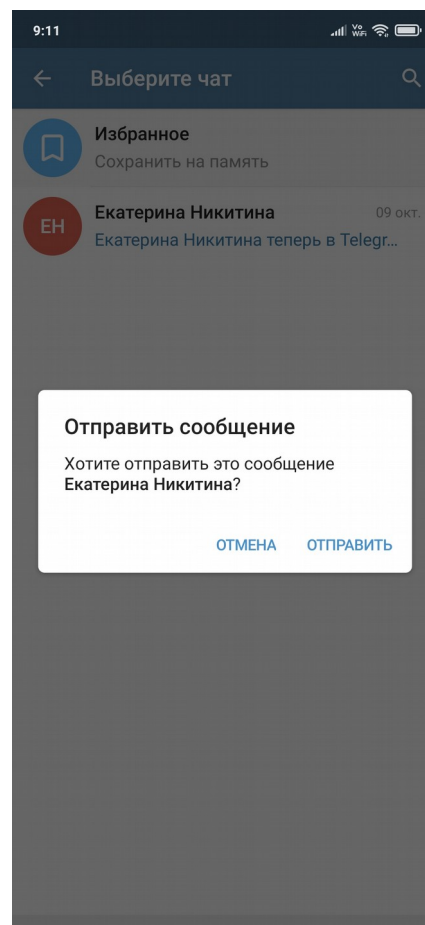
Заполните таблиць посещаемости

[illegible]

Отправьте таблицу через Telegram



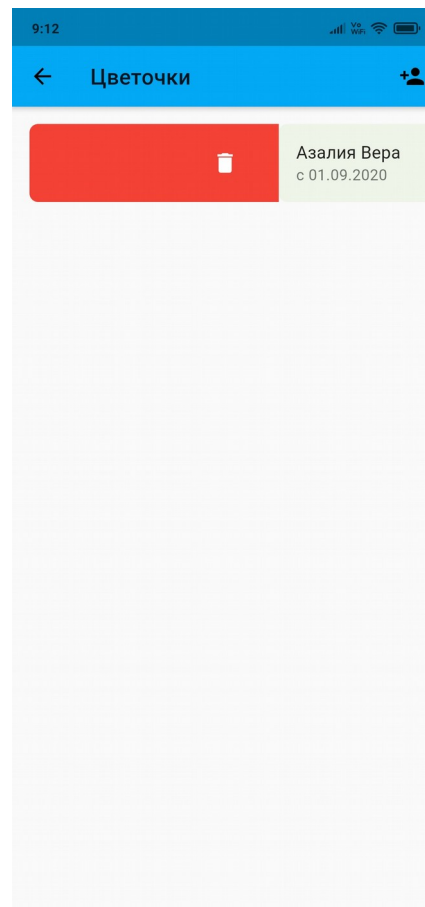
Выберите получателя



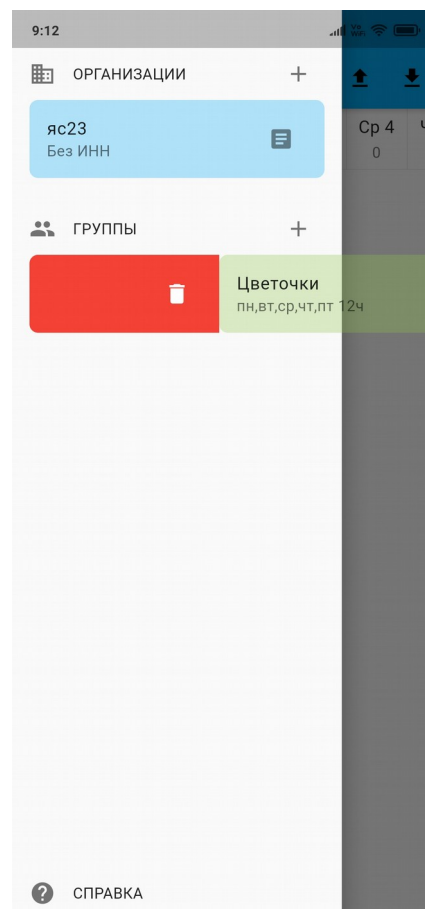
Удалите посещаемость

[illegible]


Удалите персону из группы



Удалите группу




Удалите организацию



Откройте Telegram



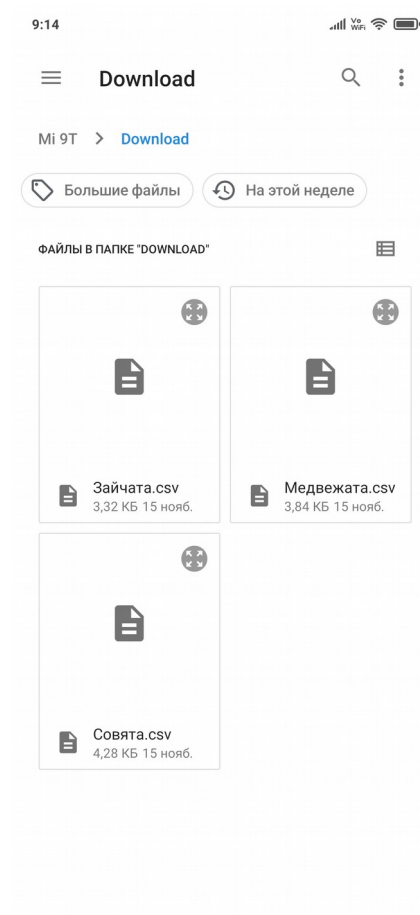
Нажмите на файл в Telegram



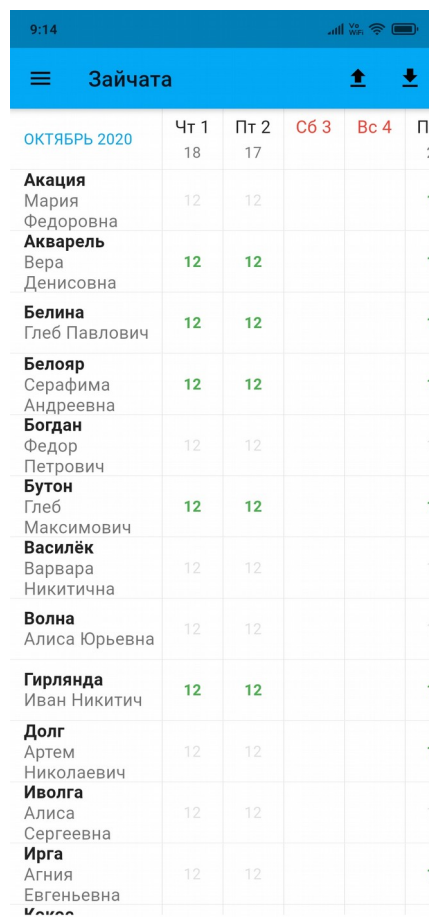
Загруженный из Telegram табель

[illegible]

Выберите таблицу на телефоне

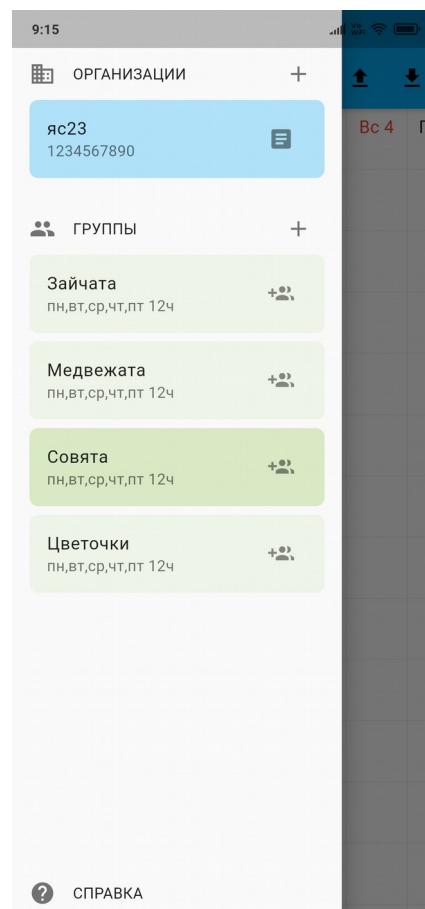


Загружайте таблицы с телефона



ОКТЯБРЬ 2020	Чт 1 18	Пт 2 17	Сб 3	Вс 4	Пн 2
Акация Мария Федоровна	12	12			1
Акварель Вера Денисовна	12	12			1
Белина Глеб Павлович	12	12			1
Белояр Серафима Андреевна	12	12			1
Богдан Федор Петрович	12	12			1
Бутон Глеб Максимович	12	12			1
Василёк Варвара Никитична	12	12			1
Волна Алиса Юрьевна	12	12			1
Гирлянда Иван Никитич	12	12			1
Долг Артем Николаевич	12	12			1
Иволга Алиса Сергеевна	12	12			1
Ирга Агния Евгеньевна	12	12			1
Космос					

Сформируйте отчёт



Отчёт по группам

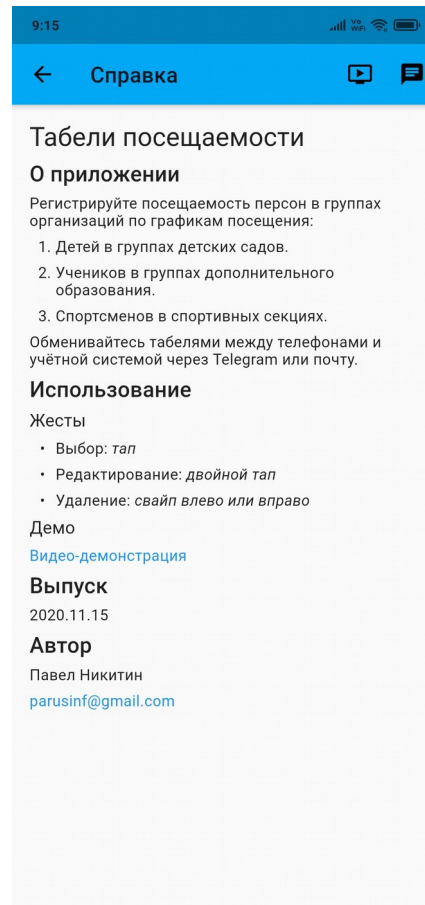


ОКТЯБРЬ 2020	Чт 1 62	Пт 2 61	Сб 3	Вс 4	Пн 5 6
Зайчата	18	17			2
Медвежата	22	22			2
Совята	22	22			2
Цветочки	0	0			0

Отчёт по питанию

← яс23					
<div> <div>Группы</div> <div>Питание</div> </div>					
ОКТЯБРЬ 2020	Чт 1	Пт 2	Сб 3	Вс 4	Пн 5
До 2 лет	62	61			6
От 2 лет	18	17			2
От 3 лет	44	44			4

Справка с видео и чатом



Чат поддержки в WhatsApp

