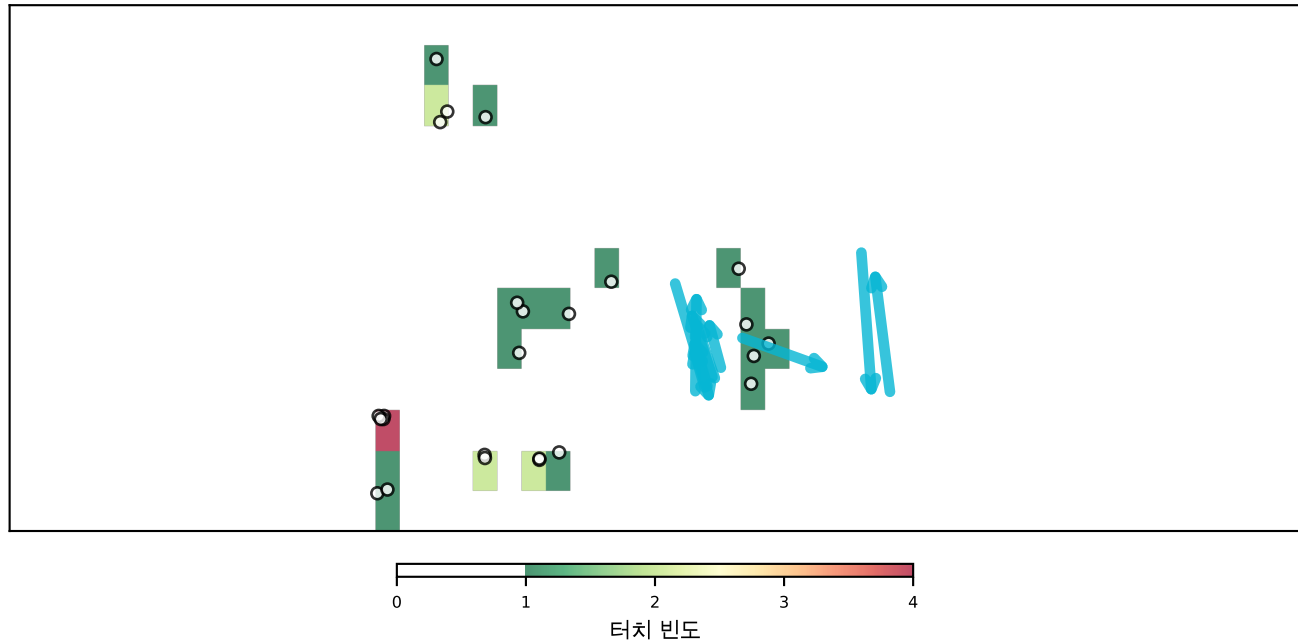
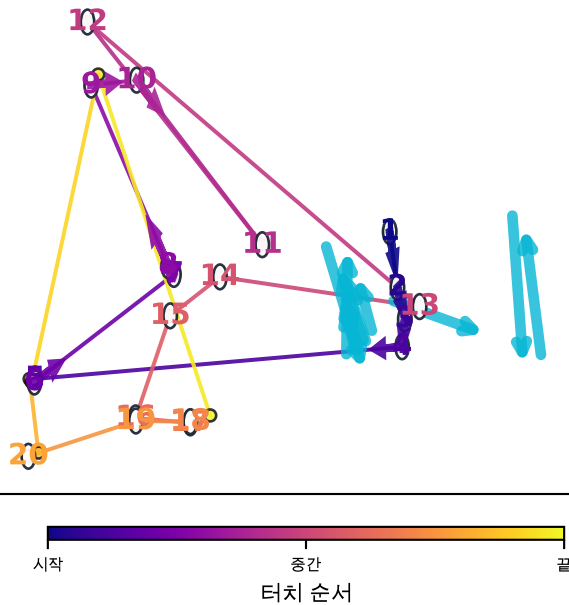
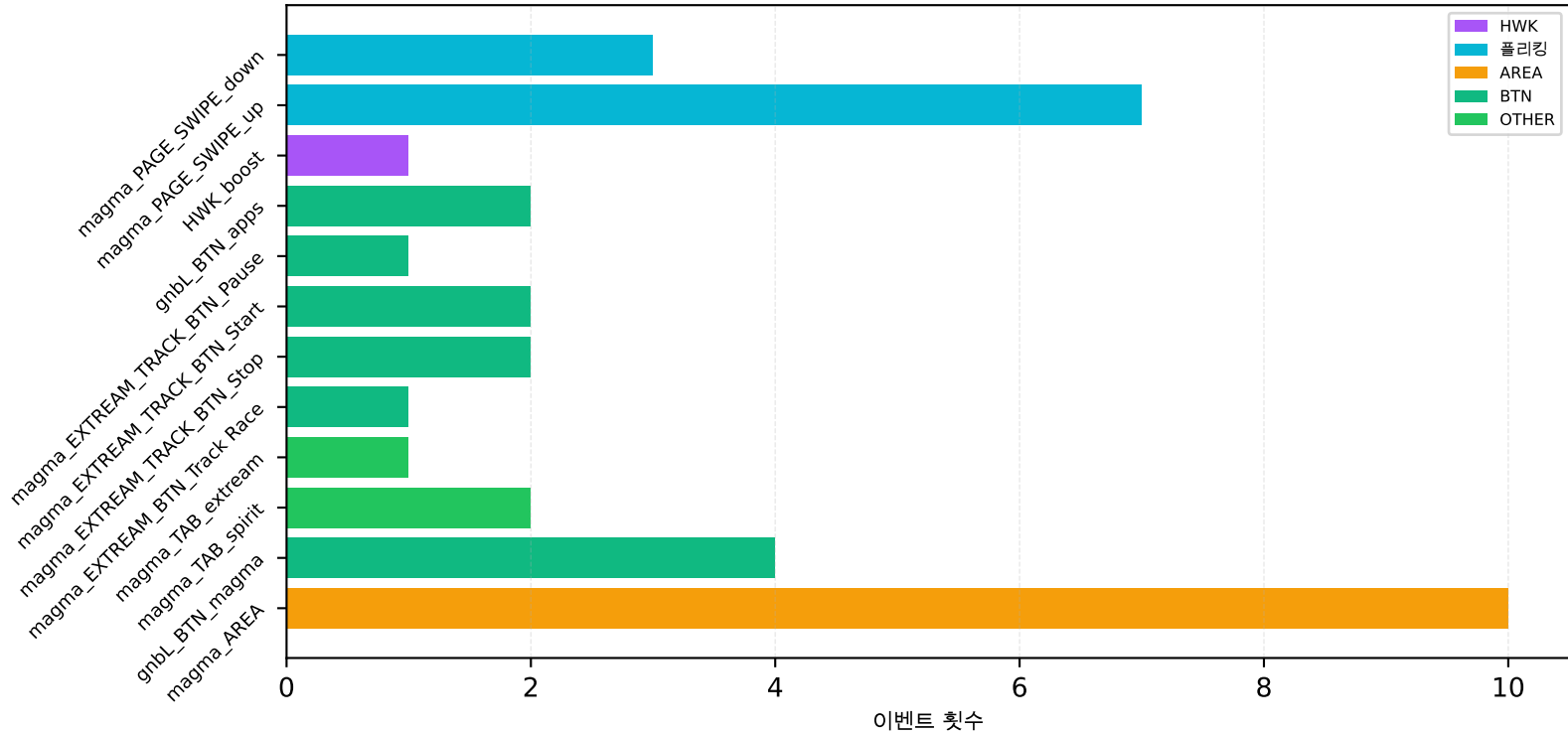


# 터치 히트맵 회돌이킹 결과표 (좌표 기반)

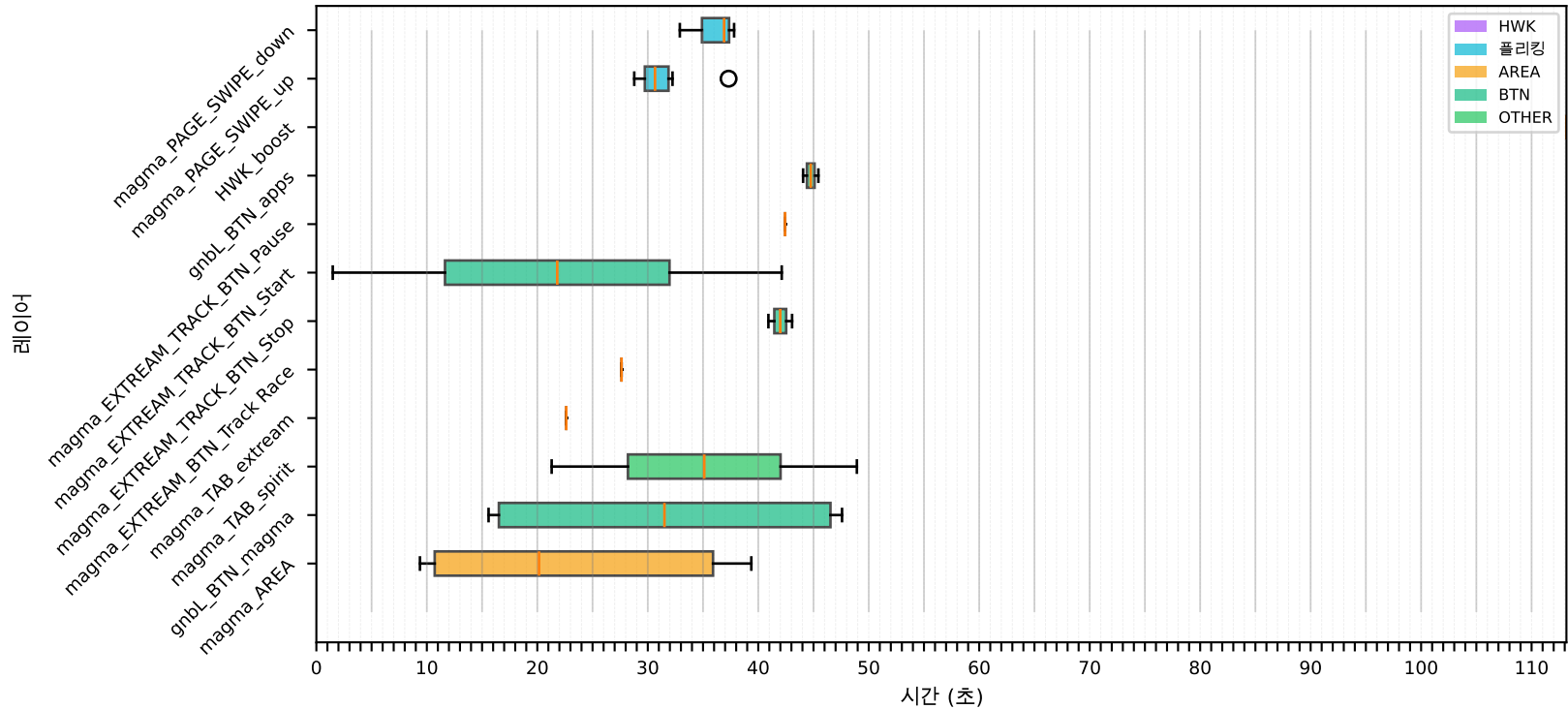


터치 플로우 ~~플로잉~~Task12 (좌표 기반)

# 이벤트 빈도 Task12



# 이벤트 시간분포 Task12



## 통계 정보 - Task12

### □ 분석 통계 요약

#### □ 전체 이벤트 정보:

- 총 이벤트 수: 46개
- 총 소요 시간: 111.67초
- 평균 이벤트 밀도: 0.41 이벤트/초

#### □ 이벤트 타입별 분포:

- 터치 이벤트: 25개 (54.3%)
- 폴리킹 이벤트: 10개 (21.7%)
- HWK 이벤트: 1개 (2.2%)

#### □ 시간 분석:

- 최초 이벤트: 1.48초
- 마지막 이벤트: 113.15초
- 평균 이벤트 간격: 32.68초

#### □ 터치 이벤트 분석:

- 터치 밀도: 0.22 터치/초
- X좌표 범위: 1094 ~ 2258 (평균: 1543.0)
- Y좌표 범위: 87 ~ 789 (평균: 546.8)

#### □ HWK 이벤트 분석:

- HWK 밀도: 0.01 HWK/초
- 전체 이벤트 대비 HWK 비율: 2.2%

#### □ HWK 타입별 분포:

- □ HWK\_boost: 1회 (100.0%)

#### □ 폴리킹 이벤트 분석:

- 폴리킹 밀도: 0.09 폴리킹/초
- 터치 대비 폴리킹 비율: 28.6%

#### □ 폴리킹 방향별 분포:

- ↑ SWIPE\_UP: 7회 (70.0%)
- ↓ SWIPE\_DOWN: 3회 (30.0%)