

# 와디즈 광고서비스 BETA 광고센터 이용가이드

Ver. 2022.09

wa

wadiz Ad

시작하는 사람들의 플랫폼

와디즈에는 ‘소비자’가 아닌 ‘서포터’가 있습니다

트렌드를 만들어가는 서포터

적극적인 피드백을 제공하는 서포터

공감하고 지지하는 서포터

새로운 도전과 변화를 즐기는 서포터

...



펀딩&스토어를 시작하는 메이커님!

와디즈 광고서비스와 함께 보다 더 많은 서포터를 만나보세요

Upgrade Your Project

wadiz



와디즈 광고서비스의 배너 광고 상품은  
광고센터를 통해 등록하실 수 있습니다.

펀딩 프로젝트

메인 패키지

오픈예정 패키지

펀딩 홈 배너  
(단품)

펀딩 리스트  
(단품)

스토어 프로젝트

스토어 리스트  
(단품)

※ 상품 준비 중

SNS 광고대행

※ 와디즈 광고서비스는 와디즈 사이트 내 배너 광고 상품을 운영하고 있습니다. [상품소개서 확인하기](#)

- [SNS 광고]는 스토어 메이커 대상으로 정식 운영 중이며, 광고센터가 아닌 [별도 신청 페이지](#)에서 진행됩니다.

- 외부 채널(애플시, 카카오톡 등) 상품은 와디즈 내부 마케팅 기준을 고려하여 일부 집행 중이며 광고센터 내 공식 상품으로 운영하고 있지 않습니다.

## 펀딩 프로젝트 메이커님 이렇게 광고를 활용해보세요

프로젝트 시작부터 마감까지  
펀딩 진행 단계에 맞추어 광고 상품을 살펴보세요.

### 프로젝트 오픈 심사

- 1차 요건 심사 승인  
· 광고 등록 시작

### 오픈예정

#### 오픈예정 (초반 / 종료임박)

- 펀딩 오픈 후 3일간의 펀딩액 중 약 60%가 오픈예정 알림신청자를 통해 발생합니다.
- 펀딩 초반 규모를 만들어 대세감을 확보하는 첫 걸음  
'알림신청'을 부스팅하는 [\[오픈예정 패키지\]](#) 광고를 추천합니다.

### 본 펀딩

#### 펀딩 중반~마감임박

- '펀딩하기' 페이지는 실제 펀딩 참여도가 높은 서포터가 가장 활발히 활동하는 페이지입니다.
- 펀딩하기 내 상단 노출을 통해 펀딩 참여를 유도하는 [\[펀딩 홈 배너/ 펀딩 리스트 배너\]](#) 광고 상품을 추천합니다.

#### 오픈예정~펀딩 초반

- 최대한 많은 노출을 통한 프로젝트 인지도 확장이 필요한 단계입니다.
- 플랫폼 메인 영역 광고로 강력한 노출이 가능한 [\[메인 패키지\]](#) 상품을 추천합니다.

※ 와디즈 광고서비스는 다양한 메이커에 광고 기회를 제공하기 위해 아래의 구좌 정책을 운영하고 있습니다.

동일한 광고 상품의 경우, 1주 내 최대 2회까지 광고 진행 가능(월-일 기준)하며 연속된 일자로 광고 진행 불가

## 스토어 프로젝트 메이커님 이렇게 광고를 활용해보세요

와디즈 광고서비스는 메이커님의 프로젝트 여정과 함께합니다  
광고 목적별 추천 광고 상품을 살펴보세요!

프로젝트 심사 완료

오픈 대기중, 판매 중  
· 광고 등록 시작

판매 중

스토어 리스트 광고

· 와디즈 플랫폼 내 직접 노출을 통해, 서포터에게 페이지 내 상단 노출과 전환을 유도하고 싶은 경우, [\[스토어 리스트 광고\]](#)를 추천합니다.

스토어 SNS 광고

· 와디즈 공식 SNS 계정을 통해, 예비 서포터에게 홍보 및 전환을 유도하고 싶은 경우, [\[스토어 SNS 광고\]](#)를 추천합니다.

※ 와디즈 광고서비스는 다양한 메이커에 광고 기회를 제공하기 위해 아래의 구좌 정책을 운영하고 있습니다.

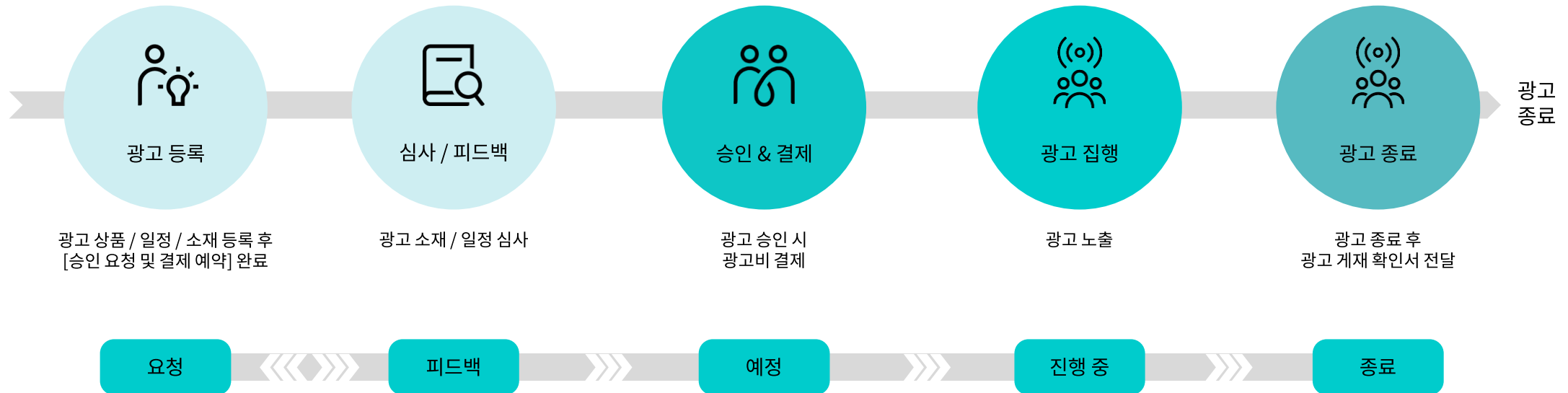
동일한 광고 상품의 경우, 1주 내 최대 2회까지 광고 진행 가능(월-일 기준)하며 연속된 일자로 광고 진행 불가

## 광고 진행 프로세스를 안내하기에 앞서

메이커라면 누구나 광고를 등록 할 수 있습니다.  
쉽고 간편한 와디즈 광고서비스를 이용해보세요.

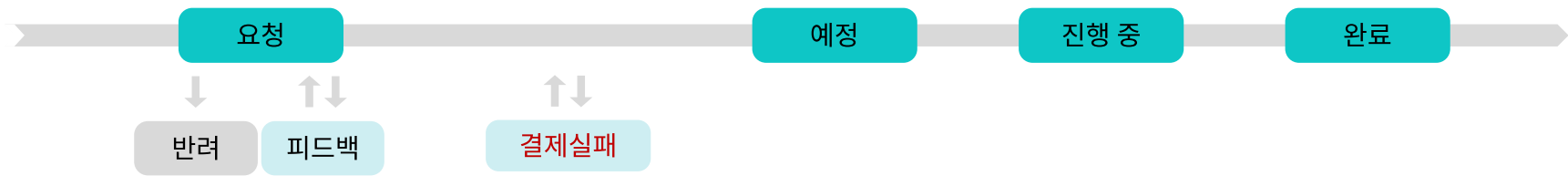
광고 등록 후 예약 확정까지 **최소 3 영업일 소요**

펀딩  
: 1차 요건 심사 완료  
  
스토어  
: 오픈 대기 중, 판매 중



# 광고 진행 프로세스 | 광고 상태

광고센터 - [MY 광고관리] 에서 광고 상태를 확인 할 수 있습니다.

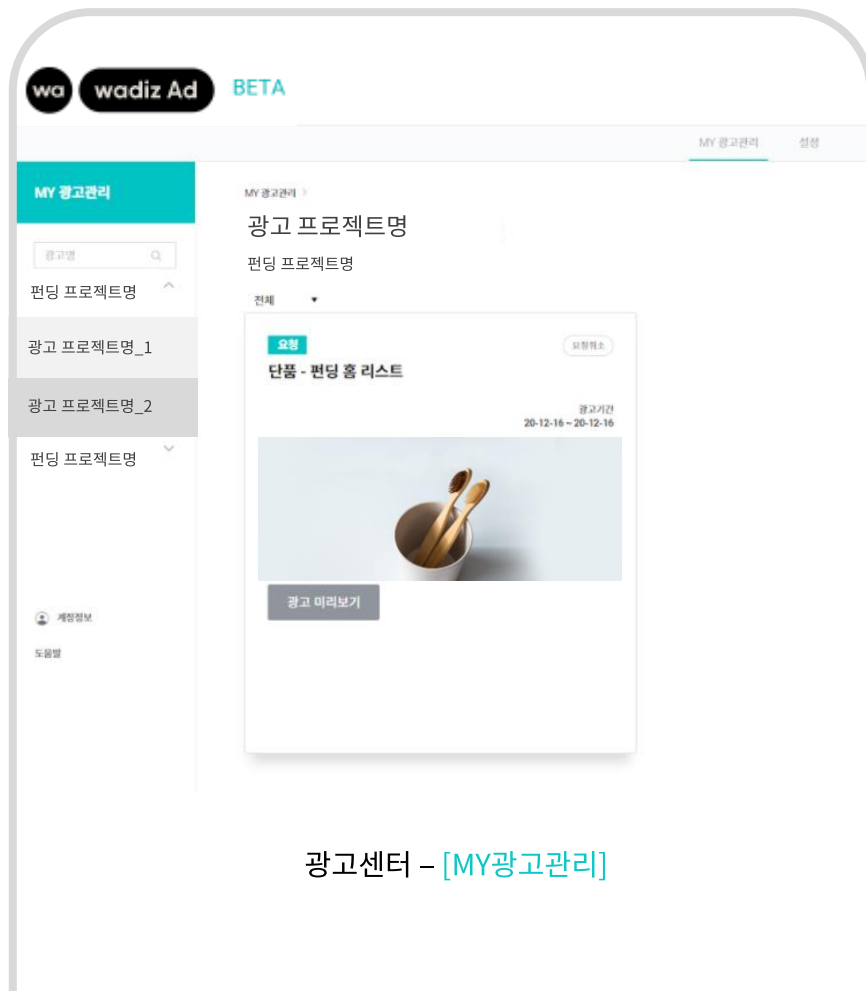


광고 상태	설명	비고
작성 중	광고 요청을 완료하지 않은 작성 중 상태	[승인요청 및 결제예약]까지 완료해야 광고담당자의 심사가 진행됩니다
요청	광고 요청 완료되어 광고담당자의 심사를 대기 중인 상태	수정이 필요할 경우, (요청취소)하여 수정할 수 있습니다
반려	광고 일정, 소재 등의 문제로 광고 진행이 불가하여 최종 반려된 상태	반려 안내 메일 & [MY 광고관리]에서 반려사유를 확인할 수 있습니다
피드백	요청한 광고의 일정, 소재(이미지 or 텍스트)에 수정이 필요하여 피드백이 전달된 상태	피드백 미반영 시 광고 반려될 수 있습니다.
수정 중	광고담당자의 피드백을 확인 하고 수정 중인 상태	[승인요청 및 결제예약]까지 완료해야 광고담당자의 심사가 다시 재게됩니다
결제실패	한도초과, 잔고부족 등의 사유로 결제 실패되어 결제 정보 확인이 필요한 상태	결제 정보 수정 후, [승인요청 및 결제예약]까지 다시 완료해야 최종 승인이 진행됩니다
예정	광고 최종 승인 및 광고비 결제까지 완료되어 광고 집행 전까지의 대기 상태	승인 후에는 광고 삭제, 수정이 불가 합니다 광고 취소, 변경 문의는 <a href="mailto:ad@wadiz.kr">ad@wadiz.kr</a> 로 요청해주세요
진행 중	광고 집행이 시작되어 광고 노출이 진행 중인 상태	
완료	광고 집행이 완료되어 광고 노출이 끝난 상태	
삭제	메이커가 직접 광고를 삭제한 경우	
취소	[예정], [진행 중] 단계에서 메이커가 광고 취소를 요청하여 취소된 상태	



## 광고 진행 프로세스 | 광고 상태

광고 진행 프로세스에 따라 광고센터의 **[MY광고관리]**와  
메이커 계정 메일로 자동 발송되는 안내를 꼭 확인해주세요.



광고센터 - **[MY광고관리]**

[와디즈 광고센터] 12345 프로젝트의 편딩 리스트  
심사 요청이 접수되었습니다.

박지혜 메이커님, 안녕하세요.  
와디즈 광고센터 담당자입니다.

단품 - 편딩 홈 리스트에 작성하신 내용의 광고 심사가 곧 시작될 예정입니다.  
이미지, 텍스트 소재 검토로 인해 광고 심사기간이 **최대 3영업일**까지 소요 될 수 있습니다.

① 광고센터에 문의 시, 아래의 프로젝트 번호와 광고 상품을 같이 적어 메일을 보내주세요.

### 광고 프로젝트 정보

- 광고 프로젝트명 : 광고 오픈예정 중단 후 광고등록 테스트
- 광고 상품 : 단품 - 편딩 홈 리스트
- 광고 기간 : 20-12-16 ~ 20-12-16
- 광고 코드 : 10002998

### 프로젝트 정보

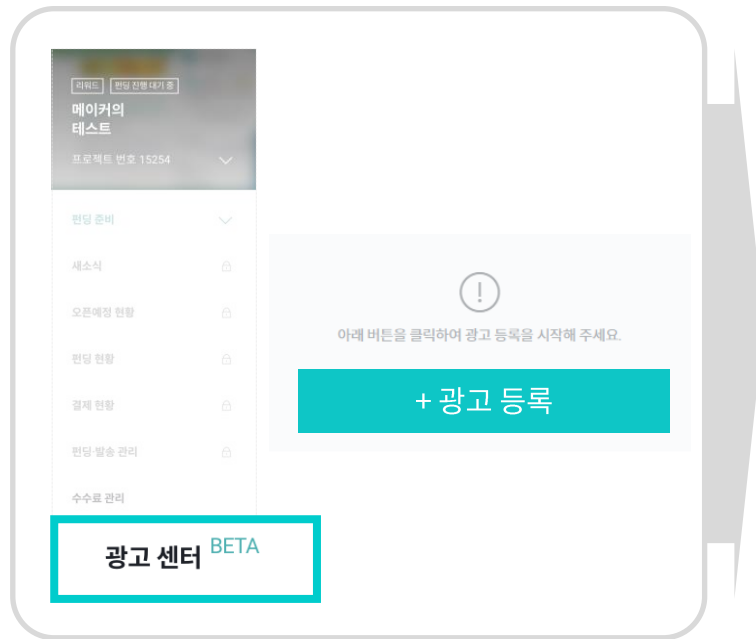
- 프로젝트 번호 : 15249
- 프로젝트 명 : 오픈예정 중단 후 광고등록 테스트

메이커 계정 메일로  
광고 상태에 따라 자동 발송되는 **안내 메일**

## 광고 진행 프로세스 | 광고 등록 시작하기

프로젝트 1차 요건 심사가 승인되었다면 [광고센터]에서 광고를 등록할 수 있습니다.

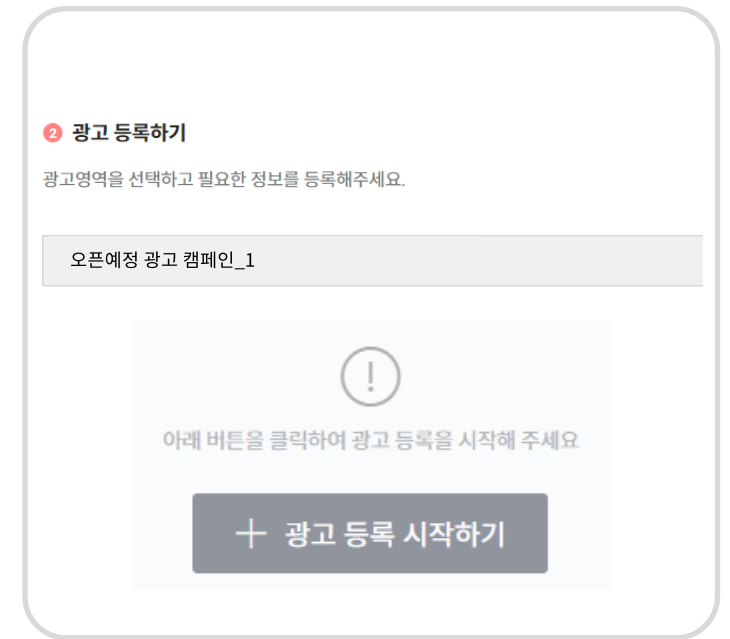
- 1) 광고 센터 접속 - [광고 등록]
- 2) 광고할 프로젝트 선택 및 광고프로젝트 명 입력
- 3) 광고 등록 시작



1. 광고센터 접속 후  
[광고 등록]



2. 광고할 프로젝트 선택 & 광고프로젝트 명 입력하기  
\* '광고프로젝트명'은 광고로 노출되지 않습니다.



3. 광고 등록 시작하기

# 광고 진행 프로세스 | 광고 등록

희망하는 광고 상품 / 기간 / 소재를 선택하여 광고를 등록하세요.

소재 제작 시 [광고 소재 제작가이드](#)를 반드시 참고하세요.

- 1) 광고 상품 선택
- 2) 광고 기간 설정
- 3) 광고 소재 등록

※ 앱 메인 콘텐츠 배너는 메이커님께서 소재 및 카피를 등록할 필요 없이 기존의 프로젝트와 동일한 배너로 노출됩니다.

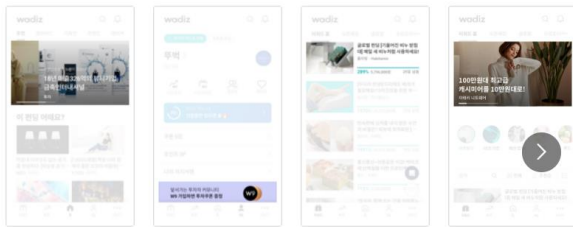
※ 실시간 광고 예약 현황은 광고 담당자 [ad@wadiz.kr](mailto:ad@wadiz.kr)에게 문의하세요.

## 광고 등록하기

희망하는 광고 영역을 선택해주세요.

※ 사전 예약 시 프로젝트 진행 일정을 반드시 고려하여 광고를 등록하세요.

- 오픈예정 패키지: 오픈예정 기간 중에만 진행 가능
- 펀딩 리스트: 본펀딩 기간 중에만 진행 가능
- 스토어 리스트: 판매 중에만 진행 가능



메인 패키지  
메인 홈 배너

메인 패키지  
MY홈 배너

펀딩 리스트

펀딩 홈 배너

## 1. 광고 상품 선택하기

### 광고 상품 선택 & 기간 설정

선택하신 광고영역의 상품 리스트입니다.

원하시는 상품을 선택해 주세요.

1월 700,000원

선택하신 광고 상품의 진행 기간을 설정해 주세요.

20-12-16

~

20-12-16

추가

### 내가 선택한 광고 확인하기

광고 영역	구좌	광고상품	광고기간
단품	1	1월 / 700,000원	20-12-16 ~ 20-12-16

다음

## 2. 광고 기간 설정하기

## 소재 등록하기

2MB 이하 / JPEG, JPG, PNG 파일 소재 사이즈 2880\*760 픽셀

↓ 영역별 광고 소재 제작 가이드 확인하기

메인카피 (광고 미리보기를 통해 메인카피의 위치를 확인하세요.)

한 줄 당 띄어쓰기 포함 최대 32자 (총 2줄) / 줄바꿈 사용 가능, 특수문자 사용 불가

서브카피 (광고 미리보기를 통해 서브카피의 위치를 확인하세요.)

## 3. 광고 소재 등록하기 (※ 앱 메인 콘텐츠 배너 제외)

## 광고 진행 프로세스 | 광고 요청

광고서비스 이용 약관 동의 및 광고비 결제 예약을 진행하고 광고 심사 요청을 완료하세요  
3 영업일 이내 광고 심사 결과(승인/피드백/반려)가 메일 및 [MY광고관리]를 통해 안내됩니다.

- 1) [승인 요청 및 결제 예약]
- 2) 광고서비스 이용 약관 동의
- 3) 카드 정보 등록

※ [작성중] 상태에서는 광고 심사가 진행되지 않습니다. 광고가 제대로 [요청]되었는지 반드시 확인하세요.

광고 예상 금액

광고 금액

1,000,000원

부가세

100,000원

1,100,000원

심사 요청 및 결제 예약하기

광고 서비스 이용 약관에 동의해주세요.

광고 서비스 이용 약관

제1조 (목적)

본 광고 서비스 이용약관(이하 "본 약관"이라 합니다)은 리워드형 클라우드펀딩 프로젝트 또는 온라인소액투자중개 프로젝트의 개설자와 스토어 서비스를 통하여 상품을 등록하고 판매하는 자(이하 "메이커"라 합니다)가 본 서비스를 제공하는 와디즈 주식회사(이하 "회사"가 운영 및 제공하는 인터넷 사이트(<https://www.wadiz.kr>, 이하 "사이트"라 합니다), 모바일 애플리케이션 또는 모바일 웹에서 광고/마케팅 상품을 매수하여 이를 시행함에 있어 회사와 메이커 간의 권리, 의무 등 필요한 제반 사항을 규정함을 목적으로 합니다.

✓ 동의하기

카드 결제 예약하기

결제 예약 금액

1,100,000원

주민번호 앞 6자리 / 사업자 번호

결제카드 번호

유효기간

01

월

2020

년

비밀번호

\*\*

앞 두자리 입력

☐ 광고 결제 예약 동의

[개인정보 수집 및 이용 안내 보기](#)

☐ 광고 환불 규정 동의

[광고서비스 환불 규정 확인하기](#)

1. [승인 요청 및 결제 예약하기]

2. 광고서비스 이용 약관 동의하기

\* 약관 동의는 최초 1회만 진행됩니다.

3. 카드 정보 등록

# 광고 진행 프로세스 | 승인

광고 심사 완료 후 최종 승인 시 등록하신 카드로 광고비가 자동 결제됩니다.  
잔고 부족이나 한도 초과로 카드 결제가 실패하면 광고는 승인되지 않습니다.  
결제 관련 문의는 광고 담당자 [ad@wadiz.kr](mailto:ad@wadiz.kr)에게 주세요.

- 1) 광고 승인 및 결제
- 2) 광고 승인 안내

※ 승인 완료 후, 3영업일 이내 광고서비스 명세서가 발송됩니다.

요청

단품 - 펀딩 홈 리스트

광고기간  
20-12-16 ~ 20-12-16



광고 미리보기

→

예정

단품 - 펀딩 홈 리스트

광고기간  
20-12-17 ~ 20-12-17



광고 미리보기

**[와디즈 광고센터] 12345 프로젝트의 펀딩 리스트 광고가 승인 되었습니다.**

메이커님, 안녕하세요.  
와디즈 광고센터 담당자입니다.

광고 심사 승인 및 광고비(금액)이 결제 완료되었습니다.  
아래의 광고 기간에 광고가 집행될 예정입니다.

- ① 광고 소재 변경 등 문의가 필요한 경우, 프로젝트 번호와 프로젝트 명을 함께 적어 광고센터로 문의해주세요.
- ① BETA기간에는 광고의 노출량이나 예상 노출을 보장하지 않습니다.
- ① 노출, 클릭, 전환율에 대한 데이터를 제공하지 못할 수 있습니다.
- ① 선택하신 상품(구좌)의 0시부터 24시까지, 24시간 광고노출 진행을 개런티합니다.

**광고 프로젝트 정보**

- 광고 프로젝트명 :
- 광고 상품 : 오픈예정 패키지 - 펀딩 홈 오에 베너
- 광고 기간 : 20-12-18 ~ 20-12-18
- 광고 코드 : [10003056, 10003057]

**프로젝트 정보**

- 프로젝트 번호 : 15249
- 프로젝트 명 :

1. 광고 승인 및 결제  
\* [요청] → [예정] 광고 상태가 변경됩니다.

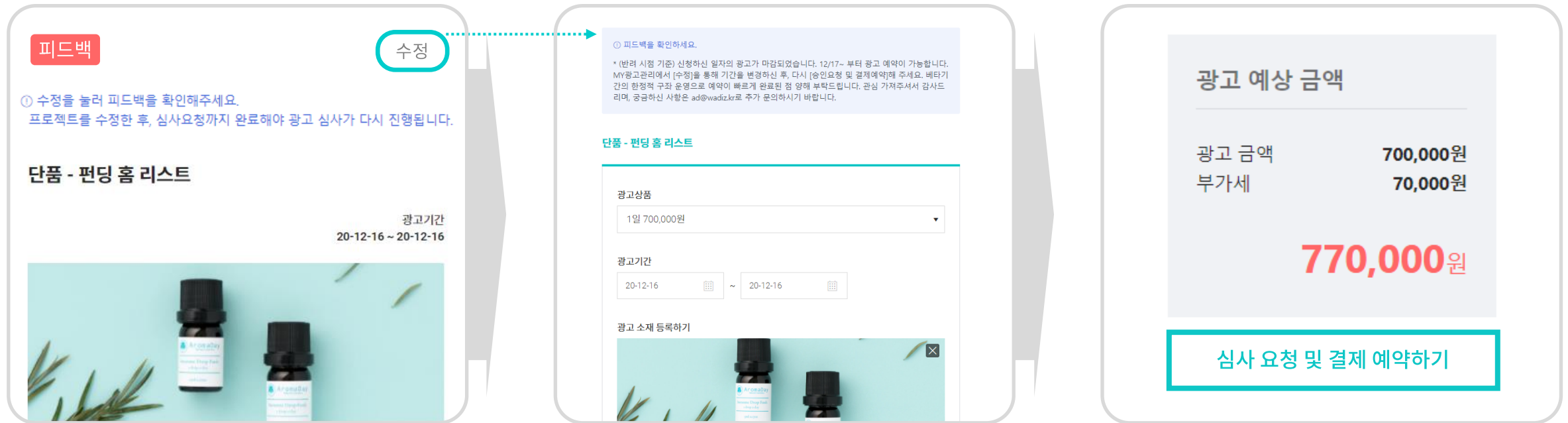
2. 광고 승인 안내 메일

## 광고 진행 프로세스 | 피드백

광고 일정 및 소재에 수정 사항이 발견될 경우, 피드백이 전달됩니다.

피드백을 반영하고 다시 [승인 요청 및 결제 예약]해야 광고 심사가 재게됩니다.

- 1) 피드백 내용 확인
- 2) [승인 요청 및 결제 예약] 재 진행



1. 안내 메일 및 [MY광고관리]에서 피드백 확인

\* 우측 (수정)을 눌러 피드백을 확인하고 광고를 수정 및 보완하세요.

2. [승인 요청 및 결제 예약] 재 진행

## 광고 진행 프로세스 | 반려

광고 일정, 소재 등의 문제로 광고 진행이 불가할 경우, 광고가 최종 반려됩니다.

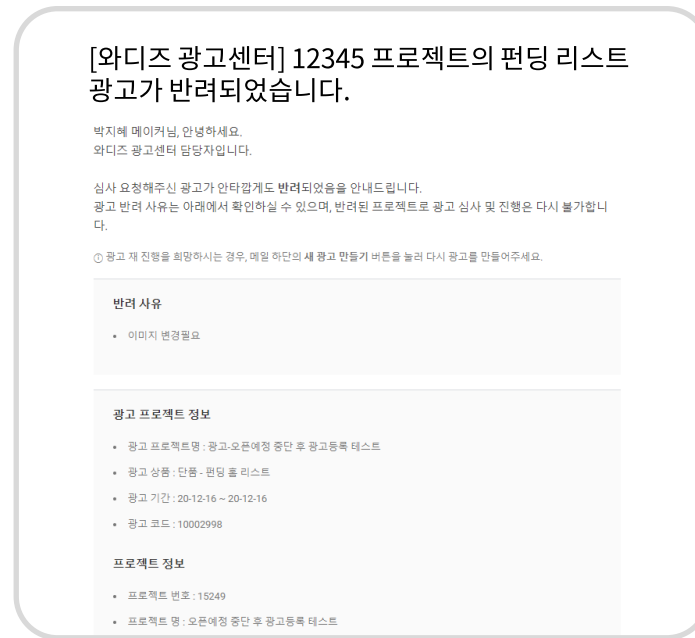
광고 진행을 원하실 경우, 반려 사유를 확인하고 새로운 광고를 다시 만들어 요청하세요.

- 1) 광고 반려
- 2) 광고 다시 만들기

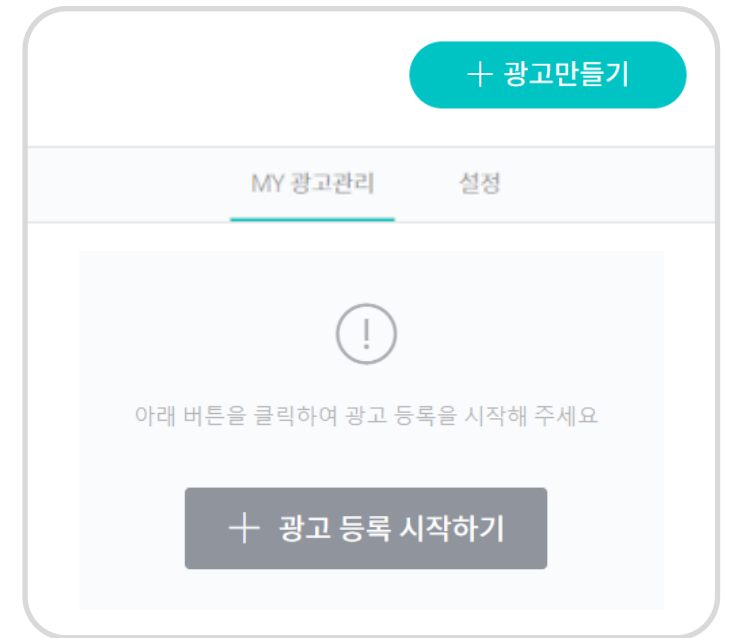
※ [MY광고관리] 및 반려 안내 메일에서 반려 사유를 반드시 확인하세요.



1. 광고 반려



광고 반려 안내 메일



2. 광고 다시 만들기

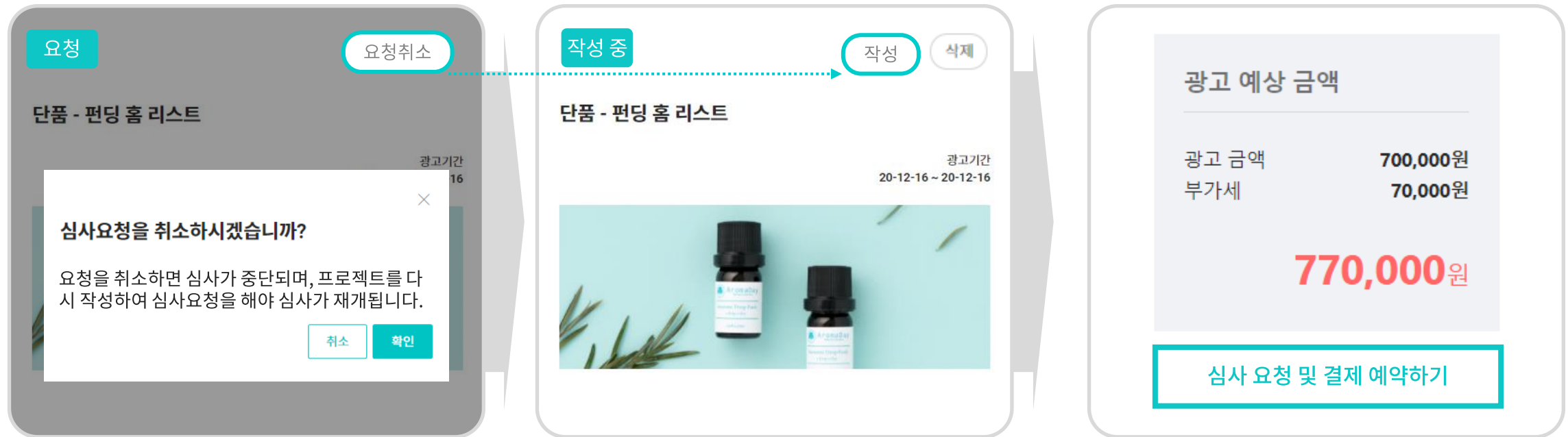
\* 새 광고 프로젝트를 다시 생성하세요.

## 광고 진행 프로세스 | 광고 수정

광고 수정이 필요할 경우, 광고를 요청 취소하거나 광고 담당자에게 문의하세요.  
요청 취소한 광고는 다시 [승인 요청 및 결제 예약]해야 광고 심사가 정상 재게됩니다.

- 1) (요청취소) 후 광고 수정
- 2) [승인 요청 및 결제 예약하기]

※ 이미 승인되어 [예정], [진행 중] 상태로 변경된 광고는 수정이 불가합니다. 광고담당자 [ad@wadiz.kr](mailto:ad@wadiz.kr)에게 별도 문의주세요.



1. (요청 취소) 후 광고 수정

[승인 요청 및 결제 예약하기] 재 진행

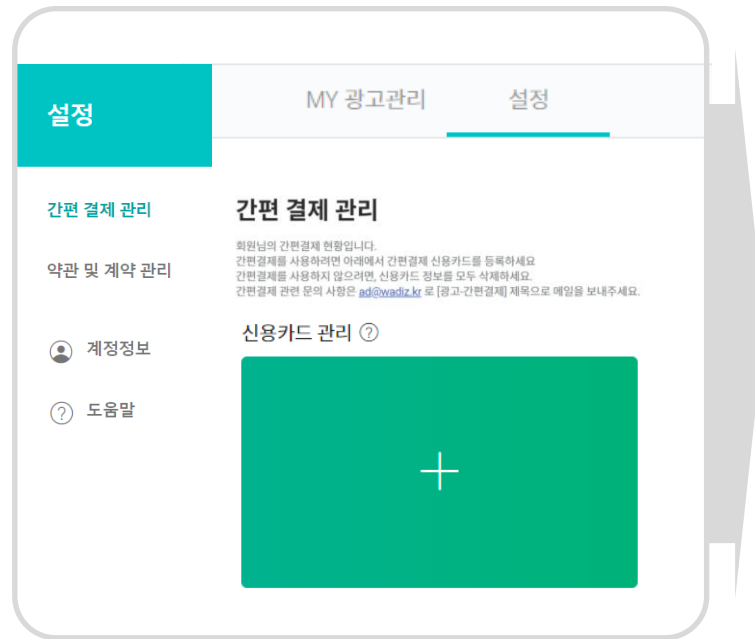


# 광고 진행 프로세스 | 간편 결제 관리

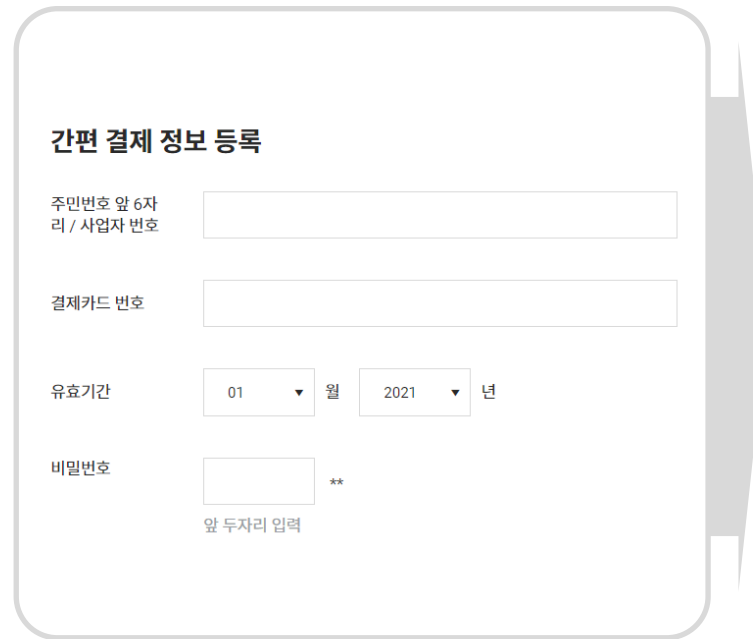
[MY광고관리]의 설정 탭에서 간편 결제 정보 등록 및 관리가 가능합니다.

- 1) [MY광고관리] - [설정] - [간편 결제 관리]
- 2) 간편 결제 정보 등록

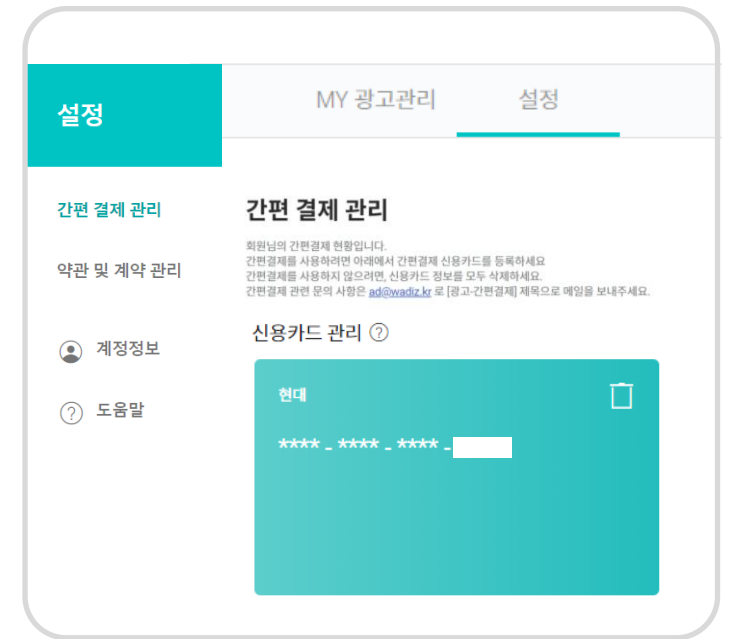
※ 승인된 광고의 결제 정보 변경은 광고담당자 [ad@wadiz.kr](mailto:ad@wadiz.kr)에게 문의주세요.



1. [MY광고관리] - [설정]



2. 간편 결제 정보 등록



간편 결제 등록 완료

# FAQ

## Q. 광고는 하루만 진행 가능한가요? N일 동안 광고를 하고 싶습니다

- A. 와디즈 광고서비스의 모든 배너 광고는 CPT 1일 상품으로 0시 - 24시, 24시간 동안 노출이 진행됩니다.  
여러 날의 광고 진행을 희망한다면 (+광고 만들기) 를 통해 광고를 추가 해 주세요.  
단, 1 주당 최대 2회 진행이 가능하며 구좌 운영정책 상 연속된 일자의 광고 진행은 불가한 점 참고하여 광고 일정을 계획하세요.

## Q. 오픈예정 진행 중인 프로젝트도 광고를 할 수 있나요?

- A. 오픈예정 진행 중에는 [메인 패키지] 및 [오픈예정 패키지] 상품 진행이 가능합니다.  
[펀딩 리스트] 상품은 본 펀딩 오픈 이후 진행 가능하며, 오픈예정 기간 동안에는 미리 사전 등록을 하실 수 있습니다.

## Q. 광고비 결제 수단은 어떤 것이 있나요?

- A. 광고센터에서 진행하는 광고비는 카드 결제로 진행됩니다.  
신용카드와 체크카드 결제가 가능하며 계좌이체 및 다른 결제 방법은 지원하지 않습니다.

## Q. 광고서비스에 대한 계약은 별도로 안하나요?

- A. 광고 심사 요청 전, 광고서비스 이용 약관 동의 절차가 진행됩니다.  
[MY광고관리] - [설정] - [약관 및 계약 관리] 페이지에서 약관 내용 및 동의 사항을 확인하실 수 있습니다.

## Q. 증빙을 위한 거래명세서를 받을 수 있나요?

- A. 광고 최종 승인 이후, 광고서비스 문의 메일([ad@wadiz.kr](mailto:ad@wadiz.kr))로 프로젝트 번호와 함께 명세서 요청해 주시면 발급 도와 드리고 있습니다.

## Q. 앱 메인 콘텐츠 배너 이미지 및 카피 등록란이 보이지 않습니다!

- A. 앱 메인 콘텐츠 배너는 프로젝트 썸네일이 그대로 노출되기 때문에 광고 등록 시 이미지 및 카피 등록은 하지 않습니다.

## Q. 광고 센터가 잘 열리지 않아요!

- A. 광고센터는 크롬(Chrome) 및 윈도우 마이크로소프트 엣지(Edge) 브라우저 대상으로만 서비스를 지원합니다.  
Window Explorer는 지원하지 않으니 빈 화면이 뜨는 경우 사용중인 인터넷 브라우저를 변경하여 다시 시도해주세요.  
광고센터의 등록, 접수 등의 기능은 PC에서만 제공됩니다.



## 와디즈 광고서비스



광고센터  
바로가기



만든 프로젝트  
바로가기



광고서비스 Q&A  
바로가기



광고 상품소개서



배너 제작가이드

# 감사합니다

궁금한 점이 있다면  
[ad@wadiz.kr](mailto:ad@wadiz.kr)로 문의해주세요.