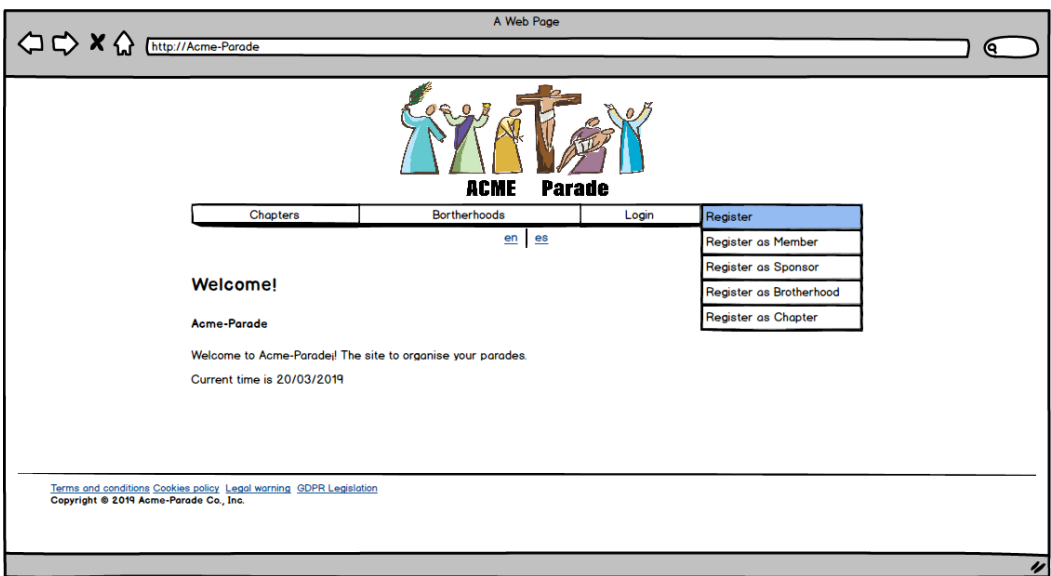


Mockups Acme-Parade

Vista Principal

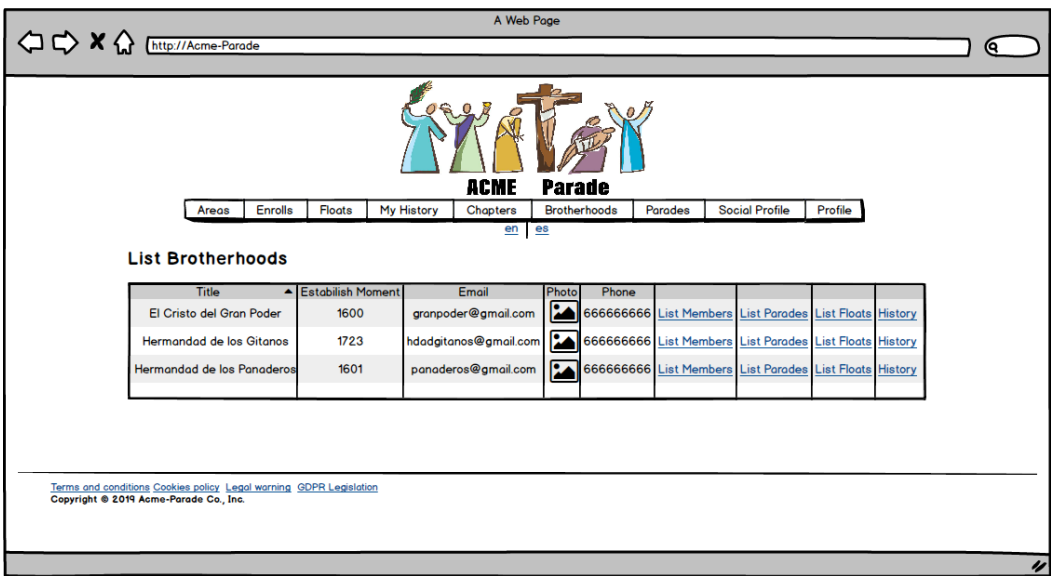
En ella podemos encontrar una cabecera en la que se encuentra el banner que nos redirige a la página de inicio y una barra de navegación con la que podremos movernos fácilmente por el sistema.

Por otro lado, también podemos contemplar el pie de página, que al igual que la cabecera lo podremos ver en todas las vistas del sistema.



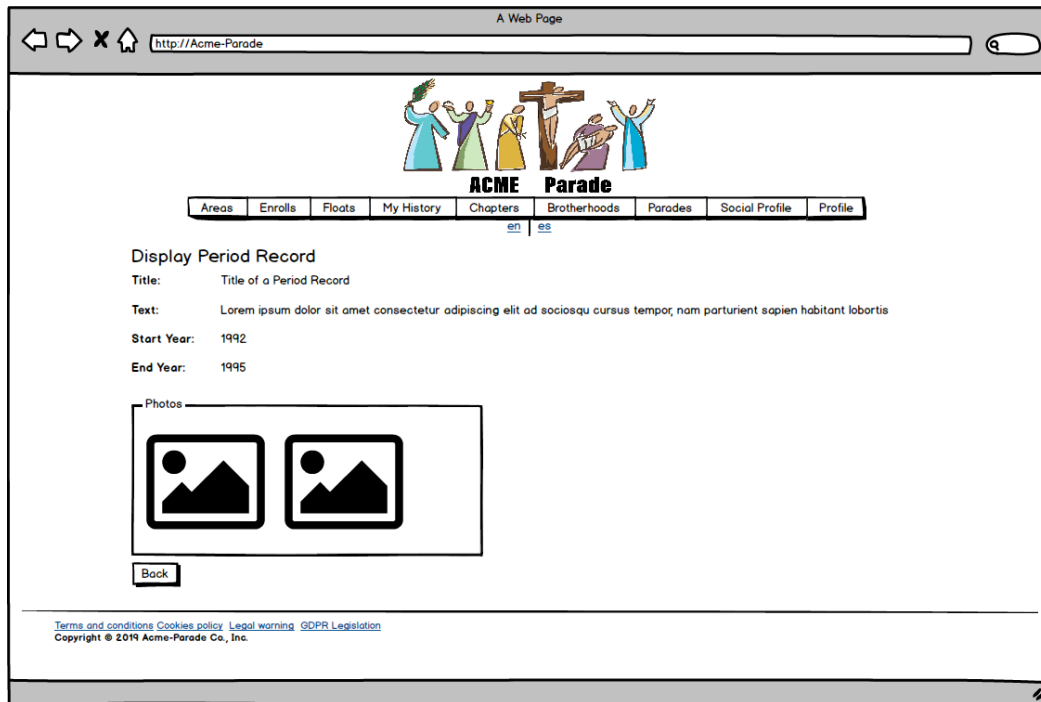
Vista de Listado

En estas vistas veremos en las distintas columnas los atributos de las entidades listadas. Junto a los mismos encontraremos unos links que nos llevarán a vistas referenciadas o si procede a la edición o vista de la propia entidad.



Vista de Display

En esta pantalla, podremos ver los atributos de las entidades con un poco más de detalle que en los listados. Si tiene permisos de edición también se mostrará en el final de la vista un botón que nos llevará a la vista de edición.



Vista de Editar

Vista en la que podremos editar los atributos de las entidades. A la misma solo podremos acceder si tenemos permisos de edición y nos mostrará los mensajes de error en el caso de que los campos introducidos sean incorrectos

