
	VICERRECTORADO DOCENTE	Código: GUIA-PRL-001
	CONSEJO ACADÉMICO	Aprobación: 2016/04/06
Formato: Guía de Práctica de Laboratorio / Talleres / Centros de Simulación		

		FORMATO DE INFORME DE PRÁCTICA DE LABORATORIO / TALLERES / CENTROS DE SIMULACIÓN – PARA ESTUDIANTES																					
CARRERA: INGENIERIA DE SISTEMAS		ASIGNATURA: PROGRAMACION HIPERMEDIAL																					
NRO. PRÁCTICA:	3	TÍTULO PRÁCTICA: Resolución de problemas sobre JavaScript																					
OBJETIVO ALCANZADO: <ul style="list-style-type: none"> • Entender y organizar de una mejor manera los sitios de web en Internet • Diseñar adecuadamente elementos gráficos en sitios web en Internet. • Crear sitios web aplicando estándares actuales. 																							
ACTIVIDADES DESARROLLADAS																							
1. Calculadora <div style="border: 1px solid black; padding: 10px; margin: 10px auto; width: 400px;"> <h2 style="text-align: center; color: blue; margin: 0;">CALCULADORA</h2> <div style="border: 1px solid gray; height: 40px; margin: 10px 0;"></div> <table border="1" style="width: 100%; text-align: center; border-collapse: collapse;"> <tr> <td style="background-color: #334d5d; color: white;">c</td> <td style="background-color: #334d5d; color: white;">ce</td> <td colspan="2" style="background-color: #334d5d; color: white;">√</td> </tr> <tr> <td style="background-color: #334d5d; color: white;">7</td> <td style="background-color: #334d5d; color: white;">8</td> <td style="background-color: #334d5d; color: white;">9</td> <td style="background-color: #334d5d; color: white;">/</td> </tr> <tr> <td style="background-color: #334d5d; color: white;">4</td> <td style="background-color: #334d5d; color: white;">5</td> <td style="background-color: #334d5d; color: white;">6</td> <td style="background-color: #334d5d; color: white;">*</td> </tr> <tr> <td style="background-color: #334d5d; color: white;">1</td> <td style="background-color: #334d5d; color: white;">2</td> <td style="background-color: #334d5d; color: white;">3</td> <td style="background-color: #334d5d; color: white;">-</td> </tr> <tr> <td style="background-color: #334d5d; color: white;">0</td> <td style="background-color: #334d5d; color: white;">.</td> <td style="background-color: #334d5d; color: white;">+</td> <td style="background-color: #334d5d; color: white;">=</td> </tr> </table> </div>				c	ce	√		7	8	9	/	4	5	6	*	1	2	3	-	0	.	+	=
c	ce	√																					
7	8	9	/																				
4	5	6	*																				
1	2	3	-																				
0	.	+	=																				

CALCULADORA

85*95-35+25

CALCULADORA

8065

- calc
- css
- # style.css
- funciones
- JS calcaiz.js
- JS script.js
- vista
- <> calculadora.html

```
form {  
  width: 100%;  
  max-width: 400px;  
  text-align: center;  
  border: solid 2px black;  
  padding-bottom: 10px;  
  margin: auto;  
  background: #fafafa;  
}  
input[type=textfield] {  
  width: 75%;  
  padding: 16px 32px;  
  font-size: 22px;  
  margin: 8px 0;  
  border: 1px solid silver;  
  border-radius: 1px;  
  text-align: left;  
  color: #333;  
  background: white;  
}  
input[type=button], input[type=submit], input[type=reset] {  
  background-color: darkslategray;  
  border: none;  
  color: white;  
  padding: 16px 32px;  
  font-size: 20px;  
  min-width: 21%;  
  text-decoration: none;  
  margin: 4px 2px;  
  cursor: pointer;  
}
```

2.

Formulario.

Código (*):

5

Cédula (*):

0106630999

Cedula Válida

Nombre (*):

Diego

Apellido (*):

Rodriguez

Dirección (*):

Culebrillas

Teléfono (*):

0995038610

E-Mail (*):

dieg@mail.com

El EMail ingresado es incorrecto.


Contraseña (*):

••••••••

Fecha Nacimiento (*):

02/02/1997

GUARDAR

	VICERRECTORADO DOCENTE	Código: GUIA-PRL-001
	CONSEJO ACADÉMICO	Aprobación: 2016/04/06
Formato: Guía de Práctica de Laboratorio / Talleres / Centros de Simulación		

2. Galeria



ANTERIOR INICIAR SIGUIENTE

Fotos Seleccionadas aleatoriamente al pulsar INICIAR

▼ (5) [1, 7, 5, 2, 4] ⓘ

0: 1


1: 7

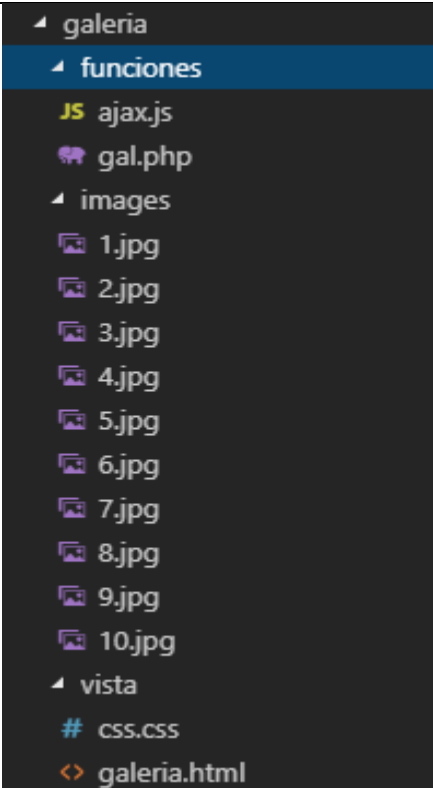
2: 5


3: 2

4: 4

length: 5

	VICERRECTORADO DOCENTE	Código: GUIA-PRL-001
	CONSEJO ACADÉMICO	Aprobación: 2016/04/06
Formato: Guía de Práctica de Laboratorio / Talleres / Centros de Simulación		

	
3. GIT HUB USUARIO: dprodriguez URL: https://github.com/dprodriguez/Practica03-Javascript	
RESULTADO(S) OBTENIDO(S): <p>"# Practica03-Javascript"</p> <p>CARPETA "CALC" Contiene la pagina HTML con la Calculadora, punto 1 solicitado en la practica 3.</p> <p>CARPETA "formularioCreacion" Contiene la pagina para la Creacion de los Usuarios con las validaciones solicitadas, punto 2 solicitado en la practica 3.</p> <p>CARPETA "CALC" Contiene la pagina HTML con la Galeria, punto 3 solicitado en la practica 3. La funcion funciones.js contiene las funciones para los botones ANTERIOR, INICIAR Y SIGUIENTE, contiene la funcion para obtener imagenes aleatorias y para mostrar.</p>	

	VICERRECTORADO DOCENTE	Código: GUIA-PRL-001
	CONSEJO ACADÉMICO	Aprobación: 2016/04/06
Formato: Guía de Práctica de Laboratorio / Talleres / Centros de Simulación		

CONCLUSIONES:

El uso de JAVASCRIPT ayuda a realizar funciones para diferentes necesidades que se presenten dentro de la creación de una Pagina HTML para poder evitar errores apropiadamente y para diferentes funciones importantes a la hora de presentar una estructuración HTML.

RECOMENDACIONES:

Manejar Clases de Imagenes (informacion obtenida en internet) para manejar facilmente archivos de tipo .jpg o .png

Nombre de los estudiantes: Diego Rodriguez Alvarado.



Firma del estudiante jefe de grupo: