

HƯỚNG DẪN DỰ THI

BÀI THI MOS

(MICROSOFT OFFICE SPECIALIST)

MỤC LỤC

I. GIỚI THIỆU VỀ BÀI THI MOS	2
1. Giới thiệu bài thi MOS	2
2. Mục đích của bài thi MOS	2
3. Mối quan hệ của bài thi MOS với các bài thi khác của Certiport	3
4. Cấu trúc bài thi MOS	3
5. Thang điểm của bài thi MOS	3
6. Địa điểm và thời gian thi bài thi MOS	3
7. Phiếu điểm và chứng chỉ MOS	4
II. THỦ TỤC ĐĂNG KÝ THI	6
1. Yêu cầu về giấy tờ tùy thân	6
1.1 Thông tin chung	6
1.2 Đối với thí sinh là công dân Việt Nam	7
1.3 Đối với thí sinh là người nước ngoài	7
2. Đăng ký dự thi	8
2.1 Thí sinh đến trực tiếp các địa điểm thi MOS để làm thủ tục đăng ký	8
2.2 Thời hạn đăng ký	8
2.3 Chuyển thi và hủy thi	8
III. QUY TRÌNH DỰ THI MOS	8
1. Chuẩn bị trước khi thi MOS	8
2. Hướng dẫn làm bài thi	9
3. Các nút chức năng và thông tin trong giao diện bài thi	9
4. Nội quy phòng thi	10
5. Hủy bỏ tư cách dự thi và kết quả thi	10
IV. KẾT QUẢ BÀI THI MOS	11
V. HƯỚNG DẪN SỬ DỤNG TÀI KHOẢN CÁ NHÂN	12
VII. NHỮNG CÂU HỎI THƯỜNG GẶP LIÊN QUAN ĐẾN BÀI THI MOS	16



I. GIỚI THIỆU VỀ BÀI THI MOS

1. Giới thiệu bài thi MOS

MOS (Microsoft Office Specialist) là bài thi đánh giá kỹ năng tin học văn phòng được sử dụng rộng rãi nhất trên thế giới với **hơn 1.350.000 bài thi** được tổ chức hàng năm tại **hơn 140 quốc gia** trên toàn thế giới.

Các cấp độ bài thi:

- **Cấp độ Specialist:** Chứng nhận các kỹ năng cơ bản trong các phần mềm Microsoft Office: Word, Excel, PowerPoint, Access, Outlook.
- **Cấp độ Expert:** Chứng nhận các kỹ năng nâng cao trong Microsoft Word và Microsoft Excel.
- **Cấp độ Master:** Chứng nhận kỹ năng toàn diện, chuyên sâu nhất về sử dụng phần mềm Microsoft Office. Yêu cầu 4 bài thi: Word Expert, Excel Expert, PowerPoint, và một trong hai bài thi: Outlook hoặc Access

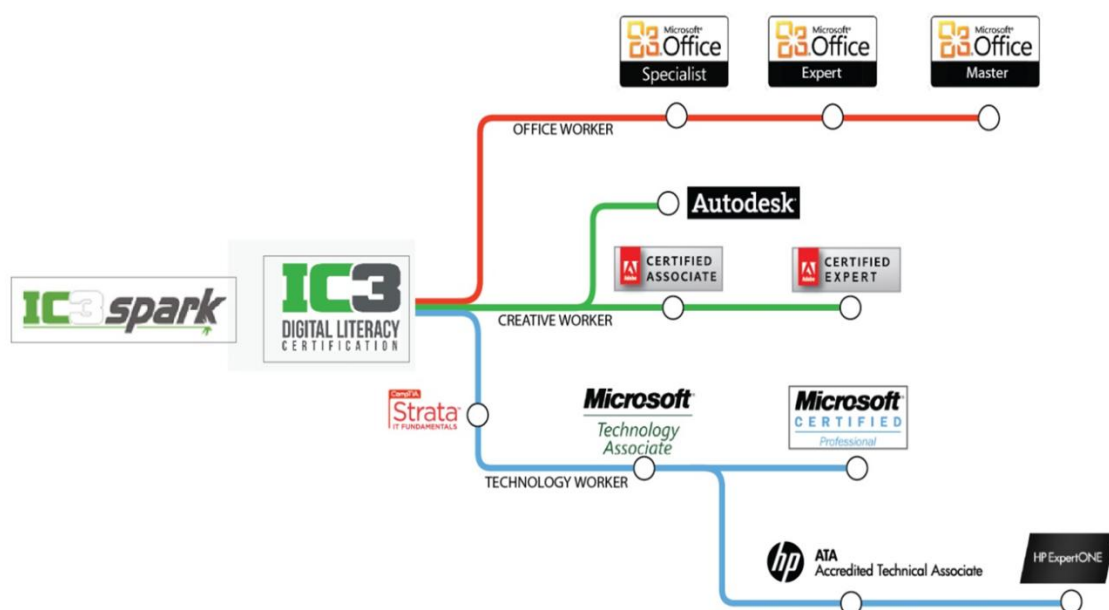
***Chú ý:** Để nhận được chứng chỉ MOS Master, thí sinh phải sử dụng duy nhất 01 tài khoản cho các bài thi.*

2. Mục đích của bài thi MOS

Được công nhận trên toàn thế giới, MOS là hành trang không thể thiếu trong môi trường học tập và làm việc; giúp các cá nhân tăng lợi thế cạnh tranh, khẳng định năng lực vượt trội của bản thân.

- **Đối với học sinh, sinh viên**
 - MOS – chứng nhận rõ ràng nhất về kỹ năng thành thạo tin học văn phòng
 - Trang bị những kỹ năng tin học văn phòng cần thiết trong quá trình học tập
 - Nổi bật hồ sơ xin việc với chứng chỉ duy nhất về Tin học Văn phòng do Microsoft công nhận
 - Tìm việc nhanh chóng, dễ dàng hơn với thu nhập cao hơn so với những ứng viên không có chứng chỉ MOS
- **Đối với người đi làm**
 - MOS – cơ sở khẳng định vị thế tiên phong trong công ty như một chuyên gia tin học văn phòng
 - Tăng mức lương kì vọng và cơ hội nghề nghiệp trong tương lai
 - Mang lại nhiều lợi thế trong việc tuyển dụng và đề bạt nhân sự trong tổ chức.

3. Mối quan hệ của bài thi MOS với các bài thi khác của Certiport



4. Cấu trúc bài thi MOS

Nội dung thi	Số lượng câu hỏi	Thời gian	Điểm tối đa	Điểm đạt
MOS Word 2010	20	50 phút	1000	700
MOS Excel 2010	18	50 phút	1000	700
MOS PowerPoint 2010	40	50 phút	1000	700
MOS Outlook 2010	38	50 phút	1000	700
MOS Access 2010	34	50 phút	1000	700

5. Thang điểm của bài thi MOS

Các bài thi MOS đều được thực hiện trong thời gian tối đa là 50 phút, điểm tối đa là 1000. Bài thi MOS chỉ có kết quả Pass hoặc Fail, để đạt kết quả Pass bạn phải đạt số điểm tối thiểu là 660 đối với bài thi MOS phiên bản 2007 và 700 đối với bài thi MOS phiên bản 2010.

6. Địa điểm và thời gian thi bài thi MOS

- Địa điểm thi:

Thí sinh có thể đăng ký và tham gia dự thi bài thi MOS tại các địa điểm sau:

IIG Việt Nam - Văn phòng Hà Nội

Địa chỉ: 75 Giang Văn Minh, Quận Ba Đình, TP. Hà Nội

Điện thoại: 04 3773 2411/3773 2602/03



Email: mos@iigvietnam.com

Trường ĐH Kinh tế & Quản trị Kinh doanh – ĐH Thái Nguyên

Địa chỉ: Trung tâm Ngoại ngữ Tin học - Phòng 504 Nhà Điều hành - Trường ĐH Kinh tế & QTKD - Phường Tân Thịnh – TP. Thái Nguyên

Email: eit@tueba.edu.vn

Trường ĐH Hàng Hải

Địa chỉ: Trung tâm công nghệ phần mềm (CITAD) - P108 nhà A5, Trường ĐH Hàng Hải - 484 Lạch Tray, Đồng Quốc Bình, Ngô Quyền, Hải Phòng

Điện thoại: 0313 833 228

IIG Việt Nam – Chi nhánh Đà Nẵng

Địa chỉ: 266 Trần Phú, Quận Hải Châu, TP. Đà Nẵng

Tel: 05113565 888

Email: mos.dn@iigvietnam.com

IIG Việt Nam – Chi nhánh TP. Hồ Chí Minh

Địa chỉ: Lầu 8, tòa nhà số 538, đường Cách Mạng Tháng Tám, Phường 11, Quận 3, TP. Hồ Chí Minh

Tel: 08 3990 5888

Email: mos.hcm@iigvietnam.com

Trường Đại học Ngoại ngữ - Tin học TP. Hồ Chí Minh

Địa chỉ: 155 Sur Vạn Hạnh (nd), Phường 13, Quận 10, TP. Hồ Chí Minh

Điện thoại: 08 38 632 052

Trường Đại học Tôn Đức Thắng

Địa chỉ: Số 19, Đường Nguyễn Hữu Thọ, Phường Tân Phong, Quận 7, TP. HCM

Điện thoại: 08 37 755 035

Sở Giáo dục và Đào tạo TP. Hồ Chí Minh

Địa chỉ: Trung tâm Ngoại ngữ - Tin học - 66 - 68 Lê Thánh Tôn, Bến Nghé, TP. HCM

Điện thoại: 08 38 291 023

- Lịch thi MOS:
 - Tại các văn phòng của IIG Việt Nam: chiều thứ năm hàng tuần
 - Tại các địa điểm khác: thi theo lịch thi định kỳ

Trường Đại học Bình Dương

Địa chỉ: 504 Bình Dương, Thủ Dầu Một, Bình Dương, Việt Nam


Điện thoại: +84 650 3822 058

7. Phiếu điểm và chứng chỉ MOS

- **Phiếu điểm MOS:**

Sau mỗi lần thi, thí sinh sẽ nhận phiếu điểm MOS theo mẫu:

Microsoft



Using Microsoft Office Word 2007
Examination Score Report

CANDIDATE					EXAM:				
an nguyen van 135 Chuoi Hang street, Le Chan district Haiphong city, Vietnam ID: annguyenvan					Using Microsoft Office Word 2007 Exam reference #: 4822828 DATE: 2/10/2010				

RESULTS:									
Required Score	<div style="width: 66%; height: 15px; background: linear-gradient(to right, black 49%, gray 49% 51%, gray 51% 99%, black 99%);"></div>								
Your Score	<div style="width: 70%; height: 15px; background: linear-gradient(to right, black 49%, gray 49% 51%, gray 51% 99%, black 99%);"></div>								
	0					600			1000

SECTION ANALYSIS:	CORRECT :	FINAL SCORE
1. Creating and Customizing Documents	83%	REQUIRED SCORE: 660 YOUR SCORE: 700
2. Formatting Content	71%	
3. Working with Visual Content	50%	
4. Organizing Content	100%	
5. Reviewing Documents	60%	
6. Sharing and Securing Content	33%	
		OUT COME: Pass <div style="float: right; font-size: 2em; color: green;">✓</div>

IMPORTANT! CHECK YOUR TRANSCRIPTS FOR ACCURACY. Log in at www.certport.com with your certification exam username and password.

Visit mcp.microsoft.com/mos/titles/tul.mspx to learn more about the Microsoft Office Specialist credential.

To locate approved coursework, and to find study materials and practice tests that will advance and confirm your mastery of the desktop program skills, visit mcp.microsoft.com/mos/titles/tul.mspx.

- **Chứng chỉ MOS :**

Thí sinh đạt điểm yêu cầu (từ 700/1000 điểm trở lên) sẽ nhận được chứng chỉ MOS có giá trị trên toàn thế giới do Microsoft cấp.

Thí sinh có thể thi lại nếu chưa đạt điểm yêu cầu để lấy chứng chỉ. Tuy nhiên, các lần thi của bạn phải sử dụng duy nhất 1 tài khoản.

Chứng chỉ MOS : bản mềm có thể tải về trực tuyến sử dụng tài khoản Certiport cá nhân (xem hướng dẫn ở phần 5) và bản cứng được gửi trực tiếp từ Microsoft Hoa Kỳ về Việt Nam, thí sinh nhận chứng chỉ bản cứng tại các địa điểm đăng ký thi.

Mẫu chứng chỉ MOS:



II. THỦ TỤC ĐĂNG KÝ THI

1. Yêu cầu về giấy tờ tùy thân

1.1 Thông tin chung

Thí sinh phải có giấy chứng nhận nhân thân hợp lệ và còn hiệu lực, có chữ ký và ảnh để xuất trình tại địa điểm thi. Chứng minh nhân thân là điều bắt buộc với mọi thí sinh. Thí sinh có trách nhiệm đọc và hiểu hướng dẫn cũng như yêu cầu về giấy chứng nhận nhân thân.

Nếu thí sinh tới địa điểm thi mà không mang theo những giấy tờ đã được yêu cầu, giám thị có quyền từ chối cho thí sinh vào phòng thi, thí sinh sẽ không được làm bài thi cũng như không được hoàn trả lệ phí thi.

Khi đăng ký thi, thí sinh phải sử dụng đúng tên được ghi trên giấy chứng nhận nhân thân sẽ xuất trình tại địa điểm thi. Thí sinh phải đăng ký đầy đủ Họ và Tên gọi cuối cùng. KHÔNG được sử dụng bí danh. Nếu tên trong giấy chứng nhận nhân thân và tên trong giấy đăng ký thi MOS không trùng nhau, thí sinh sẽ không được vào phòng thi.

Trong quá trình gọi vào phòng thi, nếu tên của thí sinh bị phát âm sai sẽ được điều chỉnh NHƯNG KHÔNG ĐƯỢC THAY ĐỔI TÊN. Nếu thí sinh đã thay đổi tên do bất cứ lí



do nào, thí sinh vẫn phải sử dụng giấy chứng nhận nhân thân có tên trùng với tên trong giấy đăng ký thi, nếu không thí sinh sẽ không được chấp nhận vào phòng thi.

Trước khi vào phòng thi, giám thị sẽ kiểm tra chứng nhận nhân thân và phiếu đăng ký dự thi của thí sinh. Giám thị sẽ kiểm tra đặc điểm nhận dạng để khẳng định người đến dự thi đúng là người trong giấy chứng nhận nhân thân và phiếu đăng ký dự thi.

Các loại giấy chứng nhận nhân thân chính:

- Hộ chiếu
- Chứng minh nhân dân có đầy đủ ảnh và chữ ký
- Chứng minh quân nhân có đầy đủ ảnh và chữ ký

Trong trường hợp thí sinh chưa đến tuổi làm chứng minh thư nhân dân và không có hộ chiếu, thí sinh có thể sử dụng giấy khai sinh kèm theo một loại giấy tờ có ảnh và dấu giáp lai trên ảnh.

Các loại giấy tờ không được chấp nhận:

- Giấy tờ đã hết hiệu lực
- Các loại thẻ tín dụng
- Thẻ bảo hiểm xã hội
- Thẻ học viên hoặc các loại giấy tờ có hiệu lực tạm thời
- Bằng lái xe
- Thẻ sinh viên
- Các loại thư và giấy tờ công chứng
- Giấy xác nhận

Mọi thắc mắc liên quan đến giấy chứng nhận nhân thân xin vui lòng liên hệ với các văn phòng của IIG Việt Nam trước khi đăng ký thi.

1.2. Đối với thí sinh là công dân Việt Nam

Khi đến đăng ký thi, thí sinh chỉ cần sử dụng một trong các loại giấy chứng minh nhân thân chính hợp lệ có đầy đủ ảnh và chữ ký. CMND hợp lệ là CMND còn hạn sử dụng, không được ép dẻo, ép lụa. Tất cả những trường hợp CMND đã bị rách, không rõ dấu giáp lai hoặc có dấu hiệu tẩy xóa, ép lại, thông tin cá nhân và đặc điểm nhận dạng không rõ ràng đều không được chấp nhận.

1.3. Đối với thí sinh là người nước ngoài

Thí sinh phải sử dụng hộ chiếu để đăng ký thi, nếu không sẽ không được chấp nhận thi tại IIG Việt Nam.



- Nếu hộ chiếu của thí sinh không được viết bằng tiếng Anh thì thí sinh sẽ được yêu cầu bổ sung giấy chứng nhận thay thế khác có ảnh chụp gần nhất trong vòng 6 tháng bằng tiếng Anh để đăng ký thi.
- Nếu hộ chiếu của thí sinh bị khuyết chữ ký, thí sinh phải ký vào hộ chiếu hoặc được yêu cầu bổ sung giấy chứng nhận nhân thân khác để đăng ký thi.

2. Đăng ký dự thi

2.1 Thí sinh đến trực tiếp các địa điểm thi MOS để làm thủ tục đăng ký

Thí sinh phải xuất trình:

- CMND hoặc hộ chiếu bản chính.
- 2 ảnh chụp mới nhất, đúng kích cỡ 3x4 cm, phía sau ghi đầy đủ thông tin: họ tên, ngày sinh, số CMND/hộ chiếu.

2.2. Thời hạn đăng ký

Muộn nhất 07 ngày làm việc trước ngày thi đối với thí sinh đăng ký thi tại các Test site.

Muộn nhất vào 15 giờ chiều trước ngày thi đối với thí sinh đăng ký thi tại các Văn phòng của IIG Việt Nam.

2.3. Chuyển thi và hủy thi

Đối với thí sinh đăng ký trực tiếp tại các Văn phòng của IIG Việt Nam:

- Hạn chậm nhất để thí sinh có thể đăng ký chuyển hoặc hủy thi là 3 giờ chiều của ngày trước ngày thi hoặc là 9 giờ sáng Thứ Bảy đối với ngày thi đầu tuần sau.
- Phí chuyển thi đối với lần thứ hai trở đi: 50.000 đồng/lần chuyển.
- Phí hủy thi: nếu hủy thi đúng hạn, thí sinh sẽ được hoàn lại ½ lệ phí đăng ký.

Đối với thí sinh đăng ký dự thi tại các Test site:

- Hạn chậm nhất để thí sinh có thể đăng ký chuyển thi là 7 ngày trước ngày thi đầu tiên của đợt thi.

Quá thời hạn trên, IIG Việt Nam sẽ **chỉ chấp nhận** trường hợp hoãn, đổi lịch thi đối với thí sinh có lý do bất khả kháng không thể tham gia dự thi được (như ốm đau...) và xuất trình đầy đủ giấy tờ minh chứng liên quan (như giấy của bệnh viện...).

III. QUY TRÌNH DỰ THI MOS

1. Chuẩn bị trước khi thi MOS

Bài thi MOS không dựa trên nội dung của bất cứ khóa học Tin học đại cương nào được giảng dạy tại nhà trường. Để học hoặc ôn tập các nội dung liên quan đến bài thi, các thí sinh có thể tham khảo các cuốn sách liên quan đến nội dung bài thi MOS được phát hành rộng rãi tại các hiệu sách trong cả nước.

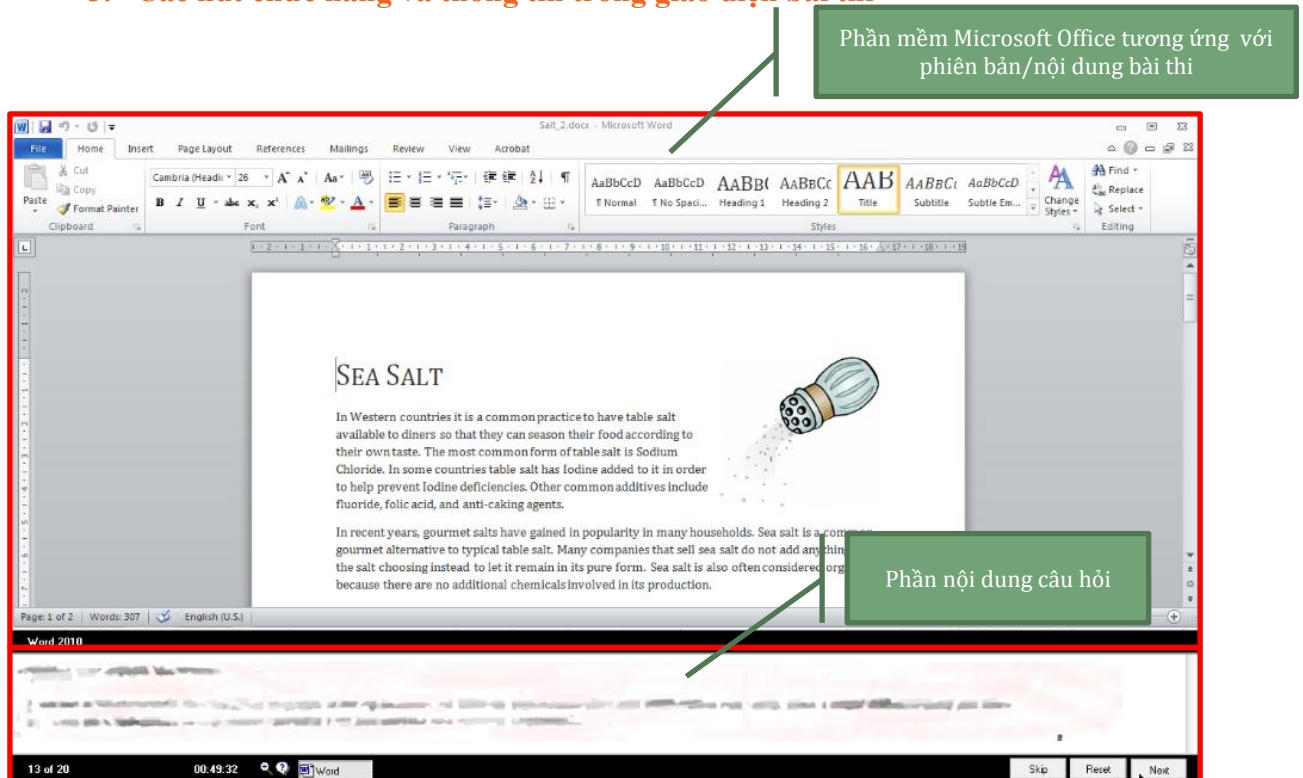
Thí sinh có thể liên hệ với IIG Việt Nam để có thêm thông tin về các tài liệu này.

2. Hướng dẫn làm bài thi

Trong quá trình làm bài thi, thí sinh nên:

- Làm bài nhanh và cẩn thận
- Phân bổ thời gian làm bài hợp lý (bài thi có 45 câu hỏi thực hiện trong 50 phút, vì thế không nên bỏ quá nhiều thời gian vào một câu hỏi nào cả).
- Thực hiện đầy đủ và chính xác tất cả các chỉ dẫn trong mỗi câu hỏi.
- Làm theo yêu cầu của câu hỏi được hiển thị bên dưới màn hình thao tác của bài thi.
- Sau khi hoàn thành bài thi phải đóng các hộp thoại lại, trừ khi bạn được yêu cầu giữ nguyên các hộp thoại đó.
- Bạn không cần lưu phần tài liệu bạn đang xử lý trong câu hỏi, trừ khi bạn được yêu cầu làm việc đó.
- Để đảm bảo sự công bằng khi làm bài thi, hệ thống trợ giúp (help) của Office đã được loại bỏ.
- Trong các câu hỏi yêu cầu in một tài liệu nào đó, bạn hãy lưu ý là sẽ không có tài liệu nào thực sự được in ra cả.
- Trong quá trình làm bài, nếu máy bị lỗi hoặc gặp bất kỳ sự cố gì hãy liên lạc ngay với giám thị phòng thi để khởi động lại bài thi. (Phần mềm kiểm tra khi gặp sự cố sẽ tự động dừng việc đếm giờ lại nên bạn sẽ không bị thiệt về mặt thời gian).


3. Các nút chức năng và thông tin trong giao diện bài thi



(ảnh chụp màn hình khi làm bài thi: phần nội dung câu hỏi đã được làm mờ)

Bộ đếm: theo dõi số lượng câu hỏi bạn đã hoàn thành và tổng số câu hỏi trong bài thi

Đồng hồ bấm giờ: thời gian đếm ngược còn lại của bài thi. Đồng hồ sẽ bắt đầu chạy kể từ thời điểm câu hỏi đầu tiên hiện ra. Chú ý: thời gian tải câu hỏi không bị tính giờ

 Thu/Phóng - Trợ giúp: bạn có thể sử dụng chức năng này để tăng hoặc giảm thước chữ của nội dung câu hỏi. Dấu hỏi chấm là chức năng trợ giúp, bấm vào chức năng này, bạn sẽ được xem lại phần hướng dẫn làm bài

Bỏ qua: Sử dụng nút này để tạm bỏ qua câu hỏi hiện tại và chuyển sang câu hỏi tiếp theo. Sau câu hỏi cuối cùng, bài thi sẽ chuyển hướng về các câu hỏi đã bỏ qua

Làm lại: bạn sử dụng nút này để hủy bỏ toàn bộ các thao tác ở câu hỏi hiện tại để đưa câu hỏi trở lại trạng thái ban đầu. Chú ý: câu hỏi sẽ được đưa về trạng thái ban đầu nhưng thời gian không được trả lại

Tiếp theo: ghi nhận toàn bộ các thao tác vừa làm và chuyển sang câu tiếp theo

4. Nội quy phòng thi

Các thủ tục và quy định sau đây sẽ được áp dụng trong suốt quá trình diễn ra buổi thi, từ khi thí sinh đến địa điểm thi đến khi thí sinh rời khỏi địa điểm thi:

- Không được vào địa điểm thi khi chưa được sự cho phép của giám thị.
- Không được mang bất cứ tư trang, tài liệu hay dụng cụ trợ giúp nào vào phòng thi như: sách, từ điển, giấy nháp, bút, thước kẻ, máy tính, đồng hồ, chìa khóa cá nhân, ví, usb, các thiết bị thu phát tín hiệu như: điện thoại cầm tay, thiết bị ghi âm, chụp ảnh... vào phòng thi.
- Không được mang bất kỳ loại giấy nào vào phòng thi, ngoài các giấy tờ đã được quy định.
- Thí sinh phải đọc và đồng ý với các điều khoản của Thỏa thuận không tiết lộ (non-disclosure agreement) xuất hiện ngay trước bài thi.
- Chỉ rời phòng thi khi được sự cho phép của giám thị.
- Khi kết thúc bài thi, thí sinh phải chờ giám thị xác nhận sau đó nhận thông tin tài khoản từ giám thị trước khi ra khỏi phòng thi.

5. Hủy bỏ tư cách dự thi và kết quả thi

Các cán bộ giám sát có quyền hủy bỏ tư cách dự thi của thí sinh cũng như kết quả thi nếu thí sinh vi phạm một trong những hành vi sau đây:

- Giả mạo thi hộ người khác hoặc để người khác thi hộ mình
- Không có giấy chứng nhận nhân thân hợp lệ



- Tìm cách lấy đề thi, một phần trong đề thi hoặc thông tin về đề thi dưới mọi hình thức
- Sử dụng điện thoại trong thời gian thi
- Sử dụng các phương tiện hỗ trợ như: sách, từ điển, giấy nháp, bút, thước kẻ, máy tính, đồng hồ, các thiết bị thu phát tín hiệu như: điện thoại cầm tay, thiết bị ghi âm, chụp ảnh...
- Làm xáo trộn phòng thi
- Cố gắng hỗ trợ hay nhận sự hỗ trợ của người khác về nội dung bài thi dưới mọi hình thức trong quá trình làm bài thi cũng như sau buổi thi
- Làm gián đoạn kết nối mạng cũng như phá hoại máy móc, thiết bị trong phòng thi
- Mang vũ khí đến địa điểm thi
- Mang đồ ăn uống, thuốc lá vào phòng thi
- Rời khỏi khu vực thi trong buổi thi
- Rời khỏi phòng thi khi chưa có sự đồng ý của giám thi

Ngoài ra, cán bộ giám sát cũng có quyền đình chỉ tư cách thi và kết quả của thí sinh nếu thí sinh có những hành vi tương tự khác gây ảnh hưởng đến buổi thi.

Nếu thí sinh bị phát hiện vi phạm các quy định của IIG Việt Nam, thí sinh đó có thể bị tước bỏ các chứng chỉ của Microsoft đã được cấp trước đó và có thể bị cấm có thời hạn hoặc vĩnh viễn không được tham gia thi lấy các chứng chỉ khác của Certiport.

Mọi trường hợp vi phạm, thí sinh không được nhận kết quả thi cũng như không được hoàn trả lệ phí thi.

IV. KẾT QUẢ BÀI THI MOS

- Ngay sau khi làm bài thi, thí sinh sẽ nhận được điểm hiển thị ngay trên màn hình. Thí sinh cũng sẽ nhận được tài khoản cá nhân của mình sau khi làm bài thi, thí sinh có thể sử dụng tài khoản này để đăng nhập vào trang web www.certiport.com. Khi đăng nhập vào website này, thí sinh có thể kiểm tra lịch sử làm bài thi của mình cũng như có thể tải về Score report và chứng chỉ bản mềm bất cứ lúc nào.
- Chứng chỉ bản mềm sẽ có thể tải về thông qua trang www.certiport.com ngay sau khi thi xong (nếu thí sinh vượt qua bài thi). Chứng chỉ bản cứng sẽ được IIG Việt Nam trả cho thí sinh sau ngày thi từ 6 – 8 tuần làm việc.
- Chú ý: Trong phiếu điểm có các thông tin quan trọng liên quan đến các kỹ năng thí sinh, thí sinh có thể sử dụng bảng phân tích này để có kế hoạch ôn tập nâng cao kỹ năng của mình hoặc chuẩn bị thi lại để lấy chứng chỉ.

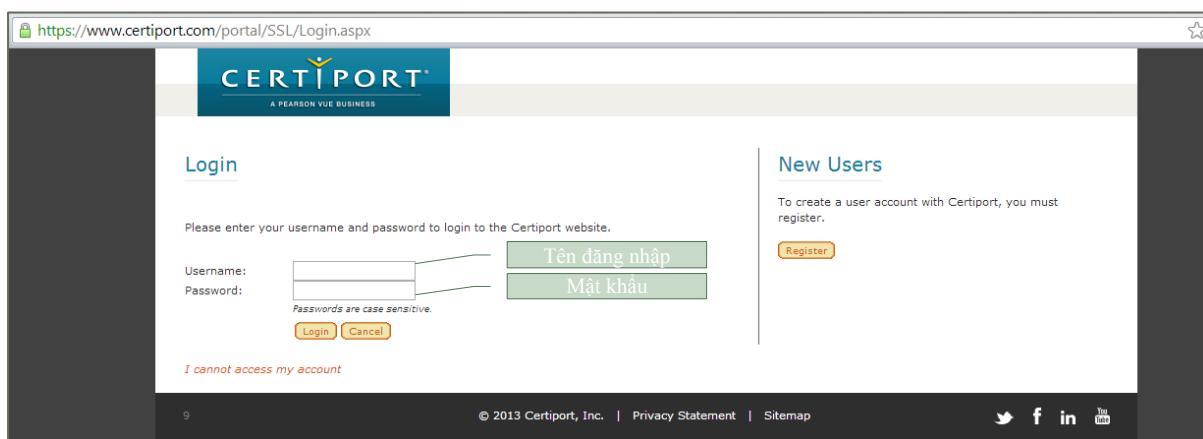
V. HƯỚNG DẪN SỬ DỤNG TÀI KHOẢN CÁ NHÂN

Sau khi kết thúc bài thi, bạn sẽ nhận được thông tin về tài khoản cá nhân của mình. Bạn có thể sử dụng tài khoản này để tải về bản mềm của phiếu điểm cũng như chứng chỉ của mình bất kỳ lúc nào.

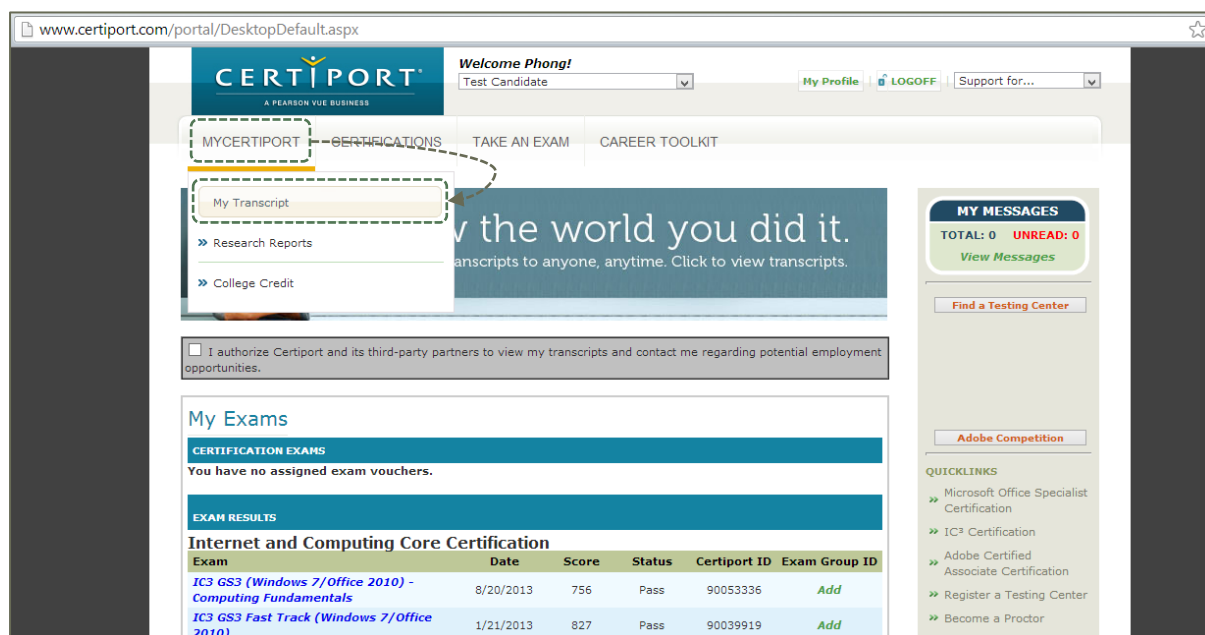
Để thực hiện, bạn có thể sử dụng bất kỳ trình duyệt web nào, truy cập vào trang web www.certiport.com



Chọn LOGIN để thực hiện đăng nhập



Sau khi đăng nhập chọn My Transcript để xem các thông tin về bài thi mình đã thực hiện

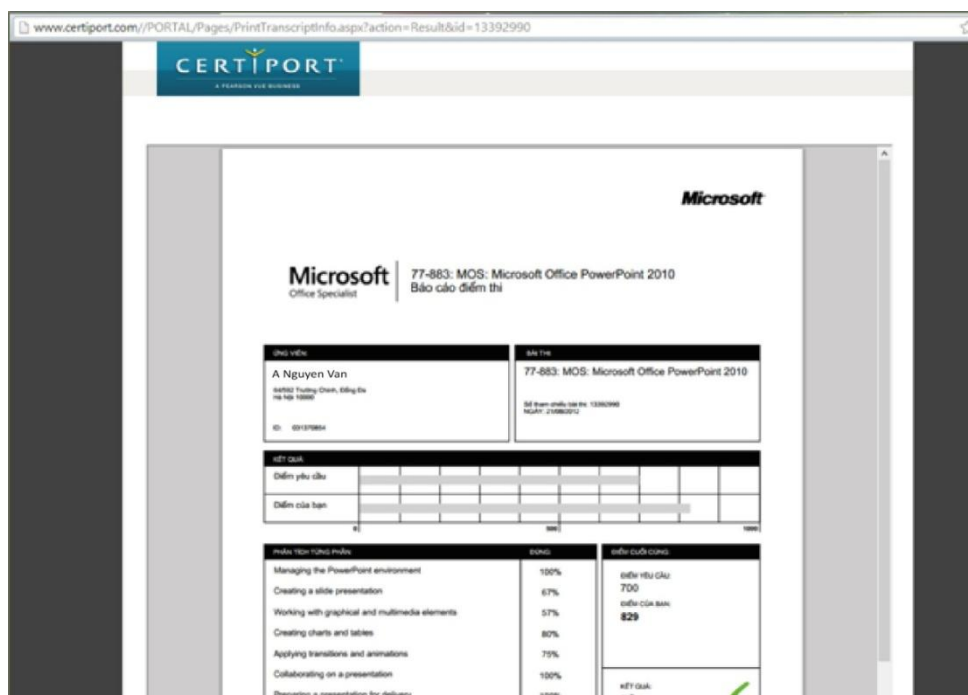


Sau khi chuyển đến trang My Transcript, bạn có thể lựa chọn để xem các thông tin mình muốn



Ví dụ:

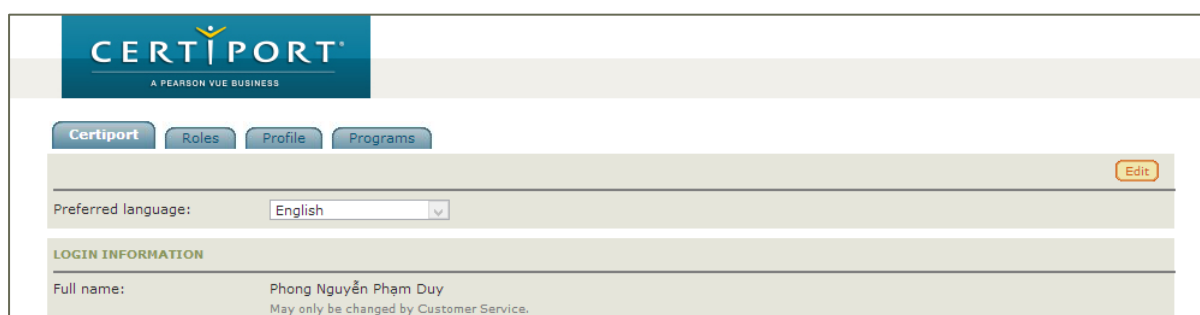
Xem phiếu điểm trực tuyến



Xem chứng chỉ trực tuyến



Bạn cũng có thể thay đổi các thông tin cá nhân trong tài khoản để sử dụng sau này bằng cách lựa chọn “My Profile” ở phía trên của website: [My Profile](#).



Lựa chọn Edit để thay đổi thông tin cá nhân trong tài khoản.

Các thông tin có thể thay đổi:

1. Thông tin đăng nhập. Nếu bạn thay đổi thông tin đăng nhập, bạn phải có trách nhiệm nhớ và cung cấp cho IIG Việt Nam đối với những lần thi sau. IIG Việt Nam không có trách nhiệm cung cấp lại mật khẩu nếu bạn quên và bạn có thể không được nhận chứng chỉ nếu sử dụng nhiều tên tài khoản khác nhau.

LOGIN INFORMATION

Full name: Phong Nguyễn Phạm Duy
May only be changed by Customer Service.

Username: *

Password: *

[Delete My Account](#)

[Change Password](#)

Xóa tài khoản cá nhân khỏi hệ thống

Thay đổi mật khẩu đăng nhập

You will use this information to login to take exams, view your results, and access tools at www.certiport.com. You will receive an email containing this information. **Keep your credentials in a safe place.**

2. Câu hỏi bí mật, sử dụng để lấy lại mật khẩu trong trường hợp bạn quên mật khẩu

SECURITY QUESTIONS/ANSWERS

If you forget your username or password, you will be asked to provide the answers to your security questions in order to verify your identity.

Security Question 1: * In what city or town were you born?

Security Answer 1: *

Security Question 2: * What was the name of your first pet?

Security Answer 2: *

Câu hỏi bí mật thứ nhất

Câu hỏi bí mật thứ hai

3. Ngày tháng năm sinh

Day Month Year

Birthdate: * 22 October 1985

If you forget your username or password and need to use automated assistance to retrieve them, you will be asked for your birthdate in order to verify your identity.

4. Thông tin liên lạc (e-mail, điện thoại, mã sinh viên/mã nhân viên)

CONTACT INFORMATION

Your email address will be required if you forget your username or password and for official Certiport communications. Certiport will not share your personal information with others ([Certiport Privacy Statement](#)).

Email: *

Phone:

Student/Employee ID:

☒ Allow Certiport to contact me via e-mail regarding new programs, promotional offers, and events.

5. Địa chỉ bưu điện:

MAILING ADDRESS

Country: Viet Nam

Line 1: *

Line 2:

City: * Hà Nội

Zip/Postal Code: * 10000

Quốc gia

Địa chỉ hộp thư

Thành phố

Mã vùng

ALTERNATE ADDRESS (OPTIONAL)

If you prefer that any certificate(s) or merchandise be mailed to an address other than the "Mailing Address" listed above, specify an alternate address.

☐ Specify Alternate Address

Submit Cancel

Sau khi thay đổi thông tin, bạn cần chọn Submit để các thông tin được thay đổi có tác dụng. Các thông tin này rất quan trọng, bạn cần giữ trong trường hợp cần sử dụng để thi bài thi tiếp theo hoặc tải về chứng chỉ bổ sung hồ sơ xin việc.

Chú ý:

- Các trường thông tin có đánh dấu (*) là những thông tin bắt buộc phải có.
- Trường hợp bạn đã thay đổi thông tin tài khoản cá nhân và không thể lấy lại được tài khoản khi cần thiết thông qua các thông tin xác thực (email, câu hỏi bí mật), bạn sẽ phải làm các thủ tục bắt buộc và đóng phí để xin cấp lại tài khoản.

VII. NHỮNG CÂU HỎI THƯỜNG GẶP LIÊN QUAN ĐẾN BÀI THI MOS

1. Tôi có thể đăng ký thi MOS như thế nào?

Trả lời:

Nếu là sinh viên của các trường sử dụng MOS làm chuẩn đầu ra tin học, bạn có thể đăng ký thi theo trường. Trường hợp dự thi với tư cách cá nhân, bạn có thể đăng ký thi MOS trực tiếp tại các địa điểm đăng ký thi của MOS (nêu tại trang 2 và trang 3)

2. Lệ phí thi bài thi MOS là bao nhiêu?

Trả lời:

Bạn vui lòng liên hệ với các địa điểm đăng ký thi MOS để có thông tin chính xác nhất tại từng thời điểm.

3. Đối tượng được phép thực hiện bài thi MOS ?

Trả lời:

Bất kỳ ai cũng có quyền đăng ký và dự thi các bài thi MOS để lấy chứng chỉ

4. Thời gian có hiệu lực của chứng chỉ MOS ?



Trả lời:

Chứng chỉ MOS có thời gian hiệu lực trọn đời. Tuy nhiên các phiên bản của bài thi liên tục được cập nhật để phù hợp với sự phát triển của công nghệ trong thực tế. Vì vậy, bạn nên cập nhật chứng chỉ của mình lên phiên bản mới hơn để đáp ứng nhu cầu của nhà tuyển dụng cũng như cập nhật các kiến thức sử dụng trong đời sống thực tế.

5. *Tôi có thể in lại chứng chỉ hay phiếu điểm của mình không?*

Trả lời:

Có. Bạn có thể sử dụng tài khoản cá nhân để tải về và in các tài liệu này bất cứ lúc nào. Bản sao của chứng chỉ có giá trị như bản chính thức do có mã Verify code trên chứng chỉ.

6. *Tại sao sau khi thi tôi không có chứng chỉ ngay?*

Trả lời:

Chứng chỉ bản mềm sẽ có ngay sau khi thi nếu bạn vượt qua bài thi. Chứng chỉ bản cứng sẽ được IIG Việt Nam trả lại bạn sau 6 – 8 tuần làm việc, đây là thời gian gửi chứng chỉ theo đường bưu điện từ Hoa Kỳ về Việt Nam.

7. *Tôi có thể sử dụng các bài thi thành phần khác nhau của các phiên bản bài thi MOS khác nhau, tổng hợp lại thành chứng chỉ MOS Master được không?*

Trả lời:

Không. Chứng chỉ MOS Master phiên bản nào sẽ chỉ được hình thành từ các bài thi của phiên bản đó mà thôi.

8. *Nếu đã đăng ký thi nhưng bị mất CMND. Tôi có được tham gia thi không? Nếu không được, có được hoàn phí thi không?*

Trả lời:

Bạn bắt buộc phải có một trong các loại giấy chứng nhận nhân thân chính sau:

- Hộ chiếu
- Chứng minh nhân dân có đầy đủ ảnh và chữ ký
- Chứng minh quân nhân có đầy đủ ảnh và chữ ký

Nếu không có CMND/hộ chiếu bản gốc tại ngày thi, bạn sẽ không được tham gia thi và không được hoàn trả lệ phí thi.

Khi bị mất CMND, bạn phải báo ngay cho IIG Việt Nam để kịp đổi ngày thi khác hoặc hủy thi để nhận lại ½ lệ phí thi.

Thời điểm chuyển thi/hủy thi hợp lệ là trước 3 giờ chiều của ngày trước ngày thi hoặc trước 9 giờ sáng ngày thứ Bảy. Chuyển thi/ hủy thi muộn, bạn sẽ không được chấp nhận và không được hoàn trả lệ phí thi.



9. *Tôi sẽ nhận chứng chỉ tại Văn phòng của IIG Việt Nam hay IIG Việt Nam gửi về nhà cho tôi?*

Trả lời :

Bạn phải đến nhận trực tiếp tại Văn phòng nơi đăng ký thi. Nếu muốn IIG gửi chứng chỉ về nhà, bạn phải đăng ký dịch vụ và trả phí chuyển phát nhanh bảo đảm.

10. *Hiện tại có bao nhiêu phiên bản của bài thi MOS ?*

Trả lời:

Các phiên bản của bài thi MOS được cập nhật liên tục theo tốc độ phát triển của Công nghệ thông tin Thế giới, bạn vui lòng liên hệ với IIG Việt Nam để nhận được thông tin cụ thể.

11. *Nếu mất chứng chỉ bản gốc, phải làm thế nào để được cấp lại?*

Trả lời:

Vì chứng chỉ bản gốc và bản online có giá trị như nhau (vì có verify code) nên IIG Việt Nam không hỗ trợ thí sinh cấp lại

12. *Tôi muốn có thêm bản sao chứng chỉ để nộp hồ sơ xin việc vào nhiều đơn vị thì cần phải làm thủ tục gì?*

Trả lời:

Bạn có thể sử dụng tài khoản cá nhân để tự in bản online.

13. *Nếu ngày thi, tôi bị ốm nặng hoặc bị tai nạn giao thông nên không thể đến được địa điểm thi, tôi có được chuyển buổi thi không?*


Trả lời:

Nếu ốm hoặc bị tai nạn giao thông, bạn phải có giấy tờ bệnh án của bệnh viện để xác thực thông tin mới được xem xét thi lại miễn phí.

14. *Nếu trong quá trình thi, bài của tôi bị lỗi thì tôi có được thi lại không?*

Trả lời:

Trong trường hợp bài thi bị lỗi, bạn sẽ được giám thị thực hiện các tác nghiệp để bạn có thể tiếp tục làm bài tại câu hỏi xảy ra lỗi. Trong trường hợp lỗi do hệ thống, bạn sẽ được làm lại bài thi ngay lập tức hoặc vào một buổi thi khác tùy theo điều kiện thực tế (bạn sẽ không mất phí cho bài thi lại trong trường hợp này).



IIG Việt Nam - Đại diện chính thức và duy nhất của tổ chức Certiport và Viện Khảo thí Giáo dục Hoa Kỳ (ETS) tại Việt Nam, Lào, Campuchia & Myanmar chuyên cung cấp:

- ▶ **Các bài thi Tin học quốc tế:** IC3 Spark, IC3 (Digital Literacy), MOS (Microsoft Office Specialist), ACA (Adobe Certified Associate), MTA (Microsoft Technology Associate)...
- ▶ **Các bài thi Tiếng Anh quốc tế:** TOEIC, TOEIC Bridge, TOEFL Primary, TOEFL Junior, TOEFL iBT, TOEFL ITP...
- ▶ **Các chương trình đánh giá quốc tế khác như:** SAT, GRE, JPT (Japanese Proficiency Test), TFI (Test de Francais International)...
- ▶ **Và các chương trình học và luyện thi như:** EDO (English Discoveries Online), TPO (TOEFL Practice Online), TOEIC OLPC (TOEIC Official Learning and Preparation Course), TOEFL Junior Learning Course, TOEFL Primary Learning Course, Criterion...



Trụ sở chính Hà Nội
ĐC: Số 75 Giang Văn Minh,
Quận Ba Đình, Hà Nội
Tel: (84 - 4) 3773 2411
Email: info@iigvietnam.com

Chi nhánh Đà Nẵng
ĐC: Số 266 Trần Phú,
Quận Hải Châu, TP. Đà Nẵng
Tel: (84 - 511) 3565 888
E-mail: danang@iigvietnam.com

Chi nhánh TP. Hồ Chí Minh
ĐC: Lầu 8, tòa nhà số 538,
Đường CMT8, P.11, Quận 3, TP. HCM
Tel: (84 - 8) 3990 5888
E-mail: saigon@iigvietnam.com



ĐẠI DIỆN ĐỘC QUYỀN CỦA CERTIPOINT TẠI VIỆT NAM, LÀO, CAMPUCHIA & MYANMAR