



D. Rhesa Prawedha | @picto.gr | drprawedha.tumblr.com

Inkscape Dummy for Daily Driver

Technician Only / Masalah 'feel' urusan masing masing*





Tujuan

Memahami dasar-dasar desain grafis <conceptual>

Menggunakan perangkat lunak Inkscape untuk membuat grafik vektor.

Mengembangkan kreativitas dan keterampilan desain <harapannya>



Pengenalan Inkscape

**Pengenalan Inkscape dan konsep dasar desain grafis.
Instalasi Inkscape dan pengaturan awal.*
Navigasi antarmuka pengguna Inkscape.**

*** <https://inkscape.org/release/>**

Dasar-dasar Desain Grafis

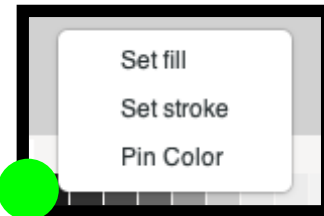
Teori dasar warna dan komposisi.*
Pengenalalan bentuk dan garis.
Prinsip dasar desain *

* <https://inkscape.org/doc/tutorials/elements/tutorial-elements.html>



Dasar-dasar Desain Grafis

Menggunakan pen tool, pensil tool, dan caligraphy tool
Pengaturan warna dan isi objek
Membuat bentuk dasar dan objek sederhana *



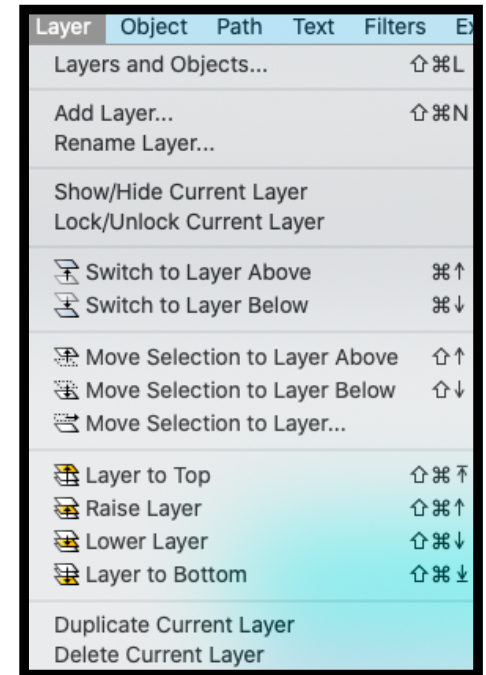
* <https://inkscape.org/doc/tutorials/basic/tutorial-basic.html>

Mengelola Layer

Pemahaman konsep layer.

Mengelola dan mengatur layer.

Menggunakan layer untuk mengatur elemen desain.




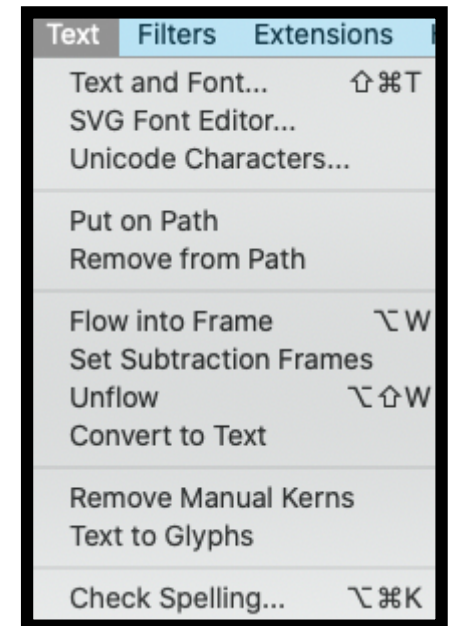
Teknik Pengeditan Path

Menggunakan node tool untuk mengedit path.
Membuat path kustom.
Menggabungkan dan memotong objek.

// Kuncinya adalah,
Kalau di-rasa fillnya kurang,
bikin aja layer dibawahnya.

ini contohnya :





Gradient dan Pola

**Pengenalan gradient dan penggunaannya.
Membuat dan mengedit pola.
Menggunakan efek gradient pada objek.**



Efek Khusus

Menggunakan efek khusus. **

Membuat bayangan dan refleksi. **

**** advanced only / Check Extention > Raster > ...**

**Menggunakan Inkscape
untuk Proyek Desain**

**Menyelesaikan proyek desain dari awal hingga akhir.
Mempraktekkan semua keterampilan yang telah dipelajari.
Konsultasi dan umpan balik individu.**

SVG dan Ekspor

Memahami format SVG.

Proses ekspor desain ke format berbeda.

Menggunakan desain Inkscape di platform lain.