

Dashboard Impact Radios Panoramiques

CA en 7 ans
528.4k

Radios réalisées
6.05k

Pourcentage dans le CA
28.33

Pourcentage des patients
17.3

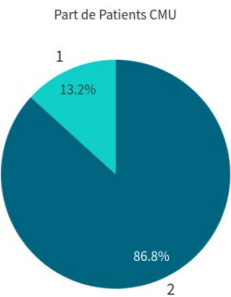
Potentiel actes :
10.000 Radios par An

—

Potentiel CA :
800 KE par An

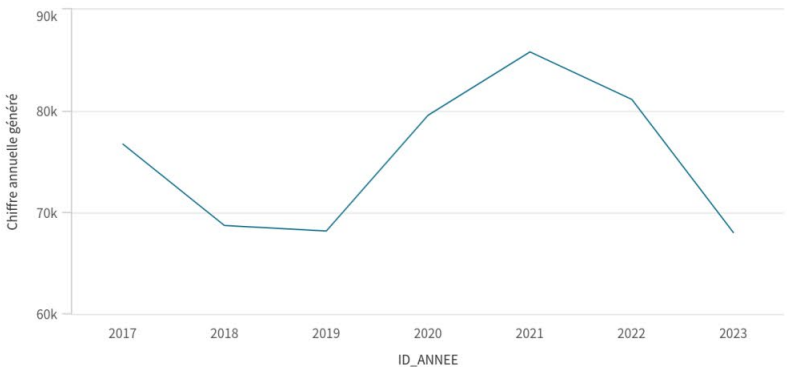
—

Profil Patients:
CMU vs NON CMU

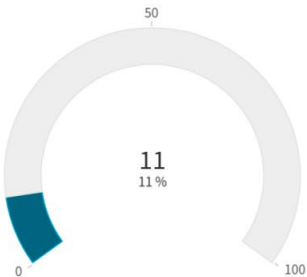


* The data set contains negative or zero values that cannot be shown in...

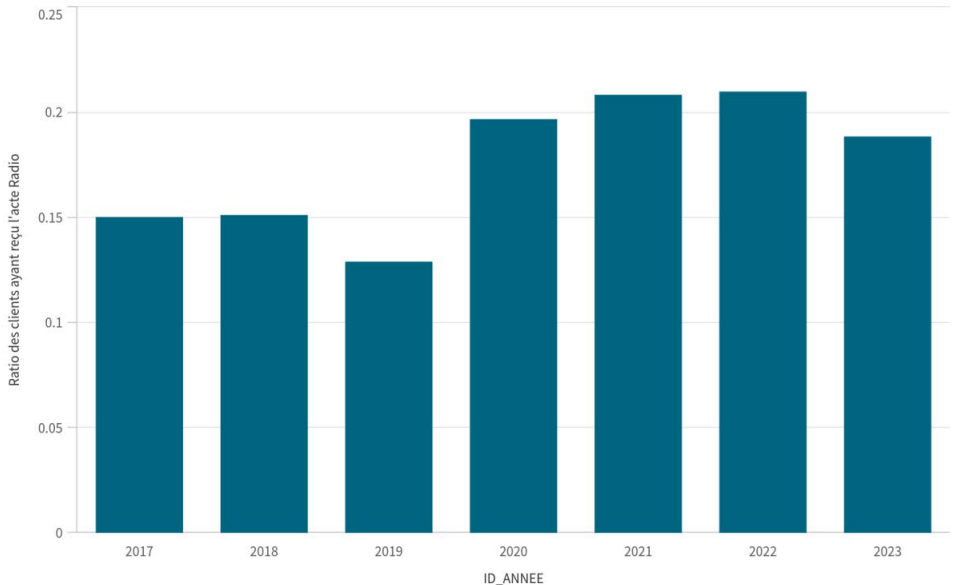
Participation Annuelle dans le CA



Potentiel exploité :



Evolution de la part de patients radiographiés sur 7 ans :



Evolution de la part dans le CA sur les 7 ans :

