

Inscrições nas Atividades Extracurriculares do Colégio

As inscrições deverão ser feitas através do site extracurriculares.colegioplanck.com.br no período de 20h no dia 20/02 até 8h do dia 21/02.

ATENÇÃO!

O número de vagas para as atividades é **limitado** e será preenchido conforme ordem de inscrição!

Tutorial para acesso ao sistema de matrícula nas Atividades Extracurriculares

1. Acesse o link fornecido por e-mail e a seguinte tela será exibida.



A imagem mostra a interface de login do sistema. À esquerda, há um formulário com o texto "Olá! Vamos começar nossa jornada?". Abaixo dele, há dois campos de entrada: "Email cadastrado" e "Senha". Um botão "ENTRAR" está posicionado abaixo dos campos. Abaixo do botão, há um link: "É o seu primeiro acesso? [Clique aqui!](#)". À direita, há uma banner colorida com o logotipo do Colégio Planck no canto superior direito. O banner contém cinco logos de atividades: "PROGRAMA PLANCK DE PREPARAÇÃO OLÍMPICA", "PLANCK INTERNACIONAL", "NÚCLEO PLANCK DE ESPORTES", "NÚCLEO PLANCK DE TECNOLOGIA" e "NPA NÚCLEO PLANCK DE ARTES". No rodapé da banner, há um botão amarelo com o texto "ATIVIDADES EXTRACURRICULARES".

Figura 1 - Tela de Login

2. Para realizar o cadastro basta clicar no campo indicado pelo "[Clique aqui!](#)"

Cadastre-se no nosso sistema!

O cadastro é individual para cada estudante e deve ser preenchido conforme indicado:

(Para cada estudante é necessário o cadastro de emails diferentes).

Nome completo do estudante

Email do responsável

Turma

Senha

Confirme a Senha

CONFIRMAR

Já possui uma conta? [Clique aqui!](#)

ATIVIDADES EXTRACURRICULARES

Figura 2 - Tela de Cadastro

3. Preencha os campos indicados conforme solicitado
 - a. Nome **COMPLETO** do estudante;
 - b. Melhor e-mail do responsável;
 - i. Pode ser gmail, outlook, hotmail, e-mail do colégio, etc. não existe restrição quanto a isso.
 - ii. O contato referente a matrícula nas atividades interdisciplinares será feito através desse e-mail fornecido!
 - iii. **LEMBRE-SE:** o e-mail é **ÚNICO** e **INDIVIDUAL** para cada estudante!
 - c. Selecione a turma do estudante;
 - d. Senha para o cadastro;
 - e. Não esqueça de confirmar a senha com a mesma senha utilizada no item 3.d.;

Cadastre-se no nosso sistema!

O cadastro é individual para cada estudante e deve ser preenchido conforme indicado:

(Para cada estudante é necessário o cadastro de emails diferentes).

Nome completo do estudante
Max K. E. Ludwig Planck

Email do responsável
melhor_email@gmail.com

Turma
1ª Série

Senha
.....

Confirme a Senha
.....

CONFIRMAR

Já possui uma conta? [Clique aqui!](#)

ATIVIDADES EXTRACURRICULARES

Figura 3 – Exemplo de Cadastro para Max Planck

4. Após feito isso você será redirecionado para a tela do usuário como mostrada abaixo na qual serão exibidas as atividades disponíveis para a turma do estudante separadas no respectivos Núcleos.

Matrícula nas Atividades Extracurriculares

NÚCLEO PLANCK DE ARTES NÚCLEO PLANCK DE ESPORTES NÚCLEO PLANCK DE TECNOLOGIA PLANCK IN >

Search

Atividade	Complementar/Eletiva	Dia da Semana	Horário	Carga Horária - Semanal	Min	Máx	Vagas Disponíveis	Ações
Escultura	\$	Segunda	14:20 as 16:30	2 horas	8	20	20	<input type="radio"/>
Pintura	\$	Terça	14:20 as 16:30	2 horas	8	20	20	<input type="radio"/>
Desenho	\$	Quarta	14:20 as 16:30	2 horas	8	30	30	<input type="radio"/>
Piano/Teclado B	\$	Terça	16:40 as 18:50	2 horas	2	6	6	<input type="radio"/>

2020 - Colégio Planck

Figura 4 - Painel das Atividades Extracurriculares

5. Essa é a tela de início e nela você deverá selecionar as atividades que possui interesse em cursar.
6. O painel de atividades é separado em colunas:
 - a. *Atividade*: Nome da disciplina.
 - i. **CAUIDADO**: Algumas atividades exigem conhecimento prévio! Espanhol 2, por exemplo, é uma turma de espanhol um pouco mais avançada;
 - b. *Complementar/Eletiva*: O tipo de atividade extracurricular
 - i. Complementares: Não possui custo adicional e são representadas por um chapeuzinho;
 - ii. Eletivas: Possui um custo adicional que pode ser visto caso passe o curso encima do símbolo vermelho;
 - c. *Dia da Semana*: Os dias que as atividades são ministradas.
 - d. *Horário*: O horário de início e termino das atividades.
 - i. Para atividades realizadas mais de uma vez na semana o primeiro horário faz referência ao primeiro dia da semana mostrado, e assim consecutivamente;
 - e. *Carga Horária*: A duração semanal da atividade;
 - f. *Mín*: mínimo de alunos para uma turma ser formada;
 - g. *Máx*: máximo de alunos permitidos na turma;
 - i. **IMPORTANTE**: Caso o número de escritos seja superior ao número de vagas o número excedente de inscritos entrará para uma fila de espera;
 - h. *Vagas Disponíveis*: Vagas na atividade até o momento.

- i. **Lembrando que a ordem de preenchimento é feita por ordem de chegada!**
 - i. **Ações:** Campo destinado para selecionar a atividade.
- 7. Agora que já estamos ambientados com o painel, vamos selecionar alguma atividade!
 - a. Primeiro buscamos dentro dos núcleos a atividade desejada. Nesse caso vamos realizar a matrícula na atividade de Física do Núcleo de Preparação Olímpica (P3O).
 - i. **Clique na setinha no canto superior direito da aba dos Núcleos das Atividades;**



Figura 5 - Cabeçalho dos Núcleos

- ii. Quando encontrar o Núcleo da atividade desejada basta **clicar nela e serão exibidas as matérias disponíveis para o estudante naquele núcleo;**

Matrícula nas Atividades Extracurriculares									
<div> <div>< NÚCLEO PLANCK DE TECNOLOGIA</div> <div>PLANCK INTERNACIONAL</div> <div>PROGRAMA PLANCK DE PREPARAÇÃO OLÍMPICA</div> </div>									
<div>Search</div> <div></div>						CONFIRMAR RESERVAS (0)			
Atividade	Complementar/Eletiva	Dia da Semana	Horário	Carga Horária - Semanal	Min	Máx	Vagas Disponíveis	Ações	
Física		Quarta	14:20 as 15:20	1 hora		30	30	<input type="radio"/>	
Matemática		Segunda	15:30 as 18:50	3 horas		30	30	<input type="radio"/>	
Filosofia		Segunda	14:20 as 15:20	1 hora		30	30	<input type="radio"/>	
Bioquímica		Quinta	17:50 as 18:50	1 hora		30	30	<input type="radio"/>	

Figura 6 - Núcleo do Programa Planck de Preparação Olímpica com as atividades disponíveis para Max Planck

- iii. **Selecione a atividade desejada clicando no círculo do campo Ações** (No caso vamos selecionar Física) e a linha da atividade será selecionada;

Matrícula nas Atividades Extracurriculares

< NÚCLEO PLANCK DE TECNOLOGIA PLANCK INTERNACIONAL PROGRAMA PLANCK DE PREPARAÇÃO OLÍMPICA





Search						CONFIRMAR RESERVAS (1)		
Atividade	Complementar/Eletiva	Dia da Semana	Horário	Carga Horária - Semanal	Min	Máx	Vagas Disponíveis	Ações
Física		Quarta	14:20 as 15:20	1 hora		30	30	<input checked="" type="checkbox"/>
Matemática		Segunda	15:30 as 18:50	3 horas		30	30	<input type="checkbox"/>
Filosofia		Segunda	14:20 as 15:20	1 hora		30	30	<input type="checkbox"/>
Bioquímica		Quinta	17:50 as 18:50	1 hora		30	30	<input type="checkbox"/>

Figura 7 - Atividade de Física selecionada

- iv. Após selecionada a atividade clique no botão confirmar reserva para se inscrever na atividade. **NÃO ESQUEÇA DE CONFIRMAR** a inscrição na atividade vide item 6.h.i.
- v. Quando confirmada a inscrição um **double check** aparecerá caso não tenha nenhum conflito de horário.

Matrícula nas Atividades Extracurriculares

< NÚCLEO PLANCK DE TECNOLOGIA PLANCK INTERNACIONAL PROGRAMA PLANCK DE PREPARAÇÃO OLÍMPICA





Search						CONFIRMAR RESERVAS (0)		
Atividade	Complementar/Eletiva	Dia da Semana	Horário	Carga Horária - Semanal	Min	Máx	Vagas Disponíveis	Ações
Física		Quarta	14:20 as 15:20	1 hora		30	29	<input checked="" type="checkbox"/>
Matemática		Segunda	15:30 as 18:50	3 horas		30	30	<input type="checkbox"/>
Filosofia		Segunda	14:20 as 15:20	1 hora		30	30	<input type="checkbox"/>
Bioquímica		Quinta	17:50 as 18:50	1 hora		30	30	<input type="checkbox"/>

Figura 8 - Atividade de Física CONFIRMADA

- vi. A situação das atividades selecionadas pode ser acompanhada na página de **Reservas**.
8. Vamos acompanhar a situação da matéria selecionada.
- a. **No menu lateral esquerdo clique no campo indicado por Reservas e será redirecionado para a tela abaixo.**

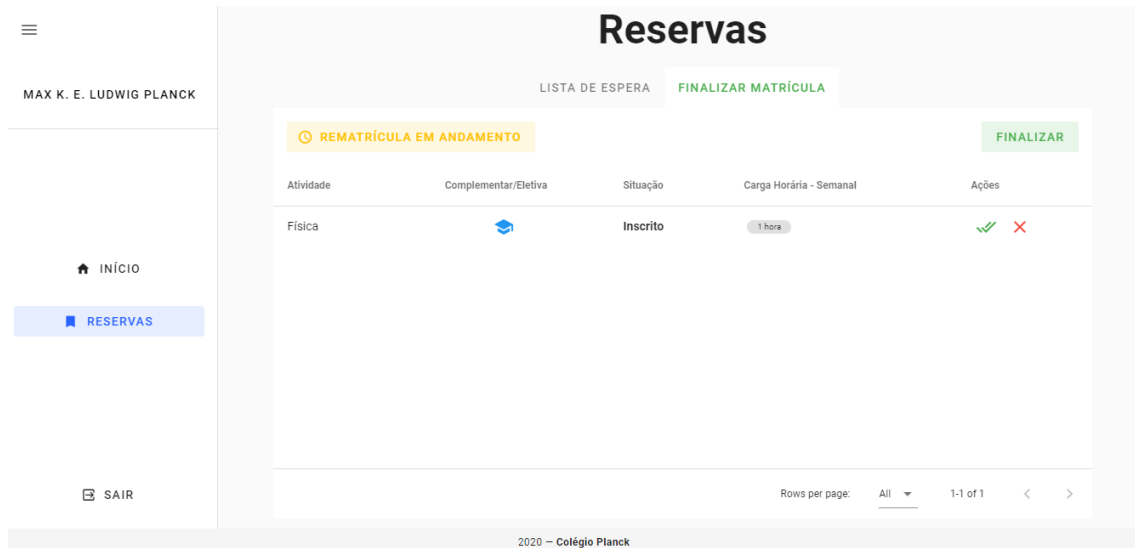


Figura 9 - Painel com as atividades reservadas (CONFIRMADAS)

- b. Nesta tela ficarão todas as atividades nas quais o estudante irá se inscrever.
- c. No campo situação estará indicado se ele está **inscrito** ou se está na **Fila de Espera**
- i. **Inscrito:** O estudante encontra-se matriculado na atividade e caso seja eletiva deverá ser pago o custo adicional conforme descrição das atividades.
- ii. **Fila de Espera:** O estudante encontra-se no excedente de vagas e deverá aguardar para caso ocorra alguma desistência na atividade selecionada.
- d. Caso o estudante não deseje mais a atividade pode cancelar clicando no 'X' e uma mensagem de confirmação será exibida conforme figura abaixo.

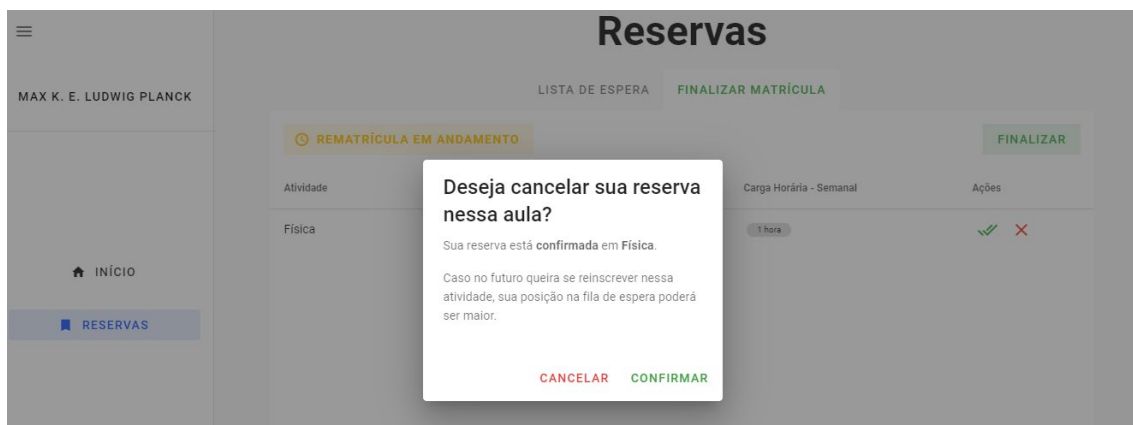


Figura 10 - Mensagem de exclusão de atividades

- e. **Caso no futuro o estudante queira se reinscrever a posição na fila poderá ser maior!**
 - f. Se o estudante confirmar a atividade será excluída, caso contrário basta clicar em cancelar e a atividade, assim como a situação do estudante nela, se manterá.
9. Escolhidas as atividades desejadas podemos finalizar a matrícula.
- a. Para finalizar vá na aba reservar e clique no botão verde **Finalizar** e a seguinte mensagem será exibida.

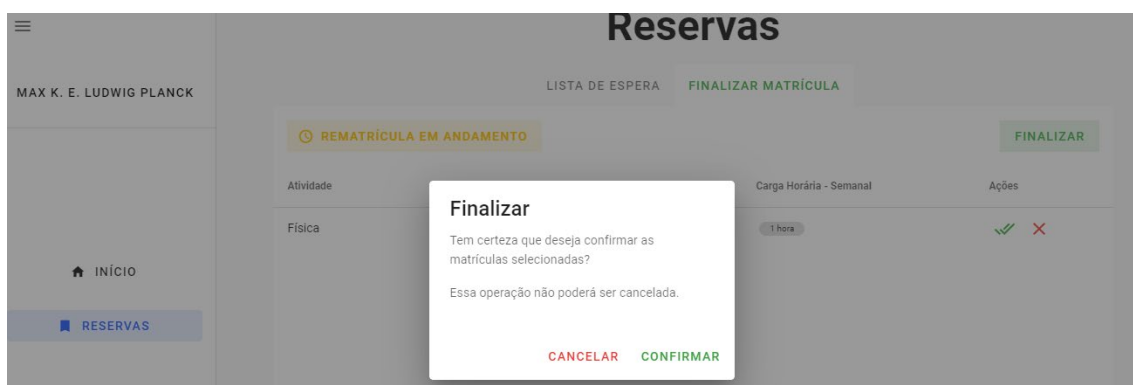


Figura 11 - Mensagem exibida na finalização da matrícula

- b. A ação de finalizar é definitiva, ou seja, o estudante após finalizar **NÃO** poderá alterar de nenhum modo a matrícula nas atividades extracurriculares.
 - c. Após feito isso basta aguardar o e-mail de confirmação da secretaria referente a situação dos estudantes.
10. Caso existam atividades com horários conflitantes o estudante ficará indicado na tela de início ao lado do botão **Confirmar Reserva**.

NÚCLEO PLANCK DE ARTES

NÚCLEO PLANCK DE ESPORTES

NÚCLEO PLANCK DE TECNOLOGIA

PLANCK IN >

Search

CONFIRMAR RESERVAS (0)

⚠

CHOQUE DE HORÁRIO (1)

Você possui atividades em conflito de horário:

(Núcleo Planck de Artes) Desenho

Apões

Atividade	Complementar/Eletiva	Dia da Semana	Horário	Carga Horária - Semanal	Mínimo	Vagas	Vagas Disponíveis	
Escultura	\$	Segunda	14:20 as 16:30	2 horas	8	20	20	○
Pintura	\$	Terça	14:20 as 16:30	2 horas	8	20	20	○
Desenho	\$	Quarta	14:20 as 16:30	2 horas	8	30	30	⚠

- a. Enquanto existir esse choque de horário o estudante não poderá confirmar nenhuma reserva!
- b. Sendo assim o estudante/responsável deverá escolher por qual atividade irá optar deselecionando a aquela que não deseja mais e executando o processo mostrado no item 7.