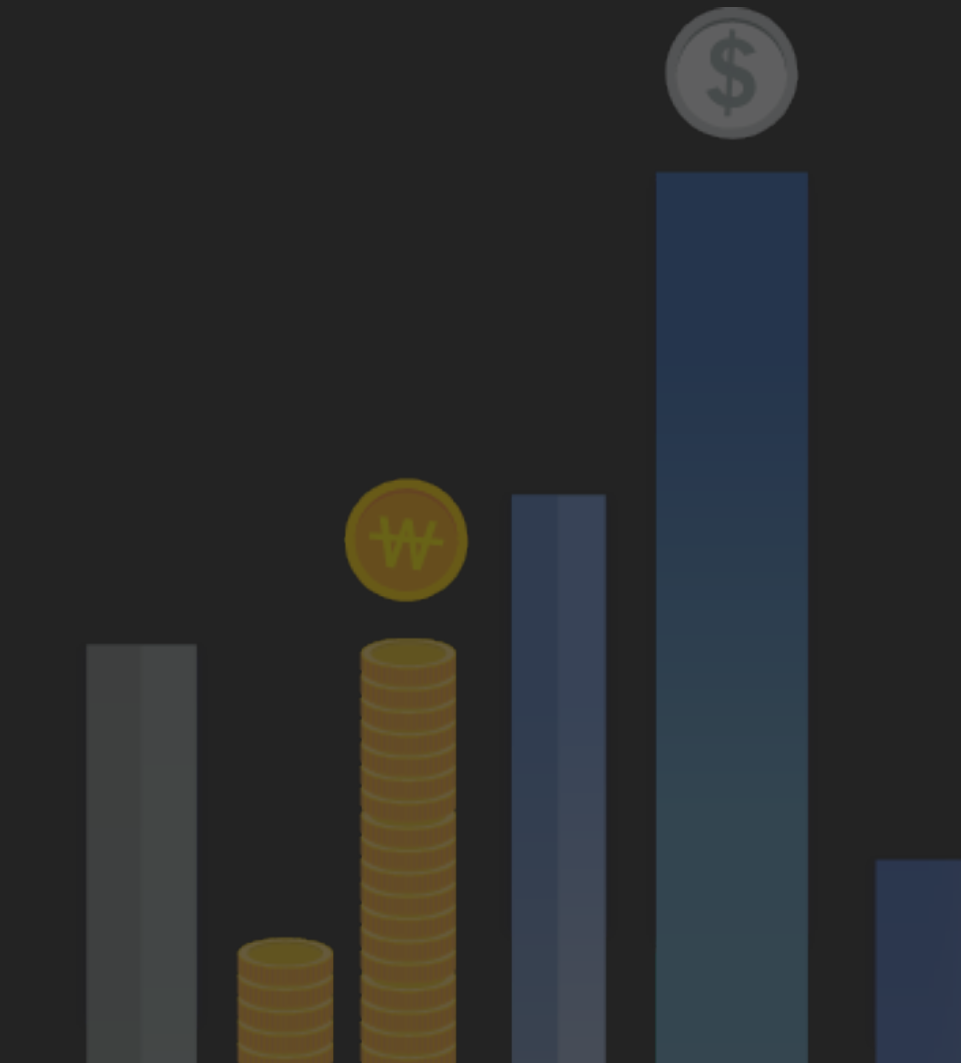


소비트렌드 코리아2020

활용 데이터 설명



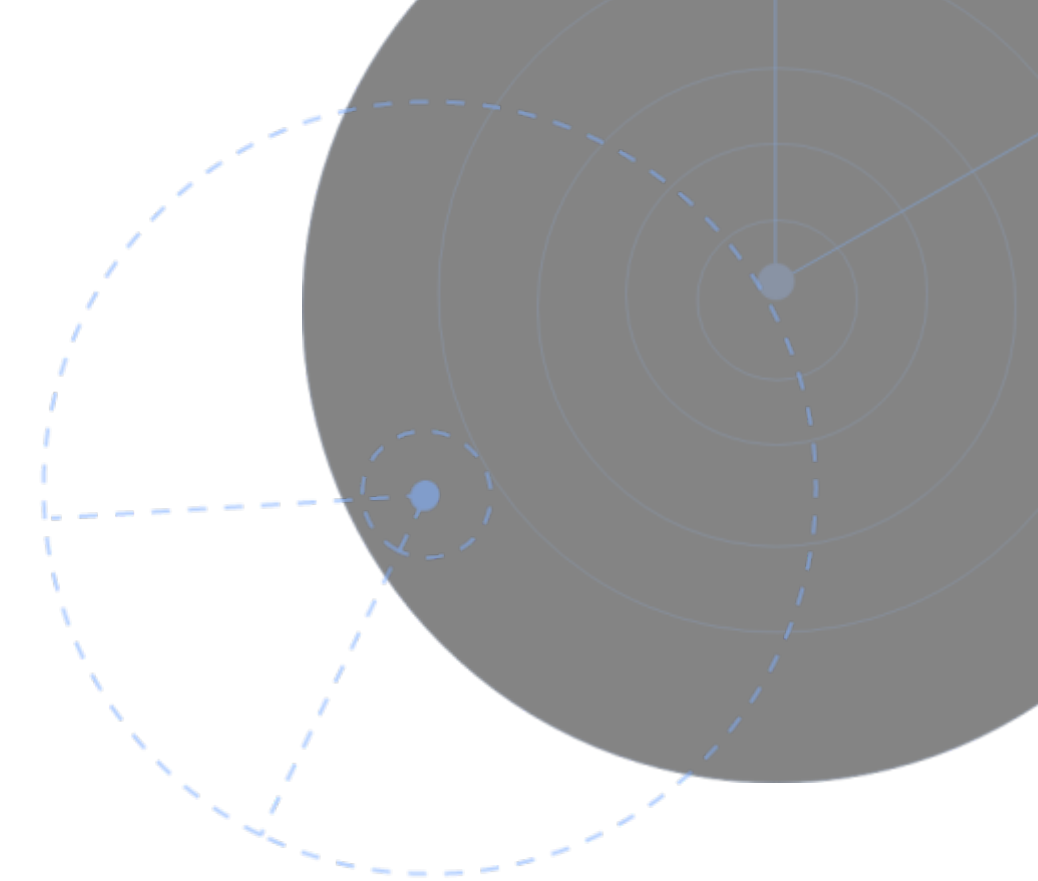
활용 가능한 데이터

분석환경 내 제공 데이터

- **MBN**
뉴스데이터
- **엠코퍼레이션**
온라인 구매 데이터
- **삼성카드**
오프라인 구매 데이터
- **신한카드**
오프라인 구매 데이터
- **지인플러스**
전국 아파트 시세 및 거래량 데이터
- **KDX**
무료 데이터

기타 활용 가능 데이터

- **공공데이터**
공공 데이터명 및 링크 표시
- **법적 문제없는 크롤링 데이터**
크롤링 코드 필수



MBN 뉴스 데이터

데이터명

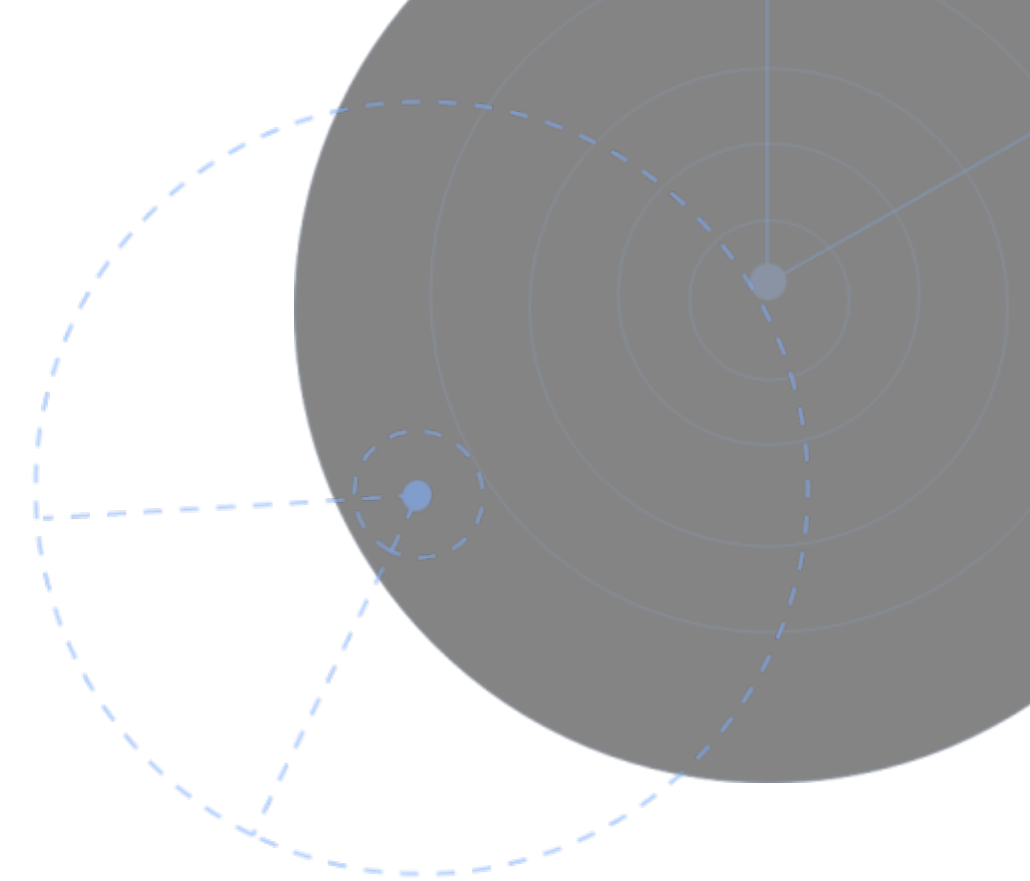
mk_news_201901_202006.xlsx

데이터 설명

2019년 1월부터 2020년 6월까지 매일경제 뉴스 데이터
316,825건(248MB)

컬럼 설명

| No | Pubdate | Pubtime | Title1 | Body | Keyword |
|--------------|---------|------------------|--------|------|---------|
| 뉴스 시퀀스 번호 | 발행 날짜 | 발행 시간 *000000 | 섹션 | 내용 | 주요 키워드 |



엠코퍼레이션 온라인 구매 데이터

데이터명

Mcorporation.zip

데이터 설명

금융사 데이터를 기반으로 한 온라인 상품 구매 데이터
상품 대분류 카테고리(65개 대분류)

*OS 유형 *성별 *연령대 *결제수 *결제 금액 데이터

구분

대분류 카테고리, 성별, 연령, 일자별

데이터 기간

2019.01.01~2020.06.30

| 날짜 | 카테고리 | OS유형 | 고객성별 | 고객나이 | 결제 금액 | 결제 수 |
|----------|---------|-------|------|------|------------|--------|
| 20190101 | 헬스용품/기구 | 안드로이드 | F | 20 | 35304000 | 11768 |
| 20190101 | 헬스용품/기구 | 안드로이드 | F | 30 | 50392040 | 16797 |
| 20190101 | 헬스용품/기구 | 안드로이드 | F | 40 | 492942930 | 164314 |
| 20190101 | 헬스용품/기구 | 안드로이드 | F | 50 | 4784563 | 1595 |
| 20190101 | 헬스용품/기구 | 안드로이드 | F | 60 | 1854531 | 618 |
| 20190101 | 헬스용품/기구 | 안드로이드 | F | 70 | 218577 | 73 |
| 20190101 | 헬스용품/기구 | 안드로이드 | M | 20 | 2177648413 | 725883 |
| 20190101 | 헬스용품/기구 | 안드로이드 | M | 30 | 2482556 | 828 |
| 20190101 | 헬스용품/기구 | 안드로이드 | M | 40 | 5241583 | 1747 |
| 20190101 | 헬스용품/기구 | 안드로이드 | M | 50 | 5123 | 2 |
| 20190101 | 헬스용품/기구 | 안드로이드 | M | 60 | 15621 | 5 |
| 20190101 | 헬스용품/기구 | IOS | F | 20 | 54217315 | 18072 |
| 20190101 | 헬스용품/기구 | IOS | F | 30 | 55494553 | 18498 |
| ... | ... | ... | ... | ... | ... | ... |
| 20200630 | PC/사무기기 | 안드로이드 | F | 50 | 345234234 | 115078 |

삼성카드 오프라인 구매 데이터

데이터명

Samsungcard

데이터 설명

상품 대분류 카테고리
*성별 *연령대 *결제 수 데이터

구분

대분류 카테고리, 성별, 연령, 일자별

데이터 기간

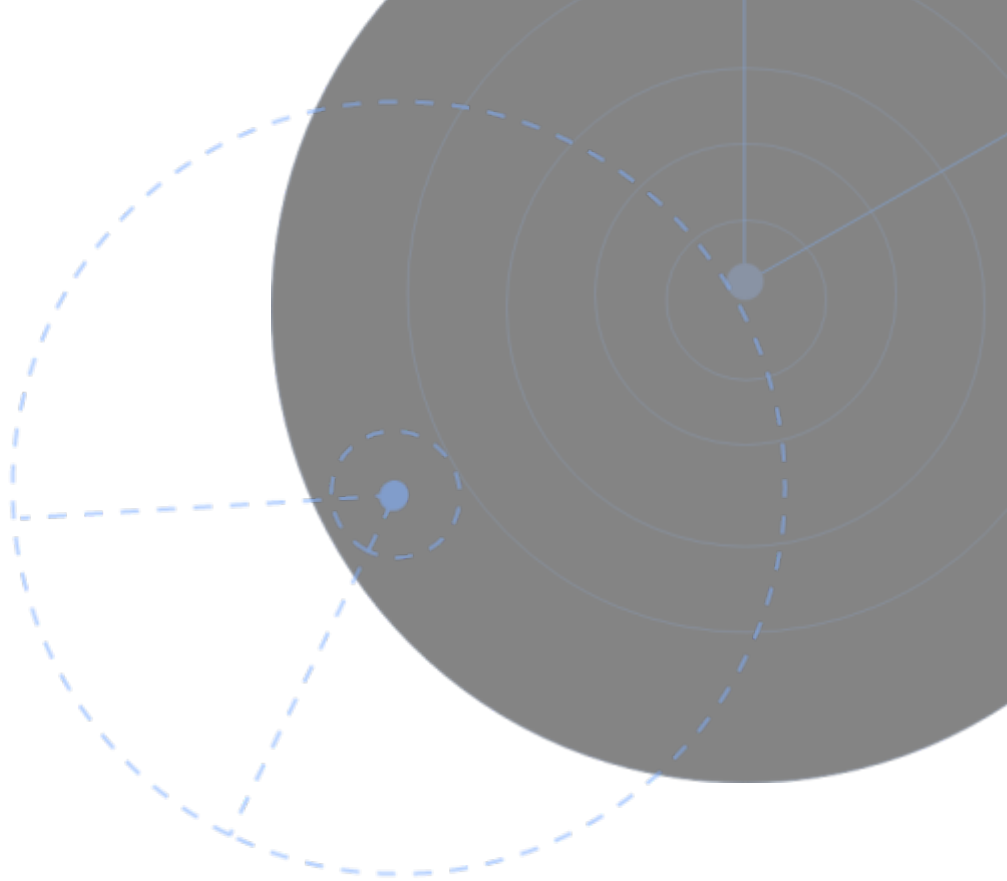
2019.01.01~2020.06.30

컬럼 설명

| | |
|------|------------------------|
| 소비일자 | 날짜, 20190101~20200630 |
| 소비업종 | 총 14개 분류 |
| 성별 | 남성/여성 |
| 연령대 | 20대/30대/40대/50대/60대 이상 |
| 소비건수 | 전체카드 시장분으로 추정 |



| | |
|-------------|--------|
| 가전/가구 | 요식/유흥 |
| 가정생활/서비스 | 의료 |
| 교육/학원 | 자동차 |
| 미용 | 주유 |
| 백화점/상품권/아울렛 | 패션/잡화 |
| 스포츠/문화/레저 | 편의점 |
| 여행/교통 | 할인점/마트 |



신한카드 오프라인 구매 데이터

데이터명

Shinhancard

데이터 설명

상품 대분류 카테고리

*성별 *연령대 *결제 수 데이터

컬럼 설명

| | |
|------------|-----------------------|
| 일별 | 날짜, 20190101~20200630 |
| 성별 | F/M |
| 연령대별 | 10대~70대 |
| 업종 | 총 30개 분류 |
| 카드이용건수(천건) | 전체카드 시장분으로 추정 |

구분

대분류 카테고리, 성별, 연령, 일자별

데이터 기간

2019.01.01~2020.06.30

| | | |
|------------------|------------------|----------------|
| M001_한식 | M011_의복/의류 | M021_학원 |
| M002_일식/중식/양식 | M012_패션/잡화 | M022_유아교육 |
| M003_제과/커피/패스트푸드 | M013_스포츠/문화/레저 | M023_교육용품 |
| M004_기타요식 | M014_스포츠/문화/레저용품 | M024_병원 |
| M005_유흥 | M015_숙박 | M025_약국 |
| M006_백화점 | M016_여행 | M026_기타의료 |
| M007_할인점/슈퍼마켓 | M017_미용서비스 | M027_가전/가구 |
| M008_편의점 | M018_화장품 | M028_자동차판매 |
| M009_기타유통 | M019_서비스 | M029_자동차서비스/용품 |
| M010_음/식료품 | M020_인테리어 | M030_주유 |

지인플러스

데이터명

2006년 2월-2020년 8월 28일 전국 지역별 아파트 시세(GIN00009A)

데이터 설명

건축물 대장을 이용한 단지 정보 및 면적 정보, 실거래가 매칭 정보, 아파트 거래가 등을 이용하여 지역별 특·광역시도/시군구/읍면동의 아파트 시세 제공

*법정동 코드는 2020년 지역코드에 따른 전국 지역경계 및 위치정보(법정동) 파일 또는 법정동코드_8월 엑셀파일 참조

컬럼 설명

| 컬럼명 | 설명 | 데이터 타입 | 데이터 길이 | Not Null 여부 | PK 여부 |
|----------------|------------------------------|---------|--------|-------------|-------|
| YM | 년월 | VARCHAR | 6 | NN | PK |
| LGDND_CD | 법정동코드 | VARCHAR | 10 | NN | PK |
| AREA_LVL_SCOR | 지역레벨점수 1:특별/광역시도 2:시군구 3:읍면동 | NUMBER | 10 | | |
| TRD_CONT | 매매건수 | NUMBER | 10 | | |
| AVG_TRD_CONT | 평균매매건수 | NUMBER | 10 | | |
| TRD_DEAL_RAT | 매매거래비율 | NUMBER | 12.6 | | |
| MTRNT_CONT | 전월세건수 | NUMBER | 10 | | |
| AVG_MTRNT_CONT | 평균전월세건수 | NUMBER | 10 | | |
| MTRNT_DEAL_RAT | 전월세거래비율 | NUMBER | 12.6 | | |

지인플러스

데이터명

2006년 2월-2020년 8월 28일 전국 지역별 아파트 거래량(GIN00008A)

데이터 설명

법정동 코드에 따른 계약일 기준의 거래량 정보 데이터

월별 거래량, 순차별 10년 이동평균거래량, 거래비율 등 거래량에 관련된 상세 정보를 제공

시장 가격에 영향을 미치지 않는 임대 아파트의 분양 전환 거래 혹은 법인 간의 대량 매매 등 일부 거래를 제외한 수치

지역의 순차별 10년 이동평균거래량을 만들어 현재 거래량대비 거래량의 증감을 파악 가능

거래량의 추이를 판단 할 수 있는 데이터를 제공

*법정동 코드는 2020년 지역코드에 따른 전국 지역경계 및 위치정보(법정동) 파일 또는 법정동코드_8월 엑셀파일 참조

컬럼 설명

| 컬럼명 | 설명 | 데이터 타입 | 데이터 길이 | Not Null 여부 | PK 여부 |
|----------|-------|---------|--------|-------------|-------|
| LGDNG_CD | 법정동코드 | VARCHAR | 10 | NN | PK |
| STD_DATE | 기준일자 | VARCHAR | 8 | NN | PK |
| TRD_PRC | 매매가격 | NUMBER | 21.3 | | |
| LDPB_PRC | 전세가격 | NUMBER | 18 | | |

지인플러스

데이터명

2020년 지역코드에 따른 전국 지역 경계 및 위치정보(법정동) - center_GIN00010M.json

데이터 설명

해당 데이터는 지역코드를 중심으로 지역경계 데이터(폴리곤) 및 위경도 중심 좌표 등을 연계시켜 수정 없이 활용이 가능
지역을 이용한 데이터 활용시 꼭 필요한 데이터

컬럼 설명

| 컬럼명 | 설명 | 데이터 타입 | 데이터 길이 | Not Null 여부 | PK 여부 |
|---------------|--------|---------|--------|-------------|-------|
| LGDNG_CD | 법정동코드 | VARCHAR | 10 | NN | PK |
| AREA_LVL_SCOR | 지역레벨점수 | NUMBER | 10 | | |
| CTPV_NM | 시도명 | VARCHAR | 50 | | |
| CTGG_NM | 시군구명 | VARCHAR | 50 | | |
| EMD_NM | 읍면동명 | VARCHAR | 50 | | |
| LA | 위도 | NUMBER | 8.6 | | |
| LNGT | 경도 | NUMBER | 9.6 | | |
| PYN_CN | 폴리곤내용 | VARCHAR | 4000 | | |