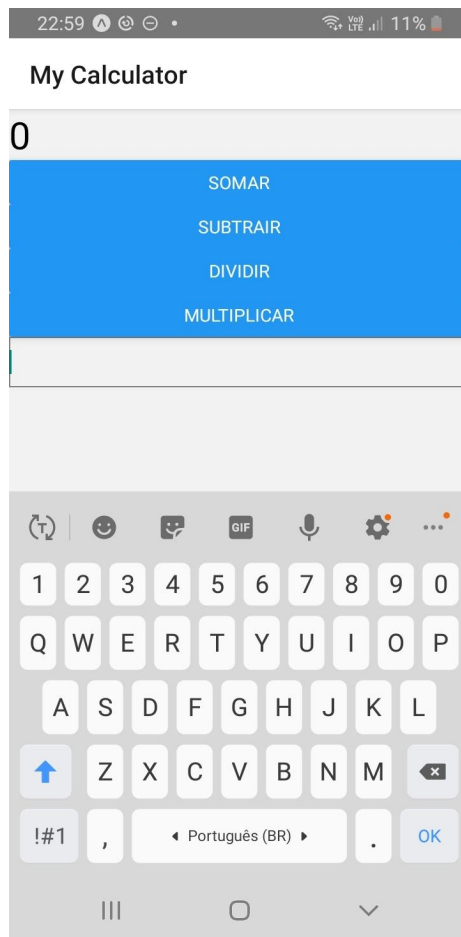
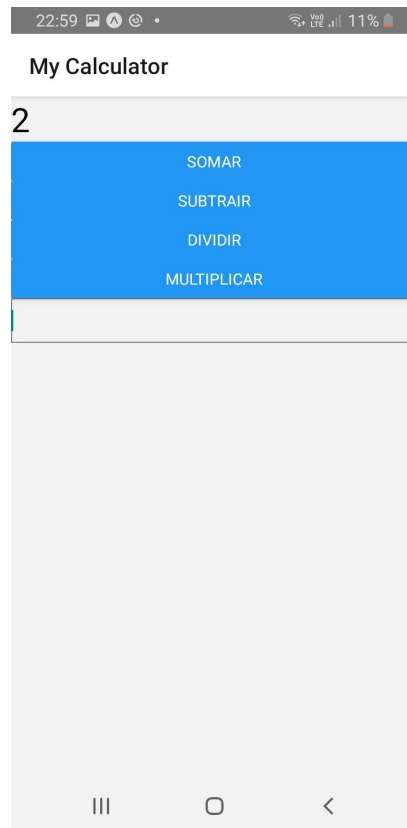


Relatório - CES26 ITA
Série 7 de programas
Aluno: Eduardo Menezes Moraes COMP22

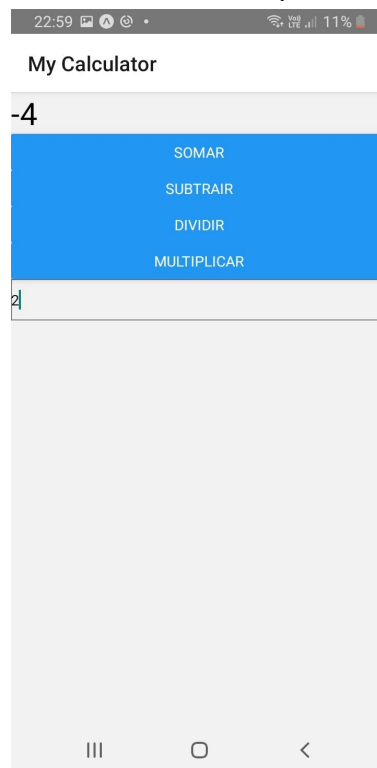
Utilizando Redux para armazenar os estados da nossa aplicação em React Native, foi construída uma calculadora simples:



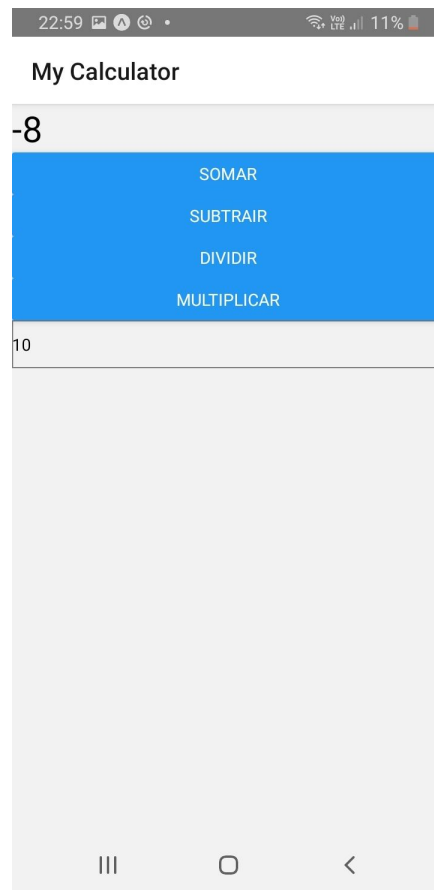
Note que ao colocar 2 ao *input* e clicar o botão Somar, aparecerá 2 no console, conforme a figura abaixo:



Então, colocou-se -2 no input e clicou no botão multiplicar, resultando-4 no console:



Agora, com o número 2 no console, colocou-se 10 no input e clicou-se em subtrair, resultando em -8 no console:



A calculadora foi construída obedecendo aos requisitos, e conforme as figuras acima, vê-se seu bom funcionamento.

Como o objetivo era estudar esse novo recurso, o Redux, especialmente em React Native, e não o layout da calculadora em si, o *front-end* foi desenvolvido da forma mais simplificada possível.