
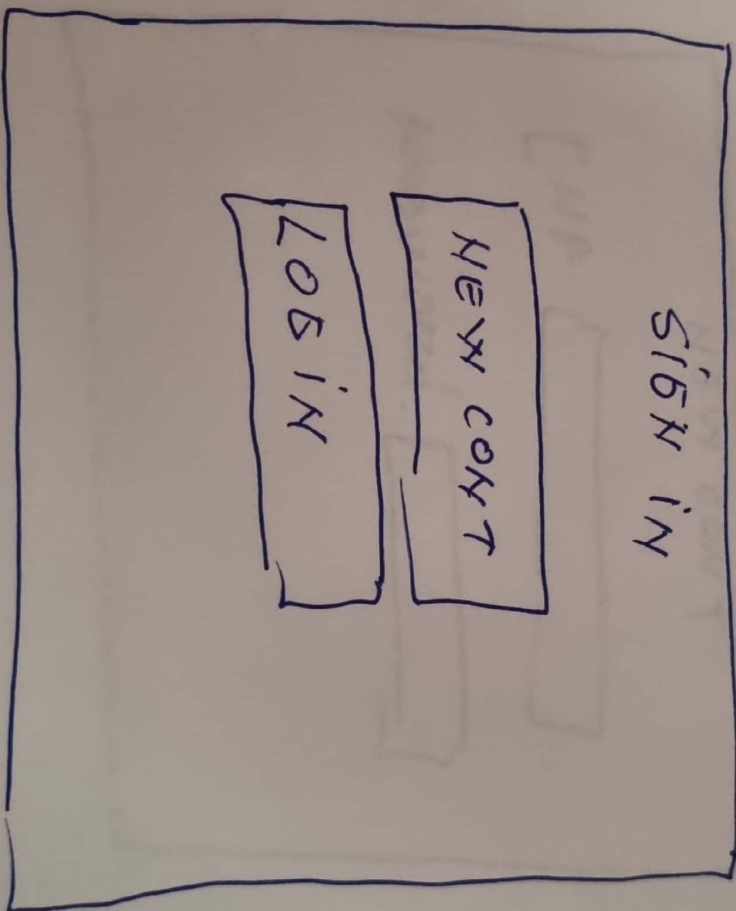


START PAGE



Click a patient on the



NEW CONT pentru doctor și pacient

A hand-drawn rectangular box representing a form. At the top right, the text 'NEW CONT' is written. Below this, there are two input fields. The first field is preceded by the label 'CNP' and the second by 'Password.'. Both fields are represented by simple rectangular outlines.

Când se creează un cont folosim pt dr. și pacient doctor
CNP și parola și automat generăm și un cont de ETH
pentru care s'a creat o cheie privată și una publică
Pe care le folosim în DB. doctorii și o folosim
unde ținem tipul de user ~~stare~~ (pacient sau dr)

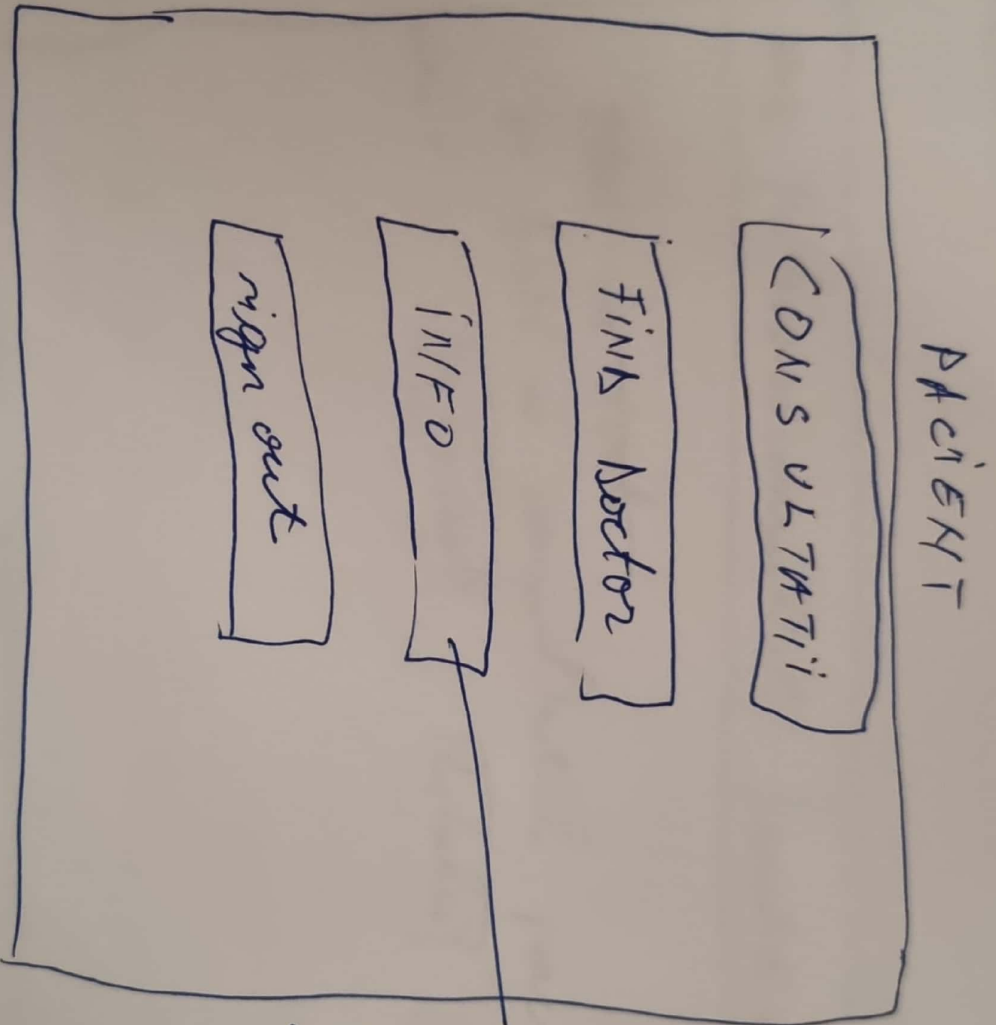
(3)

Depẽ se exãm un cont bõcum redirect pentru a aduige
informatiile depẽ sẽt sur

DOCTOR	
NUME	
PRENUME	
SPIRAL	
HAIR	
Eye	
Indepen	
Scie paraf	
Adresă de H.	
Adresă mentar	
Adresă	
Specializare	

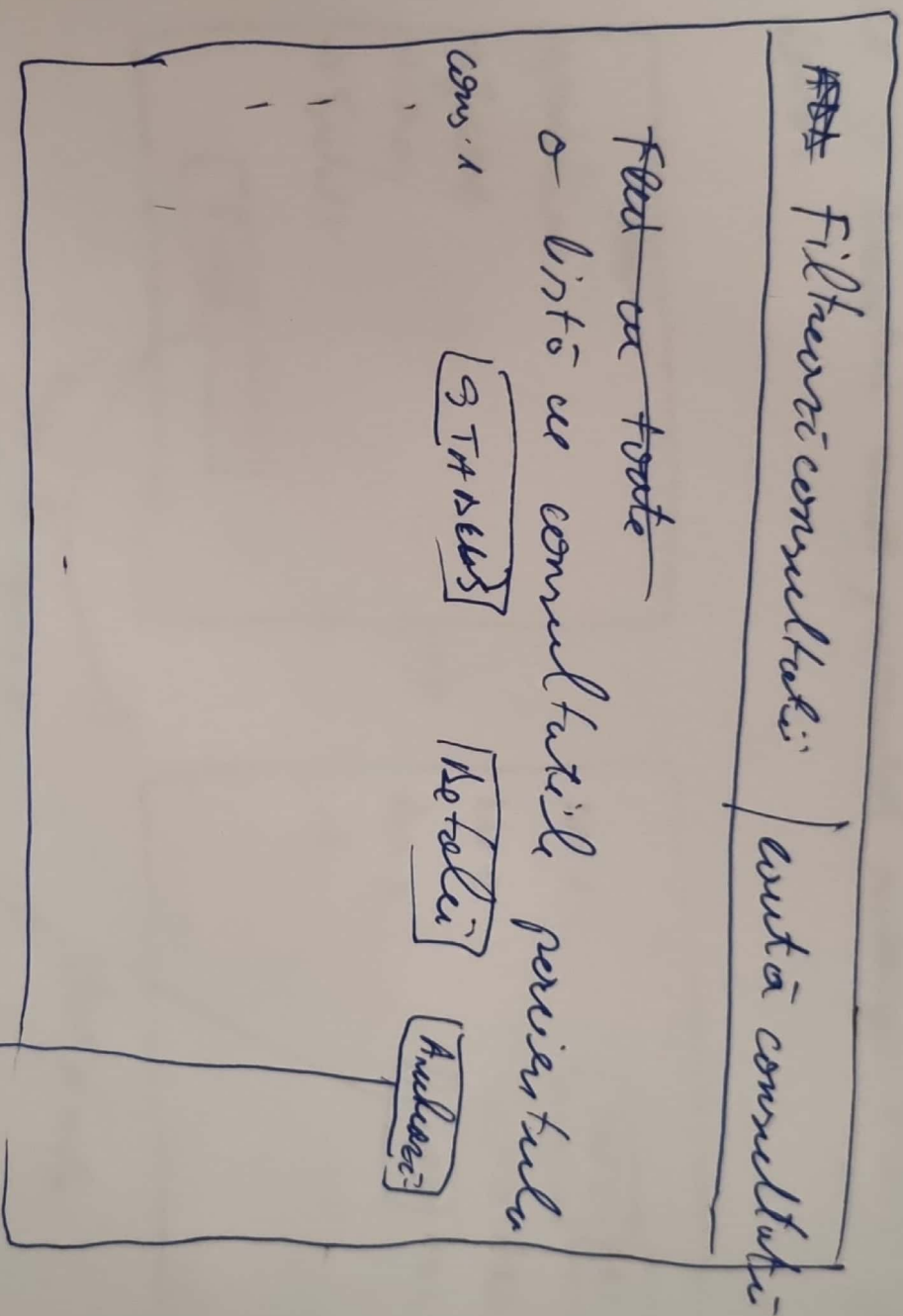
Pacient
NUME
prenume
Adresă Nasterii
Gen (M/F)
Adresă domiciliu
Indepen
Mail
poze?

După simulare sunt rediuse către Home Page




→ aici da click
peste care informati
despre Pacient pe care
acorda le poate edita

click pe consultativ



stateri opare



poate oricand dea
date cons pot in stateri
Activitati sau in instalati (C)

click ~~re~~ Find Doctor

Se peut choisir le prestataire avec possibilité d'échanger Filter pour un give un doctor

~~Find~~
Specialisation
→ Budget,
→ Ordonnance,
→ Spécialité?
Find

Appuyer sur le bouton
Liste des médecins
à filtrer

Dr 1
Dr 2
Dr 3
|
|
|
INFO ADS con
INFO ADS con

click re info

Nom du
Spécialisation
Hospital
Extérieur
Prescription
ADS CONSULTATION

(7)

Când clienții click pe butonul de AAA. Consultări după .

Numele detectorului → auto complete

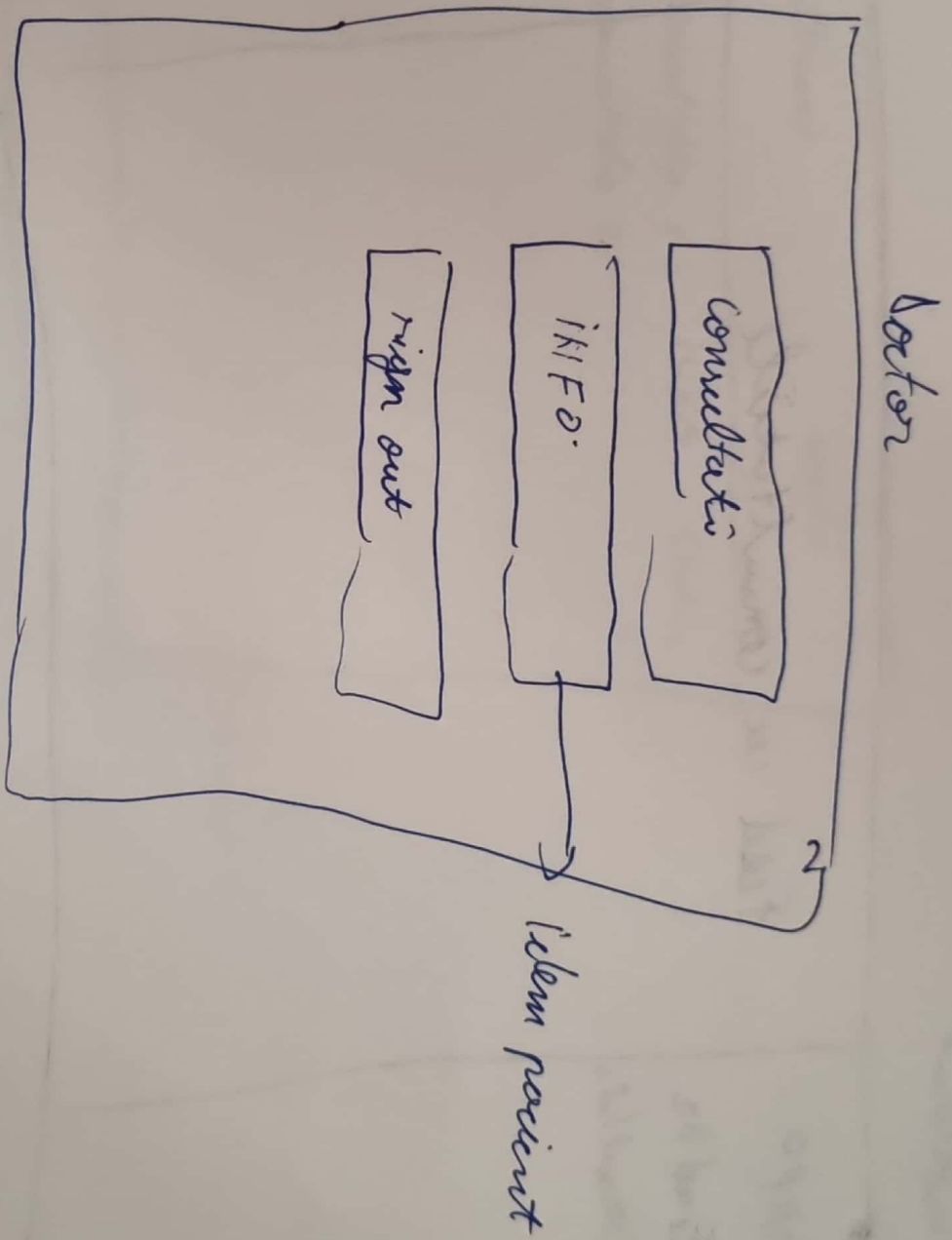
81000

ora

Finanțare

→ După finalizare redirecț la pagina cu consultări client.

Step 1: Medicine cont Dr.



Consultative doctor

Filters	sorts
- consultation 1	IFED
- consultation 2	Status

Click no in 1 = 0

NAME PATIENT
ZUR
~~220~~
Specialize

→ never
pg 11

A hand-drawn diagram of a cell. It consists of a large outer circle representing the cell membrane. Inside this circle is a smaller circle representing the nucleus. Within the nucleus is a small, dense, irregular shape representing the nucleolus. A single line segment connects the nucleolus to the inner boundary of the nucleus.

Click ~~consultation~~ info

Does the clerk if medication
 either a page or text consultation
 consultation respective where in
 ETH

Name Patient	
Date	
Pro	
Medication	
New historic present	
Accepts consultation	
Should not be be	
Finalized consultation	

We decide a page and also accept
 in text text or schedule etc. during consultation
 page in the release in ETH

→ no longer station
 consultation in
 Active does accept
 in ~~in~~ ~~not~~ ~~not~~