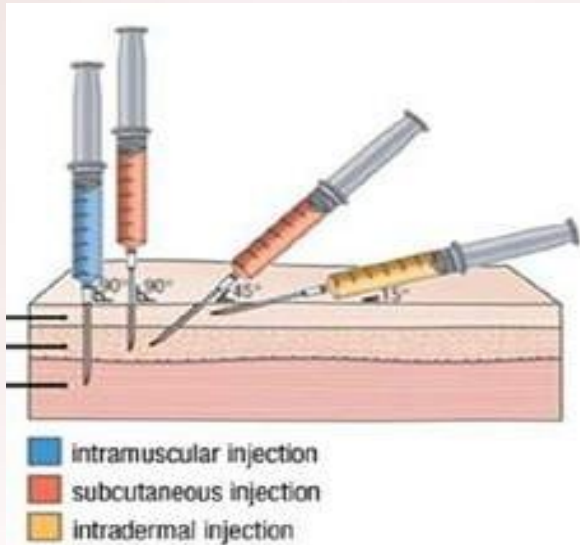


CÁC KỸ THUẬT MESOTHERAPY

Các kỹ thuật mesotherapy:



Kỹ thuật tiêm	Độ sâu	Kim	Thao tác	Chỉ định
Tiêm nốt sần	Trong da	30-32-34G	Kim tạo với bề mặt da 1 góc 10-15°, mặt vát kim ngửa. Vát qua da rồi bơm thuốc	Tiêm cấp ẩm, xóa nhăn, phục hồi, trắng sáng, trẻ hóa mắt
Tiêm dưới da	Dưới da, mỡ nông	30G	Đưa kim góc 45°. Giữ lực cổ định trên pit tông khi tiêm	Tiêm sần vỏ cam, nọng cằm, trẻ hóa.
Tiêm mỡ	Mỡ sâu	30G	Đưa kim góc 45-90°, Giữ lực cổ định trên pit tông khi tiêm	Tiêm giảm mỡ cục bộ body



Tiêm trong thượng bì



Tiêm tạo nốt sần

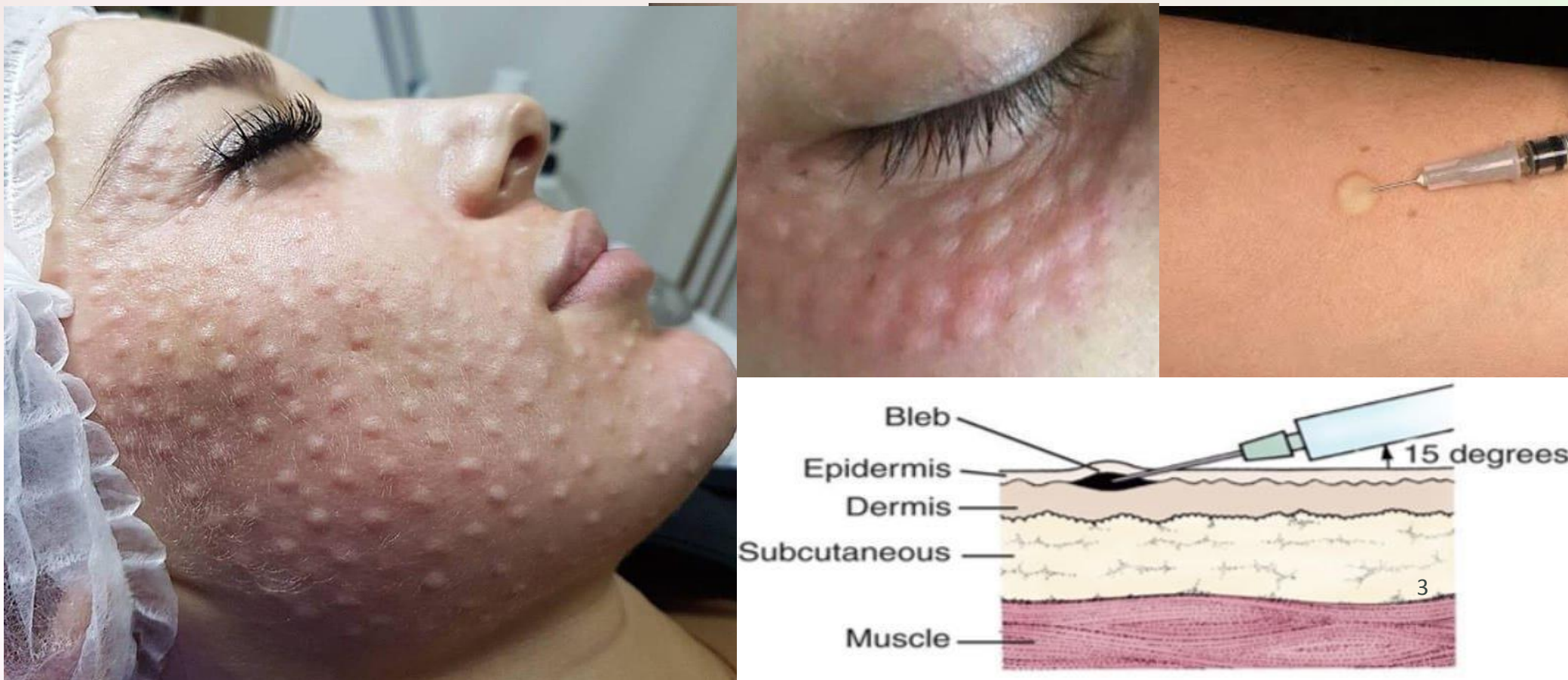


Tiêm từng giọt điều trị da sần vỏ cam



Tiêm từng điểm

Kỹ thuật tiêm nốt sần:




Súng tiêm vi điểm:



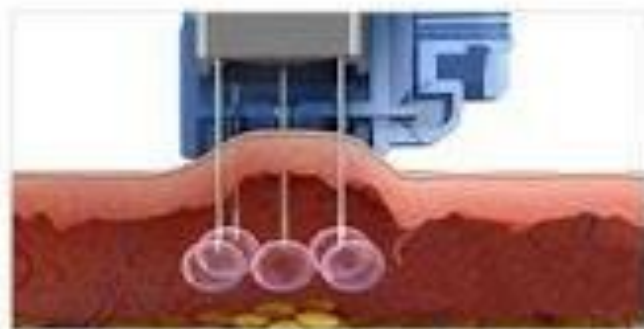
Use Spin multi needle



Vacuum system lifting facial layer



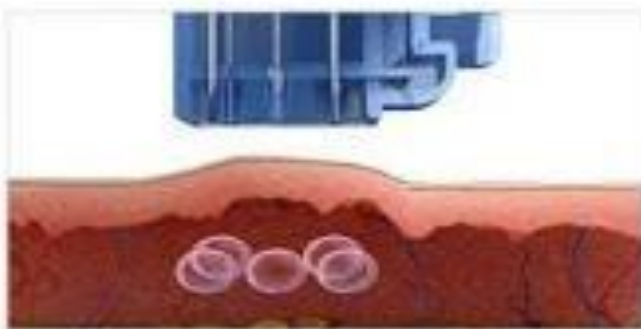
Needle access dermis and inject dose



Release vacuum after dosage injection



Pull the needle out



Dosage work on dermis and show effect

Tiêm tay hay tiêm máy?



Chi Phí đầu

tư?

Thời gian?

Độ thoải mái?

Vùng điều trị?

Lợi ích cộng

thêm?



Tiêm tay hay tiêm máy?

	Tiêm tay	Súng tiêm vi điểm
Liều tiêm	Có thể kiểm soát theo thương tổn da	Có thể điều chỉnh tùy theo loại máy
Kiểm soát độ sâu	Không chính xác	Chính xác
Thời gian thực hiện	Mất nhiều thời gian	Nhanh hơn
Đau, bầm, biến chứng	Nhiều hơn	Ít hơn
Đầu tư	Ít	Nhiều
Ứng dụng điều trị	Tất cả các ứng dụng điều trị tiêm vi điểm với tiêm tay đều có thể thay thế bằng súng tiêm vi điểm, trừ những vị trí quá sát mắt, vùng mi mắt trên. Tiêm máy có thể kết hợp bóc tách.	

Tiêm máy Airshine:

