

中華大學觀光學院 資料視覺化

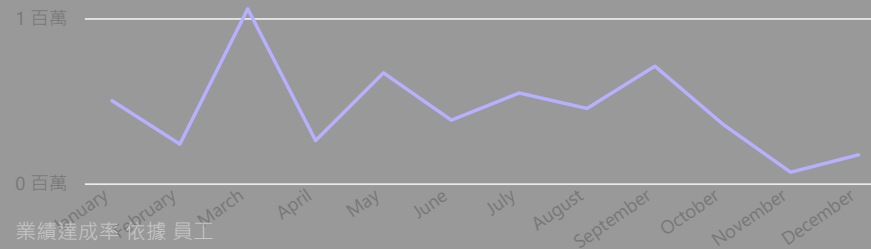
平均業績達成率

門市數量

銷售總額 依據 月

92.92%

7



\$5,407,500

總金額


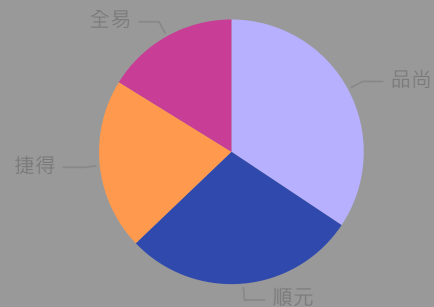
日期

2019/1/3

2019/12/11

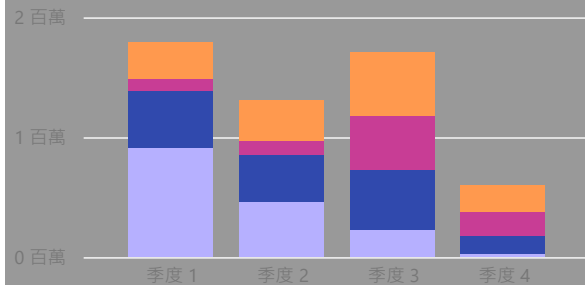


銷售總額 依據 客戶

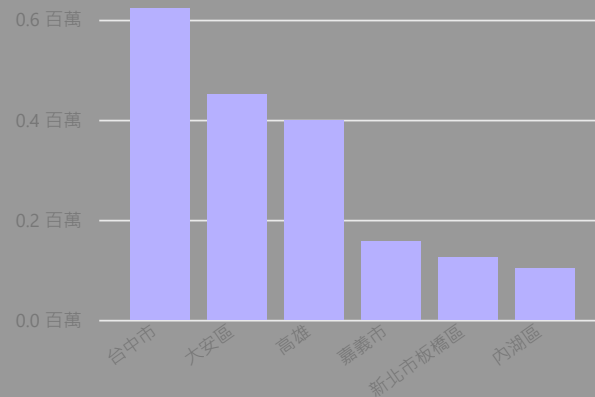


銷售總額 依據 季 與 產品

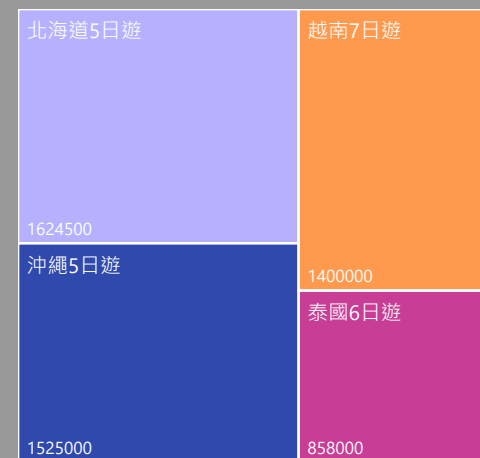
產品 ● 北海道5日遊 ● 沖繩5日遊 ● 泰國6日遊 ● 越南7日遊



銷售總額 依據 銷售門市



銷售總額 依據 產品



銷售總額 依據 縣市