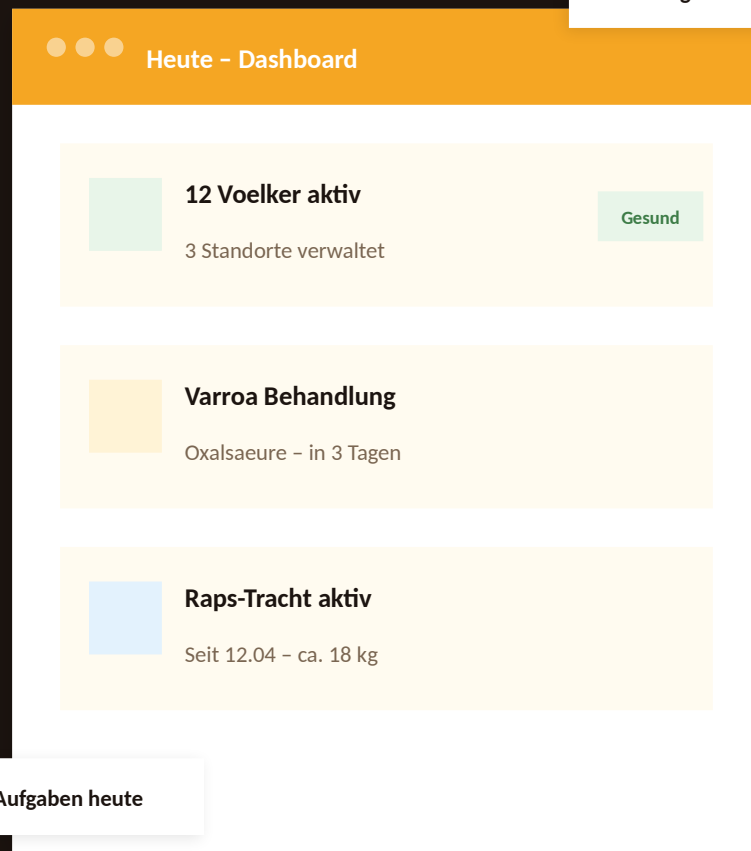


JETZT VERFUEGBAR - VERSION 2.0

# Deine Imkerei. *digital* *organisiert.*

Voelker verwalten, Behandlungen planen, Trachten  
kartieren und Ernten dokumentieren – alles in einer App.

Kostenlos testen



Das Problem

# Warum Imker eine digitale Lösung brauchen

## Zettelwirtschaft

Notizen gehen verloren, kein System

## Verpasste Behandlungen

Termine vergessen = Völker gefährdet

## Kein Bestandsbuch

Gesetzliche Pflicht wird nicht erfüllt

## Kein Austausch

Isoliertes Wissen, keine Community

# Alles, was du als Imker brauchst

Vom Standort-Management ueber Behandlungsplaene bis zur Erntedokumentation.



## Standorte & Voelker

GPS-Karte, Voelker-Status, Koenigin-Info



## Behandlungsplaner

Varroa-Methoden, automatische Termine



## Trachtkarte

Bluehzeiten, GPS-Trachten, Gantt-Chart



## Koeniginnenzucht

Zuchtserien mit Timeline planen



## Ernte & Kosten

Honigmengen und Ausgaben tracken



## Packliste & Aufgaben

Checklisten und smarte Todo-Liste

Standorte & Voelker

# Alle Bienen- staende im Blick

Interaktive Karte mit GPS. Jedes Volk hat eine  
Karteikarte mit Zustand und Koenigin-Info.

- Interaktive OpenStreetMap-Karte
- Voelker-Karten mit Status
- Koenigin-Tracking (Jahrgang, Farbe)
- Standort-Wetter auf einen Blick

## Standort: Waldrand

48.86 N, 8.38 E – 4 Voelker

## Volk: Carnica-01

Zustand: Stark – Koenigin 2024

## Naechste Aktion

Schwarmkontrolle in 3 Tagen

# Varroa im Griff



**Ameisensäure**

Langzeit 14d oder Kurzzeitbehandlung



**Oxalsäure**

Winterbehandlung – Trauefeln / Verdampfen



**Milchsäure**

Brutfreie Voelker im Sommer behandeln



**Thymol / Bayvarol**

Streifen und Verdunster-Methoden



**Eigene Methoden**

Frei konfigurierbare Behandlungstypen anlegen

[Automatische Termine](#) | [Erinnerungen](#) | [Timeline](#) | [Als erledigt markieren](#)

# Vom Bienenstock ins Glas



## Honigernte

- Ernte pro Volk oder Standort
- Honigsorte, Menge, Wassergehalt
- Jahresvergleich mit Diagrammen
- Gesamtertrag auf einen Blick



## Trachtkalender

- Blühzeiten aller Trachtpflanzen
- Regionale Trachtkarte mit GPS
- Pollen- und Nektarwert pro Pflanze
- Öffentliche Karte – Daten teilen

Highlight-Feature

# Die Trachtkarte

Teile dein Trachtwissen mit der Community – und profitiere vom Wissen anderer Imker.

## Interaktive Karte

- Trachten mit GPS-Standort erfassen
- Sichtbar fuer alle Imker in der Region
- Bluehzeiten als Gantt-Chart anzeigen
- Pollen- und Nektarwert pro Pflanze
- Filter nach Monat und Pflanzenart






## Community-Sharing

- Eigene Trachten oeffentlich teilen
- Von Erfahrungen anderer profitieren
- Trachtquellen in deiner Naehe finden
- Bessere Standortwahl treffen
- Gemeinsam regionales Wissen aufbauen

*Die Trachtkarte ist eines der beliebtesten Features – kostenlos ausprobieren!*

# Dein Tag auf einen Blick

Alle Termine, Aufgaben und Behandlungen chronologisch.

	Heute	Durchsicht Standort Waldrand
	Morgen	Varroa-Behandlung Volk 3 + 4
	Mi 05.03.	Honigraum aufsetzen – alle Voelker
	Fr 07.03.	Futter kontrollieren Standort Wiese
	Mo 10.03.	Schwarmkontrolle alle Voelker

Uhrzeit | Prioritaeten | Wiederkehrend | Erinnerungen | Eigene Aufgaben



# Und noch viel mehr



## KI-Assistent

Dein digitaler Imker-Berater



## Bestandsbuch

Gesetzeskonformer PDF-Export



## Koeniginnenzucht

Zuchtserien mit Timeline



## Packliste

Schnell-Sets fuer jede Arbeit



## Community Forum

Fragen stellen, Wissen teilen



## Kosten-Tracking

Ausgaben pro Volk erfassen



## Wettervorhersage

14-Tage-Vorhersage pro Standort



## Voelker-Bewertung

Bewerten und Entwicklung verfolgen

# Direkt am Bienenstand

1

## Responsive Design

Optimiert fuer Smartphone, Tablet und Desktop.

2

## PWA / Offline

Progressive Web App – funktioniert auch ohne Internet.

3

## Touch-optimiert

Grosse Buttons, Swipe-Navigation, Bottom Bar.

So geht's

# In 3 Schritten startklar

1

## Registrieren

Erstelle kostenlos deinen Account. Keine 30 Sekunden.

2

## Standorte anlegen

Fuege Bienenstaende hinzu und ordne Voelker zu.

3

## Loslegen

Plane Behandlungen, erfasse Ernten – dein Imkeralltag beginnt.

Preise

# Wähle deinen Plan

Starte kostenlos und upgrade, wenn du mehr brauchst.

BELIEBTESTE WAHL

## Starter

Für Einsteiger

# 0 Euro

/Monat

Für immer kostenlos

Bis 5 Völker

1 Standort

Behandlungsplaner

Aufgaben & Packliste

## Imker Pro

Für ambitionierte Imker

# 4,99 Euro

/Monat

oder 49 Euro/Jahr

Unbegrenzte Völker

Unbegrenzte Standorte

KI-Assistent

Königinnezzucht

Bestandsbuch PDF

E-Mail-Erinnerungen

## Imkermeister

Vereine & Profis

# 12,99 Euro

/Monat

oder 129 Euro/Jahr

Alles aus Imker Pro

Multi-User / Team

Admin-Dashboard

Prioritäts-Support

# Bereit fuer deine *digitale Imkerei?*

Kostenlos testen – [bienenplan.de](https://bienenplan.de)

Kostenlos | Sofort startklar | Keine Installation

100% kostenlos testen – keine Kreditkarte, keine versteckten Kosten