

專案名稱：飲料販售及管理系統

下載網址: https://github.com/dv6230/Sell_System

備註:

執行此軟體前，電腦須裝 Java

帳號:1234

密碼:1234

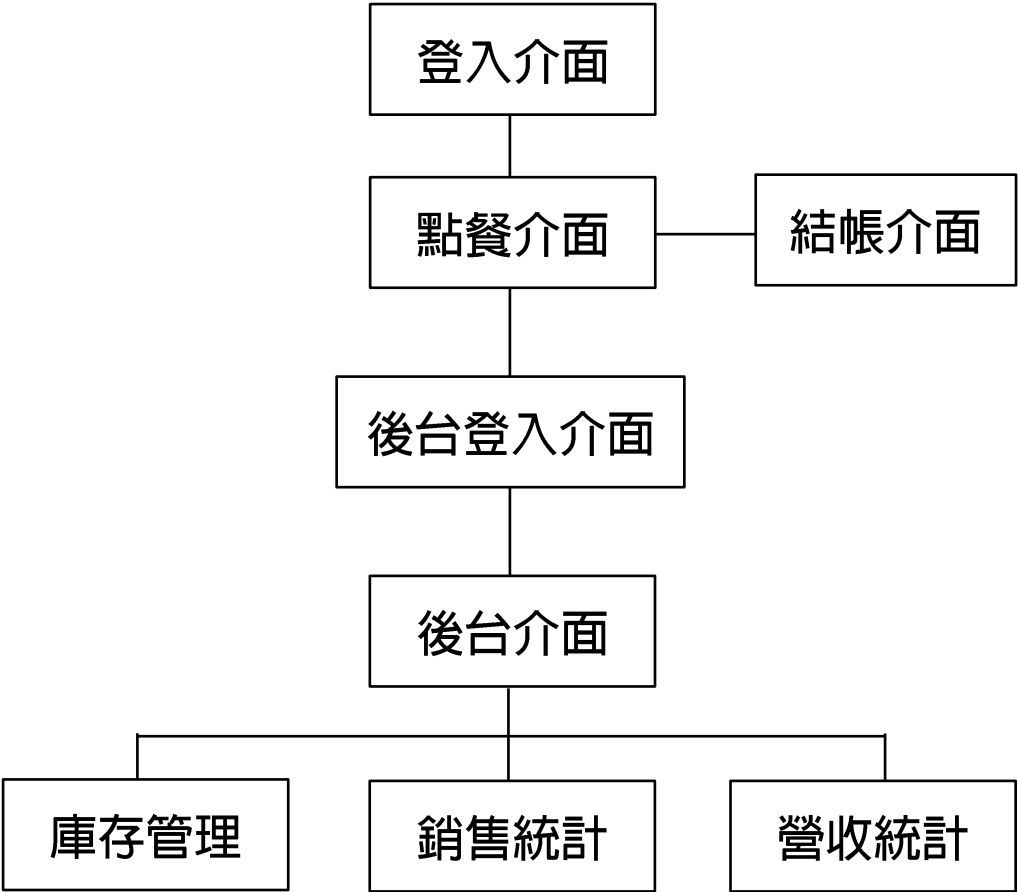
若出現無法連線至伺服器為正常現象

如果要完整功能，可於本地安裝 資料庫

帳號: root

密碼: mysql

使用者介面設計資料



系統使用手冊



登入介面

用來登入前台系統，按下清空按鈕會清空帳號和密碼

點餐介面

購買餐點步驟 1.選擇餐點 2.選擇甜度、冰塊 3.選取購買數量 4.結帳

如果要前往後台，可按下管理按鈕；如果要結束系統，可按下登出按鈕

收銀介面

當使用者按下結帳按鈕時，會跳出此視窗，按下數字按鈕可輸入收到的金額，點選完畢後，必須按下收銀紐才能按下確定按鈕

The screenshot shows a login window titled "登錄介面" (Login Interface). It features a dark blue background. At the top left is a "< 返回" (Return) link. In the center is a white circular icon containing a silhouette of a person's head. Below the icon is the title "後台管理" (Back-end Management). There are two input fields: "帳號" (Account) and "密碼" (Password). At the bottom are two buttons: "清空" (Clear) and "提交" (Submit).

後台登入視窗

用來登入後台系統，按下清空按鈕會清空帳號和密碼
按下返回，會切換到點餐視窗

後台管理

庫存管理

銷售統計

營收統計

返回點餐

庫存管理

茶類

醃類

其他

| | | | |
|-------|------|---|----|
| 紅茶(袋) | 剩餘數量 | 0 | 管理 |
| 綠茶(袋) | 剩餘數量 | 0 | 管理 |
| 咖啡(袋) | 剩餘數量 | 0 | 管理 |
| 抹茶(袋) | 剩餘數量 | 0 | 管理 |
| 烏龍(袋) | 剩餘數量 | 0 | 管理 |
| 普洱(袋) | 剩餘數量 | 0 | 管理 |

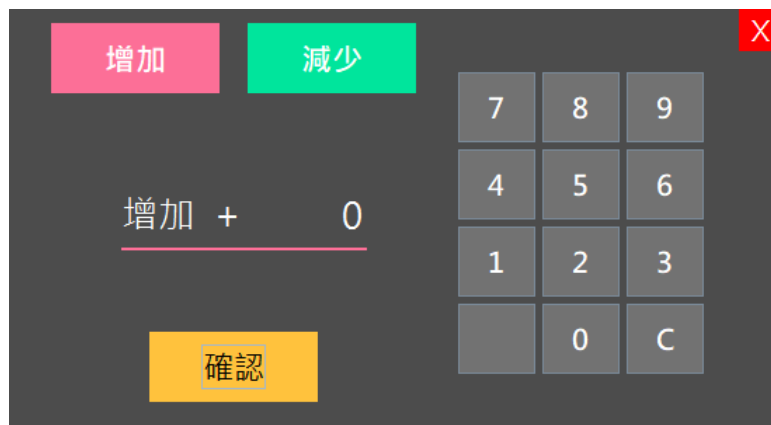
後台管理視窗

用來統計、管理庫存用途，左側有選單可選取功能



庫存管理

用來管理庫存，使用者可選取類別，尋找對應的物品，查看或修改



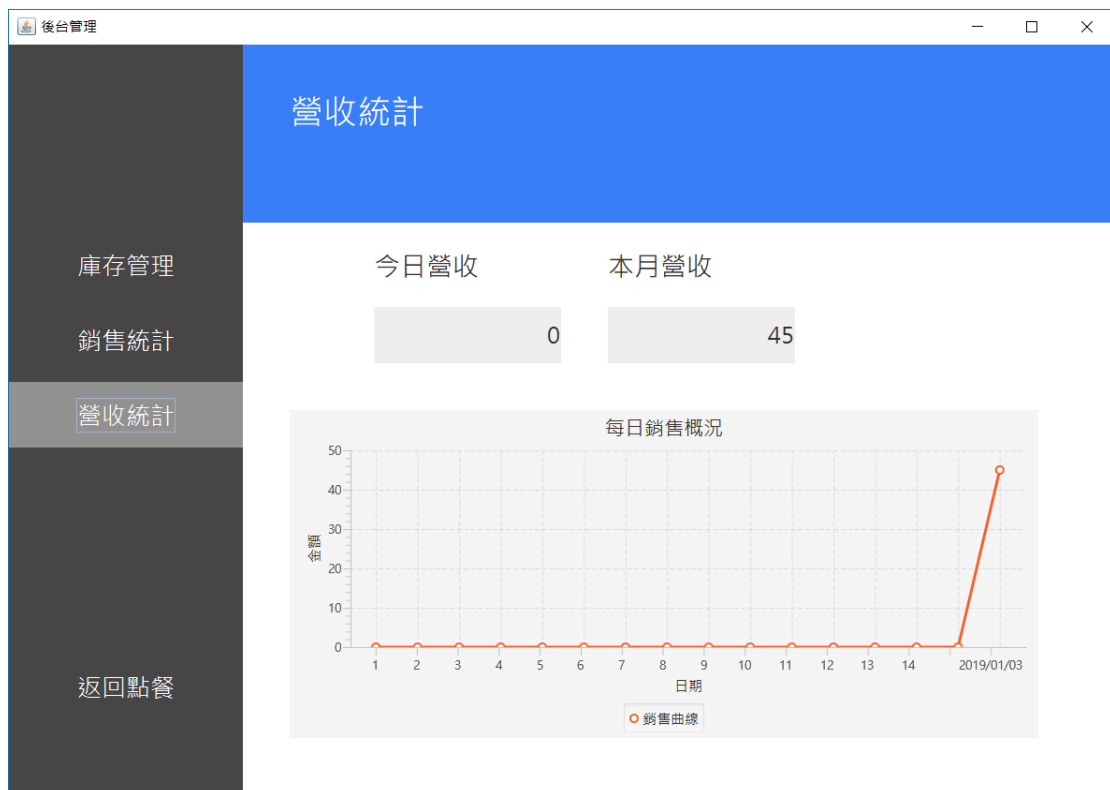
修改庫存視窗

用來增加或減少剩餘數量，輸入完畢後按下確認鍵即可完成修改



銷售統計

用來查看銷售排行



營收統計

用來查看營收資料