



Datos Recientes

Plataforma Monitoreo Salud Estructural

Datos obtenidos del sensor "**acelerometro_1**" la ventana de tiempo seleccionada para las visualizaciones es de "**1 hora**", el día 01 de Enero de 2008 desde las 00:00:00 a las 01:00:00 .

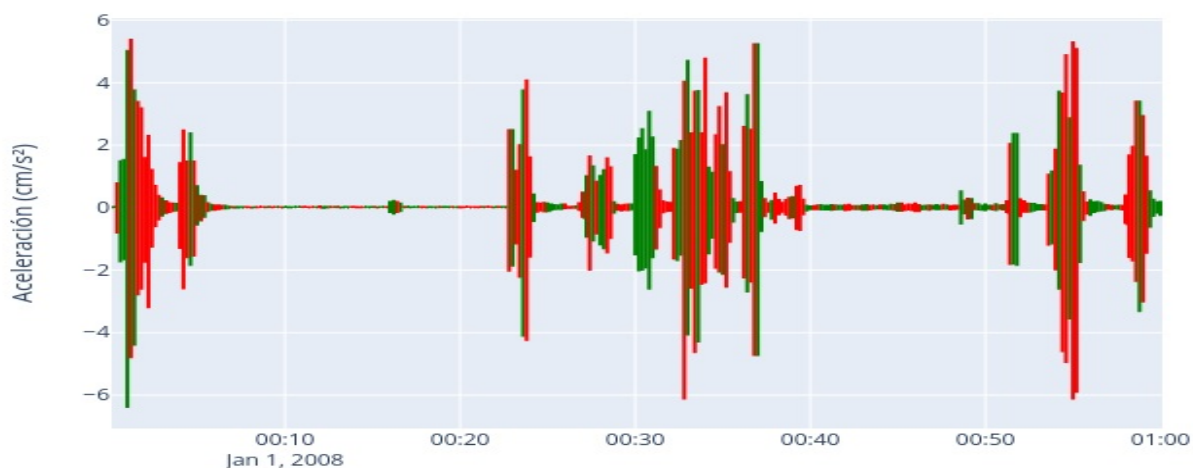
Resumen de Indicadores

Valor promedio: **0.015**

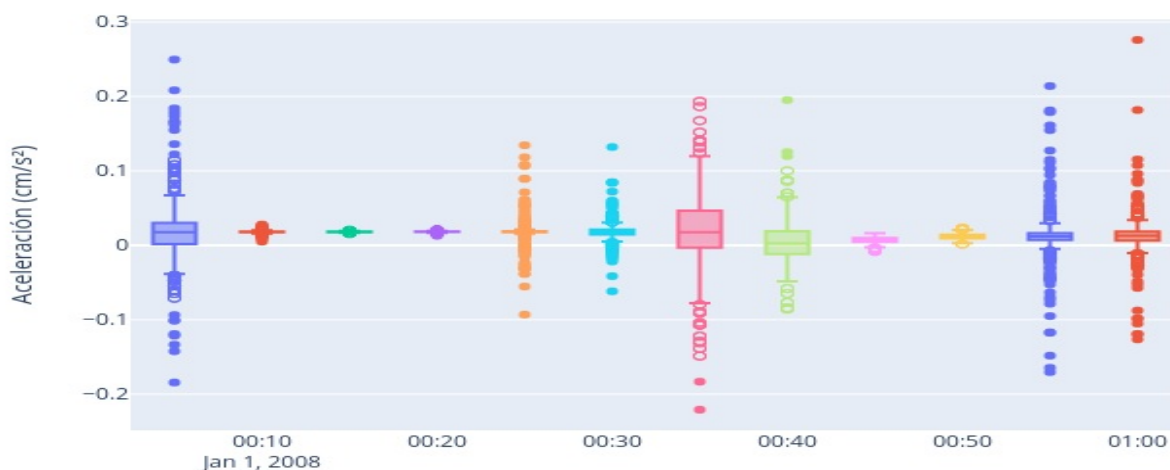
Valor máximo: **5.408**, Repeticiones: **1**, Fecha de última repetición: **01-Enero-2008 00:01:12**

Valor mínimo: **-6.409**, Repeticiones: **1**, Fecha de última repetición: **01-Enero-2008 00:01:00**

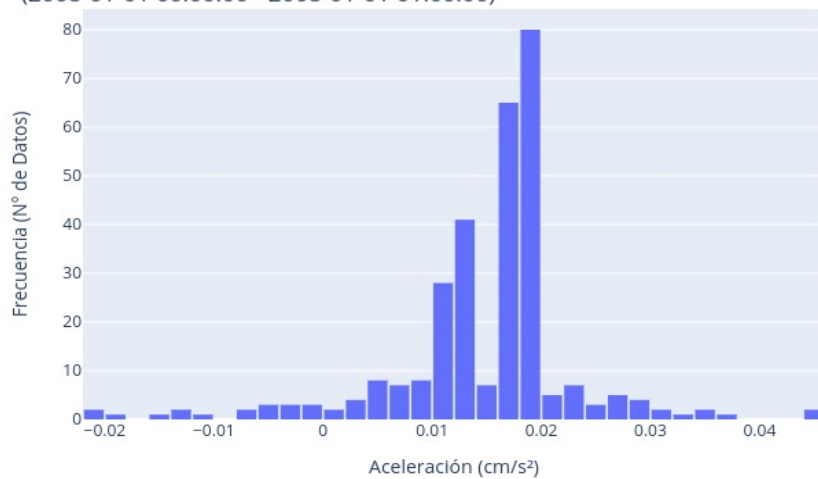
Datos cada 12 seg del Acelerómetro 1 durante 1 hora
(2008-01-01 00:00:00 - 2008-01-01 01:00:00)



Promedio de datos cada 5 min del Acelerómetro 1 durante 1 hora
(2008-01-01 00:00:00 - 2008-01-01 01:00:00)



Frecuencia de datos cada 12 seg del Acelerómetro 1
durante 1 hora
(2008-01-01 00:00:00 - 2008-01-01 01:00:00)



Reporte del obtenido el 30/03/20 a las 00:31:43