

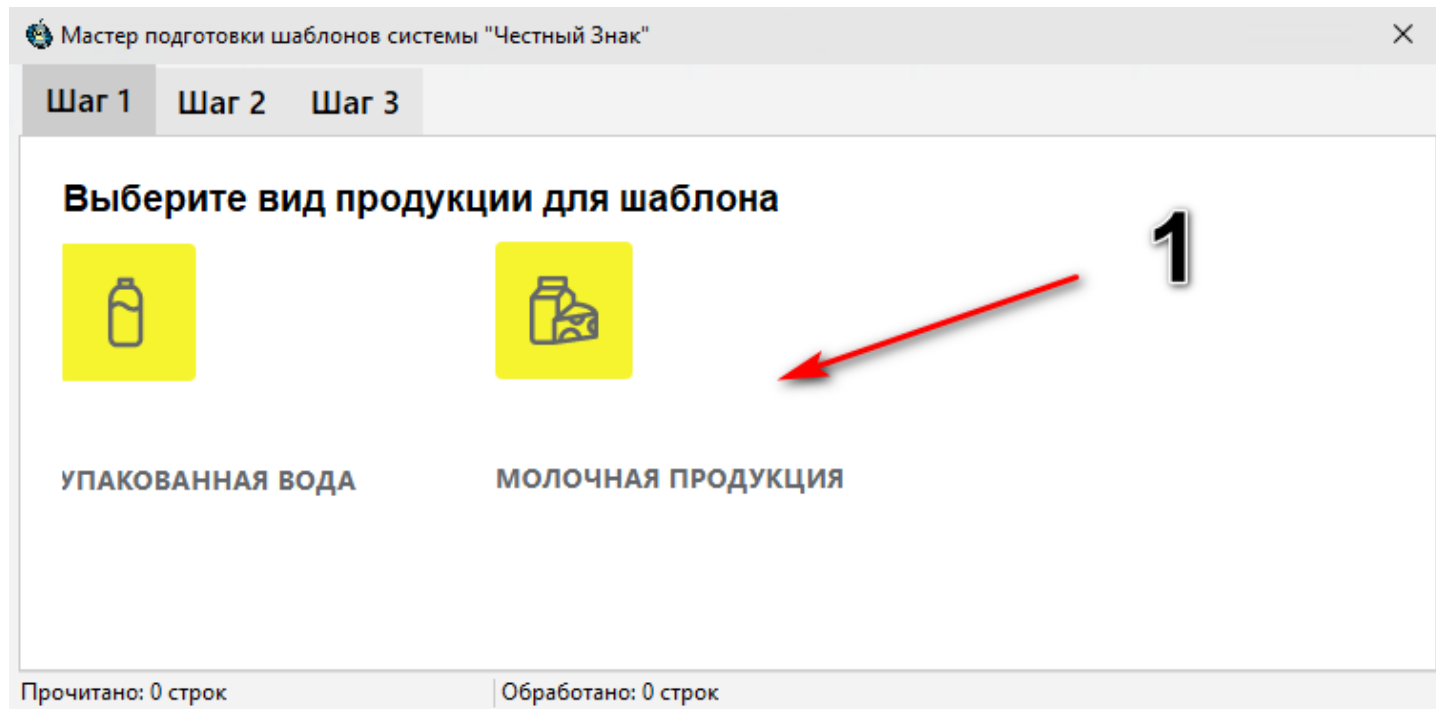
УТИЛИТА ДЛЯ ПОДГОТОВКИ ШАБЛОНОВ ЦРПТ
Для подачи отчетов о нанесении и ввода в оборот.
Версия 2.0

Данная утилита предназначена для обработки файла с данными о нанесенных КМ и подготовки шаблонов, для их дальнейшей загрузки в личном кабинете ЦРПТ.

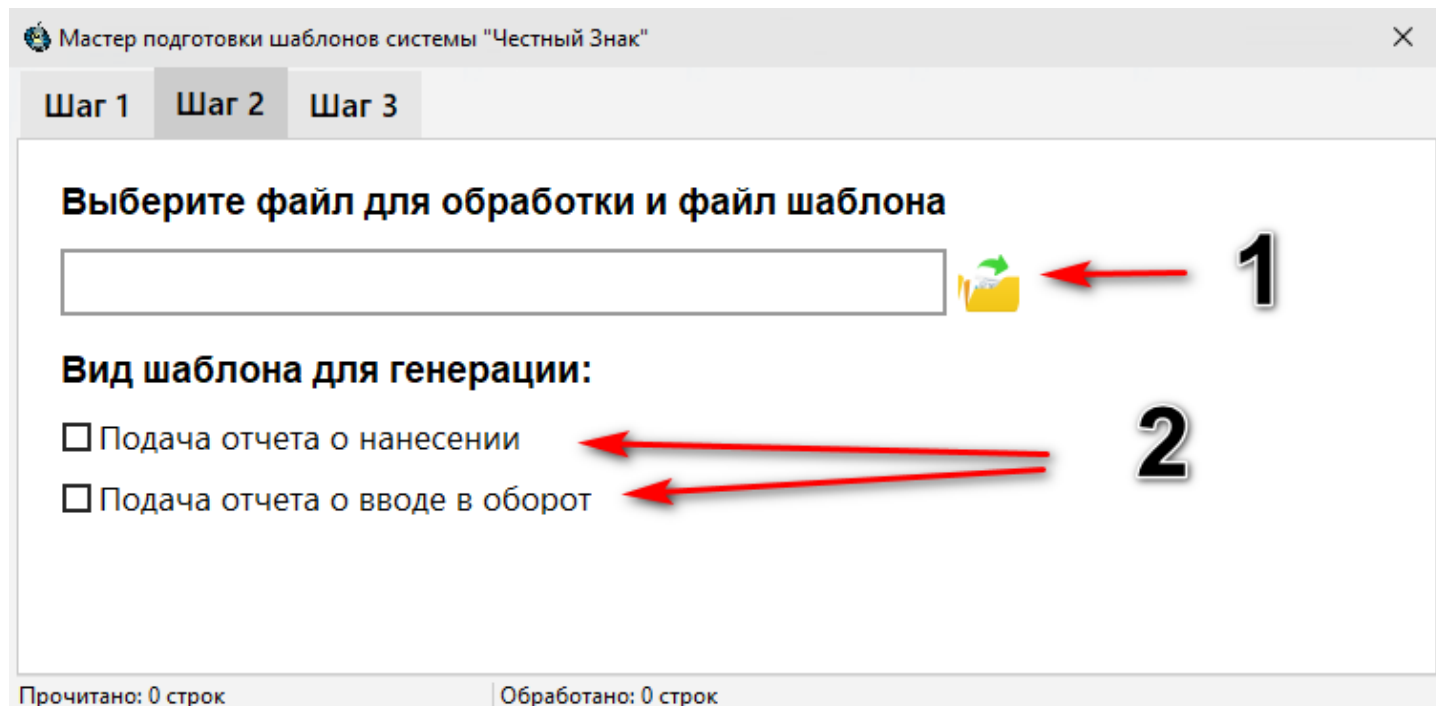
Отличительная черта данной версии в том, что она автоматически определяет код маркировки в файле не зависимо от того в каком поле содержится эта информация и сохраняет готовый шаблон в корректной кодировке, т.е. готовый файл шаблона сразу готов к загрузке в личный кабинет честного знака.

После запуска утилиты, откроется главная форма, где все разбито по шагам.

На шаге № 1 мы указываем вид продукции для которой будем готовить шаблон.



На шаге № 2 мы выбираем файл (с нанесенными КИ), который получили от подрядчика, файл должен быть в формате *.csv и выбираем виды шаблона (можно проставить сразу 2 галочки)



На шаге № 3 мы указываем основные реквизиты (после первого заполнения данных, они автоматически загружаются при следующем запуске утилиты). После заполнения реквизитов нажимаем на кнопку выполнить (">>")

Мастер подготовки шаблонов системы "Честный Знак"

Шаг 1 Шаг 2 Шаг 3

Заполнение основных реквизитов

ИНН собственника: 3905069220

ИНН производителя: 3906096723

Дата производства: 24.08.2023

Код ТН ВЭД: 0406909909

Номер док-а соответствия: ЕАЭС N RU Д-RU.PA01.B.70285/21

Идентификатор ВСД: 89BA-4D2A-DAC0-4923-AC23-8B7F-3C9C-1EF9

Дата док-а соответствия: 01.02.2021

>>

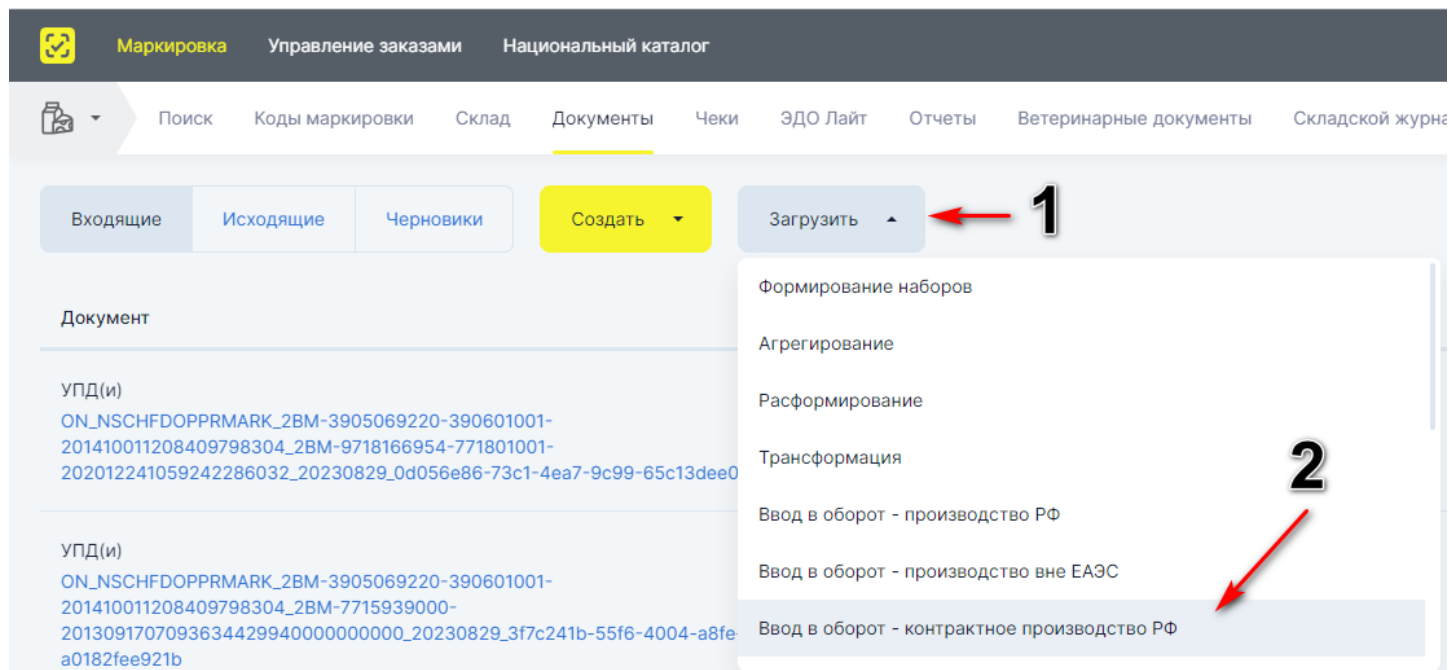
Прочитано: 10461 строк. Обработано: 10461 строк

В нижней части формы мы увидим кол-во строк, которые были прочитаны из файла источника и кол-во строк, которые были обработаны и записаны в шаблон. Шаблоны автоматически создаются и сохраняются в ту же директорию где расположен исполняемый файл утилиты (файлы будут иметь имена Отчет_о_нанесении_дата_производства и Ввод_в_оборот_дата_производства), их можно или скопировать в любую другую директорию или же сразу загрузить в личный кабинет честного знака.

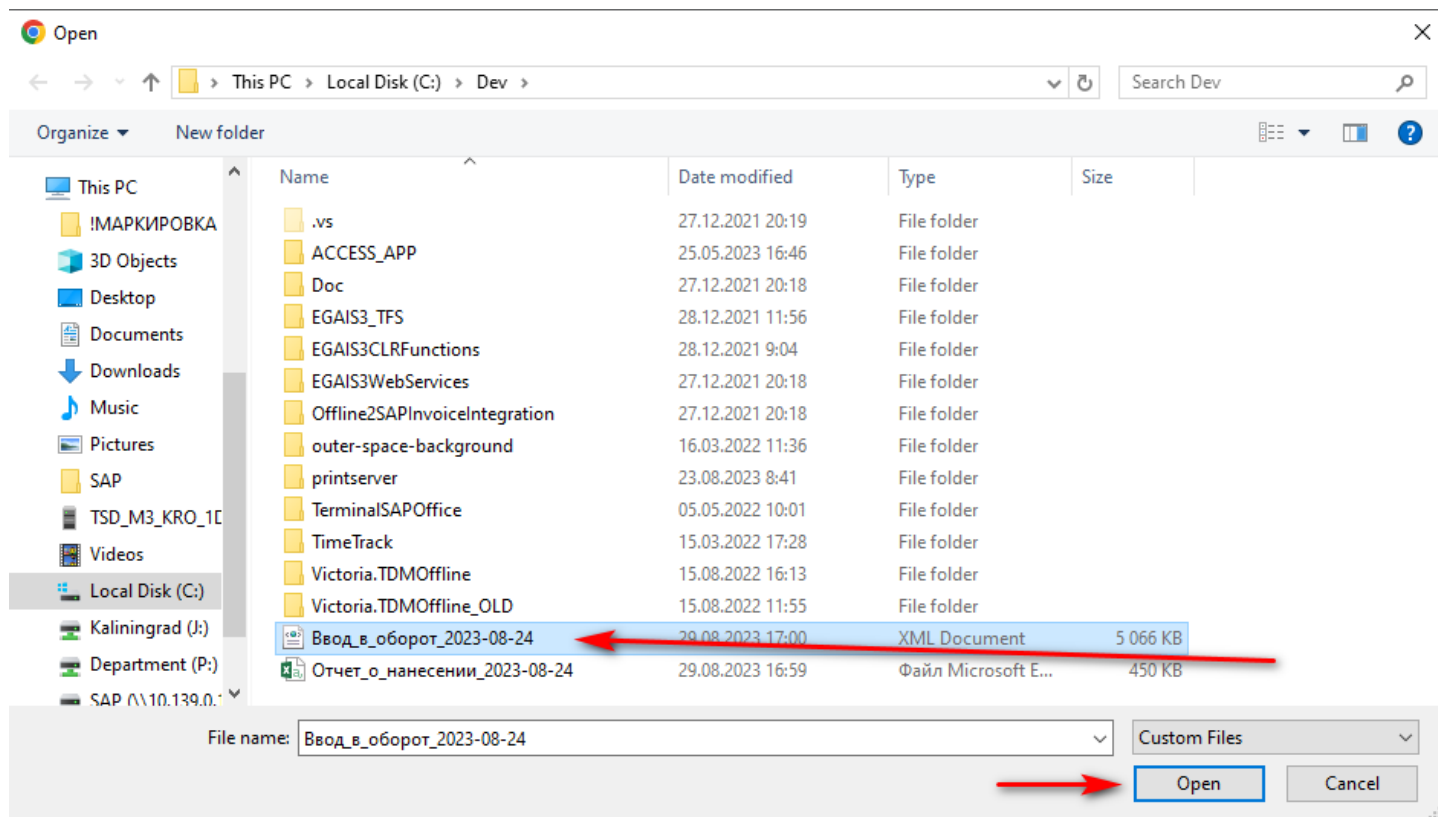
WizardCRPT	29.08.2023 16:55	Application	5 018 KB
Ввод_в_оборот_2023-08-24	29.08.2023 17:00	XML Document	5 066 KB
Отчет_о_нанесении_2023-08-24	29.08.2023 16:59	Файл Microsoft E...	450 KB

Если у нас более 1 вида продукции (два сорта сыра и 2 файла с КМ от подрядчика), то обрабатывать их и загружать сведения в личный кабинет честного знака надо последовательно, сначала один, потом другой. Файла шаблонов будут перезаписаны автоматически.

Подача отчета о нанесении происходит аналогично предыдущей версии утилиты, подача отчета о вводе в оборот имеет небольшие отличия, сейчас мы вводим в оборот типом "Контрактное производство"



Открывается диалог выбора файла, где мы указываем сформированный нами шаблон ввода в оборот.



Проконтролировать успешную обработку файла можно в личном кабинете честного знака.
Маркировка ->**Вид маркировки**->Документы->Исходящие.

Маркировка

Управление заказами

Национальный каталог

Поддержка

Фоминцев И. В.

Документы

Поиск

Коды маркировки

Склад

Чеки

ЭДО Лайт

Отчеты

Ветеринарные документы

Складской журнал

Выгрузки

Помощь

Входящие

Исходящие

Черновики

Создать

Загрузить

Документ	Дата	Получатель	Статус
Ввод в оборот. Контрактное производство 989ea7a8-4759-4c39-955e-35a4bd9517fa	29.08.2023	—	Обработан успешно
Ввод в оборот. Контрактное производство f2a63e27-9c1c-41ae-b9cc-195619b15a96	29.08.2023	—	Обработан успешно