

프로젝트 화면설계

- 업무관리 협업툴 <플러스> -

2팀 더하기조

박현진, 오혜지, 최유리

1. 회원가입

회원가입 화면

이메일

example@gmail.com

이름

이름

비밀번호

비밀번호 입력

비밀번호 확인

비밀번호 재입력

회사 이름

회사 이름 입력

회사 URL

URL 주소 입력

.flow.team

☐ 서비스 이용약관, 개인정보취급방침을 확인하였고, 이에 동의합니다.

회원가입

회원가입 입력 오류 화면

이메일

78635123

이메일을 입력해주세요.

비밀번호

....

비밀번호는 6자 이상의 영문,숫자를 입력하세요.

비밀번호 확인

.....

비밀번호가 일치하지 않습니다. 다시 입력해주세요.

모든 정보 필수 입력

회원가입 입력 정상 화면

이메일

██████@naver.com

이름

██████

비밀번호

.....

비밀번호 확인

.....

회사 이름

██████

회사 URL

██████

.flow.team

☒ 서비스 이용약관, 개인정보취급방침을 확인하였고, 이에 동의합니다.

회원가입

회원가입 화면

이메일
[redacted]@naver.com ✓

이름
[redacted] ✓

비밀번호
[redacted] ✓

비밀번호 확인
[redacted] ✓

회사 이름
[redacted] ✓

회사 URL
[redacted].flow.team ✓

☒ 서비스 이용약관, 개인정보취급방침을 확인하였고, 이에 동의합니다.

회원가입

회원가입 후 인증메일 발송

dw03155@naver.com로
인증메일이 발송되었습니다.

인증메일을 통해 인증하신 후
로그인하실 수 있습니다.

홈 가기

인증 메일 화면

본 메일은 '플로우' 시작 시, 본인
확인을 위해 자동으로 발송되는 메일입니다.

아래의 인증버튼을 클릭하세요.

인증하기

만약 인증 요청을 하지 않으셨다면 기기에서 요청
시도가 있었는지 확인하시길 바랍니다.
(설정-기기관리 메뉴에서 확인)

인증하기 버튼
클릭시

로그인 화면 이동

2. 로그인

로그인 화면

로그인

이메일

비밀번호

비밀번호 찾기

로그인

☒ 자동로그인

로그인 입력 오류 화면

로그인

이메일

이메일 입력해주세요!

비밀번호

비밀번호를 입력해주세요!

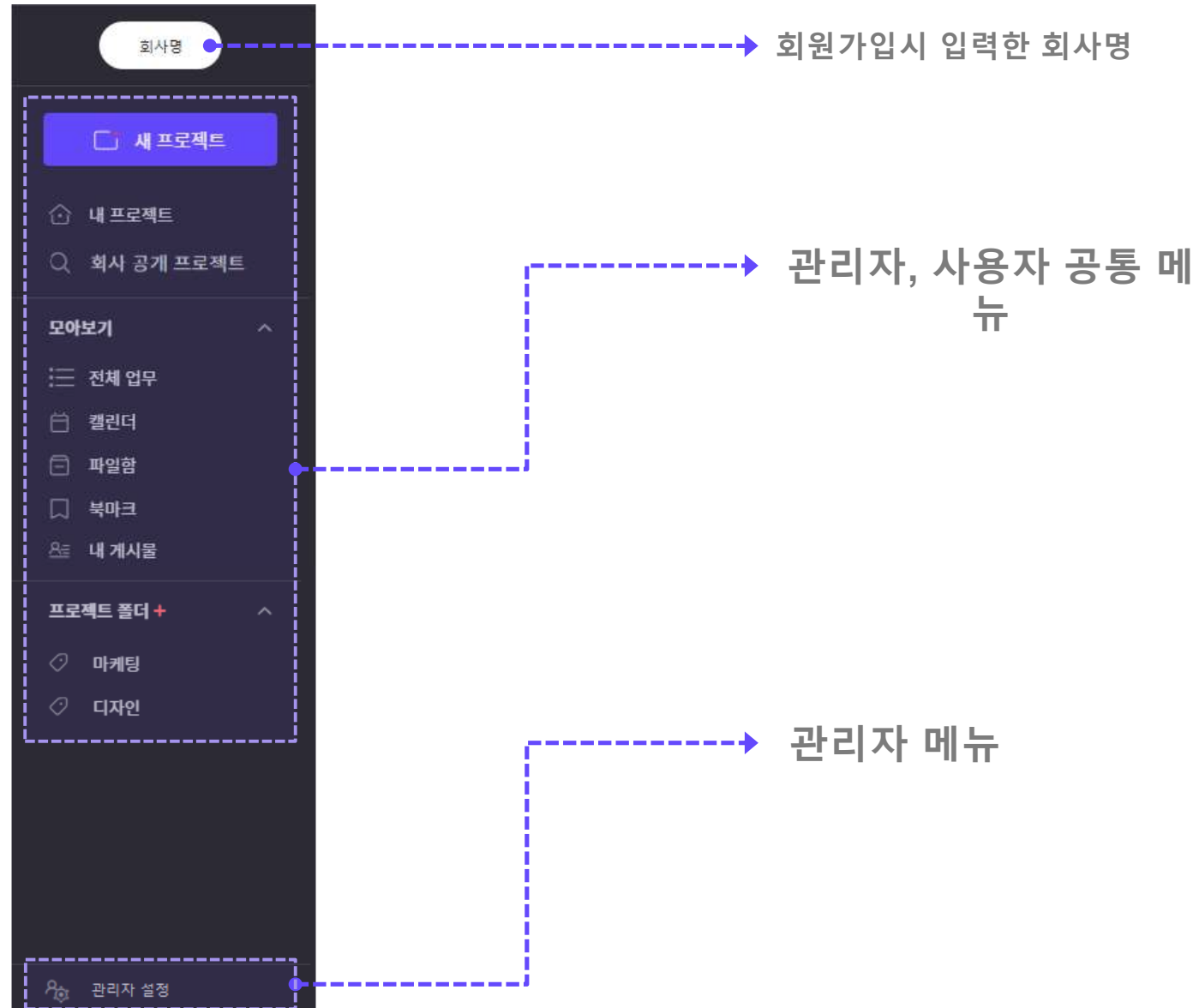
비밀번호 찾기

로그인

로그인 버튼 클릭시
내 프로젝트 화면으로 이동

3. 메인 메뉴

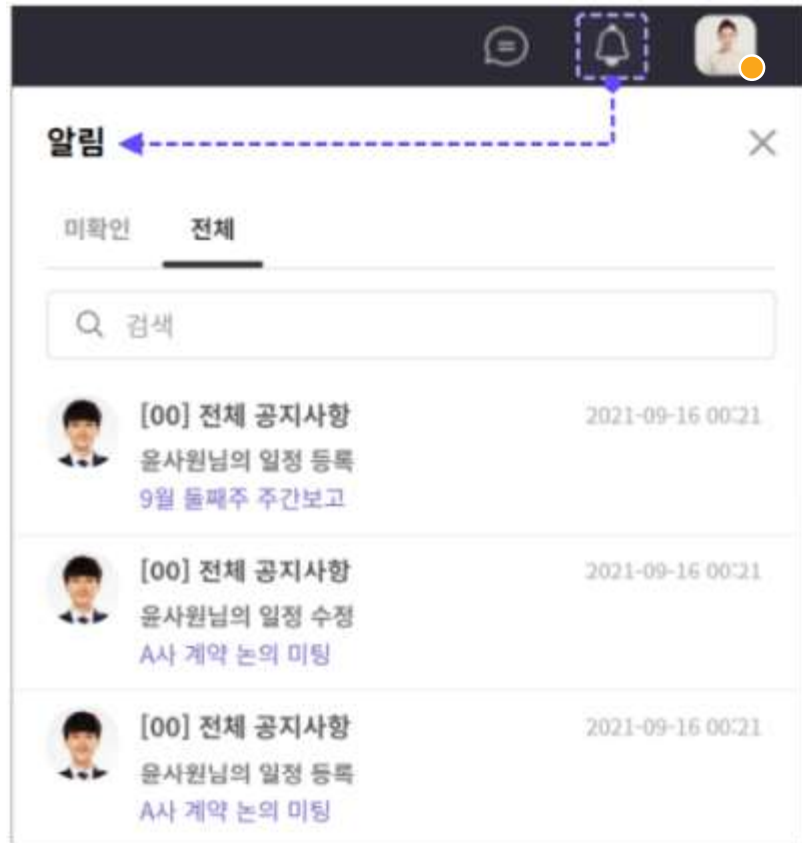
메인메뉴 화면




3. TOP 메뉴

TOP메뉴 화면 : 알림, 회원상태

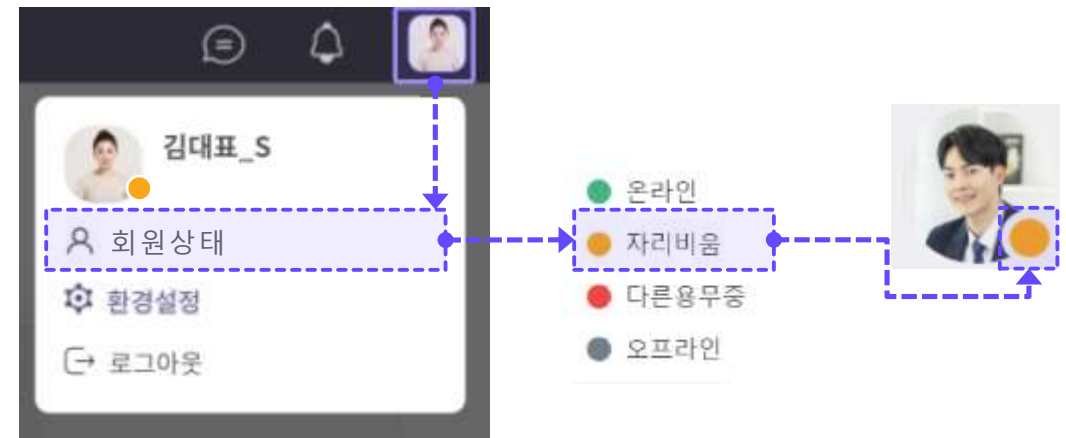
알림 메뉴 화면



알림 팝업창 화면

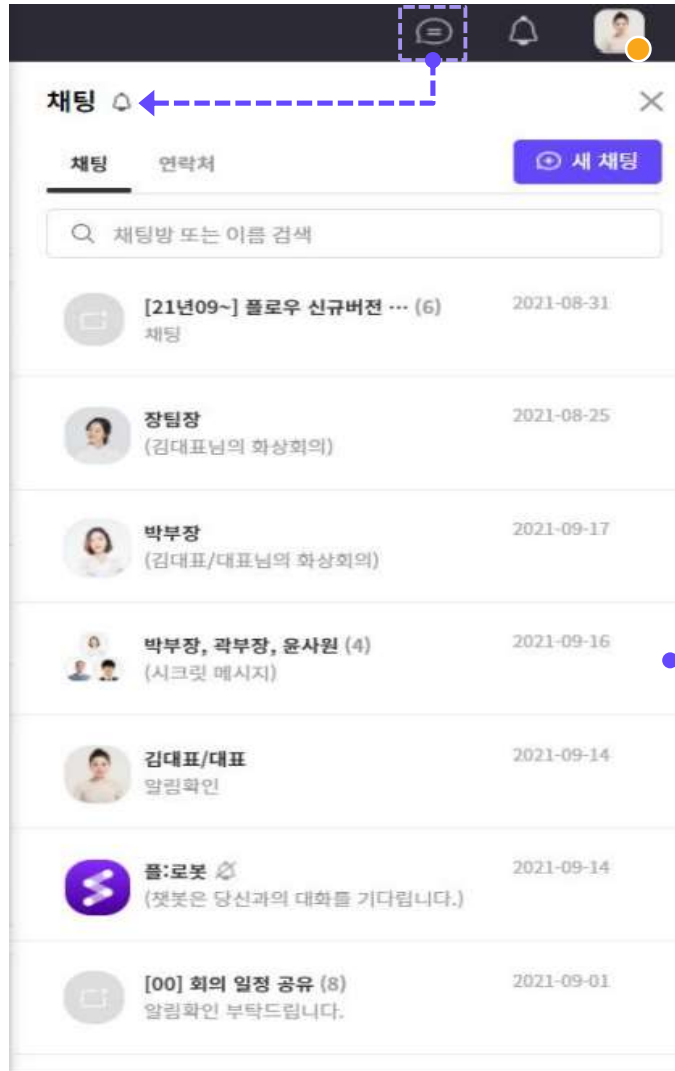


회원상태 화면

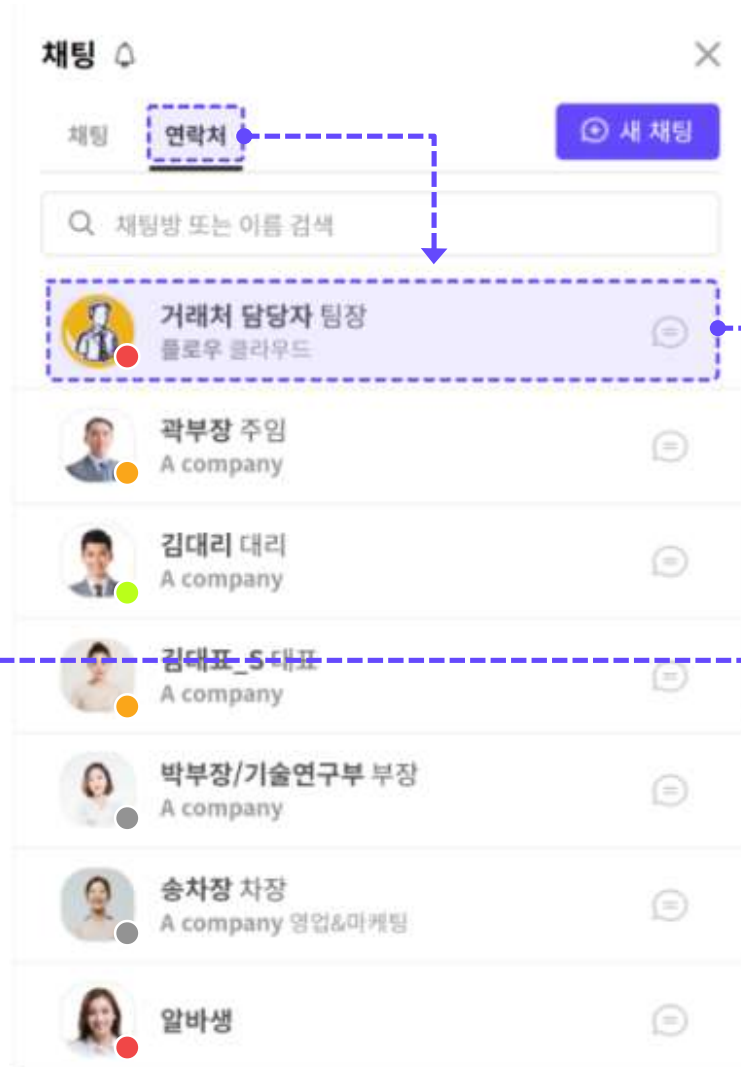


TOP메뉴 화면 : 채팅

채팅 메뉴 화면



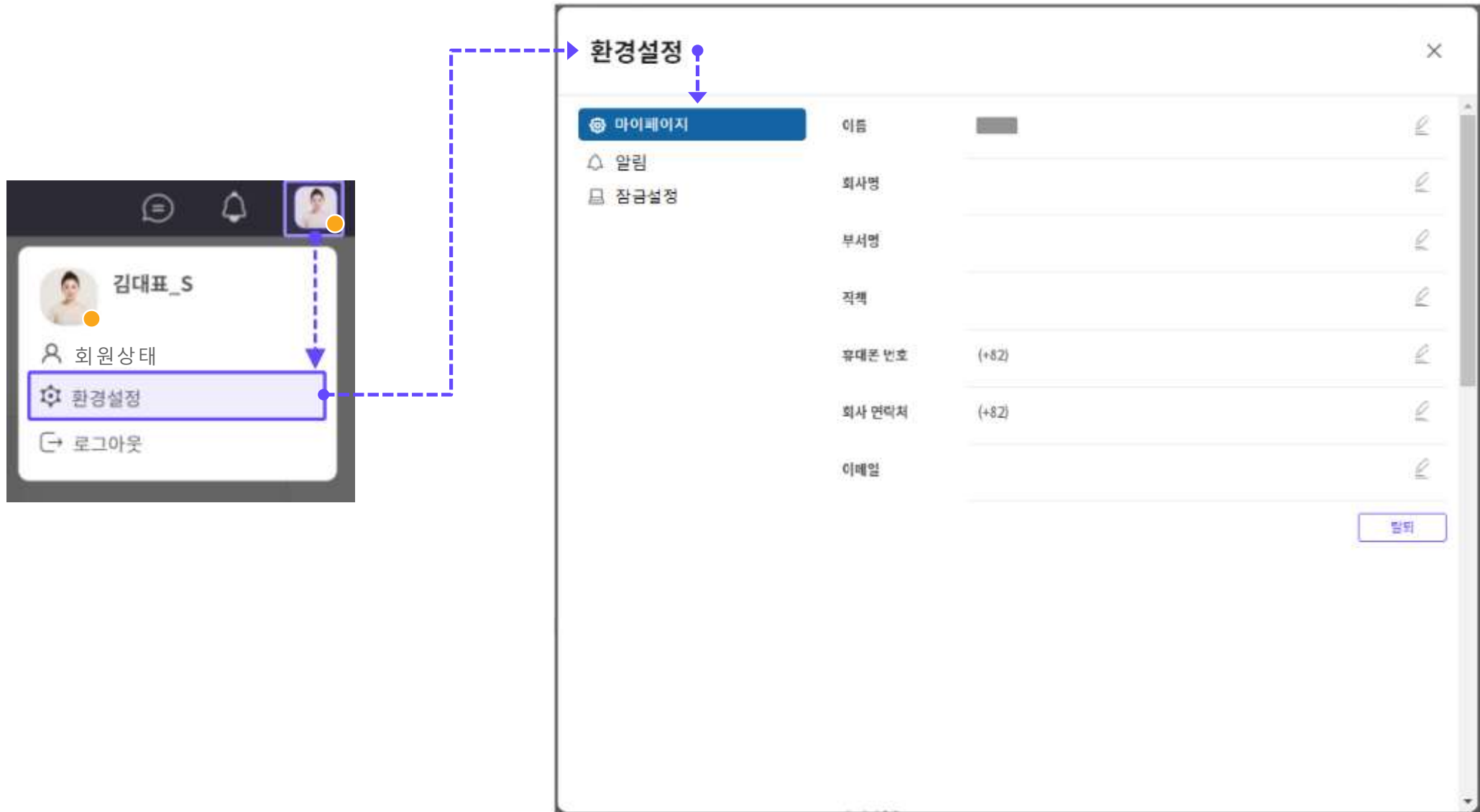
채팅 연락처 화면



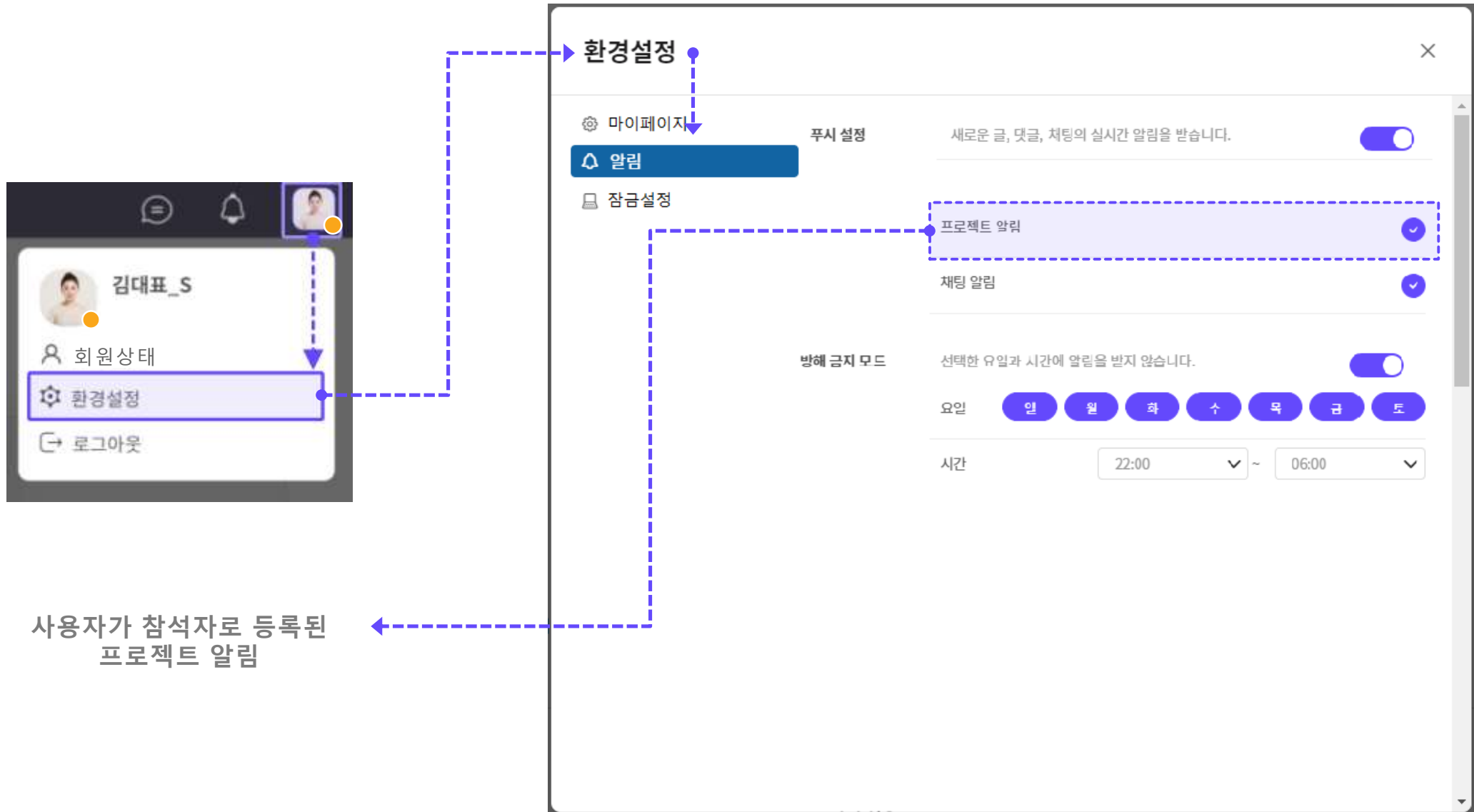
채팅 화면



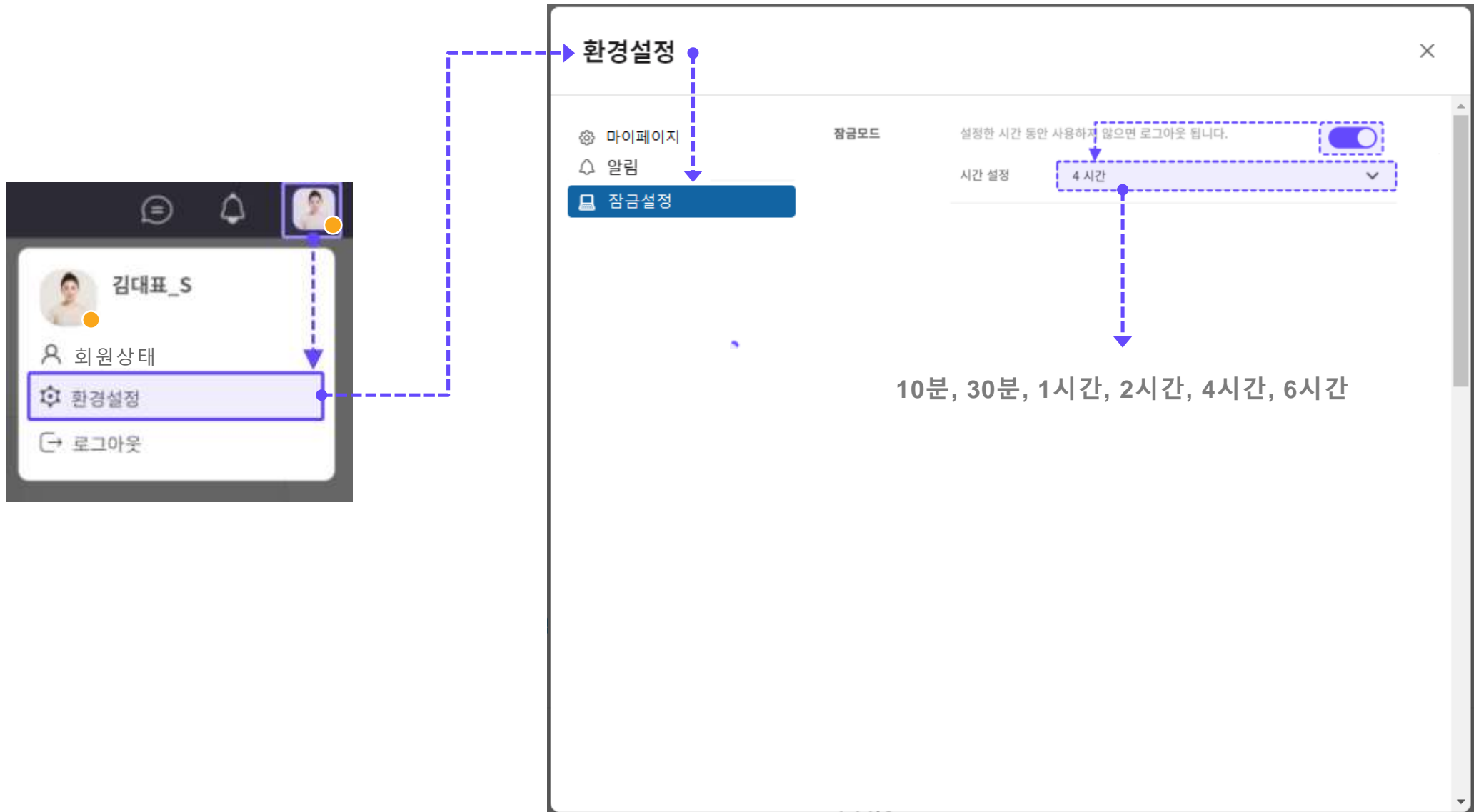
TOP메뉴 화면 : 환경설정



TOP메뉴 화면 : 환경설정

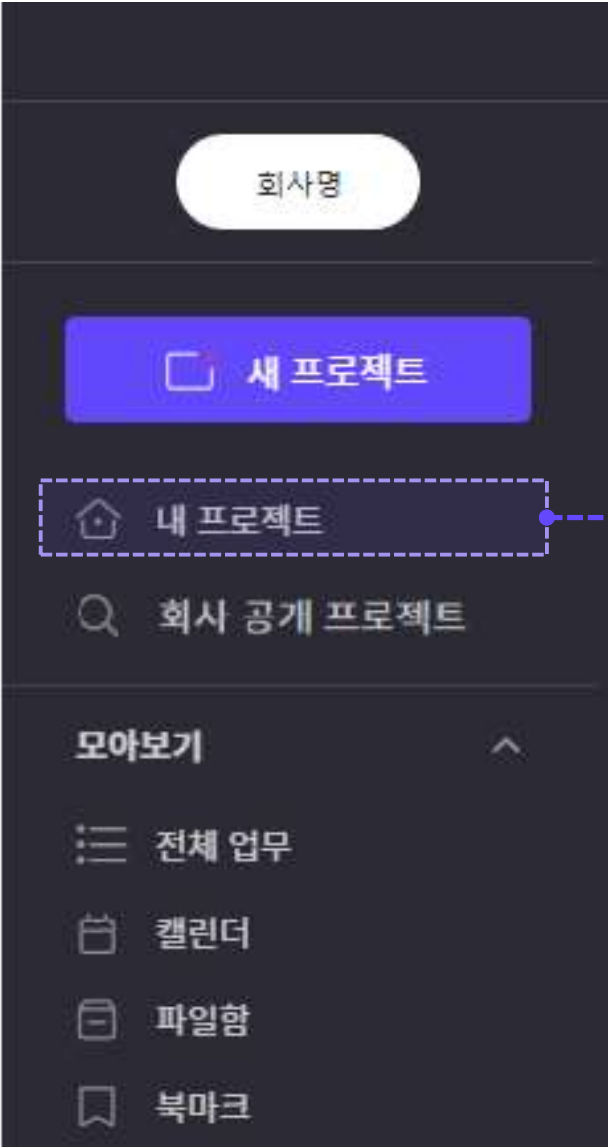


TOP메뉴 화면 : 환경설정



4. 메인 화면

내 프로젝트 화면



공개 프로젝트 조회 화면

The screenshot shows a web application interface for managing projects. The left sidebar contains navigation options: 'Acompany' logo, '새 프로젝트' (New Project), '내 프로젝트' (My Projects), '회사 공개 프로젝트' (Company Public Projects), '더보기' (More), '모아보기' (Summary), '전체 업무' (All Work), '캘린더' (Calendar), '파일함' (File Manager), '북마크' (Bookmarks), and '관리자 설정' (Admin Settings). The main content area is titled '회사 공개 프로젝트' (Company Public Projects) and features a search bar with the placeholder '검색어를 입력해주세요.' (Please enter a search term). Below the search bar is a category filter bar with buttons: '전체' (All), '[00] 전체 공통' (All Common), '[01] 경영지원팀 (인사팀)' (Management Support Team (HR)), '[02] 영업팀' (Sales Team), '[03] 디자인' (Design), '[04] 개발팀' (Development Team), and '[05] 고객만족팀' (Customer Satisfaction Team). The main list displays project items with their titles, counts, and managers. Annotations with dashed blue lines and arrows point to specific elements: one points to the '회사 공개 프로젝트' menu item in the sidebar; another points to the search bar with the label '검색기능(프로젝트명)' (Search function (Project name)); a third points to the category filter bar with the label '카테고리(관리자 메뉴에서 설정가능)' (Category (Can be set in the administrator menu)); and a fourth points to the '[00] 전체 공지사항' (All Notice) project item.

회사 공개 프로젝트

검색어를 입력해주세요.

검색기능(프로젝트명)

전체 [00] 전체 공통 [01] 경영지원팀 (인사팀) [02] 영업팀 [03] 디자인 [04] 개발팀 [05] 고객만족팀

카테고리(관리자 메뉴에서 설정가능)

전체 회사 공개 프로젝트 35

[00] 회사 복지 규정 안내 R 14 관리자 김대표/대표
공개프로젝트

[00] 전체 공지사항 R 9 관리자 김대표/대표

[01] 경영지원팀 - 서류발급 R 9 관리자 김대표/대표

[03] 디자인 요청 R 9 관리자 김대표/대표

[04] 개발 일정 (공유) R 9 관리자 김대표/대표

[2021] 기획안 최종 R 9 관리자 김대표/대표

전체 업무 메뉴 화면

필터기능
(선택시
모아보기)

모아보기

☰ 전체 업무

📅 캘린더

📁 파일함

🔖 북마크

👤 내 게시물

업무 구분

☐ 내 업무
 ☐ 요청한 업무
 ☒ 전체

상태

☒ 요청
 ☐ 진행
 ☐ 피드백
 ☐ 완료
 ☐ 보류

시작일

마감일

전체 업무 57

번호	상태	업무명	담당자	마감일	등록일
[합업] 협력사 B x 디자인 5					
113	요청	☆☆화장품 유튜브 홍보 영상 촬영	협력사B 외 1명	2021-07-23	2021-07-14
114	요청	콘텐츠 기획 회의	박부장 외 1명	-	2021-07-14
115	요청	1차 콘텐츠 시안	-	-	2021-07-14
112	완료	영상 시안 수정 요청	협력사B	2021-07-30	2021-07-14
656	요청	3차 디자인 시안 확인요청	백팀장	2021-07-23	2021-07-12
[01] 경영지원 - 휴가 신청 2					
66	진행	[휴가] - 입책일 (7/12 - 7/13)	김대표 외 1명	2021-07-13	2021-06-22
64	완료	[휴가] - 윤서원 (7/21 ~ 7/23)	김대표	2021-07-23	2021-06-22
[01] 경영지원 - 일일보고 4					
121	피드백	7/28일 업무 일지_윤서원	김대표 외 1명	2021-07-28	2021-07-28
125	완료	카래하 머달 준비	윤서원	2021-07-28	2021-07-28

전체 업무 상세 조회 화면

회사명

업무 구분

☐ 내 업무
 ☐ 요청한 업무
 ☒ 전체

상태

☒ 요청
 ☒ 진행
 ☒ 피드백
 ☒ 완료
 ☒ 보류

시작일

마감일

전체 업무 59

번호

상태

게시글 상세조회 팝업창

[협업] 협력사 B x 디자인 5

115

요청

1차 콘텐츠 시안

114

진행

콘텐츠 기획 회의

113

요청

☆☆화장품 유튜브

112

진행

영상 시안 수정 요청

656

요청

3차 디자인 시안 확인

[01] 경영지원 - 휴가 신청 2

66

진행

[휴가] - 임책임 (7/12)

64

완료

[휴가] - 윤사원 (7/21)

[협업] 협력사 B x 디자인

곽주임

2021-07-14 14:48

게시글 바로가기

☆화장품 유튜브 홍보 영상 촬영

요청

진행

피드백

완료

보류

백필장

협력사B

담당자 변경

시작일 추가

2021-07-23 (금)

+ 항목추가임력

업체명 : ☆☆화장품

담당자 : 협력사B

연락처 : 010-0000-000

화장품 업체에서 유튜브 홍보 영상 제작 문의가 들어왔습니다.

내일 오후 2시에 콘텐츠 기획 회의를 진행하겠습니다.

프로젝트 상세조회 화면 이동

캘린더 메뉴 화면

필터기능

- 전체 : 모든 프로젝트의 전체 일정, 업무
- 내 일정 : 내가 참여자로 등록된 일정
- 내 업무 : 내가 참여자로 등록된 업무

모아보기

☰ 전체 업무

📅 캘린더

📁 파일함

🔖 북마크

👤 내 게시물

캘린더

검색기능(일정 제목)

🔍 일정 제목을 검색해주세요!

< 2021년 9월 >

일

월

화

수

29

30

31

1

5

6

7

8

오전 12:30 9월...

[피드백] [요청] ..

[요청] 컨퍼런스..

12

13

14

15

[진행] 단체티 사이즈 확인

19

20

21

22

추석

추석

추석

캘린더 상세 조회 화면

캘린더

Q 일정 제목을 검색해주세요!

< 2021년 9월 >

일 월 화

게시글 상세조회 팝업창

[진행] 단체티 사이즈 확인

요청 **진행** 피드백 완료 보류

과부장 × 김대리 × 송차장 × 윤사원 × 이주임 ×
임책임 × 정팀장 × 담당자 변경

2021-09-13 (월) 부터 ×
2021-09-30 (목) 까지 ×

+ 항목추가입력

10월 아우회에서 입출 단체티 주문 전에 사이즈 확인이 필요합니다 -!

사이즈 정보 / 모델착용사이즈 참고 하셔서 본인 사이즈 체계 채팅 알림 부탁드립니다.
※ 약간 크게 나온것 같습니다.

총 30장을 제작할거라 M,L,XL 사이즈별로 여유분을 더 주문할 예정이긴 하지만,
최초 13명 사이즈는 정확하게 체크 부탁드립니다.

P.S 빠른 수령을 위하여 많이 바쁘시겠지만 점심시간 전까지 체크 부탁드립니다!

플바꿈은 Enter 입니다.

게시글 바로가기

프로젝트 상세조회 화면 이동

파일함 메뉴 화면

필터기능
(선택시
모아보기)

파일종류

- ☒ 전체
- ☐ 클라우드
- ☐ PDF
- ☐ 워드
- ☐ 엑셀
- ☐ 한글
- ☐ 파워포인트
- ☐ 이미지
- ☐ 음악·동영상
- ☐ HTML
- ☐ CAD
- ☐ 압축파일

달기

파일함

검색기능(파일명)

목록 리스트형 / 타일
 형

	파일명	용량	등록자	등록일시
<input checked="" type="checkbox"/>	플로우 제품소개서_2109.pdf <small>☐ [00] 협업툴 사용 안내</small>	15.46 MB	윤사원	2021-09-15 18:26
<input checked="" type="checkbox"/>	컨퍼런스 파일 리스트.xls <small>☐ [협업] 협력사 A x 마케팅</small>	51 KB	김대표/대표	2021-09-14 09:36
<input checked="" type="checkbox"/>	flow_2021-09-13_153643116.png <small>☐ [00] 전체 공지사항</small>	741.47 KB	김대표/대표	2021-09-13 15:36
<input checked="" type="checkbox"/>	[001] 로그인 페이지 기획안.pptx <small>☐ [21년09~] 플로우 신규버전 WBS</small>	1.26 MB	윤사원	2021-08-25 23:09
<input checked="" type="checkbox"/>	flow_2021-07-20_11532064.png <small>☐ [재택] 출퇴근 인증</small>	989.17 KB	장팀장	2021-07-20 09:29
<input checked="" type="checkbox"/>	flow_2021-07-20_92351885.png <small>☐ [재택] 출퇴근 인증</small>	776.43 KB	장팀장	2021-07-20 09:26
<input checked="" type="checkbox"/>	확장품 제품 소개서.pdf <small>☐ [협업] 협력사 B x 디자인</small>	310.38 KB	곽주임	2021-07-14 14:48
<input checked="" type="checkbox"/>	flow_2021-07-14_144118630.png <small>☐ [협업] 협력사 B x 디자인</small>	61.16 KB	곽주임	2021-07-14 14:42

모아보기

☰ 전체 업무

📅 캘린더

📁 파일함

🔖 북마크

👤 내 게시물

북마크 메뉴 화면

새 프로젝트

내 프로젝트

회사 공개 프로젝트

모아보기

전체 업무

캘린더

파열함

북마크

내 게시물

북마크 북마크 설정한 게시물

검색어를 입력해주세요!

전체 7

일정

9월 둘째주 주간보고

[00] 전체 공지사항

온사원

2021-09-24 14:33

업무

항공권 티켓 예매

[00] 전체 공지사항

김대...

2021-09-14 11:41

일

[행사] 6월 행사 기획안

[2021] 기획안_최종

백담장

2021-08-24 22:44

일

초대 링크 정리 시트

[00] 전체 공지사항

김대표

2021-07-23 17:58

일정

디자인팀 월 정기 회의

[00] 회의 일정 공유

장팀장

2021-07-02 18:03

일

[개발] 2021년 하반기 개발 기획안

[2021] 기획안_최종

이주임

2021-06-22 03:41

할 일

6/22 할일 체크리스트

[*]김대표_개인 프로젝트

김대표

2021-06-22 03:41

필터기능(선택시 모아보기)

검색기능(게시글 제목)

필터기능(선택시 모아보기)

북마크 상세 조회 화면

북마크

🔍 검색어를 입력해주세요 옵션

전체 7

- 일정** 9월 둘째주 주간보고
[00] 전체 공지사항
- 업무** 항공권 티켓 예매
[00] 전체 공지사항
- 글** [행사] 6월 행사 기획안
[2021] 기획안_최종
- 글** 초대 링크 정리 시트 3
[00] 전체 공지사항
- 일정** 디자인팀 월 정기 회의 2
[00] 회의 일정 공유
- 글** [개발] 2021년 하반기 개발 기획안
[2021] 기획안_최종
- 할 일** 6/22 할일 체크리스트 4
[*]김대표_개인 프로젝트

게시글 상세조회 팝업창

[00] 전체 공지사항


윤사원 사원 2021-09-16 00:21

09-2021
06

9월 둘째주 주간보고
2021-09-06 (월), 00:30 — 01:30

참석자 변경

대한민국 서울특별시 영등포구 영등포동 영신로 220 [지도보기](#)



준바꿈은 Enter 입니다.

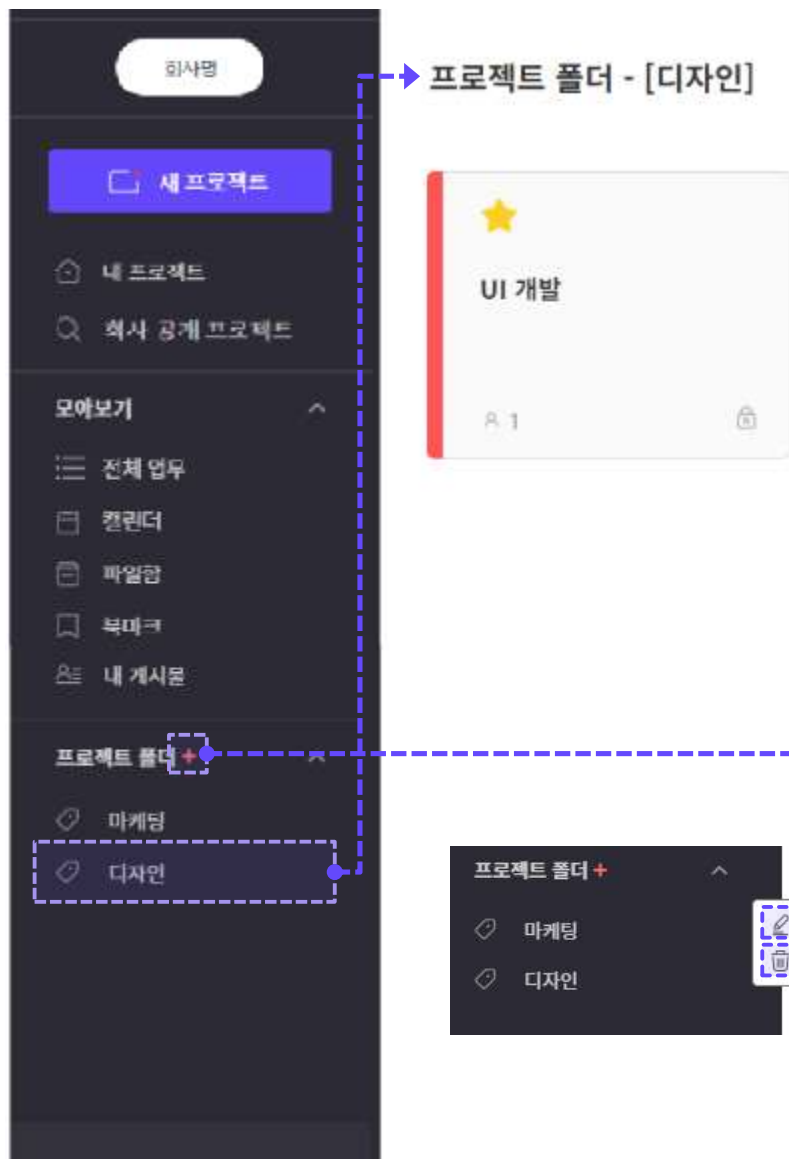
게시글 바로가기

프로젝트 상세조회
화면 이동

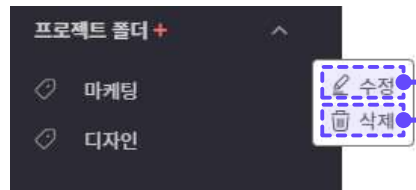
프로젝트 폴더 메뉴 화면

프로젝트 만들기 메뉴 (사용자)
일반 프로젝트만 생성 가능

정렬 설정  목록 리스트형 / 타일형



프로젝트 폴더 - [디자인]



프로젝트 폴더 만들기

프로젝트 폴더명을 입력하세요

취소 확인

프로젝트 폴더명 수정하기

마케팅

취소 확인

프로젝트 폴더를 삭제하시겠습니까?
프로젝트 폴더에 포함된 프로젝트는 삭제되지 않습니다.

취소 확인

내 게시물 메뉴 화면

새 프로젝트

내 프로젝트

더보기

모아보기

전체 업무

캘린더

파일함

북마크

내 게시물

내 게시물

내가 등록한 게시물

제목 입력해주세요!

검색기능(파일명)

필터(게시물 종류)

전체 5

할 일

10/08 할 일 체크리스트

UI 개발

2021-10-07 16:29

일정

디자인팀 월 정기 회의

UI 개발

2021-10-07 16:25

업무

협력사 B 웹페이지 제작

UI 개발

2021-10-07 16:23

글

10월 1주 일일업무보고

UI 개발

2021-10-07 16:18

글

님의 플로우를 사용해주셔서 감사합니다. 플로우는 웹과 모바일에서 모두 사용가능합니다. 플로우는 사용...

1:1 문의하기

2021-10-03 15:45

내 게시물 상세조회 화면

내 게시물

전체 5

☒ 할 일

10/08 할 일 체크리스트 2

UI 개발

☐ 일정

디자인팀 월 정기 회의

UI 개발

☐ 업무

협력사 B 웹페이지 제작

UI 개발

☐ 글

10월 1주 일일업무보고

UI 개발

☐ 글

홍길동님의 플로우를 사용해주셔서 감사합니다. 플로우는 웹과 모바일에서 1:1 문의하기

게시글 상세조회 팝업창

10/08 할 일 체크리스트

2 / 5

40%

☒ [오전 10:00] 파트너 초청 행사 마당

10/8

☒ [오전 10:30] 디자인 관련 회의(w. 개발팀)

10/8

☐ [오후 12:00] 박부장님 점심 식사

10/8

☐ [오후 3:00] 리뉴얼 작업 진행상황 공유 및 논의

10/8

☐ [오후 5:00] 역량 강화 교육

10/8

프로젝트 상세조회 화면 이동

게시글 바로가기

UI 개발

홍길동 2021-10-07 16:29

삭제

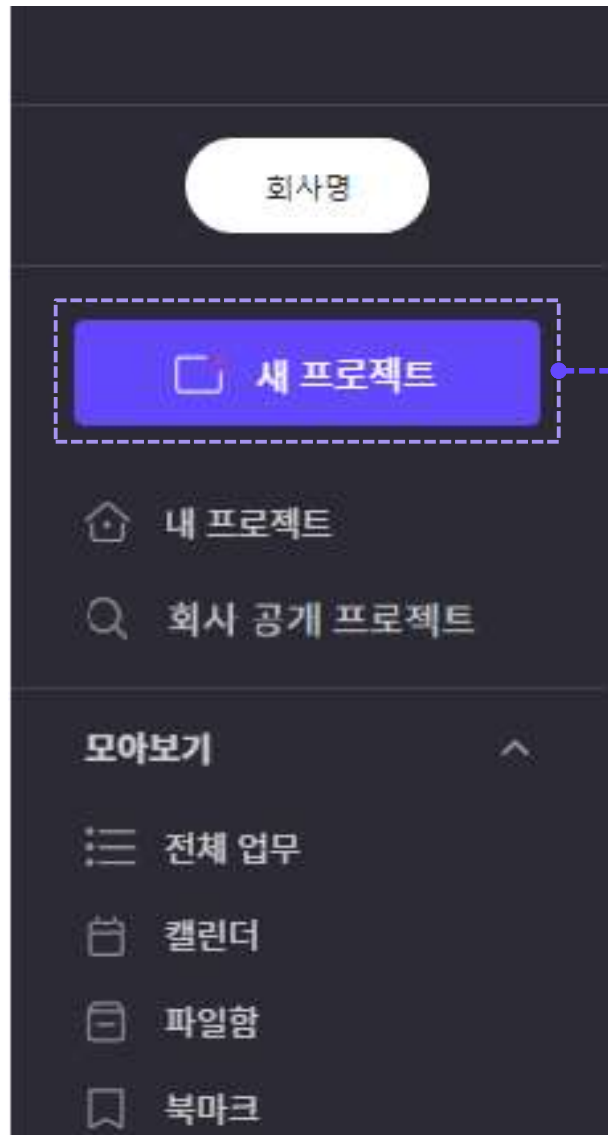
북마크

홍길동 2021-10-07 16:29

"[오전 10:00] 파트너 초청 행사 미팅" 항목 완료!

5. 프로젝트

새 프로젝트 생성 화면



프로젝트 만들기 메뉴 (관리자)

프로젝트 만들기

일반 프로젝트

회사 프로젝트

일반 프로젝트
생성 화면으로 이동

회사 프로젝트
생성 화면으로 이동

프로젝트 만들기 메뉴 (사용자)

일반 프로젝트만 생성 가능

일반 프로젝트
생성 화면으로 이동

프로젝트 생성 화면

일반 프로젝트 생성 화면

새 프로젝트 ?

×

제목을 입력하세요.

프로젝트에 관한 설명 입력 (옵션)

글 작성 권한

☒ 전체

☐ 프로젝트 관리자만

댓글 작성 권한

☒ 전체

☐ 프로젝트 관리자만

만들기

전체공개 일반프로젝트 : 회사 임직원 전체
미공개 일반 프로젝트 : 프로젝트 참여자 전체

회사 프로젝트 생성 화면 (관리자만)

새 프로젝트 ?

×

제목을 입력하세요.

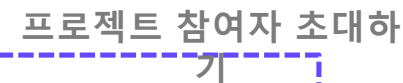
프로젝트에 관한 설명 입력 (옵션)

만들기

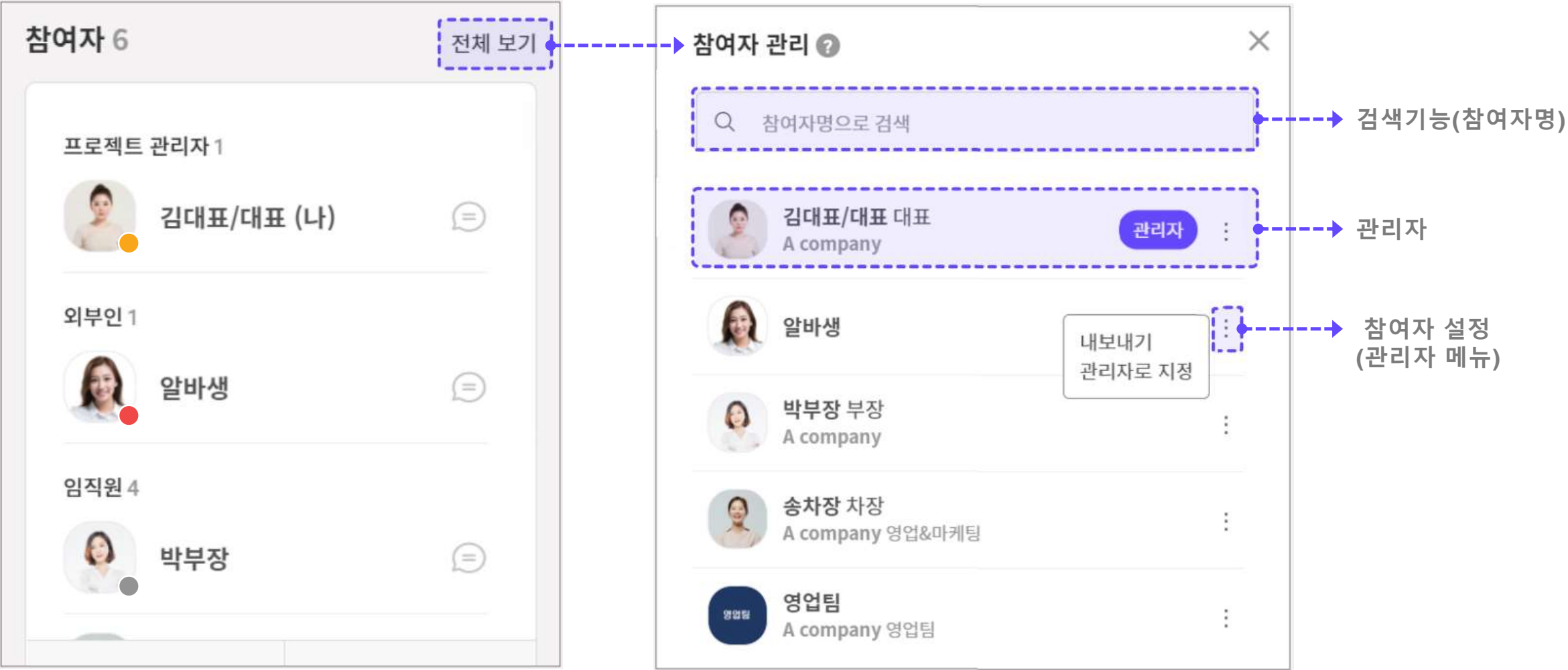
필수로 입력해야하는
내용 입력시 버튼 활성화

만들기

프로젝트 만들기 메뉴 (사용자)



프로젝트 상세 조회 화면 : 홈



프로젝트 상세 조회 화면 : 홈

게시물 전체 목록 화면

전체 필터

<input checked="" type="checkbox"/> 할 일	10/08 할 일 체크리스트 2	홍길동	2021-10-07 16:29	40%
<input type="checkbox"/> 일정	디자인팀 월 정기 회의	홍길동	2021-10-07 16:25	10/07 오후 04:30
<input checked="" type="checkbox"/> 업무	협력사 B 웹페이지 제작	홍길동	2021-10-07 16:23	요청
<input type="checkbox"/> 글	10월 1주 일일업무보고	홍길동	2021-10-07 16:18	

클릭시
펼쳐보기

게시물 상세 조회 화면

전체 필터

☒ 할 일 10/08 할 일 체크리스트 2 홍길동 2021-10-07 16:29 40%

☐ 일정 디자인팀 월 정기 회의 홍길동 2021-10-07 16:25 10/07
오후 04:30

홍길동 2021-10-07 16:23 2

협력사 B 웹페이지 제작

요청 진행 피드백 완료 보류

막무장 담당자 변경

2021-10-04 (월) 부터 2021-10-08 (금) 까지

+ 항목추가입력

화장품 업체에서 웹페이지 제작 문의가 들어왔습니다.
내일 오후 2시에 기획 회의를 진행하였습니다.

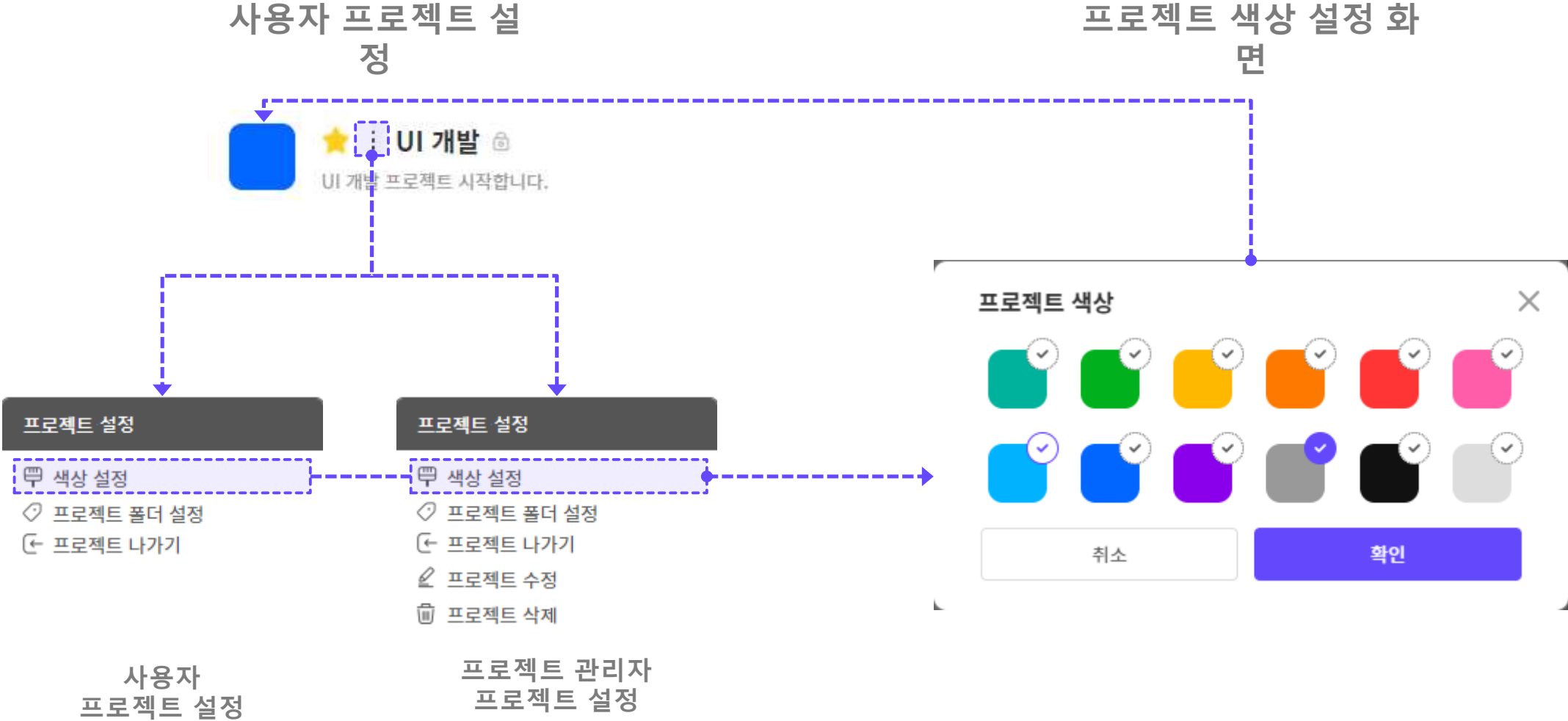
화장품 웹페이지 소개서.pdf 5.71 KB 다운로드

부여

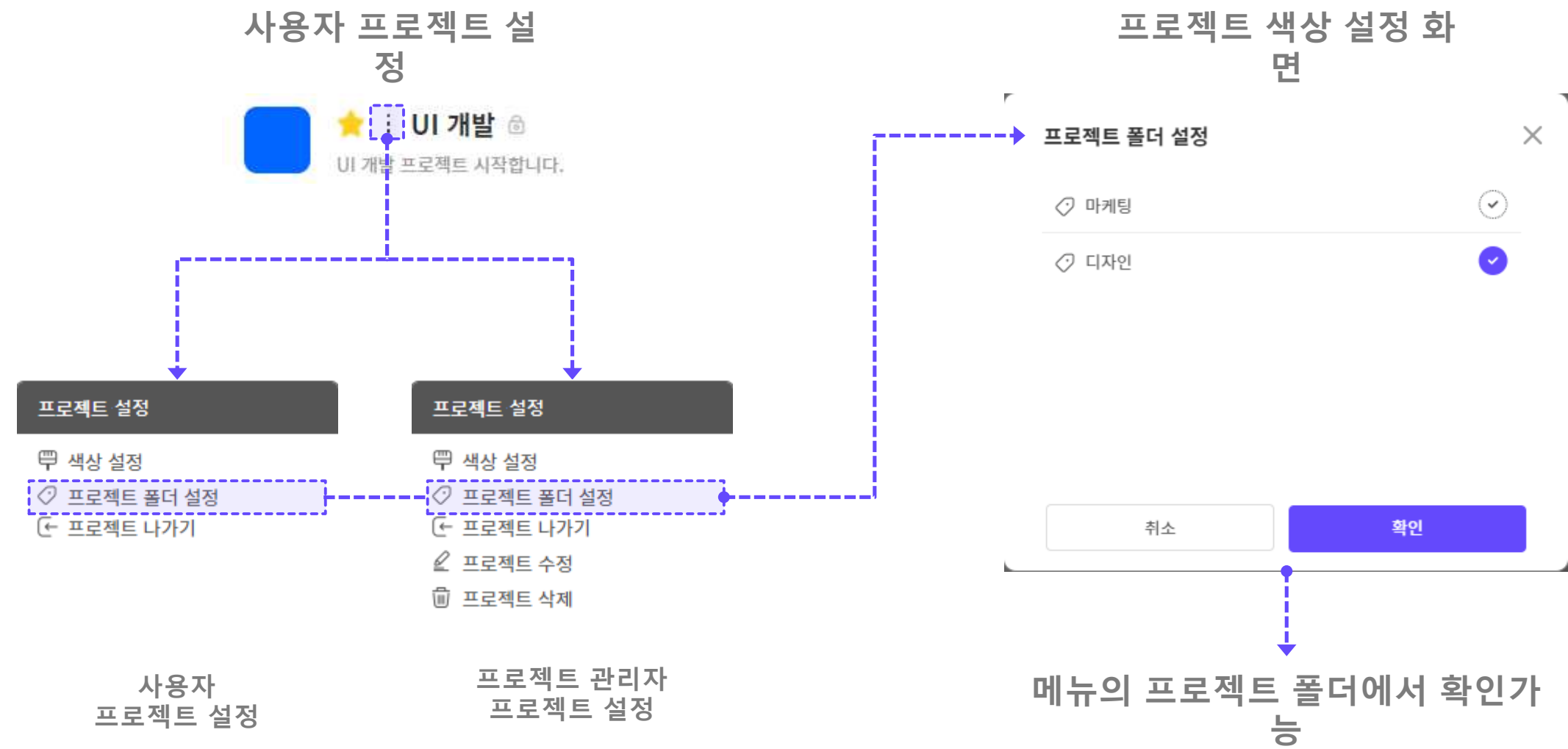
출바꿈은 Enter 입니다.

10월 1주 일일업무보고 홍길동 2021-10-07 16:18

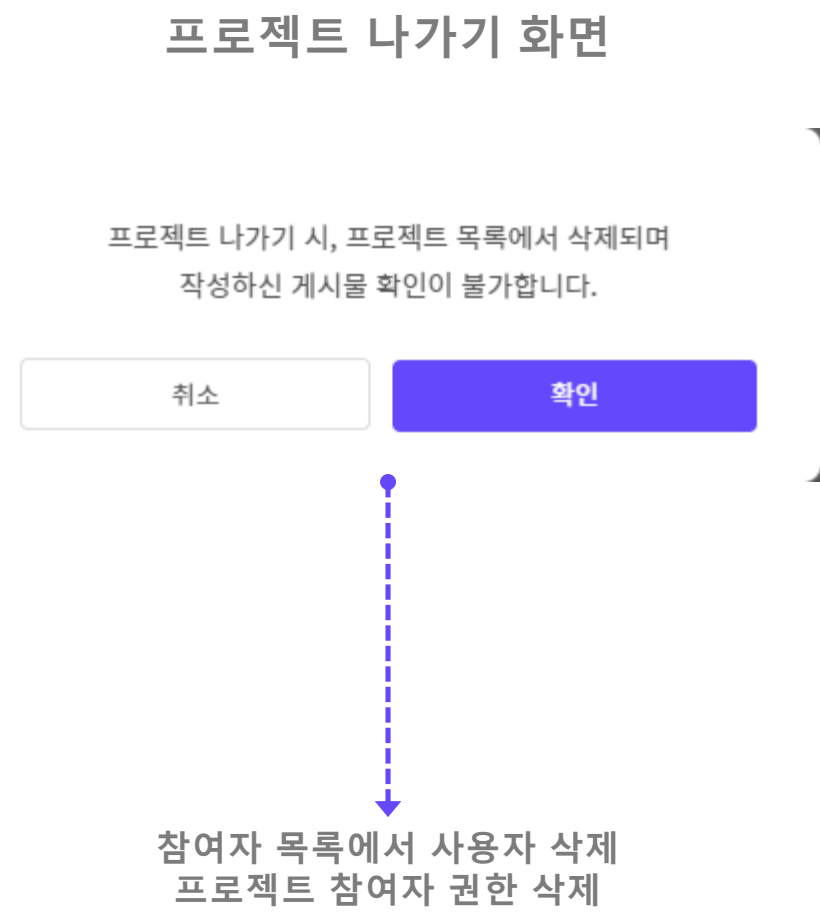
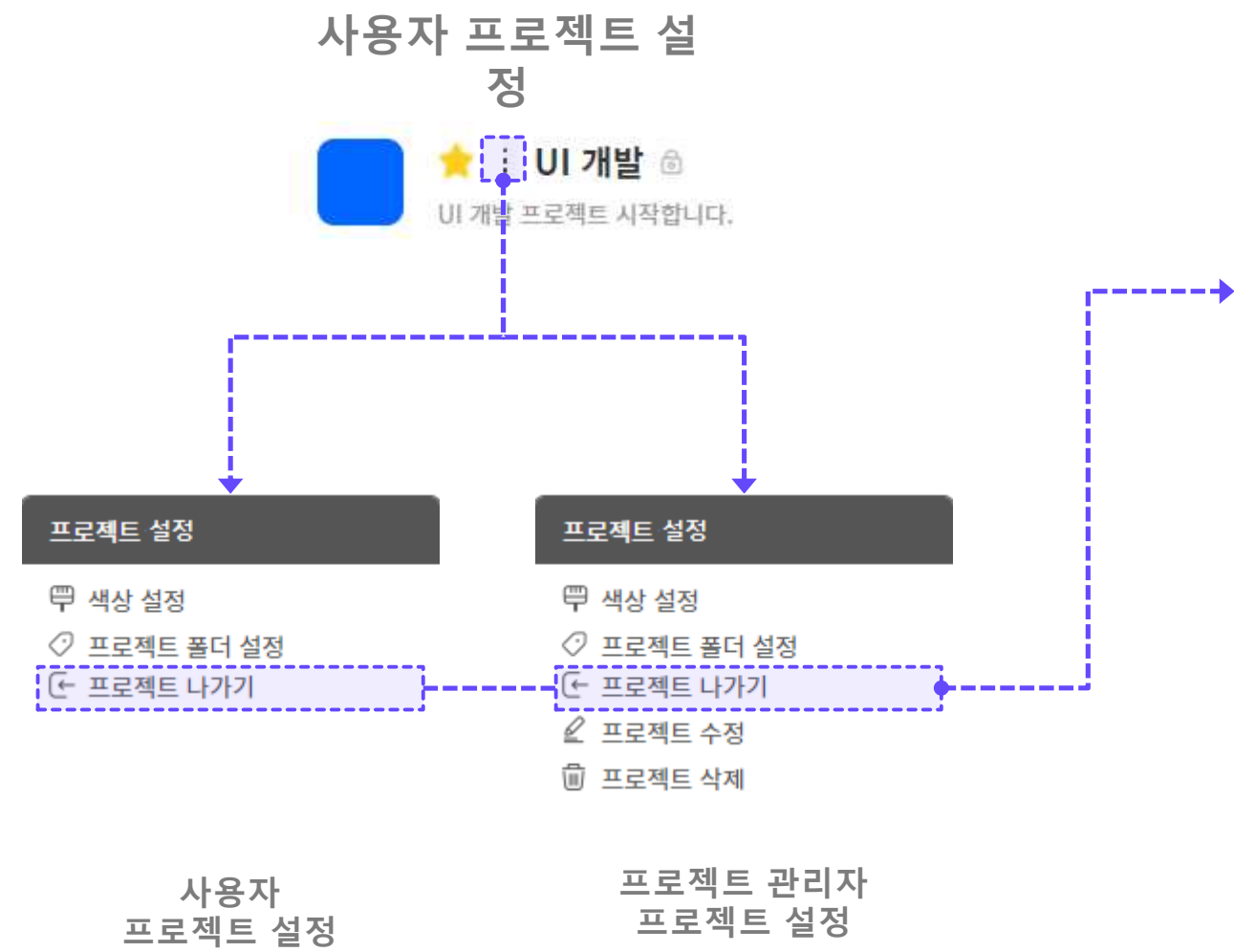
프로젝트 상세 조회 화면 : 프로젝트 설정



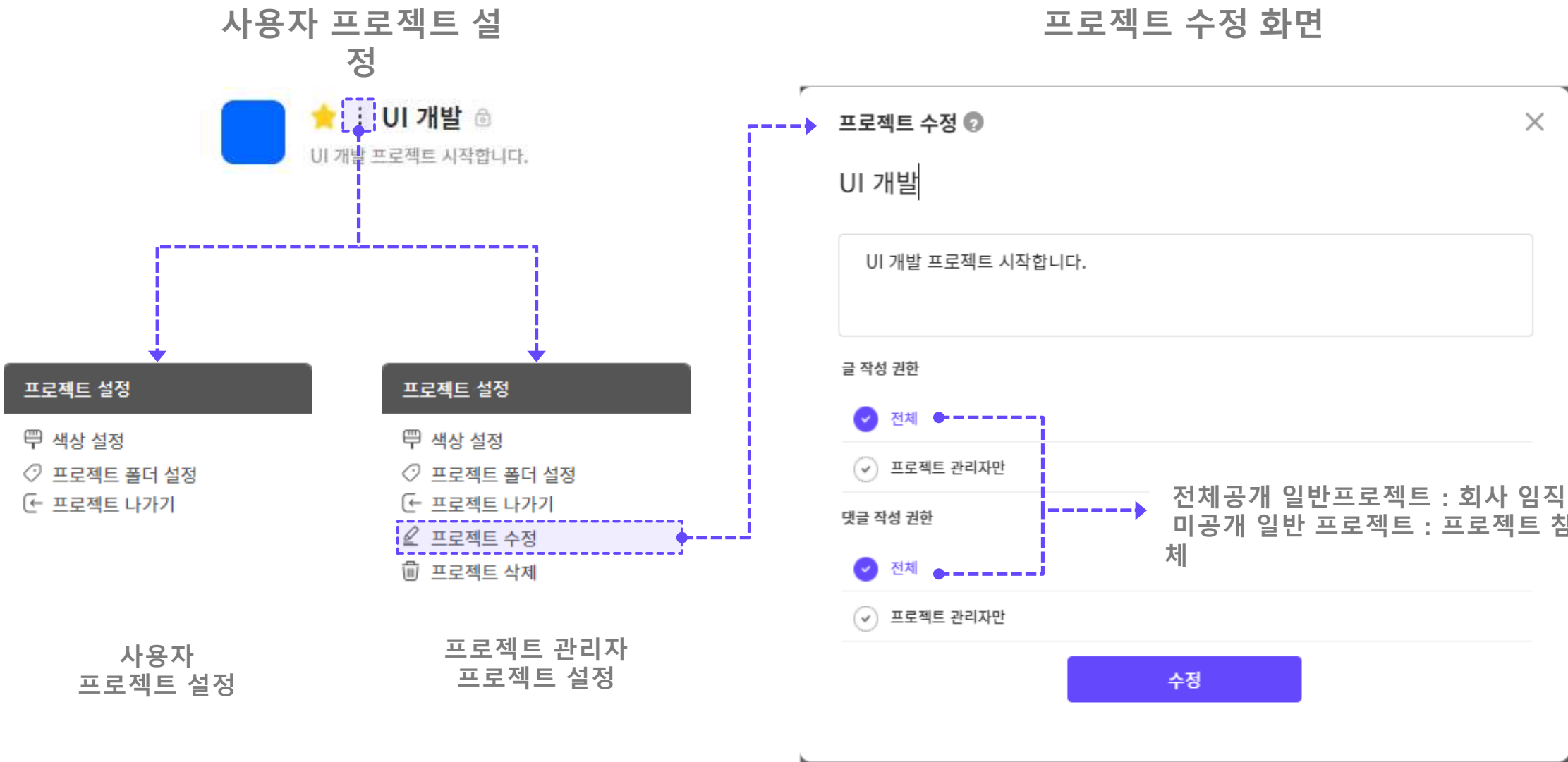
프로젝트 상세 조회 화면 : 프로젝트 설정



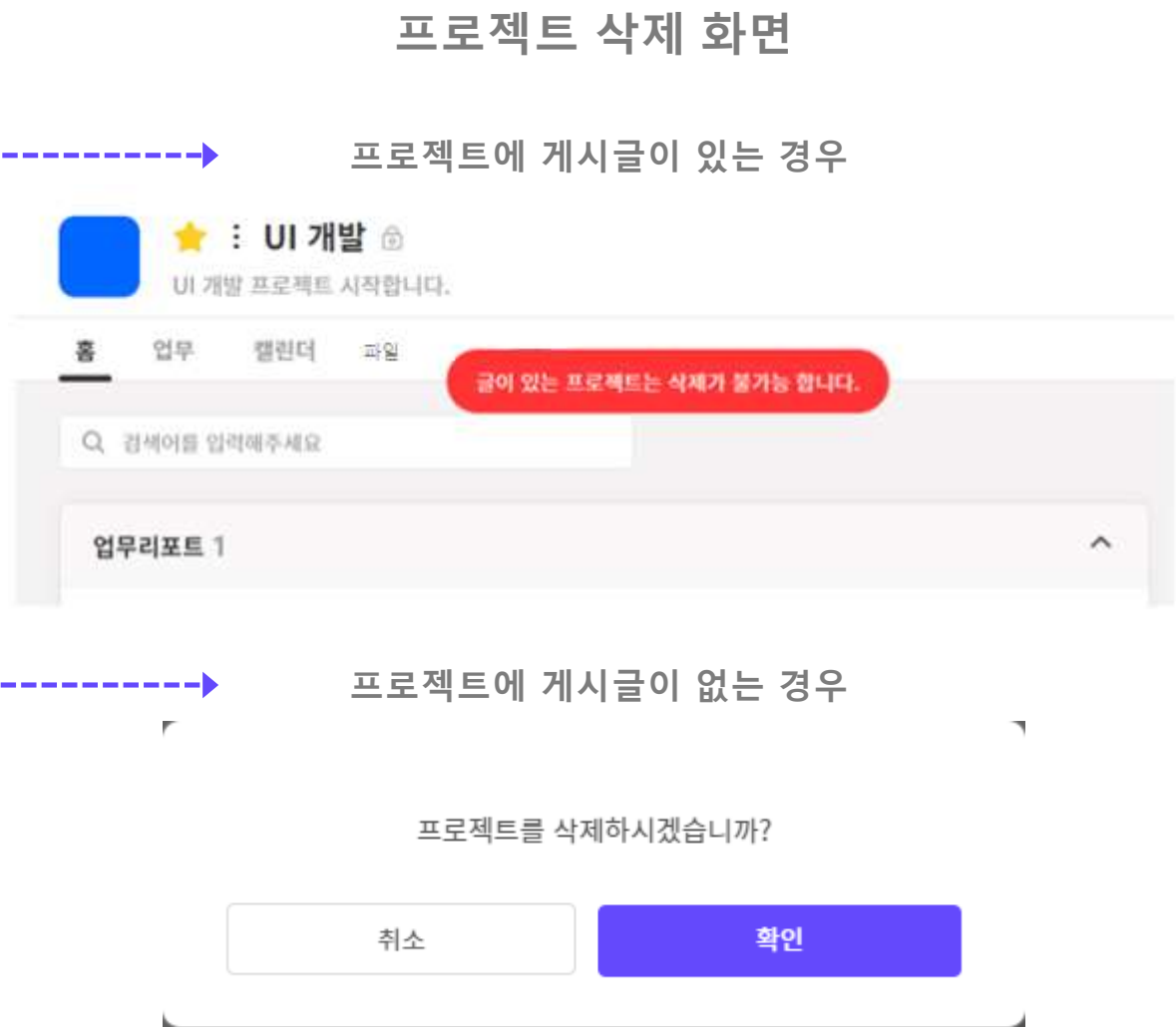
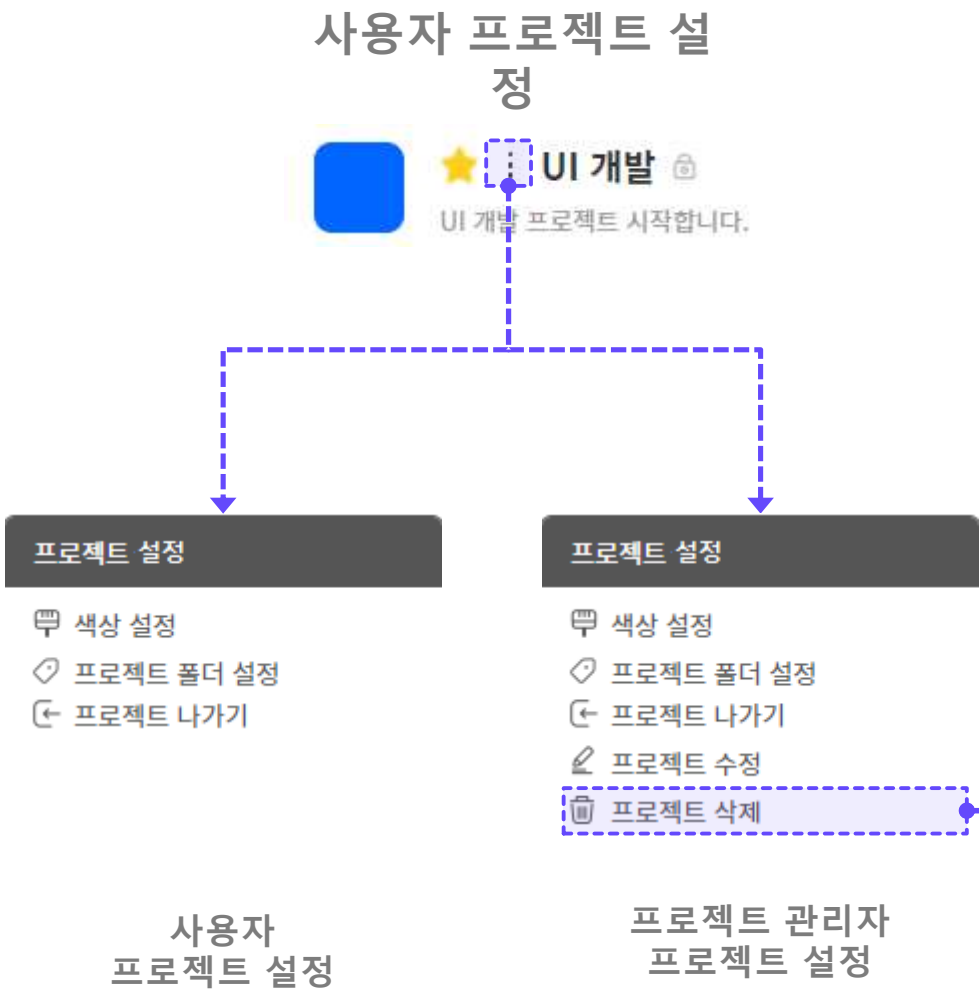
프로젝트 상세 조회 화면 : 프로젝트 설정



프로젝트 상세 조회 화면 : 프로젝트 설정




프로젝트 상세 조회 화면 : 프로젝트 설정



프로젝트 참여자 채팅


프로젝트 참여자 목록



회원 상태
확인가능


참여자 7 전체 보기

프로젝트 관리자 1



곽부장

외부인 1




거래처 담당자

임직원 5



김대표/대표 (나)



박부장



송차장

채팅

화상 회의

1:1 채팅

단체 채팅
(프로젝트 채팅)

채팅

채팅

채팅

새 채팅

채팅방 또는 이름 검색

[21년09~] 플로우 신규버전 ... (6)

채팅

2021-08-31

장팀장

(김대표님의 화상회의)

2021-08-25

박부장

(김대표/대표님의 화상회의)

2021-09-17

박부장, 곽부장, 윤사원 (4)

(시크릿 메시지)

2021-09-16

김대표/대표

알림확인

2021-09-14

플:로봇

(챗봇은 당신과의 대화를 기다립니다.)

2021-09-14

[00] 회의 일정 공유 (8)

알림확인 부탁드립니다.


2021-09-01

검색기능
(제목, 이름)


새 채팅 만들기

새 채팅


이름 소속 연락처 내선 검색




곽부장 주임
A company




김대리 대리
A company




김대표 대표
A company




김사원



박부장 부장
A company



백팀장 팀장
A company



송차장 차장
A company 영업&마케팅

채팅

프로젝트 참여자 화상회의

프로젝트 참여자 목록

참여자 1

전체 보기

프로젝트 관리자 1

채팅

화상 회의

마케팅팀 (3명) X

장아람

진짜 대만족스러운 촬영이었습니다
준우님 수고하셨습니다!
오후 1:59

이준우

20190621_164855.mp4

53.4MB

작성

선택된 메시지입니다.

진화정님의 화상회의
회의일시: 20-01-28 17:32
회의ID: 123-456-7890
Zoom으로 참여하기

이준우

진화정님의 화상회의
회의일시: 20-01-28 17:32
회의ID: 123-456-7890

Zoom으로 참여하기

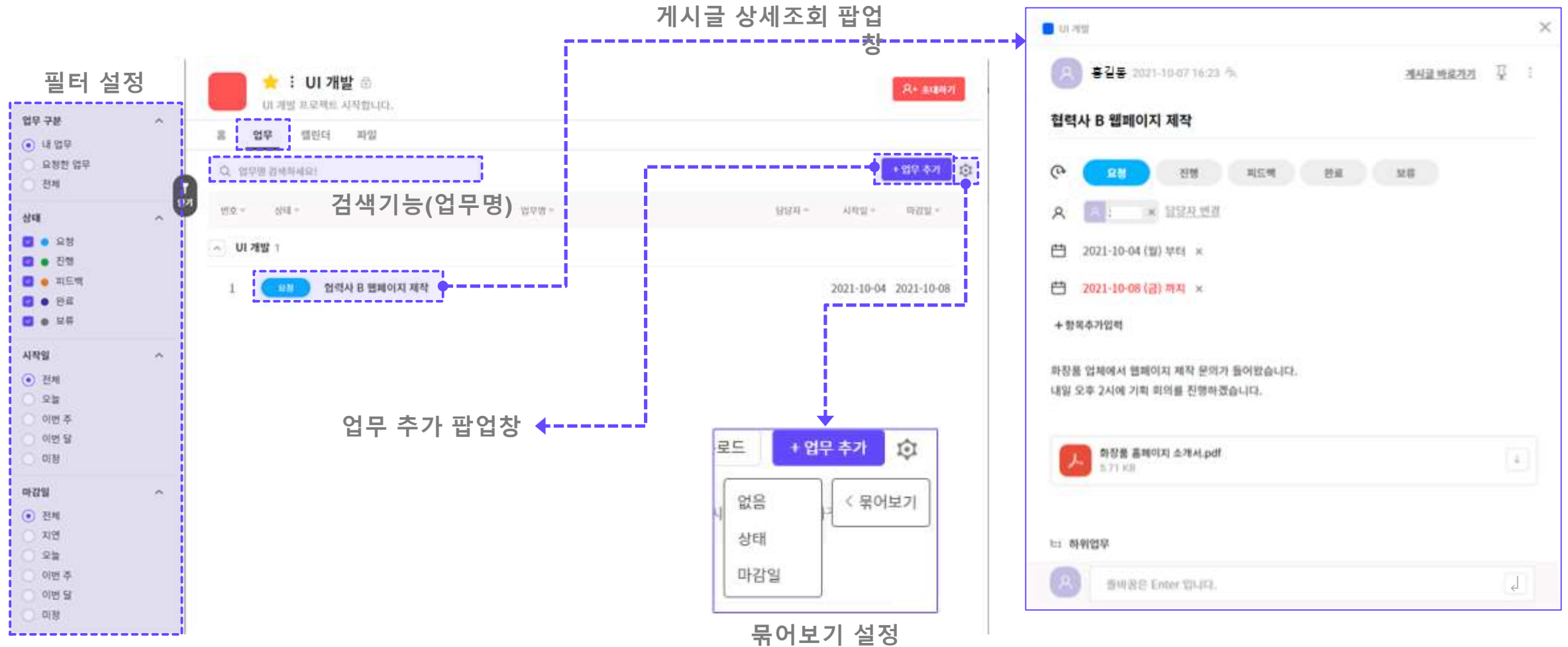
화상 회의 화면



메시지를 입력하세요. (Enter로 발보꿈)

전송

프로젝트 상세 조회 화면 : 업무



프로젝트 상세 조회 화면 : 캘린더

게시글 상세 조회 화면

게시글 상세조회 팝업창

검색기능(일정제목)

필터기능

- 전체 : 모든 프로젝트의 전체 일정, 업무
- 내 일정 : 내가 참여자로 등록된 일정
- 내 업무 : 내가 참여자로 등록된 업무

업무 추가 팝업창

게시글 상세 조회 화면

협력사 B 웹페이지 제작

요청 진행 피드백 완료 보류

담당자 변경

2021-10-04 (월) 부터 ×

2021-10-08 (금) 까지 ×

+ 항목추가입력

화장품 업체에서 웹페이지 제작 문의가 들어왔습니다.
내일 오후 2시에 기획 회의를 진행하겠습니다.

화장품 홈페이지 소개서.pdf
5.71 KB

하위업무

첨가물은 Enter 입니다.

프로젝트 상세 조회 화면 : 파일

회사명

파일종류

전체

클라우드

PDF

워드

엑셀

한글

파워포인트

이미지

음악 · 동영상

HTML

CAD

압축파일

UI 개발

UI 개발 프로젝트 시작합니다.

로그인

홈

업무

캘린더

파일

목록

리스트형 / 타일형

검색기능(파일명)

파일명 * 용량 * 등록자 * 등록일시 *

화장품 홈페이지 소개서.pdf

5.71 KB

홍길동

2021-10-07 16:23

20211001 회의록.hwp

13 KB

홍길동

2021-10-07 16:18

클릭하여 다운로드

필터기능
(파일형식에 따라 모아보기)

6. 게시글

게시글 : 글 작성 화면

게시물 작성

글

업무

일정

할 일

제목을 입력하세요.

제목 필수 입력

내용을 입력하세요

공개범위 설정

회사프로젝트 : 회사 임직원 전체

전체공개 일반프로젝트 : 회사 임직원 전체

미공개 일반 프로젝트 : 프로젝트 참여자 전체

전체 공개

프로젝트 관리자만

올리기

위치정보

동성로

중구 성내1동 동성로 대한민국 대구광역시

동성로 중앙무대 대한민국 대구광역시 중구 성내1동

중구 동성로2길 대한민국 대구광역시

중구 동성로6길 대한민국 대구광역시

중구 동성로3길 대한민국 대구광역시

powered by Google

파일업로드

파일 업로드

이름

수정된 날짜

유형

크기

지난 주 (2)

홍보용 공식 사용자 매뉴얼.pdf

2021-10-04 오후 2:03

Microsoft Edge P...

11.38KB

지난 달 (10)

reports-car.png

2021-09-27 오후 2:30

PNG 파일

188B

baty-car.png

2021-09-27 오후 2:30

PNG 파일

3.2KB

4.jpg

2021-09-24 오전 10:41

JPG 파일

948B

data.txt.xml

2021-09-17 오전 11:04

XML 문서

1.9KB

MOCK_DATA.json

2021-09-17 오전 11:03

JSON 파일

107B

startbootstrap-admin-2-gh-pages.zip

2021-09-14 오전 10:08

압축(RAR) 폴더

6.47KB

BAH-660000-4-20a

2021-09-10 오후 3:58

압축(RAR) 폴더

4.40KB

eclipse-jee-2021-09-4-vm32-186_64 (1...

2021-09-09 오전 9:48

압축(RAR) 폴더

520,925KB

startbootstrap-admin-2-gh-pages

2021-09-14 오전 10:08

파일 폴더

Elkin-bootstrap-6

2021-09-10 오후 2:38

파일 폴더

파일 이름(PN)

모든 파일 보기

추가

취소

게시글 : 글 조회 화면

The image shows a web interface for viewing a post. The post title is "10월 1주 일일업무보고" (10th Week Daily Work Report) and the content is "10/1 UI 계획 회의 완료하였습니다. 파일로 회의록 올립니다." (10/1 UI planning meeting completed. Uploading meeting minutes as a file). The post includes a location pin for "대한민국 대구광역시 중구 성내1동 108-1" and a file named "20211001 회의록.hwp" (13 KB). At the bottom is a comment input field with the placeholder text "줄바꿈은 Enter 입니다." (Line wrap is Enter).

Annotations with dashed blue arrows point to the following elements:

- 수정 및 삭제 메뉴** (Edit and Delete Menu): Points to the three-dot menu icon in the top right corner of the post header.
- 글 삭제 화면** (Post Deletion Screen): A modal dialog box that appears after clicking the delete option. It contains the text "글을 삭제하시겠습니까?" (Do you want to delete the post?) and two buttons: "취소" (Cancel) and "확인" (Confirm).
- 파일 다운로드** (File Download): Points to the download icon (a square with a downward arrow) next to the file "20211001 회의록.hwp".
- 댓글작성창** (Reply Writing Window): Points to the comment input field at the bottom of the page.

게시글 : 글 수정 화면

글 수정

10월 1주 일일업무보고

제목 필수 입력

10/1 UI 계획 회의 완료하였습니다.
파일로 회의록 올립니다.

20211001 회의록.hwp
13 KB

파일 삭제 기능

공개범위 설정

전체 공개

취소

확인

위치정보

동성로

중구 성내1동 동성로 대한민국 대구광역시

동성로 중앙무대 대한민국 대구광역시 중구 성내1동

중구 동성로2길 대한민국 대구광역시

중구 동성로6길 대한민국 대구광역시

중구 동성로3길 대한민국 대구광역시

powered by Google

파일업로드

열기

내 PC

다운로드

이름

수정된 날짜

유형

크기

지난 주 (2)

홍보용 공식 사용자 매뉴얼.pdf 2021-10-04 오후 2:03 Microsoft Edge P... 11.38KB

HDHPCON_2020_Home.exe 2021-10-04 오후 2:00 응용 프로그램 6.237KB

지난 달 (10)

sports-car.png 2021-09-27 오후 2:30 PNG 파일 188B

baby-car.png 2021-09-27 오후 2:30 PNG 파일 324B

4.jpg 2021-09-24 오전 10:41 JPG 파일 948B

datawet.xml 2021-09-17 오전 11:04 XML 문서 148B

MOCK_DATA.json 2021-09-17 오전 11:03 JSON 파일 107B

startbootstrap-admin-2-gh-pages.zip 2021-09-14 오전 10:08 압축(RAR) 형식 6,478B

BAH-660000-4.jpg 2021-09-10 오후 3:58 압축(RAR) 형식 4,402B

eclipse-jee-2021-09-4-vm32-166_64 (1... 2021-09-09 오전 9:48 압축(RAR) 형식 520,925B

startbootstrap-admin-2-gh-pages 2021-09-14 오전 10:08 파일 형식

Elkin-bootstrap-6 2021-09-10 오후 2:36 파일 형식

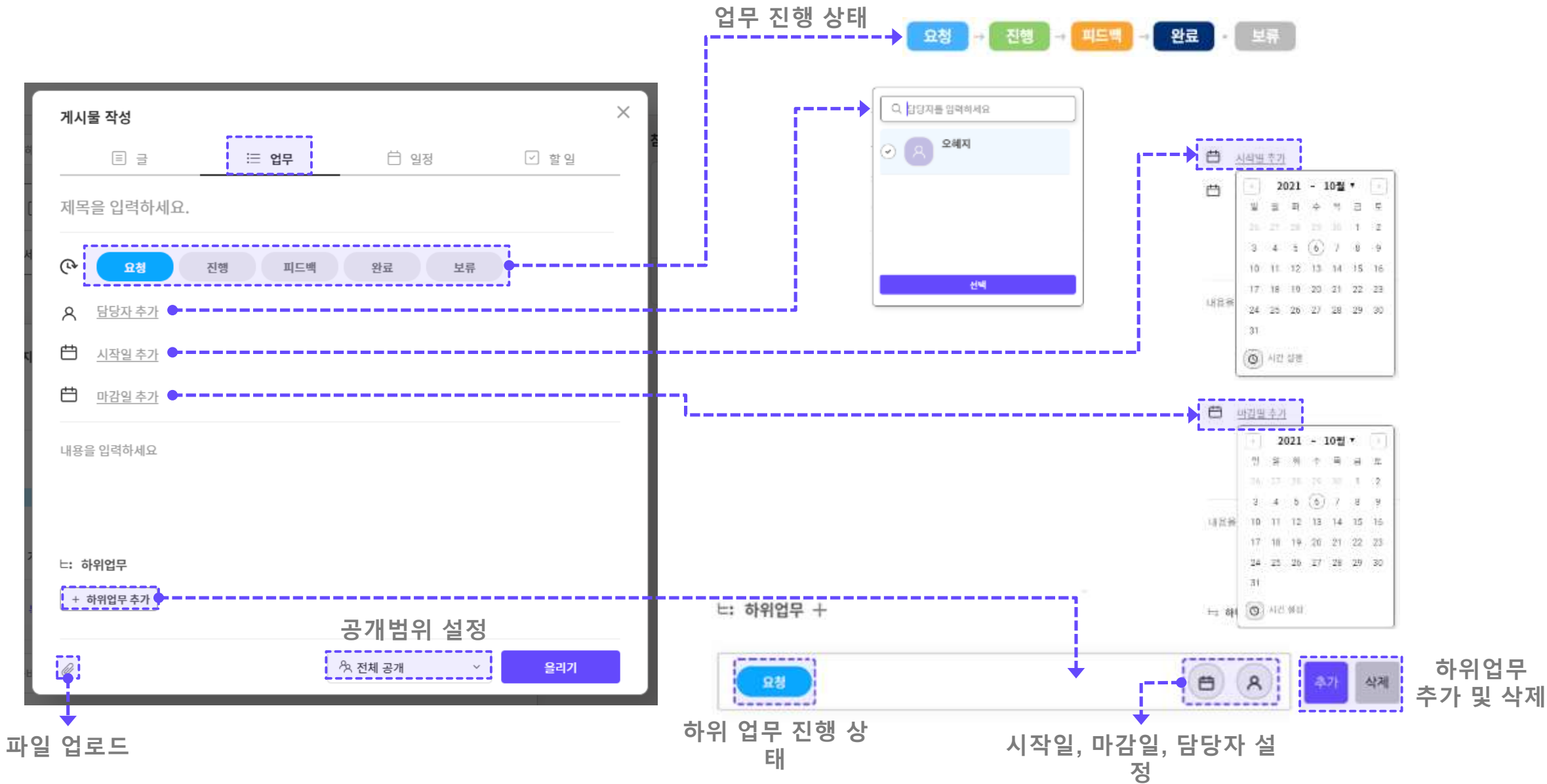
파일 이름(P):

모든 파일(*)

열기(O)

취소

게시글 : 업무 작성 화면



게시글 : 업무 조회 화면

홍길동 2021-10-07 16:23

협력사 B 웹페이지 제작

요청

진행

피드백

완료

보류

박부장 × 담당자 변경

2021-10-04 (월) 부터 ×

2021-10-08 (금) 까지 ×

화장품 업체에서 웹페이지 제작 문의가 들어왔습니다.
내일 오후 2시에 기획 회의를 진행하겠습니다.
0

화장품 홈페이지 소개서.pdf

5.71 KB

북마크

출바꿈은 Enter 입니다.

수정 및 삭제 메뉴

수정

삭제

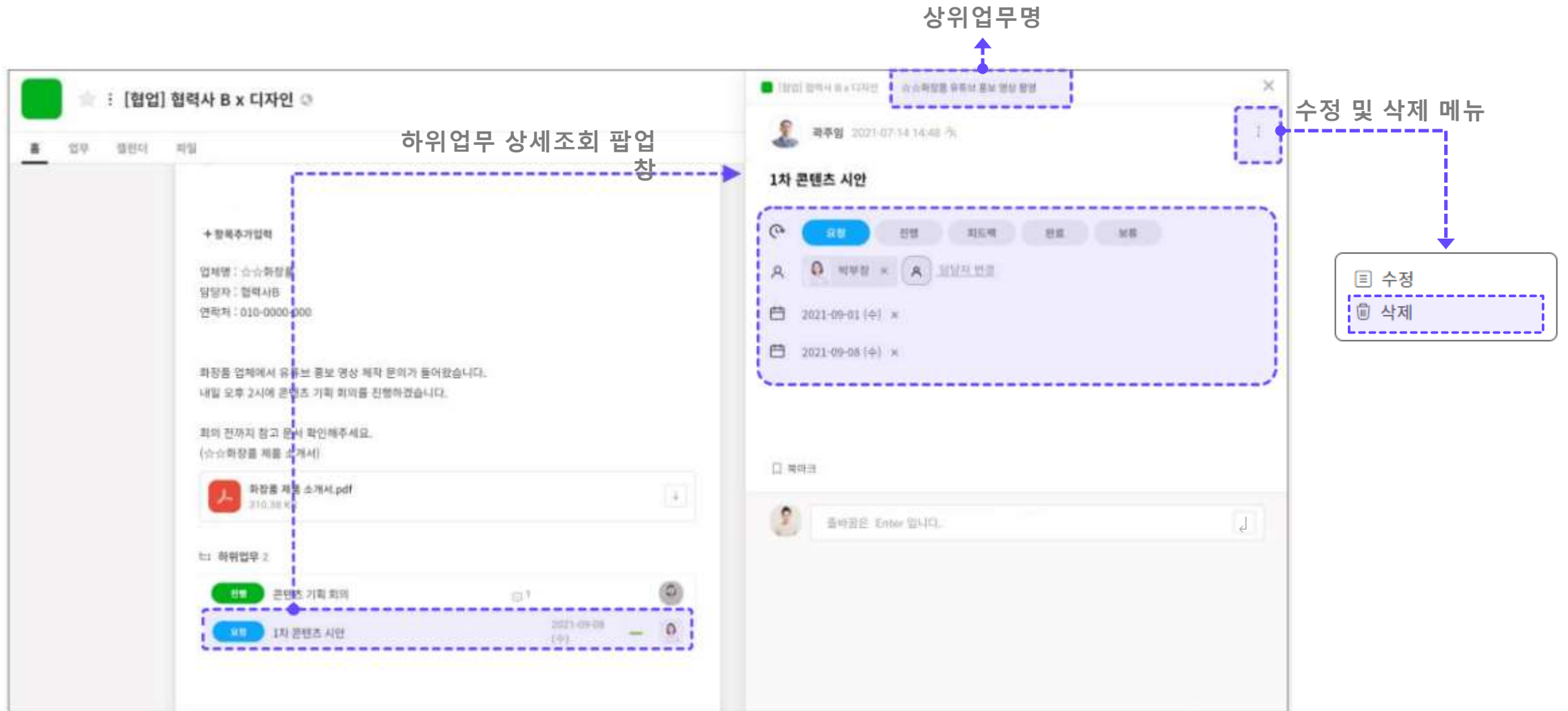
글 삭제 화면

글을 삭제하시겠습니까?

취소

확인

게시글 : 하위업무 조회 화면



게시글 : 업무 수정 화면

업무 수정

협력사 B 웹페이지 제작

🔄

요청

진행

피드백

완료

보류

👤

홍길동 × 담당자 추가

📅

2021-10-04 (월) 부터 ×

📅

2021-10-08 (금) 까지 ×

화장품 업체에서 웹페이지 제작 문의가 들어왔습니다.
내일 오후 2시에 기획 회의를 진행하겠습니다.

📎

화장품 홈페이지 소개서.pdf
5.71 KB

🗑️

📌 하위업무

+ 하위업무 추가

📄

파일 추가

👤 전체 공개

취소

확인

상세사항 수정
필수 입력 사항

기존파일 삭제

📌 하위업무 +

요청

📅

👤

추가

삭제

게시글 : 일정 작성 화면

게시물 작성

글

업무

일정

할 일

제목을 입력하세요.

2021-10-06 (수), 16:50

2021-10-06 (수), 17:50

종일

참석자 추가

장소를 입력하세요

내용을 입력하세요

공개범위 설정

전체 공개

올리기

일정 종일 선택시 날짜만 입력

2021-10-06 (수) 2021-10-06 (수) ☒ 종일

참석자들 입력하세요

오혜지

1명을 선택하였습니다. 취소

선택

장소 입력 후 장소 선택

동성로

중구 성내1동 동성로 대한민국 대구광역시

동성로 중앙무대 대한민국 대구광역시 중구 성내1동

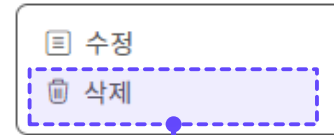
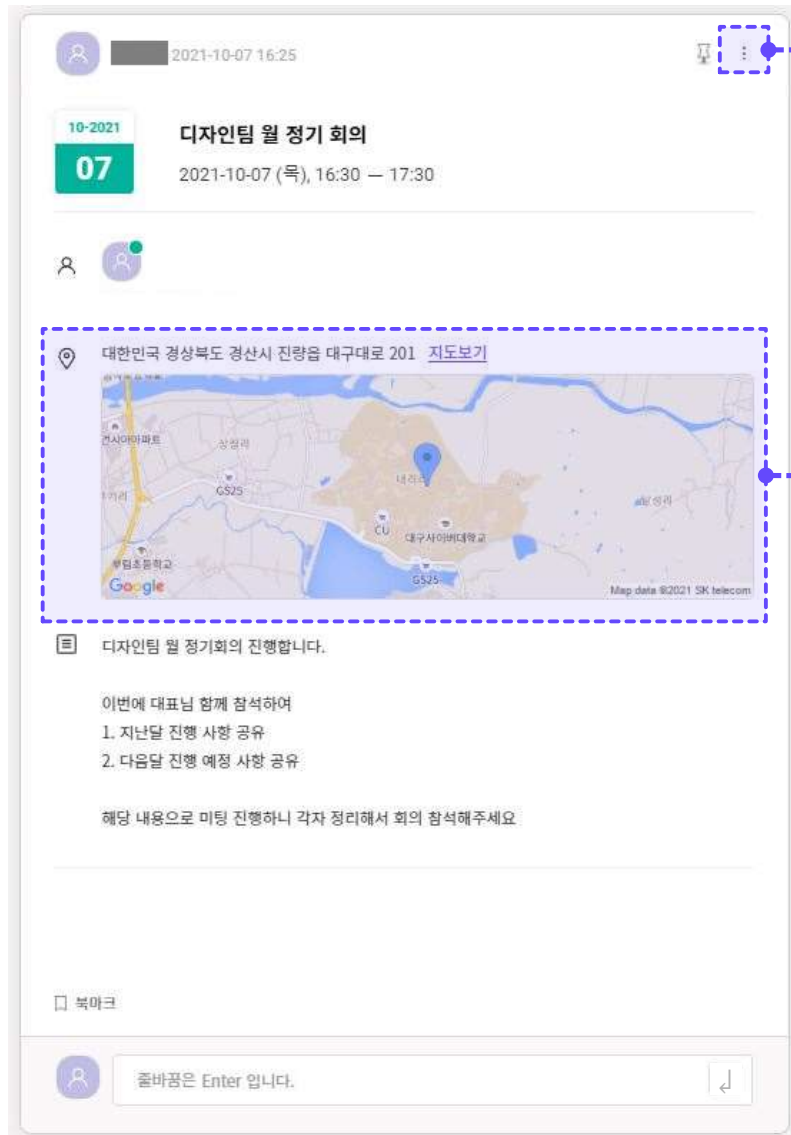
중구 동성로2길 대한민국 대구광역시

중구 동성로6길 대한민국 대구광역시

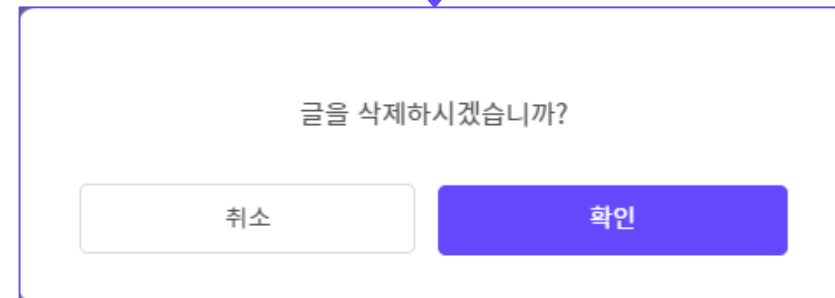
중구 동성로3길 대한민국 대구광역시

powered by Google

게시글 : 일정 조회 화면



위치 정보 작성시 지도 조회



게시글 : 일정 수정화면

일정 수정

디자인팀 월 정기 회의

2021-10-07 (목), 16:30

2021-10-07 (목), 17:30

☐ 종일

참석자 추가

대한민국 경상북도 경산시 진량읍 대구대로 201

디자인팀 월 정기회의 진행합니다.

이번에 대표님 함께 참석하여

1. 지난달 진행 사항 공유
2. 다음달 진행 예정 사항 공유

해당 내용으로 미팅 진행하니 각자 정리해서 회의 참석해주세요

공개범위 설정

전체 공개

취소

확인

일정 종일 선택시 날짜만 입력

2021-10-06 (수)

2021-10-06 (수)

☒ 종일

참석자 추가

참석자를 입력하세요

오혜지

1명을 선택하였습니다. 취소

선택

장소 입력 후 장소 선택

동성로

중구 성내1동 동성로 대한민국 대구광역시

동성로 중앙무대 대한민국 대구광역시 중구 성내1동

중구 동성로2길 대한민국 대구광역시

중구 동성로6길 대한민국 대구광역시

중구 동성로3길 대한민국 대구광역시

powered by Google

게시글 : 할일 작성 화면

게시글 작성

글

업무

일정

☒ 할일

제목을 입력하세요.

추가

삭제

할일 추가 및 삭제

공개범위 설정

전체 공개

올리기

담당자를 입력하세요

☒

선택

< 2021 - 10월 >

일

월

화

수

목

금

토

26

27

28

29

30

1

2

3

4

5

6

7

8

9

10

11

12

13

14

15

16

17

18

19

20

21

22

23

24

25

26

27

28

29

30

31

게시글 : 할일 조회 화면

The screenshot displays a task management interface. At the top, a header shows the user '홍길동' and the date '2021-10-07 16:29'. Below this, the title '10/08 할 일 체크리스트' is shown. A progress bar indicates '2 / 5' tasks completed, with a '40%' completion rate. The task list includes five items: two completed tasks marked with blue checkmarks and two pending tasks marked with empty checkboxes. Each task entry includes a time slot, a description, a date, and a user icon. Annotations with dashed arrows point to specific UI elements: a menu icon in the top right corner is labeled '수정 및 삭제 메뉴' (Edit and Delete Menu), which contains '수정' (Edit) and '삭제' (Delete) options; the progress bar is labeled '달성률 : 아래 TODO 체크시 변경됨' (Completion Rate: Changes when checking the TODO below); the first two completed tasks are labeled '완료된 할 일' (Completed Task); the user icon for the third task is labeled '담당자' (Assignee); the last two pending tasks are labeled '미완료된 할 일' (Not Completed Task); and a '삭제' (Delete) button in the bottom section is labeled '댓글삭제' (Delete Comment).

홍길동 2021-10-07 16:29

10/08 할 일 체크리스트

2 / 5 40%

[오전 10:00] 파트너 초청 행사 마팅 10/8

[오전 10:30] 디자인 관련 회의(w. 개발팀) 10/8

[오후 12:00] 박부장님 점심 식사 10/8

[오후 3:00] 리뉴얼 작업 진행상황 공유 및 논의 10/8

[오후 5:00] 역량 강화 교육 10/8

북마크

홍길동 2021-10-07 16:29
'[오전 10:00] 파트너 초청 행사 마팅' 항목 완료!

홍길동 2021-10-07 16:33
'[오전 10:30] 디자인 관련 회의(w. 개발팀)' 항목 완료!

홍길동
줄바꿈은 Enter 입니다.

수정 및 삭제 메뉴

수정
삭제

달성률 : 아래 TODO 체크시 변경됨

완료된 할 일

담당자

미완료된 할 일

댓글삭제

게시글 : 부가기능 화면



핀셋(상단고정)



1. 협업툴 사용 원칙

1) 부서 내 공유되는 모든 파일은 플로우에 업로드합니다.

- 파일에 수정 내용이 있을 경우, 댓글로 수정 파일을 공유합니다.
- 한 번 업로드 된 파일은 히스토리 기록을 위해 수정하거나 삭제하지 않습니다.
- 외부 수단(메일, 카카오톡 등)을 통해 공유된 파일도 지속적인 확인을 위해 플로우에 업로드 합니다.

2) 모든 업무 요청이나 피드백 등 업무 관련한 사항은 플로우로 공유합니다.

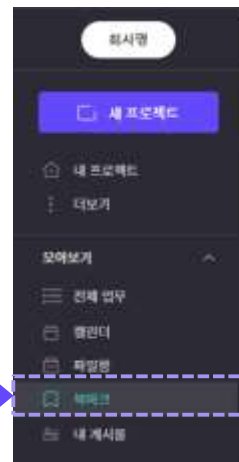
- 메일/카카오톡/기타 메시지는 최대한 자양해주세요.
- 진행 단계 확인이 필요한 경우 '업무'를 사용합니다.
- 정보 공유 및 공지 사항은 '글작성'을 사용합니다.
- 되도록 프로젝트 내에서 공유해주시고, 간단한 사항만 채팅을 활용해주세요.

3) 개인별, 팀별 일정(회의/외근 등)은 모두 플로우에 공유합니다.

- [00팀] 일정공유 프로젝트에 등록해주세요.



북마크



북마크

검색: 검색어를 입력해주세요! 옵션

전체 1

할 일

1주차 개발 2
2차 개발

2021-10-05 17:06

6. 관리자 설정

회사정보 설정 화면

The screenshot shows a web interface for setting company information. On the left is a dark sidebar with a menu. The main content area is white and contains several sections. Blue dashed boxes and arrows highlight specific interactive elements and their functions.

회사

- 회사 정보 (highlighted with a dashed box and arrow pointing to the main content area)
- 사용자 관리
- 사용자 초대

프로젝트

- 회사 프로젝트 관리
- 공개 프로젝트 카테고리

회사 정보

회사명

A company (highlighted with a dashed box and arrow pointing to "회사명 입력 및 수정") 수정

로고설정

+ 로고 등록 (highlighted with a dashed box and arrow pointing to "회사 로고 이미지 등록")

권장사항 - 200*100px, PNG / 최대 500KB

전용 URL

전용 URL 주소를 전달하여 회사 직원들을 참여시킬 수 있습니다.

https://acompany.flow.team (highlighted with a dashed box and arrow pointing to "회사URL 입력 및 수정") 수정

직원 참여 옵션

☐ 관리자의 가입 승인 완료 후, 참여하도록 설정합니다.

☒ 특정 도메인의 이메일로 가입시, 관리자 승인 없이도 바로 참여할 수 있도록 설정합니다. (highlighted with a dashed box and arrow pointing to "특정 도메인 입력(ex.회사 도메인)")

@ 수정

사용자 관리 설정 화면 : 정상

회사

회사 정보

사용자 관리

프로젝트 관리

회사 프로젝트 관리

공개 프로젝트 카테고리

사용자 관리

정상(12)

이용중지(0)

가입대기(0)

게스트(0)

이름

검색

검색 기능(이름)

사용자 삭제시 이용중지 탭으로 이동

(전체)관리자 지정 및 해제

전체선택

삭제

이름 ▲	부서 ▼	직책 ▼	이메일 ▼	휴대폰 ▼	가입일 ▼	상태	관리자 ▼	삭제
김가을	디자인팀				2018.02.01 10:52	정상	관리자 [지정]	<input type="checkbox"/>
김용태	모바일개발팀				2018.02.01 10:39	정상	관리자 [지정]	<input type="checkbox"/>
김원모1	제품설계팀				2018.02.01 13:34	정상	관리자 [지정]	<input type="checkbox"/>
변장원	모바일개발팀				2018.02.01 10:46	정상	관리자 [지정]	<input type="checkbox"/>
서동석	모바일개발팀				2018.02.01 10:40	정상	관리자 [지정]	<input type="checkbox"/>
소문혁	웹/서버개발팀	주임			2019.01.02 09:55	정상	관리자 [지정]	<input type="checkbox"/>
송인호	고객관계관리팀	팀장			2018.02.01 10:46	정상	관리자 [해제]	<input type="checkbox"/>
안광선	웹/서버개발팀	주임			2019.01.02 09:57	정상	관리자 [지정]	<input type="checkbox"/>
유민호	웹/서버개발팀				2018.11.26 10:01	정상	관리자 [해제]	<input type="checkbox"/>
이진승	모바일개발팀				2018.06.04 11:17	정상	관리자 [지정]	<input type="checkbox"/>
이학준	HQ	대표			2016.08.26 18:46	정상	관리자 [해제]	<input type="checkbox"/>
주광욱	웹/서버개발팀	팀장			2018.02.02 02:40	정상	관리자 [해제]	<input type="checkbox"/>

사용자 관리 설정 화면 : 이용중지

회사
회사 정보
사용자 관리

프로젝트 관리
회사 프로젝트 관리
공개 프로젝트 카테고리

사용자 관리

정상(1) **이용중지(0)** 가입대기(0) 게스트(1)

검색어를 입력해주세요 **검색**

검색 기능(이름)

이름 ▲	이메일 ▼	이용중지일 ▼
홍길동	sijin@flow.team	2020-05-06 16:14

사용자 관리 설정 화면 : 가입대기

The screenshot displays the '사용자 관리' (User Management) interface. On the left, a sidebar contains '회사' (Company) and '프로젝트 관리' (Project Management) sections. The '사용자 관리' link is highlighted. The main area shows tabs for '정상(1)', '이용중지(0)', '가입대기(1)', and '게스트(1)'. The '가입대기(1)' tab is selected. Below the tabs is a search bar with the placeholder '검색어를 입력해주세요' and a '검색' button. A table lists users with columns for '이름', '이메일', '가입 요청일', and '설정'. The first user is '심시진' with email 'sijin@flow.team' and join date '2020-05-06 16:14'. In the '설정' column, there are two buttons: '[가입승인]' and '[가입거절]'. Annotations with dashed blue arrows and text explain the actions: clicking the search bar enables the search function by name; clicking '[가입승인]' moves the user to the '정상' (Normal) tab; clicking '[가입거절]' leads to user deletion.

사용자 관리

회사
회사 정보
사용자 관리

프로젝트 관리
회사 프로젝트 관리
공개 프로젝트 카테고리

정상(1) 이용중지(0) **가입대기(1)** 게스트(1)

검색어를 입력해주세요 검색

검색 기능(이름)

이름 ▲	이메일 ▼	가입 요청일 ▼	설정
심시진	sijin@flow.team	2020-05-06 16:14	[가입승인] [가입거절]

가입 승인시 정상 탭으로 이동

가입 거절시 이용자 삭제

사용자 관리 설정 화면 : 게스트



사용자 초대 설정 화면 : 개별 초대

사용자 초대 / 일괄 등록

초대 일괄 등록

· 전용 URL을 통해 초대받은 직원은 관리자가 설정한 참여 옵션에 따라서 이용이 가능합니다.
(관리자 설정 -> 회사 정보 -> 전용 URL - 직원 참여 옵션)

· 이메일 초대를 통해 이메일을 수신한 직원은 직접 계정 가입 후 바로 이용 가능합니다.

도움말 보기

전용 URL

전용 URL 주소를 전달하여 회사 직원들을 참여시킬 수 있습니다.

https://[redacted]

전용 URL 복사

이메일 초대

직원들의 이메일 주소를 입력하여 바로 초대할 수 있습니다.

example@flow.team

example@flow.team

example@flow.team

example@flow.team

example@flow.team

보내기

직원 이메일로
회원가입 화면
이동 메일 전송

사용자 초대 설정 화면 : 일괄등록

flow

회사

회사 정보

사용자 관리

사용자 초대 / 일괄 등록

프로젝트

프로젝트 관리

회사 프로젝트 관리

공개 프로젝트 관리

공개 프로젝트 카테고리

사용자 초대 / 일괄 등록

초대

일괄 등록

1회 최대 100명까지 등록할 수 있습니다.

등록 불가능한 행 모아보기 체크박스 체크 시, 관련 행만 모아볼 수 있습니다.

등록 완료 시, 사용자가 비밀번호를 설정하고 서비스를 시작할 수 있도록 안내 메일을 발송합니다.

등록된 사용자는 좌측 *사용자 관리* 메뉴에서 확인할 수 있습니다.

도움말 보기

xlsx 파일만 업로드 가능합니다.

파일등록

엑셀 양식 다운로드

※ 파일등록 시, 해당 엑셀 표로 미리 표가 초기화됩니다.

전체 0개 (0개 등록 가능, 0개 등록 불가능) ☐ 등록 불가능한 행 모아보기

형추가

삭제

등록

	이름	이메일(ID)	휴대폰번호	부서명	직책	회사연락처
<input type="checkbox"/>						

엑셀 입력 후 파일 등록

일괄 등록 엑셀 양식 다운로드

	A	B	C	D	E	
1	이름	이메일	부서명	직책	회사 연락처	
2	홍길동	hong10020@na	디자인	대리	010-1234-5667	
3						
4						

사용자 초대 설정 화면 : 일괄등록

엑셀 파일 등록 후 일괄 등록

사용자 초대 / 일괄 등록

초대

일괄 등록

· 1회 최대 100명까지 등록할 수 있습니다.

· "등록 불가능한 행 모아보기" 체크박스 체크 시, 관련 행만 모아볼 수 있습니다.

· 등록 완료 시, 사용자가 비밀번호를 설정하고 서비스를 시작할 수 있도록 안내 메일을 발송합니다.

· 등록된 사용자는 좌측 "사용자 관리" 메뉴에서 확인할 수 있습니다.

도움말 보기

xlsx 파일만 업로드 가능합니다.

파일등록

엑셀 양식 다운로드

※ 파일등록 시, 해당 엑셀 표의 아래 표가 초기화됩니다.

전체 3개 (0개 등록 가능, 3개 등록 불가능)

☒ 등록 불가능한 행 모아보기

클릭시 등록 불가 사유 표시

<input type="checkbox"/>	이름	이메일(ID)	휴대폰번호	부서명	직책	회사연락처
<input type="checkbox"/>			01012345678	고객지원	책임	0215229298
<input type="checkbox"/>		flow@flow.team	01012345678	기획	주임	0215229298
<input checked="" type="checkbox"/>	홍길동	flowtest12345@flow.team	01012345678	기획	팀장	0215229298

등록 불가능한 행 빨간색 표시

사용자 초대 설정 화면 : 일괄등록

일괄 등록 확인 팝업창

사용자 초대 / 일괄 등록

초대

일괄 등록

· 1회 최대 100명까지 등록할 수 있습니다.

· "등록 불가능한 행 모아보기" 체크박스 체크 시, 관련 행만 모아볼 수 있습니다.

· 등록 완료 시, 사용자가 비밀번호를 설정하고 서비스를 시작할 수 있도록 안내 메일을 발송합니다.

· 등록된 사용자는 좌측 "사용자 관리" 메뉴에서 확인할 수 있습니다.

도움말 보기

xlsx 파일만 업로드 가능합니다.

파일등록

엑셀 양식 다운로드

✖ 파일등록 시, 해당 엑셀 표로 아래 표가 초기화됩니다.

전체 3개 (3개 등록 가능, 0개 등록 불가능)

☐

이름

☐

홍길동

☐

김민수

☒

이은지

flowtest12345@flow.team

01012345678

기획

책임

주임

팀장

0215229298

0215229298

0215229298

행추가

삭제

등록

등록을 진행하시겠습니까?

계정 일괄 등록 시, 해당 사용자들은 이용약관에 동의하는 것으로 간주될을 명시드립니다(등록 완료 시, 등록된 사용자에게 비밀번호 설정 이메일이 전송됩니다).

취소

확인

회사프로젝트 관리 설정 화면

회사

회사 정보
사용자 관리
사용자 초대

프로젝트

회사 프로젝트 관리
공개 프로젝트 카테고리

→ 프로젝트 관리

프로젝트별

프로젝트명을 적어주세요

검색

검색 기능(프로젝트명)

프로젝트	관리자	참여자수	게시물수	댓글수	채팅수	일정수	업무수
BGF Q/A	이학준	12	163	565	559	0	153
[마케팅] PR언론홍보관리	이학준 외 1명	5	99	261	0	1	43
조인스 어드민 - 프로젝트	주광욱 외 2명	9	162	531	0	0	157
[마케팅] PR언론홍보관리	이학준 외 1명	5	99	261	0	1	43
조인스 어드민 - 프로젝트	주광욱 외 2명	9	162	531	0	0	157
플로우 보도자료 관리방	이학준	8	5	23	0	0	1

회사프로젝트 관리 설정 화면 : 상세 프로젝트

회사 프로젝트 상세 조회 및 수정

회사 프로젝트 정보

프로젝트명

회사프로젝트

회사 프로젝트명 수정

관리자

추가

관리자 추가

관리자명	아이디	부서	이메일	휴대폰번호	관리자
임부장	check12@flow.team	운영1	check12@flow.team	01012341256	[해제]
노지혜	yj_ro@flow.team	운영2	yj_ro@flow.team	01012341251	[해제]

프로젝트 관리자 해제

수정

취소

공개 프로젝트 카테고리 설정 화면

회사

회사 정보
사용자 관리
사용자 초대

프로젝트

회사 프로젝트 관리
공개 프로젝트 카테고리

공개 프로젝트 카테고리

카테고리명을 적어주세요

추가

카테고리	프로젝트수	삭제
경영지원팀(인사팀)	12	[삭제]
총무팀	5	[삭제]
영업팀	9	[삭제]
디자인팀	5	[삭제]
개발팀	9	[삭제]
고객만족팀	8	[삭제]

카테고리를 삭제하시겠습니까?
카테고리에 포함된 프로젝트는 삭제되지 않습니다.

취소

확인