

操作说明

Operation instructions

只有软件版本 V15.2.0 及以上的版本才支持升级语言包。
Only software versions V15.2.0 and above support upgrading language packs.

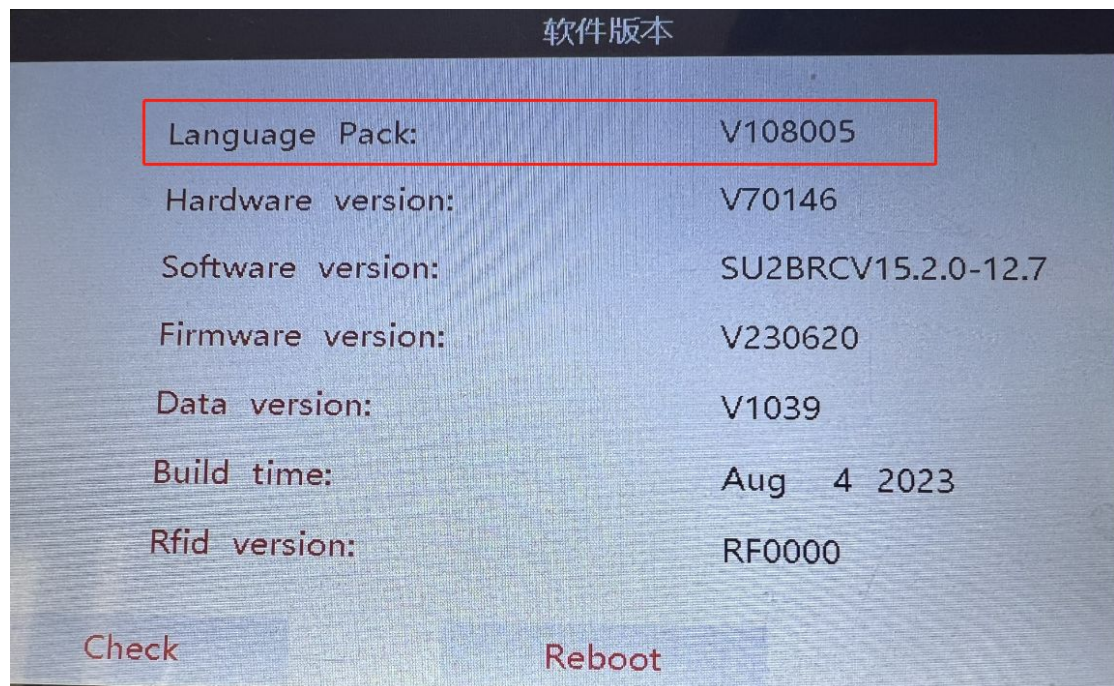
操作说明.....	1
Operation instructions.....	1
1.检查语言包版本与软件版本是否匹配。.....	2
Check if the language pack version matches the software version.....	2
2.修改语言包。.....	3
Modify Language Pack.....	3
3.生成语言升级包。.....	3
Generate language upgrade package.....	3
4.升级语言包。.....	4
Upgrade the language pack.....	4

1.检查语言包版本与软件版本是否匹配。

Check if the language pack version matches the software version.

在喷码机软件版本里查看语言包版本（V108005）：

View the language pack version in the software version of the inkjet printer （V108005）：



查看下载的语言包版本（V108005）：

View downloaded language pack versions (V108005):

Language_Pack_Tool_1.0					▼	🔄	
名称	修改日期	类型	大小				
language_V108005.xls	2023/8/4 10:31	Microsoft Excel ...	324 KB				
Language_Pack_Tool_V1.0.exe	2023/8/4 10:10	应用程序	305 KB				
Operation instructions.doc	2023/8/4 10:46	Microsoft Word ...	10 KB				

如果版本不匹配，请从以下链接下载合适的版本。我们会及时上传更新后的每个版本。

If the versions do not match, please download the appropriate version from the following link. We will upload updated versions in a timely manner.

<https://github.com/dyqxjh/language-pack>

<https://gitee.com/inkprinter/language-pack>

2.修改语言包。

Modify Language Pack.

打开语言包文件 “language_V108005.xls”，修改不正确的地方，保存并退出。
Open the language pack file 'language_V108005. xls', modify any incorrect areas, save and exit.

Language_Pack_Tool_1.0

名称	修改日期	类型	大小
language_V108005.xls	2023/8/4 10:31	Microsoft Excel ...	324 KB
Language_Pack_Tool_V1.0.exe	2023/8/4 10:10	应用程序	305 KB
Operation instructions.doc	2023/8/4 10:46	Microsoft Word ...	10 KB

3.生成语言升级包。

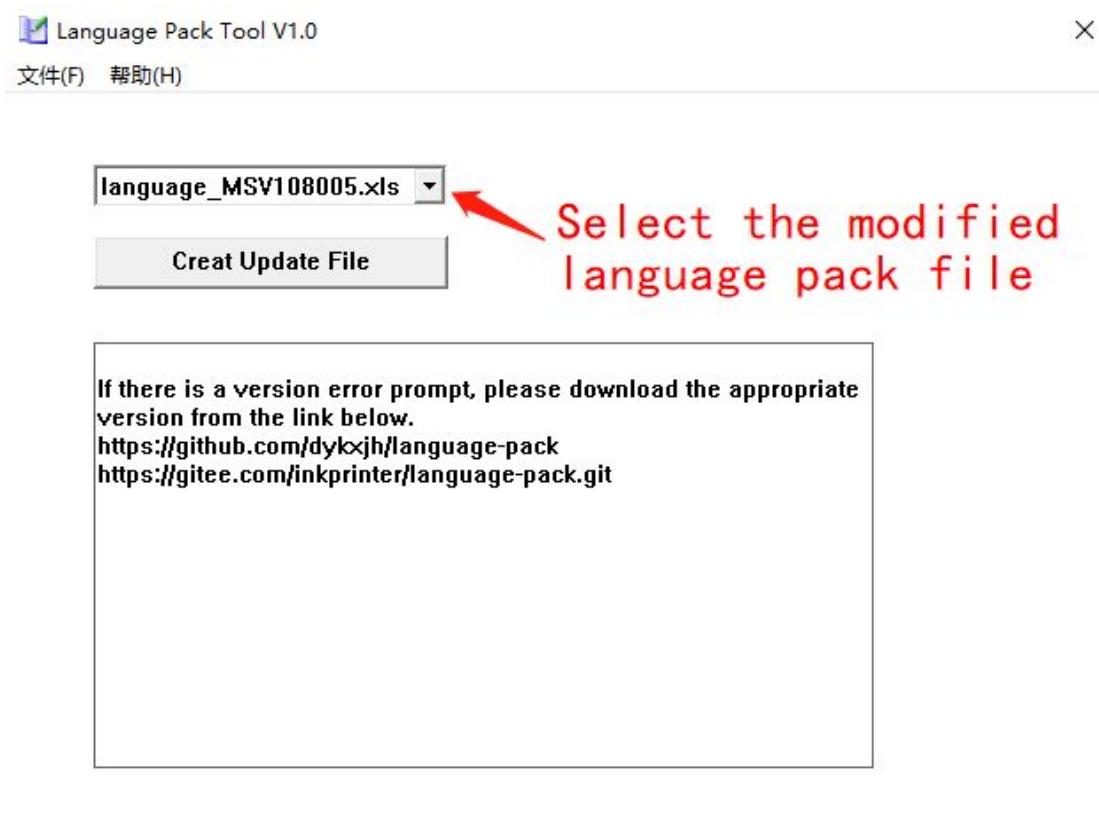
Generate language upgrade package.

打开语言包工具 “Language_Pack_Tool_V1.0.exe”。
Open the language pack tool 'Language_Pack_Tool_V1.0. exe'.

Language_Pack_Tool_1.0

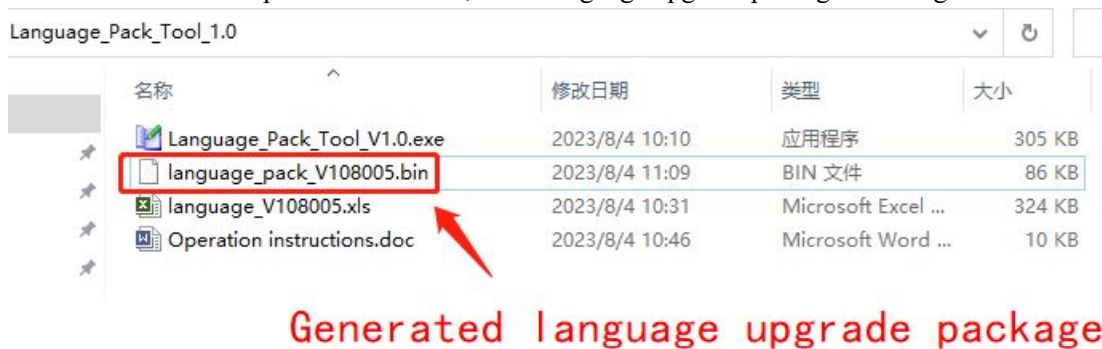
名称	修改日期	类型	大小
language_V108005.xls	2023/8/4 10:31	Microsoft Excel ...	324 KB
Language_Pack_Tool_V1.0.exe	2023/8/4 10:10	应用程序	305 KB
Operation instructions.doc	2023/8/4 10:46	Microsoft Word ...	10 KB

选择修改后的语言包文件。
Select the modified language pack file.



点击“Creat Update File”按钮，然后会生成语言升级包。

Click on the "Create Update File" button, and a language upgrade package will be generated.



4.升级语言包。

Upgrade the language pack.

复制“language_pack_V108005.bin”到U盘，然后插到喷码机上，点击检查更新即可升级。

Copy 'language_pack_V108005. bin' to a USB disk, then insert it into the inkjet printer, click on 'Check for updates' to upgrade.